

**НАЦИОНАЛЬНЫЙ БАНК РЕСПУБЛИКИ БЕЛАРУСЬ**

**СТАТИСТИЧЕСКИЙ БЮЛЛЕТЕНЬ**

**№ 7 (253)**

**МИНСК 2020**

В сборнике "Статистический бюллетень" Национального банка Республики Беларусь приводятся статистические данные, сформированные на основании отчетности, представляемой в Национальный банк субъектами финансового рынка Республики Беларусь.

**Условные обозначения и примечания.**

В отдельных случаях незначительные расхождения объясняются округлением данных. Данные, выделенные ***жирным курсивом***, уточнены по сравнению с ранее опубликованными, *курсивом* – предварительные данные.

При использовании материалов Статистического бюллетеня Национального банка Республики Беларусь просьба указывать ссылку на источник.

Выпуск подготовлен Главным управлением статистики и управления данными  
Ответственный за выпуск Корытко В.В., тел. 219 22 22, 215 44 40

## СОДЕРЖАНИЕ

|   |           |
|---|-----------|
| Календарь предварительных сроков публикации данных, распространяемых Национальным банком Республики Беларусь в соответствии с требованиями Специального стандарта распространения данных Международного валютного фонда (ССРД МВФ)..... | 8         |
| Контактная информация по данным, распространяемым Национальным банком Республики Беларусь в соответствии с требованиями Специального стандарта распространения данных Международного валютного фонда (ССРД МВФ).....                    | 10        |
| Календарь представления данных Национальным банком Республики Беларусь Евразийской экономической комиссии для формирования официальной статистической информации ЕАЭС.....  | 11        |
| Краткий комментарий.....  | 13        |
| Графики и диаграммы.....  | 17        |
| <b>1. Денежно-кредитные показатели Республики Беларусь.....</b>   | <b>26</b> |
| 1.1 Обзор Национального банка Республики Беларусь.....  | 26        |
| 1.2 Обзор других депозитных организаций Республики Беларусь.....  | 32        |
| 1.3 Обзор депозитных организаций Республики Беларусь.....   | 38        |
| 1.4 Динамика показателей обзора Национального банка Республики Беларусь.....  | 43        |
| 1.5 Динамика структуры денежной базы.....   | 46        |
| 1.6 Динамика показателей обзора других депозитных организаций Республики Беларусь.....  | 47        |
| 1.7 Динамика показателей обзора депозитных организаций Республики Беларусь.....   | 51        |
| 1.8 Динамика показателей широкой денежной массы.....  | 54        |
| 1.9 Динамика структуры широкой денежной массы.....  | 58        |
| 1.10 Динамика показателей средней широкой денежной массы (помесячно).....   | 61        |
| 1.11 Динамика показателей средней широкой денежной массы (нарастающим итогом).....  | 65        |
| 1.12 Динамика структуры рублевой денежной массы.....  | 69        |
| 1.13 Депозиты секторов экономики, размещенные в банках Республики Беларусь.....   | 70        |
| 1.14 Обзор страховых организаций Республики Беларусь.....   | 75        |
| 1.15 Обзор лизинговых организаций Республики Беларусь.....  | 78        |
| 1.16 Обзор других финансовых организаций Республики Беларусь.....   | 81        |
| 1.17 Обзор финансового сектора Республики Беларусь .....  | 84        |
| 1.18 Динамика показателей обзора страховых организаций Республики Беларусь.....   | 88        |
| 1.19 Динамика показателей обзора лизинговых организаций Республики Беларусь.....  | 90        |
| 1.20 Динамика показателей обзора других финансовых организаций Республики Беларусь .....  | 92        |
| 1.21 Динамика показателей обзора финансового сектора Республики Беларусь .....  | 94        |

|      |  |     |
|------|--|-----|
| 1.22 | Динамика задолженности клиентов и банков по кредитам и иным активным операциям.....  | 95  |
| 1.23 | Динамика задолженности по кредитам, выданным банками Республики Беларусь секторам экономики, и задолженности секторов экономики по кредитам, приобретенным банками по правам требования..... | 96  |
| 1.24 | Динамика просроченной задолженности по кредитам, выданным банками Республики Беларусь секторам экономики.....  | 100 |
| 1.25 | Динамика задолженности по кредитам, выданным банками Республики Беларусь физическим лицам, и задолженности физических лиц по кредитам, приобретенным банками по правам требования.....       | 104 |
| 1.26 | Динамика просроченной задолженности по кредитам, выданным банками Республики Беларусь физическим лицам .....   | 105 |
| 1.27 | Динамика задолженности по кредитам, выданным банками Республики Беларусь в национальной и иностранной валютах (по формам собственности) .....  | 106 |
| 1.28 | Динамика задолженности по кредитам, выданным банками Республики Беларусь в национальной валюте (по формам собственности).....  | 107 |
| 1.29 | Динамика задолженности по кредитам, выданным банками Республики Беларусь в иностранной валюте (по формам собственности).....   | 108 |
| 1.30 | Динамика выдачи кредитов банками Республики Беларусь в национальной и иностранной валютах (по формам собственности) ....   | 109 |
| 1.31 | Динамика выдачи кредитов банками Республики Беларусь в национальной валюте (по формам собственности) .....   | 110 |
| 1.32 | Динамика просроченной задолженности по кредитам, выданным банками Республики Беларусь в национальной и иностранной валютах (по формам собственности).....                                    | 111 |
| 1.33 | Динамика просроченной задолженности по кредитам, выданным банками Республики Беларусь в национальной валюте (по формам собственности).....   | 112 |
| 1.34 | Динамика просроченной задолженности по кредитам, выданным банками Республики Беларусь в иностранной валюте (по формам собственности).....  | 113 |
| 1.35 | Динамика задолженности по кредитам, выданным банками Республики Беларусь в национальной и иностранной валютах (по видам экономической деятельности) .....                                    | 114 |
| 1.36 | Динамика задолженности по кредитам, выданным банками Республики Беларусь в национальной валюте (по видам экономической деятельности) .....   | 117 |
| 1.37 | Динамика задолженности по кредитам, выданным банками Республики Беларусь в иностранной валюте (по видам экономической деятельности) .....  | 120 |
| 1.38 | Динамика выдачи кредитов банками Республики Беларусь в национальной и иностранной валютах (по видам экономической деятельности).....   | 123 |
| 1.39 | Динамика выдачи кредитов банками Республики Беларусь в национальной валюте (по видам экономической деятельности).....  | 126 |

|           |   |            |
|-----------|---|------------|
| 1.40      | Динамика просроченной задолженности по кредитам, выданным банками Республики Беларусь в национальной и иностранной валютах (по видам экономической деятельности)..... | 129        |
| 1.41      | Динамика просроченной задолженности по кредитам, выданным банками Республики Беларусь в национальной валюте (по видам экономической деятельности).....                | 132        |
| 1.42      | Динамика просроченной задолженности по кредитам, выданным банками Республики Беларусь в иностранной валюте (по видам экономической деятельности).....                 | 135        |
| 1.43      | Динамика задолженности по кредитам, выданным банками субъектам малого и среднего предпринимательства.....   | 138        |
| 1.44      | Динамика выдачи кредитов банками субъектам малого и среднего предпринимательства.....   | 139        |
| 1.45      | Динамика просроченной задолженности по кредитам, выданным банками субъектам малого и среднего предпринимательства.....  | 140        |
| 1.46      | Динамика задолженности по кредитам, выданным банками Республики Беларусь на строительство (реконструкцию) и приобретение жилья.....                                   | 141        |
| 1.47      | Динамика выдачи кредитов банками Республики Беларусь на строительство (реконструкцию) и приобретение жилья.....   | 142        |
| 1.48      | Динамика просроченной задолженности по кредитам, выданным банками Республики Беларусь на строительство (реконструкцию) и приобретение жилья.....                      | 143        |
| <b>2.</b> | <b>Основные показатели и инструменты денежно-кредитной политики Национального банка Республики Беларусь.....</b>  | <b>144</b> |
| 2.1       | Ставка рефинансирования Национального банка Республики Беларусь   | 144        |
| 2.2       | Ставки по операциям Национального банка Республики Беларусь на финансовом рынке.....  | 145        |
| 2.3       | Нормативы обязательных резервов, депонируемых в Национальном банке Республики Беларусь.....   | 146        |
| 2.4       | Информация о среднем официальном курсе белорусского рубля к иностранным валютам, рассчитанном как средняя геометрическая величина.....                                | 147        |
| 2.5       | Информация о среднем официальном курсе белорусского рубля к иностранным валютам, рассчитанном как средняя арифметическая величина.....                                | 148        |
| 2.6       | Изменения индексов курса белорусского рубля к валютам стран – основных торговых партнеров (к декабрю предыдущего года).....   | 149        |
| <b>3.</b> | <b>Финансовые рынки.....</b>  | <b>153</b> |
| 3.1       | Информация о средневзвешенном курсе белорусского рубля на валютном рынке.....   | 153        |
| 3.2       | Информация об оборотах иностранной валюты на сегментах внутреннего валютного рынка.....   | 154        |
| 3.3       | Информация о покупке-продаже физическими лицами иностранной валюты.....   | 155        |
| 3.4       | Информация о покупке-продаже иностранной валюты на внутреннем валютном рынке субъектами валютных операций – резидентами Республики Беларусь.....                      | 156        |

|      |   |            |
|------|---|------------|
| 3.5  | Информация о покупке-продаже иностранной валюты на внутреннем валютном рынке нерезидентами Республики Беларусь.....                                     | 157        |
| 3.6  | Информация об операциях банков-резидентов, ОАО "Банк развития Республики Беларусь", НКФО по покупке-продаже иностранной валюты на внутреннем рынке..... | 158        |
| 3.7  | Динамика средних процентных ставок финансового рынка Республики Беларусь.....   | 159        |
| 3.8  | Динамика средних процентных ставок межбанковского рынка.....  | 163        |
| 3.9  | Информация об объемах, стоимости и сроках новых банковских вкладов (депозитов) в национальной валюте.....   | 165        |
| 3.10 | Информация об объемах, стоимости и сроках новых отзывных банковских вкладов (депозитов) в национальной валюте.....                                      | 167        |
| 3.11 | Информация об объемах, стоимости и сроках новых безотзывных банковских вкладов (депозитов) в национальной валюте.....                                   | 169        |
| 3.12 | Информация об объемах, стоимости и сроках новых банковских вкладов (депозитов) в СКВ.....   | 171        |
| 3.13 | Информация об объемах, стоимости и сроках новых отзывных банковских вкладов (депозитов) в СКВ.....  | 173        |
| 3.14 | Информация об объемах, стоимости и сроках новых безотзывных банковских вкладов (депозитов) в СКВ.....   | 175        |
| 3.15 | Информация об объемах, стоимости и сроках новых кредитов банков в национальной валюте.....  | 177        |
| 3.16 | Информация об объемах, стоимости и сроках новых кредитов банков в СКВ.....  | 179        |
| 3.17 | Динамика средних процентных ставок по кредитам банков в национальной валюте по секторам экономики.....  | 180        |
| 3.18 | Динамика средних процентных ставок по кредитам банков в СКВ по секторам экономики.....  | 181        |
| 3.19 | Динамика средних процентных ставок по новым кредитам банков в национальной валюте по видам экономической деятельности .....                             | 182        |
| 3.20 | Динамика средних процентных ставок по новым кредитам банков в СКВ по видам экономической деятельности .....   | 183        |
| 3.21 | Динамика показателей государственных ценных бумаг на внутреннем рынке.....  | 184        |
| 3.22 | Информация о государственных ценных бумагах, находящихся в обращении на внутреннем рынке.....   | 186        |
| 3.23 | Динамика показателей рынка облигаций Национального банка Республики Беларусь на внутреннем рынке.....   | 187        |
| 3.24 | Информация об облигациях Национального банка Республики Беларусь, находящихся в обращении на внутреннем рынке .....                                     | 189        |
| 3.25 | Динамика объема выпусков акций юридических лиц Республики Беларусь.....   | 190        |
| 3.26 | Динамика объема выпусков корпоративных облигаций .....  | 191        |
| 3.27 | Динамика объема рынка акций и облигаций юридических лиц Республики Беларусь.....  | 192        |
| 4.   | <b>Отдельные показатели деятельности банков и небанковских кредитно-финансовых организаций Республики Беларусь.....</b>                                 | <b>194</b> |
| 4.1  | Информация о банках и небанковских кредитно-финансовых организациях Республики Беларусь.....  | 194        |

|           |   |            |
|-----------|---|------------|
| 4.2       | Информация о пассивах банков Республики Беларусь.....   | 196        |
| 4.3       | Динамика пассивов банков Республики Беларусь.....   | 198        |
| 4.4       | Структура пассивов банков Республики Беларусь.....  | 200        |
| 4.5       | Информация об активах банков Республики Беларусь.....   | 201        |
| 4.6       | Динамика активов банков Республики Беларусь.....  | 202        |
| 4.7       | Структура активов банков Республики Беларусь.....   | 204        |
| 4.8       | Структура инвестиционного портфеля банков Республики Беларусь....   | 205        |
| 4.9       | Финансовые показатели деятельности банков Республики Беларусь....   | 206        |
| 4.10      | Показатели финансовой устойчивости.....   | 207        |
| <b>5.</b> | <b>Отдельные показатели деятельности лизинговых и микрофинансовых организаций Республики Беларусь.....</b>                | <b>210</b> |
| 5.1       | Информация о лизинговых организациях Республики Беларусь .....  | 210        |
| 5.2       | Отдельные показатели деятельности лизинговых организаций Республики Беларусь.....   | 211        |
| 5.3       | Основные показатели деятельности микрофинансовых организаций...   | 214        |
| <b>6.</b> | <b>Отдельные показатели, характеризующие состояние платежной системы Республики Беларусь.....</b>                         | <b>215</b> |
| 6.1       | Основные показатели работы системы BISS .....   | 215        |
| 6.2       | Операции с использованием банковских платежных карточек, совершенные на территории Республики Беларусь.....               | 216        |
| 6.3       | Сведения о количестве банковских платежных карточек и объектов программно-технической инфраструктуры их обслуживания..... | 216        |
| 6.4       | Показатели, характеризующие состояние наличного денежного обращения в Республике Беларусь.....                            | 217        |
| <b>7.</b> | <b>Методологические комментарии к таблицам.....</b>   | <b>219</b> |

**Календарь предварительных сроков публикации данных, распространяемых  
Национальным банком Республики Беларусь в соответствии с требованиями  
Специального стандарта распространения данных  
Международного валютного фонда (ССРД МВФ)**

|  | Даты публикации данных в августе 2020 г. – ноябре 2020 г.<br>(в скобках – период, за который представлены данные) |                               |                               |                               |
|--|---|-------------------------------|-------------------------------|-------------------------------|
|  | Август  | Сентябрь                      | Октябрь                       | Ноябрь                        |
| <b>Финансовый сектор</b>   |   |                               |                               |                               |
| 1. Обзор депозитных организаций — наличные деньги в обращении М <sub>0</sub> , широкая денежная масса, внутренний кредит (в разбивке по секторам) и чистые иностранные активы по состоянию на конец периода <sup>1</sup>   | 14.08.2020<br>(на 01.08.2020)   | 14.09.2020<br>(на 01.09.2020) | 14.10.2020<br>(на 01.10.2020) | 13.11.2020<br>(на 01.11.2020) |
| 2. Обзор Национального банка Республики Беларусь — резервные деньги, чистый кредит органам государственного управления, требования к коммерческим государственным предприятиям, требования к предприятиям частного сектора, требования к банкам и чистые иностранные активы по состоянию на конец периода <sup>1</sup> | 14.08.2020<br>(на 01.08.2020)   | 14.09.2020<br>(на 01.09.2020) | 14.10.2020<br>(на 01.10.2020) | 13.11.2020<br>(на 01.11.2020) |
| <b>3. Процентные ставки Национального банка Республики Беларусь</b>  |   |                               |                               |                               |
| 3.1. Ставка рефинансирования   | В день вступления в силу постановления Правления<br>Национального банка Республики Беларусь                       |                               |                               |                               |
| 3.2. Ставки по привлечению средств в депозиты Национального банка Республики Беларусь (объявленные)  | по мере<br>изменения  | по мере<br>изменения          | по мере<br>изменения          | по мере<br>изменения          |
| 3.3. Ставки по кредиту "овернайт" (однодневный расчетный кредит) (объявленные)   | по мере<br>изменения  | по мере<br>изменения          | по мере<br>изменения          | по мере<br>изменения          |
| 3.4. Ставка по ломбардному кредиту (объявленная)   | по мере<br>изменения  | по мере<br>изменения          | по мере<br>изменения          | по мере<br>изменения          |
| 4. Фактические ставки по однодневным межбанковским кредитам (депозитам)  | ежедневно   | ежедневно                     | ежедневно                     | ежедневно                     |
| 5. Ставки рынка государственных ценных бумаг (ГКО и ГДО)   | ежедневно   | ежедневно                     | ежедневно                     | ежедневно                     |

<sup>1</sup> Указана дата публикации предварительных данных.



|   | Даты публикации данных в августе 2020 г. – ноябре 2020 г.<br>(в скобках – период, за который представлены данные) |                               |                               |                               |
|---|---|-------------------------------|-------------------------------|-------------------------------|
|   | Август  | Сентябрь                      | Октябрь                       | Ноябрь                        |
| 6. Официальные курсы иностранных валют  | ежедневно   | ежедневно                     | ежедневно                     | ежедневно                     |
| <b>Внешний сектор</b>   |   |                               |                               |                               |
| 7. Платежный баланс – экспорт и импорт товаров (FOB), экспорт и импорт услуг, доходы от инвестиций, оплата труда, текущие трансферты, капитальные трансферты, прямые инвестиции, портфельные инвестиции, прочие инвестиции, резервные активы, чистые ошибки и пропуски за отчетный квартал, год |   | 15.09.2020<br>(Q2, 2020)      |                               |                               |
| 8. Международные резервы и ликвидность в иностранной валюте (форма отчетности)  | 14.08.2020<br>(на 01.08.2020)   | 15.09.2020<br>(на 01.09.2020) | 15.10.2020<br>(на 01.10.2020) | 13.11.2020<br>(на 01.11.2020) |
| 9. Международные резервные активы – монетарное золото, иностранная валюта, специальные права заимствования (СДР), резервная позиция в МВФ по состоянию на конец периода   | 07.08.2020<br>(на 01.08.2020)   | 07.09.2020<br>(на 01.09.2020) | 07.10.2020<br>(на 01.10.2020) | 06.11.2020<br>(на 01.11.2020) |
| 10. Внешняя торговля за отчетный месяц (по методологии платежного баланса)  | 10.08.2020<br>(06.2020)   | 10.09.2020<br>(07.2020)       | 09.10.2020<br>(08.2020)       | 10.11.2020<br>(09.2020)       |
| 11. Международная инвестиционная позиция Республики Беларусь – прямые инвестиции, портфельные инвестиции, прочие инвестиции, резервные активы – по состоянию на конец периода   |   | 15.09.2020<br>(Q2, 2020)      |                               |                               |
| 12. Валовой внешний долг – по секторам экономики по состоянию на конец периода  |   | 15.09.2020<br>(Q2, 2020)      |                               |                               |

Национальный банк Республики Беларусь распространяет данные по вышеперечисленным показателям в представительстве Национального банка Республики Беларусь в сети Интернет – раздел Специальный стандарт распространения данных (<http://www.nbrb.by/>).

**Контактная информация по данным, распространяемым Национальным банком Республики Беларусь в соответствии с требованиями Специального стандарта распространения данных Международного валютного фонда (ССРД МВФ)**

| Данные  | Контактная информация  |
|---|--|
| 1. Обзор депозитных организаций Республики Беларусь   | Власенко Б.П.: телефон 219 24 88, <a href="mailto:vlasenko@nbrb.by">vlasenko@nbrb.by</a>   |
| 2. Обзор Национального банка Республики Беларусь  | Власенко Б.П.: телефон 219 24 88, <a href="mailto:vlasenko@nbrb.by">vlasenko@nbrb.by</a>   |
| 3. Процентные ставки Национального банка Республики Беларусь  |  |
| 3.1. Ставка рефинансирования  | Мурин Д.Л.: телефон 219 22 17, <a href="mailto:murin@nbrb.by">murin@nbrb.by</a>            |
| 3.2. Ставки по привлечению средств в депозиты Национального банка Республики Беларусь (объявленные) | Ваницкий Д.И.: телефон 215 35 56, <a href="mailto:vanitskiy@nbrb.by">vanitskiy@nbrb.by</a> |
| 3.3. Ставки по кредиту "овернайт" (однодневный расчетный кредит) (объявленные)                      | Ваницкий Д.И.: телефон 215 35 56, <a href="mailto:vanitskiy@nbrb.by">vanitskiy@nbrb.by</a> |
| 3.4. Ставка по ломбардному кредиту (объявленная)  | Ваницкий Д.И.: телефон 215 35 56, <a href="mailto:vanitskiy@nbrb.by">vanitskiy@nbrb.by</a> |
| 4. Ставки по однодневным межбанковским кредитам и депозитам (фактические)                           | Власенко Б.П.: телефон 219 24 88, <a href="mailto:vlasenko@nbrb.by">vlasenko@nbrb.by</a>   |
| 5. Ставки рынка государственных краткосрочных облигаций (ГКО)                                       | Барздов Г. А.: телефон 259 14 50, <a href="mailto:barzdov@nbrb.by">barzdov@nbrb.by</a>     |
| 6. Официальные курсы иностранных валют  | Останин Д.А.: телефон 219 22 77, <a href="mailto:ostanin@nbrb.by">ostanin@nbrb.by</a>      |
| 7. Платежный баланс   | Гарбуз А.М.: телефон 219 24 35, <a href="mailto:garbuz@nbrb.by">garbuz@nbrb.by</a>         |
| 8., 9. Международные резервы  | Чижевский А.С.: телефон 219 23 44, <a href="mailto:chizhevs@nbrb.by">chizhevs@nbrb.by</a>  |
| 10. Внешняя торговля за отчетный месяц (по методологии платежного баланса)                          | Гарбуз А.М.: телефон 219 24 35, <a href="mailto:garbuz@nbrb.by">garbuz@nbrb.by</a>         |
| 11. Международная инвестиционная позиция Республики Беларусь  | Чижевский А.С.: телефон 219 23 44, <a href="mailto:chizhevs@nbrb.by">chizhevs@nbrb.by</a>  |
| 12. Валовой внешний долг Республики Беларусь в разрезе секторов экономики и финансовых инструментов | Чижевский А.С.: телефон 219 23 44, <a href="mailto:chizhevs@nbrb.by">chizhevs@nbrb.by</a>  |

**Календарь представления данных Национальным банком Республики Беларусь  
Евразийской экономической комиссии для формирования  
официальной статистической информации ЕАЭС**

| Наименование показателя   | Периодичность | Срок представления |
|---|---------------|--------------------|
| 1. Курс национальной валюты на конец отчетного периода  | месячная      | на 2-й день        |
| 2. Курс национальной валюты в среднем за месяц (средневзвешенный за месяц)                                      | месячная      | на 10-й день       |
| 3. Курс национальной валюты в среднем за квартал (средневзвешенный за квартал)                                  | квартальная   | на 10-й день       |
| 4. Курс национальной валюты в среднем за период с начала года (средневзвешенный за период с начала года)        | месячная      | на 10-й день       |
| 5. Индекс реального эффективного обменного курса национальной валюты  | годовая       | на 100-й день      |
| 6. Индекс реального эффективного обменного курса национальной валюты  | квартальная   | на 50-й день       |
| 7. Денежные агрегаты и денежная база  | квартальная   | на 30-й день       |
| 8. Ставка рефинансирования  | месячная      | на 2-й день        |
| 9. Средневзвешенная процентная ставка по кредитам, предоставленным физическим лицам                             | квартальная   | на 50-й день       |
| 10. Средневзвешенная процентная ставка по жилищным кредитам, предоставленным физическим лицам                   | квартальная   | на 50-й день       |
| 11. Средневзвешенная процентная ставка по кредитам, предоставленным юридическим лицам                           | квартальная   | на 50-й день       |
| 12. Задолженность по кредитам, предоставленным физическим лицам   | квартальная   | на 50-й день       |
| 13. Задолженность по кредитам, предоставленным юридическим лицам  | квартальная   | на 50-й день       |
| 14. Просроченная задолженность юридических лиц  | квартальная   | на 50-й день       |
| 15. Объем кредитов, предоставленных физическим лицам за период  | квартальная   | на 50-й день       |
| 16. Объем кредитов, предоставленных юридическим лицам за период   | квартальная   | на 50-й день       |
| 17. Задолженность по кредитам и объем кредитов, предоставленных субъектам малого и среднего предпринимательства | квартальная   | на 50-й день       |
| 18. Депозиты физических лиц   | квартальная   | на 50-й день       |
| 19. Депозиты юридических лиц  | квартальная   | на 50-й день       |
| 20. Количество банков   | полугодовая   | на 60-й день       |
| 21. Количество филиалов банков  | полугодовая   | на 60-й день       |
| 22. Количество представительств банков  | полугодовая   | на 60-й день       |
| 23. Активы банков   | полугодовая   | на 150-й день      |
| 24. Обязательства банков  | полугодовая   | на 150-й день      |
| 25. Капитал банков  | полугодовая   | на 150-й день      |
| 26. Рентабельность активов банков   | полугодовая   | на 150-й день      |

| Наименование показателя  | Периодичность          | Срок представления        |
|--|------------------------|---------------------------|
| 27. Рентабельность капитала банков   | полугодовая            | на 150-й день             |
| 28. Платежный баланс   | квартальная<br>годовая | на 100-й день<br>1 ноября |
| 29. Прямые инвестиции в страну   | квартальная            | на 130-й день             |
| 30. Прямые инвестиции из страны  | квартальная            | на 130-й день             |
| 31. Экспорт и импорт услуг   | годовая                | 1 ноября                  |
| 32. Международные резервы  | квартальная            | на 30-й день              |
| 33. Внешний долг   | квартальная<br>годовая | на 100-й день<br>2 июля   |
| 34. Платежи по внешнему долгу  | квартальная            | на 115-й день             |
| 35. Международная инвестиционная позиция                                       | годовая                | 2 июля                    |
| 36. Прямые инвестиции в страну по данным международной инвестиционной позиции  | годовая                | 2 июля                    |
| 37. Прямые инвестиции из страны по данным международной инвестиционной позиции | годовая                | 2 июля                    |
| 38. Платежи за экспорт и импорт товаров и услуг                                | квартальная            | на 100-й день             |
| 39. Трансграничные денежные переводы физических лиц и личные переводы          | квартальная            | на 100-й день             |

Статистика ЕАЭС публикуется по адресу:

[http://www.eurasiancommission.org/ru/act/integr\\_i\\_makroec/dep\\_stat/union\\_stat](http://www.eurasiancommission.org/ru/act/integr_i_makroec/dep_stat/union_stat)

## КРАТКИЙ КОММЕНТАРИЙ

### 1. Отдельные денежно-кредитные показатели Республики Беларусь.

Требования других депозитных организаций к экономике в национальной валюте на 1 августа 2020 г. составили 31 055,2 млн. рублей и с начала 2020 года увеличились на 10,7%. Требования других депозитных организаций к экономике в иностранной валюте на 1 августа 2020 г. составили 12 863,2 млн. долларов США и увеличились с начала 2020 года на 0,9%.

Чистые иностранные активы других депозитных организаций на 1 августа 2020 г. составили (-3 418) млн. долларов США. Величина чистых иностранных активов других депозитных организаций на 1 января 2020 г. составляла (-3 167,6) млн. долларов США.

Величина широкой денежной массы (M3) на 1 августа 2020 г. составила 51 186,8 млн. рублей. С начала 2020 года широкая денежная масса увеличилась на 5,5%. По сравнению с 1 августа 2019 года широкая денежная масса увеличилась на 17,5%.

Рублевая денежная масса (M2\*) на 1 августа 2020 г. составила 20 974,2 млн. рублей и по сравнению с началом 2020 года уменьшилась на 2,6%. По сравнению с 1 августа 2019 года рублевая денежная масса увеличилась на 17,3%.

Объем наличных денег в обороте (денежный агрегат M0) на 1 августа 2020 г. по сравнению с 1 января 2020 г. увеличился на 13,1% и составил 4 192,7 млн. рублей. По сравнению с 1 августа 2019 года объем наличных денег в обороте увеличился на 28,3%.

Депозиты юридических лиц в национальной валюте в составе широкой денежной массы на 1 августа 2020 г. составили 7 054,9 млн. рублей и по сравнению с началом 2020 года уменьшились на 14,8%. По сравнению с 1 августа 2019 года депозиты юридических лиц в национальной валюте увеличились на 23,1%.

Депозиты юридических лиц в иностранной валюте в составе широкой денежной массы на 1 августа 2020 г. составили 4 761,7 млн. долларов США и по сравнению с началом 2020 года увеличились на 5,7%. По сравнению с 1 августа 2019 года депозиты юридических лиц в иностранной валюте увеличились на 11,2%.

Депозиты физических лиц в национальной валюте в составе широкой денежной массы на 1 августа 2020 г. составили 8 294,8 млн. рублей и по сравнению с началом 2020 года увеличились на 1,6%. По сравнению с 1 августа 2019 года депозиты физических лиц в национальной валюте увеличились на 12,2%.

Депозиты физических лиц в иностранной валюте в составе широкой денежной массы на 1 августа 2020 г. составили 7 101,9 млн. долларов США и по сравнению с началом 2020 года уменьшились на 5,8%. По сравнению с 1 августа 2019 года депозиты физических лиц в иностранной валюте уменьшились на 4,7%.

Объем денежной базы на 1 августа 2020 г. по сравнению с 1 января 2020 г. увеличился на 16,8% и составил 11 012,4 млн. рублей. По сравнению с 1 августа 2019 г. денежная база увеличилась на 42,9%.

Удельный вес наличных денег в обращении в составе денежной базы уменьшился с 39,4% на 1 января 2020 г. до 38,1% на 1 августа 2020 г. Удельный вес в денежной базе обязательных резервов банков на 1 августа 2020 г. составил 47,3% и уменьшился по сравнению с началом 2020 года на 0,7 процентного пункта.

## **2. Основные показатели и инструменты денежно-кредитной политики Национального банка Республики Беларусь.**

Национальным банком Республики Беларусь с 1 июля 2020 г. ставка рефинансирования установлена в размере 7,75% годовых.

Средний официальный курс белорусского рубля по отношению к иностранным валютам, рассчитанный как средняя арифметическая величина, в январе – июле 2020 г. составил: к доллару США – 2,3481 рубля за 1 доллар США; к евро – 2,6002 рубля за 1 евро, к российскому рублю – 3,3714 рубля за 100 российских рублей.

## **3. Финансовые рынки.**

Средневзвешенный курс белорусского рубля на валютном рынке Республики Беларусь по отношению к российскому рублю в январе – июле 2020 г. сложился на уровне 3,3648 рубля за 100 российских рублей; к доллару США – 2,3620 рубля за 1 доллар США, к евро – 2,5990 рубля за 1 евро.

Покупка физическими лицами наличной иностранной валюты в июле 2020 г. превысила продажу на 65,8 млн. долларов США в эквиваленте.

Средняя процентная ставка по новым срочным банковским вкладам (депозитам) в национальной валюте в июле 2020 г. сложилась на уровне 7,74% годовых. Средняя процентная ставка по новым срочным банковским вкладам (депозитам) юридических лиц в национальной валюте в июле 2020 г. составила 6,89% годовых, по новым срочным банковским вкладам (депозитам) физических лиц – 11,59% годовых.

Средняя процентная ставка по новым срочным отзывным банковским вкладам (депозитам) юридических лиц в национальной валюте в июле 2020 г. составила 6,67% годовых, физических лиц – 8,05% годовых. Средняя процентная ставка по новым срочным безотзывным банковским вкладам (депозитам) юридических лиц в национальной валюте в июле 2020 г. составила 8,56% годовых, физических лиц – 12,09% годовых.

Средняя процентная ставка по новым срочным банковским вкладам (депозитам) в СКВ в июле 2020 г. составила 1,1% годовых. Средняя процентная ставка по новым срочным банковским вкладам (депозитам) юридических лиц в июле 2020 г. сложилась на уровне 1,18% годовых, по новым срочным банковским вкладам (депозитам) физических лиц – 1% годовых.

Средняя процентная ставка по новым срочным отзывным банковским вкладам (депозитам) юридических лиц в СКВ в июле 2020 г. сложилась на уровне 0,45% годовых, физических лиц – 0,27% годовых. Средняя процентная ставка по новым срочным безотзывным банковским вкладам (депозитам) в СКВ

юридических лиц в июле 2020 г. сложилась на уровне 1,69% годовых, физических лиц – 1,43% годовых.

Средняя процентная ставка по новым кредитам банков (без межбанковских кредитов) в национальной валюте в июле 2020 г. сложилась на уровне 10,71% годовых. Средняя процентная ставка по новым кредитам банков юридическим лицам в национальной валюте в июле 2020 г. составила 10,96% годовых, по новым кредитам банков физическим лицам – 9,71% годовых.

Средняя процентная ставка по новым кредитам банков (без межбанковских кредитов) в СКВ в июле 2020 г. составила 4,82% годовых. Средняя процентная ставка по новым кредитам банков (без межбанковских кредитов) юридическим лицам сложилась на уровне 4,82% годовых.

#### **4. Отдельные показатели деятельности банков и небанковских кредитно-финансовых организаций Республики Беларусь.**

По состоянию на 1 августа 2020 г. в Республике Беларусь зарегистрированы 27 банков, из которых три банка находятся в стадии банкротства или ликвидации, и 3 небанковские кредитно-финансовые организации. Количество банков и небанковских кредитно-финансовых организаций с иностранным участием в уставном капитале составило 19, при этом в 15 банках доля участия иностранных инвесторов в уставном фонде превышала 50 процентов.

Совокупный зарегистрированный уставный фонд действующих банков с начала 2020 г. увеличился на 17 млн. рублей. На 1 августа 2020 г. его величина составила 5 559 млн. рублей.

Активы банков на 1 августа 2020 г. составили 86 064,1 млн. рублей и увеличились с начала 2020 г. на 9,9%. Доля активов в иностранной валюте увеличилась с 50,3% на 1 января 2020 г. до 53,1% на 1 августа 2020 г.

Удельный вес требований к экономике (субъектам хозяйствования и физическим лицам) в активах банков на 1 августа 2020 г. составил 72,5% (на 1 января 2020 г. – 70%).

Нормативный капитал действующих банков по состоянию на 1 августа 2020 г. составил 11 387,4 млн. рублей и увеличился по сравнению с 1 января 2020 г. на 225,6 млн. рублей.

Достаточность нормативного капитала на 1 августа 2020 г. составила 16,8% (на 1 января 2020 г. – 17,8%) при нормативе не менее 10%. Достаточность нормативного капитала на 1 августа 2019 г. составляла 18,5%.

Рентабельность нормативного капитала в годовом исчислении на 1 августа 2020 г. составила 9,3%. По сравнению с 1 августа 2019 г. рентабельность нормативного капитала в годовом исчислении уменьшилась на 1,5 процентного пункта.

#### **5. Отдельные показатели деятельности лизинговых и микрофинансовых организаций Республики Беларусь.**

По состоянию на 1 июля 2020 г. в Республике Беларусь зарегистрировано 112 лизинговых организаций, из них 30 лизинговых организаций с иностранным участием в уставном фонде. Совокупный уставный фонд лизинговых организаций на 1 июля 2020 г. составил 818,8 млн. рублей. Объем лизингового портфеля лизинговых организаций Республики Беларусь на

1 июля 2020 г. составил 5 815,3 млн. рублей и по сравнению с 1 июля 2019 г. увеличился на 30,8%. Обязательства юридических лиц и индивидуальных предпринимателей на 1 июля 2020 г. составили 85,6% от общего объема лизингового портфеля, обязательства физических лиц – 14,4%.

В реестр микрофинансовых организаций по состоянию на 1 июля 2020 г. Национальным банком Республики Беларусь включены 84 юридических лица. Совокупные активы микрофинансовых организаций на 1 июля 2020 г. составили 36,4 млн. рублей, собственный капитал – 26,2 млн. рублей. За январь – июнь 2020 г. микрофинансовыми организациями получена чистая прибыль в объеме 4,8 млн. рублей.

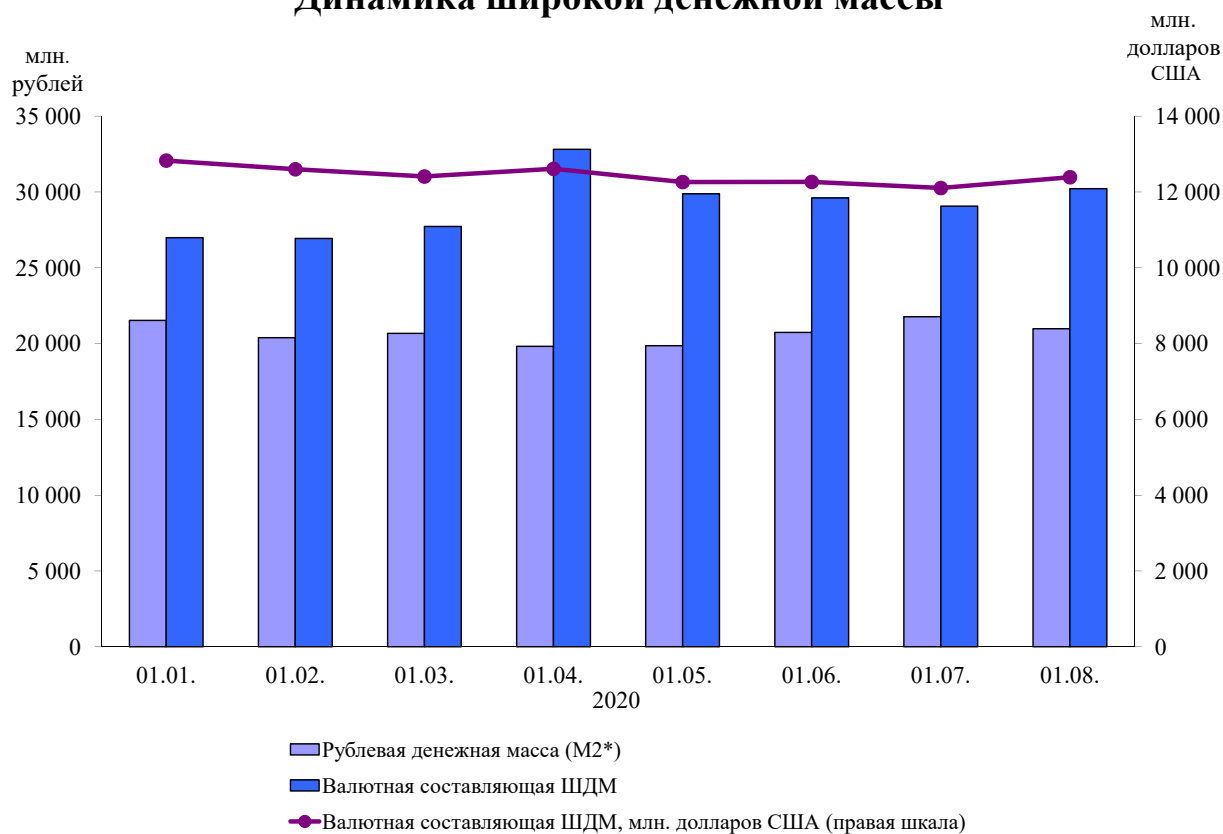
**6. Отдельные показатели, характеризующие состояние платежной системы Республики Беларусь.**

За январь – июль 2020 г. в системе BISS проведено 47 056,9 тыс. платежных инструкций на сумму 501 117,9 млн. рублей. Среднедневной оборот системы по количеству составил 320,1 тыс. платежей, по сумме – 3 409 млн. рублей.

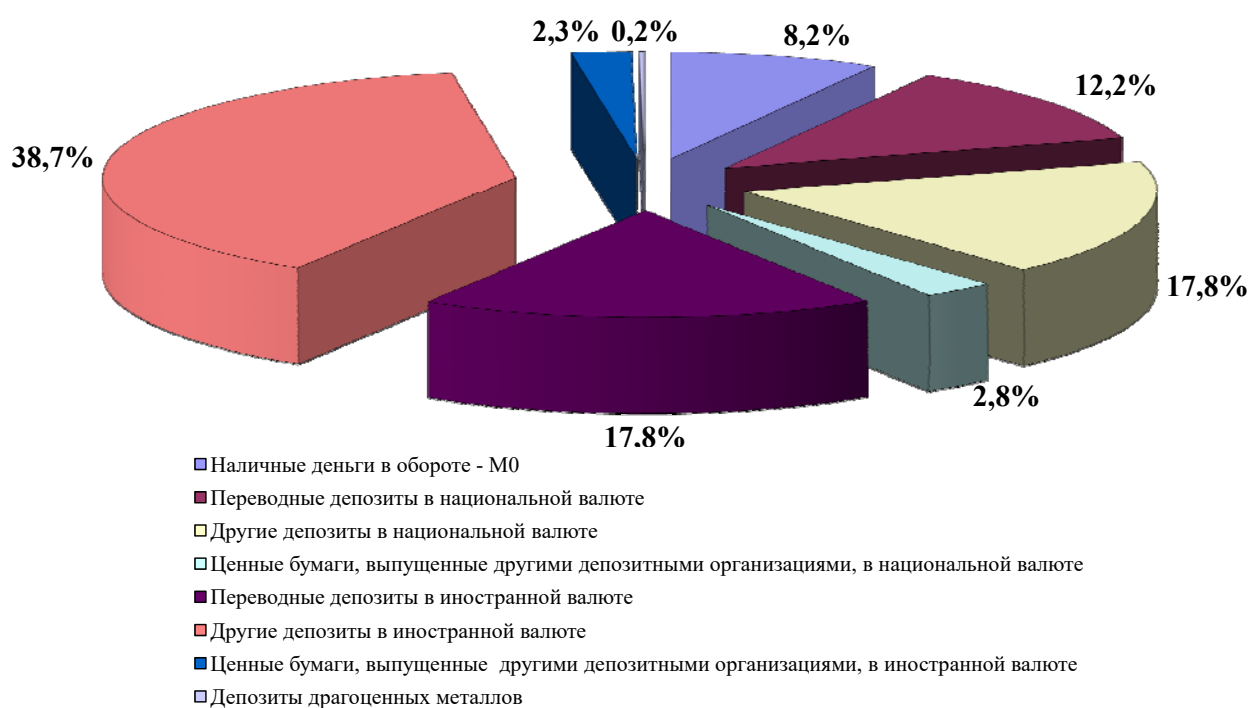
На 1 июля 2020 г. находилось в обращении 15 436 236 единиц банковских платежных карточек.



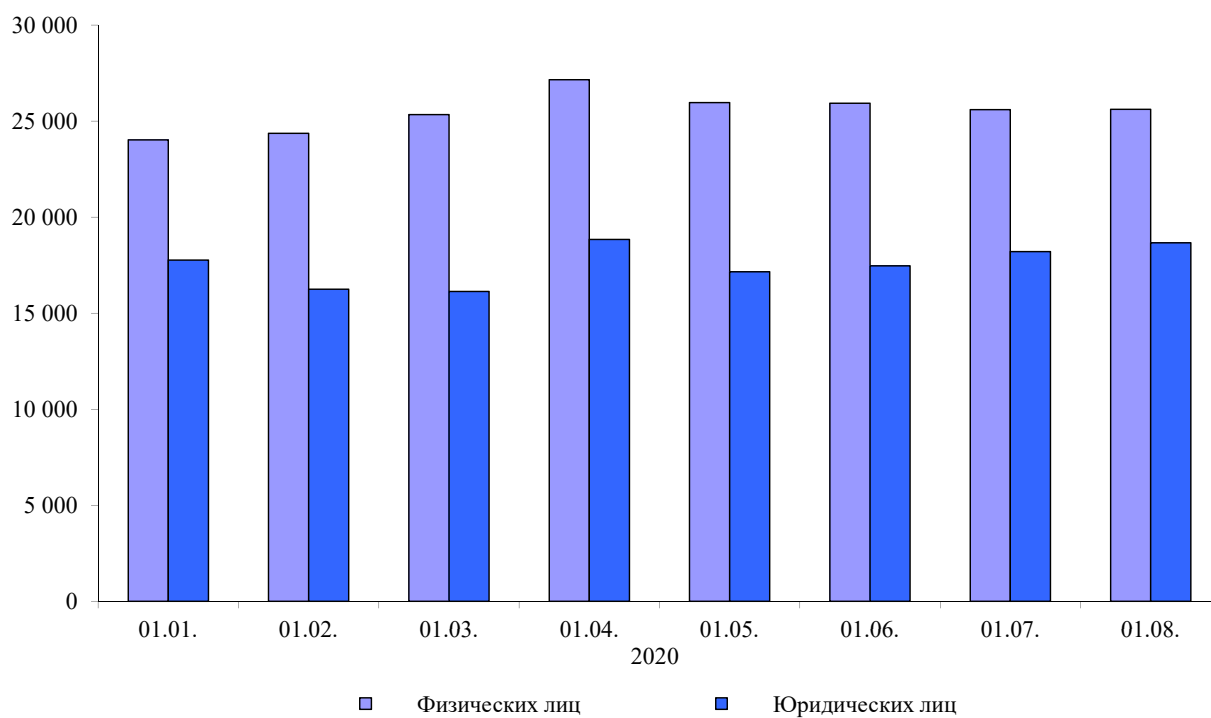
## Динамика широкой денежной массы



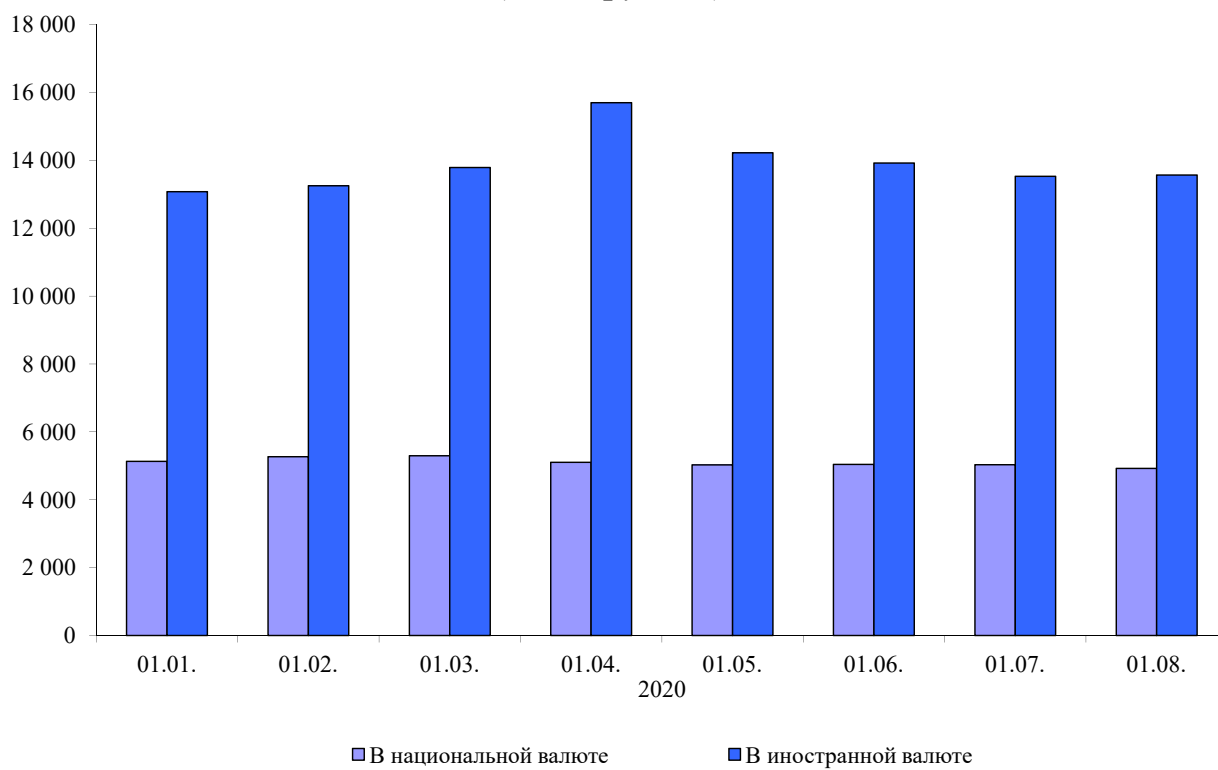
## Структура широкой денежной массы на 01.08.2020



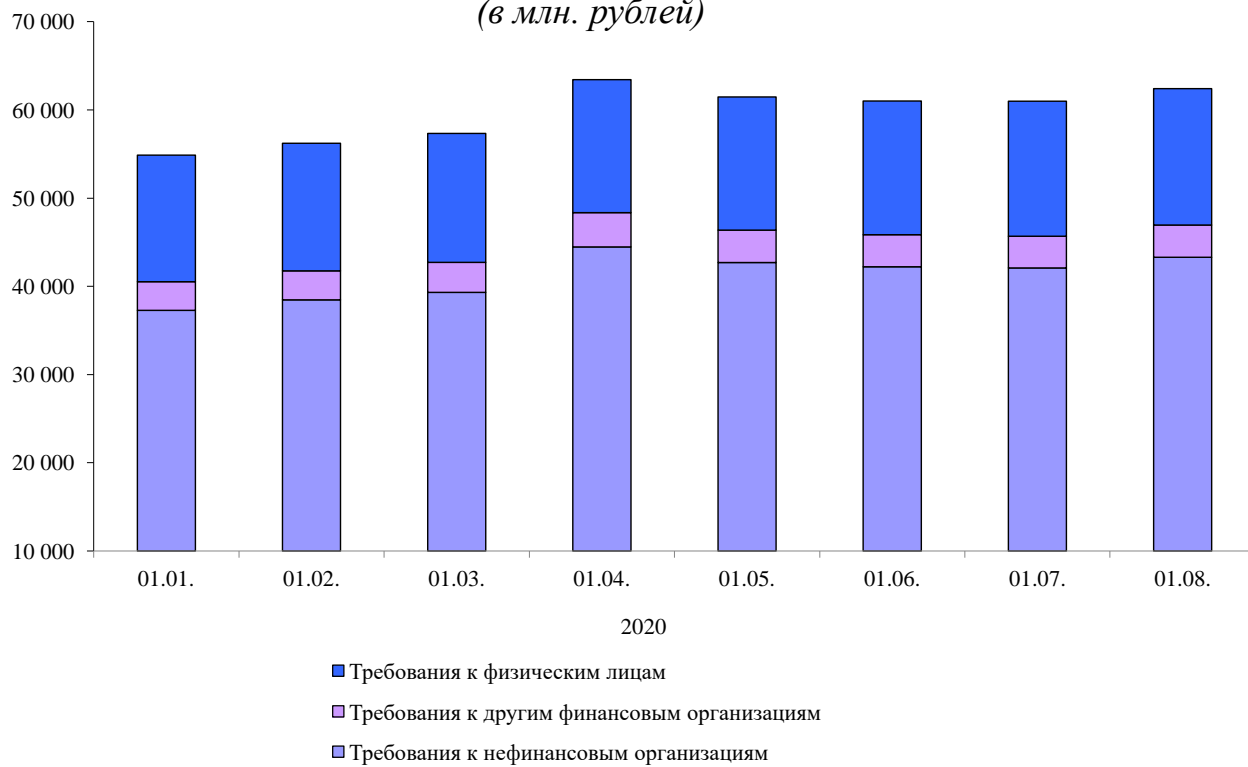
### Депозиты физических и юридических лиц (в млн. рублей)



### Другие депозиты физических лиц (в млн. рублей)



### Требования других депозитных организаций к секторам экономики (в млн. рублей)

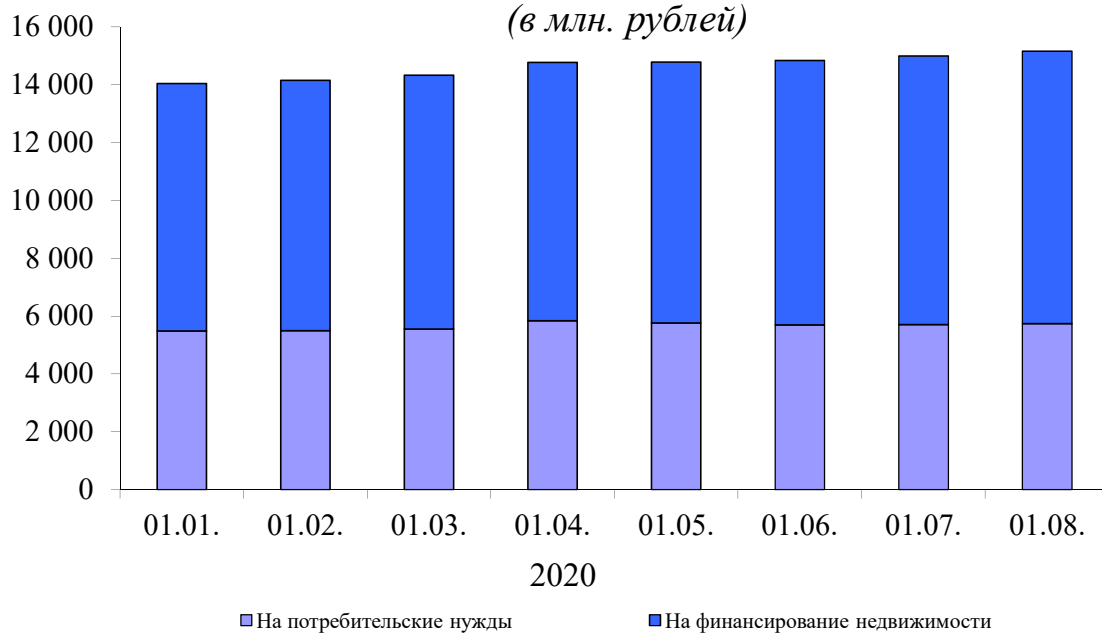


### Структура инвестиционного портфеля банков Республики Беларусь на 01.08.2020



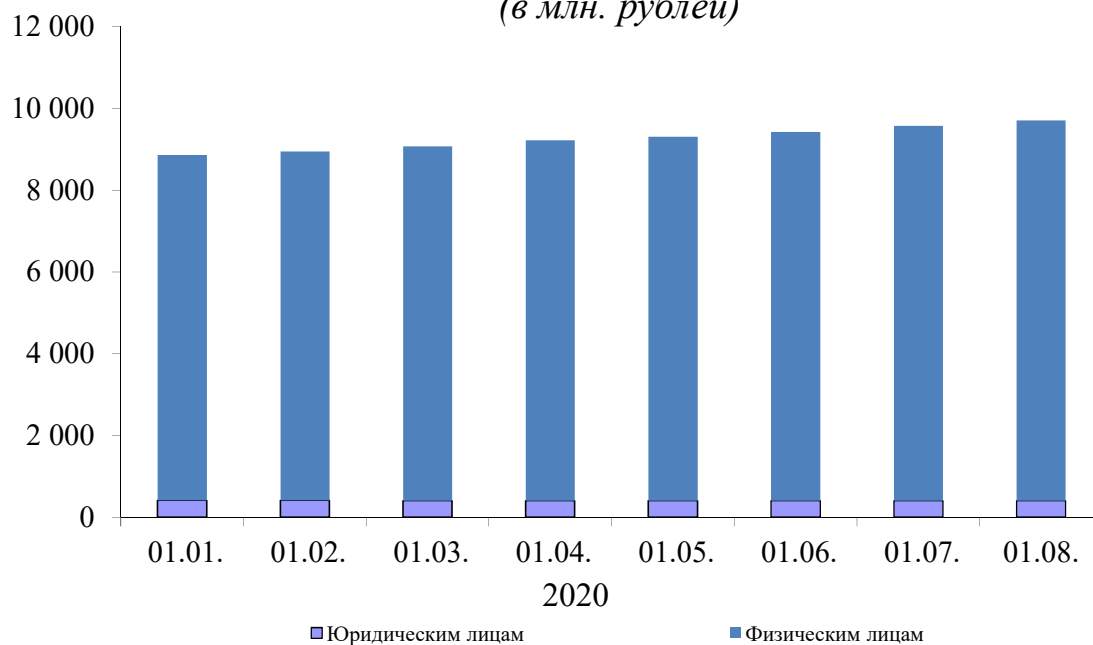
**Динамика задолженности по кредитам,  
выданным банками Республики Беларусь  
физическим лицам**

*(в млн. рублей)*



**Задолженность по кредитам,  
выданным банками Республики Беларусь  
на строительство (реконструкцию) и приобретение  
жилья**

*(в млн. рублей)*



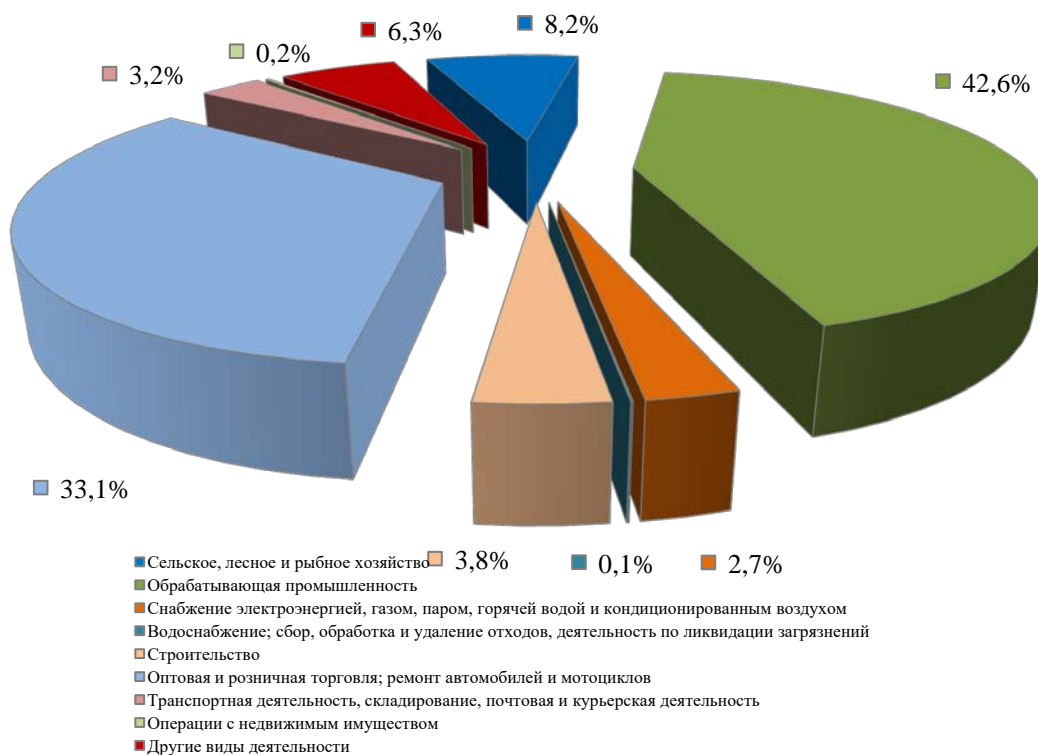
### Задолженность по кредитам, выданным банками по видам экономической деятельности в национальной валюте по состоянию на 01.08.2020



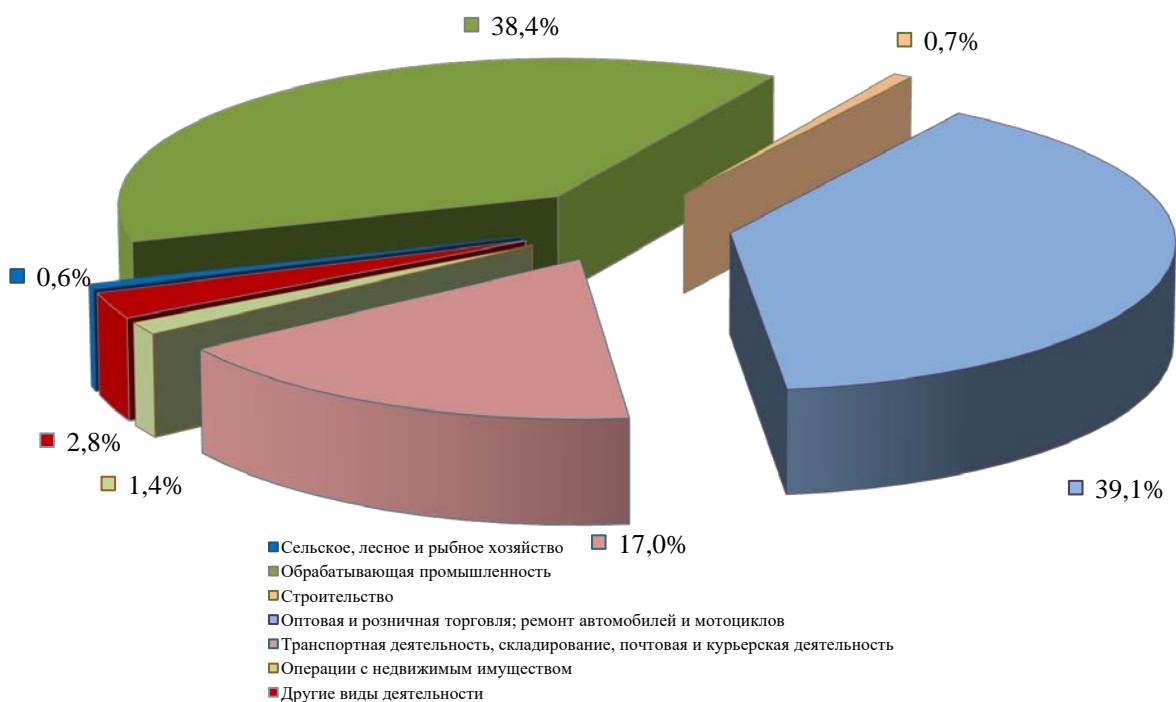
### Задолженность по кредитам, выданным банками по видам экономической деятельности в иностранной валюте по состоянию на 01.08.2020



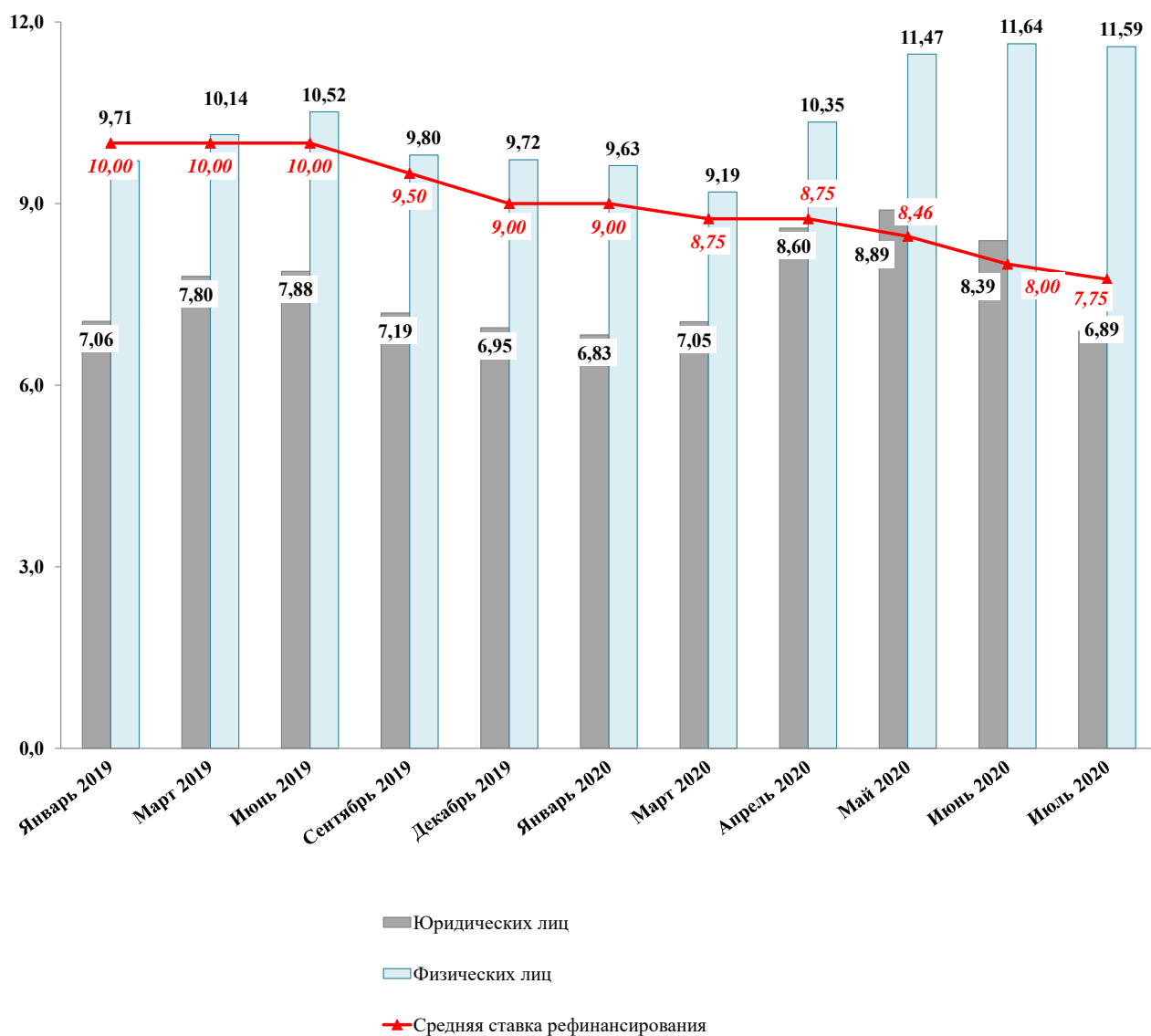
**Просроченная задолженность по кредитам, выданным банками по видам экономической деятельности в национальной валюте по состоянию на 01.08.2020**



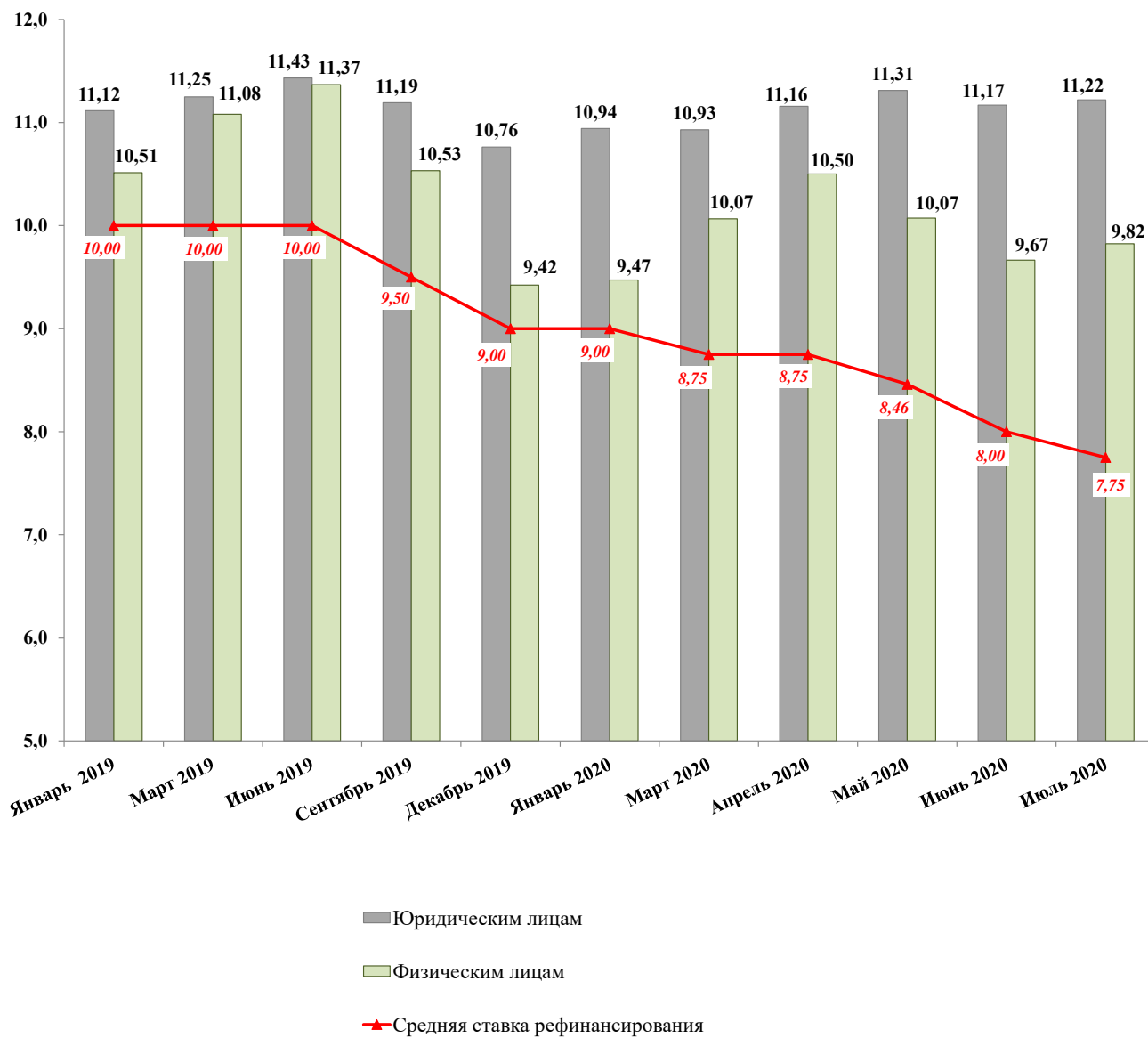
**Просроченная задолженность по кредитам, выданным банками по видам экономической деятельности в иностранной валюте по состоянию на 01.08.2020**



**Средние процентные ставки по новым срочным банковским  
вкладам (депозитам) в белорусских рублях  
и средняя ставка рефинансирования  
(процентов годовых)**



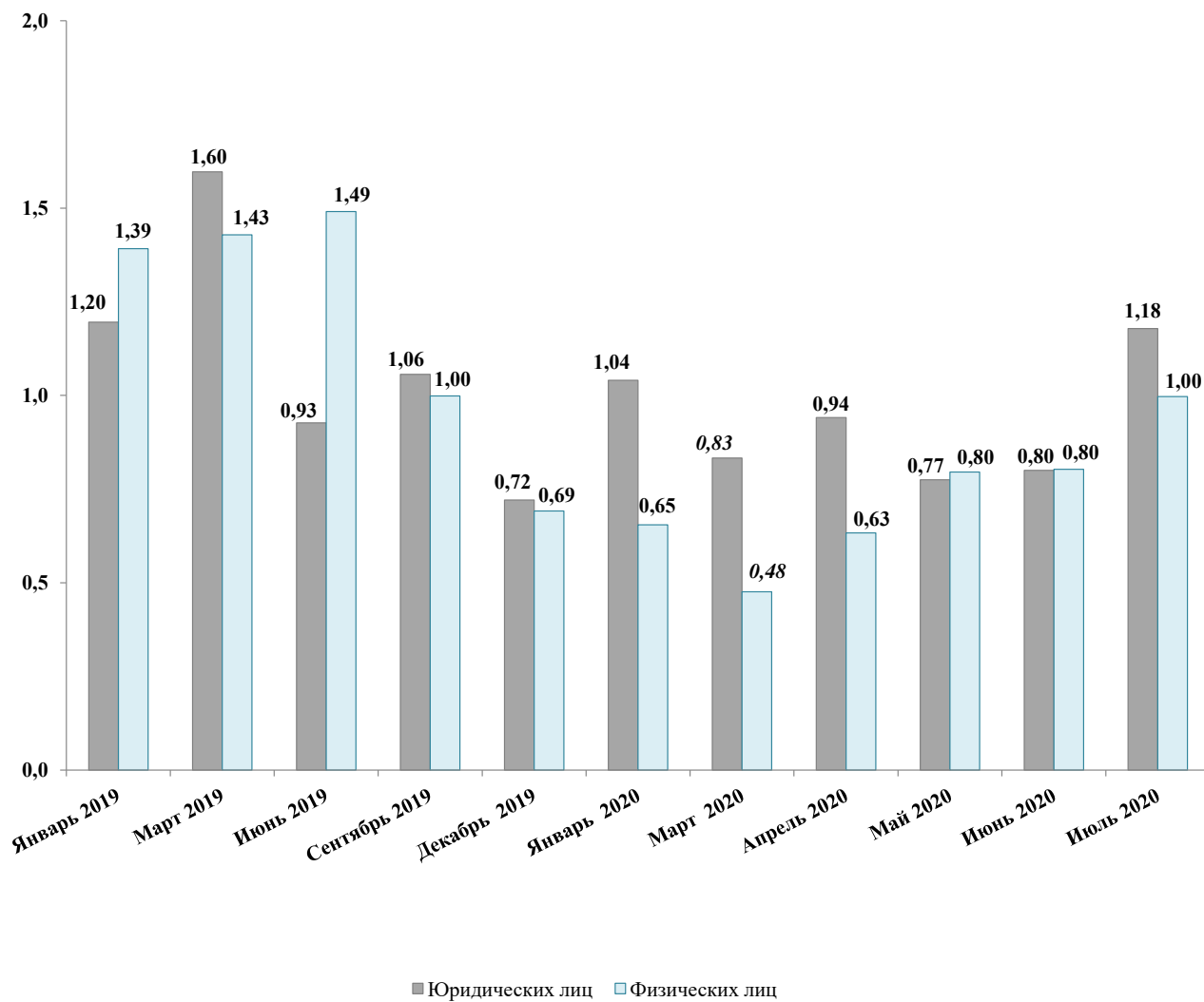
**Средние процентные ставки по новым кредитам банков<sup>1)</sup>  
в белорусских рублях и средняя ставка рефинансирования  
(процентов годовых)**



1) За исключением кредитов, предоставленных на льготных условиях по решениям Президента Республики Беларусь, Правительства Республики Беларусь, за счет средств республиканских органов государственного управления, местных исполнительных и распорядительных органов.



**Средние процентные ставки по новым срочным банковским  
вкладам (депозитам) в СКВ  
(процентов годовых)**



# 1. ДЕНЕЖНО-КРЕДИТНЫЕ ПОКАЗАТЕЛИ РЕСПУБЛИКИ БЕЛАРУСЬ

Таблица 1.1

## Обзор Национального банка Республики Беларусь

млн. рублей

| Показатели  | 01.01.2020       | 01.07.2020       | 01.08.2020       | Прирост с начала                     |              |                                      |             |
|---|------------------|------------------|------------------|--------------------------------------|--------------|--------------------------------------|-------------|
|   |                  |                  |                  | 2020 года                            |              | июля 2020 г.                         |             |
|   |                  |                  |                  | в соответствующим единицам измерения | в процентах  | в соответствующим единицам измерения | в процентах |
| Официальный курс белорусского рубля, рублей за 1 доллар США | 2,1036           | 2,4008           | 2,4386           | 0,3350                               | 15,9         | 0,0378                               | 1,6         |
| <b>Чистые иностранные активы</b>                            | <b>18 542,3</b>  | <b>19 565,3</b>  | <b>20 194,5</b>  | <b>1 652,2</b>                       | <b>8,9</b>   | <b>629,2</b>                         | <b>3,2</b>  |
| млн. долларов США   | <b>8 814,5</b>   | <b>8 149,5</b>   | <b>8 281,2</b>   | <b>-533,4</b>                        | <b>-6,1</b>  | <b>131,7</b>                         | <b>1,6</b>  |
| иностраннные активы   | 9 808,1          | 9 052,2          | 9 101,4          | -706,7                               | -7,2         | 49,2                                 | 0,5         |
| иностраннные пассивы  | 993,6            | 902,7            | 820,2            | -173,4                               | -17,5        | -82,5                                | -9,1        |
| в том числе:  |                  |                  |                  |                                      |              |                                      |             |
| 1. Чистые иностранные активы в СКВ                          | 16 691,7         | 17 796,3         | 18 352,1         | 1 660,4                              | 9,9          | 555,8                                | 3,1         |
| млн. долларов США   | <b>7 934,8</b>   | <b>7 412,6</b>   | <b>7 525,7</b>   | <b>-409,2</b>                        | <b>-5,2</b>  | <b>113,0</b>                         | <b>1,5</b>  |
| иностраннные активы   | 8 810,8          | 8 213,6          | 8 262,7          | -548,1                               | -6,2         | 49,1                                 | 0,6         |
| иностраннные пассивы  | 875,9            | 800,9            | 737,0            | -138,9                               | -15,9        | -63,9                                | -8,0        |
| 2. Чистые иностранные активы в ОКВ                          | 1 850,6          | 1 769,0          | 1 842,4          | -8,2                                 | -0,4         | 73,4                                 | 4,1         |
| млн. долларов США   | <b>879,7</b>     | <b>736,8</b>     | <b>755,5</b>     | <b>-124,2</b>                        | <b>-14,1</b> | <b>18,7</b>                          | <b>2,5</b>  |
| иностраннные активы   | 997,4            | 838,7            | 838,7            | -158,7                               | -15,9        | 0,0                                  | 0,0         |
| иностраннные пассивы  | 117,6            | 101,8            | 83,2             | -34,5                                | -29,3        | -18,7                                | -18,3       |
| <b>1. Чистые внутренние требования</b>                      | <b>-12 283,6</b> | <b>-12 194,3</b> | <b>-12 661,4</b> | <b>-377,8</b>                        | <b>-3,1</b>  | <b>-467,1</b>                        | <b>-3,8</b> |
| в рублях  | -1 782,8         | 329,4            | -397,5           | 1 385,3                              | 77,7         | -726,8                               | -220,7      |
| в иностранной валюте  | -10 500,9        | -12 523,7        | -12 263,9        | -1 763,1                             | -16,8        | 259,7                                | 2,1         |
| млн. долларов США   | <b>-4 991,9</b>  | <b>-5 216,5</b>  | <b>-5 029,1</b>  | <b>-37,2</b>                         | <b>-0,7</b>  | <b>187,4</b>                         | <b>3,6</b>  |

продолжение таблицы 1.1

млн. рублей

| Показатели  | 01.01.2020       | 01.07.2020       | 01.08.2020       | Прирост с начала                            |             |   |             |
|---|------------------|------------------|------------------|---|-------------|---|-------------|
|   |                  |                  |                  | 2020 года                                   |             | июля 2020 г.                                |             |
|   |                  |                  |                  | в соответствующ<br>их единицах<br>измерения | в процентах | в соответствующ<br>их единицах<br>измерения | в процентах |
| <b>1.1. Чистые требования к органам государственного управления</b> | <b>-13 781,7</b> | <b>-14 043,7</b> | <b>-14 859,9</b> | <b>-1 078,2</b>                             | <b>-7,8</b> | <b>-816,1</b>                               | <b>-5,8</b> |
| в рублях  | -3 217,7         | -1 372,7         | -2 541,3         | 676,4                                       | 21,0        | -1 168,7                                    | -85,1       |
| в иностранной валюте  | -10 564,0        | -12 671,1        | -12 318,5        | -1 754,6                                    | -16,6       | 352,5                                       | 2,8         |
| <b>млн. долларов США</b>  | <b>-5 021,9</b>  | <b>-5 277,8</b>  | <b>-5 051,5</b>  | <b>-29,6</b>                                | <b>-0,6</b> | <b>226,4</b>                                | <b>4,3</b>  |
| из них:   |                  |                  |                  |   |             |   |             |
| <b>требования к органам государственного управления</b>             | 305,6            | 274,4            | 274,5            | -31,1                                       | -10,2       | 0,1   | 0,0         |
| в рублях  | 305,6            | 274,4            | 274,5            | -31,1                                       | -10,2       | 0,1   | 0,0         |
| в иностранной валюте  | 0,0              | 0,0              | 0,0              | 0,0   | x           | 0,0   | x           |
| <b>млн. долларов США</b>  | <b>0,0</b>       | <b>0,0</b>       | <b>0,0</b>       | <b>0,0</b>                                  | <b>x</b>    | <b>0,0</b>                                  | <b>x</b>    |
| <b>обязательства перед органами государственного управления</b>     | 14 087,3         | 14 318,1         | 15 134,4         | 1 047,1                                     | 7,4         | 816,2                                       | 5,7         |
| в рублях  | 3 523,3          | 1 647,1          | 2 815,8          | -707,5                                      | -20,1       | 1 168,8                                     | 71,0        |
| в иностранной валюте  | 10 564,0         | 12 671,1         | 12 318,5         | 1 754,6                                     | 16,6        | -352,5                                      | -2,8        |
| <b>млн. долларов США</b>  | <b>5 021,9</b>   | <b>5 277,8</b>   | <b>5 051,5</b>   | <b>29,6</b>                                 | <b>0,6</b>  | <b>-226,4</b>                               | <b>-4,3</b> |
| <b>1.1.1. Чистые требования к Правительству</b>                     | <b>-13 787,6</b> | <b>-14 049,5</b> | <b>-14 865,8</b> | <b>-1 078,2</b>                             | <b>-7,8</b> | <b>-816,3</b>                               | <b>-5,8</b> |
| в рублях  | -3 223,6         | -1 378,4         | -2 547,3         | 676,3                                       | 21,0        | -1 168,9                                    | -84,8       |
| в иностранной валюте  | -10 564,0        | -12 671,1        | -12 318,5        | -1 754,6                                    | -16,6       | 352,5                                       | 2,8         |
| <b>млн. долларов США</b>  | <b>-5 021,9</b>  | <b>-5 277,8</b>  | <b>-5 051,5</b>  | <b>-29,6</b>                                | <b>-0,6</b> | <b>226,4</b>                                | <b>4,3</b>  |
| из них:   |                  |                  |                  |   |             |   |             |
| <b>требования к Правительству</b>                                   | 299,7            | 268,5            | 268,5            | -31,1                                       | -10,4       | 0,1   | 0,0         |
| в рублях  | 299,7            | 268,5            | 268,5            | -31,1                                       | -10,4       | 0,1   | 0,0         |
| в иностранной валюте  | 0,0              | 0,0              | 0,0              | 0,0   | x           | 0,0   | x           |
| <b>млн. долларов США</b>  | <b>0,0</b>       | <b>0,0</b>       | <b>0,0</b>       | <b>0,0</b>                                  | <b>x</b>    | <b>0,0</b>                                  | <b>x</b>    |
| <b>обязательства перед Правительством</b>                           | 14 087,3         | 14 318,0         | 15 134,4         | 1 047,1                                     | 7,4         | 816,4                                       | 5,7         |
| в рублях  | 3 523,3          | 1 646,9          | 2 815,8          | -707,5                                      | -20,1       | 1 168,9                                     | 71,0        |
| в иностранной валюте  | 10 564,0         | 12 671,1         | 12 318,5         | 1 754,6                                     | 16,6        | -352,5                                      | -2,8        |
| <b>млн. долларов США</b>  | <b>5 021,9</b>   | <b>5 277,8</b>   | <b>5 051,5</b>   | <b>29,6</b>                                 | <b>0,6</b>  | <b>-226,4</b>                               | <b>-4,3</b> |

продолжение таблицы 1.1

млн. рублей

| Показатели   | 01.01.2020     | 01.07.2020     | 01.08.2020     | Прирост с начала                             |              |  |              |
|--|----------------|----------------|----------------|--|--------------|--|--------------|
|  |                |                |                | 2020 года                                    |              | июля 2020 г.                                 |              |
|  |                |                |                | в соответствую-<br>щих единицах<br>измерения | в процентах  | в соответствую-<br>щих единицах<br>измерения | в процентах  |
| <b>1.1.2. Чистые требования к местным органам управления</b> | <b>6,0</b>     | <b>5,8</b>     | <b>6,0</b>     | <b>0,0</b>                                   | <b>0,0</b>   | <b>0,2</b>                                   | <b>3,4</b>   |
| в рублях   | 6,0            | 5,8            | 6,0            | 0,0  | 0,0          | 0,2  | 3,4          |
| в иностранной валюте   | 0,0            | 0,0            | 0,0            | 0,0  | x            | 0,0  | x            |
| <b>млн. долларов США</b>                                     | <b>0,0</b>     | <b>0,0</b>     | <b>0,0</b>     | <b>0,0</b>                                   | <b>x</b>     | <b>0,0</b>                                   | <b>x</b>     |
| из них:  |                |                |                |  |              |  |              |
| <b>требования к местным органам управления</b>               | 6,0            | 5,9            | 6,0            | 0,0  | 0,0          | 0,0  | 1,7          |
| в рублях   | 6,0            | 5,9            | 6,0            | 0,0  | 0,0          | 0,0  | 1,7          |
| в иностранной валюте   | 0,0            | 0,0            | 0,0            | 0,0  | x            | 0,0  | x            |
| <b>обязательства перед местными органами управления</b>      | 0,0            | 0,2            | 0,0            | 0,0  | x            | -0,2   | -100,0       |
| в рублях   | 0,0            | 0,2            | 0,0            | 0,0  | x            | -0,2   | -100,0       |
| в иностранной валюте   | 0,0            | 0,0            | 0,0            | 0,0  | x            | 0,0  | x            |
| <b>млн. долларов США</b>                                     | <b>0,0</b>     | <b>0,0</b>     | <b>0,0</b>     | <b>0,0</b>                                   | <b>x</b>     | <b>0,0</b>                                   | <b>x</b>     |
| <b>1.2. Требования к другим депозитным организациям</b>      | <b>190,0</b>   | <b>591,8</b>   | <b>952,3</b>   | <b>762,3</b>                                 | <b>401,2</b> | <b>360,4</b>                                 | <b>60,9</b>  |
| в рублях   | 126,9          | 444,5          | 897,7          | 770,8  | 607,4        | 453,2  | 102,0        |
| в иностранной валюте   | 63,1           | 147,4          | 54,6           | -8,5   | -13,5        | -92,8  | -63,0        |
| <b>млн. долларов США</b>                                     | <b>30,0</b>    | <b>61,4</b>    | <b>22,4</b>    | <b>-7,6</b>                                  | <b>-25,3</b> | <b>-39,0</b>                                 | <b>-63,5</b> |
| <b>1.3. Требования к другим секторам *</b>                   | <b>1 308,1</b> | <b>1 257,6</b> | <b>1 246,2</b> | <b>-61,9</b>                                 | <b>-4,7</b>  | <b>-11,4</b>                                 | <b>-0,9</b>  |
| в рублях   | 1 308,0        | 1 257,5        | 1 246,2        | -61,9  | -4,7         | -11,4  | -0,9         |
| в иностранной валюте   | 0,0            | 0,0            | 0,0            | 0,0  | x            | 0,0  | x            |
| <b>млн. долларов США</b>                                     | <b>0,0</b>     | <b>0,0</b>     | <b>0,0</b>     | <b>0,0</b>                                   | <b>x</b>     | <b>0,0</b>                                   | <b>x</b>     |
| <b>требования к другим финансовым организациям</b>           | 1 151,6        | 1 100,3        | 1 087,6        | -64,0  | -5,6         | -12,6  | -1,2         |
| в рублях   | 1 151,6        | 1 100,3        | 1 087,6        | -64,0  | -5,6         | -12,6  | -1,2         |
| в иностранной валюте   | 0,0            | 0,0            | 0,0            | 0,0  | x            | 0,0  | x            |
| <b>требования к нефинансовым организациям</b>                | 155,8          | 156,8          | 158,1          | 2,3  | 1,5          | 1,3  | 0,8          |
| в рублях   | 155,8          | 156,8          | 158,1          | 2,3  | 1,5          | 1,3  | 0,8          |
| в иностранной валюте   | 0,0            | 0,0            | 0,0            | 0,0  | x            | 0,0  | x            |
| <b>требования к физическим лицам</b>                         | 0,6            | 0,4            | 0,4            | -0,1   | -33,3        | 0,0  | 0,0          |
| в рублях   | 0,6            | 0,4            | 0,4            | -0,1   | -33,3        | 0,0  | 0,0          |
| в иностранной валюте   | 0,0            | 0,0            | 0,0            | 0,0  | x            | 0,0  | x            |
| <b>млн. долларов США</b>                                     | <b>0,0</b>     | <b>0,0</b>     | <b>0,0</b>     | <b>0,0</b>                                   | <b>x</b>     | <b>0,0</b>                                   | <b>x</b>     |

\* Другие сектора - другие финансовые организации, нефинансовые организации, физические лица.

продолжение таблицы 1.1

млн. рублей

| Показатели  | 01.01.2020     | 01.07.2020      | 01.08.2020      | Прирост с начала                             |              |  |              |
|---|----------------|-----------------|-----------------|--|--------------|--|--------------|
|   |                |                 |                 | 2020 года                                    |              | июля 2020 г.                                 |              |
|   |                |                 |                 | в соответствую-<br>щих единицах<br>измерения | в процентах  | в соответствую-<br>щих единицах<br>измерения | в процентах  |
| <b>Денежная база</b>  | <b>9 431,3</b> | <b>11 209,6</b> | <b>11 012,4</b> | <b>1 581,0</b>                               | <b>16,8</b>  | <b>-197,2</b>                                | <b>-1,8</b>  |
| в рублях  | 9 222,9        | 10 978,8        | 10 522,4        | 1 299,5                                      | 14,1         | -456,4                                       | -4,2         |
| в иностранной валюте  | 208,4          | 230,8           | 490,0           | 281,6  | 135,1        | 259,2  | 112,3        |
| млн. долларов США   | <b>99,1</b>    | <b>96,1</b>     | <b>200,9</b>    | <b>101,8</b>                                 | <b>102,7</b> | <b>104,8</b>                                 | <b>109,1</b> |
| в том числе:  |                |                 |                 |  |              |  |              |
| <b>1. Наличные деньги в обороте</b>   | <b>3 708,3</b> | <b>4 113,7</b>  | <b>4 192,7</b>  | <b>484,4</b>                                 | <b>13,1</b>  | <b>79,1</b>                                  | <b>1,9</b>   |
| <b>2. Наличные деньги в кассах других депозитных организаций</b>                  | <b>985,4</b>   | <b>940,6</b>    | <b>1 089,3</b>  | <b>104,0</b>                                 | <b>10,5</b>  | <b>148,7</b>                                 | <b>15,8</b>  |
| <b>3. Обязательные резервы</b>  | <b>4 525,2</b> | <b>5 866,1</b>  | <b>5 205,5</b>  | <b>680,2</b>                                 | <b>15,0</b>  | <b>-660,6</b>                                | <b>-11,3</b> |
| в рублях  | 4 525,2        | 5 866,1         | 5 205,5         | 680,2  | 15,0         | -660,6                                       | -11,3        |
| <b>4. Депозиты других депозитных организаций</b>                                  | <b>208,4</b>   | <b>230,8</b>    | <b>490,0</b>    | <b>281,6</b>                                 | <b>135,1</b> | <b>259,2</b>                                 | <b>112,3</b> |
| в рублях  | 0,0            | 0,0             | 0,0             | 0,0  | x            | 0,0  | x            |
| в иностранной валюте  | 208,4          | 230,8           | 490,0           | 281,6  | 135,1        | 259,2  | 112,3        |
| млн. долларов США   | <b>99,1</b>    | <b>96,1</b>     | <b>200,9</b>    | <b>101,8</b>                                 | <b>102,7</b> | <b>104,8</b>                                 | <b>109,1</b> |
| <b>5. Депозиты других секторов</b>  | <b>4,0</b>     | <b>58,4</b>     | <b>34,9</b>     | <b>30,9</b>                                  | <b>772,5</b> | <b>-23,5</b>                                 | <b>-40,2</b> |
| в рублях  | 4,0            | 58,4            | 34,9            | 30,9   | 772,5        | -23,5  | -40,2        |
| в иностранной валюте  | 0,0            | 0,0             | 0,0             | 0,0  | x            | 0,0  | x            |
| млн. долларов США   | <b>0,0</b>     | <b>0,0</b>      | <b>0,0</b>      | <b>0,0</b>                                   | <b>x</b>     | <b>0,0</b>                                   | <b>x</b>     |
| <b>Ценные бумаги, кроме акций, не включаемые в денежную базу и денежную массу</b> | <b>1 157,6</b> | <b>471,6</b>    | <b>287,5</b>    | <b>-870,1</b>                                | <b>-75,2</b> | <b>-184,1</b>                                | <b>-39,0</b> |
| в рублях  | 488,4          | 377,9           | 192,3           | -296,1                                       | -60,6        | -185,6                                       | -49,1        |
| в иностранной валюте  | 669,2          | 93,7            | 95,2            | -574,0                                       | -85,8        | 1,5  | 1,6          |
| млн. долларов США   | <b>318,1</b>   | <b>39,0</b>     | <b>39,0</b>     | <b>-279,1</b>                                | <b>-87,7</b> | <b>0,0</b>                                   | <b>0,0</b>   |
| из них:   |                |                 |                 |  |              |  |              |
| в других депозитных организациях  | <b>860,1</b>   | <b>149,6</b>    | <b>151,0</b>    | <b>-709,1</b>                                | <b>-82,4</b> | <b>1,5</b>                                   | <b>0,9</b>   |
| в рублях  | 190,9          | 55,8            | 55,8            | -135,0                                       | -70,8        | 0,0  | 0,0          |
| в иностранной валюте  | 669,2          | 93,7            | 95,2            | -574,0                                       | -85,8        | 1,5  | 1,6          |
| млн. долларов США   | <b>318,1</b>   | <b>39,0</b>     | <b>39,0</b>     | <b>-279,1</b>                                | <b>-87,7</b> | <b>0,0</b>                                   | <b>0,0</b>   |
| у других финансовых организаций   | <b>297,5</b>   | <b>322,1</b>    | <b>136,5</b>    | <b>-161,1</b>                                | <b>-54,1</b> | <b>-185,6</b>                                | <b>-57,6</b> |
| в рублях  | 297,5          | 322,1           | 136,5           | -161,1                                       | -54,1        | -185,6                                       | -57,6        |
| в иностранной валюте  | 0,0            | 0,0             | 0,0             | 0,0  | x            | 0,0  | x            |
| млн. долларов США   | <b>0,0</b>     | <b>0,0</b>      | <b>0,0</b>      | <b>0,0</b>                                   | <b>x</b>     | <b>0,0</b>                                   | <b>x</b>     |

продолжение таблицы 1.1

млн. рублей

| Показатели   | 01.01.2020      | 01.07.2020      | 01.08.2020      | Прирост с начала                             |               |  |               |
|--|-----------------|-----------------|-----------------|--|---------------|--|---------------|
|  |                 |                 |                 | 2020 года                                    |               | июля 2020 г.                                 |               |
|  |                 |                 |                 | в соответствую-<br>щих единицах<br>измерения | в процентах   | в соответствую-<br>щих единицах<br>измерения | в процентах   |
| <b>Депозиты, не включаемые в денежную базу и денежную массу</b>                                | <b>3 710,0</b>  | <b>2 205,6</b>  | <b>1 815,2</b>  | <b>-1 894,8</b>                              | <b>-51,1</b>  | <b>-390,4</b>                                | <b>-17,7</b>  |
| в рублях   | 2 220,0         | 450,7           | 0,0             | -2 219,9                                     | -100,0        | -450,6                                       | -100,0        |
| в иностранной валюте   | 1 490,1         | 1 754,9         | 1 815,2         | 325,1  | 21,8          | 60,3   | 3,4           |
| <b>млн. долларов США</b>   | <b>708,3</b>    | <b>730,9</b>    | <b>744,3</b>    | <b>36,0</b>                                  | <b>5,1</b>    | <b>13,4</b>                                  | <b>1,8</b>    |
| из них:  |                 |                 |                 |  |               |  |               |
| других депозитных организаций  | <b>2 219,9</b>  | <b>452,8</b>    | <b>0,0</b>      | <b>-2 219,9</b>                              | <b>-100,0</b> | <b>-452,8</b>                                | <b>-100,0</b> |
| в рублях   | 2 219,9         | 450,7           | 0,0             | -2 219,9                                     | -100,0        | -450,7                                       | -100,0        |
| в иностранной валюте   | 0,0             | 2,1             | 0,0             | 0,0  | x             | -2,1   | -100,0        |
| <b>млн. долларов США</b>   | <b>0,0</b>      | <b>0,9</b>      | <b>0,0</b>      | <b>0,0</b>                                   | <b>x</b>      | <b>-0,9</b>                                  | <b>-100,0</b> |
| депозиты других финансовых организаций   | <b>1 490,1</b>  | <b>1 752,8</b>  | <b>1 815,2</b>  | <b>325,1</b>                                 | <b>21,8</b>   | <b>62,4</b>                                  | <b>3,6</b>    |
| в рублях   | 0,0             | 0,0             | 0,0             | 0,0  | x             | 0,0  | x             |
| в иностранной валюте   | 1 490,1         | 1 752,8         | 1 815,2         | 325,1  | 21,8          | 62,4   | 3,6           |
| <b>млн. долларов США</b>   | <b>708,3</b>    | <b>730,1</b>    | <b>744,3</b>    | <b>36,0</b>                                  | <b>5,1</b>    | <b>14,3</b>                                  | <b>1,9</b>    |
| <b>Ценные бумаги, кроме акций, не включаемые в денежную базу и включаемые в денежную массу</b> | <b>0,0</b>      | <b>0,0</b>      | <b>0,0</b>      | <b>0,0</b>                                   | <b>x</b>      | <b>0,0</b>                                   | <b>x</b>      |
| в рублях   | 0,0             | 0,0             | 0,0             | 0,0  | x             | 0,0  | x             |
| в иностранной валюте   | 0,0             | 0,0             | 0,0             | 0,0  | x             | 0,0  | x             |
| <b>млн. долларов США</b>   | <b>0,0</b>      | <b>0,0</b>      | <b>0,0</b>      | <b>0,0</b>                                   | <b>x</b>      | <b>0,0</b>                                   | <b>x</b>      |
| <b>Производные финансовые инструменты</b>  | <b>0,0</b>      | <b>0,0</b>      | <b>0,0</b>      | <b>0,0</b>                                   | <b>x</b>      | <b>0,0</b>                                   | <b>x</b>      |
| в рублях   | 0,0             | 0,0             | 0,0             | 0,0  | x             | 0,0  | x             |
| в иностранной валюте   | 0,0             | 0,0             | 0,0             | 0,0  | x             | 0,0  | x             |
| <b>млн. долларов США</b>   | <b>0,0</b>      | <b>0,0</b>      | <b>0,0</b>      | <b>0,0</b>                                   | <b>x</b>      | <b>0,0</b>                                   | <b>x</b>      |
| <b>Прочие обязательства перед другими депозитными организациями</b>                            | <b>46,2</b>     | <b>44,3</b>     | <b>122,1</b>    | <b>75,9</b>                                  | <b>164,3</b>  | <b>77,8</b>                                  | <b>175,6</b>  |
| в рублях   | 46,2            | 37,5            | 115,3           | 69,1   | 149,6         | 77,8   | 207,5         |
| в иностранной валюте   | 0,0             | 6,8             | 6,8             | 6,8  | x             | 0,0  | 0,0           |
| <b>млн. долларов США</b>   | <b>0,0</b>      | <b>2,8</b>      | <b>2,8</b>      | <b>2,8</b>                                   | <b>x</b>      | <b>0,0</b>                                   | <b>0,0</b>    |
| <b>Акции и другие виды участия в капитале</b>  | <b>-7 879,5</b> | <b>-6 336,7</b> | <b>-5 499,7</b> | <b>2 379,8</b>                               | <b>30,2</b>   | <b>837,0</b>                                 | <b>13,2</b>   |
| <b>Прочие статьи (чистые)</b>  | <b>-207,1</b>   | <b>-223,5</b>   | <b>-204,4</b>   | <b>2,7</b>                                   | <b>1,3</b>    | <b>19,0</b>                                  | <b>8,5</b>    |

**продолжение таблицы 1.1**

млн. рублей

| Показатели   | 01.01.2020 | 01.07.2020 | 01.08.2020 | Прирост с начала                            |             |   |             |
|--|------------|------------|------------|---|-------------|---|-------------|
|  |            |            |            | 2020 года                                   |             | июля 2020 г.                                |             |
|  |            |            |            | в соответствующ<br>их единицах<br>измерения | в процентах | в соответствующ<br>их единицах<br>измерения | в процентах |
| <b>Справочно:</b>  |            |            |            |   |             |   |             |
| <b>Ценные бумаги Правительства в портфеле<br/>Национального банка</b>              | 299,7      | 268,5      | 268,5      | -31,2                                       | -10,4       | 0,0   | 0,0         |
| <b>Ценные бумаги местных органов управления<br/>в портфеле Национального банка</b> | 5,9        | 5,9        | 6,0        | 0,0   | 1,7         | 0,0   | 1,7         |

Таблица 1.2

## Обзор других депозитных организаций Республики Беларусь

млн. рублей

| Показатели   | 01.01.2020      | 01.07.2020      | 01.08.2020      | Прирост с начала                             |              |  |              |
|--|-----------------|-----------------|-----------------|--|--------------|--|--------------|
|  |                 |                 |                 | 2020 года                                    |              | июля 2020 г.                                 |              |
|  |                 |                 |                 | в соответствующ<br>ных единицах<br>измерения | в процентах  | в соответствующ<br>ных единицах<br>измерения | в процентах  |
| Официальный курс белорусского рубля,<br>рублей за 1 доллар США | 2,1036          | 2,4008          | 2,4386          | 0,3350                                       | 15,9         | 0,0378                                       | 1,6          |
| <b>Чистые иностранные активы</b>                               | <b>-6 663,3</b> | <b>-7 529,8</b> | <b>-8 335,1</b> | <b>-1 671,8</b>                              | <b>-25,1</b> | <b>-805,3</b>                                | <b>-10,7</b> |
| <b>млн. долларов США</b>                                       | <b>-3 167,6</b> | <b>-3 136,4</b> | <b>-3 418,0</b> | <b>-250,4</b>                                | <b>-7,9</b>  | <b>-281,6</b>                                | <b>-9,0</b>  |
| <b>иностранные активы</b>                                      | <b>1 850,5</b>  | <b>2 035,2</b>  | <b>1 658,1</b>  | <b>-192,3</b>                                | <b>-10,4</b> | <b>-377,1</b>                                | <b>-18,5</b> |
| иностранная валюта   | 377,7           | 522,2           | 461,7           | 84,0   | 22,2         | -60,5  | -11,6        |
| переводные депозиты у нерезидентов                             | 657,0           | 801,0           | 693,3           | 36,3   | 5,5          | -107,7                                       | -13,4        |
| другие депозиты у нерезидентов                                 | 213,9           | 295,7           | 299,5           | 85,5   | 40,0         | 3,8  | 1,3          |
| ценные бумаги, кроме акций, нерезидентов                       | 137,8           | 115,6           | 52,2            | -85,5  | -62,1        | -63,3  | -54,8        |
| кредиты нерезидентам   | 379,5           | 234,8           | 94,2            | -285,3                                       | -75,2        | -140,6                                       | -59,9        |
| производные финансовые инструменты                             | 7,0             | 1,5             | 8,2             | 1,2  | 17,1         | 6,7  | 446,7        |
| прочие иностранные активы *                                    | 77,6            | 64,5            | 49,1            | -28,5  | -36,7        | -15,4  | -23,9        |
| <b>иностранные пассивы</b>                                     | <b>5 018,1</b>  | <b>5 171,6</b>  | <b>5 076,1</b>  | <b>58,1</b>                                  | <b>1,2</b>   | <b>-95,5</b>                                 | <b>-1,8</b>  |
| переводные депозиты нерезидентов                               | 452,5           | 469,8           | 471,8           | 19,2   | 4,3          | 2,0  | 0,4          |
| другие депозиты нерезидентов                                   | 205,5           | 178,1           | 171,5           | -34,0  | -16,5        | -6,6   | -3,7         |
| ценные бумаги, кроме акций, у нерезидентов                     | 0,0             | 0,0             | 0,0             | 0,0  | x            | 0,0  | x            |
| кредиты нерезидентов   | 4 339,9         | 4 502,0         | 4 383,4         | 43,5   | 1,0          | -118,5                                       | -2,6         |
| производные финансовые инструменты                             | 4,6             | 9,3             | 32,4            | 27,7   | 604,3        | 23,1   | 248,4        |
| прочие иностранные пассивы **                                  | 15,4            | 12,4            | 17,1            | 1,6  | 11,0         | 4,6  | 37,9         |
| <b>Справочно:</b>  |                 |                 |                 |  |              |  |              |
| <b>1. Чистые иностранные активы в СКВ</b>                      | <b>-5 454,6</b> | <b>-6 502,6</b> | <b>-7 341,5</b> | <b>-1 886,9</b>                              | <b>-34,6</b> | <b>-838,9</b>                                | <b>-12,9</b> |
| <b>млн. долларов США</b>                                       | <b>-2 593,0</b> | <b>-2 708,5</b> | <b>-3 010,6</b> | <b>-417,6</b>                                | <b>-16,1</b> | <b>-302,0</b>                                | <b>-11,2</b> |
| иностранные активы   | 1565,2          | 1847,0          | 1452,2          | -113,0                                       | -7,2         | -394,8                                       | -21,4        |
| иностранные пассивы  | 4158,2          | 4555,5          | 4462,8          | 304,6  | 7,3          | -92,7  | -2,0         |
| <b>2. Чистые иностранные активы в ОКВ</b>                      | <b>-1 208,7</b> | <b>-1 027,2</b> | <b>-993,6</b>   | <b>215,1</b>                                 | <b>17,8</b>  | <b>33,6</b>                                  | <b>3,3</b>   |
| <b>млн. долларов США</b>                                       | <b>-574,6</b>   | <b>-427,9</b>   | <b>-407,4</b>   | <b>167,1</b>                                 | <b>29,1</b>  | <b>20,4</b>                                  | <b>4,8</b>   |
| иностранные активы   | 285,3           | 188,2           | 205,9           | -79,4  | -27,8        | 17,7   | 9,4          |
| иностранные пассивы  | 859,9           | 616,1           | 613,4           | -246,5                                       | -28,7        | -2,7   | -0,4         |

\* Прочие иностранные активы - акции и другие виды участия в капитале нерезидентов, коммерческий кредит/авансы нерезидентам, прочая дебиторская задолженность нерезидентов.

\*\* Прочие иностранные пассивы - коммерческий кредит/авансы нерезидентов, прочая кредиторская задолженность нерезидентам.



продолжение таблицы 1.2

млн. рублей

| Показатели  | 01.01.2020      | 01.07.2020      | 01.08.2020      | Прирост с начала                             |              |  |              |
|---|-----------------|-----------------|-----------------|--|--------------|--|--------------|
|   |                 |                 |                 | 2020 года                                    |              | июля 2020 г.                                 |              |
|   |                 |                 |                 | в соответствую-<br>щих единицах<br>измерения | в процентах  | в соответствую-<br>щих единицах<br>измерения | в процентах  |
| <b>1. Чистые внутренние требования</b>                                  | <b>65 868,7</b> | <b>69 798,6</b> | <b>71 066,2</b> | <b>5 197,5</b>                               | <b>7,9</b>   | <b>1 267,6</b>                               | <b>1,8</b>   |
| в рублях  | 32 054,8        | 32 410,1        | 31 734,1        | -320,7                                       | -1,0         | -676,0                                       | -2,1         |
| в иностранной валюте  | 33 813,9        | 37 388,5        | 39 332,1        | 5 518,2                                      | 16,3         | 1 943,6                                      | 5,2          |
| млн. долларов США   | <b>16 074,3</b> | <b>15 573,3</b> | <b>16 129,0</b> | <b>54,7</b>                                  | <b>0,3</b>   | <b>555,6</b>                                 | <b>3,6</b>   |
| <b>1.1. Чистые требования к органам<br/>государственного управления</b> | <b>2 084,7</b>  | <b>1 102,1</b>  | <b>1 679,1</b>  | <b>-405,6</b>                                | <b>-19,5</b> | <b>577,0</b>                                 | <b>52,4</b>  |
| в рублях  | -3 905,0        | -5 070,5        | -4 900,2        | -995,2                                       | -25,5        | 170,3  | 3,4          |
| в иностранной валюте  | 5 989,7         | 6 172,6         | 6 579,3         | 589,6  | 9,8          | 406,7  | 6,6          |
| млн. долларов США   | <b>2 847,4</b>  | <b>2 571,0</b>  | <b>2 698,0</b>  | <b>-149,4</b>                                | <b>-5,2</b>  | <b>126,9</b>                                 | <b>4,9</b>   |
| из них:   |                 |                 |                 |  |              |  |              |
| <b>требования к органам<br/>государственного управления</b>             | 8 109,4         | 8 798,7         | 9 052,1         | 942,6  | 11,6         | 253,4  | 2,9          |
| в рублях  | 1 135,8         | 1 010,7         | 1 001,4         | -134,4                                       | -11,8        | -9,3   | -0,9         |
| в иностранной валюте  | 6 973,6         | 7 787,9         | 8 050,7         | 1 077,0                                      | 15,4         | 262,7  | 3,4          |
| млн. долларов США   | <b>3 315,1</b>  | <b>3 243,9</b>  | <b>3 301,3</b>  | <b>-13,7</b>                                 | <b>-0,4</b>  | <b>57,4</b>                                  | <b>1,8</b>   |
| <b>обязательства перед органами<br/>государственного управления</b>     | 6 024,7         | 7 696,6         | 7 373,0         | 1 348,3                                      | 22,4         | -323,6                                       | -4,2         |
| в рублях  | 5 040,8         | 6 081,2         | 5 901,6         | 860,8  | 17,1         | -179,6                                       | -3,0         |
| в иностранной валюте  | 983,9           | 1 615,4         | 1 471,3         | 487,4  | 49,5         | -144,0                                       | -8,9         |
| млн. долларов США   | <b>467,7</b>    | <b>672,9</b>    | <b>603,4</b>    | <b>135,6</b>                                 | <b>29,0</b>  | <b>-69,5</b>                                 | <b>-10,3</b> |
| <b>1.1.1. Чистые требования к Правительству</b>                         | <b>1 239,3</b>  | <b>-109,3</b>   | <b>934,5</b>    | <b>-304,8</b>                                | <b>-24,6</b> | <b>1 043,8</b>                               | <b>955,0</b> |
| в рублях  | -3 499,8        | -4 940,5        | -4 269,0        | -769,3                                       | -22,0        | 671,4  | 13,6         |
| в иностранной валюте  | 4 739,1         | 4 831,2         | 5 203,5         | 464,5  | 9,8          | 372,3  | 7,7          |
| млн. долларов США   | <b>2 252,8</b>  | <b>2 012,3</b>  | <b>2 133,8</b>  | <b>-119,0</b>                                | <b>-5,3</b>  | <b>121,5</b>                                 | <b>6,0</b>   |
| из них:   |                 |                 |                 |  |              |  |              |
| <b>требования к Правительству</b>                                       | 5 832,5         | 6 465,8         | 6 687,0         | 854,5  | 14,7         | 221,2  | 3,4          |
| в рублях  | 295,3           | 239,4           | 232,2           | -63,1  | -21,4        | -7,2   | -3,0         |
| в иностранной валюте  | 5 537,2         | 6 226,4         | 6 454,8         | 917,6  | 16,6         | 228,4  | 3,7          |
| млн. долларов США   | <b>2 632,2</b>  | <b>2 593,5</b>  | <b>2 646,9</b>  | <b>14,7</b>                                  | <b>0,6</b>   | <b>53,5</b>                                  | <b>2,1</b>   |
| <b>обязательства перед Правительством</b>                               | 4 593,2         | 6 575,1         | 5 752,5         | 1 159,3                                      | 25,2         | -822,6                                       | -12,5        |
| в рублях  | 3 795,0         | 5 179,8         | 4 501,2         | 706,2  | 18,6         | -678,6                                       | -13,1        |
| в иностранной валюте  | 798,1           | 1 395,2         | 1 251,3         | 453,1  | 56,8         | -144,0                                       | -10,3        |
| млн. долларов США   | <b>379,4</b>    | <b>581,1</b>    | <b>513,1</b>    | <b>133,7</b>                                 | <b>35,2</b>  | <b>-68,0</b>                                 | <b>-11,7</b> |

продолжение таблицы 1.2

млн. рублей

| Показатели  | 01.01.2020     | 01.07.2020     | 01.08.2020     | Прирост с начала                         |              |  |              |
|---|----------------|----------------|----------------|--|--------------|--|--------------|
|   |                |                |                | 2020 года                                |              | июля 2020 г.                             |              |
|   |                |                |                | в соответствующ<br>единицах<br>измерения | в процентах  | в соответствующ<br>единицах<br>измерения | в процентах  |
| <b>1.1.2. Чистые требования к местным органам управления</b>                                    | <b>845,5</b>   | <b>1 211,3</b> | <b>744,6</b>   | <b>-100,9</b>                            | <b>-11,9</b> | <b>-466,7</b>                            | <b>-38,5</b> |
| в рублях  | -405,2         | -130,0         | -631,2         | -226,0                                   | -55,8        | -501,1                                   | -385,5       |
| в иностранной валюте  | 1 250,7        | 1 341,4        | 1 375,8        | 125,1                                    | 10,0         | 34,4                                     | 2,6          |
| млн. долларов США   | <b>594,5</b>   | <b>558,7</b>   | <b>564,2</b>   | <b>-30,4</b>                             | <b>-5,1</b>  | <b>5,5</b>                               | <b>1,0</b>   |
| из них:   |                |                |                |  |              |  |              |
| <b>требования к местным органам управления</b>  | 2 277,0        | 2 332,9        | 2 365,1        | 88,1                                     | 3,9          | 32,2                                     | 1,4          |
| в рублях  | 840,6          | 771,3          | 769,2          | -71,3                                    | -8,5         | -2,1                                     | -0,3         |
| в иностранной валюте  | 1 436,4        | 1 561,5        | 1 595,9        | 159,4                                    | 11,1         | 34,3                                     | 2,2          |
| млн. долларов США   | <b>682,8</b>   | <b>650,4</b>   | <b>654,4</b>   | <b>-28,4</b>                             | <b>-4,2</b>  | <b>4,0</b>                               | <b>0,6</b>   |
| <b>обязательства перед местными органами управления</b>   | 1 431,5        | 1 121,5        | 1 620,5        | 189,0                                    | 13,2         | 498,9                                    | 44,5         |
| в рублях  | 1 245,7        | 901,4          | 1 400,4        | 154,7                                    | 12,4         | 499,0                                    | 55,4         |
| в иностранной валюте  | 185,8          | 220,2          | 220,1          | 34,3                                     | 18,5         | -0,1                                     | 0,0          |
| млн. долларов США   | <b>88,3</b>    | <b>91,7</b>    | <b>90,3</b>    | <b>1,9</b>                               | <b>2,3</b>   | <b>-1,5</b>                              | <b>-1,5</b>  |
| <b>Справочно:</b>   |                |                |                |  |              |  |              |
| <b>Ценные бумаги Правительства Республики Беларусь в портфеле других депозитных организаций</b> | <b>5 737,7</b> | <b>6 388,9</b> | <b>6 615,0</b> | <b>877,2</b>                             | <b>15,3</b>  | <b>226,1</b>                             | <b>3,5</b>   |
| в рублях  | 201,2          | 163,1          | 160,9          | -40,3                                    | -20,0        | -2,3                                     | -1,3         |
| в иностранной валюте  | 5 536,6        | 6 225,7        | 6 454,1        | 917,5                                    | 16,6         | 228,4                                    | 3,7          |
| млн. долларов США   | <b>2 631,9</b> | <b>2 593,2</b> | <b>2 646,6</b> | <b>14,7</b>                              | <b>0,6</b>   | <b>53,5</b>                              | <b>2,1</b>   |
| <b>Ценные бумаги местных органов управления в портфеле других депозитных организаций</b>        | <b>2 140,9</b> | <b>2 217,0</b> | <b>2 247,5</b> | <b>106,6</b>                             | <b>5,0</b>   | <b>30,5</b>                              | <b>1,4</b>   |
| в рублях  | 704,5          | 655,5          | 651,6          | -52,8                                    | -7,5         | -3,8                                     | -0,6         |
| в иностранной валюте  | 1 436,4        | 1 561,5        | 1 595,9        | 159,4                                    | 11,1         | 34,3                                     | 2,2          |
| млн. долларов США   | <b>682,8</b>   | <b>650,4</b>   | <b>654,4</b>   | <b>-28,4</b>                             | <b>-4,2</b>  | <b>4,0</b>                               | <b>0,6</b>   |

продолжение таблицы 1.2

млн. рублей

| Показатели  | 01.01.2020      | 01.07.2020      | 01.08.2020      | Прирост с начала                             |              |  |             |
|---|-----------------|-----------------|-----------------|--|--------------|--|-------------|
|   |                 |                 |                 | 2020 года                                    |              | июля 2020 г.                                 |             |
|   |                 |                 |                 | в соответствую-<br>щих единицах<br>измерения | в процентах  | в соответствую-<br>щих единицах<br>измерения | в процентах |
| <b>1.2. Требования к другим секторам *</b>                      | <b>54 867,9</b> | <b>60 986,1</b> | <b>62 423,4</b> | <b>7 555,4</b>                               | <b>13,8</b>  | <b>1 437,2</b>                               | <b>2,4</b>  |
| в рублях  | 28 046,7        | 30 485,9        | 31 055,2        | 3 008,5                                      | 10,7         | 569,4  | 1,9         |
| в иностранной валюте  | 26 821,2        | 30 500,3        | 31 368,1        | 4 546,9                                      | 17,0         | 867,9  | 2,8         |
| <b>млн. долларов США</b>  | <b>12 750,1</b> | <b>12 704,2</b> | <b>12 863,2</b> | <b>113,0</b>                                 | <b>0,9</b>   | <b>159,0</b>                                 | <b>1,3</b>  |
| <b>требования к другим финансовым организациям</b>              | 3 242,4         | 3 604,8         | 3 660,8         | 418,5  | 12,9         | 56,0   | 1,6         |
| в рублях  | 908,9           | 1 044,2         | 1 060,5         | 151,6  | 16,7         | 16,3   | 1,6         |
| в иностранной валюте  | 2 333,4         | 2 560,6         | 2 600,3         | 266,9  | 11,4         | 39,7   | 1,6         |
| <b>млн. долларов США</b>  | <b>1 109,3</b>  | <b>1 066,6</b>  | <b>1 066,3</b>  | <b>-42,9</b>                                 | <b>-3,9</b>  | <b>-0,2</b>                                  | <b>0,0</b>  |
| <b>требования к нефинансовым организациям</b>                   | 37 284,0        | 42 081,6        | 43 293,7        | 6 009,6                                      | 16,1         | 1 212,1                                      | 2,9         |
| в рублях  | 12 835,0        | 14 179,1        | 14 562,4        | 1 727,5                                      | 13,5         | 383,3  | 2,7         |
| в иностранной валюте  | 24 449,1        | 27 902,5        | 28 731,2        | 4 282,2                                      | 17,5         | 828,7  | 3,0         |
| <b>млн. долларов США</b>  | <b>11 622,5</b> | <b>11 622,2</b> | <b>11 781,9</b> | <b>159,4</b>                                 | <b>1,4</b>   | <b>159,7</b>                                 | <b>1,4</b>  |
| <b>требования к физическим лицам</b>                            | 14 341,5        | 15 299,7        | 15 468,8        | 1 127,3                                      | 7,9          | 169,1  | 1,1         |
| в рублях  | 14 302,9        | 15 262,5        | 15 432,2        | 1 129,4                                      | 7,9          | 169,7  | 1,1         |
| в иностранной валюте  | 38,7            | 37,2            | 36,6            | -2,1   | -5,4         | -0,6   | -1,6        |
| <b>млн. долларов США</b>  | <b>18,4</b>     | <b>15,5</b>     | <b>15,0</b>     | <b>-3,4</b>                                  | <b>-18,5</b> | <b>-0,5</b>                                  | <b>-3,2</b> |
| <b>1.3. Чистые требования к Национальному банку</b>             | <b>8 916,0</b>  | <b>7 710,4</b>  | <b>6 963,7</b>  | <b>-1 952,3</b>                              | <b>-21,9</b> | <b>-746,7</b>                                | <b>-9,7</b> |
| <b>в рублях</b>   | 7 913,1         | 6 994,7         | 5 579,1         | -2 334,0                                     | -29,5        | -1 415,7                                     | -20,2       |
| требования к Национальному банку                                | 7 913,1         | 7 311,8         | 6 349,3         | -1 563,8                                     | -19,8        | -962,5                                       | -13,2       |
| требования Национального банка к другим депозитным организациям | 0,0             | 317,0           | 770,2           | 770,2  | x            | 453,2  | 143,0       |
| <b>в иностранной валюте</b>                                     | 1 003,0         | 715,7           | 1 384,6         | 381,7  | 38,0         | 669,0  | 93,5        |
| требования к Национальному банку                                | 1 066,1         | 863,0           | 1 439,2         | 373,1  | 35,0         | 576,2  | 66,8        |
| требования Национального банка к другим депозитным организациям | 63,1            | 147,4           | 54,6            | -8,5   | -13,5        | -92,8  | -63,0       |
| <b>млн. долларов США</b>  | <b>476,8</b>    | <b>298,1</b>    | <b>567,8</b>    | <b>91,0</b>                                  | <b>19,1</b>  | <b>269,7</b>                                 | <b>90,5</b> |

\* Другие сектора - другие финансовые организации, нефинансовые организации, физические лица.

продолжение таблицы 1.2

млн. рублей

| Показатели  | 01.01.2020      | 01.07.2020      | 01.08.2020      | Прирост с начала                             |              |  |              |
|---|-----------------|-----------------|-----------------|--|--------------|--|--------------|
|   |                 |                 |                 | 2020 года                                    |              | июля 2020 г.                                 |              |
|   |                 |                 |                 | в соответствую-<br>щих единицах<br>измерения | в процентах  | в соответствую-<br>щих единицах<br>измерения | в процентах  |
| <b>Обязательства, включаемые в ШДМ</b>                                | <b>44 797,4</b> | <b>46 654,2</b> | <b>46 959,2</b> | <b>2 161,9</b>                               | <b>4,8</b>   | <b>305,1</b>                                 | <b>0,7</b>   |
| в рублях  | 17 811,0        | 17 595,4        | 16 746,6        | -1 064,4                                     | -6,0         | -848,8                                       | -4,8         |
| в иностранной валюте  | 26 986,4        | 29 058,8        | 30 212,7        | 3 226,3                                      | 12,0         | 1 153,9                                      | 4,0          |
| <b>млн. долларов США</b>  | <b>12 828,7</b> | <b>12 103,8</b> | <b>12 389,3</b> | <b>-439,3</b>                                | <b>-3,4</b>  | <b>285,6</b>                                 | <b>2,4</b>   |
| <b>1. Депозиты других секторов</b>                                    | <b>41 777,4</b> | <b>43 741,3</b> | <b>44 245,4</b> | <b>2 468,0</b>                               | <b>5,9</b>   | <b>504,2</b>                                 | <b>1,2</b>   |
| в том числе:  |                 |                 |                 |  |              |  |              |
| <b>в рублях</b>   | <b>16 440,6</b> | <b>16 098,5</b> | <b>15 314,9</b> | <b>-1 125,7</b>                              | <b>-6,8</b>  | <b>-783,6</b>                                | <b>-4,9</b>  |
| переводные депозиты   | 6 562,6         | 6 414,9         | 6 208,9         | -353,6                                       | -5,4         | -206,0                                       | -3,2         |
| другие депозиты   | 9 878,0         | 9 683,6         | 9 105,9         | -772,1                                       | -7,8         | -577,6                                       | -6,0         |
| <b>в иностранной валюте</b>   | <b>25 336,8</b> | <b>27 642,8</b> | <b>28 930,6</b> | <b>3 593,7</b>                               | <b>14,2</b>  | <b>1 287,8</b>                               | <b>4,7</b>   |
| переводные депозиты   | 7 429,5         | 8 662,7         | 9 129,9         | 1 700,5                                      | 22,9         | 467,3  | 5,4          |
| другие депозиты   | 17 907,3        | 18 980,1        | 19 800,6        | 1 893,3                                      | 10,6         | 820,5  | 4,3          |
| <b>млн. долларов США</b>  | <b>12 044,5</b> | <b>11 514,0</b> | <b>11 863,6</b> | <b>-180,9</b>                                | <b>-1,5</b>  | <b>349,6</b>                                 | <b>3,0</b>   |
| переводные депозиты   | 3 531,8         | 3 608,3         | 3 743,9         | 212,1  | 6,0          | 135,7  | 3,8          |
| другие депозиты   | 8 512,7         | 7 905,7         | 8 119,7         | -393,1                                       | -4,6         | 213,9  | 2,7          |
| <b>2. Ценные бумаги, выпущенные другими депозитными организациями</b> | <b>2 911,5</b>  | <b>2 814,5</b>  | <b>2 602,0</b>  | <b>-309,5</b>                                | <b>-10,6</b> | <b>-212,6</b>                                | <b>-7,6</b>  |
| в рублях  | 1 370,4         | 1 496,9         | 1 431,7         | 61,3   | 4,5          | -65,2  | -4,4         |
| в иностранной валюте  | 1 541,1         | 1 317,6         | 1 170,2         | -370,8                                       | -24,1        | -147,4                                       | -11,2        |
| <b>млн. долларов США</b>  | <b>732,6</b>    | <b>548,8</b>    | <b>479,9</b>    | <b>-252,7</b>                                | <b>-34,5</b> | <b>-68,9</b>                                 | <b>-12,6</b> |
| <b>3. Депозиты драгоценных металлов</b>                               | <b>108,5</b>    | <b>98,4</b>     | <b>111,9</b>    | <b>3,4</b>                                   | <b>3,1</b>   | <b>13,5</b>                                  | <b>13,7</b>  |
| в рублях  | 0,0             | 0,0             | 0,0             | 0,0  | x            | 0,0  | x            |
| в иностранной валюте  | 108,5           | 98,4            | 111,9           | 3,4  | 3,1          | 13,5   | 13,7         |
| <b>млн. долларов США</b>  | <b>51,6</b>     | <b>41,0</b>     | <b>45,9</b>     | <b>-5,7</b>                                  | <b>-11,0</b> | <b>4,9</b>                                   | <b>12,0</b>  |

продолжение таблицы 1.2

млн. рублей

| Показатели   | 01.01.2020      | 01.07.2020      | 01.08.2020      | Прирост с начала                             |              |  |              |
|--|-----------------|-----------------|-----------------|--|--------------|--|--------------|
|  |                 |                 |                 | 2020 года                                    |              | июля 2020 г.                                 |              |
|  |                 |                 |                 | в соответствую-<br>щих единицах<br>измерения | в процентах  | в соответствую-<br>щих единицах<br>измерения | в процентах  |
| <b>Депозиты, не включаемые в ШДМ</b><br>в рублях<br>в иностранной валюте<br><b>млн. долларов США</b>                   | <b>525,4</b>    | <b>620,7</b>    | <b>623,8</b>    | <b>98,4</b>                                  | <b>18,7</b>  | <b>3,1</b>                                   | <b>0,5</b>   |
|  | 368,8           | 395,8           | 386,3           | 17,5   | 4,7          | -9,5   | -2,4         |
|  | 156,6           | 224,9           | 237,5           | 80,9   | 51,7         | 12,7   | 5,6          |
|  | <b>74,5</b>     | <b>93,7</b>     | <b>97,4</b>     | <b>22,9</b>                                  | <b>30,7</b>  | <b>3,7</b>                                   | <b>3,9</b>   |
| <b>Ценные бумаги, кроме акций, не включаемые в ШДМ</b><br>в рублях<br>в иностранной валюте<br><b>млн. долларов США</b> | <b>632,1</b>    | <b>605,7</b>    | <b>529,8</b>    | <b>-102,3</b>                                | <b>-16,2</b> | <b>-75,9</b>                                 | <b>-12,5</b> |
|  | 632,1           | 605,7           | 529,8           | -102,3                                       | -16,2        | -75,9  | -12,5        |
|  | 0,0             | 0,0             | 0,0             | 0,0  | x            | 0,0  | x            |
|  | <b>0,0</b>      | <b>0,0</b>      | <b>0,0</b>      | <b>0,0</b>                                   | <b>x</b>     | <b>0,0</b>                                   | <b>x</b>     |
| <b>Кредиты</b><br>в рублях<br>в иностранной валюте<br><b>млн. долларов США</b>   | <b>163,2</b>    | <b>25,9</b>     | <b>26,2</b>     | <b>-137,0</b>                                | <b>-83,9</b> | <b>0,3</b>                                   | <b>1,2</b>   |
|  | 146,3           | 6,6             | 6,6             | -139,7                                       | -95,5        | 0,0  | 0,0          |
|  | 16,9            | 19,3            | 19,6            | 2,7  | 16,0         | 0,3  | 1,6          |
|  | <b>8,1</b>      | <b>8,0</b>      | <b>8,0</b>      | <b>0,0</b>                                   | <b>-1,2</b>  | <b>0,0</b>                                   | <b>0,0</b>   |
| <b>Производные финансовые инструменты</b><br>в рублях<br>в иностранной валюте<br><b>млн. долларов США</b>              | <b>0,1</b>      | <b>0,3</b>      | <b>1,4</b>      | <b>1,3</b>                                   | <b>x</b>     | <b>1,1</b>                                   | 366,7        |
|  | 0,1             | 0,3             | 1,4             | 1,3  | x            | 1,1  | 366,7        |
|  | 0,0             | 0,0             | 0,0             | 0,0  | x            | 0,0  | x            |
|  | <b>0,0</b>      | <b>0,0</b>      | <b>0,0</b>      | <b>0,0</b>                                   | <b>x</b>     | <b>0,0</b>                                   | <b>x</b>     |
| <b>Акции и другие виды участия в капитале</b>  | <b>11 745,0</b> | <b>11 990,0</b> | <b>12 078,1</b> | <b>333,1</b>                                 | <b>2,8</b>   | <b>88,1</b>                                  | <b>0,7</b>   |
| <b>Прочие статьи (чистые)</b>  | <b>1 342,3</b>  | <b>2 372,0</b>  | <b>2 512,6</b>  | <b>1 170,3</b>                               | <b>87,2</b>  | <b>140,5</b>                                 | <b>5,9</b>   |

Таблица 1.3

## Обзор депозитных организаций Республики Беларусь

млн. рублей

| Показатели  | 01.01.2020      | 01.07.2020      | 01.08.2020      | Прирост с начала                     |              |                                      |             |
|---|-----------------|-----------------|-----------------|--------------------------------------|--------------|--------------------------------------|-------------|
|   |                 |                 |                 | 2020 года                            |              | июля 2020 г.                         |             |
|   |                 |                 |                 | в соответствующий единицах измерения | в процентах  | в соответствующий единицах измерения | в процентах |
| Официальный курс белорусского рубля, рублей за 1 доллар США | 2,1036          | 2,4008          | 2,4386          | 0,3350                               | 15,9         | 0,0378                               | 1,6         |
| <b>Чистые иностранные активы</b>                            | <b>11 879,0</b> | <b>12 035,5</b> | <b>11 859,4</b> | <b>-19,6</b>                         | <b>-0,2</b>  | <b>-176,1</b>                        | <b>-1,5</b> |
| млн. долларов США   | <b>5 647,0</b>  | <b>5 013,1</b>  | <b>4 863,2</b>  | <b>-783,8</b>                        | <b>-13,9</b> | <b>-149,9</b>                        | <b>-3,0</b> |
| иностранные активы  | 11 658,6        | 11 087,5        | 10 759,5        | -899,1                               | -7,7         | -327,9                               | -3,0        |
| иностранные пассивы   | 6 011,6         | 6 074,3         | 5 896,4         | -115,3                               | -1,9         | -178,0                               | -2,9        |
| в том числе:  |                 |                 |                 |                                      |              |                                      |             |
| 1. Чистые иностранные активы в СКВ                          | 11 237,1        | 11 293,7        | 11 010,5        | -226,5                               | -2,0         | -283,1                               | -2,5        |
| млн. долларов США   | <b>5 341,8</b>  | <b>4 704,1</b>  | <b>4 515,1</b>  | <b>-826,7</b>                        | <b>-15,5</b> | <b>-189,0</b>                        | <b>-4,0</b> |
| иностранные активы  | 10 375,9        | 10 060,5        | 9 714,9         | -661,0                               | -6,4         | -345,6                               | -3,4        |
| иностранные пассивы   | 5 034,1         | 5 356,4         | 5 199,8         | 165,7                                | 3,3          | -156,6                               | -2,9        |
| 2. Чистые иностранные активы в ОКВ                          | 641,9           | 741,8           | 848,8           | 206,9                                | 32,2         | 107,0                                | 14,4        |
| млн. долларов США   | <b>305,1</b>    | <b>309,0</b>    | <b>348,1</b>    | <b>42,9</b>                          | <b>14,1</b>  | <b>39,1</b>                          | <b>12,7</b> |
| иностранные активы  | 1 282,7         | 1 026,9         | 1 044,6         | -238,0                               | -18,6        | 17,7                                 | 1,7         |
| иностранные пассивы   | 977,5           | 717,9           | 696,5           | -281,0                               | -28,7        | -21,4                                | -3,0        |
| <b>1. Чистые внутренние требования</b>                      | <b>44 479,0</b> | <b>49 302,0</b> | <b>50 488,7</b> | <b>6 009,7</b>                       | <b>13,5</b>  | <b>1 186,7</b>                       | <b>2,4</b>  |
| в рублях  | 22 232,1        | 25 300,3        | 24 859,8        | 2 627,7                              | 11,8         | -440,4                               | -1,7        |
| в иностранной валюте  | 22 246,9        | 24 001,8        | 25 628,9        | 3 382,0                              | 15,2         | 1 627,1                              | 6,8         |
| млн. долларов США   | <b>10 575,6</b> | <b>9 997,4</b>  | <b>10 509,7</b> | <b>-66,0</b>                         | <b>-0,6</b>  | <b>512,3</b>                         | <b>5,1</b>  |

продолжение таблицы 1.3

млн. рублей

| Показатели  | 01.01.2020       | 01.07.2020       | 01.08.2020       | Прирост с начала                         |              |  |             |
|---|------------------|------------------|------------------|--|--------------|--|-------------|
|   |                  |                  |                  | 2020 года                                |              | июля 2020 г.                             |             |
|   |                  |                  |                  | в соответствующ<br>единицах<br>измерения | в процентах  | в соответствующ<br>единицах<br>измерения | в процентах |
| <b>1.1. Чистые требования к органам государственного управления</b> | <b>-11 696,9</b> | <b>-12 941,7</b> | <b>-13 180,8</b> | <b>-1 483,8</b>                          | <b>-12,7</b> | <b>-239,1</b>                            | <b>-1,8</b> |
| в рублях  | -7 122,7         | -6 443,2         | -7 441,5         | -318,9                                   | -4,5         | -998,4                                   | -15,5       |
| в иностранной валюте  | -4 574,3         | -6 498,5         | -5 739,2         | -1 165,0                                 | -25,5        | 759,3                                    | 11,7        |
| <b>млн. долларов США</b>  | <b>-2 174,5</b>  | <b>-2 706,8</b>  | <b>-2 353,5</b>  | <b>-179,0</b>                            | <b>-8,2</b>  | <b>353,3</b>                             | <b>13,1</b> |
| из них:   |                  |                  |                  |  |              |  |             |
| <b>требования к органам государственного управления</b>             | 8 415,1          | 9 073,1          | 9 326,6          | 911,5                                    | 10,8         | 253,5                                    | 2,8         |
| в рублях  | 1 441,4          | 1 285,1          | 1 276,0          | -165,5                                   | -11,5        | -9,2                                     | -0,7        |
| в иностранной валюте  | 6 973,6          | 7 787,9          | 8 050,7          | 1 077,0                                  | 15,4         | 262,7                                    | 3,4         |
| <b>млн. долларов США</b>  | <b>3 315,1</b>   | <b>3 243,9</b>   | <b>3 301,3</b>   | <b>-13,7</b>                             | <b>-0,4</b>  | <b>57,4</b>                              | <b>1,8</b>  |
| <b>обязательства перед органами государственного управления</b>     | 20 112,0         | 22 014,7         | 22 507,4         | 2 395,4                                  | 11,9         | 492,6                                    | 2,2         |
| в рублях  | 8 564,1          | 7 728,3          | 8 717,5          | 153,4                                    | 1,8          | 989,2                                    | 12,8        |
| в иностранной валюте  | 11 547,9         | 14 286,4         | 13 789,9         | 2 242,0                                  | 19,4         | -496,6                                   | -3,5        |
| <b>млн. долларов США</b>  | <b>5 489,6</b>   | <b>5 950,7</b>   | <b>5 654,8</b>   | <b>165,2</b>                             | <b>3,0</b>   | <b>-295,9</b>                            | <b>-5,0</b> |
| <b>1.1.1. Чистые требования к Правительству</b>                     | <b>-12 548,3</b> | <b>-14 158,8</b> | <b>-13 931,3</b> | <b>-1 383,0</b>                          | <b>-11,0</b> | <b>227,4</b>                             | <b>1,6</b>  |
| в рублях  | -6 723,4         | -6 318,9         | -6 816,3         | -92,9                                    | -1,4         | -497,4                                   | -7,9        |
| в иностранной валюте  | -5 824,9         | -7 839,9         | -7 115,0         | -1 290,1                                 | -22,1        | 724,9                                    | 9,2         |
| <b>млн. долларов США</b>  | <b>-2 769,0</b>  | <b>-3 265,5</b>  | <b>-2 917,7</b>  | <b>-148,6</b>                            | <b>-5,4</b>  | <b>347,9</b>                             | <b>10,7</b> |
| из них:   |                  |                  |                  |  |              |  |             |
| <b>требования к Правительству</b>                                   | 6 132,1          | 6 734,3          | 6 955,5          | 823,4                                    | 13,4         | 221,3                                    | 3,3         |
| в рублях  | 594,9            | 507,9            | 500,7            | -94,2                                    | -15,8        | -7,1                                     | -1,4        |
| в иностранной валюте  | 5 537,2          | 6 226,4          | 6 454,8          | 917,6                                    | 16,6         | 228,4                                    | 3,7         |
| <b>млн. долларов США</b>  | <b>2 632,2</b>   | <b>2 593,5</b>   | <b>2 646,9</b>   | <b>14,7</b>                              | <b>0,6</b>   | <b>53,5</b>                              | <b>2,1</b>  |
| <b>обязательства перед Правительством</b>                           | 18 680,5         | 20 893,0         | 20 886,9         | 2 206,4                                  | 11,8         | -6,2                                     | 0,0         |
| в рублях  | 7 318,4          | 6 826,8          | 7 317,1          | -1,3                                     | 0,0          | 490,3                                    | 7,2         |
| в иностранной валюте  | 11 362,1         | 14 066,3         | 13 569,8         | 2 207,7                                  | 19,4         | -496,5                                   | -3,5        |
| <b>млн. долларов США</b>  | <b>5 401,3</b>   | <b>5 859,0</b>   | <b>5 564,6</b>   | <b>163,3</b>                             | <b>3,0</b>   | <b>-294,4</b>                            | <b>-5,0</b> |

продолжение таблицы 1.3

млн. рублей

| Показатели   | 01.01.2020      | 01.07.2020      | 01.08.2020      | Прирост с начала                            |              |   |              |
|--|-----------------|-----------------|-----------------|---|--------------|---|--------------|
|  |                 |                 |                 | 2020 года                                   |              | июля 2020 г.                                |              |
|  |                 |                 |                 | в соответствующ<br>их единицах<br>измерения | в процентах  | в соответствующ<br>их единицах<br>измерения | в процентах  |
| <b>1.1.2. Чистые требования к местным органам управления</b> | <b>851,4</b>    | <b>1 217,1</b>  | <b>750,6</b>    | <b>-100,8</b>                               | <b>-11,8</b> | <b>-466,5</b>                               | <b>-38,3</b> |
| в рублях   | -399,2          | -124,3          | -625,2          | -225,9                                      | -56,6        | -500,9                                      | -403,0       |
| в иностранной валюте   | 1 250,7         | 1 341,4         | 1 375,8         | 125,1                                       | 10,0         | 34,4  | 2,6          |
| <b>млн. долларов США</b>                                     | <b>594,5</b>    | <b>558,7</b>    | <b>564,2</b>    | <b>-30,4</b>                                | <b>-5,1</b>  | <b>5,5</b>                                  | <b>1,0</b>   |
| из них:  |                 |                 |                 |   |              |   |              |
| <b>требования к местным органам управления</b>               | <b>2 282,9</b>  | <b>2 338,8</b>  | <b>2 371,1</b>  | <b>88,2</b>                                 | <b>3,9</b>   | <b>32,3</b>                                 | <b>1,4</b>   |
| в рублях   | 846,5           | 777,3           | 775,2           | -71,3                                       | -8,4         | -2,1  | -0,3         |
| в иностранной валюте   | 1 436,4         | 1 561,5         | 1 595,9         | 159,4                                       | 11,1         | 34,3  | 2,2          |
| <b>млн. долларов США</b>                                     | <b>682,8</b>    | <b>650,4</b>    | <b>654,4</b>    | <b>-28,4</b>                                | <b>-4,2</b>  | <b>4,0</b>                                  | <b>0,6</b>   |
| <b>обязательства перед местными органами управления</b>      | <b>1 431,5</b>  | <b>1 121,7</b>  | <b>1 620,5</b>  | <b>189,0</b>                                | <b>13,2</b>  | <b>498,8</b>                                | <b>44,5</b>  |
| в рублях   | 1 245,7         | 901,5           | 1 400,4         | 154,7                                       | 12,4         | 498,9                                       | 55,3         |
| в иностранной валюте   | 185,8           | 220,2           | 220,1           | 34,3  | 18,5         | -0,1  | 0,0          |
| <b>млн. долларов США</b>                                     | <b>88,3</b>     | <b>91,7</b>     | <b>90,3</b>     | <b>1,9</b>                                  | <b>2,3</b>   | <b>-1,5</b>                                 | <b>-1,5</b>  |
| <b>1.2. Требования к другим секторам *</b>                   | <b>56 176,0</b> | <b>62 243,7</b> | <b>63 669,5</b> | <b>7 493,5</b>                              | <b>13,3</b>  | <b>1 425,8</b>                              | <b>2,3</b>   |
| в рублях   | 29 354,8        | 31 743,4        | 32 301,4        | 2 946,6                                     | 10,0         | 558,0                                       | 1,8          |
| в иностранной валюте   | 26 821,2        | 30 500,3        | 31 368,1        | 4 546,9                                     | 17,0         | 867,9                                       | 2,8          |
| <b>млн. долларов США</b>                                     | <b>12 750,1</b> | <b>12 704,2</b> | <b>12 863,2</b> | <b>113,0</b>                                | <b>0,9</b>   | <b>159,0</b>                                | <b>1,3</b>   |
| <b>требования к другим финансовым организациям</b>           | <b>4 394,0</b>  | <b>4 705,1</b>  | <b>4 748,5</b>  | <b>354,5</b>                                | <b>8,1</b>   | <b>43,4</b>                                 | <b>0,9</b>   |
| в рублях   | 2 060,6         | 2 144,5         | 2 148,2         | 87,6  | 4,3          | 3,7   | 0,2          |
| в иностранной валюте   | 2 333,4         | 2 560,6         | 2 600,3         | 266,9                                       | 11,4         | 39,7  | 1,6          |
| <b>млн. долларов США</b>                                     | <b>1 109,3</b>  | <b>1 066,6</b>  | <b>1 066,3</b>  | <b>-42,9</b>                                | <b>-3,9</b>  | <b>-0,2</b>                                 | <b>0,0</b>   |
| <b>требования к нефинансовым организациям</b>                | <b>37 439,8</b> | <b>42 238,4</b> | <b>43 451,8</b> | <b>6 011,9</b>                              | <b>16,1</b>  | <b>1 213,3</b>                              | <b>2,9</b>   |
| в рублях   | 12 990,8        | 14 335,9        | 14 720,5        | 1 729,8                                     | 13,3         | 384,6                                       | 2,7          |
| в иностранной валюте   | 24 449,1        | 27 902,5        | 28 731,2        | 4 282,2                                     | 17,5         | 828,7                                       | 3,0          |
| <b>млн. долларов США</b>                                     | <b>11 622,5</b> | <b>11 622,2</b> | <b>11 781,9</b> | <b>159,4</b>                                | <b>1,4</b>   | <b>159,7</b>                                | <b>1,4</b>   |
| <b>требования к физическим лицам</b>                         | <b>14 342,1</b> | <b>15 300,2</b> | <b>15 469,3</b> | <b>1 127,1</b>                              | <b>7,9</b>   | <b>169,1</b>                                | <b>1,1</b>   |
| в рублях   | 14 303,5        | 15 263,0        | 15 432,7        | 1 129,2                                     | 7,9          | 169,7                                       | 1,1          |
| в иностранной валюте   | 38,7            | 37,2            | 36,6            | -2,1  | -5,4         | -0,6  | -1,6         |
| <b>млн. долларов США</b>                                     | <b>18,4</b>     | <b>15,5</b>     | <b>15,0</b>     | <b>-3,4</b>                                 | <b>-18,5</b> | <b>-0,5</b>                                 | <b>-3,2</b>  |

\* Другие сектора - другие финансовые организации, нефинансовые организации, физические лица.



продолжение таблицы 1.3

млн. рублей

| Показатели  | 01.01.2020      | 01.07.2020      | 01.08.2020      | Прирост с начала                            |              |   |              |
|---|-----------------|-----------------|-----------------|---|--------------|---|--------------|
|   |                 |                 |                 | 2020 года                                   |              | июля 2020 г.                                |              |
|   |                 |                 |                 | в соответствующ<br>их единицах<br>измерения | в процентах  | в соответствующ<br>их единицах<br>измерения | в процентах  |
| <b>Широкая денежная масса</b>   | <b>48 509,7</b> | <b>50 826,2</b> | <b>51 186,8</b> | <b>2 677,1</b>                              | <b>5,5</b>   | <b>360,6</b>                                | <b>0,7</b>   |
| в рублях  | 21 523,3        | 21 767,4        | 20 974,2        | -549,2                                      | -2,6         | -793,3                                      | -3,6         |
| в иностранной валюте  | 26 986,4        | 29 058,8        | 30 212,7        | 3 226,3                                     | 12,0         | 1 153,9                                     | 4,0          |
| <b>млн. долларов США</b>  | <b>12 828,7</b> | <b>12 103,8</b> | <b>12 389,3</b> | <b>-439,3</b>                               | <b>-3,4</b>  | <b>285,6</b>                                | <b>2,4</b>   |
| в том числе:  |                 |                 |                 |   |              |   |              |
| <b>1. Наличные деньги в обороте</b>                                   | <b>3 708,3</b>  | <b>4 113,7</b>  | <b>4 192,7</b>  | <b>484,4</b>                                | <b>13,1</b>  | <b>79,1</b>                                 | <b>1,9</b>   |
| <b>2. Депозиты (переводные и другие)</b>                              | <b>41 781,4</b> | <b>43 799,6</b> | <b>44 280,3</b> | <b>2 498,8</b>                              | <b>6,0</b>   | <b>480,7</b>                                | <b>1,1</b>   |
| <b>в рублях</b>   | 16 444,6        | 16 156,9        | 15 349,7        | -1 094,9                                    | -6,7         | -807,1                                      | -5,0         |
| переводные депозиты   | 6 566,6         | 6 473,3         | 6 243,8         | -322,8                                      | -4,9         | -229,5                                      | -3,5         |
| другие депозиты   | 9 878,0         | 9 683,6         | 9 105,9         | -772,1                                      | -7,8         | -577,6                                      | -6,0         |
| <b>в иностранной валюте</b>   | 25 336,8        | 27 642,8        | 28 930,6        | 3 593,7                                     | 14,2         | 1 287,8                                     | 4,7          |
| переводные депозиты   | 7 429,5         | 8 662,7         | 9 129,9         | 1 700,5                                     | 22,9         | 467,3                                       | 5,4          |
| другие депозиты   | 17 907,3        | 18 980,1        | 19 800,6        | 1 893,3                                     | 10,6         | 820,5                                       | 4,3          |
| <b>млн. долларов США</b>  | <b>12 044,5</b> | <b>11 514,0</b> | <b>11 863,6</b> | <b>-180,9</b>                               | <b>-1,5</b>  | <b>349,6</b>                                | <b>3,0</b>   |
| переводные депозиты   | 3 531,8         | 3 608,3         | 3 743,9         | 212,1                                       | 6,0          | 135,7                                       | 3,8          |
| другие депозиты   | 8 512,7         | 7 905,7         | 8 119,7         | -393,1                                      | -4,6         | 213,9                                       | 2,7          |
| <b>3. Ценные бумаги, выпущенные другими депозитными организациями</b> | <b>2 911,5</b>  | <b>2 814,5</b>  | <b>2 602,0</b>  | <b>-309,5</b>                               | <b>-10,6</b> | <b>-212,6</b>                               | <b>-7,6</b>  |
| в рублях  | 1 370,4         | 1 496,9         | 1 431,7         | 61,3  | 4,5          | -65,2                                       | -4,4         |
| в иностранной валюте  | 1 541,1         | 1 317,6         | 1 170,2         | -370,8                                      | -24,1        | -147,4                                      | -11,2        |
| <b>млн. долларов США</b>  | <b>732,6</b>    | <b>548,8</b>    | <b>479,9</b>    | <b>-252,7</b>                               | <b>-34,5</b> | <b>-68,9</b>                                | <b>-12,6</b> |
| <b>4. Депозиты драгоценных металлов</b>                               | <b>108,5</b>    | <b>98,4</b>     | <b>111,9</b>    | <b>3,4</b>                                  | <b>3,1</b>   | <b>13,5</b>                                 | <b>13,7</b>  |
| в рублях  | 0,0             | 0,0             | 0,0             | 0,0   | х            | 0,0   | х            |
| в иностранной валюте  | 108,5           | 98,4            | 111,9           | 3,4   | 3,1          | 13,5  | 13,7         |
| <b>млн. долларов США</b>  | <b>51,6</b>     | <b>41,0</b>     | <b>45,9</b>     | <b>-5,7</b>                                 | <b>-11,0</b> | <b>4,9</b>                                  | <b>12,0</b>  |

продолжение таблицы 1.3

млн. рублей

| Показатели  | 01.01.2020     | 01.07.2020     | 01.08.2020     | Прирост с начала                            |              |   |              |
|---|----------------|----------------|----------------|---|--------------|---|--------------|
|   |                |                |                | 2020 года                                   |              | июля 2020 г.                                |              |
|   |                |                |                | в соответствующ<br>их единицах<br>измерения | в процентах  | в соответствующ<br>их единицах<br>измерения | в процентах  |
| <b>Депозиты, не включаемые в ШДМ</b>  | <b>2 015,5</b> | <b>2 373,4</b> | <b>2 439,0</b> | <b>423,5</b>                                | <b>21,0</b>  | <b>65,5</b>                                 | <b>2,8</b>   |
| в рублях  | 368,8          | 395,8          | 386,3          | 17,5  | 4,7          | -9,5  | -2,4         |
| в иностранной валюте  | 1 646,7        | 1 977,6        | 2 052,7        | 406,0                                       | 24,7         | 75,1  | 3,8          |
| млн. долларов США   | <b>782,8</b>   | <b>823,7</b>   | <b>841,7</b>   | <b>59,0</b>                                 | <b>7,5</b>   | <b>18,0</b>                                 | <b>2,2</b>   |
| <b>Ценные бумаги, кроме акций, не включаемые в ШДМ</b>                            | <b>929,6</b>   | <b>927,8</b>   | <b>666,2</b>   | <b>-263,4</b>                               | <b>-28,3</b> | <b>-261,6</b>                               | <b>-28,2</b> |
| в рублях  | 929,6          | 927,8          | 666,2          | -263,4                                      | -28,3        | -261,6                                      | -28,2        |
| в иностранной валюте  | 0,0            | 0,0            | 0,0            | 0,0   | х            | 0,0   | х            |
| млн. долларов США   | <b>0,0</b>     | <b>0,0</b>     | <b>0,0</b>     | <b>0,0</b>                                  | <b>х</b>     | <b>0,0</b>                                  | <b>х</b>     |
| <b>Кредиты</b>  | <b>163,2</b>   | <b>25,9</b>    | <b>26,2</b>    | <b>-137,0</b>                               | <b>-83,9</b> | <b>0,3</b>                                  | <b>1,2</b>   |
| в рублях  | 146,3          | 6,6            | 6,6            | -139,7                                      | -95,5        | 0,0   | 0,0          |
| в иностранной валюте  | 16,9           | 19,3           | 19,6           | 2,7   | 16,0         | 0,3   | 1,6          |
| млн. долларов США   | <b>8,1</b>     | <b>8,0</b>     | <b>8,0</b>     | <b>0,0</b>                                  | <b>-1,2</b>  | <b>0,0</b>                                  | <b>0,0</b>   |
| <b>Производные финансовые инструменты</b>   | <b>0,1</b>     | <b>0,3</b>     | <b>1,4</b>     | <b>1,3</b>                                  | <b>х</b>     | <b>1,1</b>                                  | <b>366,7</b> |
| в рублях  | 0,1            | 0,3            | 1,4            | 1,3   | х            | 1,1   | 366,7        |
| в иностранной валюте  | 0,0            | 0,0            | 0,0            | 0,0   | х            | 0,0   | х            |
| млн. долларов США   | <b>0,0</b>     | <b>0,0</b>     | <b>0,0</b>     | <b>0,0</b>                                  | <b>х</b>     | <b>0,0</b>                                  | <b>х</b>     |
| <b>Акции и другие виды участия в капитале</b>                                     | <b>3 865,5</b> | <b>5 653,4</b> | <b>6 578,4</b> | <b>2 712,9</b>                              | <b>70,2</b>  | <b>925,0</b>                                | <b>16,4</b>  |
| <b>Прочие статьи (чистые)</b>   | <b>874,4</b>   | <b>1 530,5</b> | <b>1 450,1</b> | <b>575,7</b>                                | <b>65,8</b>  | <b>-80,4</b>                                | <b>-5,3</b>  |
| <b>Справочно:</b>   |                |                |                |   |              |   |              |
| <b>Ценные бумаги Правительства в портфеле депозитных организаций</b>              | <b>6 037,4</b> | <b>6 657,3</b> | <b>6 883,4</b> | <b>846,0</b>                                | <b>14,0</b>  | <b>226,1</b>                                | <b>3,4</b>   |
| <b>Ценные бумаги местных органов управления в портфеле депозитных организаций</b> | <b>2 146,8</b> | <b>2 223,0</b> | <b>2 253,5</b> | <b>106,7</b>                                | <b>5,0</b>   | <b>30,5</b>                                 | <b>1,4</b>   |

Таблица 1.4

## Динамика показателей обзора Национального банка Республики Беларусь

млн. рублей

| Показатели   | Годы | 01.01           | 01.02           | 01.03           | 01.04           | 01.05           | 01.06           | 01.07           | 01.08           | 01.09           | 01.10           | 01.11           | 01.12           |
|--|------|-----------------|-----------------|-----------------|-----------------|-----------------|-----------------|-----------------|-----------------|-----------------|-----------------|-----------------|-----------------|
| Официальный курс белорусского рубля,<br>рублей за 1 доллар США | 2019 | 2,1598          | 2,1584          | 2,1385          | 2,1288          | 2,1089          | 2,0953          | 2,0433          | 2,0348          | 2,0923          | 2,0743          | 2,0544          | 2,1135          |
|  | 2020 | 2,1036          | 2,1377          | 2,2340          | 2,6023          | 2,4361          | 2,4137          | 2,4008          | 2,4386          |                 |                 |                 |                 |
| <b>ЧИСТЫЕ ИНОСТРАННЫЕ АКТИВЫ</b>                               | 2019 | <b>13 473,7</b> | <b>13 294,0</b> | <b>13 191,4</b> | <b>13 518,5</b> | <b>14 052,6</b> | <b>15 249,7</b> | <b>15 138,4</b> | <b>16 018,3</b> | <b>17 245,3</b> | <b>16 819,2</b> | <b>17 347,6</b> | <b>17 779,6</b> |
|  | 2020 | <b>18 542,3</b> | <b>18 539,8</b> | <b>18 323,1</b> | <b>18 797,4</b> | <b>17 670,6</b> | <b>17 760,8</b> | <b>19 565,3</b> | <b>20 194,5</b> |                 |                 |                 |                 |
| <b>ТРЕБОВАНИЯ К НЕРЕЗИДЕНТАМ</b>                               | 2019 | <b>15 183,2</b> | <b>14 699,4</b> | <b>14 589,0</b> | <b>14 912,2</b> | <b>15 438,6</b> | <b>17 692,3</b> | <b>17 544,6</b> | <b>18 290,3</b> | <b>19 571,6</b> | <b>19 125,6</b> | <b>19 702,1</b> | <b>20 136,1</b> |
|  | 2020 | <b>20 632,4</b> | <b>20 489,4</b> | <b>20 348,7</b> | <b>21 177,5</b> | <b>19 853,4</b> | <b>19 921,6</b> | <b>21 732,6</b> | <b>22 194,7</b> |                 |                 |                 |                 |
| Монетарное золото  | 2019 | 4 085,0         | 4 225,1         | 4 178,6         | 4 085,7         | 4 008,1         | 5 100,3         | 5 464,4         | 5 491,2         | 5 983,9         | 5 795,5         | 5 834,0         | 5 834,5         |
|  | 2020 | 6 004,0         | 6 378,9         | 6 746,1         | 7 836,0         | 7 690,0         | 7 708,1         | 7 823,4         | 8 752,6         |                 |                 |                 |                 |
| Иностранная валюта   | 2019 | 93,0            | 92,8            | 91,5            | 90,0            | 88,4            | 87,7            | 87,2            | 85,1            | 87,0            | 85,0            | 85,7            | 87,3            |
|  | 2020 | 94,5            | 94,7            | 98,3            | 23,6            | 21,9            | 21,9            | 22,0            | 22,9            |                 |                 |                 |                 |
| Депозиты   | 2019 | 9 280,2         | 8 861,0         | 8 794,8         | 8 997,1         | 9 573,7         | 9 827,7         | 9 389,9         | 12 107,2        | 10 940,0        | 12 628,1        | 11 507,0        | 11 904,9        |
|  | 2020 | 11 949,4        | 12 143,8        | 11 789,4        | 11 318,9        | 9 877,0         | 9 857,0         | 8 952,4         | 9 185,3         |                 |                 |                 |                 |
| Ценные бумаги, кроме акций                                     | 2019 | 548,7           | 535,4           | 550,8           | 533,0           | 496,0           | 486,0           | 460,7           | 468,4           | 487,3           | 478,1           | 487,6           | 504,0           |
|  | 2020 | 493,7           | 499,5           | 1 587,4         | 1 838,6         | 1 799,4         | 1 773,7         | 1 771,7         | 1 826,3         |                 |                 |                 |                 |
| Кредиты  | 2019 | 1 176,4         | 985,1           | 973,3           | 1 206,3         | 1 272,3         | 2 190,7         | 2 142,4         | 138,4           | 2 073,3         | 138,8           | 1 787,7         | 1 805,3         |
|  | 2020 | 2 090,8         | 1 372,2         | 127,4           | 160,3           | 464,9           | 560,7           | 3 163,0         | 2 407,5         |                 |                 |                 |                 |
| Другие требования  | 2019 | 0,0             | 0,0             | 0,1             | 0,2             | 0,0             | 0,0             | 0,0             | 0,0             | 0,0             | 0,0             | 0,0             | 0,0             |
|  | 2020 | 0,0             | 0,1             | 0,1             | 0,2             | 0,2             | 0,2             | 0,0             | 0,0             |                 |                 |                 |                 |
| <b>ОБЯЗАТЕЛЬСТВА ПЕРЕД<br/>НЕРЕЗИДЕНТАМИ</b>                   | 2019 | <b>1 709,5</b>  | <b>1 405,4</b>  | <b>1 397,7</b>  | <b>1 393,7</b>  | <b>1 386,0</b>  | <b>2 442,6</b>  | <b>2 406,2</b>  | <b>2 272,0</b>  | <b>2 326,3</b>  | <b>2 306,4</b>  | <b>2 354,6</b>  | <b>2 356,4</b>  |
|  | 2020 | <b>2 090,1</b>  | <b>1 949,6</b>  | <b>2 025,6</b>  | <b>2 380,1</b>  | <b>2 182,8</b>  | <b>2 160,7</b>  | <b>2 167,3</b>  | <b>2 000,2</b>  |                 |                 |                 |                 |
| Депозиты   | 2019 | 103,5           | 98,4            | 99,1            | 98,8            | 101,9           | 99,0            | 100,8           | 129,4           | 128,3           | 130,4           | 157,3           | 127,9           |
|  | 2020 | 127,0           | 128,4           | 129,2           | 152,9           | 127,5           | 125,8           | 128,8           | 104,9           |                 |                 |                 |                 |
| Кредиты  | 2019 | 1 203,9         | 1 023,3         | 1 019,0         | 1 018,7         | 1 013,9         | 1 010,0         | 990,0           | 846,6           | 869,6           | 866,0           | 891,3           | 890,9           |
|  | 2020 | 891,2           | 735,2           | 769,7           | 913,0           | 823,8           | 818,1           | 818,1           | 621,1           |                 |                 |                 |                 |
| Ценные бумаги, кроме акций                                     | 2019 | 401,9           | 283,2           | 279,2           | 274,6           | 269,9           | 267,7           | 266,5           | 260,1           | 265,9           | 259,9           | 262,0           | 267,1           |
|  | 2020 | 0,0             | 0,0             | 0,0             | 0,0             | 0,0             | 0,0             | 0,0             | 0,0             |                 |                 |                 |                 |
| Другие обязательства   | 2019 | 0,2             | 0,4             | 0,3             | 1,6             | 0,3             | 1 066,0         | 1 048,9         | 1 035,9         | 1 062,5         | 1 050,2         | 1 043,9         | 1 070,5         |
|  | 2020 | 1 071,9         | 1 085,9         | 1 126,7         | 1 314,2         | 1 231,6         | 1 216,8         | 1 220,4         | 1 274,2         |                 |                 |                 |                 |

продолжение таблицы 1.4

млн. рублей

| Показатели  | Годы | 01.01     | 01.02     | 01.03     | 01.04     | 01.05     | 01.06     | 01.07     | 01.08     | 01.09     | 01.10     | 01.11     | 01.12     |
|---|------|-----------|-----------|-----------|-----------|-----------|-----------|-----------|-----------|-----------|-----------|-----------|-----------|
| <b>ЧИСТЫЕ ВНУТРЕННИЕ ТРЕБОВАНИЯ</b>                             | 2019 | -10 440,0 | -11 024,5 | -9 206,6  | -9 235,3  | -11 295,9 | -11 917,2 | -10 961,2 | -11 738,8 | -11 801,7 | -11 126,4 | -12 102,3 | -12 068,2 |
|   | 2020 | -12 283,6 | -12 585,9 | -11 912,5 | -12 143,4 | -10 304,0 | -10 126,4 | -12 194,3 | -12 661,4 |           |           |           |           |
| <b>ЧИСТЫЕ ТРЕБОВАНИЯ К ОРГАНАМ ГОСУДАРСТВЕННОГО УПРАВЛЕНИЯ</b>  | 2019 | -12 769,5 | -12 705,6 | -10 856,5 | -10 836,4 | -12 842,8 | -13 474,9 | -12 549,8 | -13 268,8 | -13 335,7 | -12 669,2 | -13 630,4 | -13 559,3 |
|   | 2020 | -13 781,7 | -14 131,6 | -13 368,2 | -13 639,7 | -11 862,6 | -11 666,4 | -14 043,7 | -14 859,9 |           |           |           |           |
| <b>ТРЕБОВАНИЯ К ОРГАНАМ ГОСУДАРСТВЕННОГО УПРАВЛЕНИЯ</b>         | 2019 | 340,1     | 340,2     | 340,2     | 339,7     | 308,5     | 308,6     | 308,1     | 308,2     | 308,2     | 307,6     | 307,7     | 306,3     |
|   | 2020 | 305,6     | 305,7     | 305,7     | 305,6     | 274,5     | 274,5     | 274,4     | 274,5     |           |           |           |           |
| Ценные бумаги   | 2019 | 340,1     | 340,2     | 340,2     | 339,7     | 308,5     | 308,6     | 308,0     | 308,1     | 308,1     | 307,6     | 307,6     | 306,3     |
|   | 2020 | 305,6     | 305,6     | 305,7     | 305,6     | 274,4     | 274,5     | 274,4     | 274,4     |           |           |           |           |
| Другие требования   | 2019 | 0,0       | 0,0       | 0,0       | 0,0       | 0,0       | 0,0       | 0,0       | 0,1       | 0,1       | 0,0       | 0,0       | 0,0       |
|   | 2020 | 0,0       | 0,1       | 0,1       | 0,0       | 0,1       | 0,0       | 0,0       | 0,1       |           |           |           |           |
| <b>ОБЯЗАТЕЛЬСТВА ПЕРЕД ОРГАНАМИ ГОСУДАРСТВЕННОГО УПРАВЛЕНИЯ</b> | 2019 | 13 109,6  | 13 045,8  | 11 196,7  | 11 176,1  | 13 151,4  | 13 783,5  | 12 857,9  | 13 577,0  | 13 644,0  | 12 976,8  | 13 938,1  | 13 865,6  |
|   | 2020 | 14 087,3  | 14 437,3  | 13 674,0  | 13 945,3  | 12 137,1  | 11 940,8  | 14 318,1  | 15 134,4  |           |           |           |           |
| Депозиты  | 2019 | 13 109,6  | 13 045,7  | 11 196,6  | 11 175,7  | 13 151,2  | 13 783,3  | 12 857,4  | 13 576,5  | 13 643,8  | 12 976,3  | 13 938,0  | 13 865,5  |
|   | 2020 | 14 087,2  | 14 437,3  | 13 673,9  | 13 944,7  | 12 137,0  | 11 940,2  | 14 317,5  | 15 134,3  |           |           |           |           |
| Другие обязательства  | 2019 | 0,0       | 0,1       | 0,1       | 0,4       | 0,1       | 0,2       | 0,5       | 0,4       | 0,2       | 0,5       | 0,1       | 0,1       |
|   | 2020 | 0,0       | 0,1       | 0,1       | 0,6       | 0,1       | 0,7       | 0,7       | 0,1       |           |           |           |           |
| <b>ТРЕБОВАНИЯ К ДРУГИМ ДЕПОЗИТНЫМ ОРГАНИЗАЦИЯМ</b>              | 2019 | 917,2     | 281,8     | 250,7     | 217,8     | 169,0     | 177,1     | 214,1     | 167,2     | 171,4     | 196,1     | 194,2     | 157,5     |
|   | 2020 | 190,0     | 256,6     | 167,1     | 222,8     | 302,0     | 282,1     | 591,8     | 952,3     |           |           |           |           |
| <b>ТРЕБОВАНИЯ К ДРУГИМ СЕКТОРАМ</b>                             | 2019 | 1 412,3   | 1 399,3   | 1 399,2   | 1 383,3   | 1 377,9   | 1 380,6   | 1 374,6   | 1 362,8   | 1 362,7   | 1 346,6   | 1 333,9   | 1 333,7   |
|   | 2020 | 1 308,1   | 1 289,1   | 1 288,7   | 1 273,4   | 1 256,5   | 1 257,8   | 1 257,6   | 1 246,2   |           |           |           |           |
| другим финансовым организациям                                  | 2019 | 1 268,9   | 1 255,6   | 1 255,6   | 1 239,7   | 1 234,4   | 1 234,9   | 1 218,8   | 1 206,6   | 1 206,5   | 1 190,3   | 1 177,6   | 1 177,3   |
|   | 2020 | 1 151,6   | 1 132,8   | 1 132,4   | 1 117,0   | 1 099,6   | 1 100,6   | 1 100,3   | 1 087,6   |           |           |           |           |
| государственным нефинансовым организациям                       | 2019 | 136,5     | 136,6     | 136,6     | 136,5     | 136,5     | 138,7     | 148,7     | 149,3     | 149,2     | 149,3     | 149,4     | 149,4     |
|   | 2020 | 149,5     | 149,5     | 149,4     | 149,4     | 149,4     | 149,8     | 149,7     | 151,0     |           |           |           |           |
| другим нефинансовым организациям                                | 2019 | 6,4       | 6,5       | 6,4       | 6,6       | 6,5       | 6,5       | 6,4       | 6,4       | 6,4       | 6,4       | 6,4       | 6,4       |
|   | 2020 | 6,4       | 6,4       | 6,4       | 6,5       | 7,1       | 7,0       | 7,1       | 7,1       |           |           |           |           |
| физическим лицам  | 2019 | 0,5       | 0,6       | 0,6       | 0,6       | 0,6       | 0,6       | 0,6       | 0,5       | 0,5       | 0,5       | 0,5       | 0,5       |
|   | 2020 | 0,6       | 0,5       | 0,5       | 0,5       | 0,5       | 0,5       | 0,4       | 0,4       |           |           |           |           |

продолжение таблицы 1.4

млн. рублей

| Показатели   | Годы | 01.01           | 01.02           | 01.03           | 01.04           | 01.05           | 01.06           | 01.07           | 01.08           | 01.09           | 01.10           | 01.11           | 01.12           |
|--|------|-----------------|-----------------|-----------------|-----------------|-----------------|-----------------|-----------------|-----------------|-----------------|-----------------|-----------------|-----------------|
| <b>ДЕНЕЖНАЯ БАЗА</b>   | 2019 | <b>8 623,9</b>  | <b>7 619,6</b>  | <b>8 286,3</b>  | <b>8 453,2</b>  | <b>8 197,5</b>  | <b>8 519,3</b>  | <b>8 342,2</b>  | <b>7 707,2</b>  | <b>8 302,2</b>  | <b>8 856,1</b>  | <b>8 507,1</b>  | <b>8 828,3</b>  |
|  | 2020 | <b>9 431,3</b>  | <b>9 431,0</b>  | <b>9 066,0</b>  | <b>9 952,1</b>  | <b>10 494,8</b> | <b>10 890,2</b> | <b>11 209,6</b> | <b>11 012,4</b> |                 |                 |                 |                 |
| Наличные деньги в обороте  | 2019 | 2 991,6         | 2 870,2         | 2 926,2         | 2 986,7         | 3 017,5         | 3 101,9         | 3 243,1         | 3 267,9         | 3 379,8         | 3 421,0         | 3 415,6         | 3 499,4         |
|  | 2020 | 3 708,3         | 3 574,9         | 3 605,8         | 3 535,5         | 3 758,8         | 3 955,9         | 4 113,7         | 4 192,7         |                 |                 |                 |                 |
| Наличные деньги в кассах<br>других депозитных организаций  | 2019 | 746,6           | 651,5           | 694,5           | 675,3           | 724,2           | 691,4           | 763,7           | 708,5           | 810,5           | 811,0           | 808,9           | 838,6           |
|  | 2020 | 985,4           | 859,0           | 915,1           | 932,7           | 1 109,1         | 909,4           | 940,6           | 1 089,3         |                 |                 |                 |                 |
| Обязательные резервы   | 2019 | 4 093,1         | 3 672,6         | 3 999,0         | 4 174,5         | 4 231,3         | 4 413,3         | 4 178,4         | 3 599,1         | 3 902,5         | 4 221,7         | 4 003,7         | 4 240,8         |
|  | 2020 | 4 525,2         | 4 863,6         | 4 310,5         | 5 048,2         | 5 382,5         | 5 735,5         | 5 866,1         | 5 205,5         |                 |                 |                 |                 |
| Депозиты других депозитных организаций   | 2019 | 788,5           | 421,1           | 654,9           | 611,7           | 220,4           | 308,6           | 152,7           | 127,7           | 205,5           | 398,3           | 274,9           | 245,0           |
|  | 2020 | 208,4           | 129,4           | 230,6           | 424,3           | 236,8           | 264,9           | 230,8           | 490,0           |                 |                 |                 |                 |
| Депозиты других секторов   | 2019 | 4,1             | 4,2             | 11,7            | 4,9             | 4,0             | 4,1             | 4,2             | 4,0             | 3,9             | 4,1             | 4,1             | 4,5             |
|  | 2020 | 4,0             | 4,1             | 4,0             | 11,5            | 7,6             | 24,6            | 58,4            | 34,9            |                 |                 |                 |                 |
| <b>ДРУГИЕ ОБЯЗАТЕЛЬСТВА ПЕРЕД ДРУГИМИ<br/>ДЕПОЗИТНЫМИ ОРГАНИЗАЦИЯМИ</b>                                | 2019 | <b>1 664,9</b>  | <b>1 717,8</b>  | <b>2 753,8</b>  | <b>2 995,1</b>  | <b>1 756,7</b>  | <b>1 892,0</b>  | <b>2 544,4</b>  | <b>3 151,4</b>  | <b>3 247,8</b>  | <b>3 096,1</b>  | <b>2 887,4</b>  | <b>3 340,2</b>  |
|  | 2020 | <b>3 126,2</b>  | <b>2 366,9</b>  | <b>2 763,0</b>  | <b>1 178,0</b>  | <b>1 492,0</b>  | <b>1 291,9</b>  | <b>646,6</b>    | <b>273,1</b>    |                 |                 |                 |                 |
| Депозиты   | 2019 | 7,0             | 2,6             | 0,0             | 2,5             | 0,0             | 0,0             | 0,0             | 0,0             | 0,0             | 0,0             | 0,0             | 2 508,4         |
|  | 2020 | 2 219,9         | 1 562,4         | 2 091,0         | 686,1           | 1 074,5         | 951,0           | 452,8           | 0,0             |                 |                 |                 |                 |
| Производные финансовые инструменты   | 2019 | 0,0             | 0,0             | 0,0             | 0,0             | 0,0             | 0,0             | 0,0             | 0,0             | 0,0             | 0,0             | 0,0             | 0,0             |
|  | 2020 | 0,0             | 0,0             | 0,0             | 0,0             | 0,0             | 0,0             | 0,0             | 0,0             |                 |                 |                 |                 |
| Прочие   | 2019 | 1 657,9         | 1 715,2         | 2 753,8         | 2 992,6         | 1 756,7         | 1 892,0         | 2 544,4         | 3 151,4         | 3 247,8         | 3 096,1         | 2 887,4         | 831,8           |
|  | 2020 | 906,3           | 804,4           | 672,1           | 491,9           | 417,5           | 340,8           | 193,8           | 273,1           |                 |                 |                 |                 |
| <b>ЦЕННЫЕ БУМАГИ, КРОМЕ АКЦИЙ,<br/>НЕ ВКЛЮЧАЕМЫЕ В ДЕНЕЖНУЮ БАЗУ<br/>И ВКЛЮЧАЕМЫЕ В ДЕНЕЖНУЮ МАССУ</b> | 2019 | <b>0,0</b>      | <b>0,0</b>      | <b>0,0</b>      | <b>0,0</b>      | <b>0,0</b>      | <b>0,0</b>      | <b>0,0</b>      | <b>0,0</b>      | <b>0,0</b>      | <b>0,0</b>      | <b>0,0</b>      | <b>0,0</b>      |
|  | 2020 | <b>0,0</b>      | <b>0,0</b>      | <b>0,0</b>      | <b>0,0</b>      | <b>0,0</b>      | <b>0,0</b>      | <b>0,0</b>      | <b>0,0</b>      |                 |                 |                 |                 |
| <b>ДЕПОЗИТЫ, НЕ ВКЛЮЧАЕМЫЕ В ДЕНЕЖНУЮ<br/>БАЗУ И ДЕНЕЖНУЮ МАССУ</b>                                    | 2019 | <b>1 444,9</b>  | <b>1 465,4</b>  | <b>1 451,0</b>  | <b>1 442,2</b>  | <b>1 448,8</b>  | <b>1 439,2</b>  | <b>1 407,5</b>  | <b>1 419,1</b>  | <b>1 458,2</b>  | <b>1 443,1</b>  | <b>1 453,9</b>  | <b>1 494,2</b>  |
|  | 2020 | <b>1 490,1</b>  | <b>1 533,5</b>  | <b>1 601,1</b>  | <b>1 868,2</b>  | <b>1 770,1</b>  | <b>1 756,7</b>  | <b>1 752,8</b>  | <b>1 815,2</b>  |                 |                 |                 |                 |
| <b>ЦЕННЫЕ БУМАГИ, КРОМЕ АКЦИЙ,<br/>НЕ ВКЛЮЧАЕМЫЕ В ДЕНЕЖНУЮ БАЗУ<br/>И ДЕНЕЖНУЮ МАССУ</b>              | 2019 | <b>198,5</b>    | <b>248,9</b>    | <b>278,8</b>    | <b>282,2</b>    | <b>264,5</b>    | <b>374,5</b>    | <b>329,5</b>    | <b>437,3</b>    | <b>437,1</b>    | <b>517,3</b>    | <b>576,3</b>    | <b>272,7</b>    |
|  | 2020 | <b>297,5</b>    | <b>414,9</b>    | <b>414,7</b>    | <b>399,5</b>    | <b>313,3</b>    | <b>313,2</b>    | <b>322,1</b>    | <b>136,5</b>    |                 |                 |                 |                 |
| <b>АКЦИИ И ДРУГИЕ ВИДЫ УЧАСТИЯ<br/>В КАПИТАЛЕ</b>  | 2019 | <b>-8 569,4</b> | <b>-8 448,8</b> | <b>-8 446,6</b> | <b>-8 558,0</b> | <b>-8 612,4</b> | <b>-8 606,1</b> | <b>-8 227,0</b> | <b>-8 204,4</b> | <b>-7 823,3</b> | <b>-8 026,0</b> | <b>-7 981,1</b> | <b>-8 030,5</b> |
|  | 2020 | <b>-7 879,5</b> | <b>-7 585,2</b> | <b>-7 218,3</b> | <b>-6 548,9</b> | <b>-6 475,5</b> | <b>-6 434,8</b> | <b>-6 336,7</b> | <b>-5 499,7</b> |                 |                 |                 |                 |
| <b>ПРОЧИЕ СТАТЬИ (ЧИСТЫЕ)</b>  | 2019 | <b>-329,0</b>   | <b>-333,3</b>   | <b>-338,6</b>   | <b>-331,5</b>   | <b>-298,4</b>   | <b>-286,5</b>   | <b>-219,3</b>   | <b>-231,0</b>   | <b>-178,4</b>   | <b>-193,7</b>   | <b>-198,4</b>   | <b>-193,5</b>   |
|  | 2020 | <b>-207,1</b>   | <b>-207,1</b>   | <b>-215,9</b>   | <b>-195,1</b>   | <b>-228,1</b>   | <b>-182,7</b>   | <b>-223,5</b>   | <b>-204,4</b>   |                 |                 |                 |                 |
| Другие пассивы   | 2019 | 8 938,1         | 8 832,6         | 8 537,2         | 8 472,7         | 8 340,2         | 8 205,5         | 8 010,1         | 7 776,1         | 7 714,4         | 7 638,4         | 7 514,7         | 7 642,0         |
|  | 2020 | 7 621,7         | 7 511,5         | 7 526,5         | 8 341,2         | 7 857,1         | 7 801,6         | 7 685,8         | 7 518,5         |                 |                 |                 |                 |
| Другие активы  | 2019 | 9 267,1         | 9 165,9         | 8 875,8         | 8 804,3         | 8 638,6         | 8 491,9         | 8 229,5         | 8 007,2         | 7 892,8         | 7 832,1         | 7 713,1         | 7 835,5         |
|  | 2020 | 7 828,7         | 7 718,6         | 7 742,4         | 8 536,3         | 8 085,2         | 7 984,3         | 7 909,3         | 7 722,9         |                 |                 |                 |                 |

Таблица 1.5

## Динамика структуры денежной базы

| Показатели  | Годы | процентов |        |        |        |        |        |        |        |        |        |        |        |
|---|------|-----------|--------|--------|--------|--------|--------|--------|--------|--------|--------|--------|--------|
|   |      | 01.01.    | 01.02. | 01.03. | 01.04. | 01.05. | 01.06. | 01.07. | 01.08. | 01.09. | 01.10. | 01.11. | 01.12. |
| Денежная база   | 2019 | 100,0     | 100,0  | 100,0  | 100,0  | 100,0  | 100,0  | 100,0  | 100,0  | 100,0  | 100,0  | 100,0  | 100,0  |
|   | 2020 | 100,0     | 100,0  | 100,0  | 100,0  | 100,0  | 100,0  | 100,0  | 100,0  |        |        |        |        |
| в том числе:  |      |           |        |        |        |        |        |        |        |        |        |        |        |
| 1. Наличные деньги в обращении (М0)   | 2019 | 34,7      | 37,6   | 35,3   | 35,3   | 36,9   | 36,5   | 38,8   | 42,3   | 40,7   | 38,6   | 40,2   | 39,6   |
|   | 2020 | 39,4      | 37,9   | 39,9   | 35,5   | 35,7   | 36,3   | 36,7   | 38,1   |        |        |        |        |
| 2. Наличные деньги в кассах других депозитных организаций                                     | 2019 | 8,7       | 8,6    | 8,4    | 8,0    | 8,8    | 8,1    | 9,2    | 9,2    | 9,8    | 9,2    | 9,5    | 9,5    |
|   | 2020 | 10,4      | 9,1    | 10,1   | 9,4    | 10,6   | 8,4    | 8,4    | 9,9    |        |        |        |        |
| 3. Обязательные резервы   | 2019 | 47,5      | 48,2   | 48,3   | 49,4   | 51,6   | 51,8   | 50,1   | 46,7   | 47,0   | 47,7   | 47,1   | 48,0   |
|   | 2020 | 48,0      | 51,6   | 47,5   | 50,7   | 51,3   | 52,7   | 52,3   | 47,3   |        |        |        |        |
| 4. Депозиты других депозитных организаций   | 2019 | 9,1       | 5,5    | 7,9    | 7,2    | 2,7    | 3,6    | 1,8    | 1,7    | 2,5    | 4,5    | 3,2    | 2,8    |
|   | 2020 | 2,2       | 1,4    | 2,5    | 4,3    | 2,3    | 2,4    | 2,1    | 4,4    |        |        |        |        |
| 5. Депозиты других секторов экономики (исключая депозиты органов государственного управления) | 2019 | 0,0       | 0,1    | 0,1    | 0,1    | 0,0    | 0,0    | 0,1    | 0,1    | 0,0    | 0,0    | 0,0    | 0,1    |
|   | 2020 | 0,0       | 0,0    | 0,0    | 0,1    | 0,1    | 0,2    | 0,5    | 0,3    |        |        |        |        |
| 6. Депозиты драгоценных металлов  | 2019 | 0,0       | 0,0    | 0,0    | 0,0    | 0,0    | 0,0    | 0,0    | 0,0    | 0,0    | 0,0    | 0,0    | 0,0    |
|   | 2020 | 0,0       | 0,0    | 0,0    | 0,0    | 0,0    | 0,0    | 0,0    | 0,0    |        |        |        |        |

Таблица 1.6

## Динамика показателей обзора других депозитных организаций Республики Беларусь

млн. рублей

| Показатели   | Годы | 01.01           | 01.02           | 01.03           | 01.04           | 01.05           | 01.06           | 01.07           | 01.08           | 01.09           | 01.10           | 01.11           | 01.12           |
|--|------|-----------------|-----------------|-----------------|-----------------|-----------------|-----------------|-----------------|-----------------|-----------------|-----------------|-----------------|-----------------|
| Официальный курс белорусского рубля,<br>рублей за 1 доллар США     | 2019 | 2,1598          | 2,1584          | 2,1385          | 2,1288          | 2,1089          | 2,0953          | 2,0433          | 2,0348          | 2,0923          | 2,0743          | 2,0544          | 2,1135          |
|  | 2020 | 2,1036          | 2,1377          | 2,2340          | 2,6023          | 2,4361          | 2,4137          | 2,4008          | 2,4386          |                 |                 |                 |                 |
| <b>ЧИСТЫЕ ИНОСТРАННЫЕ АКТИВЫ</b>                                   | 2019 | <b>-5 514,8</b> | <b>-6 188,1</b> | <b>-5 911,7</b> | <b>-5 909,4</b> | <b>-7 137,9</b> | <b>-5 995,1</b> | <b>-6 882,4</b> | <b>-6 316,6</b> | <b>-6 349,4</b> | <b>-5 717,6</b> | <b>-5 854,9</b> | <b>-6 495,4</b> |
|  | 2020 | <b>-6 663,3</b> | <b>-7 660,5</b> | <b>-7 877,5</b> | <b>-9 208,3</b> | <b>-8 199,4</b> | <b>-8 109,8</b> | <b>-7 529,8</b> | <b>-8 335,1</b> |                 |                 |                 |                 |
| <b>ТРЕБОВАНИЯ К НЕРЕЗИДЕНТАМ</b>                                   | 2019 | <b>5 011,7</b>  | <b>4 201,9</b>  | <b>4 586,8</b>  | <b>4 242,0</b>  | <b>3 383,8</b>  | <b>4 471,7</b>  | <b>3 605,3</b>  | <b>3 606,2</b>  | <b>4 096,5</b>  | <b>4 463,9</b>  | <b>4 359,2</b>  | <b>3 944,1</b>  |
|  | 2020 | <b>3 892,7</b>  | <b>3 501,9</b>  | <b>4 044,6</b>  | <b>5 250,0</b>  | <b>4 553,6</b>  | <b>4 610,4</b>  | <b>4 886,2</b>  | <b>4 043,6</b>  |                 |                 |                 |                 |
| Иностранная валюта   | 2019 | 688,1           | 795,0           | 705,2           | 704,5           | 758,7           | 787,0           | 641,0           | 725,9           | 741,7           | 712,3           | 759,1           | 741,1           |
|  | 2020 | 794,5           | 759,9           | 801,5           | 1 740,1         | 1 451,9         | 1 242,2         | 1 253,7         | 1 125,9         |                 |                 |                 |                 |
| Депозиты   | 2019 | 2 359,3         | 1 968,8         | 2 046,1         | 2 135,1         | 1 809,3         | 2 015,0         | 1 691,0         | 1 652,5         | 1 494,7         | 2 086,4         | 1 703,7         | 1 845,8         |
|  | 2020 | 1 832,1         | 1 856,1         | 2 150,6         | 2 870,8         | 1 869,3         | 2 209,3         | 2 632,8         | 2 420,9         |                 |                 |                 |                 |
| Ценные бумаги, кроме акций   | 2019 | 221,0           | 223,3           | 222,1           | 221,2           | 222,0           | 220,0           | 213,8           | 196,5           | 201,1           | 198,9           | 209,3           | 215,5           |
|  | 2020 | 289,9           | 283,6           | 296,0           | 332,7           | 303,7           | 303,8           | 277,5           | 127,4           |                 |                 |                 |                 |
| Кредиты  | 2019 | 1 586,3         | 1 130,5         | 1 532,0         | 1 015,7         | 465,1           | 1 322,9         | 958,4           | 913,0           | 1 544,3         | 1 328,5         | 1 512,5         | 1 012,0         |
|  | 2020 | 798,4           | 458,9           | 633,7           | 177,8           | 770,8           | 760,8           | 563,8           | 229,8           |                 |                 |                 |                 |
| Прочее   | 2019 | 157,0           | 84,4            | 81,4            | 165,4           | 128,7           | 126,8           | 101,0           | 118,3           | 114,7           | 137,7           | 174,6           | 129,7           |
|  | 2020 | 177,9           | 143,4           | 162,8           | 128,5           | 158,0           | 94,3            | 158,4           | 139,5           |                 |                 |                 |                 |
| <b>ОБЯЗАТЕЛЬСТВА ПЕРЕД<br/>НЕРЕЗИДЕНТАМИ</b>                       | 2019 | <b>10 526,5</b> | <b>10 390,0</b> | <b>10 498,5</b> | <b>10 151,4</b> | <b>10 521,6</b> | <b>10 466,8</b> | <b>10 487,6</b> | <b>9 922,8</b>  | <b>10 445,9</b> | <b>10 181,5</b> | <b>10 214,1</b> | <b>10 439,5</b> |
|  | 2020 | <b>10 556,0</b> | <b>11 162,4</b> | <b>11 922,2</b> | <b>14 458,3</b> | <b>12 753,0</b> | <b>12 720,2</b> | <b>12 416,0</b> | <b>12 378,7</b> |                 |                 |                 |                 |
| Депозиты   | 2019 | 1 130,1         | 1 287,4         | 1 215,1         | 1 181,0         | 1 251,4         | 1 251,7         | 1 178,3         | 1 208,9         | 1 271,7         | 1 263,8         | 1 311,3         | 1 371,5         |
|  | 2020 | 1 384,3         | 1 487,2         | 1 531,6         | 1 952,8         | 1 678,9         | 1 695,3         | 1 555,5         | 1 568,6         |                 |                 |                 |                 |
| Ценные бумаги, кроме акций   | 2019 | 0,0             | 0,0             | 0,0             | 0,0             | 0,0             | 0,0             | 0,0             | 0,0             | 0,0             | 0,0             | 0,0             | 0,0             |
|  | 2020 | 0,0             | 0,0             | 0,0             | 0,0             | 0,0             | 0,0             | 0,0             | 0,0             |                 |                 |                 |                 |
| Кредиты  | 2019 | 9 303,6         | 9 047,2         | 9 230,4         | 8 851,3         | 9 171,1         | 9 164,1         | 9 256,7         | 8 664,0         | 9 116,4         | 8 859,5         | 8 850,8         | 9 024,3         |
|  | 2020 | 9 129,4         | 9 632,9         | 10 346,4        | 12 403,0        | 10 974,0        | 10 979,3        | 10 808,3        | 10 689,5        |                 |                 |                 |                 |
| Прочее   | 2019 | 92,8            | 55,4            | 53,1            | 119,1           | 99,1            | 51,0            | 52,6            | 49,9            | 57,9            | 58,2            | 52,0            | 43,6            |
|  | 2020 | 42,2            | 42,3            | 44,1            | 102,4           | 100,1           | 45,7            | 52,2            | 120,6           |                 |                 |                 |                 |
| <b>ЧИСТЫЕ ВНУТРЕННИЕ ТРЕБОВАНИЯ</b>                                | 2019 | <b>59 110,1</b> | <b>59 132,7</b> | <b>59 746,0</b> | <b>60 053,2</b> | <b>59 789,3</b> | <b>59 902,7</b> | <b>61 114,2</b> | <b>60 363,0</b> | <b>61 728,1</b> | <b>61 912,3</b> | <b>61 718,4</b> | <b>63 793,1</b> |
|  | 2020 | <b>65 868,7</b> | <b>66 455,6</b> | <b>67 761,3</b> | <b>73 653,9</b> | <b>69 612,8</b> | <b>70 081,0</b> | <b>69 798,6</b> | <b>71 066,2</b> |                 |                 |                 |                 |
| <b>ЧИСТЫЕ ТРЕБОВАНИЯ К ОРГАНАМ<br/>ГОСУДАРСТВЕННОГО УПРАВЛЕНИЯ</b> | 2019 | <b>3 267,9</b>  | <b>2 933,2</b>  | <b>1 858,8</b>  | <b>2 052,6</b>  | <b>2 115,1</b>  | <b>2 143,5</b>  | <b>2 163,4</b>  | <b>1 743,3</b>  | <b>1 476,6</b>  | <b>1 584,1</b>  | <b>1 309,7</b>  | <b>1 705,3</b>  |
|  | 2020 | <b>2 084,7</b>  | <b>1 826,8</b>  | <b>1 828,7</b>  | <b>1 860,7</b>  | <b>-414,0</b>   | <b>266,8</b>    | <b>1 102,1</b>  | <b>1 679,1</b>  |                 |                 |                 |                 |
| <b>ТРЕБОВАНИЯ К ОРГАНАМ<br/>ГОСУДАРСТВЕННОГО УПРАВЛЕНИЯ</b>        | 2019 | <b>9 050,5</b>  | <b>9 032,9</b>  | <b>8 973,7</b>  | <b>9 089,7</b>  | <b>8 791,6</b>  | <b>8 702,4</b>  | <b>8 594,2</b>  | <b>8 680,2</b>  | <b>8 270,7</b>  | <b>8 117,1</b>  | <b>8 004,6</b>  | <b>8 102,4</b>  |
|  | 2020 | <b>8 109,4</b>  | <b>8 274,9</b>  | <b>8 397,0</b>  | <b>9 790,5</b>  | <b>9 105,7</b>  | <b>8 914,0</b>  | <b>8 798,7</b>  | <b>9 052,1</b>  |                 |                 |                 |                 |
| Ценные бумаги  | 2019 | 8 833,0         | 8 828,1         | 8 768,8         | 8 900,9         | 8 611,2         | 8 523,1         | 8 414,5         | 8 508,6         | 8 096,3         | 7 937,3         | 7 828,3         | 7 922,5         |
|  | 2020 | 7 878,6         | 8 063,0         | 8 177,8         | 9 584,8         | 8 913,2         | 8 718,6         | 8 605,9         | 8 862,5         |                 |                 |                 |                 |
| Другие требования  | 2019 | 217,4           | 204,8           | 204,9           | 188,9           | 180,5           | 179,3           | 179,8           | 171,6           | 174,4           | 179,8           | 176,3           | 179,9           |
|  | 2020 | 230,8           | 211,9           | 219,2           | 205,7           | 192,5           | 195,4           | 192,8           | 189,6           |                 |                 |                 |                 |

продолжение таблицы 1.6

млн. рублей

| Показатели  | Годы | 01.01           | 01.02           | 01.03           | 01.04           | 01.05           | 01.06           | 01.07           | 01.08           | 01.09           | 01.10           | 01.11           | 01.12           |
|---|------|-----------------|-----------------|-----------------|-----------------|-----------------|-----------------|-----------------|-----------------|-----------------|-----------------|-----------------|-----------------|
| <b>ОБЯЗАТЕЛЬСТВА ПЕРЕД ОРГАНАМИ ГОСУДАРСТВЕННОГО УПРАВЛЕНИЯ</b> | 2019 | <b>5 782,6</b>  | <b>6 099,7</b>  | <b>7 114,9</b>  | <b>7 037,1</b>  | <b>6 676,5</b>  | <b>6 558,9</b>  | <b>6 430,8</b>  | <b>6 936,9</b>  | <b>6 794,1</b>  | <b>6 532,9</b>  | <b>6 694,9</b>  | <b>6 397,1</b>  |
|   | 2020 | <b>6 024,7</b>  | <b>6 448,2</b>  | <b>6 568,3</b>  | <b>7 929,9</b>  | <b>9 519,8</b>  | <b>8 647,3</b>  | <b>7 696,6</b>  | <b>7 373,0</b>  |                 |                 |                 |                 |
| Депозиты  | 2019 | 5 382,2         | 5 677,6         | 6 678,1         | 6 612,4         | 6 320,4         | 6 183,5         | 6 009,9         | 6 570,9         | 6 412,8         | 6 096,4         | 6 336,4         | 6 014,6         |
|   | 2020 | 5 607,4         | 6 047,5         | 6 138,8         | 7 460,1         | 9 137,2         | 8 239,3         | 7 274,2         | 6 994,6         |                 |                 |                 |                 |
| Другие обязательства  | 2019 | 400,4           | 422,1           | 436,8           | 424,7           | 356,1           | 375,5           | 420,9           | 366,0           | 381,3           | 436,5           | 358,5           | 382,6           |
|   | 2020 | 417,3           | 400,7           | 429,5           | 469,8           | 382,6           | 408,0           | 422,4           | 378,4           |                 |                 |                 |                 |
| <b>ТРЕБОВАНИЯ К ДРУГИМ СЕКТОРАМ</b>                             | 2019 | <b>49 535,3</b> | <b>49 592,1</b> | <b>49 712,1</b> | <b>49 628,6</b> | <b>50 345,5</b> | <b>50 584,6</b> | <b>51 145,1</b> | <b>51 002,4</b> | <b>52 237,8</b> | <b>51 865,7</b> | <b>52 546,3</b> | <b>53 376,7</b> |
|   | 2020 | <b>54 867,9</b> | <b>56 217,2</b> | <b>57 345,6</b> | <b>63 438,6</b> | <b>61 463,2</b> | <b>61 012,6</b> | <b>60 986,1</b> | <b>62 423,4</b> |                 |                 |                 |                 |
| другим финансовым организациям                                  | 2019 | 2 715,2         | 2 715,5         | 2 713,1         | 2 732,5         | 2 797,4         | 2 890,7         | 2 875,3         | 2 921,1         | 3 041,7         | 3 018,8         | 3 055,1         | 3 147,0         |
|   | 2020 | 3 242,4         | 3 285,8         | 3 396,4         | 3 887,9         | 3 663,1         | 3 640,6         | 3 604,8         | 3 660,8         |                 |                 |                 |                 |
| государственным нефинансовым организациям                       | 2019 | 18 576,8        | 18 717,6        | 18 719,6        | 18 320,1        | 18 561,4        | 18 628,8        | 18 634,4        | 18 297,6        | 18 414,8        | 17 924,9        | 18 178,8        | 18 488,2        |
|   | 2020 | 19 006,5        | 19 525,0        | 19 885,0        | 22 115,2        | 21 180,6        | 20 932,6        | 20 956,8        | 21 424,6        |                 |                 |                 |                 |
| другим нефинансовым организациям                                | 2019 | 16 477,5        | 16 261,3        | 16 282,8        | 16 429,7        | 16 628,3        | 16 514,0        | 16 879,3        | 16 771,0        | 17 511,7        | 17 378,8        | 17 513,5        | 17 732,5        |
|   | 2020 | 18 277,6        | 18 955,5        | 19 436,0        | 22 355,7        | 21 523,7        | 21 288,5        | 21 124,8        | 21 869,0        |                 |                 |                 |                 |
| физическим лицам  | 2019 | 11 765,8        | 11 897,7        | 11 996,6        | 12 146,2        | 12 358,5        | 12 551,0        | 12 756,0        | 13 012,8        | 13 269,7        | 13 543,1        | 13 799,0        | 14 009,0        |
|   | 2020 | 14 341,5        | 14 450,8        | 14 628,1        | 15 079,9        | 15 095,9        | 15 150,9        | 15 299,7        | 15 468,8        |                 |                 |                 |                 |
| <b>ЧИСТЫЕ ТРЕБОВАНИЯ К НАЦИОНАЛЬНОМУ БАНКУ</b>                  | 2019 | <b>6 307,0</b>  | <b>6 607,5</b>  | <b>8 175,1</b>  | <b>8 372,0</b>  | <b>7 328,8</b>  | <b>7 174,6</b>  | <b>7 805,7</b>  | <b>7 617,3</b>  | <b>8 013,7</b>  | <b>8 462,5</b>  | <b>7 862,4</b>  | <b>8 711,1</b>  |
|   | 2020 | <b>8 916,0</b>  | <b>8 411,6</b>  | <b>8 587,0</b>  | <b>8 354,6</b>  | <b>8 563,6</b>  | <b>8 801,7</b>  | <b>7 710,4</b>  | <b>6 963,7</b>  |                 |                 |                 |                 |
| <b>ТРЕБОВАНИЯ К НАЦИОНАЛЬНОМУ БАНКУ</b>                         | 2019 | <b>7 097,3</b>  | <b>6 762,5</b>  | <b>8 271,0</b>  | <b>8 460,1</b>  | <b>7 371,0</b>  | <b>7 224,8</b>  | <b>7 893,0</b>  | <b>7 657,6</b>  | <b>8 058,2</b>  | <b>8 531,8</b>  | <b>7 927,3</b>  | <b>8 741,7</b>  |
|   | 2020 | <b>8 979,2</b>  | <b>8 528,3</b>  | <b>8 627,2</b>  | <b>8 450,6</b>  | <b>8 699,7</b>  | <b>8 956,9</b>  | <b>8 174,8</b>  | <b>7 788,5</b>  |                 |                 |                 |                 |
| Национальная валюта   | 2019 | 746,6           | 651,5           | 694,5           | 675,3           | 724,2           | 691,4           | 763,7           | 708,5           | 810,5           | 811,0           | 808,9           | 838,6           |
|   | 2020 | 985,4           | 859,0           | 915,1           | 932,7           | 1 109,1         | 909,4           | 940,6           | 1 089,3         |                 |                 |                 |                 |
| Депозиты  | 2019 | 5 013,7         | 4 705,2         | 5 103,2         | 5 142,1         | 5 174,2         | 4 881,2         | 4 818,8         | 4 144,2         | 4 225,3         | 4 796,6         | 4 419,9         | 7 254,0         |
|   | 2020 | 7 255,5         | 7 005,4         | 7 171,7         | 7 124,4         | 7 294,5         | 7 826,6         | 7 139,4         | 6 564,5         |                 |                 |                 |                 |
| Ценные бумаги, кроме акций                                      | 2019 | 1 336,9         | 1 405,7         | 2 473,3         | 2 642,7         | 1 472,6         | 1 652,1         | 2 310,4         | 2 804,8         | 3 022,4         | 2 924,1         | 2 698,5         | 649,1           |
|   | 2020 | 738,3           | 663,9           | 540,4           | 393,4           | 296,1           | 220,9           | 94,7            | 134,7           |                 |                 |                 |                 |
| Другие требования   | 2019 | 0,0             | 0,1             | 0,0             | 0,0             | 0,0             | 0,1             | 0,0             | 0,1             | 0,0             | 0,0             | 0,0             | 0,0             |
|   | 2020 | 0,0             | 0,0             | 0,0             | 0,0             | 0,0             | 0,0             | 0,0             | 0,0             |                 |                 |                 |                 |
| <b>ОБЯЗАТЕЛЬСТВА ПЕРЕД НАЦИОНАЛЬНЫМ БАНКОМ</b>                  | 2019 | <b>790,3</b>    | <b>155,0</b>    | <b>95,9</b>     | <b>88,1</b>     | <b>42,2</b>     | <b>50,2</b>     | <b>87,2</b>     | <b>40,3</b>     | <b>44,5</b>     | <b>69,3</b>     | <b>64,9</b>     | <b>30,6</b>     |
|   | 2020 | <b>63,1</b>     | <b>116,7</b>    | <b>40,2</b>     | <b>95,9</b>     | <b>136,1</b>    | <b>155,3</b>    | <b>464,4</b>    | <b>824,8</b>    |                 |                 |                 |                 |
| Депозиты  | 2019 | 732,4           | 57,1            | 34,3            | 27,5            | 29,4            | 28,8            | 70,9            | 23,7            | 28,0            | 47,9            | 42,3            | 18,4            |
|   | 2020 | 51,0            | 100,3           | 24,1            | 66,7            | 109,7           | 132,8           | 134,1           | 40,9            |                 |                 |                 |                 |
| Кредиты   | 2019 | 57,9            | 97,8            | 61,5            | 60,6            | 12,7            | 21,4            | 16,4            | 16,6            | 16,5            | 21,4            | 22,6            | 12,2            |
|   | 2020 | 12,1            | 16,4            | 16,1            | 29,2            | 26,4            | 22,4            | 330,3           | 783,9           |                 |                 |                 |                 |
| Другие обязательства  | 2019 | 0,0             | 0,0             | 0,1             | 0,0             | 0,1             | 0,0             | 0,0             | 0,0             | 0,0             | 0,0             | 0,0             | 0,0             |
|   | 2020 | 0,0             | 0,0             | 0,0             | 0,0             | 0,0             | 0,0             | 0,0             | 0,0             |                 |                 |                 |                 |



продолжение таблицы 1.6

млн. рублей

| Показатели   | Годы | 01.01    | 01.02    | 01.03    | 01.04    | 01.05    | 01.06    | 01.07    | 01.08    | 01.09    | 01.10    | 01.11    | 01.12    |
|--|------|----------|----------|----------|----------|----------|----------|----------|----------|----------|----------|----------|----------|
| <b>ДЕПОЗИТЫ, ВКЛЮЧАЕМЫЕ В ДЕНЕЖНУЮ МАССУ</b>   | 2019 | 36 996,6 | 36 470,5 | 36 998,6 | 37 318,0 | 36 067,2 | 36 882,6 | 37 382,5 | 36 988,3 | 37 987,2 | 38 705,9 | 38 342,2 | 39 525,8 |
|  | 2020 | 41 777,4 | 40 601,4 | 41 461,7 | 45 973,5 | 43 114,3 | 43 364,4 | 43 741,3 | 44 245,4 |          |          |          |          |
| <b>ПЕРЕВОДНЫЕ ДЕПОЗИТЫ, ВКЛЮЧАЕМЫЕ В ДЕНЕЖНУЮ МАССУ</b>                                      | 2019 | 11 801,5 | 11 549,9 | 11 824,6 | 12 088,7 | 11 211,3 | 11 488,3 | 11 895,7 | 11 955,7 | 12 077,5 | 12 641,8 | 12 403,2 | 12 874,7 |
|  | 2020 | 13 992,0 | 12 968,7 | 13 162,0 | 15 156,4 | 14 445,0 | 14 754,6 | 15 077,6 | 15 338,9 |          |          |          |          |
| других финансовых организаций  | 2019 | 67,5     | 99,0     | 85,4     | 96,2     | 103,4    | 335,0    | 119,4    | 86,8     | 84,7     | 75,8     | 71,6     | 103,8    |
|  | 2020 | 128,2    | 95,3     | 123,0    | 102,9    | 122,0    | 102,5    | 154,9    | 89,1     |          |          |          |          |
| государственных нефинансовых организаций   | 2019 | 1 494,8  | 1 242,2  | 1 188,6  | 1 096,5  | 1 057,0  | 984,3    | 1 005,0  | 1 108,7  | 995,1    | 1 210,6  | 1 061,9  | 1 096,1  |
|  | 2020 | 1 526,9  | 1 244,8  | 1 170,4  | 1 486,8  | 1 478,8  | 1 319,7  | 1 367,0  | 1 424,4  |          |          |          |          |
| других нефинансовых организаций  | 2019 | 5 246,2  | 5 539,3  | 5 629,0  | 5 935,5  | 5 068,7  | 5 088,0  | 5 231,1  | 5 396,1  | 5 447,6  | 5 910,5  | 5 860,5  | 5 943,2  |
|  | 2020 | 6 526,1  | 5 787,0  | 5 618,8  | 7 216,4  | 6 127,3  | 6 366,7  | 6 526,3  | 6 701,7  |          |          |          |          |
| физических лиц   | 2019 | 4 993,0  | 4 669,4  | 4 921,6  | 4 960,5  | 4 982,2  | 5 081,0  | 5 540,1  | 5 364,0  | 5 550,2  | 5 444,8  | 5 409,2  | 5 731,6  |
|  | 2020 | 5 810,9  | 5 841,5  | 6 249,8  | 6 350,3  | 6 716,9  | 6 965,7  | 7 029,3  | 7 123,7  |          |          |          |          |
| <b>ДРУГИЕ ДЕПОЗИТЫ, ВКЛЮЧАЕМЫЕ В ДЕНЕЖНУЮ МАССУ</b>  | 2019 | 25 195,1 | 24 920,7 | 25 174,1 | 25 229,3 | 24 855,9 | 25 394,4 | 25 486,7 | 25 032,6 | 25 909,6 | 26 064,1 | 25 939,0 | 26 651,2 |
|  | 2020 | 27 785,4 | 27 632,7 | 28 299,7 | 30 817,1 | 28 669,3 | 28 609,8 | 28 663,6 | 28 906,5 |          |          |          |          |
| других финансовых организаций  | 2019 | 1 036,2  | 1 045,0  | 1 118,8  | 1 088,4  | 1 060,1  | 1 050,6  | 1 119,7  | 1 039,4  | 1 142,5  | 1 091,3  | 1 064,3  | 1 242,9  |
|  | 2020 | 1 190,6  | 1 238,2  | 1 207,5  | 1 269,9  | 1 210,8  | 1 305,5  | 1 293,6  | 1 410,7  |          |          |          |          |
| государственных нефинансовых организаций   | 2019 | 2 201,6  | 2 284,5  | 2 420,8  | 2 394,3  | 2 300,4  | 2 254,7  | 2 447,2  | 2 267,3  | 2 471,1  | 2 404,8  | 2 454,8  | 2 508,2  |
|  | 2020 | 2 850,5  | 2 507,0  | 2 571,7  | 2 880,3  | 2 823,1  | 2 749,1  | 2 596,9  | 2 731,8  |          |          |          |          |
| других нефинансовых организаций  | 2019 | 4 776,3  | 4 222,5  | 4 311,9  | 4 422,1  | 4 248,1  | 4 839,7  | 4 706,4  | 4 540,0  | 4 644,8  | 4 937,2  | 4 774,7  | 4 786,3  |
|  | 2020 | 5 536,2  | 5 371,3  | 5 436,4  | 5 866,5  | 5 388,3  | 5 595,5  | 6 211,0  | 6 274,4  |          |          |          |          |
| физических лиц   | 2019 | 17 180,9 | 17 368,8 | 17 322,6 | 17 324,5 | 17 247,4 | 17 249,3 | 17 213,5 | 17 186,0 | 17 651,2 | 17 630,8 | 17 645,2 | 18 113,8 |
|  | 2020 | 18 208,1 | 18 516,2 | 19 084,1 | 20 800,4 | 19 247,1 | 18 959,7 | 18 562,1 | 18 489,7 |          |          |          |          |
| <b>ДЕПОЗИТЫ ДРАГОЦЕННЫХ МЕТАЛЛОВ</b>   | 2019 | 255,6    | 245,0    | 224,0    | 209,8    | 163,7    | 138,6    | 124,2    | 128,2    | 140,9    | 134,7    | 126,4    | 121,9    |
|  | 2020 | 108,5    | 98,1     | 91,4     | 102,8    | 97,8     | 98,3     | 98,4     | 111,9    |          |          |          |          |
| <b>ЦЕННЫЕ БУМАГИ ДРУГИХ ДЕПОЗИТНЫХ ОРГАНИЗАЦИЙ, КРОМЕ АКЦИЙ, ВКЛЮЧАЕМЫЕ В ДЕНЕЖНУЮ МАССУ</b> | 2019 | 2 985,0  | 2 985,1  | 3 219,0  | 3 341,8  | 3 212,6  | 3 260,7  | 3 019,5  | 3 159,5  | 3 159,8  | 3 030,6  | 3 184,4  | 3 193,0  |
|  | 2020 | 2 911,5  | 3 039,9  | 3 231,5  | 3 006,8  | 2 750,1  | 2 901,3  | 2 814,5  | 2 602,0  |          |          |          |          |
| <b>ДЕПОЗИТЫ, НЕ ВКЛЮЧАЕМЫЕ В ДЕНЕЖНУЮ МАССУ</b>  | 2019 | 493,2    | 477,8    | 479,1    | 479,2    | 463,0    | 480,4    | 487,1    | 473,4    | 484,4    | 498,6    | 493,5    | 502,6    |
|  | 2020 | 525,4    | 526,4    | 546,4    | 588,3    | 581,8    | 608,3    | 620,7    | 623,8    |          |          |          |          |
| <b>ЦЕННЫЕ БУМАГИ, КРОМЕ АКЦИЙ, НЕ ВКЛЮЧАЕМЫЕ В ДЕНЕЖНУЮ МАССУ</b>                            | 2019 | 635,2    | 627,0    | 626,6    | 612,4    | 604,5    | 604,7    | 600,3    | 653,1    | 653,5    | 648,9    | 635,9    | 654,5    |
|  | 2020 | 632,1    | 620,7    | 620,8    | 616,8    | 608,4    | 608,9    | 605,7    | 529,8    |          |          |          |          |
| <b>КРЕДИТЫ</b>   | 2019 | 28,5     | 74,5     | 29,6     | 31,6     | 32,3     | 82,1     | 81,6     | 75,8     | 35,9     | 21,8     | 21,6     | 154,1    |
|  | 2020 | 163,2    | 288,7    | 234,5    | 182,4    | 136,1    | 88,6     | 25,9     | 26,2     |          |          |          |          |
| <b>ПРОИЗВОДНЫЕ ФИНАНСОВЫЕ ИНСТРУМЕНТЫ</b>  | 2019 | 0,2      | 0,2      | 0,1      | 1,0      | 0,7      | 0,1      | 0,0      | 0,6      | 0,8      | 0,5      | 0,3      | 0,9      |
|  | 2020 | 0,1      | 0,4      | 0,3      | 2,0      | 0,6      | 0,4      | 0,3      | 1,4      |          |          |          |          |
| <b>АКЦИИ И ДРУГИЕ ВИДЫ УЧАСТИЯ В КАПИТАЛЕ</b>  | 2019 | 10 746,2 | 10 787,7 | 10 883,8 | 10 901,8 | 10 799,3 | 10 932,1 | 11 079,2 | 11 160,8 | 11 295,1 | 11 429,5 | 11 543,0 | 11 698,8 |
|  | 2020 | 11 745,0 | 11 774,8 | 11 878,6 | 11 841,7 | 11 786,4 | 11 884,9 | 11 990,0 | 12 078,1 |          |          |          |          |

продолжение таблицы 1.6

млн. рублей

| Показатели                    | Годы | 01.01          | 01.02          | 01.03          | 01.04          | 01.05          | 01.06          | 01.07          | 01.08          | 01.09          | 01.10          | 01.11          | 01.12          |
|-------------------------------|------|----------------|----------------|----------------|----------------|----------------|----------------|----------------|----------------|----------------|----------------|----------------|----------------|
| <b>ПРОЧИЕ СТАТЬИ (ЧИСТЫЕ)</b> | 2019 | <b>1 454,8</b> | <b>1 276,9</b> | <b>1 373,5</b> | <b>1 248,1</b> | <b>1 308,1</b> | <b>1 526,2</b> | <b>1 457,4</b> | <b>1 406,8</b> | <b>1 621,0</b> | <b>1 724,2</b> | <b>1 516,1</b> | <b>1 446,1</b> |
|                               | 2020 | <b>1 342,3</b> | <b>1 844,7</b> | <b>1 818,5</b> | <b>2 131,1</b> | <b>2 337,8</b> | <b>2 416,1</b> | <b>2 372,0</b> | <b>2 512,6</b> |                |                |                |                |
| Другие пассивы                | 2019 | 5 107,3        | 5 218,8        | 5 321,6        | 5 214,1        | 5 327,1        | 5 260,1        | 5 306,4        | 5 344,4        | 5 387,2        | 5 342,3        | 5 287,6        | 5 375,3        |
|                               | 2020 | 5 481,3        | 5 608,7        | 5 694,1        | 6 007,4        | 6 137,5        | 6 244,9        | 6 270,6        | 6 527,9        |                |                |                |                |
| Другие активы                 | 2019 | 3 890,6        | 3 836,1        | 3 919,8        | 3 886,5        | 3 909,6        | 3 900,8        | 3 917,3        | 3 914,3        | 3 909,2        | 3 940,7        | 3 922,0        | 3 971,1        |
|                               | 2020 | 3 965,1        | 3 907,1        | 4 013,2        | 3 985,0        | 4 076,4        | 4 061,7        | 4 061,7        | 4 101,8        |                |                |                |                |
| Объединенные корректировки    | 2019 | -238,1         | 105,9          | 28,3           | 79,4           | 109,3          | -166,9         | -68,3          | 23,3           | -143,1         | -322,5         | -150,6         | -41,8          |
|                               | 2020 | 174,0          | -143,1         | -137,7         | -108,7         | -276,7         | -232,8         | -163,1         | -86,4          |                |                |                |                |

Таблица 1.7

## Динамика показателей обзора депозитных организаций Республики Беларусь

млн. рублей

| Показатели   | Годы | 01.01            | 01.02            | 01.03            | 01.04            | 01.05            | 01.06            | 01.07            | 01.08            | 01.09            | 01.10            | 01.11            | 01.12            |
|--|------|------------------|------------------|------------------|------------------|------------------|------------------|------------------|------------------|------------------|------------------|------------------|------------------|
| Официальный курс белорусского рубля,<br>рублей за 1 доллар США     | 2019 | 2,1598           | 2,1584           | 2,1385           | 2,1288           | 2,1089           | 2,0953           | 2,0433           | 2,0348           | 2,0923           | 2,0743           | 2,0544           | 2,1135           |
|  | 2020 | 2,1036           | 2,1377           | 2,2340           | 2,6023           | 2,4361           | 2,4137           | 2,4008           | 2,4386           |                  |                  |                  |                  |
| <b>ЧИСТЫЕ ИНОСТРАННЫЕ АКТИВЫ</b>                                   | 2019 | <b>7 958,9</b>   | <b>7 105,9</b>   | <b>7 279,7</b>   | <b>7 609,1</b>   | <b>6 914,7</b>   | <b>9 254,6</b>   | <b>8 256,1</b>   | <b>9 701,8</b>   | <b>10 895,9</b>  | <b>11 101,6</b>  | <b>11 492,6</b>  | <b>11 284,3</b>  |
|  | 2020 | <b>11 879,0</b>  | <b>10 879,3</b>  | <b>10 445,6</b>  | <b>9 589,1</b>   | <b>9 471,2</b>   | <b>9 651,0</b>   | <b>12 035,5</b>  | <b>11 859,4</b>  |                  |                  |                  |                  |
| Требования к нерезидентам  | 2019 | 20 194,9         | 18 901,3         | 19 175,8         | 19 154,2         | 18 822,3         | 22 164,0         | 21 149,9         | 21 896,5         | 23 668,2         | 23 589,5         | 24 061,3         | 24 080,2         |
|  | 2020 | 24 525,0         | 23 991,3         | 24 393,4         | 26 427,5         | 24 407,0         | 24 532,0         | 26 618,8         | 26 238,2         |                  |                  |                  |                  |
| Обязательства перед нерезидентами                                  | 2019 | 12 236,0         | 11 795,4         | 11 896,2         | 11 545,1         | 11 907,6         | 12 909,4         | 12 893,8         | 12 194,7         | 12 772,2         | 12 487,9         | 12 568,7         | 12 795,9         |
|  | 2020 | 12 646,1         | 13 112,0         | 13 947,8         | 16 838,5         | 14 935,8         | 14 881,0         | 14 583,3         | 14 378,9         |                  |                  |                  |                  |
| <b>ЧИСТЫЕ ВНУТРЕННИЕ ТРЕБОВАНИЯ</b>                                | 2019 | <b>41 446,0</b>  | <b>41 218,9</b>  | <b>42 113,6</b>  | <b>42 228,1</b>  | <b>40 995,6</b>  | <b>40 633,8</b>  | <b>42 133,2</b>  | <b>40 839,7</b>  | <b>41 741,3</b>  | <b>42 127,3</b>  | <b>41 559,5</b>  | <b>42 856,4</b>  |
|  | 2020 | <b>44 479,0</b>  | <b>45 201,5</b>  | <b>47 094,7</b>  | <b>52 933,1</b>  | <b>50 443,1</b>  | <b>50 870,8</b>  | <b>49 302,0</b>  | <b>50 488,7</b>  |                  |                  |                  |                  |
| <b>ЧИСТЫЕ ТРЕБОВАНИЯ К ОРГАНАМ<br/>ГОСУДАРСТВЕННОГО УПРАВЛЕНИЯ</b> | 2019 | <b>-9 501,6</b>  | <b>-9 772,4</b>  | <b>-8 997,7</b>  | <b>-8 783,8</b>  | <b>-10 727,7</b> | <b>-11 331,4</b> | <b>-10 386,4</b> | <b>-11 525,5</b> | <b>-11 859,2</b> | <b>-11 085,0</b> | <b>-12 320,8</b> | <b>-11 854,0</b> |
|  | 2020 | <b>-11 696,9</b> | <b>-12 304,9</b> | <b>-11 539,5</b> | <b>-11 779,0</b> | <b>-12 276,6</b> | <b>-11 399,6</b> | <b>-12 941,7</b> | <b>-13 180,8</b> |                  |                  |                  |                  |
| Требования к органам государственного<br>управления                | 2019 | 9 390,6          | 9 373,1          | 9 313,9          | 9 429,4          | 9 100,2          | 9 011,0          | 8 902,3          | 8 988,3          | 8 578,9          | 8 424,7          | 8 312,2          | 8 408,7          |
|  | 2020 | 8 415,1          | 8 580,6          | 8 702,7          | 10 096,2         | 9 380,3          | 9 188,5          | 9 073,1          | 9 326,6          |                  |                  |                  |                  |
| Обязательства перед органами<br>государственного управления        | 2019 | 18 892,2         | 19 145,4         | 18 311,6         | 18 213,2         | 19 827,9         | 20 342,4         | 19 288,7         | 20 513,9         | 20 438,1         | 19 509,7         | 20 633,0         | 20 262,8         |
|  | 2020 | 20 112,0         | 20 885,5         | 20 242,3         | 21 875,1         | 21 656,9         | 20 588,1         | 22 014,7         | 22 507,4         |                  |                  |                  |                  |
| <b>ТРЕБОВАНИЯ К ДРУГИМ СЕКТОРАМ</b>                                | 2019 | <b>50 947,6</b>  | <b>50 991,3</b>  | <b>51 111,3</b>  | <b>51 011,9</b>  | <b>51 723,3</b>  | <b>51 965,3</b>  | <b>52 519,6</b>  | <b>52 365,2</b>  | <b>53 600,5</b>  | <b>53 212,3</b>  | <b>53 880,2</b>  | <b>54 710,4</b>  |
|  | 2020 | <b>56 176,0</b>  | <b>57 506,3</b>  | <b>58 634,3</b>  | <b>64 712,1</b>  | <b>62 719,7</b>  | <b>62 270,4</b>  | <b>62 243,7</b>  | <b>63 669,5</b>  |                  |                  |                  |                  |
| другим финансовым организациям                                     | 2019 | 3 984,1          | 3 971,1          | 3 968,7          | 3 972,2          | 4 031,7          | 4 125,6          | 4 094,1          | 4 127,7          | 4 248,2          | 4 209,2          | 4 232,7          | 4 324,3          |
|  | 2020 | 4 394,0          | 4 418,7          | 4 528,8          | 5 004,9          | 4 762,6          | 4 741,2          | 4 705,1          | 4 748,5          |                  |                  |                  |                  |
| государственным нефинансовым<br>организациям                       | 2019 | 18 713,3         | 18 854,2         | 18 856,2         | 18 456,6         | 18 697,8         | 18 767,5         | 18 783,2         | 18 446,8         | 18 564,0         | 18 074,2         | 18 328,1         | 18 637,6         |
|  | 2020 | 19 155,9         | 19 674,4         | 20 034,5         | 22 264,6         | 21 330,0         | 21 082,4         | 21 106,5         | 21 575,6         |                  |                  |                  |                  |
| другим нефинансовым организациям                                   | 2019 | 16 483,9         | 16 267,7         | 16 289,2         | 16 436,2         | 16 634,8         | 16 520,5         | 16 885,8         | 16 777,4         | 17 518,1         | 17 385,2         | 17 519,9         | 17 738,9         |
|  | 2020 | 18 283,9         | 18 961,9         | 19 442,4         | 22 362,2         | 21 530,8         | 21 295,5         | 21 131,9         | 21 876,1         |                  |                  |                  |                  |
| физическим лицам   | 2019 | 11 766,3         | 11 898,3         | 11 997,2         | 12 146,8         | 12 359,0         | 12 551,6         | 12 756,6         | 13 013,3         | 13 270,2         | 13 543,6         | 13 799,5         | 14 009,6         |
|  | 2020 | 14 342,1         | 14 451,3         | 14 628,6         | 15 080,4         | 15 096,4         | 15 151,3         | 15 300,2         | 15 469,3         |                  |                  |                  |                  |

продолжение таблицы 1.7

млн. рублей

| Показатели   | Годы | 01.01           | 01.02           | 01.03           | 01.04           | 01.05           | 01.06           | 01.07           | 01.08           | 01.09           | 01.10           | 01.11           | 01.12           |
|--|------|-----------------|-----------------|-----------------|-----------------|-----------------|-----------------|-----------------|-----------------|-----------------|-----------------|-----------------|-----------------|
| <b>ШИРОКАЯ ДЕНЕЖНАЯ МАССА</b>                                      | 2019 | <b>43 232,9</b> | <b>42 575,0</b> | <b>43 379,6</b> | <b>43 861,2</b> | <b>42 465,1</b> | <b>43 388,0</b> | <b>43 773,4</b> | <b>43 547,8</b> | <b>44 671,7</b> | <b>45 296,3</b> | <b>45 072,7</b> | <b>46 344,7</b> |
|  | 2020 | <b>48 509,7</b> | <b>47 318,4</b> | <b>48 394,5</b> | <b>52 630,1</b> | <b>49 728,6</b> | <b>50 344,4</b> | <b>50 826,2</b> | <b>51 186,8</b> |                 |                 |                 |                 |
| <b>НАЛИЧНЫЕ ДЕНЬГИ В ОБОРОТЕ</b>                                   | 2019 | <b>2 991,6</b>  | <b>2 870,2</b>  | <b>2 926,2</b>  | <b>2 986,7</b>  | <b>3 017,5</b>  | <b>3 101,9</b>  | <b>3 243,1</b>  | <b>3 267,9</b>  | <b>3 379,8</b>  | <b>3 421,0</b>  | <b>3 415,6</b>  | <b>3 499,4</b>  |
|  | 2020 | <b>3 708,3</b>  | <b>3 574,9</b>  | <b>3 605,8</b>  | <b>3 535,5</b>  | <b>3 758,8</b>  | <b>3 955,9</b>  | <b>4 113,7</b>  | <b>4 192,7</b>  |                 |                 |                 |                 |
| <b>ДЕПОЗИТЫ, ВКЛЮЧАЕМЫЕ<br/>В ДЕНЕЖНУЮ МАССУ</b>                   | 2019 | <b>37 000,8</b> | <b>36 474,7</b> | <b>37 010,4</b> | <b>37 322,9</b> | <b>36 071,2</b> | <b>36 886,7</b> | <b>37 386,6</b> | <b>36 992,2</b> | <b>37 991,1</b> | <b>38 710,0</b> | <b>38 346,4</b> | <b>39 530,3</b> |
|  | 2020 | <b>41 781,4</b> | <b>40 605,5</b> | <b>41 465,8</b> | <b>45 985,0</b> | <b>43 121,9</b> | <b>43 389,0</b> | <b>43 799,6</b> | <b>44 280,3</b> |                 |                 |                 |                 |
| ПЕРЕВОДНЫЕ ДЕПОЗИТЫ,<br>ВКЛЮЧАЕМЫЕ В ДЕНЕЖНУЮ МАССУ                | 2019 | 11 805,6        | 11 554,1        | 11 836,3        | 12 093,6        | 11 215,3        | 11 492,4        | 11 899,9        | 11 959,6        | 12 081,5        | 12 645,9        | 12 407,3        | 12 879,2        |
|  | 2020 | 13 996,1        | 12 972,8        | 13 166,1        | 15 167,9        | 14 452,6        | 14 779,2        | 15 136,0        | 15 373,7        |                 |                 |                 |                 |
| других финансовых организаций                                      | 2019 | 71,6            | 103,2           | 97,1            | 101,1           | 107,4           | 339,1           | 123,6           | 90,8            | 88,6            | 79,9            | 75,7            | 108,3           |
|  | 2020 | 132,2           | 99,4            | 127,1           | 114,3           | 129,5           | 127,1           | 213,3           | 124,0           |                 |                 |                 |                 |
| государственных нефинансовых<br>организаций                        | 2019 | 1 494,8         | 1 242,2         | 1 188,6         | 1 096,5         | 1 057,0         | 984,3           | 1 005,0         | 1 108,7         | 995,1           | 1 210,6         | 1 061,9         | 1 096,1         |
|  | 2020 | 1 526,9         | 1 244,8         | 1 170,4         | 1 486,8         | 1 478,8         | 1 319,7         | 1 367,0         | 1 424,4         |                 |                 |                 |                 |
| других нефинансовых организаций                                    | 2019 | 5 246,2         | 5 539,3         | 5 629,0         | 5 935,5         | 5 068,7         | 5 088,0         | 5 231,1         | 5 396,1         | 5 447,6         | 5 910,5         | 5 860,5         | 5 943,2         |
|  | 2020 | 6 526,1         | 5 787,0         | 5 618,8         | 7 216,4         | 6 127,3         | 6 366,7         | 6 526,3         | 6 701,7         |                 |                 |                 |                 |
| физических лиц   | 2019 | 4 993,0         | 4 669,4         | 4 921,6         | 4 960,5         | 4 982,2         | 5 081,0         | 5 540,1         | 5 364,0         | 5 550,2         | 5 444,8         | 5 409,2         | 5 731,6         |
|  | 2020 | 5 810,9         | 5 841,5         | 6 249,8         | 6 350,3         | 6 716,9         | 6 965,7         | 7 029,3         | 7 123,7         |                 |                 |                 |                 |
| <b>ДРУГИЕ ДЕПОЗИТЫ, ВКЛЮЧАЕМЫЕ В<br/>ДЕНЕЖНУЮ МАССУ</b>            | 2019 | <b>25 195,1</b> | <b>24 920,7</b> | <b>25 174,1</b> | <b>25 229,3</b> | <b>24 855,9</b> | <b>25 394,4</b> | <b>25 486,7</b> | <b>25 032,6</b> | <b>25 909,6</b> | <b>26 064,1</b> | <b>25 939,0</b> | <b>26 651,2</b> |
|  | 2020 | <b>27 785,4</b> | <b>27 632,7</b> | <b>28 299,7</b> | <b>30 817,1</b> | <b>28 669,3</b> | <b>28 609,8</b> | <b>28 663,6</b> | <b>28 906,5</b> |                 |                 |                 |                 |
| других финансовых организаций                                      | 2019 | 1 036,2         | 1 045,0         | 1 118,8         | 1 088,4         | 1 060,1         | 1 050,6         | 1 119,7         | 1 039,4         | 1 142,5         | 1 091,3         | 1 064,3         | 1 242,9         |
|  | 2020 | 1 190,6         | 1 238,2         | 1 207,5         | 1 269,9         | 1 210,8         | 1 305,5         | 1 293,6         | 1 410,7         |                 |                 |                 |                 |
| государственных нефинансовых<br>организаций                        | 2019 | 2 201,6         | 2 284,5         | 2 420,8         | 2 394,3         | 2 300,4         | 2 254,7         | 2 447,2         | 2 267,3         | 2 471,1         | 2 404,8         | 2 454,8         | 2 508,2         |
|  | 2020 | 2 850,5         | 2 507,0         | 2 571,7         | 2 880,3         | 2 823,1         | 2 749,1         | 2 596,9         | 2 731,8         |                 |                 |                 |                 |
| других нефинансовых организаций                                    | 2019 | 4 776,3         | 4 222,5         | 4 311,9         | 4 422,1         | 4 248,1         | 4 839,7         | 4 706,4         | 4 540,0         | 4 644,8         | 4 937,2         | 4 774,7         | 4 786,3         |
|  | 2020 | 5 536,2         | 5 371,3         | 5 436,4         | 5 866,5         | 5 388,3         | 5 595,5         | 6 211,0         | 6 274,4         |                 |                 |                 |                 |
| физических лиц   | 2019 | 17 180,9        | 17 368,8        | 17 322,6        | 17 324,5        | 17 247,4        | 17 249,3        | 17 213,5        | 17 186,0        | 17 651,2        | 17 630,8        | 17 645,2        | 18 113,8        |
|  | 2020 | 18 208,1        | 18 516,2        | 19 084,1        | 20 800,4        | 19 247,1        | 18 959,7        | 18 562,1        | 18 489,7        |                 |                 |                 |                 |
| <b>ДЕПОЗИТЫ ДРАГОЦЕННЫХ МЕТАЛЛОВ</b>                               | 2019 | <b>255,6</b>    | <b>245,0</b>    | <b>224,0</b>    | <b>209,8</b>    | <b>163,7</b>    | <b>138,6</b>    | <b>124,2</b>    | <b>128,2</b>    | <b>140,9</b>    | <b>134,7</b>    | <b>126,4</b>    | <b>121,9</b>    |
|  | 2020 | <b>108,5</b>    | <b>98,1</b>     | <b>91,4</b>     | <b>102,8</b>    | <b>97,8</b>     | <b>98,3</b>     | <b>98,4</b>     | <b>111,9</b>    |                 |                 |                 |                 |
| <b>ЦЕННЫЕ БУМАГИ, КРОМЕ АКЦИЙ,<br/>ВКЛЮЧАЕМЫЕ В ДЕНЕЖНУЮ МАССУ</b> | 2019 | <b>2 985,0</b>  | <b>2 985,1</b>  | <b>3 219,0</b>  | <b>3 341,8</b>  | <b>3 212,6</b>  | <b>3 260,7</b>  | <b>3 019,5</b>  | <b>3 159,5</b>  | <b>3 159,8</b>  | <b>3 030,6</b>  | <b>3 184,4</b>  | <b>3 193,0</b>  |
|  | 2020 | <b>2 911,5</b>  | <b>3 039,9</b>  | <b>3 231,5</b>  | <b>3 006,8</b>  | <b>2 750,1</b>  | <b>2 901,3</b>  | <b>2 814,5</b>  | <b>2 602,0</b>  |                 |                 |                 |                 |

продолжение таблицы 1.7

млн. рублей

| Показатели  | Годы | 01.01          | 01.02          | 01.03          | 01.04          | 01.05          | 01.06          | 01.07          | 01.08          | 01.09          | 01.10          | 01.11          | 01.12          |
|---|------|----------------|----------------|----------------|----------------|----------------|----------------|----------------|----------------|----------------|----------------|----------------|----------------|
| <b>ДЕПОЗИТЫ, НЕ ВКЛЮЧАЕМЫЕ<br/>В ДЕНЕЖНУЮ МАССУ</b>                   | 2019 | <b>1 938,0</b> | <b>1 943,2</b> | <b>1 930,1</b> | <b>1 921,5</b> | <b>1 911,8</b> | <b>1 919,7</b> | <b>1 894,6</b> | <b>1 892,4</b> | <b>1 942,6</b> | <b>1 941,7</b> | <b>1 947,4</b> | <b>1 996,8</b> |
|   | 2020 | <b>2 015,5</b> | <b>2 059,9</b> | <b>2 147,5</b> | <b>2 456,6</b> | <b>2 351,9</b> | <b>2 365,0</b> | <b>2 373,4</b> | <b>2 439,0</b> |                |                |                |                |
| <b>ЦЕННЫЕ БУМАГИ, КРОМЕ АКЦИЙ,<br/>НЕ ВКЛЮЧАЕМЫЕ В ДЕНЕЖНУЮ МАССУ</b> | 2019 | <b>833,6</b>   | <b>875,9</b>   | <b>905,4</b>   | <b>894,7</b>   | <b>869,0</b>   | <b>979,3</b>   | <b>929,8</b>   | <b>1 090,4</b> | <b>1 090,6</b> | <b>1 166,2</b> | <b>1 212,2</b> | <b>927,2</b>   |
|   | 2020 | <b>929,6</b>   | <b>1 035,6</b> | <b>1 035,5</b> | <b>1 016,3</b> | <b>921,7</b>   | <b>922,1</b>   | <b>927,8</b>   | <b>666,2</b>   |                |                |                |                |
| <b>КРЕДИТЫ</b>  | 2019 | <b>28,5</b>    | <b>74,5</b>    | <b>29,6</b>    | <b>31,6</b>    | <b>32,3</b>    | <b>82,1</b>    | <b>81,6</b>    | <b>75,8</b>    | <b>35,9</b>    | <b>21,8</b>    | <b>21,6</b>    | <b>154,1</b>   |
|   | 2020 | <b>163,2</b>   | <b>288,7</b>   | <b>234,5</b>   | <b>182,4</b>   | <b>136,1</b>   | <b>88,6</b>    | <b>25,9</b>    | <b>26,2</b>    |                |                |                |                |
| <b>ПРОИЗВОДНЫЕ ФИНАНСОВЫЕ<br/>ИНСТРУМЕНТЫ</b>                         | 2019 | <b>0,2</b>     | <b>0,2</b>     | <b>0,1</b>     | <b>1,0</b>     | <b>0,7</b>     | <b>0,1</b>     | <b>0,0</b>     | <b>0,6</b>     | <b>0,8</b>     | <b>0,5</b>     | <b>0,3</b>     | <b>0,9</b>     |
|   | 2020 | <b>0,1</b>     | <b>0,4</b>     | <b>0,3</b>     | <b>2,0</b>     | <b>0,6</b>     | <b>0,4</b>     | <b>0,3</b>     | <b>1,4</b>     |                |                |                |                |
| <b>АКЦИИ И ДРУГИЕ ВИДЫ УЧАСТИЯ<br/>В КАПИТАЛЕ</b>                     | 2019 | <b>2 176,8</b> | <b>2 338,9</b> | <b>2 437,1</b> | <b>2 343,9</b> | <b>2 186,9</b> | <b>2 326,0</b> | <b>2 852,2</b> | <b>2 956,3</b> | <b>3 471,8</b> | <b>3 403,4</b> | <b>3 561,8</b> | <b>3 668,4</b> |
|   | 2020 | <b>3 865,5</b> | <b>4 189,6</b> | <b>4 660,3</b> | <b>5 292,8</b> | <b>5 311,0</b> | <b>5 450,1</b> | <b>5 653,4</b> | <b>6 578,4</b> |                |                |                |                |
| <b>ПРОЧИЕ СТАТЬИ (ЧИСТЫЕ)</b>   | 2019 | <b>1 194,8</b> | <b>517,3</b>   | <b>711,3</b>   | <b>783,4</b>   | <b>444,6</b>   | <b>1 193,3</b> | <b>857,6</b>   | <b>978,0</b>   | <b>1 423,8</b> | <b>1 399,0</b> | <b>1 236,0</b> | <b>1 048,7</b> |
|   | 2020 | <b>874,4</b>   | <b>1 188,2</b> | <b>1 067,7</b> | <b>941,9</b>   | <b>1 464,4</b> | <b>1 351,2</b> | <b>1 530,5</b> | <b>1 450,1</b> |                |                |                |                |
| Другие пассивы  | 2019 | 14 045,4       | 14 051,4       | 13 858,9       | 13 686,8       | 13 667,3       | 13 465,5       | 13 316,6       | 13 120,5       | 13 101,6       | 12 980,7       | 12 802,3       | 13 017,4       |
|   | 2020 | 13 103,0       | 13 120,3       | 13 220,6       | 14 348,7       | 13 994,6       | 14 046,5       | 13 956,4       | 14 046,4       |                |                |                |                |
| Другие активы   | 2019 | 13 157,6       | 13 002,0       | 12 795,7       | 12 690,8       | 12 548,2       | 12 392,7       | 12 146,7       | 11 921,5       | 11 802,0       | 11 772,8       | 11 635,1       | 11 806,6       |
|   | 2020 | 11 793,9       | 11 625,8       | 11 755,7       | 12 521,2       | 12 161,6       | 12 046,0       | 11 971,0       | 11 824,7       |                |                |                |                |
| Объединенные корректировки  | 2019 | -307,0         | 532,1          | 351,9          | 212,6          | 674,5          | -120,5         | 312,2          | 221,0          | -124,2         | -191,0         | -68,8          | 162,1          |
|   | 2020 | 434,7          | 306,4          | 397,2          | 885,5          | 368,6          | 649,3          | 455,0          | 771,7          |                |                |                |                |

Таблица 1.8

## Динамика показателей широкой денежной массы

млн.рублей

| Показатели  | Годы | 01.01.          | 01.02.          | 01.03.          | 01.04.          | 01.05.          | 01.06.          | 01.07.          | 01.08.          | 01.09.          | 01.10.          | 01.11.          | 01.12.          |
|---|------|-----------------|-----------------|-----------------|-----------------|-----------------|-----------------|-----------------|-----------------|-----------------|-----------------|-----------------|-----------------|
| <b>1. Наличные деньги в обороте - М0</b>  | 2019 | <b>2 991,6</b>  | <b>2 870,2</b>  | <b>2 926,2</b>  | <b>2 986,7</b>  | <b>3 017,5</b>  | <b>3 101,9</b>  | <b>3 243,1</b>  | <b>3 267,9</b>  | <b>3 379,8</b>  | <b>3 421,0</b>  | <b>3 415,6</b>  | <b>3 499,4</b>  |
|   | 2020 | <b>3 708,3</b>  | <b>3 574,9</b>  | <b>3 605,8</b>  | <b>3 535,5</b>  | <b>3 758,8</b>  | <b>3 955,9</b>  | <b>4 113,7</b>  | <b>4 192,7</b>  |                 |                 |                 |                 |
| <b>2. Переводные депозиты</b>   | 2019 | <b>5 624,2</b>  | <b>4 671,1</b>  | <b>4 963,6</b>  | <b>4 926,3</b>  | <b>4 812,9</b>  | <b>5 013,4</b>  | <b>5 534,0</b>  | <b>5 278,2</b>  | <b>5 421,5</b>  | <b>5 748,9</b>  | <b>5 376,7</b>  | <b>5 668,9</b>  |
|   | 2020 | <b>6 566,6</b>  | <b>5 674,9</b>  | <b>5 808,0</b>  | <b>5 342,1</b>  | <b>5 694,4</b>  | <b>5 880,3</b>  | <b>6 473,3</b>  | <b>6 243,8</b>  |                 |                 |                 |                 |
| физических лиц  | 2019 | 2 757,1         | 2 383,4         | 2 570,8         | 2 579,2         | 2 556,7         | 2 662,5         | 3 077,8         | 2 859,4         | 2 971,6         | 2 853,6         | 2 798,9         | 3 015,7         |
|   | 2020 | 3 030,5         | 2 943,6         | 3 105,5         | 2 647,6         | 3 158,9         | 3 338,1         | 3 376,2         | 3 370,7         |                 |                 |                 |                 |
| юридических лиц^  | 2019 | 2 867,1         | 2 287,7         | 2 392,8         | 2 347,2         | 2 256,2         | 2 350,9         | 2 456,2         | 2 418,8         | 2 449,8         | 2 895,3         | 2 577,8         | 2 653,2         |
|   | 2020 | 3 536,1         | 2 731,3         | 2 702,6         | 2 694,5         | 2 535,4         | 2 542,2         | 3 097,1         | 2 873,1         |                 |                 |                 |                 |
| <b>денежный агрегат - М1</b>  | 2019 | <b>8 615,7</b>  | <b>7 541,3</b>  | <b>7 889,7</b>  | <b>7 913,0</b>  | <b>7 830,4</b>  | <b>8 115,3</b>  | <b>8 777,1</b>  | <b>8 546,1</b>  | <b>8 801,3</b>  | <b>9 169,9</b>  | <b>8 792,3</b>  | <b>9 168,3</b>  |
|   | 2020 | <b>10 274,9</b> | <b>9 249,8</b>  | <b>9 413,8</b>  | <b>8 877,5</b>  | <b>9 453,2</b>  | <b>9 836,2</b>  | <b>10 587,0</b> | <b>10 436,5</b> |                 |                 |                 |                 |
| <b>3. Другие депозиты</b>   | 2019 | <b>7 378,5</b>  | <b>7 377,4</b>  | <b>7 484,9</b>  | <b>7 828,8</b>  | <b>7 544,1</b>  | <b>7 714,7</b>  | <b>8 004,3</b>  | <b>7 843,1</b>  | <b>8 490,8</b>  | <b>8 921,5</b>  | <b>8 714,3</b>  | <b>9 330,2</b>  |
|   | 2020 | <b>9 878,0</b>  | <b>9 651,6</b>  | <b>9 671,2</b>  | <b>9 426,1</b>  | <b>9 049,7</b>  | <b>9 347,0</b>  | <b>9 683,6</b>  | <b>9 105,9</b>  |                 |                 |                 |                 |
| физических лиц  | 2019 | 4 010,8         | 4 102,8         | 4 167,1         | 4 222,9         | 4 283,1         | 4 345,6         | 4 448,3         | 4 530,2         | 4 657,0         | 4 754,4         | 4 887,2         | 5 022,0         |
|   | 2020 | 5 131,4         | 5 265,1         | 5 294,9         | 5 103,2         | 5 023,8         | 5 037,9         | 5 032,2         | 4 924,1         |                 |                 |                 |                 |
| юридических лиц^  | 2019 | 3 367,7         | 3 274,6         | 3 317,9         | 3 605,9         | 3 261,0         | 3 369,1         | 3 556,1         | 3 312,9         | 3 833,8         | 4 167,0         | 3 827,1         | 4 308,1         |
|   | 2020 | 4 746,7         | 4 386,5         | 4 376,3         | 4 322,9         | 4 026,0         | 4 309,1         | 4 651,3         | 4 181,8         |                 |                 |                 |                 |
| <b>Денежная масса<br/>в национальном определении - М2</b>   | 2019 | <b>15 994,2</b> | <b>14 918,6</b> | <b>15 374,7</b> | <b>15 741,9</b> | <b>15 374,5</b> | <b>15 830,0</b> | <b>16 781,5</b> | <b>16 389,1</b> | <b>17 292,1</b> | <b>18 091,3</b> | <b>17 506,6</b> | <b>18 498,5</b> |
|   | 2020 | <b>20 152,9</b> | <b>18 901,4</b> | <b>19 085,0</b> | <b>18 303,7</b> | <b>18 502,9</b> | <b>19 183,2</b> | <b>20 270,5</b> | <b>19 542,4</b> |                 |                 |                 |                 |
| <b>4. Ценные бумаги, выпущенные другими<br/>депозитными организациями<br/>в национальной валюте</b> | 2019 | <b>904,7</b>    | <b>950,5</b>    | <b>1 173,3</b>  | <b>1 291,2</b>  | <b>1 155,5</b>  | <b>1 242,3</b>  | <b>1 299,7</b>  | <b>1 487,6</b>  | <b>1 483,8</b>  | <b>1 380,1</b>  | <b>1 542,7</b>  | <b>1 508,9</b>  |
|   | 2020 | <b>1 370,4</b>  | <b>1 484,1</b>  | <b>1 589,2</b>  | <b>1 510,3</b>  | <b>1 352,2</b>  | <b>1 556,0</b>  | <b>1 496,9</b>  | <b>1 431,7</b>  |                 |                 |                 |                 |
| <b>Рублевая денежная масса - М2*</b>  | 2019 | <b>16 899,0</b> | <b>15 869,1</b> | <b>16 548,0</b> | <b>17 033,1</b> | <b>16 530,0</b> | <b>17 072,3</b> | <b>18 081,2</b> | <b>17 876,7</b> | <b>18 776,0</b> | <b>19 471,4</b> | <b>19 049,3</b> | <b>20 007,3</b> |
|   | 2020 | <b>21 523,3</b> | <b>20 385,5</b> | <b>20 674,2</b> | <b>19 813,9</b> | <b>19 855,2</b> | <b>20 739,1</b> | <b>21 767,4</b> | <b>20 974,2</b> |                 |                 |                 |                 |

продолжение таблицы 1.8

млн.рублей

| Показатели   | Годы | 01.01.          | 01.02.          | 01.03.          | 01.04.          | 01.05.          | 01.06.          | 01.07.          | 01.08.          | 01.09.          | 01.10.          | 01.11.          | 01.12.          |
|--|------|-----------------|-----------------|-----------------|-----------------|-----------------|-----------------|-----------------|-----------------|-----------------|-----------------|-----------------|-----------------|
| <b>5. Депозиты в иностранной валюте</b>  | 2019 | <b>23 998,1</b> | <b>24 426,3</b> | <b>24 561,9</b> | <b>24 567,8</b> | <b>23 714,3</b> | <b>24 158,6</b> | <b>23 848,3</b> | <b>23 871,0</b> | <b>24 078,8</b> | <b>24 039,6</b> | <b>24 255,3</b> | <b>24 531,3</b> |
|  | 2020 | <b>25 336,8</b> | <b>25 279,0</b> | <b>25 986,5</b> | <b>31 216,8</b> | <b>28 377,7</b> | <b>28 161,7</b> | <b>27 642,8</b> | <b>28 930,6</b> |                 |                 |                 |                 |
| <b>5.1. Переводные депозиты</b>  | 2019 | <b>6 181,5</b>  | <b>6 883,0</b>  | <b>6 872,8</b>  | <b>7 167,3</b>  | <b>6 402,4</b>  | <b>6 479,0</b>  | <b>6 365,9</b>  | <b>6 681,4</b>  | <b>6 660,0</b>  | <b>6 897,0</b>  | <b>7 030,6</b>  | <b>7 210,3</b>  |
|  | 2020 | <b>7 429,5</b>  | <b>7 297,9</b>  | <b>7 358,0</b>  | <b>9 825,8</b>  | <b>8 758,2</b>  | <b>8 898,9</b>  | <b>8 662,7</b>  | <b>9 129,9</b>  |                 |                 |                 |                 |
| физических лиц   | 2019 | 2 235,9         | 2 286,0         | 2 350,8         | 2 381,3         | 2 425,5         | 2 418,5         | 2 462,3         | 2 504,6         | 2 578,5         | 2 591,3         | 2 610,3         | 2 715,9         |
|  | 2020 | 2 780,4         | 2 897,9         | 3 144,4         | 3 702,8         | 3 558,0         | 3 627,5         | 3 653,1         | 3 753,1         |                 |                 |                 |                 |
| юридических лиц^   | 2019 | 3 945,6         | 4 597,0         | 4 522,0         | 4 786,0         | 3 976,9         | 4 060,4         | 3 903,5         | 4 176,8         | 4 081,5         | 4 305,7         | 4 420,3         | 4 494,4         |
|  | 2020 | 4 649,1         | 4 400,0         | 4 213,7         | 6 123,1         | 5 200,3         | 5 271,4         | 5 009,6         | 5 376,9         |                 |                 |                 |                 |
| <b>5.2. Другие депозиты</b>  | 2019 | <b>17 816,6</b> | <b>17 543,3</b> | <b>17 689,1</b> | <b>17 400,5</b> | <b>17 311,8</b> | <b>17 679,7</b> | <b>17 482,4</b> | <b>17 189,6</b> | <b>17 418,8</b> | <b>17 142,6</b> | <b>17 224,7</b> | <b>17 321,0</b> |
|  | 2020 | <b>17 907,3</b> | <b>17 981,1</b> | <b>18 628,5</b> | <b>21 391,0</b> | <b>19 619,5</b> | <b>19 262,8</b> | <b>18 980,1</b> | <b>19 800,6</b> |                 |                 |                 |                 |
| физических лиц   | 2019 | 13 170,2        | 13 266,0        | 13 155,5        | 13 101,6        | 12 964,4        | 12 903,7        | 12 765,2        | 12 655,8        | 12 994,2        | 12 876,4        | 12 758,0        | 13 091,7        |
|  | 2020 | 13 076,7        | 13 251,2        | 13 789,2        | 15 697,2        | 14 223,3        | 13 921,8        | 13 529,9        | 13 565,6        |                 |                 |                 |                 |
| юридических лиц^   | 2019 | 4 646,4         | 4 277,3         | 4 533,6         | 4 298,9         | 4 347,5         | 4 775,9         | 4 717,2         | 4 533,8         | 4 424,6         | 4 266,3         | 4 466,7         | 4 229,2         |
|  | 2020 | 4 830,7         | 4 729,9         | 4 839,3         | 5 693,7         | 5 396,2         | 5 341,0         | 5 450,1         | 6 235,1         |                 |                 |                 |                 |
| <b>6. Ценные бумаги, выпущенные другими депозитными организациями в иностранной валюте</b> | 2019 | <b>2 080,3</b>  | <b>2 034,6</b>  | <b>2 045,7</b>  | <b>2 050,6</b>  | <b>2 057,1</b>  | <b>2 018,4</b>  | <b>1 719,8</b>  | <b>1 671,9</b>  | <b>1 676,0</b>  | <b>1 650,5</b>  | <b>1 641,7</b>  | <b>1 684,2</b>  |
|  | 2020 | <b>1 541,1</b>  | <b>1 555,8</b>  | <b>1 642,3</b>  | <b>1 496,6</b>  | <b>1 397,9</b>  | <b>1 345,3</b>  | <b>1 317,6</b>  | <b>1 170,2</b>  |                 |                 |                 |                 |
| <b>7. Депозиты драгоценных металлов</b>  | 2019 | <b>255,6</b>    | <b>245,0</b>    | <b>224,0</b>    | <b>209,8</b>    | <b>163,7</b>    | <b>138,6</b>    | <b>124,2</b>    | <b>128,2</b>    | <b>140,9</b>    | <b>134,7</b>    | <b>126,4</b>    | <b>121,9</b>    |
|  | 2020 | <b>108,5</b>    | <b>98,1</b>     | <b>91,4</b>     | <b>102,8</b>    | <b>97,8</b>     | <b>98,3</b>     | <b>98,4</b>     | <b>111,9</b>    |                 |                 |                 |                 |
| <b>Широкая денежная масса - М3</b>   | 2019 | <b>43 232,9</b> | <b>42 575,0</b> | <b>43 379,6</b> | <b>43 861,2</b> | <b>42 465,1</b> | <b>43 388,0</b> | <b>43 773,4</b> | <b>43 547,8</b> | <b>44 671,7</b> | <b>45 296,3</b> | <b>45 072,7</b> | <b>46 344,7</b> |
|  | 2020 | <b>48 509,7</b> | <b>47 318,4</b> | <b>48 394,5</b> | <b>52 630,1</b> | <b>49 728,6</b> | <b>50 344,4</b> | <b>50 826,2</b> | <b>51 186,8</b> |                 |                 |                 |                 |

продолжение таблицы 1.8

млн.рублей

| Показатели  | Годы | 01.01.          | 01.02.          | 01.03.          | 01.04.          | 01.05.          | 01.06.          | 01.07.          | 01.08.          | 01.09.          | 01.10.          | 01.11.          | 01.12.          |
|---|------|-----------------|-----------------|-----------------|-----------------|-----------------|-----------------|-----------------|-----------------|-----------------|-----------------|-----------------|-----------------|
| <b>Справочно:</b>                                       |      |                 |                 |                 |                 |                 |                 |                 |                 |                 |                 |                 |                 |
| <b>Активная ШДМ^^</b>                                   | 2019 | <b>14 797,2</b> | <b>14 424,3</b> | <b>14 762,5</b> | <b>15 080,3</b> | <b>14 232,8</b> | <b>14 594,3</b> | <b>15 143,0</b> | <b>15 227,5</b> | <b>15 461,3</b> | <b>16 066,8</b> | <b>15 822,9</b> | <b>16 378,6</b> |
|   | 2020 | <b>17 704,4</b> | <b>16 547,7</b> | <b>16 771,9</b> | <b>18 703,4</b> | <b>18 211,4</b> | <b>18 735,1</b> | <b>19 249,6</b> | <b>19 566,5</b> |                 |                 |                 |                 |
| <b>Рублевые депозиты</b>                                | 2019 | <b>13 002,7</b> | <b>12 048,4</b> | <b>12 448,5</b> | <b>12 755,1</b> | <b>12 357,0</b> | <b>12 728,1</b> | <b>13 538,4</b> | <b>13 121,2</b> | <b>13 912,3</b> | <b>14 670,4</b> | <b>14 091,0</b> | <b>14 999,0</b> |
|   | 2020 | <b>16 444,6</b> | <b>15 326,6</b> | <b>15 479,2</b> | <b>14 768,2</b> | <b>14 744,1</b> | <b>15 227,3</b> | <b>16 156,9</b> | <b>15 349,7</b> |                 |                 |                 |                 |
| физических лиц  | 2019 | 6 767,9         | 6 486,1         | 6 737,9         | 6 802,0         | 6 839,8         | 7 008,1         | 7 526,1         | 7 389,6         | 7 628,7         | 7 608,0         | 7 686,1         | 8 037,7         |
|   | 2020 | 8 161,8         | 8 208,7         | 8 400,3         | 7 750,7         | 8 182,7         | 8 376,0         | 8 408,4         | 8 294,8         |                 |                 |                 |                 |
| юридических лиц^  | 2019 | 6 234,8         | 5 562,3         | 5 710,6         | 5 953,1         | 5 517,2         | 5 720,0         | 6 012,3         | 5 731,7         | 6 283,6         | 7 062,3         | 6 404,9         | 6 961,3         |
|   | 2020 | 8 282,8         | 7 117,8         | 7 078,9         | 7 017,5         | 6 561,4         | 6 851,2         | 7 748,4         | 7 054,9         |                 |                 |                 |                 |
| <b>Депозиты в иностранной валюте</b>                    | 2019 | <b>23 998,1</b> | <b>24 426,3</b> | <b>24 561,9</b> | <b>24 567,8</b> | <b>23 714,3</b> | <b>24 158,6</b> | <b>23 848,3</b> | <b>23 871,0</b> | <b>24 078,8</b> | <b>24 039,6</b> | <b>24 255,3</b> | <b>24 531,3</b> |
|   | 2020 | <b>25 336,8</b> | <b>25 279,0</b> | <b>25 986,5</b> | <b>31 216,8</b> | <b>28 377,7</b> | <b>28 161,7</b> | <b>27 642,8</b> | <b>28 930,6</b> |                 |                 |                 |                 |
| физических лиц  | 2019 | 15 406,1        | 15 552,1        | 15 506,3        | 15 482,9        | 15 389,9        | 15 322,3        | 15 227,6        | 15 160,4        | 15 572,7        | 15 467,6        | 15 368,3        | 15 807,6        |
|   | 2020 | 15 857,1        | 16 149,0        | 16 933,6        | 19 400,0        | 17 781,3        | 17 549,3        | 17 183,0        | 17 318,6        |                 |                 |                 |                 |
| юридических лиц^  | 2019 | 8 592,0         | 8 874,3         | 9 055,6         | 9 084,8         | 8 324,4         | 8 836,4         | 8 620,7         | 8 710,6         | 8 506,1         | 8 572,0         | 8 887,0         | 8 723,6         |
|   | 2020 | 9 479,7         | 9 129,9         | 9 053,0         | 11 816,8        | 10 596,5        | 10 612,4        | 10 459,8        | 11 611,9        |                 |                 |                 |                 |
| <b>Депозиты в иностранной валюте, млн. долларов США</b> | 2019 | <b>11 111,3</b> | <b>11 316,9</b> | <b>11 485,6</b> | <b>11 540,7</b> | <b>11 244,8</b> | <b>11 529,9</b> | <b>11 671,5</b> | <b>11 731,4</b> | <b>11 508,3</b> | <b>11 589,3</b> | <b>11 806,5</b> | <b>11 606,9</b> |
|   | 2020 | <b>12 044,5</b> | <b>11 825,3</b> | <b>11 632,3</b> | <b>11 995,8</b> | <b>11 648,8</b> | <b>11 667,4</b> | <b>11 514,0</b> | <b>11 863,6</b> |                 |                 |                 |                 |
| физических лиц  | 2019 | 7 133,1         | 7 205,4         | 7 251,0         | 7 273,1         | 7 297,6         | 7 312,7         | 7 452,4         | 7 450,6         | 7 442,9         | 7 456,8         | 7 480,7         | 7 479,4         |
|   | 2020 | 7 538,1         | 7 554,4         | 7 579,9         | 7 454,9         | 7 299,1         | 7 270,7         | 7 157,2         | 7 101,9         |                 |                 |                 |                 |
| юридических лиц^  | 2019 | 3 978,2         | 4 111,5         | 4 234,6         | 4 267,6         | 3 947,3         | 4 217,2         | 4 219,0         | 4 280,8         | 4 065,4         | 4 132,5         | 4 325,8         | 4 127,6         |
|   | 2020 | 4 506,4         | 4 270,9         | 4 052,4         | 4 540,9         | 4 349,8         | 4 396,7         | 4 356,8         | 4 761,7         |                 |                 |                 |                 |



продолжение таблицы 1.8

млн.рублей

| Показатели  | Годы | 01.01.          | 01.02.          | 01.03.          | 01.04.          | 01.05.          | 01.06.          | 01.07.          | 01.08.          | 01.09.          | 01.10.          | 01.11.          | 01.12.          |
|---|------|-----------------|-----------------|-----------------|-----------------|-----------------|-----------------|-----------------|-----------------|-----------------|-----------------|-----------------|-----------------|
| <b>Рублевые депозиты и депозиты в иностранной валюте</b>  | 2019 | <b>37 000,8</b> | <b>36 474,7</b> | <b>37 010,4</b> | <b>37 322,9</b> | <b>36 071,2</b> | <b>36 886,7</b> | <b>37 386,6</b> | <b>36 992,2</b> | <b>37 991,1</b> | <b>38 710,0</b> | <b>38 346,4</b> | <b>39 530,3</b> |
|   | 2020 | <b>41 781,4</b> | <b>40 605,5</b> | <b>41 465,8</b> | <b>45 985,0</b> | <b>43 121,9</b> | <b>43 389,0</b> | <b>43 799,6</b> | <b>44 280,3</b> |                 |                 |                 |                 |
| физических лиц  | 2019 | 22 173,9        | 22 038,2        | 22 244,1        | 22 285,0        | 22 229,6        | 22 330,4        | 22 753,6        | 22 550,0        | 23 201,4        | 23 075,6        | 23 054,4        | 23 845,4        |
|   | 2020 | 24 019,0        | 24 357,8        | 25 333,9        | 27 150,7        | 25 963,9        | 25 925,4        | 25 591,4        | 25 613,4        |                 |                 |                 |                 |
| юридических лиц <sup>^</sup>  | 2019 | 14 826,8        | 14 436,6        | 14 766,2        | 15 037,9        | 13 841,6        | 14 556,4        | 14 633,0        | 14 442,2        | 14 789,8        | 15 634,3        | 15 291,9        | 15 685,0        |
|   | 2020 | 17 762,5        | 16 247,8        | 16 131,9        | 18 834,3        | 17 157,9        | 17 463,6        | 18 208,2        | 18 666,9        |                 |                 |                 |                 |
| <b>Ценные бумаги, выпущенные другими депозитными организациями, всего</b>                           | 2019 | <b>2 985,0</b>  | <b>2 985,1</b>  | <b>3 219,0</b>  | <b>3 341,8</b>  | <b>3 212,6</b>  | <b>3 260,7</b>  | <b>3 019,5</b>  | <b>3 159,5</b>  | <b>3 159,8</b>  | <b>3 030,6</b>  | <b>3 184,4</b>  | <b>3 193,0</b>  |
|   | 2020 | <b>2 911,5</b>  | <b>3 039,9</b>  | <b>3 231,5</b>  | <b>3 006,8</b>  | <b>2 750,1</b>  | <b>2 901,3</b>  | <b>2 814,5</b>  | <b>2 602,0</b>  |                 |                 |                 |                 |
| Ценные бумаги, выпущенные другими депозитными организациями в иностранной валюте, млн. долларов США | 2019 | 963,2           | 942,6           | 956,6           | 963,3           | 975,4           | 963,3           | 841,7           | 821,7           | 801,0           | 795,7           | 799,1           | 796,9           |
|   | 2020 | 732,6           | 727,8           | 735,1           | 575,1           | 573,8           | 557,4           | 548,8           | 479,9           |                 |                 |                 |                 |
| <b>Официальный курс белорусского рубля, рублей за 1 доллар США</b>                                  | 2019 | <b>2,1598</b>   | <b>2,1584</b>   | <b>2,1385</b>   | <b>2,1288</b>   | <b>2,1089</b>   | <b>2,0953</b>   | <b>2,0433</b>   | <b>2,0348</b>   | <b>2,0923</b>   | <b>2,0743</b>   | <b>2,0544</b>   | <b>2,1135</b>   |
|   | 2020 | <b>2,1036</b>   | <b>2,1377</b>   | <b>2,2340</b>   | <b>2,6023</b>   | <b>2,4361</b>   | <b>2,4137</b>   | <b>2,4008</b>   | <b>2,4386</b>   |                 |                 |                 |                 |

<sup>^</sup> Юридические лица - коммерческие и некоммерческие организации, индивидуальные предприниматели, небанковские финансовые организации.

<sup>^^</sup> Активная ШДМ - наличные деньги в обороте и переводные депозиты в национальной и иностранной валютах.

Таблица 1.9

## Динамика структуры широкой денежной массы

процентов

| Показатели  | Годы | 01.01.      | 01.02.      | 01.03.      | 01.04.      | 01.05.      | 01.06.      | 01.07.      | 01.08.      | 01.09.      | 01.10.      | 01.11.      | 01.12.      |
|---|------|-------------|-------------|-------------|-------------|-------------|-------------|-------------|-------------|-------------|-------------|-------------|-------------|
| <b>1. Наличные деньги в обороте - M0</b>  | 2019 | <b>6,9</b>  | <b>6,7</b>  | <b>6,7</b>  | <b>6,8</b>  | <b>7,1</b>  | <b>7,1</b>  | <b>7,4</b>  | <b>7,5</b>  | <b>7,6</b>  | <b>7,6</b>  | <b>7,6</b>  | <b>7,6</b>  |
|   | 2020 | <b>7,6</b>  | <b>7,6</b>  | <b>7,5</b>  | <b>6,7</b>  | <b>7,6</b>  | <b>7,9</b>  | <b>8,1</b>  | <b>8,2</b>  |             |             |             |             |
| <b>2. Переводные депозиты</b>   | 2019 | <b>13,0</b> | <b>11,0</b> | <b>11,4</b> | <b>11,2</b> | <b>11,3</b> | <b>11,6</b> | <b>12,6</b> | <b>12,1</b> | <b>12,1</b> | <b>12,7</b> | <b>11,9</b> | <b>12,2</b> |
|   | 2020 | <b>13,5</b> | <b>12,0</b> | <b>12,0</b> | <b>10,2</b> | <b>11,5</b> | <b>11,7</b> | <b>12,7</b> | <b>12,2</b> |             |             |             |             |
| физических лиц  | 2019 | 6,4         | 5,6         | 5,9         | 5,9         | 6,0         | 6,1         | 7,0         | 6,6         | 6,7         | 6,3         | 6,2         | 6,5         |
|   | 2020 | 6,2         | 6,2         | 6,4         | 5,0         | 6,4         | 6,6         | 6,6         | 6,6         |             |             |             |             |
| юридических лиц^  | 2019 | 6,6         | 5,4         | 5,5         | 5,4         | 5,3         | 5,4         | 5,6         | 5,6         | 5,5         | 6,4         | 5,7         | 5,7         |
|   | 2020 | 7,3         | 5,8         | 5,6         | 5,1         | 5,1         | 5,0         | 6,1         | 5,6         |             |             |             |             |
| <b>денежный агрегат - M1</b>  | 2019 | <b>19,9</b> | <b>17,7</b> | <b>18,2</b> | <b>18,0</b> | <b>18,4</b> | <b>18,7</b> | <b>20,1</b> | <b>19,6</b> | <b>19,7</b> | <b>20,2</b> | <b>19,5</b> | <b>19,8</b> |
|   | 2020 | <b>21,2</b> | <b>19,5</b> | <b>19,5</b> | <b>16,9</b> | <b>19,0</b> | <b>19,5</b> | <b>20,8</b> | <b>20,4</b> |             |             |             |             |
| <b>3. Другие депозиты</b>   | 2019 | <b>17,1</b> | <b>17,3</b> | <b>17,3</b> | <b>17,8</b> | <b>17,8</b> | <b>17,8</b> | <b>18,3</b> | <b>18,0</b> | <b>19,0</b> | <b>19,7</b> | <b>19,3</b> | <b>20,1</b> |
|   | 2020 | <b>20,4</b> | <b>20,4</b> | <b>20,0</b> | <b>17,9</b> | <b>18,2</b> | <b>18,6</b> | <b>19,1</b> | <b>17,8</b> |             |             |             |             |
| физических лиц  | 2019 | 9,3         | 9,6         | 9,6         | 9,6         | 10,1        | 10,0        | 10,2        | 10,4        | 10,4        | 10,5        | 10,8        | 10,8        |
|   | 2020 | 10,6        | 11,1        | 10,9        | 9,7         | 10,1        | 10,0        | 9,9         | 9,6         |             |             |             |             |
| юридических лиц^  | 2019 | 7,8         | 7,7         | 7,6         | 8,2         | 7,7         | 7,8         | 8,1         | 7,6         | 8,6         | 9,2         | 8,5         | 9,3         |
|   | 2020 | 9,8         | 9,3         | 9,0         | 8,2         | 8,1         | 8,6         | 9,2         | 8,2         |             |             |             |             |
| <b>Денежная масса в национальном определении - M2</b>                                       | 2019 | <b>37,0</b> | <b>35,0</b> | <b>35,4</b> | <b>35,9</b> | <b>36,2</b> | <b>36,5</b> | <b>38,3</b> | <b>37,6</b> | <b>38,7</b> | <b>39,9</b> | <b>38,8</b> | <b>39,9</b> |
|   | 2020 | <b>41,5</b> | <b>39,9</b> | <b>39,4</b> | <b>34,8</b> | <b>37,2</b> | <b>38,1</b> | <b>39,9</b> | <b>38,2</b> |             |             |             |             |
| <b>4. Ценные бумаги, выпущенные другими депозитными организациями в национальной валюте</b> | 2019 | <b>2,1</b>  | <b>2,2</b>  | <b>2,7</b>  | <b>2,9</b>  | <b>2,7</b>  | <b>2,9</b>  | <b>3,0</b>  | <b>3,4</b>  | <b>3,3</b>  | <b>3,0</b>  | <b>3,4</b>  | <b>3,3</b>  |
|   | 2020 | <b>2,8</b>  | <b>3,1</b>  | <b>3,3</b>  | <b>2,9</b>  | <b>2,7</b>  | <b>3,1</b>  | <b>2,9</b>  | <b>2,8</b>  |             |             |             |             |
| <b>Рублевая денежная масса - M2*</b>  | 2019 | <b>39,1</b> | <b>37,3</b> | <b>38,1</b> | <b>38,8</b> | <b>38,9</b> | <b>39,3</b> | <b>41,3</b> | <b>41,1</b> | <b>42,0</b> | <b>43,0</b> | <b>42,3</b> | <b>43,2</b> |
|   | 2020 | <b>44,4</b> | <b>43,1</b> | <b>42,7</b> | <b>37,6</b> | <b>39,9</b> | <b>41,2</b> | <b>42,8</b> | <b>41,0</b> |             |             |             |             |

продолжение таблицы 1.9

процентов

| Показатели   | Годы | 01.01.       | 01.02.       | 01.03.       | 01.04.       | 01.05.       | 01.06.       | 01.07.       | 01.08.       | 01.09.       | 01.10.       | 01.11.       | 01.12.       |
|--|------|--------------|--------------|--------------|--------------|--------------|--------------|--------------|--------------|--------------|--------------|--------------|--------------|
| <b>5. Депозиты в иностранной валюте</b>  | 2019 | <b>55,5</b>  | <b>57,4</b>  | <b>56,6</b>  | <b>56,0</b>  | <b>55,8</b>  | <b>55,7</b>  | <b>54,5</b>  | <b>54,8</b>  | <b>53,9</b>  | <b>53,1</b>  | <b>53,8</b>  | <b>52,9</b>  |
|  | 2020 | <b>52,2</b>  | <b>53,4</b>  | <b>53,7</b>  | <b>59,3</b>  | <b>57,1</b>  | <b>55,9</b>  | <b>54,4</b>  | <b>56,5</b>  |              |              |              |              |
| <b>5.1. Переводные депозиты</b>  | 2019 | <b>14,3</b>  | <b>16,2</b>  | <b>15,8</b>  | <b>16,3</b>  | <b>15,1</b>  | <b>14,9</b>  | <b>14,5</b>  | <b>15,3</b>  | <b>14,9</b>  | <b>15,2</b>  | <b>15,6</b>  | <b>15,6</b>  |
|  | 2020 | <b>15,3</b>  | <b>15,4</b>  | <b>15,2</b>  | <b>18,7</b>  | <b>17,6</b>  | <b>17,7</b>  | <b>17,0</b>  | <b>17,8</b>  |              |              |              |              |
| физических лиц   | 2019 | 5,2          | 5,4          | 5,4          | 5,4          | 5,7          | 5,6          | 5,6          | 5,8          | 5,8          | 5,7          | 5,8          | 5,9          |
|  | 2020 | 5,7          | 6,1          | 6,5          | 7,0          | 7,2          | 7,2          | 7,2          | 7,3          |              |              |              |              |
| юридических лиц^   | 2019 | 9,1          | 10,8         | 10,4         | 10,9         | 9,4          | 9,4          | 8,9          | 9,6          | 9,1          | 9,5          | 9,8          | 9,7          |
|  | 2020 | 9,6          | 9,3          | 8,7          | 11,6         | 10,5         | 10,5         | 9,9          | 10,5         |              |              |              |              |
| <b>5.2. Другие депозиты</b>  | 2019 | <b>41,2</b>  | <b>41,2</b>  | <b>40,8</b>  | <b>39,7</b>  | <b>40,8</b>  | <b>40,7</b>  | <b>39,9</b>  | <b>39,5</b>  | <b>39,0</b>  | <b>37,8</b>  | <b>38,2</b>  | <b>37,4</b>  |
|  | 2020 | <b>36,9</b>  | <b>38,0</b>  | <b>38,5</b>  | <b>40,6</b>  | <b>39,5</b>  | <b>38,3</b>  | <b>37,3</b>  | <b>38,7</b>  |              |              |              |              |
| физических лиц   | 2019 | 30,5         | 31,2         | 30,3         | 29,9         | 30,5         | 29,7         | 29,2         | 29,1         | 29,1         | 28,4         | 28,3         | 28,2         |
|  | 2020 | 27,0         | 28,0         | 28,5         | 29,8         | 28,6         | 27,7         | 26,6         | 26,5         |              |              |              |              |
| юридических лиц^   | 2019 | 10,7         | 10,0         | 10,5         | 9,8          | 10,2         | 11,0         | 10,8         | 10,4         | 9,9          | 9,4          | 9,9          | 9,1          |
|  | 2020 | 10,0         | 10,0         | 10,0         | 10,8         | 10,9         | 10,6         | 10,7         | 12,2         |              |              |              |              |
| <b>6. Ценные бумаги, выпущенные другими депозитными организациями в иностранной валюте</b> | 2019 | <b>4,8</b>   | <b>4,8</b>   | <b>4,7</b>   | <b>4,7</b>   | <b>4,8</b>   | <b>4,7</b>   | <b>3,9</b>   | <b>3,8</b>   | <b>3,8</b>   | <b>3,6</b>   | <b>3,6</b>   | <b>3,6</b>   |
|  | 2020 | <b>3,2</b>   | <b>3,3</b>   | <b>3,4</b>   | <b>2,8</b>   | <b>2,8</b>   | <b>2,7</b>   | <b>2,6</b>   | <b>2,3</b>   |              |              |              |              |
| <b>7. Депозиты драгоценных металлов</b>  | 2019 | <b>0,6</b>   | <b>0,6</b>   | <b>0,5</b>   | <b>0,5</b>   | <b>0,4</b>   | <b>0,3</b>   | <b>0,3</b>   | <b>0,3</b>   | <b>0,3</b>   | <b>0,3</b>   | <b>0,3</b>   | <b>0,3</b>   |
|  | 2020 | <b>0,2</b>   | <b>0,2</b>   | <b>0,2</b>   | <b>0,2</b>   | <b>0,2</b>   | <b>0,2</b>   | <b>0,2</b>   | <b>0,2</b>   |              |              |              |              |
| <b>Широкая денежная масса - МЗ</b>   | 2019 | <b>100,0</b> | <b>100,0</b> | <b>100,0</b> | <b>100,0</b> | <b>100,0</b> | <b>100,0</b> | <b>100,0</b> | <b>100,0</b> | <b>100,0</b> | <b>100,0</b> | <b>100,0</b> | <b>100,0</b> |
|  | 2020 | <b>100,0</b> | <b>100,0</b> | <b>100,0</b> | <b>100,0</b> | <b>100,0</b> | <b>100,0</b> | <b>100,0</b> | <b>100,0</b> |              |              |              |              |
| <b>Справочно:</b>  |      |              |              |              |              |              |              |              |              |              |              |              |              |
| <b>Активная ШДМ^^</b>  | 2019 | <b>34,2</b>  | <b>33,9</b>  | <b>34,0</b>  | <b>34,4</b>  | <b>33,5</b>  | <b>33,6</b>  | <b>34,6</b>  | <b>35,0</b>  | <b>34,6</b>  | <b>35,5</b>  | <b>35,1</b>  | <b>35,3</b>  |
|  | 2020 | <b>36,5</b>  | <b>35,0</b>  | <b>34,7</b>  | <b>35,5</b>  | <b>36,6</b>  | <b>37,2</b>  | <b>37,9</b>  | <b>38,2</b>  |              |              |              |              |
| <b>Ценные бумаги, выпущенные другими депозитными организациями, всего</b>                  | 2019 | <b>6,9</b>   | <b>7,0</b>   | <b>7,4</b>   | <b>7,6</b>   | <b>7,6</b>   | <b>7,5</b>   | <b>6,9</b>   | <b>7,3</b>   | <b>7,1</b>   | <b>6,7</b>   | <b>7,1</b>   | <b>6,9</b>   |
|  | 2020 | <b>6,0</b>   | <b>6,4</b>   | <b>6,7</b>   | <b>5,7</b>   | <b>5,5</b>   | <b>5,8</b>   | <b>5,5</b>   | <b>5,1</b>   |              |              |              |              |

продолжение таблицы 1.9

процентов

| Показатели   | Годы | 01.01.      | 01.02.      | 01.03.      | 01.04.      | 01.05.      | 01.06.      | 01.07.      | 01.08.      | 01.09.      | 01.10.      | 01.11.      | 01.12.      |
|--|------|-------------|-------------|-------------|-------------|-------------|-------------|-------------|-------------|-------------|-------------|-------------|-------------|
| <b>Рублевые депозиты</b>                                 | 2019 | <b>30,1</b> | <b>28,3</b> | <b>28,7</b> | <b>29,1</b> | <b>29,1</b> | <b>29,3</b> | <b>30,9</b> | <b>30,1</b> | <b>31,1</b> | <b>32,4</b> | <b>31,3</b> | <b>32,4</b> |
|  | 2020 | <b>33,9</b> | <b>32,4</b> | <b>32,0</b> | <b>28,1</b> | <b>29,6</b> | <b>30,2</b> | <b>31,8</b> | <b>30,0</b> |             |             |             |             |
| физических лиц   | 2019 | 15,7        | 15,2        | 15,5        | 15,5        | 16,1        | 16,2        | 17,2        | 17,0        | 17,1        | 16,8        | 17,1        | 17,3        |
|  | 2020 | 16,8        | 17,3        | 17,4        | 14,7        | 16,5        | 16,6        | 16,5        | 16,2        |             |             |             |             |
| юридических лиц <sup>^</sup>                             | 2019 | 14,4        | 13,1        | 13,2        | 13,6        | 13,0        | 13,2        | 13,7        | 13,2        | 14,1        | 15,6        | 14,2        | 15,0        |
|  | 2020 | 17,1        | 15,0        | 14,6        | 13,3        | 13,2        | 13,6        | 15,2        | 13,8        |             |             |             |             |
| <b>Депозиты в иностранной валюте</b>                     | 2019 | <b>55,5</b> | <b>57,4</b> | <b>56,6</b> | <b>56,0</b> | <b>55,8</b> | <b>55,7</b> | <b>54,5</b> | <b>54,8</b> | <b>53,9</b> | <b>53,1</b> | <b>53,8</b> | <b>52,9</b> |
|  | 2020 | <b>52,2</b> | <b>53,4</b> | <b>53,7</b> | <b>59,3</b> | <b>57,1</b> | <b>55,9</b> | <b>54,4</b> | <b>56,5</b> |             |             |             |             |
| физических лиц   | 2019 | 35,6        | 36,5        | 35,7        | 35,3        | 36,2        | 35,3        | 34,8        | 34,8        | 34,9        | 34,1        | 34,1        | 34,1        |
|  | 2020 | 32,7        | 34,1        | 35,0        | 36,9        | 35,8        | 34,9        | 33,8        | 33,8        |             |             |             |             |
| юридических лиц <sup>^</sup>                             | 2019 | 19,9        | 20,8        | 20,9        | 20,7        | 19,6        | 20,4        | 19,7        | 20,0        | 19,0        | 18,9        | 19,7        | 18,8        |
|  | 2020 | 19,5        | 19,3        | 18,7        | 22,5        | 21,3        | 21,1        | 20,6        | 22,7        |             |             |             |             |
| <b>Рублевые депозиты и депозиты в иностранной валюте</b> | 2019 | <b>85,6</b> | <b>85,7</b> | <b>85,3</b> | <b>85,1</b> | <b>84,9</b> | <b>85,0</b> | <b>85,4</b> | <b>84,9</b> | <b>85,0</b> | <b>85,5</b> | <b>85,1</b> | <b>85,3</b> |
|  | 2020 | <b>86,1</b> | <b>85,8</b> | <b>85,7</b> | <b>87,4</b> | <b>86,7</b> | <b>86,2</b> | <b>86,2</b> | <b>86,5</b> |             |             |             |             |
| физических лиц   | 2019 | 51,3        | 51,8        | 51,3        | 50,8        | 52,3        | 51,5        | 52,0        | 51,8        | 51,9        | 50,9        | 51,1        | 51,5        |
|  | 2020 | 49,5        | 51,5        | 52,3        | 51,6        | 52,2        | 51,5        | 50,4        | 50,0        |             |             |             |             |
| юридических лиц <sup>^</sup>                             | 2019 | 34,3        | 33,9        | 34,0        | 34,3        | 32,6        | 33,5        | 33,4        | 33,2        | 33,1        | 34,5        | 33,9        | 33,8        |
|  | 2020 | 36,6        | 34,3        | 33,3        | 35,8        | 34,5        | 34,7        | 35,8        | 36,5        |             |             |             |             |

<sup>^</sup> Юридические лица - коммерческие и некоммерческие организации, индивидуальные предприниматели, небанковские финансовые организации.

<sup>^^</sup> Активная ШДМ - наличные деньги в обороте и переводные депозиты в национальной и иностранной валютах.

Таблица 1.10

## Динамика показателей средней широкой денежной массы (помесячно)

млн.рублей

| Показатели  | Годы | Январь   | Февраль  | Март     | Апрель   | Май      | Июнь     | Июль     | Август   | Сентябрь | Октябрь  | Ноябрь   | Декабрь  |
|---|------|----------|----------|----------|----------|----------|----------|----------|----------|----------|----------|----------|----------|
| <b>1. Наличные деньги в обороте - М0</b>  | 2019 | 2 976,4  | 2 979,0  | 3 057,3  | 3 060,0  | 3 166,1  | 3 258,3  | 3 331,4  | 3 384,8  | 3 458,2  | 3 501,9  | 3 525,9  | 3 630,3  |
|   | 2020 | 3 669,7  | 3 664,5  | 3 651,0  | 3 709,7  | 3 923,2  | 4 043,0  | 4 242,4  |          |          |          |          |          |
| <b>2. Переводные депозиты</b>   | 2019 | 5 229,4  | 4 924,2  | 5 082,0  | 5 102,1  | 5 107,8  | 5 378,7  | 5 618,3  | 5 512,5  | 5 677,0  | 5 767,9  | 5 747,6  | 6 066,7  |
|   | 2020 | 6 298,8  | 5 920,4  | 5 760,1  | 5 674,0  | 5 821,6  | 6 207,1  | 6 541,1  |          |          |          |          |          |
| физических лиц  | 2019 | 2 683,0  | 2 666,9  | 2 849,6  | 2 865,2  | 2 896,0  | 3 146,1  | 3 261,8  | 3 110,8  | 3 230,3  | 3 015,6  | 3 245,2  | 3 344,0  |
|   | 2020 | 3 203,7  | 3 314,3  | 3 243,8  | 3 072,2  | 3 361,3  | 3 667,2  | 3 570,9  |          |          |          |          |          |
| юридических лиц^  | 2019 | 2 546,4  | 2 257,4  | 2 232,4  | 2 236,9  | 2 211,8  | 2 232,5  | 2 356,6  | 2 401,7  | 2 446,7  | 2 752,3  | 2 502,4  | 2 722,7  |
|   | 2020 | 3 095,2  | 2 606,1  | 2 516,3  | 2 601,8  | 2 460,3  | 2 539,9  | 2 970,2  |          |          |          |          |          |
| денежный агрегат - М1   | 2019 | 8 205,8  | 7 903,2  | 8 139,2  | 8 162,1  | 8 273,9  | 8 636,9  | 8 949,7  | 8 897,4  | 9 135,3  | 9 269,8  | 9 273,4  | 9 697,1  |
|   | 2020 | 9 968,5  | 9 584,9  | 9 411,1  | 9 383,7  | 9 744,7  | 10 250,1 | 10 783,5 |          |          |          |          |          |
| <b>3. Другие депозиты</b>   | 2019 | 7 580,1  | 7 397,7  | 7 709,7  | 8 070,8  | 7 685,9  | 7 882,1  | 8 146,5  | 8 200,5  | 8 569,7  | 8 985,7  | 8 978,0  | 9 503,6  |
|   | 2020 | 9 889,7  | 9 712,5  | 9 650,5  | 9 498,1  | 9 302,8  | 9 600,9  | 9 672,0  |          |          |          |          |          |
| физических лиц  | 2019 | 4 041,6  | 4 132,5  | 4 190,7  | 4 254,4  | 4 303,6  | 4 393,4  | 4 472,0  | 4 574,5  | 4 703,0  | 4 808,5  | 4 943,3  | 5 065,1  |
|   | 2020 | 5 179,1  | 5 281,3  | 5 214,1  | 5 051,5  | 5 013,4  | 5 039,3  | 4 986,7  |          |          |          |          |          |
| юридических лиц^  | 2019 | 3 538,5  | 3 265,2  | 3 519,0  | 3 816,5  | 3 382,2  | 3 488,7  | 3 674,6  | 3 626,1  | 3 866,7  | 4 177,2  | 4 034,7  | 4 438,5  |
|   | 2020 | 4 710,6  | 4 431,3  | 4 436,4  | 4 446,6  | 4 289,4  | 4 561,6  | 4 685,2  |          |          |          |          |          |
| Денежная масса<br>в национальном определении - М2   | 2019 | 15 786,0 | 15 301,0 | 15 848,9 | 16 233,0 | 15 959,7 | 16 519,0 | 17 096,3 | 17 097,9 | 17 704,9 | 18 255,5 | 18 251,4 | 19 200,7 |
|   | 2020 | 19 858,1 | 19 297,4 | 19 061,6 | 18 881,8 | 19 047,5 | 19 851,0 | 20 455,5 |          |          |          |          |          |
| <b>4. Ценные бумаги, выпущенные другими<br/>депозитными организациями<br/>в национальной валюте</b> | 2019 | 921,6    | 1 113,1  | 1 244,3  | 1 309,8  | 1 206,4  | 1 346,7  | 1 421,4  | 1 521,2  | 1 535,4  | 1 504,3  | 1 566,9  | 1 482,8  |
|   | 2020 | 1 382,3  | 1 590,1  | 1 579,6  | 1 451,0  | 1 378,6  | 1 556,9  | 1 489,3  |          |          |          |          |          |
| Рублевая денежная масса - М2*   | 2019 | 16 707,6 | 16 414,0 | 17 093,2 | 17 542,8 | 17 166,1 | 17 865,7 | 18 517,6 | 18 619,1 | 19 240,3 | 19 759,8 | 19 818,3 | 20 683,4 |
|   | 2020 | 21 240,4 | 20 887,5 | 20 641,2 | 20 332,8 | 20 426,1 | 21 408,0 | 21 944,8 |          |          |          |          |          |

продолжение таблицы 1.10

млн.рублей

| Показатели   | Годы | Январь          | Февраль         | Март            | Апрель          | Май             | Июнь            | Июль            | Август          | Сентябрь        | Октябрь         | Ноябрь          | Декабрь         |
|--|------|-----------------|-----------------|-----------------|-----------------|-----------------|-----------------|-----------------|-----------------|-----------------|-----------------|-----------------|-----------------|
| <b>5. Депозиты в иностранной валюте</b>  | 2019 | <b>24 151,3</b> | <b>24 443,1</b> | <b>24 666,1</b> | <b>24 041,0</b> | <b>24 088,0</b> | <b>24 162,6</b> | <b>23 789,3</b> | <b>23 719,9</b> | <b>24 061,9</b> | <b>24 002,1</b> | <b>23 886,9</b> | <b>24 833,2</b> |
|  | 2020 | <b>25 285,5</b> | <b>25 600,1</b> | <b>28 326,9</b> | <b>29 465,3</b> | <b>28 245,7</b> | <b>27 758,2</b> | <b>28 006,9</b> |                 |                 |                 |                 |                 |
| <b>5.1. Переводные депозиты</b>  | 2019 | <b>6 485,6</b>  | <b>6 796,1</b>  | <b>7 148,8</b>  | <b>6 607,5</b>  | <b>6 733,8</b>  | <b>6 532,8</b>  | <b>6 500,6</b>  | <b>6 491,1</b>  | <b>6 707,6</b>  | <b>6 881,4</b>  | <b>6 919,6</b>  | <b>7 290,7</b>  |
|  | 2020 | <b>7 423,1</b>  | <b>7 364,9</b>  | <b>8 424,5</b>  | <b>9 217,0</b>  | <b>8 814,8</b>  | <b>8 727,8</b>  | <b>8 820,1</b>  |                 |                 |                 |                 |                 |
| физических лиц   | 2019 | 2 269,7         | 2 326,5         | 2 387,4         | 2 410,7         | 2 433,2         | 2 474,6         | 2 480,0         | 2 540,1         | 2 584,0         | 2 590,1         | 2 639,0         | 2 748,1         |
|  | 2020 | 2 838,7         | 3 031,9         | 3 494,4         | 3 584,4         | 3 604,9         | 3 662,5         | 3 707,8         |                 |                 |                 |                 |                 |
| юридических лиц^   | 2019 | 4 215,9         | 4 469,6         | 4 761,4         | 4 196,8         | 4 300,6         | 4 058,2         | 4 020,6         | 3 951,0         | 4 123,7         | 4 291,3         | 4 280,6         | 4 542,5         |
|  | 2020 | 4 584,4         | 4 333,0         | 4 930,1         | 5 632,6         | 5 209,9         | 5 065,3         | 5 112,2         |                 |                 |                 |                 |                 |
| <b>5.2. Другие депозиты</b>  | 2019 | <b>17 665,7</b> | <b>17 647,0</b> | <b>17 517,2</b> | <b>17 433,6</b> | <b>17 354,2</b> | <b>17 629,8</b> | <b>17 288,7</b> | <b>17 228,7</b> | <b>17 354,3</b> | <b>17 120,7</b> | <b>16 967,3</b> | <b>17 542,6</b> |
|  | 2020 | <b>17 862,4</b> | <b>18 235,2</b> | <b>19 902,4</b> | <b>20 248,3</b> | <b>19 431,0</b> | <b>19 030,4</b> | <b>19 186,9</b> |                 |                 |                 |                 |                 |
| физических лиц   | 2019 | 13 212,2        | 13 236,2        | 13 100,1        | 13 023,5        | 12 904,6        | 12 888,3        | 12 709,4        | 12 763,1        | 12 922,9        | 12 766,0        | 12 748,4        | 13 078,9        |
|  | 2020 | 13 140,9        | 13 532,6        | 14 695,0        | 14 808,3        | 14 090,5        | 13 686,1        | 13 531,7        |                 |                 |                 |                 |                 |
| юридических лиц^   | 2019 | 4 453,5         | 4 410,7         | 4 417,1         | 4 410,0         | 4 449,5         | 4 741,6         | 4 579,3         | 4 465,6         | 4 431,3         | 4 354,8         | 4 218,9         | 4 463,7         |
|  | 2020 | 4 721,5         | 4 702,6         | 5 207,4         | 5 440,0         | 5 340,5         | 5 344,3         | 5 655,1         |                 |                 |                 |                 |                 |
| <b>6. Ценные бумаги, выпущенные другими депозитными организациями в иностранной валюте</b> | 2019 | <b>2 062,0</b>  | <b>2 038,4</b>  | <b>2 035,4</b>  | <b>2 047,2</b>  | <b>2 042,1</b>  | <b>1 793,5</b>  | <b>1 695,2</b>  | <b>1 666,9</b>  | <b>1 662,4</b>  | <b>1 640,1</b>  | <b>1 642,2</b>  | <b>1 622,2</b>  |
|  | 2020 | <b>1 546,5</b>  | <b>1 599,9</b>  | <b>1 479,9</b>  | <b>1 429,8</b>  | <b>1 380,2</b>  | <b>1 328,1</b>  | <b>1 263,9</b>  |                 |                 |                 |                 |                 |
| <b>7. Депозиты драгоценных металлов</b>  | 2019 | <b>269,8</b>    | <b>236,0</b>    | <b>216,0</b>    | <b>186,3</b>    | <b>151,9</b>    | <b>132,9</b>    | <b>125,7</b>    | <b>135,2</b>    | <b>138,3</b>    | <b>133,3</b>    | <b>123,5</b>    | <b>110,2</b>    |
|  | 2020 | <b>108,7</b>    | <b>93,4</b>     | <b>94,8</b>     | <b>99,3</b>     | <b>98,2</b>     | <b>97,0</b>     | <b>101,6</b>    |                 |                 |                 |                 |                 |
| <b>Широкая денежная масса - М3</b>   | 2019 | <b>43 190,7</b> | <b>43 131,5</b> | <b>44 010,6</b> | <b>43 817,4</b> | <b>43 448,2</b> | <b>43 954,7</b> | <b>44 127,9</b> | <b>44 141,1</b> | <b>45 102,8</b> | <b>45 535,5</b> | <b>45 470,9</b> | <b>47 249,1</b> |
|  | 2020 | <b>48 181,1</b> | <b>48 180,9</b> | <b>50 542,8</b> | <b>51 327,2</b> | <b>50 150,3</b> | <b>50 591,2</b> | <b>51 317,2</b> |                 |                 |                 |                 |                 |

продолжение таблицы 1.10

млн.рублей

| Показатели  | Годы | Январь   | Февраль  | Март     | Апрель   | Май      | Июнь     | Июль     | Август   | Сентябрь | Октябрь  | Ноябрь   | Декабрь  |
|---|------|----------|----------|----------|----------|----------|----------|----------|----------|----------|----------|----------|----------|
| <b>Справочно:</b>   |      |          |          |          |          |          |          |          |          |          |          |          |          |
| <b>Активная ШДМ^^</b>                                       | 2019 | 14 691,4 | 14 699,3 | 15 288,0 | 14 769,6 | 15 007,7 | 15 169,7 | 15 450,3 | 15 388,5 | 15 842,9 | 16 151,2 | 16 193,0 | 16 987,7 |
|   | 2020 | 17 391,6 | 16 949,8 | 17 835,6 | 18 600,7 | 18 559,5 | 18 977,9 | 19 603,6 |          |          |          |          |          |
| <b>Рублевые депозиты</b>                                    | 2019 | 12 809,5 | 12 322,0 | 12 791,6 | 13 172,9 | 12 793,7 | 13 260,7 | 13 764,8 | 13 713,0 | 14 246,7 | 14 753,6 | 14 725,5 | 15 570,4 |
|   | 2020 | 16 188,5 | 15 632,9 | 15 410,6 | 15 172,1 | 15 124,4 | 15 808,0 | 16 213,0 |          |          |          |          |          |
| физических лиц  | 2019 | 6 724,6  | 6 799,4  | 7 040,3  | 7 119,6  | 7 199,7  | 7 539,5  | 7 733,7  | 7 685,2  | 7 933,3  | 7 824,1  | 8 188,5  | 8 409,1  |
|   | 2020 | 8 382,8  | 8 595,6  | 8 457,8  | 8 123,7  | 8 374,7  | 8 706,5  | 8 557,6  |          |          |          |          |          |
| юридических лиц^  | 2019 | 6 084,9  | 5 522,6  | 5 751,4  | 6 053,4  | 5 594,0  | 5 721,2  | 6 031,1  | 6 027,8  | 6 313,4  | 6 929,5  | 6 537,1  | 7 161,2  |
|   | 2020 | 7 805,7  | 7 037,3  | 6 952,8  | 7 048,4  | 6 749,7  | 7 101,5  | 7 655,4  |          |          |          |          |          |
| <b>Депозиты в иностранной валюте</b>                        | 2019 | 24 151,3 | 24 443,1 | 24 666,1 | 24 041,0 | 24 088,0 | 24 162,6 | 23 789,3 | 23 719,9 | 24 061,9 | 24 002,1 | 23 886,9 | 24 833,2 |
|   | 2020 | 25 285,5 | 25 600,1 | 28 326,9 | 29 465,3 | 28 245,7 | 27 758,2 | 28 006,9 |          |          |          |          |          |
| физических лиц  | 2019 | 15 481,9 | 15 562,8 | 15 487,5 | 15 434,2 | 15 337,8 | 15 362,8 | 15 189,4 | 15 303,3 | 15 506,9 | 15 356,1 | 15 387,4 | 15 827,0 |
|   | 2020 | 15 979,7 | 16 564,5 | 18 189,4 | 18 392,7 | 17 695,4 | 17 348,5 | 17 239,6 |          |          |          |          |          |
| юридических лиц^  | 2019 | 8 669,4  | 8 880,3  | 9 178,6  | 8 606,8  | 8 750,2  | 8 799,8  | 8 599,9  | 8 416,6  | 8 555,0  | 8 646,0  | 8 499,5  | 9 006,2  |
|   | 2020 | 9 305,9  | 9 035,6  | 10 137,5 | 11 072,6 | 10 550,3 | 10 409,6 | 10 767,4 |          |          |          |          |          |
| <b>Депозиты в иностранной валюте,<br/>млн. долларов США</b> | 2019 | 11 183,8 | 11 353,9 | 11 586,6 | 11 352,8 | 11 475,4 | 11 662,0 | 11 672,7 | 11 548,0 | 11 566,6 | 11 669,2 | 11 611,9 | 11 769,9 |
|   | 2020 | 11 950,4 | 11 700,6 | 11 868,6 | 11 780,9 | 11 609,3 | 11 612,4 | 11 584,5 |          |          |          |          |          |
| физических лиц  | 2019 | 7 169,2  | 7 228,9  | 7 275,0  | 7 288,6  | 7 306,4  | 7 415,1  | 7 453,1  | 7 450,1  | 7 454,5  | 7 465,8  | 7 480,1  | 7 501,2  |
|   | 2020 | 7 552,0  | 7 570,3  | 7 626,6  | 7 354,6  | 7 272,6  | 7 257,8  | 7 130,9  |          |          |          |          |          |
| юридических лиц^  | 2019 | 4 014,5  | 4 125,0  | 4 311,6  | 4 064,2  | 4 168,9  | 4 247,0  | 4 219,6  | 4 097,9  | 4 112,2  | 4 203,4  | 4 131,8  | 4 268,7  |
|   | 2020 | 4 398,3  | 4 130,3  | 4 242,0  | 4 426,3  | 4 336,7  | 4 354,6  | 4 453,6  |          |          |          |          |          |

продолжение таблицы 1.10

млн.рублей

| Показатели  | Годы | Январь          | Февраль         | Март            | Апрель          | Май             | Июнь            | Июль            | Август          | Сентябрь        | Октябрь         | Ноябрь          | Декабрь         |
|---|------|-----------------|-----------------|-----------------|-----------------|-----------------|-----------------|-----------------|-----------------|-----------------|-----------------|-----------------|-----------------|
| <b>Рублевые депозиты и депозиты в иностранной валюте</b>  | 2019 | <b>36 960,8</b> | <b>36 765,1</b> | <b>37 457,7</b> | <b>37 214,0</b> | <b>36 881,7</b> | <b>37 423,3</b> | <b>37 554,2</b> | <b>37 432,9</b> | <b>38 308,6</b> | <b>38 755,7</b> | <b>38 612,4</b> | <b>40 403,6</b> |
|   | 2020 | <b>41 474,0</b> | <b>41 233,0</b> | <b>43 737,5</b> | <b>44 637,4</b> | <b>43 370,1</b> | <b>43 566,2</b> | <b>44 220,0</b> |                 |                 |                 |                 |                 |
| физических лиц  | 2019 | 22 206,6        | 22 362,2        | 22 527,7        | 22 553,8        | 22 537,5        | 22 902,3        | 22 923,1        | 22 988,5        | 23 440,2        | 23 180,2        | 23 575,9        | 24 236,1        |
|   | 2020 | 24 362,4        | 25 160,1        | 26 647,2        | 26 516,4        | 26 070,1        | 26 055,0        | 25 797,2        |                 |                 |                 |                 |                 |
| юридических лиц <sup>^</sup>  | 2019 | 14 754,3        | 14 402,9        | 14 930,0        | 14 660,2        | 14 344,2        | 14 521,0        | 14 631,1        | 14 444,4        | 14 868,4        | 15 575,6        | 15 036,5        | 16 167,4        |
|   | 2020 | 17 111,6        | 16 072,9        | 17 090,3        | 18 121,0        | 17 300,0        | 17 511,2        | 18 422,8        |                 |                 |                 |                 |                 |
| <b>Ценные бумаги, выпущенные другими депозитными организациями, всего</b>                           | 2019 | <b>2 983,6</b>  | <b>3 151,5</b>  | <b>3 279,6</b>  | <b>3 357,0</b>  | <b>3 248,5</b>  | <b>3 140,2</b>  | <b>3 116,6</b>  | <b>3 188,2</b>  | <b>3 197,8</b>  | <b>3 144,4</b>  | <b>3 209,1</b>  | <b>3 104,9</b>  |
|   | 2020 | <b>2 928,7</b>  | <b>3 190,0</b>  | <b>3 059,5</b>  | <b>2 880,8</b>  | <b>2 758,8</b>  | <b>2 885,0</b>  | <b>2 753,1</b>  |                 |                 |                 |                 |                 |
| Ценные бумаги, выпущенные другими депозитными организациями в иностранной валюте, млн. долларов США | 2019 | 954,8           | 946,9           | 956,1           | 966,8           | 972,8           | 865,4           | 831,8           | 811,5           | 799,1           | 797,4           | 798,3           | 768,8           |
|   | 2020 | 730,9           | 731,2           | 622,5           | 571,8           | 567,2           | 555,6           | 522,7           |                 |                 |                 |                 |                 |
| <b>Депозиты драгоценных металлов, млн. долларов США</b>   | 2019 | 124,9           | 109,6           | 101,5           | 88,0            | 72,3            | 64,1            | 61,7            | 65,8            | 66,5            | 64,8            | 60,0            | 52,2            |
|   | 2020 | 51,4            | 42,7            | 39,8            | 39,7            | 40,4            | 40,6            | 42,0            |                 |                 |                 |                 |                 |

<sup>^</sup> Юридические лица - коммерческие и некоммерческие организации, индивидуальные предприниматели, небанковские финансовые организации.

<sup>^^</sup> Активная ШДМ - наличные деньги в обороте и переводные депозиты в национальной и иностранной валютах.



Таблица 1.11

## Динамика показателей средней широкой денежной массы (нарастающим итогом)

млн.рублей

| Показатели  | Годы | Январь   | Январь –<br>февраль | Январь –<br>март | Январь –<br>апрель | Январь –<br>май | Январь –<br>июнь | Январь –<br>июль | Январь –<br>август | Январь –<br>сентябрь | Январь –<br>октябрь | Январь –<br>ноябрь | Январь –<br>декабрь |
|---|------|----------|---------------------|------------------|--------------------|-----------------|------------------|------------------|--------------------|----------------------|---------------------|--------------------|---------------------|
| <b>1. Наличные деньги в обороте - М0</b>  | 2019 | 2 976,4  | 2 977,7             | 3 004,2          | 3 018,2            | 3 047,7         | 3 082,8          | 3 118,3          | 3 151,7            | 3 185,7              | 3 217,3             | 3 245,4            | 3 277,5             |
|   | 2020 | 3 669,7  | 3 667,1             | 3 661,7          | 3 673,7            | 3 723,6         | 3 776,8          | 3 843,4          |                    |                      |                     |                    |                     |
| <b>2. Переводные депозиты</b>   | 2019 | 5 229,4  | 5 076,8             | 5 078,5          | 5 084,4            | 5 089,1         | 5 137,4          | 5 206,1          | 5 244,4            | 5 292,5              | 5 340,0             | 5 377,1            | 5 434,5             |
|   | 2020 | 6 298,8  | 6 109,6             | 5 993,1          | 5 913,3            | 5 895,0         | 5 947,0          | 6 031,9          |                    |                      |                     |                    |                     |
| физических лиц  | 2019 | 2 683,0  | 2 674,9             | 2 733,1          | 2 766,2            | 2 792,1         | 2 851,1          | 2 909,8          | 2 934,9            | 2 967,7              | 2 972,5             | 2 997,3            | 3 026,2             |
|   | 2020 | 3 203,7  | 3 259,0             | 3 253,9          | 3 208,5            | 3 239,1         | 3 310,4          | 3 347,6          |                    |                      |                     |                    |                     |
| юридических лиц^  | 2019 | 2 546,4  | 2 401,9             | 2 345,4          | 2 318,3            | 2 297,0         | 2 286,2          | 2 296,3          | 2 309,5            | 2 324,7              | 2 367,5             | 2 379,7            | 2 408,3             |
|   | 2020 | 3 095,2  | 2 850,6             | 2 739,2          | 2 704,8            | 2 655,9         | 2 636,6          | 2 684,2          |                    |                      |                     |                    |                     |
| <b>денежный агрегат - М1</b>  | 2019 | 8 205,8  | 8 054,5             | 8 082,8          | 8 102,6            | 8 136,9         | 8 220,2          | 8 324,4          | 8 396,0            | 8 478,2              | 8 557,3             | 8 622,4            | 8 712,0             |
|   | 2020 | 9 968,5  | 9 776,7             | 9 654,8          | 9 587,0            | 9 618,6         | 9 723,8          | 9 875,2          |                    |                      |                     |                    |                     |
| <b>3. Другие депозиты</b>   | 2019 | 7 580,1  | 7 488,9             | 7 562,5          | 7 689,6            | 7 688,8         | 7 721,0          | 7 781,8          | 7 834,2            | 7 915,9              | 8 022,9             | 8 109,7            | 8 225,9             |
|   | 2020 | 9 889,7  | 9 801,1             | 9 750,9          | 9 687,7            | 9 610,7         | 9 609,1          | 9 618,1          |                    |                      |                     |                    |                     |
| физических лиц  | 2019 | 4 041,6  | 4 087,1             | 4 121,6          | 4 154,8            | 4 184,6         | 4 219,4          | 4 255,5          | 4 295,3            | 4 340,6              | 4 387,4             | 4 438,0            | 4 490,2             |
|   | 2020 | 5 179,1  | 5 230,2             | 5 224,8          | 5 181,5            | 5 147,9         | 5 129,8          | 5 109,3          |                    |                      |                     |                    |                     |
| юридических лиц^  | 2019 | 3 538,5  | 3 401,8             | 3 440,9          | 3 534,8            | 3 504,3         | 3 501,7          | 3 526,4          | 3 538,8            | 3 575,3              | 3 635,5             | 3 671,7            | 3 735,6             |
|   | 2020 | 4 710,6  | 4 570,9             | 4 526,1          | 4 506,2            | 4 462,9         | 4 479,3          | 4 508,7          |                    |                      |                     |                    |                     |
| <b>Денежная масса<br/>в национальном определении - М2</b>   | 2019 | 15 786,0 | 15 543,5            | 15 645,3         | 15 792,2           | 15 825,7        | 15 941,3         | 16 106,3         | 16 230,2           | 16 394,1             | 16 580,2            | 16 732,1           | 16 937,9            |
|   | 2020 | 19 858,1 | 19 577,8            | 19 405,7         | 19 274,7           | 19 229,3        | 19 332,9         | 19 493,3         |                    |                      |                     |                    |                     |
| <b>4. Ценные бумаги, выпущенные другими<br/>депозитными организациями<br/>в национальной валюте</b> | 2019 | 921,6    | 1 017,4             | 1 093,0          | 1 147,2            | 1 159,0         | 1 190,3          | 1 223,3          | 1 260,6            | 1 291,1              | 1 312,4             | 1 335,5            | 1 347,8             |
|   | 2020 | 1 382,3  | 1 486,2             | 1 517,3          | 1 500,8            | 1 476,3         | 1 489,8          | 1 489,7          |                    |                      |                     |                    |                     |
| <b>Рублевая денежная масса - М2*</b>  | 2019 | 16 707,6 | 16 560,8            | 16 738,3         | 16 939,4           | 16 984,7        | 17 131,6         | 17 329,6         | 17 490,8           | 17 685,2             | 17 892,6            | 18 067,7           | 18 285,7            |
|   | 2020 | 21 240,4 | 21 064,0            | 20 923,1         | 20 775,5           | 20 705,6        | 20 822,7         | 20 983,0         |                    |                      |                     |                    |                     |

продолжение таблицы 1.11

млн.рублей

| Показатели   | Годы | Январь          | Январь –<br>февраль | Январь –<br>март | Январь –<br>апрель | Январь –<br>май | Январь –<br>июнь | Январь –<br>июль | Январь –<br>август | Январь –<br>сентябрь | Январь –<br>октябрь | Январь –<br>ноябрь | Январь –<br>декабрь |
|--|------|-----------------|---------------------|------------------|--------------------|-----------------|------------------|------------------|--------------------|----------------------|---------------------|--------------------|---------------------|
| <b>5. Депозиты в иностранной валюте</b>  | 2019 | <b>24 151,3</b> | <b>24 297,2</b>     | <b>24 420,1</b>  | <b>24 325,4</b>    | <b>24 277,9</b> | <b>24 258,7</b>  | <b>24 191,6</b>  | <b>24 132,7</b>    | <b>24 124,8</b>      | <b>24 112,5</b>     | <b>24 092,0</b>    | <b>24 153,8</b>     |
|  | 2020 | <b>25 285,5</b> | <b>25 442,8</b>     | <b>26 404,2</b>  | <b>27 169,5</b>    | <b>27 384,7</b> | <b>27 447,0</b>  | <b>27 527,0</b>  |                    |                      |                     |                    |                     |
| <b>5.1. Переводные депозиты</b>  | 2019 | <b>6 485,6</b>  | <b>6 640,8</b>      | <b>6 810,2</b>   | <b>6 759,5</b>     | <b>6 754,4</b>  | <b>6 717,4</b>   | <b>6 686,5</b>   | <b>6 662,0</b>     | <b>6 667,1</b>       | <b>6 688,5</b>      | <b>6 709,5</b>     | <b>6 758,0</b>      |
|  | 2020 | <b>7 423,1</b>  | <b>7 394,0</b>      | <b>7 737,5</b>   | <b>8 107,4</b>     | <b>8 248,9</b>  | <b>8 328,7</b>   | <b>8 398,9</b>   |                    |                      |                     |                    |                     |
| физических лиц   | 2019 | 2 269,7         | 2 298,1             | 2 327,9          | 2 348,6            | 2 365,5         | 2 383,7          | 2 397,4          | 2 415,3            | 2 434,0              | 2 449,6             | 2 466,8            | 2 490,3             |
|  | 2020 | 2 838,7         | 2 935,3             | 3 121,7          | 3 237,4            | 3 310,9         | 3 369,5          | 3 417,8          |                    |                      |                     |                    |                     |
| юридических лиц^   | 2019 | 4 215,9         | 4 342,7             | 4 482,3          | 4 410,9            | 4 388,9         | 4 333,8          | 4 289,0          | 4 246,8            | 4 233,1              | 4 238,9             | 4 242,7            | 4 267,7             |
|  | 2020 | 4 584,4         | 4 458,7             | 4 615,8          | 4 870,0            | 4 938,0         | 4 959,2          | 4 981,1          |                    |                      |                     |                    |                     |
| <b>5.2. Другие депозиты</b>  | 2019 | <b>17 665,7</b> | <b>17 656,3</b>     | <b>17 610,0</b>  | <b>17 565,9</b>    | <b>17 523,5</b> | <b>17 541,2</b>  | <b>17 505,2</b>  | <b>17 470,6</b>    | <b>17 457,7</b>      | <b>17 424,0</b>     | <b>17 382,5</b>    | <b>17 395,8</b>     |
|  | 2020 | <b>17 862,4</b> | <b>18 048,8</b>     | <b>18 666,7</b>  | <b>19 062,1</b>    | <b>19 135,9</b> | <b>19 118,3</b>  | <b>19 128,1</b>  |                    |                      |                     |                    |                     |
| физических лиц   | 2019 | 13 212,2        | 13 224,2            | 13 182,9         | 13 143,0           | 13 095,3        | 13 060,8         | 13 010,6         | 12 979,7           | 12 973,4             | 12 952,6            | 12 934,1           | 12 946,2            |
|  | 2020 | 13 140,9        | 13 336,8            | 13 789,5         | 14 044,2           | 14 053,5        | 13 992,2         | 13 926,5         |                    |                      |                     |                    |                     |
| юридических лиц^   | 2019 | 4 453,5         | 4 432,1             | 4 427,1          | 4 422,8            | 4 428,2         | 4 480,4          | 4 494,5          | 4 490,9            | 4 484,3              | 4 471,4             | 4 448,4            | 4 449,7             |
|  | 2020 | 4 721,5         | 4 712,0             | 4 877,1          | 5 017,9            | 5 082,4         | 5 126,0          | 5 201,6          |                    |                      |                     |                    |                     |
| <b>6. Ценные бумаги, выпущенные другими<br/>депозитными организациями<br/>в иностранной валюте</b> | 2019 | <b>2 062,0</b>  | <b>2 050,2</b>      | <b>2 045,2</b>   | <b>2 045,7</b>     | <b>2 045,0</b>  | <b>2 003,1</b>   | <b>1 959,1</b>   | <b>1 922,6</b>     | <b>1 893,7</b>       | <b>1 868,3</b>      | <b>1 847,8</b>     | <b>1 829,0</b>      |
|  | 2020 | <b>1 546,5</b>  | <b>1 573,2</b>      | <b>1 542,1</b>   | <b>1 514,0</b>     | <b>1 487,2</b>  | <b>1 460,7</b>   | <b>1 432,6</b>   |                    |                      |                     |                    |                     |
| <b>7. Депозиты драгоценных металлов</b>  | 2019 | <b>269,8</b>    | <b>252,9</b>        | <b>240,6</b>     | <b>227,0</b>       | <b>212,0</b>    | <b>198,8</b>     | <b>188,4</b>     | <b>181,7</b>       | <b>176,9</b>         | <b>172,5</b>        | <b>168,1</b>       | <b>163,3</b>        |
|  | 2020 | <b>108,7</b>    | <b>101,0</b>        | <b>99,0</b>      | <b>99,0</b>        | <b>98,9</b>     | <b>98,6</b>      | <b>99,0</b>      |                    |                      |                     |                    |                     |
| <b>Широкая денежная масса - М3</b>   | 2019 | <b>43 190,7</b> | <b>43 161,1</b>     | <b>43 444,3</b>  | <b>43 537,5</b>    | <b>43 519,7</b> | <b>43 592,2</b>  | <b>43 668,7</b>  | <b>43 727,8</b>    | <b>43 880,5</b>      | <b>44 046,0</b>     | <b>44 175,6</b>    | <b>44 431,7</b>     |
|  | 2020 | <b>48 181,1</b> | <b>48 181,0</b>     | <b>48 968,3</b>  | <b>49 558,0</b>    | <b>49 676,5</b> | <b>49 828,9</b>  | <b>50 041,5</b>  |                    |                      |                     |                    |                     |

продолжение таблицы 1.11

млн.рублей

| Показатели  | Годы | Январь          | Январь –<br>февраль | Январь –<br>март | Январь –<br>апрель | Январь –<br>май | Январь –<br>июнь | Январь –<br>июль | Январь –<br>август | Январь –<br>сентябрь | Январь –<br>октябрь | Январь –<br>ноябрь | Январь –<br>декабрь |
|---|------|-----------------|---------------------|------------------|--------------------|-----------------|------------------|------------------|--------------------|----------------------|---------------------|--------------------|---------------------|
| <b>Справочно:</b>   |      |                 |                     |                  |                    |                 |                  |                  |                    |                      |                     |                    |                     |
| <b>Активная ШДМ^^</b>                                       | 2019 | <b>14 691,4</b> | <b>14 695,4</b>     | <b>14 892,9</b>  | <b>14 862,1</b>    | <b>14 891,2</b> | <b>14 937,6</b>  | <b>15 010,9</b>  | <b>15 058,1</b>    | <b>15 145,3</b>      | <b>15 245,9</b>     | <b>15 332,0</b>    | <b>15 470,0</b>     |
|   | 2020 | <b>17 391,6</b> | <b>17 170,7</b>     | <b>17 392,3</b>  | <b>17 694,4</b>    | <b>17 867,5</b> | <b>18 052,5</b>  | <b>18 274,1</b>  |                    |                      |                     |                    |                     |
| <b>Рублевые депозиты</b>                                    | 2019 | <b>12 809,5</b> | <b>12 565,7</b>     | <b>12 641,0</b>  | <b>12 774,0</b>    | <b>12 778,0</b> | <b>12 858,4</b>  | <b>12 987,9</b>  | <b>13 078,5</b>    | <b>13 208,3</b>      | <b>13 362,9</b>     | <b>13 486,7</b>    | <b>13 660,4</b>     |
|   | 2020 | <b>16 188,5</b> | <b>15 910,7</b>     | <b>15 744,0</b>  | <b>15 601,0</b>    | <b>15 505,7</b> | <b>15 556,1</b>  | <b>15 649,9</b>  |                    |                      |                     |                    |                     |
| физических лиц  | 2019 | 6 724,6         | 6 762,0             | 6 854,8          | 6 921,0            | 6 976,7         | 7 070,5          | 7 165,3          | 7 230,3            | 7 308,4              | 7 359,9             | 7 435,3            | 7 516,4             |
|   | 2020 | 8 382,8         | 8 489,2             | 8 478,7          | 8 390,0            | 8 386,9         | 8 440,2          | 8 457,0          |                    |                      |                     |                    |                     |
| юридических лиц^  | 2019 | 6 084,9         | 5 803,7             | 5 786,3          | 5 853,0            | 5 801,2         | 5 787,9          | 5 822,6          | 5 848,3            | 5 900,0              | 6 002,9             | 6 051,5            | 6 144,0             |
|   | 2020 | 7 805,7         | 7 421,5             | 7 265,3          | 7 211,1            | 7 118,8         | 7 115,9          | 7 193,0          |                    |                      |                     |                    |                     |
| <b>Депозиты в иностранной валюте</b>                        | 2019 | <b>24 151,3</b> | <b>24 297,2</b>     | <b>24 420,1</b>  | <b>24 325,4</b>    | <b>24 277,9</b> | <b>24 258,7</b>  | <b>24 191,6</b>  | <b>24 132,7</b>    | <b>24 124,8</b>      | <b>24 112,5</b>     | <b>24 092,0</b>    | <b>24 153,8</b>     |
|   | 2020 | <b>25 285,5</b> | <b>25 442,8</b>     | <b>26 404,2</b>  | <b>27 169,5</b>    | <b>27 384,7</b> | <b>27 447,0</b>  | <b>27 527,0</b>  |                    |                      |                     |                    |                     |
| физических лиц  | 2019 | 15 481,9        | 15 522,3            | 15 510,7         | 15 491,6           | 15 460,8        | 15 444,5         | 15 408,1         | 15 395,0           | 15 407,4             | 15 402,3            | 15 400,9           | 15 436,4            |
|   | 2020 | 15 979,7        | 16 272,1            | 16 911,2         | 17 281,6           | 17 364,3        | 17 361,7         | 17 344,3         |                    |                      |                     |                    |                     |
| юридических лиц^  | 2019 | 8 669,4         | 8 774,8             | 8 909,4          | 8 833,8            | 8 817,1         | 8 814,2          | 8 783,6          | 8 737,7            | 8 717,4              | 8 710,3             | 8 691,1            | 8 717,4             |
|   | 2020 | 9 305,9         | 9 170,7             | 9 493,0          | 9 887,9            | 10 020,4        | 10 085,3         | 10 182,7         |                    |                      |                     |                    |                     |
| <b>Депозиты в иностранной валюте,<br/>млн. долларов США</b> | 2019 | <b>11 183,8</b> | <b>11 268,8</b>     | <b>11 374,8</b>  | <b>11 369,3</b>    | <b>11 390,5</b> | <b>11 435,7</b>  | <b>11 469,6</b>  | <b>11 479,4</b>    | <b>11 489,1</b>      | <b>11 507,1</b>     | <b>11 516,6</b>    | <b>11 537,7</b>     |
|   | 2020 | <b>11 950,4</b> | <b>11 825,5</b>     | <b>11 839,9</b>  | <b>11 825,1</b>    | <b>11 782,0</b> | <b>11 753,7</b>  | <b>11 729,5</b>  |                    |                      |                     |                    |                     |
| физических лиц  | 2019 | 7 169,2         | 7 199,1             | 7 224,4          | 7 240,4            | 7 253,6         | 7 280,5          | 7 305,2          | 7 323,3            | 7 337,9              | 7 350,7             | 7 362,4            | 7 374,0             |
|   | 2020 | 7 552,0         | 7 561,2             | 7 583,0          | 7 525,9            | 7 475,2         | 7 439,0          | 7 395,0          |                    |                      |                     |                    |                     |
| юридических лиц^  | 2019 | 4 014,5         | 4 069,7             | 4 150,4          | 4 128,8            | 4 136,8         | 4 155,2          | 4 164,4          | 4 156,1            | 4 151,2              | 4 156,4             | 4 154,2            | 4 163,7             |
|   | 2020 | 4 398,3         | 4 264,3             | 4 256,9          | 4 299,2            | 4 306,7         | 4 314,7          | 4 334,5          |                    |                      |                     |                    |                     |

продолжение таблицы 1.11

млн.рублей

| Показатели  | Годы | Январь          | Январь –<br>февраль | Январь –<br>март | Январь –<br>апрель | Январь –<br>май | Январь –<br>июнь | Январь –<br>июль | Январь –<br>август | Январь –<br>сентябрь | Январь –<br>октябрь | Январь –<br>ноябрь | Январь –<br>декабрь |
|---|------|-----------------|---------------------|------------------|--------------------|-----------------|------------------|------------------|--------------------|----------------------|---------------------|--------------------|---------------------|
| <b>Рублевые депозиты и депозиты<br/>в иностранной валюте</b>  | 2019 | <b>36 960,8</b> | <b>36 862,9</b>     | <b>37 061,2</b>  | <b>37 099,4</b>    | <b>37 055,9</b> | <b>37 117,1</b>  | <b>37 179,5</b>  | <b>37 211,2</b>    | <b>37 333,1</b>      | <b>37 475,4</b>     | <b>37 578,8</b>    | <b>37 814,2</b>     |
|   | 2020 | <b>41 474,0</b> | <b>41 353,5</b>     | <b>42 148,2</b>  | <b>42 770,5</b>    | <b>42 890,4</b> | <b>43 003,0</b>  | <b>43 176,9</b>  |                    |                      |                     |                    |                     |
| физических лиц  | 2019 | 22 206,6        | 22 284,4            | 22 365,5         | 22 412,6           | 22 437,6        | 22 515,0         | 22 573,3         | 22 625,2           | 22 715,8             | 22 762,2            | 22 836,2           | 22 952,8            |
|   | 2020 | 24 362,4        | 24 761,3            | 25 389,9         | 25 671,5           | 25 751,3        | 25 801,9         | 25 801,2         |                    |                      |                     |                    |                     |
| юридических лиц <sup>^</sup>  | 2019 | 14 754,3        | 14 578,6            | 14 695,7         | 14 686,8           | 14 618,3        | 14 602,1         | 14 606,2         | 14 586,0           | 14 617,4             | 14 713,2            | 14 742,6           | 14 861,3            |
|   | 2020 | 17 111,6        | 16 592,3            | 16 758,3         | 17 098,9           | 17 139,2        | 17 201,2         | 17 375,7         |                    |                      |                     |                    |                     |
| <b>Ценные бумаги, выпущенные другими<br/>депозитными организациями, всего</b>                             | 2019 | <b>2 983,6</b>  | <b>3 067,5</b>      | <b>3 138,2</b>   | <b>3 192,9</b>     | <b>3 204,1</b>  | <b>3 193,4</b>   | <b>3 182,4</b>   | <b>3 183,2</b>     | <b>3 184,8</b>       | <b>3 180,7</b>      | <b>3 183,3</b>     | <b>3 176,8</b>      |
|   | 2020 | <b>2 928,7</b>  | <b>3 059,4</b>      | <b>3 059,4</b>   | <b>3 014,8</b>     | <b>2 963,6</b>  | <b>2 950,5</b>   | <b>2 922,3</b>   |                    |                      |                     |                    |                     |
| Ценные бумаги, выпущенные другими<br>депозитными организациями в иностранной<br>валюте, млн. долларов США | 2019 | 954,8           | 950,8               | 952,6            | 956,1              | 959,5           | 943,8            | 927,8            | 913,3              | 900,6                | 890,3               | 881,9              | 872,5               |
|   | 2020 | 730,9           | 731,0               | 694,8            | 664,1              | 644,7           | 629,8            | 614,5            |                    |                      |                     |                    |                     |
| <b>Депозиты драгоценных металлов,<br/>млн. долларов США</b>   | 2019 | <b>124,9</b>    | <b>117,3</b>        | <b>112,0</b>     | <b>106,0</b>       | <b>99,3</b>     | <b>93,4</b>      | <b>88,9</b>      | <b>86,0</b>        | <b>83,8</b>          | <b>81,9</b>         | <b>79,9</b>        | <b>77,6</b>         |
|   | 2020 | <b>51,4</b>     | <b>47,0</b>         | <b>44,6</b>      | <b>43,4</b>        | <b>42,8</b>     | <b>42,4</b>      | <b>42,4</b>      |                    |                      |                     |                    |                     |

<sup>^</sup> Юридические лица - коммерческие и некоммерческие организации, индивидуальные предприниматели, небанковские финансовые организации.<sup>^^</sup> Активная ШДМ - наличные деньги в обороте и переводные депозиты в национальной и иностранной валютах.

Таблица 1.12

## Динамика структуры рублевой денежной массы

процентов

| Показатели  | Годы | 01.01.       | 01.02.       | 01.03.       | 01.04.       | 01.05.       | 01.06.       | 01.07.       | 01.08.       | 01.09.       | 01.10.       | 01.11.       | 01.12.       |
|---|------|--------------|--------------|--------------|--------------|--------------|--------------|--------------|--------------|--------------|--------------|--------------|--------------|
| <b>1. Наличные деньги в обороте - М0</b>                              | 2019 | <b>17,7</b>  | <b>18,1</b>  | <b>17,7</b>  | <b>17,5</b>  | <b>18,3</b>  | <b>18,2</b>  | <b>17,9</b>  | <b>18,3</b>  | <b>18,0</b>  | <b>17,6</b>  | <b>17,9</b>  | <b>17,5</b>  |
|   | 2020 | <b>17,2</b>  | <b>17,5</b>  | <b>17,4</b>  | <b>17,8</b>  | <b>18,9</b>  | <b>19,1</b>  | <b>18,9</b>  | <b>20,0</b>  |              |              |              |              |
| <b>2. Переводные депозиты</b>   | 2019 | <b>33,3</b>  | <b>29,4</b>  | <b>30,0</b>  | <b>28,9</b>  | <b>29,1</b>  | <b>29,4</b>  | <b>30,6</b>  | <b>29,5</b>  | <b>28,9</b>  | <b>29,5</b>  | <b>28,2</b>  | <b>28,3</b>  |
|   | 2020 | <b>30,5</b>  | <b>27,8</b>  | <b>28,1</b>  | <b>27,0</b>  | <b>28,7</b>  | <b>28,4</b>  | <b>29,7</b>  | <b>29,8</b>  |              |              |              |              |
| физических лиц  | 2019 | 16,3         | 15,0         | 15,5         | 15,1         | 15,5         | 15,6         | 17,0         | 16,0         | 15,8         | 14,7         | 14,7         | 15,1         |
|   | 2020 | 14,1         | 14,4         | 15,0         | 13,4         | 15,9         | 16,1         | 15,5         | 16,1         |              |              |              |              |
| юридических лиц <sup>^</sup>  | 2019 | 17,0         | 14,4         | 14,5         | 13,8         | 13,6         | 13,8         | 13,6         | 13,5         | 13,0         | 14,9         | 13,5         | 13,3         |
|   | 2020 | 16,4         | 13,4         | 13,1         | 13,6         | 12,8         | 12,3         | 14,2         | 13,7         |              |              |              |              |
| <b>денежный агрегат - М1</b>  | 2019 | <b>51,0</b>  | <b>47,5</b>  | <b>47,7</b>  | <b>46,5</b>  | <b>47,4</b>  | <b>47,5</b>  | <b>48,5</b>  | <b>47,8</b>  | <b>46,9</b>  | <b>47,1</b>  | <b>46,2</b>  | <b>45,8</b>  |
|   | 2020 | <b>47,7</b>  | <b>45,4</b>  | <b>45,5</b>  | <b>44,8</b>  | <b>47,6</b>  | <b>47,4</b>  | <b>48,6</b>  | <b>49,8</b>  |              |              |              |              |
| <b>3. Другие депозиты</b>   | 2019 | <b>43,7</b>  | <b>46,5</b>  | <b>45,2</b>  | <b>46,0</b>  | <b>45,6</b>  | <b>45,2</b>  | <b>44,3</b>  | <b>43,9</b>  | <b>45,2</b>  | <b>45,8</b>  | <b>45,7</b>  | <b>46,6</b>  |
|   | 2020 | <b>45,9</b>  | <b>47,3</b>  | <b>46,8</b>  | <b>47,6</b>  | <b>45,6</b>  | <b>45,1</b>  | <b>44,5</b>  | <b>43,4</b>  |              |              |              |              |
| физических лиц  | 2019 | 23,7         | 25,9         | 25,2         | 24,8         | 25,9         | 25,5         | 24,6         | 25,3         | 24,8         | 24,4         | 25,7         | 25,1         |
|   | 2020 | 23,8         | 25,8         | 25,6         | 25,8         | 25,3         | 24,3         | 23,1         | 23,5         |              |              |              |              |
| юридических лиц <sup>^</sup>  | 2019 | 19,9         | 20,6         | 20,1         | 21,2         | 19,7         | 19,7         | 19,7         | 18,5         | 20,4         | 21,4         | 20,1         | 21,5         |
|   | 2020 | 22,1         | 21,5         | 21,2         | 21,8         | 20,3         | 20,8         | 21,4         | 19,9         |              |              |              |              |
| <b>Денежная масса в национальном определении - М2</b>                 | 2019 | <b>94,6</b>  | <b>94,0</b>  | <b>92,9</b>  | <b>92,4</b>  | <b>93,0</b>  | <b>92,7</b>  | <b>92,8</b>  | <b>91,7</b>  | <b>92,1</b>  | <b>92,9</b>  | <b>91,9</b>  | <b>92,5</b>  |
|   | 2020 | <b>93,6</b>  | <b>92,7</b>  | <b>92,3</b>  | <b>92,4</b>  | <b>93,2</b>  | <b>92,5</b>  | <b>93,1</b>  | <b>93,2</b>  |              |              |              |              |
| <b>4. Ценные бумаги, выпущенные другими депозитными организациями</b> | 2019 | <b>5,4</b>   | <b>6,0</b>   | <b>7,1</b>   | <b>7,6</b>   | <b>7,0</b>   | <b>7,3</b>   | <b>7,2</b>   | <b>8,3</b>   | <b>7,9</b>   | <b>7,1</b>   | <b>8,1</b>   | <b>7,5</b>   |
|   | 2020 | <b>6,4</b>   | <b>7,3</b>   | <b>7,7</b>   | <b>7,6</b>   | <b>6,8</b>   | <b>7,5</b>   | <b>6,9</b>   | <b>6,8</b>   |              |              |              |              |
| <b>Рублевая денежная масса - М2*</b>                                  | 2019 | <b>100,0</b> | <b>100,0</b> | <b>100,0</b> | <b>100,0</b> | <b>100,0</b> | <b>100,0</b> | <b>100,0</b> | <b>100,0</b> | <b>100,0</b> | <b>100,0</b> | <b>100,0</b> | <b>100,0</b> |
|   | 2020 | <b>100,0</b> | <b>100,0</b> | <b>100,0</b> | <b>100,0</b> | <b>100,0</b> | <b>100,0</b> | <b>100,0</b> | <b>100,0</b> |              |              |              |              |

<sup>^</sup> Юридические лица - коммерческие и некоммерческие организации, индивидуальные предприниматели, небанковские финансовые организации.

Таблица 1.13

## Депозиты секторов экономики, размещенные в банках Республики Беларусь

млн. рублей

| Показатели  | Годы | 01.01.   | 01.02.   | 01.03.   | 01.04.   | 01.05.   | 01.06.   | 01.07.   | 01.08.   | 01.09.   | 01.10.   | 01.11.   | 01.12.   |
|---|------|----------|----------|----------|----------|----------|----------|----------|----------|----------|----------|----------|----------|
| Депозиты секторов экономики   | 2019 | 37 489,8 | 36 948,3 | 37 477,7 | 37 797,2 | 36 530,2 | 37 363,1 | 37 869,6 | 37 461,6 | 38 471,6 | 39 204,5 | 38 835,7 | 40 028,4 |
|   | 2020 | 42 302,8 | 41 127,8 | 42 008,1 | 46 561,9 | 43 696,1 | 43 972,7 | 44 361,9 | 44 869,2 |          |          |          |          |
| в том числе:<br>государственных коммерческих<br>предприятий                     | 2019 | 3 667,1  | 3 495,9  | 3 578,6  | 3 460,4  | 3 329,9  | 3 211,7  | 3 423,4  | 3 346,2  | 3 433,2  | 3 584,0  | 3 494,6  | 3 582,9  |
|   | 2020 | 4 368,5  | 3 742,3  | 3 731,6  | 4 354,8  | 4 290,2  | 4 057,1  | 3 952,0  | 4 142,8  |          |          |          |          |
| частного сектора  | 2019 | 10 051,9 | 9 792,6  | 9 971,8  | 10 388,1 | 9 344,3  | 9 955,0  | 9 966,4  | 9 965,9  | 10 125,4 | 10 879,1 | 10 657,3 | 10 750,8 |
|   | 2020 | 12 071,2 | 11 167,9 | 11 065,7 | 13 095,3 | 11 527,4 | 11 973,9 | 12 749,3 | 12 989,5 |          |          |          |          |
| физических лиц  | 2019 | 22 174,3 | 22 038,6 | 22 244,5 | 22 285,4 | 22 230,0 | 22 330,7 | 22 754,0 | 22 550,4 | 23 201,7 | 23 076,0 | 23 054,8 | 23 845,7 |
|   | 2020 | 24 019,3 | 24 358,1 | 25 334,3 | 27 151,1 | 25 964,3 | 25 925,8 | 25 591,8 | 25 613,8 |          |          |          |          |
| небанковских финансовых организаций   | 2019 | 1 596,4  | 1 621,3  | 1 682,8  | 1 663,3  | 1 626,0  | 1 865,6  | 1 725,8  | 1 599,1  | 1 711,2  | 1 665,4  | 1 629,0  | 1 848,9  |
|   | 2020 | 1 843,8  | 1 859,5  | 1 876,5  | 1 960,7  | 1 914,1  | 2 015,9  | 2 068,8  | 2 123,2  |          |          |          |          |
| в том числе:<br><b>1. Депозиты секторов экономики<br/>в национальной валюте</b> | 2019 | 13 392,2 | 12 423,5 | 12 816,4 | 13 131,0 | 12 717,4 | 13 099,6 | 13 912,7 | 13 478,7 | 14 275,3 | 15 039,9 | 14 446,8 | 15 354,8 |
|   | 2020 | 16 809,4 | 15 678,3 | 15 838,0 | 15 130,2 | 15 106,0 | 15 606,7 | 16 494,3 | 15 701,1 |          |          |          |          |
| в том числе:<br>государственных коммерческих<br>предприятий                     | 2019 | 2 026,1  | 1 692,6  | 1 786,9  | 1 751,6  | 1 720,1  | 1 588,0  | 1 679,5  | 1 581,0  | 1 707,0  | 1 846,8  | 1 799,8  | 1 910,1  |
|   | 2020 | 2 515,3  | 2 082,7  | 2 082,9  | 2 101,1  | 2 083,9  | 2 004,7  | 2 179,3  | 2 215,0  |          |          |          |          |
| частного сектора  | 2019 | 3 803,1  | 3 448,2  | 3 456,4  | 3 746,9  | 3 372,6  | 3 716,3  | 3 898,6  | 3 697,7  | 4 089,1  | 4 697,3  | 4 133,8  | 4 377,6  |
|   | 2020 | 5 157,1  | 4 454,9  | 4 375,1  | 4 330,0  | 3 893,4  | 4 198,4  | 4 773,5  | 4 189,0  |          |          |          |          |
| физических лиц  | 2019 | 6 768,2  | 6 486,4  | 6 738,2  | 6 802,4  | 6 840,1  | 7 008,4  | 7 526,4  | 7 389,9  | 7 629,0  | 7 608,3  | 7 686,4  | 8 038,0  |
|   | 2020 | 8 162,2  | 8 209,0  | 8 400,6  | 7 751,0  | 8 183,0  | 8 376,4  | 8 408,7  | 8 295,1  |          |          |          |          |
| небанковских финансовых организаций   | 2019 | 794,8    | 796,3    | 834,9    | 830,1    | 784,6    | 786,9    | 808,2    | 810,1    | 850,2    | 887,4    | 826,7    | 1 029,1  |
|   | 2020 | 974,9    | 931,6    | 979,3    | 948,1    | 945,6    | 1 027,4  | 1 132,7  | 1 002,1  |          |          |          |          |

продолжение таблицы 1.13

млн. рублей

| Показатели                          | Годы | 01.01.   | 01.02.   | 01.03.   | 01.04.  | 01.05.  | 01.06.  | 01.07.   | 01.08.  | 01.09.  | 01.10.  | 01.11.  | 01.12.  |
|-------------------------------------|------|----------|----------|----------|---------|---------|---------|----------|---------|---------|---------|---------|---------|
| из них:                             |      |          |          |          |         |         |         |          |         |         |         |         |         |
| 1.1. Переводные депозиты            | 2019 | 5 620,5  | 4 667,4  | 4 952,3  | 4 921,9 | 4 809,3 | 5 009,8 | 5 530,3  | 5 274,7 | 5 418,0 | 5 745,2 | 5 373,0 | 5 664,8 |
|                                     | 2020 | 6 563,0  | 5 671,3  | 5 804,4  | 5 336,3 | 5 687,3 | 5 869,7 | 6 415,4  | 6 209,4 |         |         |         |         |
| в том числе:                        |      |          |          |          |         |         |         |          |         |         |         |         |         |
| государственных коммерческих        | 2019 | 985,3    | 670,7    | 724,5    | 671,2   | 672,5   | 643,4   | 679,7    | 684,7   | 619,9   | 763,4   | 684,1   | 722,2   |
| предприятий                         | 2020 | 1 173,3  | 815,7    | 745,4    | 796,9   | 850,7   | 729,0   | 853,7    | 898,7   |         |         |         |         |
| частного сектора                    | 2019 | 1 853,4  | 1 584,2  | 1 630,0  | 1 647,6 | 1 546,6 | 1 676,9 | 1 739,2  | 1 698,7 | 1 801,1 | 2 096,6 | 1 861,6 | 1 885,6 |
|                                     | 2020 | 2 327,3  | 1 888,6  | 1 892,1  | 1 868,0 | 1 645,9 | 1 774,6 | 2 081,0  | 1 912,1 |         |         |         |         |
| физических лиц                      | 2019 | 2 757,4  | 2 383,6  | 2 571,1  | 2 579,4 | 2 557,0 | 2 662,8 | 3 078,1  | 2 859,7 | 2 971,9 | 2 853,9 | 2 799,2 | 3 016,0 |
|                                     | 2020 | 3 030,8  | 2 943,9  | 3 105,7  | 2 647,8 | 3 159,2 | 3 338,4 | 3 376,5  | 3 370,9 |         |         |         |         |
| небанковских финансовых организаций | 2019 | 24,5     | 28,9     | 26,7     | 23,6    | 33,3    | 26,8    | 33,3     | 31,7    | 25,0    | 31,4    | 28,2    | 41,0    |
|                                     | 2020 | 31,7     | 23,0     | 61,3     | 23,5    | 31,4    | 27,7    | 104,2    | 27,7    |         |         |         |         |
| 1.2. Другие депозиты                | 2019 | 7 771,7  | 7 756,1  | 7 864,1  | 8 209,1 | 7 908,0 | 8 089,8 | 8 382,4  | 8 204,0 | 8 857,3 | 9 294,6 | 9 073,7 | 9 690,0 |
|                                     | 2020 | 10 246,3 | 10 007,0 | 10 033,5 | 9 794,0 | 9 418,7 | 9 737,0 | 10 078,9 | 9 491,7 |         |         |         |         |
| в том числе:                        |      |          |          |          |         |         |         |          |         |         |         |         |         |
| государственных коммерческих        | 2019 | 1 040,8  | 1 021,9  | 1 062,4  | 1 080,4 | 1 047,6 | 944,6   | 999,8    | 896,4   | 1 087,1 | 1 083,5 | 1 115,7 | 1 187,9 |
| предприятий                         | 2020 | 1 342,0  | 1 267,0  | 1 337,6  | 1 304,2 | 1 233,2 | 1 275,7 | 1 325,7  | 1 316,3 |         |         |         |         |
| частного сектора                    | 2019 | 1 949,8  | 1 863,9  | 1 826,4  | 2 099,3 | 1 826,0 | 2 039,4 | 2 159,4  | 1 999,0 | 2 288,0 | 2 600,7 | 2 272,2 | 2 491,9 |
|                                     | 2020 | 2 829,8  | 2 566,3  | 2 483,1  | 2 462,0 | 2 247,5 | 2 423,8 | 2 692,4  | 2 276,9 |         |         |         |         |
| физических лиц                      | 2019 | 4 010,8  | 4 102,8  | 4 167,1  | 4 222,9 | 4 283,1 | 4 345,6 | 4 448,3  | 4 530,2 | 4 657,1 | 4 754,5 | 4 887,3 | 5 022,0 |
|                                     | 2020 | 5 131,4  | 5 265,1  | 5 294,9  | 5 103,2 | 5 023,8 | 5 037,9 | 5 032,2  | 4 924,2 |         |         |         |         |
| небанковских финансовых организаций | 2019 | 770,3    | 767,5    | 808,2    | 806,5   | 751,3   | 760,2   | 775,0    | 778,4   | 825,2   | 856,0   | 798,6   | 988,1   |
|                                     | 2020 | 943,2    | 908,6    | 918,0    | 924,6   | 914,2   | 999,7   | 1 028,6  | 974,4   |         |         |         |         |

продолжение таблицы 1.13

млн. рублей

| Показатели                            | Годы | 01.01.          | 01.02.          | 01.03.          | 01.04.          | 01.05.          | 01.06.          | 01.07.          | 01.08.          | 01.09.          | 01.10.          | 01.11.          | 01.12.          |
|---------------------------------------|------|-----------------|-----------------|-----------------|-----------------|-----------------|-----------------|-----------------|-----------------|-----------------|-----------------|-----------------|-----------------|
| <b>2. Депозиты секторов экономики</b> | 2019 | <b>24 097,6</b> | <b>24 524,9</b> | <b>24 661,3</b> | <b>24 666,2</b> | <b>23 812,8</b> | <b>24 263,5</b> | <b>23 956,9</b> | <b>23 982,9</b> | <b>24 196,3</b> | <b>24 164,6</b> | <b>24 389,0</b> | <b>24 673,5</b> |
| <b>в иностранной валюте</b>           | 2020 | <b>25 493,5</b> | <b>25 449,5</b> | <b>26 170,1</b> | <b>31 431,6</b> | <b>28 590,1</b> | <b>28 366,0</b> | <b>27 867,6</b> | <b>29 168,1</b> |                 |                 |                 |                 |
| в том числе:                          |      |                 |                 |                 |                 |                 |                 |                 |                 |                 |                 |                 |                 |
| государственных коммерческих          | 2019 | 1 641,0         | 1 803,3         | 1 791,7         | 1 708,7         | 1 609,8         | 1 623,7         | 1 743,9         | 1 765,2         | 1 726,3         | 1 737,2         | 1 694,8         | 1 672,7         |
| предприятий                           | 2020 | 1 853,2         | 1 659,5         | 1 648,7         | 2 253,7         | 2 206,3         | 2 052,5         | 1 772,7         | 1 927,8         |                 |                 |                 |                 |
| частного сектора                      | 2019 | 6 248,8         | 6 344,5         | 6 515,4         | 6 641,2         | 5 971,7         | 6 238,7         | 6 067,8         | 6 268,2         | 6 036,3         | 6 181,8         | 6 523,6         | 6 373,3         |
|                                       | 2020 | 6 914,1         | 6 713,0         | 6 690,5         | 8 765,3         | 7 634,0         | 7 775,5         | 7 975,8         | 8 800,5         |                 |                 |                 |                 |
| физических лиц                        | 2019 | 15 406,1        | 15 552,1        | 15 506,4        | 15 483,0        | 15 389,9        | 15 322,3        | 15 227,6        | 15 160,5        | 15 572,8        | 15 467,7        | 15 368,4        | 15 807,7        |
|                                       | 2020 | 15 857,2        | 16 149,1        | 16 933,6        | 19 400,1        | 17 781,3        | 17 549,4        | 17 183,1        | 17 318,7        |                 |                 |                 |                 |
| небанковских финансовых организаций   | 2019 | 801,6           | 824,9           | 847,9           | 833,2           | 841,4           | 1 078,7         | 917,6           | 789,1           | 861,1           | 778,0           | 802,2           | 819,8           |
|                                       | 2020 | 868,9           | 927,8           | 897,3           | 1 012,6         | 968,5           | 988,6           | 936,1           | 1 121,1         |                 |                 |                 |                 |
| из них:                               |      |                 |                 |                 |                 |                 |                 |                 |                 |                 |                 |                 |                 |
| 2.1. Переводные депозиты              | 2019 | 6 181,5         | 6 883,0         | 6 872,8         | 7 167,3         | 6 402,4         | 6 479,0         | 6 365,9         | 6 681,5         | 6 660,1         | 6 897,0         | 7 030,6         | 7 210,3         |
|                                       | 2020 | 7 429,5         | 7 297,9         | 7 358,1         | 9 820,6         | 8 758,2         | 8 885,4         | 8 662,7         | 9 130,0         |                 |                 |                 |                 |
| в том числе:                          |      |                 |                 |                 |                 |                 |                 |                 |                 |                 |                 |                 |                 |
| государственных коммерческих          | 2019 | 509,5           | 571,6           | 464,1           | 425,3           | 384,5           | 340,9           | 325,3           | 424,1           | 375,2           | 447,2           | 377,7           | 373,9           |
| предприятий                           | 2020 | 353,6           | 429,1           | 425,0           | 689,9           | 628,2           | 590,8           | 513,4           | 525,7           |                 |                 |                 |                 |
| частного сектора                      | 2019 | 3 392,9         | 3 955,1         | 3 999,1         | 4 288,0         | 3 522,1         | 3 411,1         | 3 491,9         | 3 697,4         | 3 646,5         | 3 813,9         | 3 999,0         | 4 057,6         |
|                                       | 2020 | 4 198,8         | 3 898,4         | 3 726,7         | 5 348,4         | 4 481,4         | 4 592,1         | 4 445,3         | 4 789,6         |                 |                 |                 |                 |
| физических лиц                        | 2019 | 2 235,9         | 2 286,0         | 2 350,8         | 2 381,3         | 2 425,5         | 2 418,6         | 2 462,3         | 2 504,7         | 2 578,5         | 2 591,3         | 2 610,3         | 2 715,9         |
|                                       | 2020 | 2 780,4         | 2 897,9         | 3 144,4         | 3 702,8         | 3 558,0         | 3 627,5         | 3 653,1         | 3 753,1         |                 |                 |                 |                 |
| небанковских финансовых организаций   | 2019 | 43,2            | 70,3            | 58,8            | 72,7            | 70,2            | 308,4           | 86,3            | 55,3            | 59,8            | 44,6            | 43,6            | 63,0            |
|                                       | 2020 | 96,6            | 72,5            | 61,9            | 79,5            | 90,7            | 75,0            | 50,9            | 61,6            |                 |                 |                 |                 |



продолжение таблицы 1.13

млн. рублей

| Показатели   | Годы | 01.01.          | 01.02.          | 01.03.          | 01.04.          | 01.05.          | 01.06.          | 01.07.          | 01.08.          | 01.09.          | 01.10.          | 01.11.          | 01.12.          |
|--|------|-----------------|-----------------|-----------------|-----------------|-----------------|-----------------|-----------------|-----------------|-----------------|-----------------|-----------------|-----------------|
| 2.2. Другие депозиты   | 2019 | 17 916,1        | 17 641,8        | 17 788,6        | 17 498,9        | 17 410,4        | 17 784,5        | 17 591,0        | 17 301,5        | 17 536,3        | 17 267,6        | 17 358,3        | 17 463,2        |
|  | 2020 | 18 064,0        | 18 151,6        | 18 812,1        | 21 611,0        | 19 831,8        | 19 480,6        | 19 204,9        | 20 038,1        |                 |                 |                 |                 |
| в том числе:   |      |                 |                 |                 |                 |                 |                 |                 |                 |                 |                 |                 |                 |
| государственных коммерческих предприятий                             | 2019 | 1 131,5         | 1 231,7         | 1 327,6         | 1 283,4         | 1 225,2         | 1 282,9         | 1 418,5         | 1 341,1         | 1 351,1         | 1 290,0         | 1 317,0         | 1 298,9         |
|  | 2020 | 1 499,6         | 1 230,5         | 1 223,7         | 1 563,8         | 1 578,1         | 1 461,7         | 1 259,3         | 1 402,1         |                 |                 |                 |                 |
| частного сектора   | 2019 | 2 855,9         | 2 389,3         | 2 516,3         | 2 353,3         | 2 449,6         | 2 827,6         | 2 575,9         | 2 570,8         | 2 389,7         | 2 367,8         | 2 524,6         | 2 315,7         |
|  | 2020 | 2 715,3         | 2 814,6         | 2 963,8         | 3 416,9         | 3 152,5         | 3 183,4         | 3 530,5         | 4 010,9         |                 |                 |                 |                 |
| физических лиц   | 2019 | 13 170,2        | 13 266,1        | 13 155,6        | 13 101,7        | 12 964,4        | 12 903,8        | 12 765,3        | 12 655,9        | 12 994,2        | 12 876,4        | 12 758,0        | 13 091,8        |
|  | 2020 | 13 076,7        | 13 251,2        | 13 789,3        | 15 697,3        | 14 223,4        | 13 921,8        | 13 530,0        | 13 565,6        |                 |                 |                 |                 |
| небанковских финансовых организаций                                  | 2019 | 758,4           | 754,7           | 789,1           | 760,5           | 771,2           | 770,3           | 831,3           | 733,7           | 801,3           | 733,4           | 758,7           | 756,8           |
|  | 2020 | 772,3           | 855,4           | 835,3           | 933,1           | 877,8           | 913,6           | 885,2           | 1 059,6         |                 |                 |                 |                 |
| <b>3. Депозиты секторов экономики в ин.валюте, млн. долларов США</b> | 2019 | <b>11 157,3</b> | <b>11 362,5</b> | <b>11 532,1</b> | <b>11 586,9</b> | <b>11 291,6</b> | <b>11 579,9</b> | <b>11 724,6</b> | <b>11 786,4</b> | <b>11 564,5</b> | <b>11 649,5</b> | <b>11 871,6</b> | <b>11 674,3</b> |
|  | 2020 | <b>12 119,0</b> | <b>11 905,1</b> | <b>11 714,5</b> | <b>12 078,4</b> | <b>11 736,0</b> | <b>11 752,1</b> | <b>11 607,6</b> | <b>11 961,0</b> |                 |                 |                 |                 |
| в том числе:   |      |                 |                 |                 |                 |                 |                 |                 |                 |                 |                 |                 |                 |
| государственных коммерческих предприятий                             | 2019 | 759,8           | 835,5           | 837,8           | 802,7           | 763,3           | 774,9           | 853,5           | 867,5           | 825,1           | 837,5           | 825,0           | 791,5           |
|  | 2020 | 881,0           | 776,3           | 738,0           | 866,0           | 905,7           | 850,3           | 738,4           | 790,5           |                 |                 |                 |                 |
| частного сектора   | 2019 | 2 893,2         | 2 939,4         | 3 046,7         | 3 119,7         | 2 831,7         | 2 977,5         | 2 969,6         | 3 080,5         | 2 885,0         | 2 980,2         | 3 175,4         | 3 015,5         |
|  | 2020 | 3 286,8         | 3 140,3         | 2 994,9         | 3 368,3         | 3 133,7         | 3 221,4         | 3 322,2         | 3 608,8         |                 |                 |                 |                 |
| физических лиц   | 2019 | 7 133,1         | 7 205,4         | 7 251,0         | 7 273,1         | 7 297,6         | 7 312,7         | 7 452,5         | 7 450,6         | 7 442,9         | 7 456,8         | 7 480,7         | 7 479,4         |
|  | 2020 | 7 538,1         | 7 554,4         | 7 580,0         | 7 455,0         | 7 299,1         | 7 270,7         | 7 157,2         | 7 101,9         |                 |                 |                 |                 |
| небанковских финансовых организаций                                  | 2019 | 371,2           | 382,2           | 396,5           | 391,4           | 399,0           | 514,8           | 449,1           | 387,8           | 411,5           | 375,1           | 390,5           | 387,9           |
|  | 2020 | 413,1           | 434,0           | 401,6           | 389,1           | 397,6           | 409,6           | 389,9           | 459,7           |                 |                 |                 |                 |

продолжение таблицы 1.13

млн. долларов США

| Показатели                          | Годы | 01.01.  | 01.02.  | 01.03.  | 01.04.  | 01.05.  | 01.06.  | 01.07.  | 01.08.  | 01.09.  | 01.10.  | 01.11.  | 01.12.  |
|-------------------------------------|------|---------|---------|---------|---------|---------|---------|---------|---------|---------|---------|---------|---------|
| из них:                             |      |         |         |         |         |         |         |         |         |         |         |         |         |
| 3.1. Переводные депозиты            | 2019 | 2 862,1 | 3 188,9 | 3 213,8 | 3 366,8 | 3 035,9 | 3 092,1 | 3 115,5 | 3 283,6 | 3 183,1 | 3 325,0 | 3 422,2 | 3 411,5 |
|                                     | 2020 | 3 531,8 | 3 413,9 | 3 293,7 | 3 773,8 | 3 595,2 | 3 681,2 | 3 608,3 | 3 743,9 |         |         |         |         |
| в том числе:                        |      |         |         |         |         |         |         |         |         |         |         |         |         |
| государственных коммерческих        | 2019 | 235,9   | 264,8   | 217,0   | 199,8   | 182,3   | 162,7   | 159,2   | 208,4   | 179,3   | 215,6   | 183,9   | 176,9   |
| предприятий                         | 2020 | 168,1   | 200,7   | 190,2   | 265,1   | 257,9   | 244,8   | 213,8   | 215,6   |         |         |         |         |
| частного сектора                    | 2019 | 1 570,9 | 1 832,4 | 1 870,0 | 2 014,3 | 1 670,1 | 1 628,0 | 1 708,9 | 1 817,1 | 1 742,8 | 1 838,7 | 1 946,5 | 1 919,8 |
|                                     | 2020 | 1 996,0 | 1 823,7 | 1 668,2 | 2 055,3 | 1 839,6 | 1 902,5 | 1 851,6 | 1 964,1 |         |         |         |         |
| физических лиц                      | 2019 | 1 035,2 | 1 059,1 | 1 099,3 | 1 118,6 | 1 150,1 | 1 154,3 | 1 205,1 | 1 230,9 | 1 232,4 | 1 249,2 | 1 270,6 | 1 285,0 |
|                                     | 2020 | 1 321,8 | 1 355,6 | 1 407,5 | 1 422,9 | 1 460,5 | 1 502,9 | 1 521,6 | 1 539,0 |         |         |         |         |
| небанковских финансовых организаций | 2019 | 20,0    | 32,6    | 27,5    | 34,2    | 33,3    | 147,2   | 42,3    | 27,2    | 28,6    | 21,5    | 21,2    | 29,8    |
|                                     | 2020 | 45,9    | 33,9    | 27,7    | 30,5    | 37,2    | 31,1    | 21,2    | 25,2    |         |         |         |         |
| 3.2. Другие депозиты                | 2019 | 8 295,3 | 8 173,6 | 8 318,2 | 8 220,1 | 8 255,7 | 8 487,8 | 8 609,1 | 8 502,8 | 8 381,3 | 8 324,6 | 8 449,4 | 8 262,7 |
|                                     | 2020 | 8 587,2 | 8 491,2 | 8 420,8 | 8 304,6 | 8 140,8 | 8 070,8 | 7 999,4 | 8 217,1 |         |         |         |         |
| в том числе:                        |      |         |         |         |         |         |         |         |         |         |         |         |         |
| государственных коммерческих        | 2019 | 523,9   | 570,7   | 620,8   | 602,9   | 581,0   | 612,3   | 694,2   | 659,1   | 645,7   | 621,9   | 641,1   | 614,6   |
| предприятий                         | 2020 | 712,9   | 575,6   | 547,8   | 600,9   | 647,8   | 605,6   | 524,5   | 575,0   |         |         |         |         |
| частного сектора                    | 2019 | 1 322,3 | 1 107,0 | 1 176,7 | 1 105,4 | 1 161,5 | 1 349,5 | 1 260,7 | 1 263,4 | 1 142,1 | 1 141,5 | 1 228,9 | 1 095,7 |
|                                     | 2020 | 1 290,8 | 1 316,6 | 1 326,7 | 1 313,0 | 1 294,1 | 1 318,9 | 1 470,6 | 1 644,7 |         |         |         |         |
| физических лиц                      | 2019 | 6 097,9 | 6 146,3 | 6 151,8 | 6 154,5 | 6 147,5 | 6 158,4 | 6 247,4 | 6 219,7 | 6 210,5 | 6 207,6 | 6 210,1 | 6 194,4 |
|                                     | 2020 | 6 216,4 | 6 198,8 | 6 172,5 | 6 032,1 | 5 838,6 | 5 767,8 | 5 635,6 | 5 562,9 |         |         |         |         |
| небанковских финансовых организаций | 2019 | 351,2   | 349,7   | 369,0   | 357,3   | 365,7   | 367,6   | 406,8   | 360,6   | 383,0   | 353,6   | 369,3   | 358,1   |
|                                     | 2020 | 367,1   | 400,1   | 373,9   | 358,6   | 360,3   | 378,5   | 368,7   | 434,5   |         |         |         |         |

Таблица 1.14

## Обзор страховых организаций Республики Беларусь

млн. рублей

| Показатели  | 01.01.2020     | 01.04.2020     | 01.07.2020     | Прирост за                           |              |                                      |              |
|---|----------------|----------------|----------------|--------------------------------------|--------------|--------------------------------------|--------------|
|   |                |                |                | 2020 год                             |              | II квартал 2020 г.                   |              |
|   |                |                |                | в соответствующим единицам измерения | в процентах  | в соответствующим единицам измерения | в процентах  |
| Официальный курс белорусского рубля, рублей за 1 доллар США       | 2,1036         | 2,6023         | 2,4008         | 0,2972                               | 14,1         | -0,2015                              | -7,7         |
| <b>Чистые иностранные активы</b>                                  | <b>4,0</b>     | <b>4,2</b>     | <b>9,4</b>     | <b>5,4</b>                           | <b>135,0</b> | <b>5,1</b>                           | <b>123,8</b> |
| млн. долларов США   | <b>1,9</b>     | <b>1,6</b>     | <b>3,9</b>     | <b>2,0</b>                           | <b>105,3</b> | <b>2,3</b>                           | <b>143,8</b> |
| иностраннные активы   | 27,1           | 47,4           | 45,7           | 18,6                                 | 68,6         | -1,8                                 | -3,6         |
| млн. долларов США   | <b>12,9</b>    | <b>18,2</b>    | <b>19,0</b>    | <b>6,1</b>                           | <b>47,3</b>  | <b>0,8</b>                           | <b>4,4</b>   |
| иностраннные пассивы  | 23,1           | 43,2           | 36,3           | 13,2                                 | 57,1         | -6,9                                 | -16,0        |
| млн. долларов США   | <b>11,0</b>    | <b>16,6</b>    | <b>15,1</b>    | <b>4,1</b>                           | <b>37,3</b>  | <b>-1,5</b>                          | <b>-9,0</b>  |
| <b>Чистые внутренние требования</b>                               | <b>2 670,9</b> | <b>2 889,3</b> | <b>2 797,8</b> | <b>126,9</b>                         | <b>4,8</b>   | <b>-91,5</b>                         | <b>-3,2</b>  |
| в рублях  | 1 523,0        | 1 466,8        | 1 455,4        | -67,5                                | -4,4         | -11,4                                | -0,8         |
| в иностранной валюте  | 1 147,9        | 1 422,4        | 1 342,4        | 194,4                                | 16,9         | -80,1                                | -5,6         |
| млн. долларов США   | <b>545,7</b>   | <b>546,6</b>   | <b>559,1</b>   | <b>13,4</b>                          | <b>2,5</b>   | <b>12,5</b>                          | <b>2,3</b>   |
| в том числе:  |                |                |                |                                      |              |                                      |              |
| <b>1. Чистые требования к органам государственного управления</b> | <b>1 246,1</b> | <b>1 340,6</b> | <b>1 234,3</b> | <b>-11,8</b>                         | <b>-0,9</b>  | <b>-106,4</b>                        | <b>-7,9</b>  |
| в рублях  | 706,8          | 641,6          | 556,3          | -150,5                               | -21,3        | -85,3                                | -13,3        |
| в иностранной валюте  | 539,3          | 699,0          | 677,9          | 138,7                                | 25,7         | -21,1                                | -3,0         |
| млн. долларов США   | <b>256,4</b>   | <b>268,6</b>   | <b>282,4</b>   | <b>26,0</b>                          | <b>10,1</b>  | <b>13,8</b>                          | <b>5,1</b>   |
| из них:   |                |                |                |                                      |              |                                      |              |
| <b>требования к органам государственного управления</b>           | <b>1 269,7</b> | <b>1 414,3</b> | <b>1 319,7</b> | <b>50,0</b>                          | <b>3,9</b>   | <b>-94,6</b>                         | <b>-6,7</b>  |
| в рублях  | 730,4          | 715,3          | 641,7          | -88,7                                | -12,1        | -73,6                                | -10,3        |
| в иностранной валюте  | 539,3          | 699,0          | 677,9          | 138,7                                | 25,7         | -21,1                                | -3,0         |
| млн. долларов США   | <b>256,4</b>   | <b>268,6</b>   | <b>282,4</b>   | <b>26,0</b>                          | <b>10,1</b>  | <b>13,8</b>                          | <b>5,1</b>   |
| <b>обязательства перед органами государственного управления</b>   | <b>23,6</b>    | <b>73,7</b>    | <b>85,4</b>    | <b>61,8</b>                          | <b>261,9</b> | <b>11,7</b>                          | <b>15,9</b>  |
| в рублях  | 23,6           | 73,7           | 85,4           | 61,8                                 | 261,9        | 11,7                                 | 15,9         |
| в иностранной валюте  | 0,0            | 0,0            | 0,0            | 0,0                                  | x            | 0,0                                  | x            |
| млн. долларов США   | <b>0,0</b>     | <b>0,0</b>     | <b>0,0</b>     | <b>0,0</b>                           | <b>x</b>     | <b>0,0</b>                           | <b>x</b>     |

продолжение таблицы 1.14

млн. рублей

| Показатели  | 01.01.2020     | 01.04.2020     | 01.07.2020     | Прирост за                                   |             |  |              |
|---|----------------|----------------|----------------|--|-------------|--|--------------|
|   |                |                |                | 2020 год                                     |             | II квартал 2020 г.                           |              |
|   |                |                |                | в соответствую-<br>щих единицах<br>измерения | в процентах | в соответствую-<br>щих единицах<br>измерения | в процентах  |
| <b>2. Требования к другим секторам</b>            | <b>138,7</b>   | <b>140,7</b>   | <b>139,7</b>   | <b>1,0</b>                                   | <b>0,7</b>  | <b>-1,0</b>                                  | <b>-0,7</b>  |
| в рублях  | 136,0          | 135,9          | 136,7          | 0,7  | 0,5         | 0,8  | 0,6          |
| в иностранной валюте                              | 2,7            | 4,8            | 3,0            | 0,3  | 11,1        | -1,8   | -37,5        |
| млн. долларов США                                 | <b>1,3</b>     | <b>1,9</b>     | <b>1,3</b>     | <b>0,0</b>                                   | <b>0,0</b>  | <b>-0,6</b>                                  | <b>-31,6</b> |
| <b>требования к нефинансовым<br/>организациям</b> | <b>138,7</b>   | <b>140,7</b>   | <b>139,7</b>   | <b>1,0</b>                                   | <b>0,7</b>  | <b>-1,0</b>                                  | <b>-0,7</b>  |
| в рублях  | 136,0          | 135,9          | 136,7          | 0,7  | 0,5         | 0,8  | 0,6          |
| в иностранной валюте                              | 2,7            | 4,8            | 3,0            | 0,3  | 11,1        | -1,8   | -37,5        |
| млн. долларов США                                 | <b>1,3</b>     | <b>1,9</b>     | <b>1,3</b>     | <b>0,0</b>                                   | <b>0,0</b>  | <b>-0,6</b>                                  | <b>-31,6</b> |
| <b>требования к физическим лицам</b>              | <b>0,0</b>     | <b>0,0</b>     | <b>0,0</b>     | <b>0,0</b>                                   | <b>x</b>    | <b>0,0</b>                                   | <b>x</b>     |
| в рублях  | 0,0            | 0,0            | 0,0            | 0,0  | x           | 0,0  | x            |
| в иностранной валюте                              | 0,0            | 0,0            | 0,0            | 0,0  | x           | 0,0  | x            |
| млн. долларов США                                 | <b>0,0</b>     | <b>0,0</b>     | <b>0,0</b>     | <b>0,0</b>                                   | <b>x</b>    | <b>0,0</b>                                   | <b>x</b>     |
| <b>3. Требования к депозитным организациям</b>    | <b>1 286,2</b> | <b>1 407,9</b> | <b>1 423,8</b> | <b>137,7</b>                                 | <b>10,7</b> | <b>15,9</b>                                  | <b>1,1</b>   |
| в рублях  | 680,2          | 689,3          | 762,4          | 82,2   | 12,1        | 73,1   | 10,6         |
| в иностранной валюте                              | 606,0          | 718,6          | 661,4          | 55,4   | 9,1         | -57,2  | -8,0         |
| млн. долларов США                                 | <b>288,1</b>   | <b>276,1</b>   | <b>275,5</b>   | <b>-12,6</b>                                 | <b>-4,4</b> | <b>-0,7</b>                                  | <b>-0,2</b>  |

продолжение таблицы 1.14

млн. рублей

| Показатели                                    | 01.01.2020      | 01.04.2020      | 01.07.2020      | Прирост за                           |              |                                      |              |
|---|-----------------|-----------------|-----------------|--------------------------------------|--------------|--------------------------------------|--------------|
|   |                 |                 |                 | 2020 год                             |              | II квартал 2020 г.                   |              |
|   |                 |                 |                 | в соответствующим единицам измерения | в процентах  | в соответствующим единицам измерения | в процентах  |
| <b>Пассивы</b>                                |                 |                 |                 |                                      |              |                                      |              |
| в том числе:                                  |                 |                 |                 |                                      |              |                                      |              |
| <b>Страховые технические резервы</b>          | <b>2 035,7</b>  | <b>2 353,4</b>  | <b>2 320,8</b>  | <b>285,1</b>                         | <b>14,0</b>  | <b>-32,7</b>                         | <b>-1,4</b>  |
| в рублях                                      | 1 414,6         | 1 218,8         | 1 256,0         | -158,6                               | -11,2        | 37,2                                 | 3,1          |
| в иностранной валюте                          | 621,1           | 1 134,7         | 1 064,8         | 443,7                                | 71,4         | -69,9                                | -6,2         |
| млн. долларов США                             | <b>295,3</b>    | <b>436,0</b>    | <b>443,5</b>    | <b>148,3</b>                         | <b>50,2</b>  | <b>7,5</b>                           | <b>1,7</b>   |
| <b>Депозиты</b>                               | <b>0,0</b>      | <b>0,0</b>      | <b>0,0</b>      | <b>0,0</b>                           | <b>x</b>     | <b>0,0</b>                           | <b>x</b>     |
| в рублях                                      | 0,0             | 0,0             | 0,0             | 0,0                                  | x            | 0,0                                  | x            |
| в иностранной валюте                          | 0,0             | 0,0             | 0,0             | 0,0                                  | x            | 0,0                                  | x            |
| млн. долларов США                             | <b>0,0</b>      | <b>0,0</b>      | <b>0,0</b>      | <b>0,0</b>                           | <b>x</b>     | <b>0,0</b>                           | <b>x</b>     |
| <b>Ценные бумаги, кроме акций</b>             | <b>0,0</b>      | <b>0,0</b>      | <b>0,0</b>      | <b>0,0</b>                           | <b>x</b>     | <b>0,0</b>                           | <b>x</b>     |
| в рублях                                      | 0,0             | 0,0             | 0,0             | 0,0                                  | x            | 0,0                                  | x            |
| в иностранной валюте                          | 0,0             | 0,0             | 0,0             | 0,0                                  | x            | 0,0                                  | x            |
| млн. долларов США                             | <b>0,0</b>      | <b>0,0</b>      | <b>0,0</b>      | <b>0,0</b>                           | <b>x</b>     | <b>0,0</b>                           | <b>x</b>     |
| <b>Кредиты</b>                                | <b>4,5</b>      | <b>2,9</b>      | <b>2,6</b>      | <b>-1,9</b>                          | <b>-42,2</b> | <b>-0,3</b>                          | <b>-10,3</b> |
| в рублях                                      | 4,5             | 2,8             | 2,5             | -2,0                                 | -44,4        | -0,4                                 | -10,7        |
| в иностранной валюте                          | 0,0             | 0,1             | 0,1             | 0,1                                  | x            | 0,1                                  | 0,0          |
| млн. долларов США                             | <b>0,0</b>      | <b>0,0</b>      | <b>0,1</b>      | <b>0,1</b>                           | <b>x</b>     | <b>0,0</b>                           | <b>x</b>     |
| <b>Производные финансовые инструменты</b>     | <b>0,0</b>      | <b>0,0</b>      | <b>0,0</b>      | <b>0,0</b>                           | <b>x</b>     | <b>0,0</b>                           | <b>x</b>     |
| <b>Акции и другие виды участия в капитале</b> | <b>1 673,2</b>  | <b>1 730,8</b>  | <b>1 804,0</b>  | <b>130,8</b>                         | <b>7,8</b>   | <b>73,1</b>                          | <b>4,2</b>   |
| <b>Прочие статьи (чистые)</b>                 | <b>-1 038,5</b> | <b>-1 193,8</b> | <b>-1 320,2</b> | <b>-281,7</b>                        | <b>-27,1</b> | <b>-126,4</b>                        | <b>-10,6</b> |

Таблица 1.15

## Обзор лизинговых организаций Республики Беларусь

млн. рублей

| Показатели  | 01.01.2020     | 01.04.2020     | 01.07.2020     | Прирост за                                   |              |  |               |
|---|----------------|----------------|----------------|--|--------------|--|---------------|
|   |                |                |                | 2020 г.                                      |              | II квартал 2020 г.                           |               |
|   |                |                |                | в соответствую-<br>щих единицах<br>измерения | в процентах  | в соответствую-<br>щих единицах<br>измерения | в процентах   |
| Официальный курс белорусского рубля,<br>рублей за 1 доллар США        | 2,1036         | 2,6023         | 2,4008         | 0,2972                                       | 14,1         | -0,2015                                      | -7,7          |
| <b>Чистые иностранные активы</b>                                      | <b>-619,1</b>  | <b>-727,6</b>  | <b>-785,6</b>  | <b>-166,5</b>                                | <b>-26,9</b> | <b>-58,0</b>                                 | <b>-8,0</b>   |
| млн. долларов США   | <b>-294,3</b>  | <b>-279,6</b>  | <b>-327,2</b>  | <b>-32,9</b>                                 | <b>-11,2</b> | <b>-47,6</b>                                 | <b>-17,0</b>  |
| иностранные активы  | 309,4          | 338,6          | 265,6          | -43,8  | -14,2        | -73,0  | -21,6         |
| млн. долларов США   | <b>147,1</b>   | <b>130,1</b>   | <b>110,6</b>   | <b>-36,5</b>                                 | <b>-24,8</b> | <b>-19,5</b>                                 | <b>-15,0</b>  |
| иностранные пассивы   | 928,5          | 1 066,3        | 1 051,2        | 122,7  | 13,2         | -15,1  | -1,4          |
| млн. долларов США   | <b>441,4</b>   | <b>409,7</b>   | <b>437,8</b>   | <b>-3,5</b>                                  | <b>-0,8</b>  | <b>28,1</b>                                  | <b>6,9</b>    |
| <b>Чистые внутренние требования</b>                                   | <b>4 572,4</b> | <b>5 116,0</b> | <b>5 252,2</b> | <b>679,8</b>                                 | <b>14,9</b>  | <b>136,2</b>                                 | <b>2,7</b>    |
| в рублях  | 4 212,3        | 4 713,4        | 4 952,7        | 740,4  | 17,6         | 239,3  | 5,1           |
| в иностранной валюте  | 360,1          | 402,5          | 299,5          | -60,6  | -16,8        | -103,1                                       | -25,6         |
| млн. долларов США   | <b>171,2</b>   | <b>154,7</b>   | <b>124,7</b>   | <b>-46,5</b>                                 | <b>-27,2</b> | <b>-30,0</b>                                 | <b>-19,4</b>  |
| в том числе:  |                |                |                |  |              |  |               |
| <b>1. Чистые требования к органам<br/>государственного управления</b> | <b>-14,7</b>   | <b>20,7</b>    | <b>-25,3</b>   | <b>-10,7</b>                                 | <b>-72,1</b> | <b>-46,1</b>                                 | <b>-222,2</b> |
| в рублях  | -18,2          | 15,9           | -29,8          | -11,6  | -63,7        | -45,7  | -287,4        |
| в иностранной валюте  | 3,5            | 4,9            | 4,5            | 1,0  | 28,6         | -0,4   | -8,2          |
| млн. долларов США   | <b>1,7</b>     | <b>1,9</b>     | <b>1,9</b>     | <b>0,2</b>                                   | <b>11,8</b>  | <b>0,0</b>                                   | <b>0,0</b>    |
| из них:   |                |                |                |  |              |  |               |
| <b>требования к органам<br/>государственного управления</b>           | <b>245,6</b>   | <b>370,2</b>   | <b>363,8</b>   | <b>118,1</b>                                 | <b>48,1</b>  | <b>-6,4</b>                                  | <b>-1,7</b>   |
| в рублях  | 242,1          | 365,3          | 359,3          | 117,2  | 48,4         | -6,0   | -1,6          |
| в иностранной валюте  | 3,5            | 4,9            | 4,5            | 1,0  | 28,6         | -0,4   | -8,2          |
| млн. долларов США   | <b>1,7</b>     | <b>1,9</b>     | <b>1,9</b>     | <b>0,2</b>                                   | <b>11,8</b>  | <b>0,0</b>                                   | <b>0,0</b>    |
| <b>обязательства перед органами<br/>государственного управления</b>   | <b>260,3</b>   | <b>349,4</b>   | <b>389,1</b>   | <b>128,8</b>                                 | <b>49,5</b>  | <b>39,7</b>                                  | <b>11,4</b>   |
| в рублях  | 260,3          | 349,4          | 389,1          | 128,8  | 49,5         | 39,7   | 11,4          |
| в иностранной валюте  | 0,0            | 0,0            | 0,0            | 0,0  | x            | 0,0  | x             |
| млн. долларов США   | <b>0,0</b>     | <b>0,0</b>     | <b>0,0</b>     | <b>0,0</b>                                   | <b>x</b>     | <b>0,0</b>                                   | <b>x</b>      |

продолжение таблицы 1.15

млн. рублей

| Показатели                                     | 01.01.2020     | 01.04.2020     | 01.07.2020     | Прирост за                           |              |                                      |              |
|--|----------------|----------------|----------------|--------------------------------------|--------------|--------------------------------------|--------------|
|  |                |                |                | 2020 г.                              |              | II квартал 2020 г.                   |              |
|  |                |                |                | в соответствующим единицам измерения | в процентах  | в соответствующим единицам измерения | в процентах  |
| <b>2. Требования к другим секторам</b>         | <b>4 364,3</b> | <b>4 849,4</b> | <b>4 948,8</b> | <b>584,6</b>                         | <b>13,4</b>  | <b>99,5</b>                          | <b>2,0</b>   |
| в рублях                                       | 4 088,6        | 4 560,7        | 4 742,0        | 653,4                                | 16,0         | 181,3                                | 4,0          |
| в иностранной валюте                           | 275,7          | 288,7          | 206,8          | -68,8                                | -25,0        | -81,8                                | -28,4        |
| млн. долларов США                              | <b>131,0</b>   | <b>110,9</b>   | <b>86,2</b>    | <b>-44,9</b>                         | <b>-34,2</b> | <b>-24,8</b>                         | <b>-22,3</b> |
| <b>требования к нефинансовым организациям</b>  | <b>3 821,5</b> | <b>4 192,1</b> | <b>4 363,1</b> | <b>541,6</b>                         | <b>14,2</b>  | <b>171,0</b>                         | <b>4,1</b>   |
| в рублях                                       | 3 545,8        | 3 903,5        | 4 156,3        | 610,5                                | 17,2         | 252,8                                | 6,5          |
| в иностранной валюте                           | 275,7          | 288,7          | 206,8          | -68,8                                | -25,0        | -81,8                                | -28,4        |
| млн. долларов США                              | <b>131,0</b>   | <b>110,9</b>   | <b>86,2</b>    | <b>-44,9</b>                         | <b>-34,2</b> | <b>-24,8</b>                         | <b>-22,3</b> |
| <b>требования к физическим лицам</b>           | <b>542,8</b>   | <b>657,3</b>   | <b>585,7</b>   | <b>42,9</b>                          | <b>7,9</b>   | <b>-71,5</b>                         | <b>-10,9</b> |
| в рублях                                       | 542,8          | 657,2          | 585,7          | 42,9                                 | 7,9          | -71,5                                | -10,9        |
| в иностранной валюте                           | 0,0            | 0,0            | 0,0            | 0,0                                  | х            | 0,0                                  | х            |
| млн. долларов США                              | <b>0,0</b>     | <b>0,0</b>     | <b>0,0</b>     | <b>0,0</b>                           | <b>х</b>     | <b>0,0</b>                           | <b>х</b>     |
| <b>3. Требования к депозитным организациям</b> | <b>222,8</b>   | <b>245,9</b>   | <b>328,7</b>   | <b>105,9</b>                         | <b>47,5</b>  | <b>82,8</b>                          | <b>33,7</b>  |
| в рублях                                       | 141,9          | 136,9          | 240,6          | 98,7                                 | 69,6         | 103,7                                | 75,7         |
| в иностранной валюте                           | 80,9           | 109,0          | 88,1           | 7,2                                  | 8,9          | -20,9                                | -19,2        |
| млн. долларов США                              | <b>38,5</b>    | <b>41,9</b>    | <b>36,7</b>    | <b>-1,8</b>                          | <b>-4,7</b>  | <b>-5,2</b>                          | <b>-12,4</b> |

продолжение таблицы 1.15

млн. рублей

| Показатели                                    | 01.01.2020     | 01.04.2020     | 01.07.2020     | Прирост за                           |              |                                      |              |
|---|----------------|----------------|----------------|--------------------------------------|--------------|--------------------------------------|--------------|
|   |                |                |                | 2020 г.                              |              | II квартал 2020 г.                   |              |
|   |                |                |                | в соответствующим единицам измерения | в процентах  | в соответствующим единицам измерения | в процентах  |
| <b>Пассивы</b>                                |                |                |                |                                      |              |                                      |              |
| в том числе:                                  |                |                |                |                                      |              |                                      |              |
| <b>Депозиты</b>                               | <b>0,0</b>     | <b>0,0</b>     | <b>0,0</b>     | <b>0,0</b>                           | <b>х</b>     | <b>0,0</b>                           | <b>х</b>     |
| в рублях                                      | 0,0            | 0,0            | 0,0            | 0,0                                  | х            | 0,0                                  | х            |
| в иностранной валюте                          | 0,0            | 0,0            | 0,0            | 0,0                                  | х            | 0,0                                  | х            |
| млн. долларов США                             | <b>0,0</b>     | <b>0,0</b>     | <b>0,0</b>     | <b>0,0</b>                           | <b>х</b>     | <b>0,0</b>                           | <b>х</b>     |
| <b>Ценные бумаги, кроме акций</b>             | <b>289,1</b>   | <b>344,6</b>   | <b>434,4</b>   | <b>145,3</b>                         | <b>50,3</b>  | <b>89,9</b>                          | <b>26,1</b>  |
| в рублях                                      | 273,3          | 320,8          | 410,7          | 137,4                                | 50,3         | 89,9                                 | 28,0         |
| в иностранной валюте                          | 15,8           | 23,7           | 23,7           | 7,9                                  | 50,0         | -0,1                                 | 0,0          |
| млн. долларов США                             | <b>7,5</b>     | <b>9,1</b>     | <b>9,9</b>     | <b>2,4</b>                           | <b>32,0</b>  | <b>0,7</b>                           | <b>8,8</b>   |
| <b>Кредиты и займы</b>                        | <b>945,9</b>   | <b>1 038,8</b> | <b>916,2</b>   | <b>-29,7</b>                         | <b>-3,1</b>  | <b>-122,7</b>                        | <b>-11,8</b> |
| в рублях                                      | 376,5          | 526,2          | 428,8          | 52,3                                 | 13,9         | -97,4                                | -18,5        |
| в иностранной валюте                          | 569,3          | 512,6          | 487,3          | -82,0                                | -14,4        | -25,3                                | -4,9         |
| млн. долларов США                             | <b>270,6</b>   | <b>197,0</b>   | <b>203,0</b>   | <b>-67,6</b>                         | <b>-25,0</b> | <b>6,0</b>                           | <b>3,0</b>   |
| <b>Производные финансовые инструменты</b>     | <b>0,0</b>     | <b>0,0</b>     | <b>0,0</b>     | <b>0,0</b>                           | <b>х</b>     | <b>0,0</b>                           | <b>х</b>     |
| <b>Акции и другие виды участия в капитале</b> | <b>1 219,2</b> | <b>1 445,5</b> | <b>1 372,3</b> | <b>153,2</b>                         | <b>12,6</b>  | <b>-73,1</b>                         | <b>-5,1</b>  |
| <b>Прочие статьи (чистые)</b>                 | <b>1 499,2</b> | <b>1 559,5</b> | <b>1 743,7</b> | <b>244,5</b>                         | <b>16,3</b>  | <b>184,2</b>                         | <b>11,8</b>  |



Таблица 1.16

## Обзор других финансовых организаций Республики Беларусь

млн. рублей

| Показатели  | 01.01.2020      | 01.04.2020      | 01.07.2020      | Прирост за                           |              |                                      |              |
|---|-----------------|-----------------|-----------------|--------------------------------------|--------------|--------------------------------------|--------------|
|   |                 |                 |                 | 2020 год                             |              | II квартал 2020 г.                   |              |
|   |                 |                 |                 | в соответствующей единицах измерения | в процентах  | в соответствующей единицах измерения | в процентах  |
| Официальный курс белорусского рубля, рублей за 1 доллар США       | 2,1036          | 2,6023          | 2,4008          | 0,2972                               | 14,1         | -0,2015                              | -7,7         |
| <b>Чистые иностранные активы</b>                                  | <b>-2 179,0</b> | <b>-2 604,3</b> | <b>-2 739,0</b> | <b>-560,0</b>                        | <b>-25,7</b> | <b>-134,7</b>                        | <b>-5,2</b>  |
| млн. долларов США   | <b>-1 035,8</b> | <b>-1 000,8</b> | <b>-1 140,9</b> | <b>-105,0</b>                        | <b>-10,1</b> | <b>-140,1</b>                        | <b>-14,0</b> |
| иностраннные активы   | 679,5           | 780,5           | 826,1           | 146,6                                | 21,6         | 45,6                                 | 5,8          |
| млн. долларов США   | <b>323,0</b>    | <b>299,9</b>    | <b>344,1</b>    | <b>21,1</b>                          | <b>6,5</b>   | <b>44,2</b>                          | <b>14,7</b>  |
| иностраннные пассивы  | 2 858,5         | 3 384,8         | 3 565,1         | 706,6                                | 24,7         | 180,3                                | 5,3          |
| млн. долларов США   | <b>1 358,8</b>  | <b>1 300,7</b>  | <b>1 485,0</b>  | <b>126,1</b>                         | <b>9,3</b>   | <b>184,3</b>                         | <b>14,2</b>  |
| <b>Чистые внутренние требования</b>                               | <b>16 449,9</b> | <b>18 303,5</b> | <b>19 885,7</b> | <b>3 435,8</b>                       | <b>20,9</b>  | <b>1 582,2</b>                       | <b>8,6</b>   |
| в рублях  | 9 686,3         | 10 197,1        | 12 176,9        | 2 490,6                              | 25,7         | 1 979,9                              | 19,4         |
| в иностранной валюте  | 6 763,6         | 8 106,5         | 7 708,8         | 945,2                                | 14,0         | -397,7                               | -4,9         |
| млн. долларов США   | <b>3 215,3</b>  | <b>3 115,1</b>  | <b>3 210,9</b>  | <b>-4,3</b>                          | <b>-0,1</b>  | <b>95,8</b>                          | <b>3,1</b>   |
| в том числе:  |                 |                 |                 |                                      |              |                                      |              |
| <b>1. Чистые требования к органам государственного управления</b> | <b>3 148,7</b>  | <b>3 394,5</b>  | <b>3 031,6</b>  | <b>-117,2</b>                        | <b>-3,7</b>  | <b>-362,9</b>                        | <b>-10,7</b> |
| в рублях  | 973,1           | 883,6           | 743,8           | -229,3                               | -23,6        | -139,8                               | -15,8        |
| в иностранной валюте  | 2 175,6         | 2 510,9         | 2 287,8         | 112,2                                | 5,2          | -223,2                               | -8,9         |
| млн. долларов США   | <b>1 034,2</b>  | <b>964,9</b>    | <b>952,9</b>    | <b>-81,3</b>                         | <b>-7,9</b>  | <b>-12,0</b>                         | <b>-1,2</b>  |
| из них:   |                 |                 |                 |                                      |              |                                      |              |
| <b>требования к органам государственного управления</b>           | <b>4 333,9</b>  | <b>4 814,4</b>  | <b>4 462,2</b>  | <b>128,2</b>                         | <b>3,0</b>   | <b>-352,2</b>                        | <b>-7,3</b>  |
| в рублях  | 1 819,8         | 1 929,2         | 1 807,0         | -12,8                                | -0,7         | -122,2                               | -6,3         |
| в иностранной валюте  | 2 514,1         | 2 885,3         | 2 655,2         | 141,1                                | 5,6          | -230,0                               | -8,0         |
| млн. долларов США   | <b>1 195,2</b>  | <b>1 108,7</b>  | <b>1 106,0</b>  | <b>-89,2</b>                         | <b>-7,5</b>  | <b>-2,8</b>                          | <b>-0,2</b>  |
| <b>обязательства перед органами государственного управления</b>   | <b>1 185,2</b>  | <b>1 419,9</b>  | <b>1 430,6</b>  | <b>245,4</b>                         | <b>20,7</b>  | <b>10,7</b>                          | <b>0,8</b>   |
| в рублях  | 846,7           | 1 045,6         | 1 063,2         | 216,5                                | 25,6         | 17,6                                 | 1,7          |
| в иностранной валюте  | 338,5           | 374,3           | 367,4           | 28,9                                 | 8,5          | -6,9                                 | -1,8         |
| млн. долларов США   | <b>160,9</b>    | <b>143,8</b>    | <b>153,1</b>    | <b>-7,9</b>                          | <b>-4,8</b>  | <b>9,2</b>                           | <b>6,5</b>   |

продолжение таблицы 1.16

млн. рублей

| Показатели                                     | 01.01.2020     | 01.04.2020     | 01.07.2020      | Прирост за                           |             |                                      |              |
|--|----------------|----------------|-----------------|--------------------------------------|-------------|--------------------------------------|--------------|
|  |                |                |                 | 2020 год                             |             | II квартал 2020 г.                   |              |
|  |                |                |                 | в соответствующим единицам измерения | в процентах | в соответствующим единицам измерения | в процентах  |
| <b>2. Требования к другим секторам</b>         | <b>8 529,0</b> | <b>9 476,3</b> | <b>11 616,8</b> | <b>3 087,8</b>                       | <b>36,2</b> | <b>2 140,5</b>                       | <b>22,6</b>  |
| в рублях                                       | 6 346,7        | 6 847,1        | 8 963,3         | 2 616,6                              | 41,2        | 2 116,2                              | 30,9         |
| в иностранной валюте                           | 2 182,4        | 2 629,2        | 2 653,6         | 471,2                                | 21,6        | 24,3                                 | 0,9          |
| млн. долларов США                              | <b>1 037,4</b> | <b>1 010,4</b> | <b>1 105,3</b>  | <b>67,9</b>                          | <b>6,5</b>  | <b>94,9</b>                          | <b>9,4</b>   |
| <b>требования к нефинансовым организациям</b>  | <b>7 986,1</b> | <b>8 818,9</b> | <b>11 030,9</b> | <b>3 044,8</b>                       | <b>38,1</b> | <b>2 212,0</b>                       | <b>25,1</b>  |
| в рублях                                       | 5 803,8        | 6 189,7        | 8 377,3         | 2 573,6                              | 44,3        | 2 187,6                              | 35,3         |
| в иностранной валюте                           | 2 182,4        | 2 629,2        | 2 653,6         | 471,2                                | 21,6        | 24,3                                 | 0,9          |
| млн. долларов США                              | <b>1 037,4</b> | <b>1 010,3</b> | <b>1 105,3</b>  | <b>67,9</b>                          | <b>6,5</b>  | <b>94,9</b>                          | <b>9,4</b>   |
| <b>требования к физическим лицам</b>           | <b>542,9</b>   | <b>657,4</b>   | <b>585,9</b>    | <b>43,0</b>                          | <b>7,9</b>  | <b>-71,4</b>                         | <b>-10,9</b> |
| в рублях                                       | 542,9          | 657,4          | 585,9           | 43,0                                 | 7,9         | -71,4                                | -10,9        |
| в иностранной валюте                           | 0,0            | 0,0            | 0,0             | 0,0                                  | x           | 0,0                                  | x            |
| млн. долларов США                              | <b>0,0</b>     | <b>0,0</b>     | <b>0,0</b>      | <b>0,0</b>                           | <b>x</b>    | <b>0,0</b>                           | <b>x</b>     |
| <b>3. Требования к депозитным организациям</b> | <b>4 772,1</b> | <b>5 432,7</b> | <b>5 237,3</b>  | <b>465,2</b>                         | <b>9,7</b>  | <b>-195,4</b>                        | <b>-3,6</b>  |
| в рублях                                       | 2 366,5        | 2 466,4        | 2 469,9         | 103,4                                | 4,4         | 3,5                                  | 0,1          |
| в иностранной валюте                           | 2 405,6        | 2 966,3        | 2 767,4         | 361,8                                | 15,0        | -198,9                               | -6,7         |
| млн. долларов США                              | <b>1 143,6</b> | <b>1 139,9</b> | <b>1 152,7</b>  | <b>9,1</b>                           | <b>0,8</b>  | <b>12,8</b>                          | <b>1,1</b>   |

продолжение таблицы 1.16

млн. рублей

| Показатели                                    | 01.01.2020     | 01.04.2020      | 01.07.2020      | Прирост за                                   |              |  |              |
|---|----------------|-----------------|-----------------|--|--------------|--|--------------|
|   |                |                 |                 | 2020 год                                     |              | II квартал 2020 г.                           |              |
|   |                |                 |                 | в соответствую-<br>щих единицах<br>измерения | в процентах  | в соответствую-<br>щих единицах<br>измерения | в процентах  |
| <b>Пассивы</b>                                |                |                 |                 |  |              |  |              |
| в том числе:                                  |                |                 |                 |  |              |  |              |
| <b>Страховые технические резервы</b>          | <b>2 035,7</b> | <b>2 353,4</b>  | <b>2 320,8</b>  | <b>285,1</b>                                 | <b>14,0</b>  | <b>-32,7</b>                                 | <b>-1,4</b>  |
| в рублях                                      | 1 414,6        | 1 218,8         | 1 256,0         | -158,6                                       | -11,2        | 37,2   | 3,1          |
| в иностранной валюте                          | 621,1          | 1 134,7         | 1 064,8         | 443,7  | 71,4         | -69,9  | -6,2         |
| млн. долларов США                             | <b>295,3</b>   | <b>436,0</b>    | <b>443,5</b>    | <b>148,3</b>                                 | <b>50,2</b>  | <b>7,5</b>                                   | <b>1,7</b>   |
| <b>Депозиты</b>                               | <b>73,7</b>    | <b>54,8</b>     | <b>35,4</b>     | <b>-38,3</b>                                 | <b>-52,0</b> | <b>-19,4</b>                                 | <b>-35,4</b> |
| в рублях                                      | 68,0           | 47,7            | 28,6            | -39,4  | -57,9        | -19,1  | -40,0        |
| в иностранной валюте                          | 5,7            | 7,1             | 6,8             | 1,1  | 19,3         | -0,3   | -4,2         |
| млн. долларов США                             | <b>2,7</b>     | <b>2,7</b>      | <b>2,8</b>      | <b>0,1</b>                                   | <b>3,7</b>   | <b>0,1</b>                                   | <b>3,7</b>   |
| <b>Ценные бумаги, кроме акций</b>             | <b>2 251,7</b> | <b>2 301,8</b>  | <b>2 421,7</b>  | <b>170,0</b>                                 | <b>7,5</b>   | <b>120,0</b>                                 | <b>5,2</b>   |
| в рублях                                      | 2 050,7        | 2 051,1         | 2 188,1         | 137,4  | 6,7          | 137,0  | 6,7          |
| в иностранной валюте                          | 201,0          | 250,6           | 233,6           | 32,6   | 16,2         | -17,1  | -6,8         |
| млн. долларов США                             | <b>95,6</b>    | <b>96,3</b>     | <b>97,3</b>     | <b>1,7</b>                                   | <b>1,8</b>   | <b>1,0</b>                                   | <b>1,0</b>   |
| <b>Кредиты</b>                                | <b>2 752,4</b> | <b>3 376,1</b>  | <b>3 031,2</b>  | <b>278,8</b>                                 | <b>10,1</b>  | <b>-344,9</b>                                | <b>-10,2</b> |
| в рублях                                      | 381,0          | 581,2           | 431,3           | 50,3   | 13,2         | -149,9                                       | -25,8        |
| в иностранной валюте                          | 2 371,4        | 2 794,9         | 2 599,9         | 228,6  | 9,6          | -195,0                                       | -7,0         |
| млн. долларов США                             | <b>1 127,3</b> | <b>1 074,0</b>  | <b>1 082,9</b>  | <b>-44,3</b>                                 | <b>-3,9</b>  | <b>8,9</b>                                   | <b>0,8</b>   |
| <b>Производные финансовые инструменты</b>     | <b>0,0</b>     | <b>0,0</b>      | <b>0,0</b>      | <b>0,0</b>                                   | x            | <b>0,0</b>                                   | x            |
| <b>Акции и другие виды участия в капитале</b> | <b>7 889,4</b> | <b>8 684,5</b>  | <b>10 462,3</b> | <b>2 572,8</b>                               | <b>32,6</b>  | <b>1 777,7</b>                               | <b>20,5</b>  |
| <b>Прочие статьи (чистые)</b>                 | <b>-732,0</b>  | <b>-1 071,5</b> | <b>-1 124,7</b> | <b>-392,7</b>                                | <b>-53,6</b> | <b>-53,2</b>                                 | <b>-5,0</b>  |

Таблица 1.17

## Обзор финансового сектора Республики Беларусь

млн. рублей

| Показатели  | 01.01.2020      | 01.04.2020      | 01.07.2020      | Прирост за                                   |              |  |              |
|---|-----------------|-----------------|-----------------|--|--------------|--|--------------|
|   |                 |                 |                 | 2020 год                                     |              | II квартал 2020 г.                           |              |
|   |                 |                 |                 | в соответствую-<br>щих единицах<br>измерения | в процентах  | в соответствую-<br>щих единицах<br>измерения | в процентах  |
| Официальный курс белорусского рубля,<br>рублей за 1 доллар США        | 2,1036          | 2,6023          | 2,4008          | 0,2972                                       | 14,1         | -0,2015                                      | -7,7         |
| <b>Чистые иностранные активы</b>                                      | <b>9 700,0</b>  | <b>6 984,8</b>  | <b>9 296,5</b>  | <b>-403,5</b>                                | <b>-4,2</b>  | <b>2 311,7</b>                               | <b>33,1</b>  |
| млн. долларов США   | 4 611,1         | 2 684,1         | 3 872,2         | -738,9                                       | -16,0        | 1 188,2                                      | 44,3         |
| иностраннне активы  | 25 204,5        | 27 208,0        | 27 444,8        | 2 240,3                                      | 8,9          | 236,8  | 0,9          |
| млн. долларов США   | 11 981,6        | 10 455,4        | 11 431,5        | -550,1                                       | -4,6         | 976,2  | 9,3          |
| иностраннне пассивы   | 15 504,5        | 20 223,3        | 18 148,3        | 2 643,8                                      | 17,1         | -2 074,9                                     | -10,3        |
| млн. долларов США   | 7 370,5         | 7 771,3         | 7 559,3         | 188,8  | 2,6          | -212,0                                       | -2,7         |
| <b>Чистые внутренние требования</b>                                   | <b>51 762,8</b> | <b>60 799,0</b> | <b>59 245,3</b> | <b>7 482,5</b>                               | <b>14,5</b>  | <b>-1 553,7</b>                              | <b>-2,6</b>  |
| в рублях  | 27 491,4        | 29 414,2        | 32 862,8        | 5 371,4                                      | 19,5         | 3 448,6                                      | 11,7         |
| в иностранной валюте  | 24 271,4        | 31 384,8        | 26 382,5        | 2 111,1                                      | 8,7          | -5 002,3                                     | -15,9        |
| млн. долларов США   | 11 538,0        | 12 060,4        | 10 989,1        | -549,0                                       | -4,8         | -1 071,4                                     | -8,9         |
| <b>1. Чистые требования к органам<br/>государственного управления</b> | <b>-8 548,2</b> | <b>-8 384,5</b> | <b>-9 910,1</b> | <b>-1 361,9</b>                              | <b>-15,9</b> | <b>-1 525,6</b>                              | <b>-18,2</b> |
| в рублях  | -6 149,6        | -6 464,2        | -5 699,4        | 450,2  | 7,3          | 764,8  | 11,8         |
| в иностранной валюте  | -2 398,7        | -1 920,3        | -4 210,7        | -1 812,1                                     | -75,5        | -2 290,4                                     | -119,3       |
| млн. долларов США   | -1 140,3        | -737,9          | -1 753,9        | -613,6                                       | -53,8        | -1 016,0                                     | -137,7       |
| из них:   |                 |                 |                 |  |              |  |              |
| <b>требования к органам<br/>государственного управления</b>           | <b>12 749,0</b> | <b>14 910,6</b> | <b>13 535,3</b> | <b>786,3</b>                                 | <b>6,2</b>   | <b>-1 375,3</b>                              | <b>-9,2</b>  |
| в рублях  | 3 261,2         | 3 277,7         | 3 092,1         | -169,1                                       | -5,2         | -185,6                                       | -5,7         |
| в иностранной валюте  | 9 487,8         | 11 632,8        | 10 443,2        | 955,4  | 10,1         | -1 189,7                                     | -10,2        |
| млн. долларов США   | 4 510,3         | 4 470,2         | 4 349,9         | -160,4                                       | -3,6         | -120,3                                       | -2,7         |
| <b>обязательства перед органами<br/>государственного управления</b>   | <b>21 297,2</b> | <b>23 295,1</b> | <b>23 445,4</b> | <b>2 148,1</b>                               | <b>10,1</b>  | <b>150,3</b>                                 | <b>0,6</b>   |
| в рублях  | 9 410,8         | 9 741,9         | 8 791,5         | -619,3                                       | -6,6         | -950,4                                       | -9,8         |
| в иностранной валюте  | 11 886,4        | 13 553,1        | 14 653,9        | 2 767,5                                      | 23,3         | 1 100,7                                      | 8,1          |
| млн. долларов США   | 5 650,5         | 5 208,1         | 6 103,8         | 453,2  | 8,0          | 895,6  | 17,2         |

продолжение таблицы 1.17  
млн. рублей

| Показатели   | 01.01.2020      | 01.04.2020      | 01.07.2020       | Прирост за                                   |              |  |              |
|--|-----------------|-----------------|------------------|--|--------------|--|--------------|
|  |                 |                 |                  | 2020 год                                     |              | II квартал 2020 г.                           |              |
|  |                 |                 |                  | в соответствую-<br>щих единицах<br>измерения | в процентах  | в соответствую-<br>щих единицах<br>измерения | в процентах  |
| <b>1.1. Чистые требования к Правительству</b>              | <b>-9 611,1</b> | <b>-9 930,6</b> | <b>-11 338,8</b> | <b>-1 727,6</b>                              | <b>-18,0</b> | <b>-1 408,1</b>                              | <b>-14,2</b> |
| в рублях   | -5 961,8        | -6 537,4        | -5 786,7         | 175,1  | 2,9          | 750,7  | 11,5         |
| в иностранной валюте                                       | -3 649,3        | -3 393,2        | -5 552,1         | -1 902,8                                     | -52,1        | -2 158,9                                     | -63,6        |
| млн. долларов США  | <b>-1 734,8</b> | <b>-1 303,9</b> | <b>-2 312,6</b>  | <b>-577,8</b>                                | <b>-33,3</b> | <b>-1 008,7</b>                              | <b>-77,4</b> |
| из них:  |                 |                 |                  |  |              |  |              |
| <b>требования к Правительству</b>                          | <b>10 204,7</b> | <b>12 145,5</b> | <b>10 920,4</b>  | <b>715,8</b>                                 | <b>7,0</b>   | <b>-1 225,1</b>                              | <b>-10,1</b> |
| в рублях   | 2 153,3         | 2 213,1         | 2 038,8          | -114,5                                       | -5,3         | -174,3                                       | -7,9         |
| в иностранной валюте                                       | 8 051,3         | 9 932,4         | 8 881,6          | 830,3  | 10,3         | -1 050,8                                     | -10,6        |
| млн. долларов США  | <b>3 827,4</b>  | <b>3 816,8</b>  | <b>3 699,4</b>   | <b>-128,0</b>                                | <b>-3,3</b>  | <b>-117,3</b>                                | <b>-3,1</b>  |
| <b>обязательства перед Правительством</b>                  | <b>19 815,8</b> | <b>22 076,1</b> | <b>22 259,2</b>  | <b>2 443,4</b>                               | <b>12,3</b>  | <b>183,1</b>                                 | <b>0,8</b>   |
| в рублях   | 8 115,1         | 8 750,5         | 7 825,5          | -289,6                                       | -3,6         | -925,0                                       | -10,6        |
| в иностранной валюте                                       | 11 700,7        | 13 325,6        | 14 433,7         | 2 733,1                                      | 23,4         | 1 108,1                                      | 8,3          |
| млн. долларов США  | <b>5 562,2</b>  | <b>5 120,7</b>  | <b>6 012,0</b>   | <b>449,8</b>                                 | <b>8,1</b>   | <b>891,3</b>                                 | <b>17,4</b>  |
| <b>1.2. Чистые требования к местным органам управления</b> | <b>1 062,9</b>  | <b>1 546,2</b>  | <b>1 428,7</b>   | <b>365,7</b>                                 | <b>34,4</b>  | <b>-117,5</b>                                | <b>-7,6</b>  |
| в рублях   | -187,7          | 73,2            | 87,3             | 275,0  | 146,5        | 14,1   | 19,3         |
| в иностранной валюте                                       | 1 250,7         | 1 472,9         | 1 341,4          | 90,7   | 7,3          | -131,5                                       | -8,9         |
| млн. долларов США  | <b>594,5</b>    | <b>566,0</b>    | <b>558,7</b>     | <b>-35,8</b>                                 | <b>-6,0</b>  | <b>-7,3</b>                                  | <b>-1,3</b>  |
| из них:  |                 |                 |                  |  |              |  |              |
| <b>требования к местным органам управления</b>             | <b>2 544,4</b>  | <b>2 765,1</b>  | <b>2 614,8</b>   | <b>70,5</b>                                  | <b>2,8</b>   | <b>-150,2</b>                                | <b>-5,4</b>  |
| в рублях   | 1 107,9         | 1 064,6         | 1 053,3          | -54,6  | -4,9         | -11,4  | -1,1         |
| в иностранной валюте                                       | 1 436,4         | 1 700,4         | 1 561,5          | 125,1  | 8,7          | -138,9                                       | -8,2         |
| млн. долларов США  | <b>682,8</b>    | <b>653,4</b>    | <b>650,4</b>     | <b>-32,4</b>                                 | <b>-4,7</b>  | <b>-3,0</b>                                  | <b>-0,5</b>  |
| <b>обязательства перед местными органами управления</b>    | <b>1 481,4</b>  | <b>1 218,9</b>  | <b>1 186,1</b>   | <b>-295,3</b>                                | <b>-19,9</b> | <b>-32,8</b>                                 | <b>-2,7</b>  |
| в рублях   | 1 295,7         | 991,4           | 966,0            | -329,7                                       | -25,4        | -25,4  | -2,6         |
| в иностранной валюте                                       | 185,8           | 227,5           | 220,2            | 34,4   | 18,5         | -7,3   | -3,2         |
| млн. долларов США  | <b>88,3</b>     | <b>87,4</b>     | <b>91,7</b>      | <b>3,4</b>                                   | <b>3,9</b>   | <b>4,3</b>                                   | <b>4,9</b>   |

продолжение таблицы 1.17  
млн. рублей

| Показатели                                    | 01.01.2020      | 01.04.2020      | 01.07.2020      | Прирост за                                   |              |  |             |
|---|-----------------|-----------------|-----------------|--|--------------|--|-------------|
|   |                 |                 |                 | 2020 год                                     |              | II квартал 2020 г.                           |             |
|   |                 |                 |                 | в соответствующи-<br>х единицах<br>измерения | в процентах  | в соответствующи-<br>х единицах<br>измерения | в процентах |
| <b>2. Требования к другим секторам</b>        | <b>60 311,0</b> | <b>69 183,5</b> | <b>69 155,4</b> | <b>8 844,4</b>                               | <b>14,7</b>  | <b>-28,1</b>                                 | <b>0,0</b>  |
| в рублях                                      | 33 640,9        | 35 878,4        | 38 562,2        | 4 921,3                                      | 14,6         | 2 683,8                                      | 7,5         |
| в иностранной валюте                          | 26 670,1        | 33 305,1        | 30 593,3        | 3 923,2                                      | 14,7         | -2 711,9                                     | -8,1        |
| млн. долларов США                             | <b>12 678,3</b> | <b>12 798,3</b> | <b>12 742,9</b> | <b>64,6</b>                                  | <b>0,5</b>   | <b>-55,4</b>                                 | <b>-0,4</b> |
| <b>требования к нефинансовым организациям</b> | <b>45 426,0</b> | <b>53 445,7</b> | <b>53 269,3</b> | <b>7 843,4</b>                               | <b>17,3</b>  | <b>-176,4</b>                                | <b>-0,3</b> |
| в рублях                                      | 18 794,5        | 20 184,6        | 22 713,3        | 3 918,7                                      | 20,9         | 2 528,7                                      | 12,5        |
| в иностранной валюте                          | 26 631,4        | 33 261,1        | 30 556,1        | 3 924,6                                      | 14,7         | -2 705,0                                     | -8,1        |
| млн. долларов США                             | <b>12 659,9</b> | <b>12 781,4</b> | <b>12 727,5</b> | <b>67,5</b>                                  | <b>0,5</b>   | <b>-54,0</b>                                 | <b>-0,4</b> |
| <b>требования к физическим лицам</b>          | <b>14 885,0</b> | <b>15 737,8</b> | <b>15 886,1</b> | <b>1 001,0</b>                               | <b>6,7</b>   | <b>148,3</b>                                 | <b>0,9</b>  |
| в рублях                                      | 14 846,4        | 15 693,8        | 15 848,9        | 1 002,5                                      | 6,8          | 155,1  | 1,0         |
| в иностранной валюте                          | 38,7            | 44,0            | 37,2            | -1,5   | -3,9         | -6,8   | -15,5       |
| млн. долларов США                             | <b>18,4</b>     | <b>16,9</b>     | <b>15,5</b>     | <b>-2,9</b>                                  | <b>-15,8</b> | <b>-1,4</b>                                  | <b>-8,3</b> |

продолжение таблицы 1.17  
млн. рублей

| Показатели                                    | 01.01.2020      | 01.04.2020      | 01.07.2020      | Прирост за                                   |              |  |              |
|---|-----------------|-----------------|-----------------|--|--------------|--|--------------|
|   |                 |                 |                 | 2020 год                                     |              | II квартал 2020 г.                           |              |
|   |                 |                 |                 | в соответствую-<br>щих единицах<br>измерения | в процентах  | в соответствую-<br>щих единицах<br>измерения | в процентах  |
| <b>Пассивы</b>                                |                 |                 |                 |  |              |  |              |
| в том числе:                                  |                 |                 |                 |  |              |  |              |
| <b>Наличные деньги в обороте</b>              | <b>3 707,4</b>  | <b>3 534,5</b>  | <b>4 113,3</b>  | <b>405,9</b>                                 | <b>10,9</b>  | <b>578,8</b>                                 | <b>16,4</b>  |
| <b>Депозиты</b>                               | <b>40 637,1</b> | <b>44 754,5</b> | <b>42 421,6</b> | <b>1 784,6</b>                               | <b>4,4</b>   | <b>-2 332,9</b>                              | <b>-5,2</b>  |
| в рублях                                      | 15 899,0        | 14 226,4        | 15 385,9        | -513,1                                       | -3,2         | 1 159,6                                      | 8,2          |
| в иностранной валюте                          | 24 738,1        | 30 528,2        | 27 035,7        | 2 297,6                                      | 9,3          | -3 492,5                                     | -11,4        |
| млн. долларов США                             | <b>11 759,9</b> | <b>11 731,2</b> | <b>11 261,1</b> | <b>-498,7</b>                                | <b>-4,2</b>  | <b>-470,1</b>                                | <b>-4,0</b>  |
| <b>Ценные бумаги, кроме акций</b>             | <b>3 228,0</b>  | <b>3 334,8</b>  | <b>3 182,7</b>  | <b>-45,3</b>                                 | <b>-1,4</b>  | <b>-152,1</b>                                | <b>-4,6</b>  |
| в рублях                                      | 1 709,9         | 1 867,3         | 1 899,5         | 189,6  | 11,1         | 32,2   | 1,7          |
| в иностранной валюте                          | 1 518,1         | 1 467,5         | 1 283,2         | -234,9                                       | -15,5        | -184,3                                       | -12,6        |
| млн. долларов США                             | <b>721,7</b>    | <b>563,9</b>    | <b>534,5</b>    | <b>-187,2</b>                                | <b>-25,9</b> | <b>-29,4</b>                                 | <b>-5,2</b>  |
| <b>Страховые технические резервы</b>          | <b>2 035,7</b>  | <b>2 353,4</b>  | <b>2 320,8</b>  | <b>285,1</b>                                 | <b>14,0</b>  | <b>-32,7</b>                                 | <b>-1,4</b>  |
| в рублях                                      | 1 414,6         | 1 218,8         | 1 256,0         | -158,6                                       | -11,2        | 37,2   | 3,1          |
| в иностранной валюте                          | 621,1           | 1 134,7         | 1 064,8         | 443,7  | 71,4         | -69,9  | -6,2         |
| млн. долларов США                             | <b>295,3</b>    | <b>436,0</b>    | <b>443,5</b>    | <b>148,3</b>                                 | <b>50,2</b>  | <b>7,5</b>                                   | <b>1,7</b>   |
| <b>Кредиты</b>                                | <b>59,1</b>     | <b>62,8</b>     | <b>56,2</b>     | <b>-2,8</b>                                  | <b>-4,9</b>  | <b>-6,6</b>                                  | <b>-10,5</b> |
| в рублях                                      | 41,9            | 41,9            | 36,9            | -4,9   | -11,9        | -5,0   | -11,9        |
| в иностранной валюте                          | 17,2            | 20,9            | 19,3            | 2,1  | 12,2         | -1,6   | -7,7         |
| млн. долларов США                             | <b>8,2</b>      | <b>8,0</b>      | <b>8,0</b>      | <b>-0,1</b>                                  | <b>-2,4</b>  | <b>0,0</b>                                   | <b>0,0</b>   |
| <b>Производные финансовые инструменты</b>     | <b>0,1</b>      | <b>2,0</b>      | <b>0,3</b>      | <b>0,2</b>                                   | <b>200,0</b> | <b>-1,7</b>                                  | <b>-85,0</b> |
| в рублях                                      | 0,1             | 2,0             | 0,3             | 0,2  | 200,0        | -1,7   | -85,0        |
| в иностранной валюте                          | 0,0             | 0,0             | 0,0             | 0,0  | x            | 0,0  | x            |
| млн. долларов США                             | <b>0,0</b>      | <b>0,0</b>      | <b>0,0</b>      | <b>0,0</b>                                   | <b>x</b>     | <b>0,0</b>                                   | <b>x</b>     |
| <b>Акции и другие виды участия в капитале</b> | <b>11 754,9</b> | <b>13 977,4</b> | <b>16 115,6</b> | <b>4 360,7</b>                               | <b>37,1</b>  | <b>2 138,3</b>                               | <b>15,3</b>  |
| <b>Прочие статьи (чистые)</b>                 | <b>40,5</b>     | <b>-235,7</b>   | <b>331,2</b>    | <b>290,7</b>                                 | <b>717,8</b> | <b>566,9</b>                                 | <b>240,5</b> |

Таблица 1.18

## Динамика показателей обзора страховых организаций Республики Беларусь

млн. рублей

| Показатели  | 2019           |                |                |                | 2020           |                |                |
|---|----------------|----------------|----------------|----------------|----------------|----------------|----------------|
|   | 01.01          | 01.04          | 01.07          | 01.10          | 01.01          | 01.04          | 01.07          |
| Официальный курс белорусского рубля,<br>рублей за 1 доллар США  | 2,1598         | 2,1288         | 2,0433         | 2,0743         | 2,1036         | 2,6023         | 2,4008         |
| <b>ЧИСТЫЕ ИНОСТРАННЫЕ АКТИВЫ</b>                                | <b>4,6</b>     | <b>-0,4</b>    | <b>-1,3</b>    | <b>-1,0</b>    | <b>4,0</b>     | <b>4,2</b>     | <b>9,4</b>     |
| <b>ТРЕБОВАНИЯ К НЕРЕЗИДЕНТАМ</b>                                | <b>22,5</b>    | <b>29,3</b>    | <b>24,4</b>    | <b>23,5</b>    | <b>27,1</b>    | <b>47,4</b>    | <b>45,7</b>    |
| Иностранная валюта  | 0,0            | 0,0            | 0,0            | 0,0            | 0,0            | 0,0            | 0,0            |
| Депозиты  | 0,0            | 0,0            | 0,0            | 0,0            | 0,0            | 0,0            | 0,0            |
| Ценные бумаги, кроме акций                                      | 0,0            | 0,0            | 0,0            | 0,0            | 0,0            | 0,0            | 0,0            |
| Кредиты   | 0,0            | 0,0            | 0,0            | 0,0            | 0,0            | 0,0            | 0,0            |
| Прочее  | 22,5           | 29,3           | 24,4           | 23,5           | 27,1           | 47,4           | 45,7           |
| <b>ОБЯЗАТЕЛЬСТВА ПЕРЕД НЕРЕЗИДЕНТАМИ</b>                        | <b>17,9</b>    | <b>29,7</b>    | <b>25,7</b>    | <b>24,6</b>    | <b>23,1</b>    | <b>43,2</b>    | <b>36,3</b>    |
| Депозиты  | 0,0            | 0,0            | 0,0            | 0,0            | 0,0            | 0,0            | 0,0            |
| Кредиты   | 3,4            | 3,3            | 3,2            | 3,1            | 3,2            | 4,0            | 3,7            |
| Прочее  | 14,5           | 26,4           | 22,5           | 21,4           | 19,9           | 39,3           | 32,6           |
| <b>ЧИСТЫЕ ТРЕБОВАНИЯ К ОРГАНАМ ГОСУДАРСТВЕННОГО УПРАВЛЕНИЯ</b>  | <b>1 186,5</b> | <b>1 124,6</b> | <b>1 265,4</b> | <b>1 274,9</b> | <b>1 246,1</b> | <b>1 340,6</b> | <b>1 234,3</b> |
| <b>ТРЕБОВАНИЯ К ОРГАНАМ ГОСУДАРСТВЕННОГО УПРАВЛЕНИЯ</b>         | 1 211,6        | 1 145,2        | 1 288,8        | 1 300,3        | 1 269,7        | 1 414,3        | 1 319,7        |
| Ценные бумаги   | 1 211,6        | 1 145,2        | 1 288,8        | 1 300,3        | 1 269,7        | 1 414,3        | 1 319,7        |
| Другие требования   | 0,0            | 0,0            | 0,0            | 0,0            | 0,0            | 0,0            | 0,0            |
| <b>ОБЯЗАТЕЛЬСТВА ПЕРЕД ОРГАНАМИ ГОСУДАРСТВЕННОГО УПРАВЛЕНИЯ</b> | 25,0           | 20,6           | 23,5           | 25,4           | 23,6           | 73,7           | 85,4           |
| Депозиты  | 0,0            | 0,0            | 0,0            | 0,0            | 0,0            | 0,0            | 0,0            |
| Другие обязательства  | 25,0           | 20,6           | 23,5           | 25,4           | 23,6           | 73,7           | 85,4           |
| <b>ТРЕБОВАНИЯ К ДЕПОЗИТНЫМ ОРГАНИЗАЦИЯМ</b>                     | <b>1 167,5</b> | <b>1 246,3</b> | <b>1 128,8</b> | <b>1 186,9</b> | <b>1 286,2</b> | <b>1 407,9</b> | <b>1 423,8</b> |
| Национальная валюта   | 0,2            | 0,3            | 0,4            | 0,3            | 0,1            | 0,2            | 0,2            |
| Депозиты  | 929,7          | 983,8          | 905,4          | 956,6          | 1 075,8        | 1 180,5        | 1 167,1        |
| Другие требования   | 237,7          | 262,2          | 223,1          | 230,1          | 210,2          | 227,2          | 256,5          |



продолжение таблицы 1.18

млн. рублей

| Показатели   | 2019           |                |                |                | 2020            |                 |                 |
|--|----------------|----------------|----------------|----------------|-----------------|-----------------|-----------------|
|  | 01.01          | 01.04          | 01.07          | 01.10          | 01.01           | 01.04           | 01.07           |
| <b>ТРЕБОВАНИЯ К ДРУГИМ СЕКТОРАМ</b>  | <b>129,2</b>   | <b>134,2</b>   | <b>148,4</b>   | <b>148,4</b>   | <b>138,7</b>    | <b>140,7</b>    | <b>139,7</b>    |
| государственным нефинансовым организациям  | 0,0            | 0,0            | 0,0            | 0,0            | 0,0             | 0,0             | 0,0             |
| другим нефинансовым организациям   | 129,2          | 134,2          | 148,4          | 148,4          | 138,7           | 140,7           | 139,7           |
| физическим лицам   | 0,0            | 0,0            | 0,0            | 0,0            | 0,0             | 0,0             | 0,0             |
| <b>КРЕДИТЫ</b>   | <b>3,8</b>     | <b>3,6</b>     | <b>3,3</b>     | <b>4,3</b>     | <b>4,5</b>      | <b>2,9</b>      | <b>2,6</b>      |
| <b>СТРАХОВЫЕ ТЕХНИЧЕСКИЕ РЕЗЕРВЫ</b>   | <b>1 745,8</b> | <b>1 804,3</b> | <b>1 823,5</b> | <b>1 902,0</b> | <b>2 035,7</b>  | <b>2 353,4</b>  | <b>2 320,8</b>  |
| Резервы по страхованию жизни   | 555,7          | 583,7          | 601,8          | 643,7          | 683,1           | 796,2           | 803,7           |
| Предварительные взносы премий/резервы на покрытие убытков<br>неурегулированных претензий | 1 190,2        | 1 220,6        | 1 221,7        | 1 258,3        | 1 352,6         | 1 557,3         | 1 517,0         |
| <b>АКЦИИ И ДРУГИЕ ВИДЫ УЧАСТИЯ В КАПИТАЛЕ</b>  | <b>1 641,8</b> | <b>1 632,4</b> | <b>1 641,7</b> | <b>1 658,5</b> | <b>1 673,2</b>  | <b>1 730,8</b>  | <b>1 804,0</b>  |
| <b>ПРОЧИЕ СТАТЬИ (ЧИСТЫЕ)</b>  | <b>-903,6</b>  | <b>-935,6</b>  | <b>-927,2</b>  | <b>-955,6</b>  | <b>-1 038,5</b> | <b>-1 193,8</b> | <b>-1 320,2</b> |

Таблица 1.19

## Динамика показателей обзора лизинговых организаций Республики Беларусь

млн. рублей

| Показатели  | 2019          |               |               |               | 2020          |                |                |
|---|---------------|---------------|---------------|---------------|---------------|----------------|----------------|
|   | 01.01         | 01.04         | 01.07         | 01.10         | 01.01         | 01.04          | 01.07          |
| Официальный курс белорусского рубля,<br>рублей за 1 доллар США  | 2,1598        | 2,1288        | 2,0433        | 2,0743        | 2,1036        | 2,6023         | 2,4008         |
| <b>ЧИСТЫЕ ИНОСТРАННЫЕ АКТИВЫ</b>                                | <b>-269,1</b> | <b>-239,4</b> | <b>-328,3</b> | <b>-464,2</b> | <b>-619,1</b> | <b>-727,6</b>  | <b>-785,6</b>  |
| <b>ТРЕБОВАНИЯ К НЕРЕЗИДЕНТАМ</b>                                | 372,3         | 348,0         | 356,2         | 306,2         | 309,4         | 338,6          | 265,6          |
| Иностранная валюта  | 0,0           | 0,0           | 0,0           | 0,0           | 0,0           | 0,0            | 0,0            |
| Депозиты  | 0,0           | 0,0           | 0,0           | 0,0           | 0,0           | 0,0            | 0,0            |
| Ценные бумаги, кроме акций                                      | 0,0           | 0,0           | 0,0           | 0,0           | 0,0           | 10,2           | 0,0            |
| Кредиты   | 186,2         | 173,0         | 138,3         | 118,1         | 98,6          | 84,9           | 75,8           |
| Прочее  | 186,1         | 175,0         | 217,9         | 188,0         | 210,8         | 243,5          | 189,7          |
| <b>ОБЯЗАТЕЛЬСТВА ПЕРЕД НЕРЕЗИДЕНТАМИ</b>                        | <b>641,4</b>  | <b>587,4</b>  | <b>684,5</b>  | <b>770,3</b>  | <b>928,5</b>  | <b>1 066,3</b> | <b>1 051,2</b> |
| Депозиты  | 0,0           | 0,0           | 0,0           | 0,0           | 0,0           | 0,0            | 0,0            |
| Кредиты   | 588,9         | 546,7         | 648,2         | 661,4         | 872,9         | 1 000,9        | 981,7          |
| Прочее  | 52,5          | 40,7          | 36,3          | 108,9         | 55,6          | 65,4           | 69,4           |
| <b>ЧИСТЫЕ ТРЕБОВАНИЯ К ОРГАНАМ ГОСУДАРСТВЕННОГО УПРАВЛЕНИЯ</b>  | <b>-1,6</b>   | <b>24,2</b>   | <b>-17,2</b>  | <b>17,9</b>   | <b>-14,7</b>  | <b>20,7</b>    | <b>-25,3</b>   |
| <b>ТРЕБОВАНИЯ К ОРГАНАМ ГОСУДАРСТВЕННОГО УПРАВЛЕНИЯ</b>         | 20,7          | 45,0          | 52,2          | 104,0         | 245,6         | 370,2          | 363,8          |
| Ценные бумаги   | 0,7           | 1,6           | 3,0           | 3,5           | 3,5           | 4,9            | 4,5            |
| Другие требования   | 20,0          | 43,3          | 49,2          | 100,6         | 242,1         | 365,3          | 359,3          |
| <b>ОБЯЗАТЕЛЬСТВА ПЕРЕД ОРГАНАМИ ГОСУДАРСТВЕННОГО УПРАВЛЕНИЯ</b> | <b>22,3</b>   | <b>20,8</b>   | <b>69,3</b>   | <b>86,2</b>   | <b>260,3</b>  | <b>349,4</b>   | <b>389,1</b>   |
| Депозиты  | 0,0           | 0,0           | 0,0           | 0,0           | 0,0           | 0,0            | 0,0            |
| Другие обязательства  | 22,3          | 20,8          | 69,3          | 86,2          | 260,3         | 349,4          | 389,1          |
| <b>ТРЕБОВАНИЯ К ДЕПОЗИТНЫМ ОРГАНИЗАЦИЯМ</b>                     | <b>295,1</b>  | <b>280,7</b>  | <b>259,8</b>  | <b>216,0</b>  | <b>222,8</b>  | <b>245,9</b>   | <b>328,7</b>   |
| Национальная валюта   | 0,3           | 0,6           | 1,1           | 0,6           | 0,8           | 0,7            | 0,1            |
| Депозиты  | 160,0         | 166,2         | 163,1         | 132,5         | 140,7         | 178,4          | 240,5          |
| Другие требования   | 134,8         | 113,9         | 95,6          | 82,9          | 81,3          | 66,7           | 88,1           |

продолжение таблицы 1.19

млн. рублей

| Показатели                                    | 2019           |                |                |                | 2020           |                |                |
|---|----------------|----------------|----------------|----------------|----------------|----------------|----------------|
|   | 01.01          | 01.04          | 01.07          | 01.10          | 01.01          | 01.04          | 01.07          |
| <b>ТРЕБОВАНИЯ К ДРУГИМ СЕКТОРАМ</b>           | <b>3 700,2</b> | <b>3 567,2</b> | <b>3 820,0</b> | <b>4 028,3</b> | <b>4 364,3</b> | <b>4 849,4</b> | <b>4 948,8</b> |
| государственным нефинансовым организациям     | 0,0            | 0,0            | 0,0            | 0,0            | 0,0            | 0,0            | 0,0            |
| другим нефинансовым организациям              | 3 329,0        | 3 067,9        | 3 319,0        | 3 499,2        | 3 821,5        | 4 192,1        | 4 363,1        |
| физическим лицам                              | 371,2          | 499,2          | 501,0          | 529,2          | 542,8          | 657,3          | 585,7          |
| <b>ЦЕННЫЕ БУМАГИ, КРОМЕ АКЦИЙ</b>             | <b>207,7</b>   | <b>213,8</b>   | <b>206,0</b>   | <b>275,0</b>   | <b>289,1</b>   | <b>344,6</b>   | <b>434,4</b>   |
| <b>КРЕДИТЫ</b>                                | <b>954,3</b>   | <b>983,6</b>   | <b>1 004,1</b> | <b>926,8</b>   | <b>945,9</b>   | <b>1 038,8</b> | <b>916,2</b>   |
| <b>АКЦИИ И ДРУГИЕ ВИДЫ УЧАСТИЯ В КАПИТАЛЕ</b> | <b>1 160,1</b> | <b>1 158,1</b> | <b>1 166,5</b> | <b>1 184,0</b> | <b>1 219,2</b> | <b>1 445,5</b> | <b>1 372,3</b> |
| <b>ПРОЧИЕ СТАТЬИ (ЧИСТЫЕ)</b>                 | <b>1 402,5</b> | <b>1 277,1</b> | <b>1 357,8</b> | <b>1 412,3</b> | <b>1 499,2</b> | <b>1 559,5</b> | <b>1 743,7</b> |

Таблица 1.20

## Динамика показателей обзора других финансовых организаций Республики Беларусь

млн. рублей

| Показатели  | 2019            |                 |                 |                 | 2020            |                 |                 |
|---|-----------------|-----------------|-----------------|-----------------|-----------------|-----------------|-----------------|
|   | 01.01           | 01.04           | 01.07           | 01.10           | 01.01           | 01.04           | 01.07           |
| Официальный курс белорусского рубля,<br>рублей за 1 доллар США      | 2,1598          | 2,1288          | 2,0433          | 2,0743          | 2,1036          | 2,6023          | 2,4008          |
| <b>ЧИСТЫЕ ИНОСТРАННЫЕ АКТИВЫ</b>                                    | <b>-1 251,0</b> | <b>-1 046,1</b> | <b>-1 963,6</b> | <b>-1 977,9</b> | <b>-2 179,0</b> | <b>-2 604,3</b> | <b>-2 739,0</b> |
| <b>ТРЕБОВАНИЯ К НЕРЕЗИДЕНТАМ</b>                                    | <b>679,3</b>    | <b>723,4</b>    | <b>821,3</b>    | <b>700,7</b>    | <b>679,5</b>    | <b>780,5</b>    | <b>826,1</b>    |
| Иностранная валюта  | 0,0             | 0,0             | 0,0             | 0,0             | 0,0             | 0,0             | 0,0             |
| Депозиты  | 9,8             | 52,4            | 122,6           | 69,6            | 39,6            | 36,0            | 125,3           |
| Ценные бумаги, кроме акций  | 0,0             | 0,0             | 0,0             | 0,0             | 0,0             | 10,2            | 0,0             |
| Кредиты   | 460,8           | 466,5           | 455,5           | 419,1           | 401,5           | 442,5           | 455,5           |
| Прочее  | 208,7           | 204,5           | 243,2           | 212,0           | 238,3           | 291,7           | 245,2           |
| <b>ОБЯЗАТЕЛЬСТВА ПЕРЕД НЕРЕЗИДЕНТАМИ</b>                            | <b>1 930,3</b>  | <b>1 769,5</b>  | <b>2 785,0</b>  | <b>2 678,6</b>  | <b>2 858,5</b>  | <b>3 384,8</b>  | <b>3 565,1</b>  |
| Депозиты  | 0,2             | 0,2             | 0,3             | 0,3             | 0,4             | 0,3             | 1,0             |
| Кредиты   | 1 862,8         | 1 700,4         | 1 502,2         | 1 337,2         | 1 565,6         | 1 829,9         | 2 063,8         |
| Прочее  | 67,3            | 68,9            | 1 282,5         | 1 341,1         | 1 292,5         | 1 554,6         | 1 500,2         |
| <b>ЧИСТЫЕ ТРЕБОВАНИЯ К ОРГАНАМ<br/>ГОСУДАРСТВЕННОГО УПРАВЛЕНИЯ</b>  | <b>2 582,2</b>  | <b>2 564,7</b>  | <b>3 258,6</b>  | <b>3 179,3</b>  | <b>3 148,7</b>  | <b>3 394,5</b>  | <b>3 031,6</b>  |
| <b>ТРЕБОВАНИЯ К ОРГАНАМ ГОСУДАРСТВЕННОГО<br/>УПРАВЛЕНИЯ</b>         | <b>3 431,7</b>  | <b>3 332,5</b>  | <b>4 058,4</b>  | <b>4 140,2</b>  | <b>4 333,9</b>  | <b>4 814,4</b>  | <b>4 462,2</b>  |
| Ценные бумаги   | 2 829,8         | 2 748,7         | 3 511,3         | 3 540,8         | 3 542,3         | 3 892,2         | 3 592,1         |
| Другие требования   | 601,9           | 583,7           | 547,1           | 599,4           | 791,7           | 922,2           | 870,1           |
| <b>ОБЯЗАТЕЛЬСТВА ПЕРЕД ОРГАНАМИ<br/>ГОСУДАРСТВЕННОГО УПРАВЛЕНИЯ</b> | <b>849,5</b>    | <b>767,7</b>    | <b>799,8</b>    | <b>960,9</b>    | <b>1 185,2</b>  | <b>1 419,9</b>  | <b>1 430,6</b>  |
| Депозиты  | 799,7           | 712,1           | 703,7           | 844,7           | 894,9           | 992,2           | 954,2           |
| Другие обязательства  | 49,9            | 55,6            | 96,0            | 116,2           | 290,3           | 427,7           | 476,5           |
| <b>ТРЕБОВАНИЯ К ДЕПОЗИТНЫМ ОРГАНИЗАЦИЯМ</b>                         | <b>4 292,6</b>  | <b>4 555,4</b>  | <b>4 506,8</b>  | <b>4 662,1</b>  | <b>4 772,1</b>  | <b>5 432,7</b>  | <b>5 237,3</b>  |
| Национальная валюта   | 0,5             | 1,0             | 1,4             | 0,8             | 0,9             | 0,9             | 0,3             |
| Депозиты  | 3 045,1         | 3 105,1         | 3 115,8         | 3 093,2         | 3 322,8         | 3 852,1         | 3 894,0         |
| Другие требования   | 1 247,1         | 1 449,3         | 1 389,6         | 1 568,0         | 1 448,5         | 1 579,7         | 1 343,0         |

продолжение таблицы 1.20

млн. рублей

| Показатели  | 2019           |                |                |                | 2020           |                 |                 |
|---|----------------|----------------|----------------|----------------|----------------|-----------------|-----------------|
|   | 01.01          | 01.04          | 01.07          | 01.10          | 01.01          | 01.04           | 01.07           |
| <b>ТРЕБОВАНИЯ К ДРУГИМ СЕКТОРАМ</b>   | <b>7 778,9</b> | <b>7 438,2</b> | <b>7 681,1</b> | <b>7 992,8</b> | <b>8 529,0</b> | <b>9 476,3</b>  | <b>11 616,8</b> |
| государственным нефинансовым организациям   | 2 251,6        | 2 121,4        | 2 117,8        | 2 262,2        | 2 394,8        | 2 772,4         | 3 123,0         |
| другим нефинансовым организациям  | 5 155,9        | 4 817,4        | 5 062,1        | 5 201,3        | 5 591,3        | 6 046,5         | 7 907,9         |
| физическим лицам  | 371,4          | 499,4          | 501,2          | 529,3          | 542,9          | 657,4           | 585,9           |
| <b>ДЕПОЗИТЫ</b>   | <b>49,9</b>    | <b>12,8</b>    | <b>9,5</b>     | <b>8,0</b>     | <b>73,7</b>    | <b>54,8</b>     | <b>35,4</b>     |
| <b>ЦЕННЫЕ БУМАГИ, КРОМЕ АКЦИЙ</b>   | <b>2 183,8</b> | <b>2 209,9</b> | <b>2 110,4</b> | <b>2 292,3</b> | <b>2 251,7</b> | <b>2 301,8</b>  | <b>2 421,7</b>  |
| <b>КРЕДИТЫ</b>  | <b>2 460,7</b> | <b>2 551,9</b> | <b>2 585,2</b> | <b>2 615,9</b> | <b>2 752,4</b> | <b>3 376,1</b>  | <b>3 031,2</b>  |
| <b>ПРОИЗВОДНЫЕ ФИНАНСОВЫЕ ИНСТРУМЕНТЫ</b>   | <b>0,0</b>     | <b>0,0</b>     | <b>0,0</b>     | <b>0,0</b>     | <b>0,0</b>     | <b>0,0</b>      | <b>0,0</b>      |
| <b>СТРАХОВЫЕ ТЕХНИЧЕСКИЕ РЕЗЕРВЫ</b>  | <b>1 745,8</b> | <b>1 804,3</b> | <b>1 823,5</b> | <b>1 902,0</b> | <b>2 035,7</b> | <b>2 353,4</b>  | <b>2 320,8</b>  |
| Резервы по страхованию жизни  | 555,7          | 583,7          | 601,8          | 643,7          | 683,1          | 796,2           | 803,7           |
| Предварительные взносы премий/резервы на покрытие убытков неурегулированных претензий | 1 190,2        | 1 220,6        | 1 221,7        | 1 258,3        | 1 352,6        | 1 557,3         | 1 517,0         |
| <b>АКЦИИ И ДРУГИЕ ВИДЫ УЧАСТИЯ В КАПИТАЛЕ</b>   | <b>7 499,6</b> | <b>7 604,6</b> | <b>7 649,1</b> | <b>7 810,6</b> | <b>7 889,4</b> | <b>8 684,5</b>  | <b>10 462,3</b> |
| <b>ПРОЧИЕ СТАТЬИ (ЧИСТЫЕ)</b>   | <b>-537,0</b>  | <b>-671,3</b>  | <b>-694,8</b>  | <b>-772,5</b>  | <b>-732,0</b>  | <b>-1 071,5</b> | <b>-1 124,7</b> |

Таблица 1.21

## Динамика показателей обзора финансового сектора Республики Беларусь

млн. рублей

| Показатели   | 2019            |                 |                 |                 | 2020            |                 |                 |
|--|-----------------|-----------------|-----------------|-----------------|-----------------|-----------------|-----------------|
|  | 01.01           | 01.04           | 01.07           | 01.10           | 01.01           | 01.04           | 01.07           |
| Официальный курс белорусского рубля,<br>рублей за 1 доллар США     | 2,1598          | 2,1288          | 2,0433          | 2,0743          | 2,1036          | 2,6023          | 2,4008          |
| <b>ЧИСТЫЕ ИНОСТРАННЫЕ АКТИВЫ</b>                                   | <b>6 707,9</b>  | <b>6 563,0</b>  | <b>6 292,4</b>  | <b>9 123,6</b>  | <b>9 700,0</b>  | <b>6 984,8</b>  | <b>9 296,5</b>  |
| Требования к нерезидентам  | 20 874,2        | 19 877,7        | 21 971,2        | 24 290,2        | 25 204,5        | 27 208,0        | 27 444,8        |
| Обязательства перед нерезидентами                                  | 14 166,3        | 13 314,6        | 15 678,8        | 15 166,5        | 15 504,5        | 20 223,3        | 18 148,3        |
| <b>ЧИСТЫЕ ВНУТРЕННИЕ ТРЕБОВАНИЯ</b>                                | <b>47 823,0</b> | <b>48 258,8</b> | <b>48 978,8</b> | <b>49 090,2</b> | <b>51 762,8</b> | <b>60 799,0</b> | <b>59 245,3</b> |
| <b>ЧИСТЫЕ ТРЕБОВАНИЯ К ОРГАНАМ<br/>ГОСУДАРСТВЕННОГО УПРАВЛЕНИЯ</b> | <b>-6 919,3</b> | <b>-6 219,0</b> | <b>-7 127,8</b> | <b>-7 905,7</b> | <b>-8 548,2</b> | <b>-8 384,5</b> | <b>-9 910,1</b> |
| Требования к органам государственного управления                   | 12 822,3        | 12 761,9        | 12 960,7        | 12 564,8        | 12 749,0        | 14 910,6        | 13 535,3        |
| Обязательства перед органами государственного<br>управления        | 19 741,7        | 18 980,9        | 20 088,4        | 20 470,6        | 21 297,2        | 23 295,1        | 23 445,4        |
| <b>ТРЕБОВАНИЯ К ДРУГИМ СЕКТОРАМ</b>                                | <b>54 742,4</b> | <b>54 477,8</b> | <b>56 106,6</b> | <b>56 995,9</b> | <b>60 311,0</b> | <b>69 183,5</b> | <b>69 155,4</b> |
| другим финансовым организациям                                     | 0,0             | 0,0             | 0,0             | 0,0             | 0,0             | 0,0             | 0,0             |
| государственным нефинансовым организациям                          | 20 964,9        | 20 578,0        | 20 901,0        | 20 336,4        | 21 550,8        | 25 037,0        | 24 229,5        |
| другим нефинансовым организациям                                   | 21 639,7        | 21 253,6        | 21 947,9        | 22 586,5        | 23 875,2        | 28 408,7        | 29 039,8        |
| физическим лицам   | 12 137,7        | 12 646,2        | 13 257,8        | 14 073,0        | 14 885,0        | 15 737,8        | 15 886,1        |
| <b>НАЛИЧНЫЕ ДЕНЬГИ В ОБОРОТЕ ВНЕ<br/>ФИНАНСОВОГО СЕКТОРА</b>       | <b>2 991,1</b>  | <b>2 985,8</b>  | <b>3 241,7</b>  | <b>3 420,1</b>  | <b>3 707,4</b>  | <b>3 534,5</b>  | <b>4 113,3</b>  |
| <b>ДЕПОЗИТЫ</b>  | <b>36 194,6</b> | <b>36 352,2</b> | <b>36 273,4</b> | <b>37 677,6</b> | <b>40 637,1</b> | <b>44 754,5</b> | <b>42 421,6</b> |
| <b>ЦЕННЫЕ БУМАГИ, КРОМЕ АКЦИЙ ВНЕ<br/>ФИНАНСОВОГО СЕКТОРА</b>      | <b>3 287,6</b>  | <b>3 732,6</b>  | <b>3 285,1</b>  | <b>3 391,5</b>  | <b>3 228,0</b>  | <b>3 334,8</b>  | <b>3 182,7</b>  |
| <b>КРЕДИТЫ</b>   | <b>46,0</b>     | <b>48,8</b>     | <b>56,2</b>     | <b>52,5</b>     | <b>59,1</b>     | <b>62,8</b>     | <b>56,2</b>     |
| <b>ПРОИЗВОДНЫЕ ФИНАНСОВЫЕ ИНСТРУМЕНТЫ</b>                          | <b>0,2</b>      | <b>1,0</b>      | <b>0,0</b>      | <b>0,5</b>      | <b>0,1</b>      | <b>2,0</b>      | <b>0,3</b>      |
| <b>СТРАХОВЫЕ ТЕХНИЧЕСКИЕ РЕЗЕРВЫ</b>                               | <b>1 745,8</b>  | <b>1 804,3</b>  | <b>1 823,5</b>  | <b>1 902,0</b>  | <b>2 035,7</b>  | <b>2 353,4</b>  | <b>2 320,8</b>  |
| <b>АКЦИИ И ДРУГИЕ ВИДЫ УЧАСТИЯ В КАПИТАЛЕ</b>                      | <b>9 676,4</b>  | <b>9 948,5</b>  | <b>10 501,3</b> | <b>11 214,0</b> | <b>11 754,9</b> | <b>13 977,4</b> | <b>16 115,6</b> |
| <b>ПРОЧИЕ СТАТЬИ (ЧИСТЫЕ)</b>                                      | <b>589,1</b>    | <b>-51,3</b>    | <b>90,1</b>     | <b>555,7</b>    | <b>40,5</b>     | <b>-235,7</b>   | <b>331,2</b>    |

Таблица 1.22

## Динамика задолженности клиентов и банков по кредитам и иным активным операциям

млн. рублей

| Показатели   | Годы | 01.01           | 01.02           | 01.03           | 01.04           | 01.05           | 01.06           | 01.07           | 01.08           | 01.09           | 01.10           | 01.11           | 01.12           |
|--|------|-----------------|-----------------|-----------------|-----------------|-----------------|-----------------|-----------------|-----------------|-----------------|-----------------|-----------------|-----------------|
| <b>1. Задолженность клиентов и банков по кредитам и иным активным операциям</b>                              | 2019 | <b>48 791,4</b> | <b>48 327,5</b> | <b>48 675,0</b> | <b>48 123,5</b> | <b>48 223,4</b> | <b>49 217,7</b> | <b>49 431,4</b> | <b>49 074,8</b> | <b>50 780,0</b> | <b>50 421,7</b> | <b>51 253,3</b> | <b>54 048,9</b> |
| в том числе:   | 2020 | <b>54 726,0</b> | <b>55 150,8</b> | <b>57 062,8</b> | <b>60 799,4</b> | <b>60 170,1</b> | <b>59 614,0</b> | <b>59 045,5</b> | <b>59 698,1</b> |                 |                 |                 |                 |
| в национальной валюте  | 2019 | 23 610,8        | 23 732,1        | 23 818,5        | 23 812,7        | 24 539,2        | 24 879,8        | 25 193,3        | 25 449,6        | 25 707,0        | 25 798,1        | 26 119,1        | 28 752,6        |
|  | 2020 | 28 973,9        | 28 493,2        | 29 322,3        | 29 139,4        | 29 867,5        | 29 631,6        | 29 548,9        | 29 704,7        |                 |                 |                 |                 |
| в иностранной валюте   | 2019 | 25 180,6        | 24 595,4        | 24 856,4        | 24 310,8        | 23 684,2        | 24 337,9        | 24 238,1        | 23 625,2        | 25 073,0        | 24 623,5        | 25 134,2        | 25 296,3        |
|  | 2020 | 25 752,1        | 26 657,6        | 27 740,5        | 31 659,9        | 30 302,6        | 29 982,4        | 29 496,6        | 29 993,5        |                 |                 |                 |                 |
| <b>1.1. Задолженность клиентов по кредитам и иным активным операциям</b>                                     | 2019 | <b>46 090,5</b> | <b>46 149,1</b> | <b>46 120,2</b> | <b>46 030,4</b> | <b>46 736,1</b> | <b>46 913,4</b> | <b>47 496,0</b> | <b>47 390,5</b> | <b>48 474,4</b> | <b>48 104,0</b> | <b>48 822,3</b> | <b>49 653,9</b> |
| в национальной валюте  | 2020 | <b>50 913,6</b> | <b>52 104,1</b> | <b>53 166,1</b> | <b>58 810,1</b> | <b>57 007,2</b> | <b>56 721,2</b> | <b>56 744,3</b> | <b>58 155,7</b> |                 |                 |                 |                 |
|  | 2019 | 23 249,3        | 23 355,0        | 23 474,0        | 23 541,9        | 24 209,3        | 24 530,2        | 24 859,0        | 25 180,8        | 25 463,9        | 25 557,1        | 25 899,9        | 26 025,2        |
| в иностранной валюте   | 2020 | 26 543,8        | 26 726,8        | 27 026,3        | 28 216,5        | 28 529,5        | 28 447,0        | 28 737,5        | 29 305,3        |                 |                 |                 |                 |
|  | 2019 | 22 841,1        | 22 794,1        | 22 646,2        | 22 488,5        | 22 526,8        | 22 383,2        | 22 637,1        | 22 209,7        | 23 010,5        | 22 546,9        | 22 922,4        | 23 628,7        |
|  | 2020 | 24 369,8        | 25 377,4        | 26 139,8        | 30 593,6        | 28 477,8        | 28 274,2        | 28 006,8        | 28 850,4        |                 |                 |                 |                 |
| <b>1.2. Задолженность банков по кредитам и иным активным операциям</b>                                       | 2019 | <b>2 700,9</b>  | <b>2 178,3</b>  | <b>2 554,7</b>  | <b>2 093,1</b>  | <b>1 487,3</b>  | <b>2 304,3</b>  | <b>1 935,4</b>  | <b>1 684,4</b>  | <b>2 305,7</b>  | <b>2 317,6</b>  | <b>2 431,0</b>  | <b>4 395,0</b>  |
| в национальной валюте  | 2020 | <b>3 812,4</b>  | <b>3 046,7</b>  | <b>3 896,6</b>  | <b>1 989,3</b>  | <b>3 162,9</b>  | <b>2 892,8</b>  | <b>2 301,2</b>  | <b>1 542,4</b>  |                 |                 |                 |                 |
|  | 2019 | 361,5           | 377,1           | 344,5           | 270,8           | 329,9           | 349,6           | 334,4           | 268,8           | 243,1           | 241,1           | 219,2           | 2 727,5         |
| в иностранной валюте   | 2020 | 2 430,1         | 1 766,4         | 2 295,9         | 922,9           | 1 389,7         | 1 184,6         | 811,3           | 399,3           |                 |                 |                 |                 |
|  | 2019 | 2 339,4         | 1 801,3         | 2 210,3         | 1 822,2         | 1 157,4         | 1 954,7         | 1 601,0         | 1 415,6         | 2 062,5         | 2 076,6         | 2 211,8         | 1 667,6         |
|  | 2020 | 1 382,3         | 1 280,3         | 1 600,7         | 1 066,3         | 1 773,2         | 1 708,1         | 1 489,8         | 1 143,1         |                 |                 |                 |                 |
| <b>2. Просроченная задолженность клиентов и банков по кредитам и иным активным операциям</b>                 | 2019 | <b>203,2</b>    | <b>215,0</b>    | <b>228,8</b>    | <b>123,8</b>    | <b>117,2</b>    | <b>113,6</b>    | <b>161,4</b>    | <b>147,2</b>    | <b>210,1</b>    | <b>270,3</b>    | <b>232,8</b>    | <b>216,7</b>    |
| в национальной валюте  | 2020 | <b>167,3</b>    | <b>157,9</b>    | <b>115,5</b>    | <b>119,7</b>    | <b>145,9</b>    | <b>144,0</b>    | <b>122,8</b>    | <b>149,5</b>    |                 |                 |                 |                 |
|  | 2019 | 110,9           | 111,7           | 125,8           | 82,4            | 79,3            | 86,6            | 81,7            | 88,1            | 84,1            | 81,8            | 92,0            | 82,1            |
| в иностранной валюте   | 2020 | 73,4            | 90,7            | 87,9            | 89,6            | 113,6           | 110,6           | 95,5            | 115,1           |                 |                 |                 |                 |
|  | 2019 | 92,3            | 103,3           | 103,0           | 41,4            | 37,9            | 27,0            | 79,7            | 59,1            | 126,0           | 188,5           | 140,8           | 134,6           |
|  | 2020 | 93,9            | 67,3            | 27,6            | 30,1            | 32,3            | 33,4            | 27,3            | 34,4            |                 |                 |                 |                 |
| Доля просроченной задолженности в задолженности клиентов и банков по кредитам и иным активным операциям, в % | 2019 | 0,42            | 0,44            | 0,47            | 0,26            | 0,24            | 0,23            | 0,33            | 0,30            | 0,41            | 0,54            | 0,45            | 0,40            |
|  | 2020 | 0,31            | 0,29            | 0,20            | 0,20            | 0,24            | 0,24            | 0,21            | 0,25            |                 |                 |                 |                 |
| в национальной валюте  | 2019 | 0,47            | 0,47            | 0,53            | 0,35            | 0,32            | 0,35            | 0,32            | 0,35            | 0,33            | 0,32            | 0,35            | 0,29            |
|  | 2020 | 0,25            | 0,32            | 0,30            | 0,31            | 0,38            | 0,37            | 0,32            | 0,39            |                 |                 |                 |                 |
| в иностранной валюте   | 2019 | 0,37            | 0,42            | 0,41            | 0,17            | 0,16            | 0,11            | 0,33            | 0,25            | 0,50            | 0,77            | 0,56            | 0,53            |
|  | 2020 | 0,36            | 0,25            | 0,10            | 0,10            | 0,11            | 0,11            | 0,09            | 0,11            |                 |                 |                 |                 |

Таблица 1.23

**Динамика задолженности по кредитам, выданным банками Республики Беларусь секторам экономики,  
и задолженности секторов экономики по кредитам, приобретенным банками по правам требования**

млн. рублей

| Показатели   | Годы | 01.01.          | 01.02.          | 01.03.          | 01.04.          | 01.05.          | 01.06.          | 01.07.          | 01.08.          | 01.09.          | 01.10.          | 01.11.          | 01.12.          |
|--|------|-----------------|-----------------|-----------------|-----------------|-----------------|-----------------|-----------------|-----------------|-----------------|-----------------|-----------------|-----------------|
| <b>Задолженность секторов экономики</b>                | 2019 | <b>44 061,0</b> | <b>44 139,6</b> | <b>44 060,3</b> | <b>43 976,5</b> | <b>44 607,4</b> | <b>44 769,3</b> | <b>45 351,9</b> | <b>45 293,8</b> | <b>46 259,5</b> | <b>45 915,1</b> | <b>46 633,1</b> | <b>47 346,1</b> |
|  | 2020 | <b>48 551,6</b> | <b>49 776,5</b> | <b>50 689,3</b> | <b>55 821,0</b> | <b>54 136,6</b> | <b>53 752,4</b> | <b>53 707,1</b> | <b>55 126,9</b> |                 |                 |                 |                 |
| в национальной валюте                                  | 2019 | 22 723,2        | 22 811,5        | 22 939,6        | 23 013,1        | 23 649,2        | 23 959,7        | 24 285,4        | 24 594,7        | 24 877,6        | 25 043,7        | 25 329,0        | 25 450,0        |
|  | 2020 | 25 956,6        | 26 155,5        | 26 442,3        | 27 594,8        | 27 853,6        | 27 814,3        | 28 106,0        | 28 664,4        |                 |                 |                 |                 |
| в иностранной валюте                                   | 2019 | 21 337,8        | 21 328,1        | 21 120,7        | 20 963,4        | 20 958,2        | 20 809,7        | 21 066,5        | 20 699,2        | 21 381,9        | 20 871,4        | 21 304,1        | 21 896,1        |
|  | 2020 | 22 595,0        | 23 621,0        | 24 247,0        | 28 226,1        | 26 283,0        | 25 938,1        | 25 601,1        | 26 462,4        |                 |                 |                 |                 |
| <b>млн.долларов США</b>                                | 2019 | 9 879,5         | 9 881,4         | 9 876,4         | 9 847,5         | 9 938,0         | 9 931,6         | 10 310,0        | 10 172,6        | 10 219,3        | 10 061,9        | 10 370,0        | 10 360,1        |
|  | 2020 | 10 741,1        | 11 049,7        | 10 853,6        | 10 846,6        | 10 789,0        | 10 746,2        | 10 663,6        | 10 851,5        |                 |                 |                 |                 |
| из них:<br>Государственные коммерческие<br>предприятия | 2019 | 16 499,0        | 16 689,7        | 16 577,0        | 16 198,8        | 16 440,9        | 16 522,9        | 16 569,5        | 16 334,9        | 16 377,0        | 15 935,8        | 16 243,3        | 16 559,0        |
|  | 2020 | 17 054,8        | 17 453,7        | 17 775,0        | 19 848,3        | 19 082,4        | 19 050,1        | 19 079,0        | 19 564,4        |                 |                 |                 |                 |
| в национальной валюте                                  | 2019 | 5 094,0         | 5 124,2         | 5 121,2         | 4 961,9         | 5 099,1         | 5 209,9         | 5 343,9         | 5 302,9         | 5 351,0         | 5 403,8         | 5 430,6         | 5 444,0         |
|  | 2020 | 5 509,0         | 5 455,1         | 5 468,7         | 5 653,0         | 5 849,8         | 5 826,3         | 5 884,5         | 5 991,0         |                 |                 |                 |                 |
| в иностранной валюте                                   | 2019 | 11 405,0        | 11 565,5        | 11 455,9        | 11 236,9        | 11 341,8        | 11 313,0        | 11 225,6        | 11 032,0        | 11 026,0        | 10 532,0        | 10 812,7        | 11 115,0        |
|  | 2020 | 11 545,8        | 11 998,6        | 12 306,4        | 14 195,3        | 13 232,5        | 13 223,8        | 13 194,5        | 13 573,4        |                 |                 |                 |                 |
| <b>млн.долларов США</b>                                | 2019 | 5 280,6         | 5 358,4         | 5 357,0         | 5 278,5         | 5 378,1         | 5 399,2         | 5 493,9         | 5 421,6         | 5 269,8         | 5 077,4         | 5 263,2         | 5 259,1         |
|  | 2020 | 5 488,6         | 5 612,8         | 5 508,7         | 5 454,9         | 5 431,9         | 5 478,6         | 5 495,9         | 5 566,0         |                 |                 |                 |                 |
| Частный сектор   | 2019 | 13 901,5        | 13 661,0        | 13 582,7        | 13 710,3        | 13 852,8        | 13 744,5        | 14 083,7        | 13 973,4        | 14 578,1        | 14 451,7        | 14 582,4        | 14 686,7        |
|  | 2020 | 14 977,7        | 15 657,6        | 15 991,8        | 18 202,3        | 17 535,4        | 17 195,8        | 17 021,7        | 17 742,5        |                 |                 |                 |                 |
| в национальной валюте                                  | 2019 | 5 814,3         | 5 753,2         | 5 786,5         | 5 875,3         | 6 060,8         | 6 072,0         | 6 060,9         | 6 162,5         | 6 156,8         | 6 057,8         | 6 066,5         | 5 993,5         |
|  | 2020 | 6 094,8         | 6 237,5         | 6 339,1         | 6 822,9         | 6 924,7         | 6 855,1         | 6 937,4         | 7 207,8         |                 |                 |                 |                 |
| в иностранной валюте                                   | 2019 | 8 087,3         | 7 907,7         | 7 796,2         | 7 835,0         | 7 792,0         | 7 672,5         | 8 022,8         | 7 810,9         | 8 421,3         | 8 393,9         | 8 515,9         | 8 693,1         |
|  | 2020 | 8 882,8         | 9 420,1         | 9 652,7         | 11 379,3        | 10 610,7        | 10 340,7        | 10 084,2        | 10 534,7        |                 |                 |                 |                 |
| <b>млн.долларов США</b>                                | 2019 | 3 744,5         | 3 663,7         | 3 645,6         | 3 680,5         | 3 694,8         | 3 661,8         | 3 926,4         | 3 838,6         | 4 024,9         | 4 046,6         | 4 145,2         | 4 113,1         |
|  | 2020 | 4 222,7         | 4 406,7         | 4 320,8         | 4 372,8         | 4 355,6         | 4 284,2         | 4 200,4         | 4 320,0         |                 |                 |                 |                 |
| Физические лица  | 2019 | 11 596,4        | 11 728,6        | 11 827,1        | 11 972,7        | 12 180,6        | 12 371,5        | 12 572,0        | 12 834,0        | 13 081,5        | 13 352,8        | 13 608,0        | 13 815,9        |
|  | 2020 | 14 152,9        | 14 262,2        | 14 437,6        | 14 871,2        | 14 880,5        | 14 935,4        | 15 087,3        | 15 260,5        |                 |                 |                 |                 |
| в национальной валюте                                  | 2019 | 11 553,4        | 11 687,0        | 11 787,0        | 11 933,5        | 12 142,6        | 12 334,5        | 12 536,6        | 12 799,5        | 13 046,9        | 13 319,2        | 13 575,6        | 13 783,3        |
|  | 2020 | 14 121,3        | 14 230,9        | 14 405,8        | 14 835,1        | 14 847,5        | 14 903,7        | 15 056,8        | 15 230,3        |                 |                 |                 |                 |
| в иностранной валюте                                   | 2019 | 43,0            | 41,6            | 40,1            | 39,1            | 38,0            | 37,0            | 35,4            | 34,5            | 34,6            | 33,6            | 32,4            | 32,6            |
|  | 2020 | 31,6            | 31,3            | 31,8            | 36,1            | 33,0            | 31,6            | 30,5            | 30,2            |                 |                 |                 |                 |
| <b>млн.долларов США</b>                                | 2019 | 19,9            | 19,3            | 18,8            | 18,4            | 18,0            | 17,7            | 17,3            | 17,0            | 16,5            | 16,2            | 15,8            | 15,4            |
|  | 2020 | 15,0            | 14,6            | 14,3            | 13,9            | 13,6            | 13,1            | 12,7            | 12,4            |                 |                 |                 |                 |



продолжение таблицы 1.23

млн. рублей

| Показатели   | Годы | 01.01.   | 01.02.   | 01.03.   | 01.04.   | 01.05.   | 01.06.   | 01.07.   | 01.08.   | 01.09.   | 01.10.   | 01.11.   | 01.12.   |
|--|------|----------|----------|----------|----------|----------|----------|----------|----------|----------|----------|----------|----------|
| Небанковские финансовые организации                      | 2019 | 2 064,0  | 2 060,3  | 2 073,5  | 2 094,7  | 2 133,0  | 2 130,5  | 2 126,8  | 2 151,6  | 2 222,9  | 2 174,8  | 2 199,4  | 2 284,6  |
|  | 2020 | 2 366,2  | 2 403,0  | 2 484,9  | 2 899,3  | 2 638,2  | 2 571,1  | 2 519,1  | 2 559,5  |          |          |          |          |
| в национальной валюте                                    | 2019 | 261,5    | 247,0    | 245,0    | 242,3    | 346,7    | 343,3    | 344,1    | 329,8    | 322,9    | 262,9    | 256,3    | 229,3    |
|  | 2020 | 231,4    | 232,0    | 228,9    | 283,8    | 231,5    | 229,2    | 227,2    | 235,3    |          |          |          |          |
| в иностранной валюте                                     | 2019 | 1 802,5  | 1 813,3  | 1 828,6  | 1 852,4  | 1 786,4  | 1 787,1  | 1 782,7  | 1 821,8  | 1 900,0  | 1 911,9  | 1 943,1  | 2 055,3  |
|  | 2020 | 2 134,8  | 2 171,0  | 2 256,1  | 2 615,5  | 2 406,7  | 2 341,9  | 2 291,8  | 2 324,2  |          |          |          |          |
| млн.долларов США   | 2019 | 834,6    | 840,1    | 855,1    | 870,2    | 847,1    | 852,9    | 872,4    | 895,3    | 908,1    | 921,7    | 945,8    | 972,5    |
|  | 2020 | 1 014,8  | 1 015,6  | 1 009,9  | 1 005,1  | 987,9    | 970,3    | 954,6    | 953,1    |          |          |          |          |
| в том числе:<br>1. Краткосрочные кредиты                 | 2019 | 12 343,6 | 12 270,4 | 12 413,4 | 12 513,3 | 12 989,1 | 13 122,4 | 13 296,8 | 13 092,6 | 13 488,8 | 13 085,0 | 13 474,2 | 13 542,7 |
|  | 2020 | 13 755,6 | 14 534,8 | 14 571,6 | 16 423,0 | 15 753,9 | 15 201,1 | 15 028,0 | 15 495,8 |          |          |          |          |
| в национальной валюте                                    | 2019 | 5 178,4  | 5 153,0  | 5 199,0  | 5 228,7  | 5 484,1  | 5 556,5  | 5 613,5  | 5 714,2  | 5 713,4  | 5 691,3  | 5 804,4  | 5 720,4  |
|  | 2020 | 5 724,8  | 5 732,4  | 5 748,5  | 6 151,4  | 6 268,9  | 6 206,7  | 6 303,4  | 6 601,0  |          |          |          |          |
| в иностранной валюте                                     | 2019 | 7 165,2  | 7 117,4  | 7 214,4  | 7 284,6  | 7 505,0  | 7 565,9  | 7 683,4  | 7 378,4  | 7 775,4  | 7 393,8  | 7 669,9  | 7 822,3  |
|  | 2020 | 8 030,8  | 8 802,5  | 8 823,1  | 10 271,7 | 9 485,0  | 8 994,4  | 8 724,6  | 8 894,8  |          |          |          |          |
| из них:<br>1.1. Государственные коммерческие предприятия | 2019 | 7 448,2  | 7 570,5  | 7 656,1  | 7 645,0  | 8 021,3  | 8 218,7  | 8 340,6  | 8 152,2  | 8 232,9  | 7 825,5  | 8 097,4  | 8 337,4  |
|  | 2020 | 8 428,5  | 8 730,0  | 8 790,6  | 9 852,1  | 9 458,5  | 9 220,2  | 9 010,2  | 9 128,2  |          |          |          |          |
| в национальной валюте                                    | 2019 | 2 373,3  | 2 409,6  | 2 443,8  | 2 439,5  | 2 595,1  | 2 672,3  | 2 751,5  | 2 727,5  | 2 709,7  | 2 731,2  | 2 746,8  | 2 750,8  |
|  | 2020 | 2 711,9  | 2 678,6  | 2 699,0  | 2 791,6  | 2 942,8  | 2 921,0  | 2 996,9  | 3 102,4  |          |          |          |          |
| в иностранной валюте                                     | 2019 | 5 075,0  | 5 160,9  | 5 212,3  | 5 205,6  | 5 426,2  | 5 546,4  | 5 589,2  | 5 424,7  | 5 523,2  | 5 094,3  | 5 350,6  | 5 586,6  |
|  | 2020 | 5 716,6  | 6 051,3  | 6 091,6  | 7 060,5  | 6 515,7  | 6 299,2  | 6 013,3  | 6 025,8  |          |          |          |          |
| 1.2. Частный сектор                                      | 2019 | 4 441,4  | 4 274,0  | 4 347,8  | 4 458,5  | 4 531,4  | 4 495,3  | 4 550,2  | 4 510,7  | 4 829,6  | 4 817,3  | 4 928,9  | 4 760,9  |
|  | 2020 | 4 830,5  | 5 333,7  | 5 371,4  | 6 056,2  | 5 882,3  | 5 604,7  | 5 655,6  | 5 987,7  |          |          |          |          |
| в национальной валюте                                    | 2019 | 2 373,4  | 2 321,3  | 2 348,9  | 2 383,7  | 2 481,8  | 2 478,4  | 2 458,2  | 2 567,4  | 2 579,6  | 2 520,2  | 2 611,8  | 2 527,4  |
|  | 2020 | 2 565,1  | 2 619,6  | 2 643,1  | 2 890,1  | 2 938,2  | 2 919,6  | 2 953,1  | 3 155,1  |          |          |          |          |
| в иностранной валюте                                     | 2019 | 2 068,0  | 1 952,7  | 1 998,9  | 2 074,8  | 2 049,5  | 2 016,9  | 2 092,1  | 1 943,3  | 2 250,0  | 2 297,2  | 2 317,1  | 2 233,5  |
|  | 2020 | 2 265,5  | 2 714,1  | 2 728,3  | 3 166,1  | 2 944,1  | 2 685,0  | 2 702,5  | 2 832,6  |          |          |          |          |
| 1.3. Физические лица                                     | 2019 | 408,7    | 415,1    | 403,5    | 402,2    | 403,5    | 402,7    | 398,8    | 411,4    | 419,2    | 433,9    | 439,9    | 436,4    |
|  | 2020 | 441,0    | 429,5    | 404,5    | 415,6    | 385,5    | 364,2    | 352,0    | 341,4    |          |          |          |          |
| в национальной валюте                                    | 2019 | 408,7    | 415,1    | 403,5    | 402,2    | 403,5    | 402,7    | 398,8    | 411,4    | 419,2    | 433,9    | 439,9    | 436,4    |
|  | 2020 | 441,0    | 429,5    | 404,5    | 415,6    | 385,5    | 364,2    | 352,0    | 341,4    |          |          |          |          |
| в иностранной валюте                                     | 2019 | 0,0      | 0,0      | 0,0      | 0,0      | 0,0      | 0,0      | 0,0      | 0,0      | 0,0      | 0,0      | 0,0      | 0,0      |
|  | 2020 | 0,0      | 0,0      | 0,0      | 0,0      | 0,0      | 0,0      | 0,0      | 0,0      |          |          |          |          |

продолжение таблицы 1.23

млн. рублей

| Показатели                                    | Годы | 01.01.          | 01.02.          | 01.03.          | 01.04.          | 01.05.          | 01.06.          | 01.07.          | 01.08.          | 01.09.          | 01.10.          | 01.11.          | 01.12.          |
|---|------|-----------------|-----------------|-----------------|-----------------|-----------------|-----------------|-----------------|-----------------|-----------------|-----------------|-----------------|-----------------|
| 1.4. Небанковские финансовые организации      | 2019 | 45,3            | 10,7            | 6,0             | 7,6             | 32,8            | 5,7             | 7,1             | 18,4            | 7,2             | 8,4             | 8,1             | 8,0             |
|   | 2020 | 55,5            | 41,7            | 5,1             | 99,1            | 27,5            | 12,1            | 10,2            | 38,5            |                 |                 |                 |                 |
| в национальной валюте                         | 2019 | 23,1            | 6,9             | 2,8             | 3,4             | 3,6             | 3,2             | 5,0             | 8,0             | 5,0             | 6,0             | 5,9             | 5,8             |
|   | 2020 | 6,8             | 4,6             | 2,0             | 54,0            | 2,3             | 1,9             | 1,3             | 2,1             |                 |                 |                 |                 |
| в иностранной валюте                          | 2019 | 22,2            | 3,8             | 3,2             | 4,3             | 29,3            | 2,6             | 2,1             | 10,4            | 2,3             | 2,3             | 2,2             | 2,2             |
|   | 2020 | 48,7            | 37,0            | 3,1             | 45,1            | 25,2            | 10,2            | 8,9             | 36,4            |                 |                 |                 |                 |
| <b>2. Долгосрочные кредиты</b>                | 2019 | <b>31 717,4</b> | <b>31 869,2</b> | <b>31 646,9</b> | <b>31 463,2</b> | <b>31 618,3</b> | <b>31 647,0</b> | <b>32 055,1</b> | <b>32 177,6</b> | <b>32 746,5</b> | <b>32 806,4</b> | <b>33 135,5</b> | <b>33 647,1</b> |
|   | 2020 | <b>34 633,3</b> | <b>35 080,0</b> | <b>35 955,5</b> | <b>39 227,6</b> | <b>38 217,8</b> | <b>38 388,3</b> | <b>38 517,5</b> | <b>39 469,6</b> |                 |                 |                 |                 |
| в национальной валюте                         | 2019 | 17 544,7        | 17 658,5        | 17 740,6        | 17 784,4        | 18 165,1        | 18 403,2        | 18 672,0        | 18 867,7        | 19 151,5        | 19 339,9        | 19 512,2        | 19 631,2        |
|   | 2020 | 20 124,6        | 20 317,8        | 20 590,4        | 21 341,6        | 21 483,9        | 21 508,1        | 21 704,2        | 21 966,1        |                 |                 |                 |                 |
| в иностранной валюте                          | 2019 | 14 172,7        | 14 210,7        | 13 906,3        | 13 678,8        | 13 453,2        | 13 243,8        | 13 383,1        | 13 309,8        | 13 594,9        | 13 466,5        | 13 623,2        | 14 016,0        |
|   | 2020 | 14 508,7        | 14 762,2        | 15 365,1        | 17 886,0        | 16 733,9        | 16 880,2        | 16 813,3        | 17 503,5        |                 |                 |                 |                 |
| из них:                                       |      |                 |                 |                 |                 |                 |                 |                 |                 |                 |                 |                 |                 |
| 2.1. Государственные коммерческие предприятия | 2019 | 9 050,8         | 9 119,2         | 8 920,9         | 8 553,8         | 8 419,6         | 8 304,2         | 8 228,8         | 8 182,7         | 8 144,1         | 8 110,3         | 8 145,9         | 8 221,6         |
|   | 2020 | 8 626,3         | 8 723,7         | 8 984,4         | 9 996,2         | 9 623,8         | 9 829,9         | 10 068,8        | 10 436,2        |                 |                 |                 |                 |
| в национальной валюте                         | 2019 | 2 720,7         | 2 714,6         | 2 677,4         | 2 522,4         | 2 504,0         | 2 537,6         | 2 592,4         | 2 575,4         | 2 641,3         | 2 672,6         | 2 683,8         | 2 693,2         |
|   | 2020 | 2 797,1         | 2 776,5         | 2 769,7         | 2 861,4         | 2 907,0         | 2 905,3         | 2 887,6         | 2 888,6         |                 |                 |                 |                 |
| в иностранной валюте                          | 2019 | 6 330,1         | 6 404,6         | 6 243,6         | 6 031,3         | 5 915,6         | 5 766,6         | 5 636,5         | 5 607,3         | 5 502,9         | 5 437,7         | 5 462,1         | 5 528,4         |
|   | 2020 | 5 829,2         | 5 947,2         | 6 214,8         | 7 134,8         | 6 716,8         | 6 924,6         | 7 181,2         | 7 547,5         |                 |                 |                 |                 |
| 2.2. Частный сектор                           | 2019 | 9 460,2         | 9 387,0         | 9 234,9         | 9 251,8         | 9 321,4         | 9 249,2         | 9 533,4         | 9 448,6         | 9 733,8         | 9 620,1         | 9 639,4         | 9 864,9         |
|   | 2020 | 10 088,6        | 10 264,5        | 10 558,4        | 12 074,4        | 11 585,9        | 11 524,5        | 11 299,8        | 11 687,5        |                 |                 |                 |                 |
| в национальной валюте                         | 2019 | 3 440,9         | 3 432,0         | 3 437,6         | 3 491,6         | 3 579,0         | 3 593,6         | 3 602,7         | 3 592,1         | 3 574,1         | 3 534,5         | 3 451,6         | 3 463,0         |
|   | 2020 | 3 526,6         | 3 614,7         | 3 692,9         | 3 929,6         | 3 983,3         | 3 932,3         | 3 981,1         | 4 049,5         |                 |                 |                 |                 |
| в иностранной валюте                          | 2019 | 6 019,3         | 5 955,0         | 5 797,3         | 5 760,2         | 5 742,5         | 5 655,6         | 5 930,7         | 5 856,6         | 6 159,7         | 6 085,6         | 6 187,8         | 6 401,8         |
|   | 2020 | 6 561,9         | 6 649,8         | 6 865,6         | 8 144,8         | 7 602,6         | 7 592,2         | 7 318,6         | 7 638,0         |                 |                 |                 |                 |
| 2.3. Физические лица                          | 2019 | 11 187,7        | 11 313,4        | 11 423,5        | 11 570,5        | 11 777,0        | 11 968,8        | 12 173,2        | 12 413,0        | 12 652,8        | 12 909,5        | 13 158,8        | 13 284,1        |
|   | 2020 | 13 607,8        | 13 730,5        | 13 932,8        | 14 356,9        | 14 397,4        | 14 474,8        | 14 640,1        | 14 825,0        |                 |                 |                 |                 |
| в национальной валюте                         | 2019 | 11 144,7        | 11 271,8        | 11 383,4        | 11 531,4        | 11 739,1        | 11 931,8        | 12 137,7        | 12 378,5        | 12 618,2        | 12 875,9        | 13 126,4        | 13 251,5        |
|   | 2020 | 13 576,2        | 13 699,2        | 13 900,9        | 14 320,8        | 14 364,4        | 14 443,1        | 14 609,5        | 14 794,8        |                 |                 |                 |                 |
| в иностранной валюте                          | 2019 | 43,0            | 41,6            | 40,1            | 39,1            | 38,0            | 37,0            | 35,4            | 34,5            | 34,6            | 33,6            | 32,4            | 32,6            |
|   | 2020 | 31,6            | 31,3            | 31,8            | 36,1            | 33,0            | 31,6            | 30,5            | 30,2            |                 |                 |                 |                 |
| 2.4. Небанковские финансовые организации      | 2019 | 2 018,7         | 2 049,7         | 2 067,5         | 2 087,1         | 2 100,2         | 2 124,7         | 2 119,7         | 2 133,2         | 2 215,7         | 2 166,5         | 2 191,3         | 2 276,6         |
|   | 2020 | 2 310,7         | 2 361,3         | 2 479,8         | 2 800,1         | 2 610,7         | 2 559,0         | 2 508,9         | 2 521,0         |                 |                 |                 |                 |
| в национальной валюте                         | 2019 | 238,4           | 240,1           | 242,2           | 239,0           | 343,1           | 340,2           | 339,1           | 321,8           | 318,0           | 256,9           | 250,4           | 223,5           |
|   | 2020 | 224,6           | 227,3           | 226,9           | 229,8           | 229,1           | 227,3           | 225,9           | 233,2           |                 |                 |                 |                 |
| в иностранной валюте                          | 2019 | 1 780,3         | 1 809,6         | 1 825,4         | 1 848,1         | 1 757,1         | 1 784,5         | 1 780,6         | 1 811,4         | 1 897,7         | 1 909,6         | 1 940,9         | 2 053,1         |
|   | 2020 | 2 086,1         | 2 134,0         | 2 252,9         | 2 570,4         | 2 381,6         | 2 331,7         | 2 283,0         | 2 287,8         |                 |                 |                 |                 |

продолжение таблицы 1.23

млн. рублей

| Показатели  | Годы | 01.01. | 01.02. | 01.03. | 01.04. | 01.05. | 01.06. | 01.07. | 01.08. | 01.09. | 01.10. | 01.11. | 01.12. |
|---|------|--------|--------|--------|--------|--------|--------|--------|--------|--------|--------|--------|--------|
| <b>3. Кредиты, приобретенные банками по правам требования</b> | 2019 | -      | -      | -      | -      | -      | -      | -      | 23,7   | 24,2   | 23,6   | 23,4   | 156,3  |
|   | 2020 | 162,6  | 161,7  | 162,3  | 170,3  | 164,8  | 163,0  | 161,6  | 161,4  |        |        |        |        |
| в национальной валюте   | 2019 | -      | -      | -      | -      | -      | -      | -      | 12,7   | 12,6   | 12,5   | 12,4   | 98,5   |
|   | 2020 | 107,2  | 105,4  | 103,5  | 101,9  | 100,8  | 99,5   | 98,4   | 97,3   |        |        |        |        |
| в иностранной валюте  | 2019 | -      | -      | -      | -      | -      | -      | -      | 11,0   | 11,6   | 11,1   | 11,0   | 57,8   |
|   | 2020 | 55,4   | 56,3   | 58,8   | 68,5   | 64,1   | 63,5   | 63,1   | 64,1   |        |        |        |        |
| из них:   |      |        |        |        |        |        |        |        |        |        |        |        |        |
| 3.1. Государственные коммерческие предприятия                 | 2019 | -      | -      | -      | -      | -      | -      | -      | 0,0    | 0,0    | 0,0    | 0,0    | 0,0    |
|   | 2020 | 0,0    | 0,0    | 0,0    | 0,0    | 0,0    | 0,0    | 0,0    | 0,0    |        |        |        |        |
| в национальной валюте   | 2019 | -      | -      | -      | -      | -      | -      | -      | 0,0    | 0,0    | 0,0    | 0,0    | 0,0    |
|   | 2020 | 0,0    | 0,0    | 0,0    | 0,0    | 0,0    | 0,0    | 0,0    | 0,0    |        |        |        |        |
| в иностранной валюте  | 2019 | -      | -      | -      | -      | -      | -      | -      | 0,0    | 0,0    | 0,0    | 0,0    | 0,0    |
|   | 2020 | 0,0    | 0,0    | 0,0    | 0,0    | 0,0    | 0,0    | 0,0    | 0,0    |        |        |        |        |
| 3.2. Частный сектор   | 2019 | -      | -      | -      | -      | -      | -      | -      | 14,1   | 14,7   | 14,2   | 14,1   | 60,9   |
|   | 2020 | 58,5   | 59,4   | 61,9   | 71,7   | 67,3   | 66,6   | 66,3   | 67,3   |        |        |        |        |
| в национальной валюте   | 2019 | -      | -      | -      | -      | -      | -      | -      | 3,1    | 3,1    | 3,1    | 3,1    | 3,1    |
|   | 2020 | 3,1    | 3,1    | 3,1    | 3,2    | 3,2    | 3,2    | 3,2    | 3,2    |        |        |        |        |
| в иностранной валюте  | 2019 | -      | -      | -      | -      | -      | -      | -      | 11,0   | 11,6   | 11,1   | 11,0   | 57,8   |
|   | 2020 | 55,4   | 56,3   | 58,8   | 68,5   | 64,1   | 63,5   | 63,1   | 64,1   |        |        |        |        |
| 3.3. Физические лица  | 2019 | -      | -      | -      | -      | -      | -      | -      | 9,6    | 9,5    | 9,4    | 9,4    | 95,4   |
|   | 2020 | 104,1  | 102,2  | 100,4  | 98,7   | 97,6   | 96,4   | 95,3   | 94,1   |        |        |        |        |
| в национальной валюте   | 2019 | -      | -      | -      | -      | -      | -      | -      | 9,6    | 9,5    | 9,4    | 9,4    | 95,4   |
|   | 2020 | 104,1  | 102,2  | 100,4  | 98,7   | 97,6   | 96,4   | 95,3   | 94,1   |        |        |        |        |
| в иностранной валюте  | 2019 | -      | -      | -      | -      | -      | -      | -      | 0,0    | 0,0    | 0,0    | 0,0    | 0,0    |
|   | 2020 | 0,0    | 0,0    | 0,0    | 0,0    | 0,0    | 0,0    | 0,0    | 0,0    |        |        |        |        |
| 3.4. Небанковские финансовые организации                      | 2019 | -      | -      | -      | -      | -      | -      | -      | 0,0    | 0,0    | 0,0    | 0,0    | 0,0    |
|   | 2020 | 0,0    | 0,0    | 0,0    | 0,0    | 0,0    | 0,0    | 0,0    | 0,0    |        |        |        |        |
| в национальной валюте   | 2019 | -      | -      | -      | -      | -      | -      | -      | 0,0    | 0,0    | 0,0    | 0,0    | 0,0    |
|   | 2020 | 0,0    | 0,0    | 0,0    | 0,0    | 0,0    | 0,0    | 0,0    | 0,0    |        |        |        |        |
| в иностранной валюте  | 2019 | -      | -      | -      | -      | -      | -      | -      | 0,0    | 0,0    | 0,0    | 0,0    | 0,0    |
|   | 2020 | 0,0    | 0,0    | 0,0    | 0,0    | 0,0    | 0,0    | 0,0    | 0,0    |        |        |        |        |

Таблица 1.24

**Динамика просроченной задолженности по кредитам, выданным банками Республики Беларусь  
секторам экономики\***

| млн. рублей                              |      |        |        |        |        |        |        |        |        |        |        |        |        |
|--|------|--------|--------|--------|--------|--------|--------|--------|--------|--------|--------|--------|--------|
| Показатели                               | Годы | 01.01. | 01.02. | 01.03. | 01.04. | 01.05. | 01.06. | 01.07. | 01.08. | 01.09. | 01.10. | 01.11. | 01.12. |
| Просроченная задолженность по кредитам   | 2019 | 485,7  | 212,5  | 226,3  | 121,0  | 115,2  | 111,1  | 158,5  | 142,8  | 205,1  | 267,5  | 228,6  | 212,4  |
|  | 2020 | 162,8  | 154,0  | 113,8  | 118,0  | 143,5  | 141,4  | 121,9  | 148,5  |        |        |        |        |
| государственные коммерческие предприятия | 2019 | 153,2  | 77,7   | 91,1   | 36,5   | 30,9   | 37,4   | 55,9   | 40,7   | 79,3   | 139,9  | 96,8   | 80,8   |
|  | 2020 | 24,2   | 29,8   | 18,5   | 13,9   | 32,8   | 28,7   | 16,6   | 39,8   |        |        |        |        |
| частный сектор                           | 2019 | 290,6  | 106,8  | 106,6  | 56,3   | 55,2   | 41,5   | 68,6   | 68,0   | 91,7   | 92,3   | 96,6   | 96,5   |
|  | 2020 | 104,8  | 88,8   | 58,5   | 67,3   | 70,8   | 69,5   | 60,1   | 61,7   |        |        |        |        |
| физические лица                          | 2019 | 33,0   | 28,0   | 28,6   | 28,1   | 29,1   | 32,1   | 33,6   | 33,6   | 34,1   | 35,4   | 35,2   | 35,0   |
|  | 2020 | 33,9   | 35,4   | 36,7   | 36,7   | 39,9   | 43,3   | 45,2   | 47,0   |        |        |        |        |
| небанковские финансовые организации      | 2019 | 8,9    | 0,1    | 0,1    | 0,1    | 0,1    | 0,0    | 0,3    | 0,4    | 0,0    | 0,0    | 0,0    | 0,0    |
|  | 2020 | 0,0    | 0,0    | 0,0    | 0,0    | 0,0    | 0,0    | 0,0    | 0,0    |        |        |        |        |
| в том числе:                             |      |        |        |        |        |        |        |        |        |        |        |        |        |
| 1. В национальной валюте                 | 2019 | 177,0  | 110,7  | 125,7  | 82,1   | 78,2   | 85,8   | 80,8   | 85,6   | 81,2   | 81,2   | 90,6   | 80,6   |
|  | 2020 | 72,5   | 90,2   | 87,7   | 89,3   | 113,2  | 110,1  | 95,1   | 114,6  |        |        |        |        |
| государственные коммерческие предприятия | 2019 | 58,8   | 63,7   | 73,6   | 28,1   | 20,4   | 23,0   | 14,9   | 19,8   | 14,8   | 17,4   | 23,1   | 17,7   |
|  | 2020 | 12,0   | 19,1   | 13,0   | 12,2   | 28,5   | 24,1   | 15,6   | 35,5   |        |        |        |        |
| частный сектор                           | 2019 | 89,7   | 19,5   | 23,8   | 26,0   | 29,0   | 30,9   | 32,5   | 32,4   | 32,4   | 28,5   | 32,3   | 27,9   |
|  | 2020 | 26,8   | 35,9   | 38,0   | 40,5   | 44,9   | 42,9   | 34,4   | 32,1   |        |        |        |        |
| физические лица                          | 2019 | 28,5   | 27,6   | 28,4   | 27,9   | 28,8   | 31,9   | 33,3   | 33,4   | 34,0   | 35,3   | 35,1   | 34,9   |
|  | 2020 | 33,7   | 35,2   | 36,6   | 36,6   | 39,8   | 43,2   | 45,1   | 47,0   |        |        |        |        |
| небанковские финансовые организации      | 2019 | 0,0    | 0,0    | 0,0    | 0,0    | 0,0    | 0,0    | 0,0    | 0,0    | 0,0    | 0,0    | 0,0    | 0,0    |
|  | 2020 | 0,0    | 0,0    | 0,0    | 0,0    | 0,0    | 0,0    | 0,0    | 0,0    |        |        |        |        |

продолжение таблицы 1.24

млн. рублей

| Показатели                               | Годы | 01.01.       | 01.02.      | 01.03.      | 01.04.      | 01.05.      | 01.06.      | 01.07.      | 01.08.      | 01.09.      | 01.10.      | 01.11.      | 01.12.      |
|--|------|--------------|-------------|-------------|-------------|-------------|-------------|-------------|-------------|-------------|-------------|-------------|-------------|
| из них:                                  |      |              |             |             |             |             |             |             |             |             |             |             |             |
| 1.1. Краткосрочные кредиты               | 2019 | <b>51,7</b>  | <b>32,2</b> | <b>44,1</b> | <b>43,9</b> | <b>41,0</b> | <b>44,6</b> | <b>35,7</b> | <b>40,5</b> | <b>39,6</b> | <b>38,3</b> | <b>45,6</b> | <b>35,9</b> |
|  | 2020 | <b>29,8</b>  | <b>42,6</b> | <b>38,2</b> | <b>42,2</b> | <b>55,6</b> | <b>53,6</b> | <b>39,3</b> | <b>44,4</b> |             |             |             |             |
| государственные коммерческие предприятия | 2019 | 13,5         | 16,3        | 24,4        | 22,6        | 17,0        | 19,1        | 9,3         | 14,6        | 11,9        | 15,3        | 21,3        | 15,4        |
|  | 2020 | 10,5         | 17,1        | 8,8         | 9,1         | 19,3        | 19,8        | 11,9        | 20,2        |             |             |             |             |
| частный сектор                           | 2019 | 35,1         | 12,7        | 16,4        | 17,9        | 20,6        | 22,0        | 22,9        | 22,4        | 24,2        | 19,5        | 21,0        | 17,2        |
|  | 2020 | 16,1         | 22,1        | 25,9        | 29,7        | 32,5        | 29,9        | 23,5        | 20,4        |             |             |             |             |
| физические лица                          | 2019 | 3,1          | 3,2         | 3,3         | 3,3         | 3,3         | 3,5         | 3,6         | 3,5         | 3,5         | 3,5         | 3,4         | 3,3         |
|  | 2020 | 3,2          | 3,4         | 3,4         | 3,5         | 3,8         | 3,9         | 3,9         | 3,9         |             |             |             |             |
| небанковские финансовые организации      | 2019 | 0,0          | 0,0         | 0,0         | 0,0         | 0,0         | 0,0         | 0,0         | 0,0         | 0,0         | 0,0         | 0,0         | 0,0         |
|  | 2020 | 0,0          | 0,0         | 0,0         | 0,0         | 0,0         | 0,0         | 0,0         | 0,0         |             |             |             |             |
| 1.2. Долгосрочные кредиты                | 2019 | <b>125,3</b> | <b>78,5</b> | <b>81,7</b> | <b>38,2</b> | <b>37,2</b> | <b>41,2</b> | <b>45,1</b> | <b>45,0</b> | <b>41,6</b> | <b>42,9</b> | <b>44,9</b> | <b>44,7</b> |
|  | 2020 | <b>42,7</b>  | <b>47,6</b> | <b>49,5</b> | <b>47,0</b> | <b>57,6</b> | <b>56,6</b> | <b>55,8</b> | <b>70,1</b> |             |             |             |             |
| государственные коммерческие предприятия | 2019 | 45,2         | 47,4        | 49,2        | 5,5         | 3,4         | 3,9         | 5,6         | 5,2         | 2,9         | 2,1         | 1,9         | 2,3         |
|  | 2020 | 1,4          | 2,0         | 4,2         | 3,1         | 9,2         | 4,2         | 3,7         | 15,2        |             |             |             |             |
| частный сектор                           | 2019 | 54,7         | 6,7         | 7,4         | 8,1         | 8,4         | 9,0         | 9,7         | 10,0        | 8,2         | 8,9         | 11,3        | 10,7        |
|  | 2020 | 10,7         | 13,8        | 12,1        | 10,8        | 12,4        | 13,0        | 10,9        | 11,8        |             |             |             |             |
| физические лица                          | 2019 | 25,4         | 24,4        | 25,1        | 24,6        | 25,4        | 28,4        | 29,8        | 29,8        | 30,6        | 31,8        | 31,8        | 31,6        |
|  | 2020 | 30,5         | 31,9        | 33,2        | 33,1        | 36,0        | 39,3        | 41,2        | 43,1        |             |             |             |             |
| небанковские финансовые организации      | 2019 | 0,0          | 0,0         | 0,0         | 0,0         | 0,0         | 0,0         | 0,0         | 0,0         | 0,0         | 0,0         | 0,0         | 0,0         |
|  | 2020 | 0,0          | 0,0         | 0,0         | 0,0         | 0,0         | 0,0         | 0,0         | 0,0         |             |             |             |             |

продолжение таблицы 1.24

млн. рублей

| Показатели                               | Годы | 01.01.       | 01.02.       | 01.03.       | 01.04.      | 01.05.      | 01.06.      | 01.07.      | 01.08.      | 01.09.       | 01.10.       | 01.11.       | 01.12.       |
|--|------|--------------|--------------|--------------|-------------|-------------|-------------|-------------|-------------|--------------|--------------|--------------|--------------|
| 2. В иностранной валюте                  | 2019 | <b>308,7</b> | <b>101,8</b> | <b>100,5</b> | <b>38,9</b> | <b>37,0</b> | <b>25,3</b> | <b>77,7</b> | <b>57,2</b> | <b>123,9</b> | <b>186,4</b> | <b>138,1</b> | <b>131,8</b> |
|  | 2020 | <b>90,3</b>  | <b>63,8</b>  | <b>26,1</b>  | <b>28,7</b> | <b>30,3</b> | <b>31,3</b> | <b>26,8</b> | <b>33,9</b> |              |              |              |              |
| государственные коммерческие предприятия | 2019 | 94,4         | 14,0         | 17,5         | 8,4         | 10,5        | 14,4        | 41,1        | 20,9        | 64,5         | 122,5        | 73,7         | 63,1         |
|  | 2020 | 12,2         | 10,6         | 5,5          | 1,7         | 4,3         | 4,6         | 1,0         | 4,3         |              |              |              |              |
| частный сектор                           | 2019 | 200,9        | 87,3         | 82,8         | 30,2        | 26,2        | 10,6        | 36,1        | 35,7        | 59,3         | 63,8         | 64,3         | 68,6         |
|  | 2020 | 78,0         | 53,0         | 20,5         | 26,8        | 25,9        | 26,5        | 25,7        | 29,5        |              |              |              |              |
| физические лица                          | 2019 | 4,5          | 0,4          | 0,2          | 0,2         | 0,3         | 0,2         | 0,2         | 0,2         | 0,1          | 0,1          | 0,1          | 0,1          |
|  | 2020 | 0,1          | 0,2          | 0,1          | 0,1         | 0,1         | 0,1         | 0,1         | 0,1         |              |              |              |              |
| небанковские финансовые организации      | 2019 | 8,9          | 0,1          | 0,1          | 0,1         | 0,1         | 0,0         | 0,3         | 0,4         | 0,0          | 0,0          | 0,0          | 0,0          |
|  | 2020 | 0,0          | 0,0          | 0,0          | 0,0         | 0,0         | 0,0         | 0,0         | 0,0         |              |              |              |              |
| из них:                                  |      |              |              |              |             |             |             |             |             |              |              |              |              |
| 2.1. Краткосрочные кредиты               | 2019 | <b>120,8</b> | <b>63,6</b>  | <b>64,0</b>  | <b>8,8</b>  | <b>15,1</b> | <b>17,5</b> | <b>34,3</b> | <b>42,9</b> | <b>60,4</b>  | <b>121,1</b> | <b>72,9</b>  | <b>71,0</b>  |
|  | 2020 | <b>18,8</b>  | <b>14,3</b>  | <b>7,1</b>   | <b>10,0</b> | <b>12,9</b> | <b>13,0</b> | <b>11,8</b> | <b>19,5</b> |              |              |              |              |
| государственные коммерческие предприятия | 2019 | 20,1         | 0,7          | 2,5          | 0,7         | 5,5         | 13,5        | 10,8        | 20,9        | 57,9         | 116,0        | 67,3         | 63,0         |
|  | 2020 | 11,7         | 9,7          | 2,4          | 1,7         | 1,2         | 1,4         | 0,5         | 4,1         |              |              |              |              |
| частный сектор                           | 2019 | 100,6        | 62,8         | 61,5         | 8,1         | 9,5         | 4,0         | 23,5        | 22,0        | 2,6          | 5,1          | 5,6          | 8,0          |
|  | 2020 | 7,2          | 4,6          | 4,7          | 8,2         | 11,7        | 11,6        | 11,3        | 15,4        |              |              |              |              |
| физические лица                          | 2019 | 0,0          | 0,0          | 0,0          | 0,0         | 0,0         | 0,0         | 0,0         | 0,0         | 0,0          | 0,0          | 0,0          | 0,0          |
|  | 2020 | 0,0          | 0,0          | 0,0          | 0,0         | 0,0         | 0,0         | 0,0         | 0,0         |              |              |              |              |
| небанковские финансовые организации      | 2019 | 0,0          | 0,0          | 0,0          | 0,0         | 0,0         | 0,0         | 0,0         | 0,0         | 0,0          | 0,0          | 0,0          | 0,0          |
|  | 2020 | 0,0          | 0,0          | 0,0          | 0,0         | 0,0         | 0,0         | 0,0         | 0,0         |              |              |              |              |

продолжение таблицы 1.24

млн. рублей

| Показатели                                  | Годы | 01.01.       | 01.02.      | 01.03.      | 01.04.      | 01.05.      | 01.06.      | 01.07.      | 01.08.      | 01.09.      | 01.10.      | 01.11.      | 01.12.      |
|---|------|--------------|-------------|-------------|-------------|-------------|-------------|-------------|-------------|-------------|-------------|-------------|-------------|
| 2.2. Долгосрочные кредиты                   | 2019 | <b>187,9</b> | <b>38,2</b> | <b>36,5</b> | <b>30,0</b> | <b>21,9</b> | <b>7,7</b>  | <b>43,4</b> | <b>14,3</b> | <b>63,4</b> | <b>65,3</b> | <b>65,2</b> | <b>60,8</b> |
|   | 2020 | <b>71,5</b>  | <b>49,5</b> | <b>19,1</b> | <b>18,7</b> | <b>17,4</b> | <b>18,3</b> | <b>15,0</b> | <b>14,5</b> |             |             |             |             |
| государственные коммерческие предприятия    | 2019 | 74,3         | 13,3        | 15,0        | 7,7         | 4,9         | 0,9         | 30,2        | 0,0         | 6,6         | 6,5         | 6,4         | 0,1         |
|   | 2020 | 0,5          | 0,9         | 3,1         | 0,0         | 3,0         | 3,3         | 0,5         | 0,3         |             |             |             |             |
| частный сектор                              | 2019 | 100,3        | 24,5        | 21,2        | 22,1        | 16,6        | 6,6         | 12,6        | 13,7        | 56,7        | 58,7        | 58,7        | 60,6        |
|   | 2020 | 70,8         | 48,4        | 15,9        | 18,6        | 14,3        | 14,9        | 14,4        | 14,2        |             |             |             |             |
| физические лица                             | 2019 | 4,5          | 0,4         | 0,2         | 0,2         | 0,3         | 0,2         | 0,2         | 0,2         | 0,1         | 0,1         | 0,1         | 0,1         |
|   | 2020 | 0,1          | 0,2         | 0,1         | 0,1         | 0,1         | 0,1         | 0,1         | 0,1         |             |             |             |             |
| небанковские финансовые организации         | 2019 | 8,9          | 0,1         | 0,1         | 0,1         | 0,1         | 0,0         | 0,3         | 0,4         | 0,0         | 0,0         | 0,0         | 0,0         |
|   | 2020 | 0,0          | 0,0         | 0,0         | 0,0         | 0,0         | 0,0         | 0,0         | 0,0         |             |             |             |             |
| 2.3. В иностранной валюте, млн.долларов США | 2019 | <b>142,9</b> | <b>47,1</b> | <b>47,0</b> | <b>18,3</b> | <b>17,6</b> | <b>12,1</b> | <b>38,0</b> | <b>28,1</b> | <b>59,2</b> | <b>89,9</b> | <b>67,2</b> | <b>62,4</b> |
|   | 2020 | <b>42,9</b>  | <b>29,8</b> | <b>11,7</b> | <b>11,0</b> | <b>12,4</b> | <b>12,9</b> | <b>11,2</b> | <b>13,9</b> |             |             |             |             |
| государственные коммерческие предприятия    | 2019 | 43,7         | 6,5         | 8,2         | 3,9         | 5,0         | 6,9         | 20,1        | 10,3        | 30,8        | 59,0        | 35,9        | 29,9        |
|   | 2020 | 5,8          | 5,0         | 2,5         | 0,7         | 1,8         | 1,9         | 0,4         | 1,8         |             |             |             |             |
| частный сектор                              | 2019 | 93,0         | 40,4        | 38,7        | 14,2        | 12,4        | 5,1         | 17,7        | 17,5        | 28,3        | 30,8        | 31,3        | 32,4        |
|   | 2020 | 37,1         | 24,8        | 9,2         | 10,3        | 10,6        | 11,0        | 10,7        | 12,1        |             |             |             |             |
| физические лица                             | 2019 | 2,1          | 0,2         | 0,1         | 0,1         | 0,1         | 0,1         | 0,1         | 0,1         | 0,0         | 0,0         | 0,0         | 0,1         |
|   | 2020 | 0,1          | 0,1         | 0,0         | 0,0         | 0,0         | 0,0         | 0,0         | 0,0         |             |             |             |             |
| небанковские финансовые организации         | 2019 | 4,1          | 0,0         | 0,0         | 0,0         | 0,0         | 0,0         | 0,2         | 0,2         | 0,0         | 0,0         | 0,0         | 0,0         |
|   | 2020 | 0,0          | 0,0         | 0,0         | 0,0         | 0,0         | 0,0         | 0,0         | 0,0         |             |             |             |             |

\* Без просроченных процентов.

Таблица 1.25

**Динамика задолженности по кредитам, выданным банками Республики Беларусь физическим лицам,  
и задолженности физических лиц по кредитам, приобретенным банками по правам требования**

млн.рублей

| Показатели   | Годы | 01.01.          | 01.02.          | 01.03.          | 01.04.          | 01.05.          | 01.06.          | 01.07.          | 01.08.          | 01.09.          | 01.10.          | 01.11.          | 01.12.          |
|--|------|-----------------|-----------------|-----------------|-----------------|-----------------|-----------------|-----------------|-----------------|-----------------|-----------------|-----------------|-----------------|
| <b>Задолженность физических лиц</b>                                  | 2019 | <b>11 596,4</b> | <b>11 728,6</b> | <b>11 827,1</b> | <b>11 972,7</b> | <b>12 180,6</b> | <b>12 371,5</b> | <b>12 572,0</b> | <b>12 834,0</b> | <b>13 081,5</b> | <b>13 352,8</b> | <b>13 608,0</b> | <b>13 815,9</b> |
|  | 2020 | <b>14 152,9</b> | <b>14 262,2</b> | <b>14 437,6</b> | <b>14 871,2</b> | <b>14 880,5</b> | <b>14 935,4</b> | <b>15 087,3</b> | <b>15 260,5</b> |                 |                 |                 |                 |
| в национальной валюте  | 2019 | 11 553,4        | 11 687,0        | 11 787,0        | 11 933,5        | 12 142,6        | 12 334,5        | 12 536,6        | 12 799,5        | 13 046,9        | 13 319,2        | 13 575,6        | 13 783,3        |
|  | 2020 | 14 121,3        | 14 230,9        | 14 405,8        | 14 835,1        | 14 847,5        | 14 903,7        | 15 056,8        | 15 230,3        |                 |                 |                 |                 |
| в иностранной валюте   | 2019 | 43,0            | 41,6            | 40,1            | 39,1            | 38,0            | 37,0            | 35,4            | 34,5            | 34,6            | 33,6            | 32,4            | 32,6            |
|  | 2020 | 31,6            | 31,3            | 31,8            | 36,1            | 33,0            | 31,6            | 30,5            | 30,2            |                 |                 |                 |                 |
| <b>млн. долларов США</b>   | 2019 | 19,9            | 19,3            | 18,8            | 18,4            | 18,0            | 17,7            | 17,3            | 17,0            | 16,5            | 16,2            | 15,8            | 15,4            |
|  | 2020 | 15,0            | 14,6            | 14,3            | 13,9            | 13,6            | 13,1            | 12,7            | 12,4            |                 |                 |                 |                 |
| в том числе:   |      |                 |                 |                 |                 |                 |                 |                 |                 |                 |                 |                 |                 |
| <b>1. Кредиты на потребительские нужды</b>                           | 2019 | <b>4 385,3</b>  | <b>4 441,6</b>  | <b>4 479,3</b>  | <b>4 561,7</b>  | <b>4 684,7</b>  | <b>4 772,6</b>  | <b>4 858,5</b>  | <b>4 998,3</b>  | <b>5 123,4</b>  | <b>5 257,7</b>  | <b>5 362,7</b>  | <b>5 342,5</b>  |
|  | 2020 | <b>5 481,0</b>  | <b>5 501,8</b>  | <b>5 553,9</b>  | <b>5 838,7</b>  | <b>5 760,4</b>  | <b>5 697,6</b>  | <b>5 704,0</b>  | <b>5 743,7</b>  |                 |                 |                 |                 |
| в национальной валюте  | 2019 | 4 385,2         | 4 441,6         | 4 479,3         | 4 561,7         | 4 684,7         | 4 772,6         | 4 858,5         | 4 998,3         | 5 123,4         | 5 257,7         | 5 362,7         | 5 342,5         |
|  | 2020 | 5 480,9         | 5 501,8         | 5 553,9         | 5 838,7         | 5 760,4         | 5 697,6         | 5 703,9         | 5 743,7         |                 |                 |                 |                 |
| в иностранной валюте   | 2019 | 0,0             | 0,0             | 0,0             | 0,0             | 0,0             | 0,0             | 0,0             | 0,0             | 0,0             | 0,0             | 0,0             | 0,0             |
|  | 2020 | 0,0             | 0,0             | 0,0             | 0,0             | 0,0             | 0,0             | 0,0             | 0,0             |                 |                 |                 |                 |
| <b>млн. долларов США</b>   | 2019 | 0,0             | 0,0             | 0,0             | 0,0             | 0,0             | 0,0             | 0,0             | 0,0             | 0,0             | 0,0             | 0,0             | 0,0             |
|  | 2020 | 0,0             | 0,0             | 0,0             | 0,0             | 0,0             | 0,0             | 0,0             | 0,0             |                 |                 |                 |                 |
| <b>2. Кредиты на финансирование недвижимости</b>                     | 2019 | <b>7 211,2</b>  | <b>7 286,9</b>  | <b>7 347,7</b>  | <b>7 411,0</b>  | <b>7 495,8</b>  | <b>7 598,9</b>  | <b>7 713,5</b>  | <b>7 826,1</b>  | <b>7 948,5</b>  | <b>8 085,7</b>  | <b>8 236,0</b>  | <b>8 377,9</b>  |
|  | 2020 | <b>8 567,8</b>  | <b>8 658,2</b>  | <b>8 783,4</b>  | <b>8 933,8</b>  | <b>9 022,6</b>  | <b>9 141,4</b>  | <b>9 288,1</b>  | <b>9 422,7</b>  |                 |                 |                 |                 |
| в национальной валюте  | 2019 | 7 168,2         | 7 245,4         | 7 307,7         | 7 371,8         | 7 457,9         | 7 561,9         | 7 678,1         | 7 791,6         | 7 913,9         | 8 052,1         | 8 203,6         | 8 345,3         |
|  | 2020 | 8 536,2         | 8 626,9         | 8 751,5         | 8 897,7         | 8 989,5         | 9 109,8         | 9 257,6         | 9 392,5         |                 |                 |                 |                 |
| в иностранной валюте   | 2019 | 43,0            | 41,6            | 40,1            | 39,1            | 38,0            | 37,0            | 35,4            | 34,5            | 34,6            | 33,6            | 32,4            | 32,6            |
|  | 2020 | 31,6            | 31,3            | 31,8            | 36,1            | 33,0            | 31,6            | 30,5            | 30,2            |                 |                 |                 |                 |
| <b>млн. долларов США</b>   | 2019 | 19,9            | 19,3            | 18,7            | 18,4            | 18,0            | 17,7            | 17,3            | 17,0            | 16,5            | 16,2            | 15,7            | 15,4            |
|  | 2020 | 15,0            | 14,6            | 14,2            | 13,9            | 13,6            | 13,1            | 12,7            | 12,4            |                 |                 |                 |                 |
| из них:  |      |                 |                 |                 |                 |                 |                 |                 |                 |                 |                 |                 |                 |
| <b>кредиты на строительство (реконструкцию) и приобретение жилья</b> | 2019 | <b>7 096,2</b>  | <b>7 172,6</b>  | <b>7 234,3</b>  | <b>7 298,0</b>  | <b>7 383,3</b>  | <b>7 486,5</b>  | <b>7 601,2</b>  | <b>7 714,1</b>  | <b>7 836,1</b>  | <b>7 973,2</b>  | <b>8 123,0</b>  | <b>8 264,7</b>  |
|  | 2020 | <b>8 454,6</b>  | <b>8 545,5</b>  | <b>8 670,3</b>  | <b>8 820,2</b>  | <b>8 908,9</b>  | <b>9 027,0</b>  | <b>9 173,1</b>  | <b>9 306,2</b>  |                 |                 |                 |                 |
| в национальной валюте  | 2019 | 7 053,3         | 7 131,2         | 7 194,3         | 7 259,0         | 7 345,4         | 7 449,6         | 7 565,9         | 7 679,7         | 7 801,6         | 7 939,7         | 8 090,8         | 8 232,2         |
|  | 2020 | 8 423,1         | 8 514,2         | 8 638,6         | 8 784,2         | 8 875,9         | 8 995,4         | 9 142,6         | 9 276,1         |                 |                 |                 |                 |
| в иностранной валюте   | 2019 | 42,8            | 41,4            | 40,0            | 39,0            | 37,9            | 36,9            | 35,3            | 34,4            | 34,5            | 33,5            | 32,3            | 32,5            |
|  | 2020 | 31,5            | 31,2            | 31,8            | 36,0            | 32,9            | 31,6            | 30,5            | 30,1            |                 |                 |                 |                 |
| <b>млн. долларов США</b>   | 2019 | 19,8            | 19,2            | 18,7            | 18,3            | 18,0            | 17,6            | 17,3            | 16,9            | 16,5            | 16,2            | 15,7            | 15,4            |
|  | 2020 | 15,0            | 14,6            | 14,2            | 13,8            | 13,5            | 13,1            | 12,7            | 12,3            |                 |                 |                 |                 |
| <b>3. Кредиты, приобретенные банками по правам требования</b>        | 2019 | -               | -               | -               | -               | -               | -               | -               | <b>9,6</b>      | <b>9,5</b>      | <b>9,4</b>      | <b>9,4</b>      | <b>95,4</b>     |
|  | 2020 | <b>104,1</b>    | <b>102,2</b>    | <b>100,4</b>    | <b>98,7</b>     | <b>97,6</b>     | <b>96,4</b>     | <b>95,3</b>     | <b>94,1</b>     |                 |                 |                 |                 |
| в национальной валюте  | 2019 | -               | -               | -               | -               | -               | -               | -               | 9,6             | 9,5             | 9,4             | 9,4             | 95,4            |
|  | 2020 | 104,1           | 102,2           | 100,4           | 98,7            | 97,6            | 96,4            | 95,3            | 94,1            |                 |                 |                 |                 |
| в иностранной валюте   | 2019 | -               | -               | -               | -               | -               | -               | -               | 0,0             | 0,0             | 0,0             | 0,0             | 0,0             |
|  | 2020 | 0,0             | 0,0             | 0,0             | 0,0             | 0,0             | 0,0             | 0,0             | 0,0             |                 |                 |                 |                 |
| <b>млн. долларов США</b>   | 2019 | -               | -               | -               | -               | -               | -               | -               | 0,0             | 0,0             | 0,0             | 0,0             | 0,0             |
|  | 2020 | 0,0             | 0,0             | 0,0             | 0,0             | 0,0             | 0,0             | 0,0             | 0,0             |                 |                 |                 |                 |

\* Без учета данных по банкам, находящимся в стадии ликвидации.



Таблица 1.26

**Динамика просроченной задолженности по кредитам, выданным банками Республики Беларусь  
физическим лицам**

млн.рублей

| Показатели   | Годы | 01.01.      | 01.02.      | 01.03.      | 01.04.      | 01.05.      | 01.06.      | 01.07.      | 01.08.      | 01.09.      | 01.10.      | 01.11.      | 01.12.      |
|--|------|-------------|-------------|-------------|-------------|-------------|-------------|-------------|-------------|-------------|-------------|-------------|-------------|
| <b>Просроченная задолженность по кредитам</b>                        | 2019 | <b>33,0</b> | <b>28,0</b> | <b>28,6</b> | <b>28,1</b> | <b>29,1</b> | <b>32,1</b> | <b>33,6</b> | <b>33,6</b> | <b>34,1</b> | <b>35,4</b> | <b>35,2</b> | <b>35,0</b> |
|  | 2020 | <b>33,9</b> | <b>35,4</b> | <b>36,7</b> | <b>36,7</b> | <b>39,9</b> | <b>43,3</b> | <b>45,2</b> | <b>47,0</b> |             |             |             |             |
| в национальной валюте  | 2019 | 28,5        | 27,6        | 28,4        | 27,9        | 28,8        | 31,9        | 33,3        | 33,4        | 34,0        | 35,3        | 35,1        | 34,9        |
|  | 2020 | 33,7        | 35,2        | 36,6        | 36,6        | 39,8        | 43,2        | 45,1        | 47,0        |             |             |             |             |
| в иностранной валюте   | 2019 | 4,5         | 0,4         | 0,2         | 0,2         | 0,3         | 0,2         | 0,2         | 0,2         | 0,1         | 0,1         | 0,1         | 0,1         |
|  | 2020 | 0,1         | 0,2         | 0,1         | 0,1         | 0,1         | 0,1         | 0,1         | 0,1         |             |             |             |             |
| <b>млн. долларов США</b>   | 2019 | 2,1         | 0,2         | 0,1         | 0,1         | 0,1         | 0,1         | 0,1         | 0,1         | 0,0         | 0,0         | 0,0         | 0,1         |
|  | 2020 | 0,1         | 0,1         | 0,0         | 0,0         | 0,0         | 0,0         | 0,0         | 0,0         |             |             |             |             |
| в том числе:   |      |             |             |             |             |             |             |             |             |             |             |             |             |
| <b>1. Кредиты на потребительские нужды</b>                           | 2019 | <b>28,2</b> | <b>27,4</b> | <b>28,2</b> | <b>27,8</b> | <b>28,6</b> | <b>31,7</b> | <b>33,1</b> | <b>33,1</b> | <b>33,7</b> | <b>35,1</b> | <b>34,9</b> | <b>34,6</b> |
|  | 2020 | <b>33,4</b> | <b>34,8</b> | <b>36,2</b> | <b>36,2</b> | <b>39,4</b> | <b>42,7</b> | <b>44,5</b> | <b>46,5</b> |             |             |             |             |
| в национальной валюте  | 2019 | 28,2        | 27,4        | 28,2        | 27,8        | 28,6        | 31,7        | 33,1        | 33,1        | 33,7        | 35,1        | 34,9        | 34,6        |
|  | 2020 | 33,4        | 34,8        | 36,2        | 36,2        | 39,4        | 42,7        | 44,5        | 46,5        |             |             |             |             |
| в иностранной валюте   | 2019 | 0,0         | 0,0         | 0,0         | 0,0         | 0,0         | 0,0         | 0,0         | 0,0         | 0,0         | 0,0         | 0,0         | 0,0         |
|  | 2020 | 0,0         | 0,0         | 0,0         | 0,0         | 0,0         | 0,0         | 0,0         | 0,0         |             |             |             |             |
| <b>млн. долларов США</b>   | 2019 | 0,0         | 0,0         | 0,0         | 0,0         | 0,0         | 0,0         | 0,0         | 0,0         | 0,0         | 0,0         | 0,0         | 0,0         |
|  | 2020 | 0,0         | 0,0         | 0,0         | 0,0         | 0,0         | 0,0         | 0,0         | 0,0         |             |             |             |             |
| <b>2. Кредиты на финансирование недвижимости</b>                     | 2019 | <b>4,8</b>  | <b>0,6</b>  | <b>0,4</b>  | <b>0,3</b>  | <b>0,4</b>  | <b>0,4</b>  | <b>0,5</b>  | <b>0,5</b>  | <b>0,4</b>  | <b>0,3</b>  | <b>0,3</b>  | <b>0,5</b>  |
|  | 2020 | <b>0,5</b>  | <b>0,6</b>  | <b>0,5</b>  | <b>0,5</b>  | <b>0,5</b>  | <b>0,6</b>  | <b>0,6</b>  | <b>0,5</b>  |             |             |             |             |
| в национальной валюте  | 2019 | 0,4         | 0,2         | 0,2         | 0,1         | 0,1         | 0,2         | 0,3         | 0,3         | 0,3         | 0,3         | 0,3         | 0,3         |
|  | 2020 | 0,3         | 0,4         | 0,5         | 0,4         | 0,4         | 0,4         | 0,6         | 0,5         |             |             |             |             |
| в иностранной валюте   | 2019 | 4,4         | 0,4         | 0,2         | 0,2         | 0,3         | 0,2         | 0,2         | 0,2         | 0,1         | 0,1         | 0,1         | 0,1         |
|  | 2020 | 0,1         | 0,2         | 0,1         | 0,1         | 0,1         | 0,1         | 0,1         | 0,1         |             |             |             |             |
| <b>млн. долларов США</b>   | 2019 | 2,1         | 0,2         | 0,1         | 0,1         | 0,1         | 0,1         | 0,1         | 0,1         | 0,0         | 0,0         | 0,0         | 0,1         |
|  | 2020 | 0,1         | 0,1         | 0,0         | 0,0         | 0,0         | 0,0         | 0,0         | 0,0         |             |             |             |             |
| из них:  |      |             |             |             |             |             |             |             |             |             |             |             |             |
| <b>кредиты на строительство (реконструкцию) и приобретение жилья</b> | 2019 | <b>4,8</b>  | <b>0,6</b>  | <b>0,4</b>  | <b>0,3</b>  | <b>0,4</b>  | <b>0,4</b>  | <b>0,5</b>  | <b>0,5</b>  | <b>0,4</b>  | <b>0,3</b>  | <b>0,3</b>  | <b>0,4</b>  |
|  | 2020 | <b>0,5</b>  | <b>0,6</b>  | <b>0,5</b>  | <b>0,5</b>  | <b>0,5</b>  | <b>0,5</b>  | <b>0,6</b>  | <b>0,5</b>  |             |             |             |             |
| в национальной валюте  | 2019 | 0,4         | 0,2         | 0,2         | 0,1         | 0,1         | 0,2         | 0,2         | 0,3         | 0,3         | 0,3         | 0,3         | 0,3         |
|  | 2020 | 0,3         | 0,4         | 0,5         | 0,4         | 0,4         | 0,4         | 0,5         | 0,4         |             |             |             |             |
| в иностранной валюте   | 2019 | 4,5         | 0,4         | 0,2         | 0,2         | 0,3         | 0,2         | 0,2         | 0,2         | 0,1         | 0,1         | 0,1         | 0,1         |
|  | 2020 | 0,1         | 0,2         | 0,1         | 0,1         | 0,1         | 0,1         | 0,1         | 0,1         |             |             |             |             |
| <b>млн. долларов США</b>   | 2019 | 2,1         | 0,2         | 0,1         | 0,1         | 0,1         | 0,1         | 0,1         | 0,1         | 0,0         | 0,0         | 0,0         | 0,1         |
|  | 2020 | 0,1         | 0,1         | 0,0         | 0,0         | 0,0         | 0,0         | 0,0         | 0,0         |             |             |             |             |

\* Без учета данных по банкам, находящимся в стадии ликвидации.

Таблица 1.27

**Динамика задолженности по кредитам, выданным банками Республики Беларусь в национальной и иностранной валютах\***  
(по типам секторов экономики)

млн. рублей

| Показатели                       | Годы | 01.01.          | 01.02.          | 01.03.          | 01.04.          | 01.05.          | 01.06.          | 01.07.          | 01.08.          | 01.09.          | 01.10.          | 01.11.          | 01.12.          |
|----------------------------------|------|-----------------|-----------------|-----------------|-----------------|-----------------|-----------------|-----------------|-----------------|-----------------|-----------------|-----------------|-----------------|
| <b>Задолженность по кредитам</b> | 2019 | <b>44 059,6</b> | <b>44 138,4</b> | <b>44 059,4</b> | <b>43 975,8</b> | <b>44 606,8</b> | <b>44 769,0</b> | <b>45 351,7</b> | <b>45 270,0</b> | <b>46 235,2</b> | <b>45 891,4</b> | <b>46 609,7</b> | <b>47 189,8</b> |
|                                  | 2020 | <b>48 388,9</b> | <b>49 614,8</b> | <b>50 527,0</b> | <b>55 650,6</b> | <b>53 971,7</b> | <b>53 589,4</b> | <b>53 545,5</b> | <b>54 965,4</b> |                 |                 |                 |                 |
| государственный сектор экономики | 2019 | 17 946,3        | 18 134,4        | 18 033,3        | 17 677,6        | 17 960,1        | 18 030,9        | 18 068,3        | 17 847,8        | 17 951,1        | 17 522,6        | 17 844,0        | 18 238,5        |
|                                  | 2020 | 18 833,1        | 19 319,1        | 19 679,9        | 22 131,8        | 21 133,8        | 21 036,1        | 21 020,8        | 21 526,1        |                 |                 |                 |                 |
| частный сектор экономики         | 2019 | 26 113,3        | 26 004,0        | 26 026,1        | 26 298,2        | 26 646,8        | 26 738,1        | 27 283,4        | 27 422,2        | 28 284,1        | 28 368,8        | 28 765,7        | 28 951,3        |
|                                  | 2020 | 29 555,9        | 30 295,7        | 30 847,2        | 33 518,8        | 32 838,0        | 32 553,3        | 32 524,7        | 33 439,3        |                 |                 |                 |                 |
| в том числе:                     |      |                 |                 |                 |                 |                 |                 |                 |                 |                 |                 |                 |                 |
| 1. Краткосрочная задолженность   | 2019 | 12 343,6        | 12 270,4        | 12 413,4        | 12 513,3        | 12 989,1        | 13 122,4        | 13 296,9        | 13 092,6        | 13 488,8        | 13 085,0        | 13 474,2        | 13 542,6        |
|                                  | 2020 | 13 755,6        | 14 534,8        | 14 571,6        | 16 423,0        | 15 753,9        | 15 201,1        | 15 028,0        | 15 495,8        |                 |                 |                 |                 |
| государственный сектор экономики | 2019 | 7 493,9         | 7 581,9         | 7 663,4         | 7 655,0         | 8 057,4         | 8 227,4         | 8 349,9         | 8 174,9         | 8 245,0         | 7 835,9         | 8 108,0         | 8 348,7         |
|                                  | 2020 | 8 486,6         | 8 778,0         | 8 801,2         | 9 957,0         | 9 490,9         | 9 237,2         | 9 024,3         | 9 169,0         |                 |                 |                 |                 |
| частный сектор экономики         | 2019 | 4 849,7         | 4 688,4         | 4 750,0         | 4 858,3         | 4 931,7         | 4 895,0         | 4 947,0         | 4 917,7         | 5 243,8         | 5 249,1         | 5 366,3         | 5 194,0         |
|                                  | 2020 | 5 269,0         | 5 756,8         | 5 770,4         | 6 466,1         | 6 263,0         | 5 963,9         | 6 003,7         | 6 326,8         |                 |                 |                 |                 |
| 2. Долгосрочная задолженность    | 2019 | 31 716,0        | 31 868,1        | 31 645,9        | 31 462,5        | 31 617,8        | 31 646,6        | 32 054,8        | 32 177,4        | 32 746,4        | 32 806,4        | 33 135,5        | 33 647,1        |
|                                  | 2020 | 34 633,3        | 35 080,0        | 35 955,5        | 39 227,6        | 38 217,8        | 38 388,3        | 38 517,5        | 39 469,6        |                 |                 |                 |                 |
| государственный сектор экономики | 2019 | 10 452,4        | 10 552,4        | 10 369,9        | 10 022,6        | 9 902,7         | 9 803,5         | 9 718,4         | 9 672,9         | 9 706,1         | 9 686,8         | 9 736,1         | 9 889,8         |
|                                  | 2020 | 10 346,4        | 10 541,1        | 10 878,7        | 12 174,8        | 11 642,9        | 11 798,9        | 11 996,5        | 12 357,1        |                 |                 |                 |                 |
| частный сектор экономики         | 2019 | 21 263,6        | 21 315,6        | 21 276,0        | 21 439,9        | 21 715,1        | 21 843,1        | 22 336,5        | 22 504,6        | 23 040,3        | 23 119,7        | 23 399,4        | 23 757,3        |
|                                  | 2020 | 24 286,9        | 24 538,9        | 25 076,8        | 27 052,8        | 26 575,0        | 26 589,4        | 26 521,0        | 27 112,5        |                 |                 |                 |                 |

\* Без учета данных по банкам, находящимся в стадии ликвидации.

Таблица 1.28

**Динамика задолженности по кредитам, выданным банками Республики Беларусь в национальной валюте\***  
(по типам секторов экономики)

млн. рублей

| Показатели                       | Годы | 01.01.          | 01.02.          | 01.03.          | 01.04.          | 01.05.          | 01.06.          | 01.07.          | 01.08.          | 01.09.          | 01.10.          | 01.11.          | 01.12.          |
|----------------------------------|------|-----------------|-----------------|-----------------|-----------------|-----------------|-----------------|-----------------|-----------------|-----------------|-----------------|-----------------|-----------------|
| <b>Задолженность по кредитам</b> | 2019 | <b>22 721,8</b> | <b>22 810,3</b> | <b>22 938,6</b> | <b>23 012,4</b> | <b>23 648,7</b> | <b>23 959,3</b> | <b>24 285,2</b> | <b>24 581,8</b> | <b>24 864,9</b> | <b>25 031,1</b> | <b>25 316,6</b> | <b>25 351,5</b> |
|                                  | 2020 | <b>25 849,4</b> | <b>26 050,1</b> | <b>26 338,9</b> | <b>27 493,0</b> | <b>27 752,8</b> | <b>27 714,8</b> | <b>28 007,6</b> | <b>28 567,1</b> |                 |                 |                 |                 |
| государственный сектор экономики | 2019 | 5 138,4         | 5 157,8         | 5 151,6         | 4 994,2         | 5 133,5         | 5 243,4         | 5 380,1         | 5 327,8         | 5 373,2         | 5 424,1         | 5 452,7         | 5 466,5         |
|                                  | 2020 | 5 530,3         | 5 480,4         | 5 489,5         | 5 727,6         | 5 871,5         | 5 848,4         | 5 904,9         | 6 010,7         |                 |                 |                 |                 |
| частный сектор экономики         | 2019 | 17 583,3        | 17 652,5        | 17 787,1        | 18 018,2        | 18 515,1        | 18 715,8        | 18 905,1        | 19 254,0        | 19 491,7        | 19 607,0        | 19 863,9        | 19 885,1        |
|                                  | 2020 | 20 319,1        | 20 569,7        | 20 849,4        | 21 765,3        | 21 881,3        | 21 866,4        | 22 102,6        | 22 556,4        |                 |                 |                 |                 |
| в том числе:                     |      |                 |                 |                 |                 |                 |                 |                 |                 |                 |                 |                 |                 |
| 1. Краткосрочная задолженность   | 2019 | 5 178,4         | 5 153,0         | 5 199,0         | 5 228,7         | 5 484,1         | 5 556,5         | 5 613,5         | 5 714,2         | 5 713,4         | 5 691,3         | 5 804,4         | 5 720,4         |
|                                  | 2020 | 5 724,8         | 5 732,4         | 5 748,5         | 6 151,4         | 6 268,9         | 6 206,7         | 6 303,4         | 6 601,0         |                 |                 |                 |                 |
| государственный сектор экономики | 2019 | 2 399,9         | 2 419,8         | 2 450,0         | 2 446,6         | 2 603,5         | 2 679,8         | 2 759,9         | 2 740,6         | 2 720,3         | 2 740,2         | 2 755,9         | 2 760,2         |
|                                  | 2020 | 2 721,4         | 2 689,9         | 2 707,7         | 2 853,1         | 2 951,8         | 2 929,7         | 3 004,5         | 3 109,8         |                 |                 |                 |                 |
| частный сектор экономики         | 2019 | 2 778,5         | 2 733,1         | 2 749,0         | 2 782,1         | 2 880,6         | 2 876,7         | 2 853,6         | 2 973,7         | 2 993,1         | 2 951,1         | 3 048,5         | 2 960,2         |
|                                  | 2020 | 3 003,4         | 3 042,5         | 3 040,8         | 3 298,2         | 3 317,1         | 3 277,0         | 3 298,8         | 3 491,2         |                 |                 |                 |                 |
| 2. Долгосрочная задолженность    | 2019 | 17 543,3        | 17 657,3        | 17 739,6        | 17 783,7        | 18 164,6        | 18 402,8        | 18 671,7        | 18 867,6        | 19 151,5        | 19 339,9        | 19 512,2        | 19 631,2        |
|                                  | 2020 | 20 124,6        | 20 317,8        | 20 590,4        | 21 341,6        | 21 483,9        | 21 508,1        | 21 704,2        | 21 966,1        |                 |                 |                 |                 |
| государственный сектор экономики | 2019 | 2 738,5         | 2 738,0         | 2 701,5         | 2 547,6         | 2 530,0         | 2 563,6         | 2 620,2         | 2 587,3         | 2 652,9         | 2 683,9         | 2 696,8         | 2 706,3         |
|                                  | 2020 | 2 808,9         | 2 790,5         | 2 781,8         | 2 874,5         | 2 919,7         | 2 918,7         | 2 900,4         | 2 900,9         |                 |                 |                 |                 |
| частный сектор экономики         | 2019 | 14 804,8        | 14 919,4        | 15 038,1        | 15 236,1        | 15 634,5        | 15 839,2        | 16 051,5        | 16 280,3        | 16 498,6        | 16 656,0        | 16 815,4        | 16 924,9        |
|                                  | 2020 | 17 315,6        | 17 527,2        | 17 808,5        | 18 467,1        | 18 564,2        | 18 589,4        | 18 803,8        | 19 065,2        |                 |                 |                 |                 |

\* Без учета данных по банкам, находящимся в стадии ликвидации.

Таблица 1.29

**Динамика задолженности по кредитам, выданным банками Республики Беларусь в иностранной валюте\***  
(по типам секторов экономики)

млн. долларов США

| Показатели                       | Годы | 01.01.          | 01.02.          | 01.03.          | 01.04.          | 01.05.          | 01.06.          | 01.07.          | 01.08.          | 01.09.          | 01.10.          | 01.11.          | 01.12.          |
|----------------------------------|------|-----------------|-----------------|-----------------|-----------------|-----------------|-----------------|-----------------|-----------------|-----------------|-----------------|-----------------|-----------------|
| <b>Задолженность по кредитам</b> | 2019 | <b>9 879,5</b>  | <b>9 881,4</b>  | <b>9 876,4</b>  | <b>9 847,5</b>  | <b>9 938,0</b>  | <b>9 931,6</b>  | <b>10 310,0</b> | <b>10 167,2</b> | <b>10 213,8</b> | <b>10 056,6</b> | <b>10 364,6</b> | <b>10 332,7</b> |
|                                  | 2020 | <b>10 714,8</b> | <b>11 023,4</b> | <b>10 827,3</b> | <b>10 820,3</b> | <b>10 762,7</b> | <b>10 719,9</b> | <b>10 637,3</b> | <b>10 825,2</b> |                 |                 |                 |                 |
| государственный сектор экономики | 2019 | 5 930,1         | 6 012,1         | 6 023,7         | 5 958,0         | 6 082,1         | 6 102,9         | 6 209,6         | 6 152,9         | 6 011,5         | 5 832,6         | 6 031,6         | 6 043,1         |
|                                  | 2020 | 6 323,8         | 6 473,6         | 6 352,0         | 6 303,7         | 6 265,0         | 6 292,3         | 6 296,2         | 6 362,4         |                 |                 |                 |                 |
| частный сектор экономики         | 2019 | 3 949,4         | 3 869,3         | 3 852,7         | 3 889,5         | 3 855,9         | 3 828,7         | 4 100,4         | 4 014,3         | 4 202,2         | 4 224,0         | 4 333,0         | 4 289,7         |
|                                  | 2020 | 4 390,9         | 4 549,8         | 4 475,3         | 4 516,6         | 4 497,6         | 4 427,6         | 4 341,1         | 4 462,8         |                 |                 |                 |                 |
| в том числе:                     |      |                 |                 |                 |                 |                 |                 |                 |                 |                 |                 |                 |                 |
| 1. Краткосрочная задолженность   | 2019 | 3 317,5         | 3 297,5         | 3 373,6         | 3 421,9         | 3 558,7         | 3 610,9         | 3 760,3         | 3 626,1         | 3 716,2         | 3 564,5         | 3 733,4         | 3 701,1         |
|                                  | 2020 | 3 817,7         | 4 117,7         | 3 949,4         | 3 947,2         | 3 893,5         | 3 726,4         | 3 634,0         | 3 647,5         |                 |                 |                 |                 |
| государственный сектор экономики | 2019 | 2 358,5         | 2 391,6         | 2 437,9         | 2 446,7         | 2 586,1         | 2 647,6         | 2 735,8         | 2 670,7         | 2 640,5         | 2 456,6         | 2 605,2         | 2 644,2         |
|                                  | 2020 | 2 740,7         | 2 848,0         | 2 727,6         | 2 729,8         | 2 684,2         | 2 613,2         | 2 507,4         | 2 484,7         |                 |                 |                 |                 |
| частный сектор экономики         | 2019 | 959,0           | 905,9           | 935,7           | 975,3           | 972,6           | 963,3           | 1 024,5         | 955,4           | 1 075,7         | 1 107,9         | 1 128,2         | 1 056,9         |
|                                  | 2020 | 1 077,0         | 1 269,7         | 1 221,8         | 1 217,3         | 1 209,3         | 1 113,2         | 1 126,7         | 1 162,8         |                 |                 |                 |                 |
| 2. Долгосрочная задолженность    | 2019 | 6 562,0         | 6 583,9         | 6 502,8         | 6 425,6         | 6 379,3         | 6 320,7         | 6 549,8         | 6 541,1         | 6 497,6         | 6 492,1         | 6 631,2         | 6 631,6         |
|                                  | 2020 | 6 897,1         | 6 905,7         | 6 877,8         | 6 873,2         | 6 869,2         | 6 993,5         | 7 003,2         | 7 177,7         |                 |                 |                 |                 |
| государственный сектор экономики | 2019 | 3 571,6         | 3 620,5         | 3 585,9         | 3 511,4         | 3 496,0         | 3 455,3         | 3 473,8         | 3 482,2         | 3 371,1         | 3 376,0         | 3 426,4         | 3 398,9         |
|                                  | 2020 | 3 583,1         | 3 625,6         | 3 624,4         | 3 573,9         | 3 580,8         | 3 679,1         | 3 788,8         | 3 877,7         |                 |                 |                 |                 |
| частный сектор экономики         | 2019 | 2 990,4         | 2 963,4         | 2 917,0         | 2 914,2         | 2 883,3         | 2 865,4         | 3 075,9         | 3 058,9         | 3 126,5         | 3 116,1         | 3 204,8         | 3 232,7         |
|                                  | 2020 | 3 314,0         | 3 280,0         | 3 253,5         | 3 299,3         | 3 288,3         | 3 314,4         | 3 214,4         | 3 300,0         |                 |                 |                 |                 |

\* Без учета данных по банкам, находящимся в стадии ликвидации.

Таблица 1.30

**Динамика выдачи кредитов банками Республики Беларусь в национальной и иностранной валютах\***  
(по типам секторов экономики)

| Показатели                       | Годы | млн. рублей    |                     |                  |                    |                 |                  |                  |                    |                      |                     |                    |                     |
|----------------------------------|------|----------------|---------------------|------------------|--------------------|-----------------|------------------|------------------|--------------------|----------------------|---------------------|--------------------|---------------------|
|                                  |      | Январь         | Январь –<br>февраль | Январь –<br>март | Январь –<br>апрель | Январь –<br>май | Январь –<br>июнь | Январь –<br>июль | Январь –<br>август | Январь –<br>сентябрь | Январь –<br>октябрь | Январь –<br>ноябрь | Январь –<br>декабрь |
| <b>Выдано кредитов</b>           | 2019 | <b>6 540,5</b> | <b>12 660,2</b>     | <b>19 362,8</b>  | <b>27 089,2</b>    | <b>33 870,7</b> | <b>40 944,4</b>  | <b>48 489,2</b>  | <b>55 617,3</b>    | <b>62 455,4</b>      | <b>70 503,1</b>     | <b>77 358,4</b>    | <b>86 755,4</b>     |
|                                  | 2020 | <b>7 672,0</b> | <b>14 950,0</b>     | <b>24 475,1</b>  | <b>32 115,1</b>    | <b>38 545,0</b> | <b>46 080,4</b>  | <b>53 805,7</b>  |                    |                      |                     |                    |                     |
| государственный сектор экономики | 2019 | 2 333,2        | 4 528,4             | 7 036,1          | 10 071,1           | 12 438,2        | 15 022,2         | 17 870,5         | 20 364,8           | 22 627,8             | 25 516,6            | 28 022,4           | 31 783,0            |
|                                  | 2020 | 2 785,7        | 5 668,4             | 9 092,3          | 12 413,5           | 14 962,2        | 18 016,6         | 20 759,1         |                    |                      |                     |                    |                     |
| частный сектор экономики         | 2019 | 4 207,3        | 8 131,8             | 12 326,7         | 17 018,1           | 21 432,5        | 25 922,2         | 30 618,7         | 35 252,5           | 39 827,7             | 44 986,5            | 49 335,9           | 54 972,4            |
|                                  | 2020 | 4 886,3        | 9 281,6             | 15 382,7         | 19 701,6           | 23 582,8        | 28 063,8         | 33 046,6         |                    |                      |                     |                    |                     |
| в том числе:                     |      |                |                     |                  |                    |                 |                  |                  |                    |                      |                     |                    |                     |
| 1. Краткосрочные кредиты         | 2019 | 4 895,7        | 9 620,5             | 14 685,5         | 20 465,2           | 25 418,9        | 30 333,6         | 35 896,7         | 41 032,6           | 45 824,3             | 51 663,7            | 56 485,1           | 62 928,9            |
|                                  | 2020 | 5 642,1        | 10 835,9            | 17 465,0         | 22 929,8           | 27 673,0        | 33 270,9         | 39 088,2         |                    |                      |                     |                    |                     |
| государственный сектор экономики | 2019 | 2 145,9        | 4 196,2             | 6 485,9          | 9 276,8            | 11 388,0        | 13 584,8         | 16 121,4         | 18 278,9           | 20 241,9             | 22 789,4            | 24 972,9           | 27 988,6            |
|                                  | 2020 | 2 435,2        | 4 997,7             | 8 049,5          | 10 713,1           | 12 810,0        | 15 322,8         | 17 676,8         |                    |                      |                     |                    |                     |
| частный сектор экономики         | 2019 | 2 749,7        | 5 424,3             | 8 199,5          | 11 188,3           | 14 030,9        | 16 748,8         | 19 775,3         | 22 753,6           | 25 582,4             | 28 874,3            | 31 512,1           | 34 940,3            |
|                                  | 2020 | 3 206,9        | 5 838,2             | 9 415,5          | 12 216,7           | 14 863,1        | 17 948,2         | 21 411,4         |                    |                      |                     |                    |                     |
| 2. Долгосрочные кредиты          | 2019 | 1 644,9        | 3 039,7             | 4 677,3          | 6 624,0            | 8 451,8         | 10 610,8         | 12 592,5         | 14 584,7           | 16 631,1             | 18 839,4            | 20 873,3           | 23 826,6            |
|                                  | 2020 | 2 029,9        | 4 114,1             | 7 010,1          | 9 185,3            | 10 871,9        | 12 809,5         | 14 717,5         |                    |                      |                     |                    |                     |
| государственный сектор экономики | 2019 | 187,3          | 332,2               | 550,2            | 794,2              | 1 050,2         | 1 437,4          | 1 749,1          | 2 085,8            | 2 385,8              | 2 727,2             | 3 049,5            | 3 794,4             |
|                                  | 2020 | 350,5          | 670,6               | 1 042,8          | 1 700,4            | 2 152,2         | 2 693,8          | 3 082,4          |                    |                      |                     |                    |                     |
| частный сектор экономики         | 2019 | 1 457,6        | 2 707,5             | 4 127,2          | 5 829,8            | 7 401,7         | 9 173,4          | 10 843,4         | 12 498,9           | 14 245,2             | 16 112,2            | 17 823,8           | 20 032,2            |
|                                  | 2020 | 1 679,3        | 3 443,4             | 5 967,2          | 7 484,9            | 8 719,7         | 10 115,7         | 11 635,2         |                    |                      |                     |                    |                     |

\* Без учета данных по банкам, находящимся в стадии ликвидации.

Таблица 1.31

**Динамика выдачи кредитов банками Республики Беларусь в национальной валюте\***  
(по типам секторов экономики)

| Показатели                       | Годы | млн. рублей    |                     |                  |                    |                 |                  |                  |                    |                      |                     |                    |                     |
|----------------------------------|------|----------------|---------------------|------------------|--------------------|-----------------|------------------|------------------|--------------------|----------------------|---------------------|--------------------|---------------------|
|                                  |      | Январь         | Январь –<br>февраль | Январь –<br>март | Январь –<br>апрель | Январь –<br>май | Январь –<br>июнь | Январь –<br>июль | Январь –<br>август | Январь –<br>сентябрь | Январь –<br>октябрь | Январь –<br>ноябрь | Январь –<br>декабрь |
| <b>Выдано кредитов</b>           | 2019 | <b>3 382,8</b> | <b>6 545,3</b>      | <b>9 813,4</b>   | <b>13 753,4</b>    | <b>17 501,6</b> | <b>21 196,4</b>  | <b>25 243,3</b>  | <b>29 143,6</b>    | <b>33 003,9</b>      | <b>37 233,3</b>     | <b>41 070,1</b>    | <b>45 851,5</b>     |
|                                  | 2020 | <b>3 755,6</b> | <b>7 716,3</b>      | <b>12 854,9</b>  | <b>16 689,9</b>    | <b>20 219,2</b> | <b>24 249,9</b>  | <b>28 638,8</b>  |                    |                      |                     |                    |                     |
| государственный сектор экономики | 2019 | 644,9          | 1 258,5             | 1 934,2          | 2 783,8            | 3 654,0         | 4 559,5          | 5 440,3          | 6 322,1            | 7 149,9              | 8 030,3             | 8 915,0            | 9 983,2             |
|                                  | 2020 | 774,4          | 1 600,1             | 2 587,2          | 3 579,6            | 4 422,0         | 5 393,5          | 6 372,7          |                    |                      |                     |                    |                     |
| частный сектор экономики         | 2019 | 2 737,9        | 5 286,7             | 7 879,1          | 10 969,7           | 13 847,6        | 16 636,8         | 19 802,9         | 22 821,6           | 25 854,1             | 29 203,1            | 32 155,1           | 35 868,3            |
|                                  | 2020 | 2 981,3        | 6 116,3             | 10 267,7         | 13 110,2           | 15 797,1        | 18 856,4         | 22 266,1         |                    |                      |                     |                    |                     |
| в том числе:                     |      |                |                     |                  |                    |                 |                  |                  |                    |                      |                     |                    |                     |
| 1. Краткосрочные кредиты         | 2019 | 2 294,2        | 4 453,7             | 6 606,5          | 9 102,0            | 11 518,6        | 13 867,6         | 16 552,1         | 18 994,3           | 21 401,2             | 24 143,2            | 26 590,2           | 29 534,3            |
|                                  | 2020 | 2 476,2        | 4 922,6             | 8 093,6          | 10 653,5           | 13 130,6        | 15 992,9         | 19 073,1         |                    |                      |                     |                    |                     |
| государственный сектор экономики | 2019 | 591,9          | 1 148,4             | 1 747,1          | 2 462,3            | 3 219,5         | 3 928,3          | 4 691,7          | 5 401,2            | 6 098,2              | 6 880,6             | 7 644,6            | 8 535,7             |
|                                  | 2020 | 714,4          | 1 452,3             | 2 361,5          | 3 183,3            | 3 918,0         | 4 783,6          | 5 622,5          |                    |                      |                     |                    |                     |
| частный сектор экономики         | 2019 | 1 702,3        | 3 305,3             | 4 859,4          | 6 639,7            | 8 299,2         | 9 939,2          | 11 860,4         | 13 593,2           | 15 303,0             | 17 262,6            | 18 945,6           | 20 998,7            |
|                                  | 2020 | 1 761,8        | 3 470,3             | 5 732,1          | 7 470,2            | 9 212,7         | 11 209,3         | 13 450,7         |                    |                      |                     |                    |                     |
| 2. Долгосрочные кредиты          | 2019 | 1 088,7        | 2 091,5             | 3 206,8          | 4 651,4            | 5 983,0         | 7 328,8          | 8 691,1          | 10 149,3           | 11 602,7             | 13 090,1            | 14 479,9           | 16 317,2            |
|                                  | 2020 | 1 279,4        | 2 793,8             | 4 761,3          | 6 036,4            | 7 088,5         | 8 257,0          | 9 565,7          |                    |                      |                     |                    |                     |
| государственный сектор экономики | 2019 | 53,0           | 110,1               | 187,1            | 321,4              | 434,5           | 631,2            | 748,6            | 920,9              | 1 051,7              | 1 149,7             | 1 270,4            | 1 447,6             |
|                                  | 2020 | 60,0           | 147,8               | 225,7            | 396,3              | 504,1           | 609,9            | 750,2            |                    |                      |                     |                    |                     |
| частный сектор экономики         | 2019 | 1 035,6        | 1 981,4             | 3 019,7          | 4 330,0            | 5 548,4         | 6 697,6          | 7 942,5          | 9 228,4            | 10 551,0             | 11 940,5            | 13 209,5           | 14 869,6            |
|                                  | 2020 | 1 219,5        | 2 646,0             | 4 535,5          | 5 640,0            | 6 584,5         | 7 647,1          | 8 815,5          |                    |                      |                     |                    |                     |

\* Без учета данных по банкам, находящимся в стадии ликвидации.

Таблица 1.32

**Динамика просроченной задолженности по кредитам,  
выданным банками Республики Беларусь в национальной и иностранной валютах\*  
(по типам секторов экономики)**

млн. рублей

| Показатели  | Годы | 01.01.       | 01.02.       | 01.03.       | 01.04.       | 01.05.       | 01.06.       | 01.07.       | 01.08.       | 01.09.       | 01.10.       | 01.11.       | 01.12.       |
|---|------|--------------|--------------|--------------|--------------|--------------|--------------|--------------|--------------|--------------|--------------|--------------|--------------|
| <b>Просроченная задолженность<br/>по кредитам</b> | 2019 | <b>485,2</b> | <b>212,0</b> | <b>225,8</b> | <b>120,6</b> | <b>115,0</b> | <b>110,9</b> | <b>158,3</b> | <b>142,7</b> | <b>205,0</b> | <b>267,5</b> | <b>228,6</b> | <b>212,4</b> |
|   | 2020 | <b>162,8</b> | <b>154,0</b> | <b>113,8</b> | <b>118,0</b> | <b>143,5</b> | <b>141,4</b> | <b>121,9</b> | <b>148,5</b> |              |              |              |              |
| государственный сектор экономики                  | 2019 | 153,2        | 77,7         | 91,8         | 37,2         | 31,3         | 37,9         | 56,1         | 41,0         | 79,3         | 139,9        | 97,0         | 81,0         |
|   | 2020 | 24,2         | 29,8         | 18,7         | 14,1         | 33,4         | 29,1         | 16,6         | 39,9         |              |              |              |              |
| частный сектор экономики                          | 2019 | 332,0        | 134,3        | 134,1        | 83,4         | 83,6         | 73,0         | 102,2        | 101,7        | 125,7        | 127,6        | 131,6        | 131,4        |
|   | 2020 | 138,6        | 124,2        | 95,1         | 103,9        | 110,1        | 112,3        | 105,2        | 108,7        |              |              |              |              |
| в том числе:                                      |      |              |              |              |              |              |              |              |              |              |              |              |              |
| 1. Краткосрочная задолженность                    | 2019 | 172,5        | 95,8         | 108,1        | 52,8         | 56,0         | 62,1         | 70,0         | 83,4         | 100,0        | 159,4        | 118,5        | 106,9        |
|   | 2020 | 48,7         | 56,9         | 45,2         | 52,2         | 68,5         | 66,5         | 51,1         | 63,9         |              |              |              |              |
| государственный сектор экономики                  | 2019 | 33,7         | 17,0         | 27,6         | 24,1         | 23,0         | 33,2         | 20,3         | 35,7         | 69,8         | 131,2        | 88,7         | 78,6         |
|   | 2020 | 22,2         | 26,9         | 11,2         | 10,9         | 21,1         | 21,6         | 12,4         | 24,4         |              |              |              |              |
| частный сектор экономики                          | 2019 | 138,8        | 78,7         | 80,5         | 28,7         | 33,0         | 29,0         | 49,7         | 47,7         | 30,2         | 28,1         | 29,8         | 28,3         |
|   | 2020 | 26,4         | 30,0         | 34,0         | 41,3         | 47,4         | 44,9         | 38,7         | 39,5         |              |              |              |              |
| 2. Долгосрочная задолженность                     | 2019 | 312,7        | 116,2        | 117,8        | 67,9         | 58,9         | 48,8         | 88,3         | 59,2         | 105,0        | 108,2        | 110,1        | 105,5        |
|   | 2020 | 114,1        | 97,1         | 68,6         | 65,8         | 75,0         | 74,9         | 70,8         | 84,6         |              |              |              |              |
| государственный сектор экономики                  | 2019 | 119,5        | 60,7         | 64,2         | 13,1         | 8,3          | 4,8          | 35,8         | 5,2          | 9,5          | 8,7          | 8,3          | 2,4          |
|   | 2020 | 2,0          | 2,9          | 7,5          | 3,2          | 12,3         | 7,5          | 4,2          | 15,5         |              |              |              |              |
| частный сектор экономики                          | 2019 | 193,2        | 55,6         | 53,6         | 54,7         | 50,6         | 44,0         | 52,5         | 54,0         | 95,5         | 99,5         | 101,8        | 103,0        |
|   | 2020 | 112,2        | 94,2         | 61,1         | 62,5         | 62,7         | 67,4         | 66,6         | 69,1         |              |              |              |              |

\* Без учета данных по банкам, находящимся в стадии ликвидации.

Таблица 1.33

**Динамика просроченной задолженности по кредитам,  
выданным банками Республики Беларусь в национальной валюте\*  
(по типам секторов экономики)**

млн. рублей

| Показатели  | Годы | 01.01.       | 01.02.       | 01.03.       | 01.04.      | 01.05.       | 01.06.       | 01.07.      | 01.08.       | 01.09.      | 01.10.      | 01.11.      | 01.12.      |
|---|------|--------------|--------------|--------------|-------------|--------------|--------------|-------------|--------------|-------------|-------------|-------------|-------------|
| <b>Просроченная задолженность<br/>по кредитам</b> | 2019 | <b>176,5</b> | <b>110,2</b> | <b>125,3</b> | <b>81,7</b> | <b>77,9</b>  | <b>85,6</b>  | <b>80,6</b> | <b>85,5</b>  | <b>81,1</b> | <b>81,1</b> | <b>90,6</b> | <b>80,5</b> |
|   | 2020 | <b>72,5</b>  | <b>90,2</b>  | <b>87,7</b>  | <b>89,3</b> | <b>113,2</b> | <b>110,1</b> | <b>95,1</b> | <b>114,6</b> |             |             |             |             |
| государственный сектор экономики                  | 2019 | 58,8         | 63,7         | 73,6         | 28,2        | 20,4         | 23,1         | 14,9        | 19,9         | 14,8        | 17,4        | 23,3        | 17,9        |
|   | 2020 | 12,0         | 19,2         | 13,1         | 12,4        | 29,0         | 24,4         | 15,6        | 35,5         |             |             |             |             |
| частный сектор экономики                          | 2019 | 117,7        | 46,6         | 51,7         | 53,6        | 57,5         | 62,6         | 65,7        | 65,6         | 66,4        | 63,7        | 67,3        | 62,7        |
|   | 2020 | 60,5         | 71,1         | 74,5         | 76,9        | 84,2         | 85,7         | 79,5        | 79,1         |             |             |             |             |
| в том числе:                                      |      |              |              |              |             |              |              |             |              |             |             |             |             |
| 1. Краткосрочная задолженность                    | 2019 | 51,7         | 32,2         | 44,1         | 43,9        | 41,0         | 44,6         | 35,7        | 40,5         | 39,6        | 38,3        | 45,6        | 35,9        |
|   | 2020 | 29,8         | 42,6         | 38,2         | 42,2        | 55,6         | 53,6         | 39,3        | 44,4         |             |             |             |             |
| государственный сектор экономики                  | 2019 | 13,5         | 16,3         | 24,4         | 22,7        | 17,0         | 19,2         | 9,3         | 14,7         | 11,9        | 15,3        | 21,4        | 15,5        |
|   | 2020 | 10,6         | 17,1         | 8,8          | 9,2         | 19,7         | 20,2         | 11,9        | 20,3         |             |             |             |             |
| частный сектор экономики                          | 2019 | 38,2         | 15,9         | 19,6         | 21,2        | 23,9         | 25,4         | 26,3        | 25,8         | 27,7        | 23,0        | 24,2        | 20,3        |
|   | 2020 | 19,3         | 25,5         | 29,3         | 33,1        | 35,9         | 33,4         | 27,4        | 24,2         |             |             |             |             |
| 2. Долгосрочная задолженность                     | 2019 | 124,7        | 78,0         | 81,2         | 37,8        | 37,0         | 41,0         | 44,9        | 44,9         | 41,6        | 42,9        | 44,9        | 44,7        |
|   | 2020 | 42,7         | 47,6         | 49,5         | 47,0        | 57,6         | 56,6         | 55,8        | 70,1         |             |             |             |             |
| государственный сектор экономики                  | 2019 | 45,2         | 47,4         | 49,2         | 5,5         | 3,4          | 3,9          | 5,6         | 5,2          | 2,9         | 2,1         | 1,9         | 2,3         |
|   | 2020 | 1,4          | 2,0          | 4,3          | 3,2         | 9,2          | 4,2          | 3,7         | 15,2         |             |             |             |             |
| частный сектор экономики                          | 2019 | 79,5         | 30,6         | 32,1         | 32,3        | 33,6         | 37,1         | 39,3        | 39,8         | 38,7        | 40,7        | 43,1        | 42,4        |
|   | 2020 | 41,2         | 45,6         | 45,2         | 43,9        | 48,3         | 52,3         | 52,1        | 54,9         |             |             |             |             |

\* Без учета данных по банкам, находящимся в стадии ликвидации.



Таблица 1.34

**Динамика просроченной задолженности по кредитам,  
выданным банками Республики Беларусь в иностранной валюте\*  
(по типам секторов экономики)**

млн. долларов США

| Показатели  | Годы | 01.01.       | 01.02.      | 01.03.      | 01.04.      | 01.05.      | 01.06.      | 01.07.      | 01.08.      | 01.09.      | 01.10.      | 01.11.      | 01.12.      |
|---|------|--------------|-------------|-------------|-------------|-------------|-------------|-------------|-------------|-------------|-------------|-------------|-------------|
| <b>Просроченная задолженность<br/>по кредитам</b> | 2019 | <b>142,9</b> | <b>47,1</b> | <b>47,0</b> | <b>18,3</b> | <b>17,6</b> | <b>12,1</b> | <b>38,0</b> | <b>28,1</b> | <b>59,2</b> | <b>89,9</b> | <b>67,2</b> | <b>62,4</b> |
|   | 2020 | <b>42,9</b>  | <b>29,8</b> | <b>11,7</b> | <b>11,0</b> | <b>12,4</b> | <b>13,0</b> | <b>11,2</b> | <b>13,9</b> |             |             |             |             |
| государственный сектор экономики                  | 2019 | 43,7         | 6,5         | 8,5         | 4,3         | 5,2         | 7,1         | 20,2        | 10,3        | 30,8        | 59,1        | 35,9        | 29,9        |
|   | 2020 | 5,8          | 5,0         | 2,5         | 0,7         | 1,8         | 1,9         | 0,4         | 1,8         |             |             |             |             |
| частный сектор экономики                          | 2019 | 99,2         | 40,7        | 38,5        | 14,0        | 12,4        | 5,0         | 17,9        | 17,8        | 28,4        | 30,8        | 31,3        | 32,5        |
|   | 2020 | 37,1         | 24,9        | 9,2         | 10,4        | 10,7        | 11,0        | 10,7        | 12,1        |             |             |             |             |
| в том числе:                                      |      |              |             |             |             |             |             |             |             |             |             |             |             |
| 1. Краткосрочная задолженность                    | 2019 | 55,9         | 29,4        | 29,9        | 4,1         | 7,2         | 8,4         | 16,8        | 21,1        | 28,9        | 58,4        | 35,5        | 33,6        |
|   | 2020 | 9,0          | 6,7         | 3,2         | 3,8         | 5,3         | 5,4         | 4,9         | 8,0         |             |             |             |             |
| государственный сектор экономики                  | 2019 | 9,3          | 0,3         | 1,5         | 0,6         | 2,8         | 6,7         | 5,4         | 10,3        | 27,7        | 55,9        | 32,7        | 29,8        |
|   | 2020 | 5,5          | 4,5         | 1,1         | 0,7         | 0,5         | 0,6         | 0,2         | 1,7         |             |             |             |             |
| частный сектор экономики                          | 2019 | 46,6         | 29,1        | 28,5        | 3,5         | 4,3         | 1,7         | 11,4        | 10,8        | 1,2         | 2,5         | 2,7         | 3,8         |
|   | 2020 | 3,4          | 2,1         | 2,1         | 3,2         | 4,7         | 4,8         | 4,7         | 6,3         |             |             |             |             |
| 2. Долгосрочная задолженность                     | 2019 | 87,0         | 17,7        | 17,1        | 14,1        | 10,4        | 3,7         | 21,2        | 7,0         | 30,3        | 31,5        | 31,7        | 28,8        |
|   | 2020 | 34,0         | 23,2        | 8,5         | 7,2         | 7,2         | 7,6         | 6,3         | 5,9         |             |             |             |             |
| государственный сектор экономики                  | 2019 | 34,4         | 6,2         | 7,0         | 3,6         | 2,3         | 0,4         | 14,8        | 0,0         | 3,2         | 3,2         | 3,1         | 0,0         |
|   | 2020 | 0,3          | 0,4         | 1,4         | 0,0         | 1,3         | 1,4         | 0,2         | 0,1         |             |             |             |             |
| частный сектор экономики                          | 2019 | 52,6         | 11,5        | 10,1        | 10,5        | 8,1         | 3,3         | 6,4         | 7,0         | 27,2        | 28,3        | 28,6        | 28,7        |
|   | 2020 | 33,7         | 22,7        | 7,1         | 7,2         | 5,9         | 6,2         | 6,0         | 5,8         |             |             |             |             |

\* Без учета данных по банкам, находящимся в стадии ликвидации.

Таблица 1.35

**Динамика задолженности по кредитам, выданным банками Республики Беларусь в национальной и иностранной валютах\***  
**(по видам экономической деятельности)**

млн. рублей

| Показатели  | Годы | 01.01.          | 01.02.          | 01.03.          | 01.04.          | 01.05.          | 01.06.          | 01.07.          | 01.08.          | 01.09.          | 01.10.          | 01.11.          | 01.12.          |
|---|------|-----------------|-----------------|-----------------|-----------------|-----------------|-----------------|-----------------|-----------------|-----------------|-----------------|-----------------|-----------------|
| <b>Задолженность по кредитам</b>  | 2019 | <b>32 464,6</b> | <b>32 411,0</b> | <b>32 233,3</b> | <b>32 003,9</b> | <b>32 426,8</b> | <b>32 397,9</b> | <b>32 780,0</b> | <b>32 445,8</b> | <b>33 163,3</b> | <b>32 548,1</b> | <b>33 011,1</b> | <b>33 469,3</b> |
|   | 2020 | <b>34 340,1</b> | <b>35 454,9</b> | <b>36 189,8</b> | <b>40 878,1</b> | <b>39 188,8</b> | <b>38 750,4</b> | <b>38 553,4</b> | <b>39 799,1</b> |                 |                 |                 |                 |
| Сельское, лесное и рыбное хозяйство   | 2019 | 2 337,7         | 2 318,9         | 2 275,2         | 2 297,2         | 2 330,7         | 2 323,2         | 2 338,9         | 2 346,5         | 2 379,1         | 2 389,0         | 2 396,9         | 2 409,5         |
|   | 2020 | 2 423,1         | 2 397,8         | 2 416,0         | 2 685,1         | 2 717,6         | 2 727,1         | 2 733,7         | 2 746,7         |                 |                 |                 |                 |
| Горнодобывающая промышленность  | 2019 | 298,8           | 266,2           | 178,6           | 161,6           | 224,2           | 240,3           | 219,5           | 211,1           | 184,4           | 182,2           | 202,7           | 201,5           |
|   | 2020 | 344,8           | 482,8           | 499,3           | 602,0           | 531,6           | 431,5           | 389,7           | 382,5           |                 |                 |                 |                 |
| Обрабатывающая промышленность   | 2019 | 17 329,2        | 17 243,1        | 17 211,2        | 17 144,8        | 17 309,1        | 17 282,7        | 17 427,3        | 16 971,6        | 17 663,3        | 17 081,4        | 17 350,3        | 17 547,8        |
|   | 2020 | 18 021,7        | 18 903,6        | 19 249,0        | 22 005,3        | 20 946,0        | 20 729,0        | 20 832,4        | 21 672,0        |                 |                 |                 |                 |
| Снабжение электроэнергией, газом, паром, горячей водой и кондиционированным воздухом      | 2019 | 582,0           | 498,1           | 534,5           | 544,4           | 576,6           | 598,0           | 610,8           | 630,9           | 649,4           | 702,7           | 686,2           | 741,6           |
|   | 2020 | 824,9           | 796,5           | 851,2           | 936,3           | 978,3           | 1 016,7         | 1 040,0         | 994,5           |                 |                 |                 |                 |
| Водоснабжение; сбор, обработка и удаление отходов, деятельность по ликвидации загрязнений | 2019 | 19,5            | 21,8            | 22,6            | 23,6            | 26,6            | 27,0            | 28,0            | 31,5            | 31,1            | 36,6            | 39,7            | 65,5            |
|   | 2020 | 54,0            | 60,6            | 63,0            | 66,3            | 66,7            | 66,3            | 65,8            | 66,2            |                 |                 |                 |                 |
| Строительство   | 2019 | 1 218,8         | 1 274,1         | 1 290,8         | 1 009,0         | 1 051,5         | 1 054,6         | 1 097,9         | 1 129,5         | 1 186,1         | 1 157,4         | 1 159,3         | 1 144,1         |
|   | 2020 | 883,7           | 864,9           | 893,4           | 988,2           | 899,7           | 837,0           | 818,3           | 887,6           |                 |                 |                 |                 |
| Оптовая и розничная торговля; ремонт автомобилей и мотоциклов                             | 2019 | 5 524,1         | 5 603,5         | 5 628,7         | 5 416,2         | 5 393,7         | 5 364,3         | 5 455,1         | 5 419,8         | 5 354,7         | 5 337,3         | 5 460,1         | 5 507,4         |
|   | 2020 | 5 405,7         | 5 550,7         | 5 655,2         | 6 070,5         | 6 059,7         | 6 029,3         | 5 751,6         | 5 930,4         |                 |                 |                 |                 |
| Транспортная деятельность, складирование, почтовая и курьерская деятельность              | 2019 | 1 089,7         | 1 106,0         | 1 133,8         | 1 151,5         | 1 178,6         | 1 178,1         | 1 217,8         | 1 269,3         | 1 287,0         | 1 310,2         | 1 304,3         | 1 344,2         |
|   | 2020 | 1 593,1         | 1 567,2         | 1 604,4         | 1 776,9         | 1 706,3         | 1 713,6         | 1 722,6         | 1 759,0         |                 |                 |                 |                 |
| Операции с недвижимым имуществом  | 2019 | 992,4           | 1 021,3         | 897,6           | 1 135,3         | 1 172,6         | 1 174,7         | 1 174,8         | 1 158,8         | 1 175,0         | 1 172,6         | 1 189,4         | 1 248,4         |
|   | 2020 | 1 424,9         | 1 441,7         | 1 474,1         | 1 739,4         | 1 589,3         | 1 603,2         | 1 618,1         | 1 667,9         |                 |                 |                 |                 |
| Другие виды экономической деятельности  | 2019 | 3 072,4         | 3 058,2         | 3 060,4         | 3 120,3         | 3 163,2         | 3 155,2         | 3 210,0         | 3 276,8         | 3 253,4         | 3 178,6         | 3 222,3         | 3 259,5         |
|   | 2020 | 3 364,4         | 3 389,1         | 3 484,3         | 4 008,1         | 3 693,5         | 3 596,9         | 3 581,4         | 3 692,3         |                 |                 |                 |                 |

продолжение таблицы 1.35  
млн. рублей

| Показатели  | Годы | 01.01.   | 01.02.   | 01.03.   | 01.04.   | 01.05.   | 01.06.   | 01.07.   | 01.08.   | 01.09.   | 01.10.   | 01.11.   | 01.12.   |
|---|------|----------|----------|----------|----------|----------|----------|----------|----------|----------|----------|----------|----------|
| в том числе:  |      |          |          |          |          |          |          |          |          |          |          |          |          |
| 1. Краткосрочная задолженность  | 2019 | 11 934,9 | 11 855,2 | 12 009,9 | 12 111,1 | 12 585,5 | 12 719,7 | 12 898,0 | 12 681,2 | 13 069,7 | 12 651,1 | 13 034,4 | 13 106,3 |
|   | 2020 | 13 314,6 | 14 105,4 | 14 167,1 | 16 007,4 | 15 368,4 | 14 836,9 | 14 676,0 | 15 154,4 |          |          |          |          |
| Сельское, лесное и рыбное хозяйство   | 2019 | 512,3    | 499,3    | 491,9    | 518,4    | 603,4    | 610,2    | 626,0    | 632,4    | 648,3    | 639,1    | 617,9    | 600,9    |
|   | 2020 | 626,9    | 600,9    | 610,9    | 657,1    | 654,7    | 656,5    | 659,1    | 663,8    |          |          |          |          |
| Горнодобывающая промышленность  | 2019 | 54,4     | 41,7     | 22,1     | 84,5     | 175,2    | 239,5    | 218,7    | 210,4    | 183,2    | 181,0    | 201,4    | 200,2    |
|   | 2020 | 256,2    | 380,7    | 325,7    | 393,0    | 388,9    | 289,4    | 248,2    | 236,7    |          |          |          |          |
| Обрабатывающая промышленность   | 2019 | 7 577,6  | 7 582,1  | 7 645,3  | 7 700,7  | 7 910,0  | 7 997,3  | 8 097,9  | 7 729,4  | 8 225,4  | 7 783,8  | 8 024,2  | 8 017,1  |
|   | 2020 | 8 193,5  | 8 875,9  | 8 972,8  | 10 369,6 | 9 733,3  | 9 252,0  | 9 103,9  | 9 459,2  |          |          |          |          |
| Снабжение электроэнергией, газом, паром, горячей водой и кондиционированным воздухом      | 2019 | 249,5    | 165,8    | 201,2    | 206,2    | 240,1    | 258,0    | 273,4    | 275,0    | 285,0    | 325,7    | 300,5    | 340,1    |
|   | 2020 | 350,9    | 313,8    | 351,7    | 362,7    | 438,7    | 475,1    | 507,8    | 435,7    |          |          |          |          |
| Водоснабжение; сбор, обработка и удаление отходов, деятельность по ликвидации загрязнений | 2019 | 8,8      | 9,9      | 9,3      | 9,9      | 13,2     | 11,6     | 12,8     | 12,6     | 12,7     | 17,7     | 17,0     | 18,7     |
|   | 2020 | 21,5     | 19,4     | 20,1     | 20,3     | 17,3     | 18,2     | 19,3     | 21,8     |          |          |          |          |
| Строительство   | 2019 | 333,6    | 359,1    | 376,2    | 316,1    | 343,0    | 340,1    | 344,6    | 361,4    | 381,6    | 377,6    | 383,3    | 355,3    |
|   | 2020 | 328,7    | 315,2    | 329,5    | 355,1    | 355,2    | 335,6    | 319,1    | 351,7    |          |          |          |          |
| Оптовая и розничная торговля; ремонт автомобилей и мотоциклов                             | 2019 | 2 866,1  | 2 887,8  | 2 931,1  | 2 921,4  | 2 891,0  | 2 880,6  | 2 848,3  | 2 898,4  | 2 855,6  | 2 834,3  | 3 034,9  | 3 083,8  |
|   | 2020 | 2 969,7  | 3 071,9  | 3 074,3  | 3 235,7  | 3 219,9  | 3 252,2  | 3 211,2  | 3 309,1  |          |          |          |          |
| Транспортная деятельность, складирование, почтовая и курьерская деятельность              | 2019 | 160,7    | 175,4    | 197,7    | 212,4    | 221,8    | 216,4    | 244,7    | 274,8    | 277,7    | 302,3    | 288,4    | 312,4    |
|   | 2020 | 312,6    | 304,0    | 303,5    | 336,1    | 343,3    | 359,7    | 367,0    | 374,9    |          |          |          |          |
| Операции с недвижимым имуществом  | 2019 | 17,0     | 17,7     | 18,3     | 19,6     | 20,6     | 21,1     | 21,2     | 21,4     | 21,6     | 21,3     | 21,6     | 19,4     |
|   | 2020 | 25,1     | 25,2     | 27,0     | 29,6     | 29,0     | 28,8     | 29,0     | 31,1     |          |          |          |          |
| Другие виды экономической деятельности  | 2019 | 155,1    | 116,4    | 116,9    | 122,0    | 167,2    | 144,9    | 210,5    | 265,6    | 178,6    | 168,4    | 145,2    | 158,4    |
|   | 2020 | 229,7    | 198,3    | 151,6    | 248,3    | 188,2    | 169,5    | 211,3    | 270,4    |          |          |          |          |

продолжение таблицы 1.35  
млн. рублей

| Показатели  | Годы | 01.01.   | 01.02.   | 01.03.   | 01.04.   | 01.05.   | 01.06.   | 01.07.   | 01.08.   | 01.09.   | 01.10.   | 01.11.   | 01.12.   |
|---|------|----------|----------|----------|----------|----------|----------|----------|----------|----------|----------|----------|----------|
| 2. Долгосрочная задолженность   | 2019 | 20 529,7 | 20 555,8 | 20 223,4 | 19 892,7 | 19 841,3 | 19 678,2 | 19 882,0 | 19 764,6 | 20 093,7 | 19 897,0 | 19 976,7 | 20 363,1 |
|   | 2020 | 21 025,5 | 21 349,5 | 22 022,7 | 24 870,7 | 23 820,4 | 23 913,5 | 23 877,4 | 24 644,7 |          |          |          |          |
| Сельское, лесное и рыбное хозяйство   | 2019 | 1 825,4  | 1 819,6  | 1 783,4  | 1 778,7  | 1 727,4  | 1 713,0  | 1 712,9  | 1 714,2  | 1 730,8  | 1 749,9  | 1 779,0  | 1 808,6  |
|   | 2020 | 1 796,2  | 1 796,9  | 1 805,1  | 2 028,0  | 2 063,0  | 2 070,6  | 2 074,5  | 2 082,9  |          |          |          |          |
| Горнодобывающая промышленность  | 2019 | 244,4    | 224,4    | 156,5    | 77,1     | 49,0     | 0,8      | 0,8      | 0,8      | 1,2      | 1,2      | 1,2      | 1,2      |
|   | 2020 | 88,5     | 102,0    | 173,6    | 209,0    | 142,7    | 142,1    | 141,5    | 145,9    |          |          |          |          |
| Обрабатывающая промышленность   | 2019 | 9 751,6  | 9 661,0  | 9 565,9  | 9 444,1  | 9 399,1  | 9 285,4  | 9 329,4  | 9 242,2  | 9 437,9  | 9 297,6  | 9 326,1  | 9 530,7  |
|   | 2020 | 9 828,3  | 10 027,7 | 10 276,1 | 11 635,7 | 11 212,7 | 11 477,0 | 11 728,5 | 12 212,8 |          |          |          |          |
| Снабжение электроэнергией, газом, паром, горячей водой и кондиционированным воздухом      | 2019 | 332,5    | 332,3    | 333,3    | 338,3    | 336,5    | 339,9    | 337,4    | 355,9    | 364,4    | 377,1    | 385,7    | 401,5    |
|   | 2020 | 474,0    | 482,7    | 499,4    | 573,6    | 539,6    | 541,5    | 532,2    | 558,8    |          |          |          |          |
| Водоснабжение; сбор, обработка и удаление отходов, деятельность по ликвидации загрязнений | 2019 | 10,8     | 11,9     | 13,2     | 13,7     | 13,4     | 15,4     | 15,1     | 19,0     | 18,4     | 19,0     | 22,7     | 46,8     |
|   | 2020 | 32,5     | 41,2     | 42,9     | 46,0     | 49,4     | 48,1     | 46,5     | 44,4     |          |          |          |          |
| Строительство   | 2019 | 885,2    | 915,0    | 914,6    | 692,9    | 708,5    | 714,5    | 753,3    | 768,0    | 804,6    | 779,8    | 776,0    | 788,7    |
|   | 2020 | 555,0    | 549,8    | 563,9    | 633,1    | 544,6    | 501,4    | 499,2    | 535,8    |          |          |          |          |
| Оптовая и розничная торговля; ремонт автомобилей и мотоциклов                             | 2019 | 2 658,0  | 2 715,7  | 2 697,6  | 2 494,8  | 2 502,7  | 2 483,7  | 2 606,9  | 2 521,4  | 2 499,0  | 2 503,0  | 2 425,2  | 2 423,6  |
|   | 2020 | 2 436,0  | 2 478,8  | 2 580,9  | 2 834,8  | 2 839,8  | 2 777,0  | 2 540,3  | 2 621,3  |          |          |          |          |
| Транспортная деятельность, складирование, почтовая и курьерская деятельность              | 2019 | 929,0    | 930,5    | 936,1    | 939,2    | 956,8    | 961,6    | 973,1    | 994,5    | 1 009,3  | 1 007,9  | 1 015,9  | 1 031,7  |
|   | 2020 | 1 280,5  | 1 263,2  | 1 300,9  | 1 440,8  | 1 363,0  | 1 353,9  | 1 355,6  | 1 384,1  |          |          |          |          |
| Операции с недвижимым имуществом  | 2019 | 975,4    | 1 003,7  | 879,3    | 1 115,7  | 1 152,0  | 1 153,5  | 1 153,5  | 1 137,4  | 1 153,4  | 1 151,2  | 1 167,8  | 1 229,0  |
|   | 2020 | 1 399,8  | 1 416,5  | 1 447,1  | 1 709,7  | 1 560,3  | 1 574,3  | 1 589,2  | 1 636,8  |          |          |          |          |
| Другие виды экономической деятельности  | 2019 | 2 917,3  | 2 941,8  | 2 943,5  | 2 998,3  | 2 996,0  | 3 010,3  | 2 999,6  | 3 011,2  | 3 074,8  | 3 010,3  | 3 077,1  | 3 101,1  |
|   | 2020 | 3 134,7  | 3 190,8  | 3 332,7  | 3 759,9  | 3 505,3  | 3 427,4  | 3 370,1  | 3 421,9  |          |          |          |          |

\* Без учета данных по банкам, находящимся в стадии ликвидации.

Таблица 1.36

**Динамика задолженности по кредитам, выданным банками Республики Беларусь в национальной валюте\***  
**(по видам экономической деятельности)**

млн. рублей

| Показатели  | Годы | 01.01.          | 01.02.          | 01.03.          | 01.04.          | 01.05.          | 01.06.          | 01.07.          | 01.08.          | 01.09.          | 01.10.          | 01.11.          | 01.12.          |
|---|------|-----------------|-----------------|-----------------|-----------------|-----------------|-----------------|-----------------|-----------------|-----------------|-----------------|-----------------|-----------------|
| <b>Задолженность по кредитам</b>  | 2019 | <b>11 169,8</b> | <b>11 124,5</b> | <b>11 152,6</b> | <b>11 079,6</b> | <b>11 506,6</b> | <b>11 625,2</b> | <b>11 748,9</b> | <b>11 792,1</b> | <b>11 827,6</b> | <b>11 721,4</b> | <b>11 750,4</b> | <b>11 663,7</b> |
|   | 2020 | <b>11 832,2</b> | <b>11 921,5</b> | <b>12 033,5</b> | <b>12 756,5</b> | <b>13 002,8</b> | <b>12 907,4</b> | <b>13 046,1</b> | <b>13 430,9</b> |                 |                 |                 |                 |
| Сельское, лесное и рыбное хозяйство   | 2019 | 1 800,7         | 1 774,7         | 1 733,8         | 1 746,1         | 1 775,5         | 1 784,6         | 1 800,5         | 1 801,5         | 1 813,5         | 1 906,5         | 1 915,3         | 1 919,1         |
|   | 2020 | 1 961,4         | 1 921,9         | 1 920,7         | 2 085,8         | 2 185,1         | 2 201,3         | 2 208,4         | 2 216,7         |                 |                 |                 |                 |
| Горнодобывающая промышленность  | 2019 | 10,8            | 13,7            | 22,3            | 6,2             | 2,1             | 1,5             | 1,5             | 1,3             | 1,7             | 3,6             | 5,8             | 8,7             |
|   | 2020 | 11,4            | 13,7            | 14,5            | 17,7            | 18,4            | 16,8            | 12,2            | 9,0             |                 |                 |                 |                 |
| Обрабатывающая промышленность   | 2019 | 4 193,0         | 4 126,5         | 4 171,7         | 4 194,8         | 4 305,0         | 4 366,4         | 4 333,0         | 4 362,7         | 4 491,8         | 4 508,7         | 4 572,0         | 4 592,7         |
|   | 2020 | 4 644,3         | 4 699,7         | 4 719,1         | 4 966,0         | 5 182,2         | 5 170,4         | 5 227,6         | 5 432,6         |                 |                 |                 |                 |
| Снабжение электроэнергией, газом, паром, горячей водой и кондиционированным воздухом      | 2019 | 93,0            | 93,3            | 91,8            | 91,8            | 94,2            | 94,5            | 95,8            | 99,6            | 101,0           | 111,4           | 114,9           | 116,8           |
|   | 2020 | 168,6           | 136,2           | 135,3           | 130,6           | 134,3           | 132,7           | 165,7           | 140,1           |                 |                 |                 |                 |
| Водоснабжение; сбор, обработка и удаление отходов, деятельность по ликвидации загрязнений | 2019 | 18,3            | 20,4            | 20,6            | 21,6            | 24,7            | 22,9            | 24,4            | 24,5            | 24,4            | 31,4            | 32,8            | 36,4            |
|   | 2020 | 40,4            | 38,3            | 38,4            | 39,8            | 35,3            | 36,0            | 36,4            | 38,6            |                 |                 |                 |                 |
| Строительство   | 2019 | 432,3           | 463,5           | 474,4           | 452,0           | 488,3           | 484,5           | 475,7           | 501,1           | 519,8           | 498,6           | 504,7           | 488,0           |
|   | 2020 | 446,1           | 465,2           | 477,8           | 523,4           | 472,0           | 420,0           | 407,1           | 444,0           |                 |                 |                 |                 |
| Оптовая и розничная торговля; ремонт автомобилей и мотоциклов                             | 2019 | 3 269,4         | 3 278,3         | 3 289,2         | 3 173,4         | 3 283,6         | 3 310,3         | 3 305,5         | 3 285,0         | 3 224,9         | 3 083,3         | 3 052,0         | 2 969,9         |
|   | 2020 | 2 971,4         | 3 028,5         | 3 119,6         | 3 265,0         | 3 361,6         | 3 307,8         | 3 283,8         | 3 398,2         |                 |                 |                 |                 |
| Транспортная деятельность, складирование, почтовая и курьерская деятельность              | 2019 | 297,5           | 304,6           | 305,8           | 323,3           | 337,0           | 384,1           | 486,4           | 486,0           | 480,3           | 512,0           | 493,6           | 505,9           |
|   | 2020 | 532,1           | 543,5           | 540,1           | 553,9           | 566,7           | 560,2           | 639,9           | 644,3           |                 |                 |                 |                 |
| Операции с недвижимым имуществом  | 2019 | 301,5           | 306,4           | 307,9           | 322,2           | 324,4           | 329,9           | 330,9           | 333,8           | 339,9           | 332,2           | 330,8           | 329,4           |
|   | 2020 | 305,1           | 306,4           | 304,8           | 306,3           | 244,0           | 296,6           | 294,5           | 307,5           |                 |                 |                 |                 |
| Другие виды экономической деятельности  | 2019 | 753,3           | 743,2           | 735,2           | 748,1           | 871,9           | 846,6           | 895,0           | 896,6           | 830,4           | 733,7           | 728,3           | 696,7           |
|   | 2020 | 751,4           | 768,2           | 763,0           | 867,8           | 803,2           | 765,6           | 770,5           | 800,0           |                 |                 |                 |                 |

продолжение таблицы 1.36

млн. рублей

| Показатели   | Годы | 01.01.  | 01.02.  | 01.03.  | 01.04.  | 01.05.  | 01.06.  | 01.07.  | 01.08.  | 01.09.  | 01.10.  | 01.11.  | 01.12.  |
|--|------|---------|---------|---------|---------|---------|---------|---------|---------|---------|---------|---------|---------|
| в том числе:   |      |         |         |         |         |         |         |         |         |         |         |         |         |
| 1. Краткосрочная задолженность   | 2019 | 4 769,8 | 4 737,8 | 4 795,5 | 4 826,5 | 5 080,6 | 5 153,8 | 5 214,7 | 5 302,9 | 5 294,3 | 5 257,4 | 5 364,5 | 5 284,0 |
|  | 2020 | 5 283,8 | 5 302,9 | 5 344,0 | 5 735,7 | 5 883,4 | 5 842,5 | 5 951,4 | 6 259,6 |         |         |         |         |
| Сельское, лесное и рыбное хозяйство  | 2019 | 468,9   | 449,2   | 442,0   | 458,7   | 553,5   | 564,3   | 579,5   | 588,9   | 602,9   | 596,2   | 577,8   | 563,0   |
|  | 2020 | 590,3   | 561,4   | 569,8   | 595,1   | 600,2   | 603,6   | 606,4   | 612,3   |         |         |         |         |
| Горнодобывающая промышленность   | 2019 | 10,4    | 13,3    | 22,0    | 5,4     | 1,4     | 0,7     | 0,8     | 0,6     | 0,5     | 2,5     | 4,7     | 7,5     |
|  | 2020 | 11,2    | 13,4    | 14,2    | 17,3    | 17,8    | 15,7    | 11,2    | 8,0     |         |         |         |         |
| Обрабатывающая промышленность  | 2019 | 2 107,5 | 2 072,9 | 2 115,1 | 2 144,4 | 2 182,7 | 2 245,3 | 2 220,9 | 2 240,2 | 2 260,1 | 2 241,7 | 2 303,9 | 2 264,6 |
|  | 2020 | 2 207,4 | 2 246,6 | 2 238,5 | 2 462,0 | 2 610,3 | 2 602,6 | 2 635,7 | 2 805,3 |         |         |         |         |
| Снабжение электроэнергией, газом, паром, горячей<br>водой и кондиционированным воздухом      | 2019 | 36,4    | 34,3    | 31,7    | 30,5    | 31,6    | 31,4    | 32,9    | 31,9    | 34,9    | 39,4    | 40,1    | 41,8    |
|  | 2020 | 68,6    | 36,8    | 36,8    | 34,6    | 36,3    | 36,0    | 65,5    | 41,1    |         |         |         |         |
| Водоснабжение; сбор, обработка и удаление<br>отходов, деятельность по ликвидации загрязнений | 2019 | 8,4     | 9,2     | 8,8     | 9,2     | 12,5    | 10,8    | 12,0    | 11,9    | 12,0    | 17,1    | 16,4    | 17,8    |
|  | 2020 | 19,6    | 17,2    | 17,1    | 16,9    | 14,1    | 15,0    | 15,9    | 17,9    |         |         |         |         |
| Строительство  | 2019 | 247,7   | 271,2   | 279,1   | 269,9   | 287,0   | 286,9   | 291,0   | 301,3   | 305,4   | 292,0   | 292,8   | 274,9   |
|  | 2020 | 258,9   | 276,2   | 290,0   | 322,9   | 326,5   | 302,9   | 287,8   | 321,5   |         |         |         |         |
| Оптовая и розничная торговля;<br>ремонт автомобилей и мотоциклов                             | 2019 | 1 703,3 | 1 706,9 | 1 723,3 | 1 719,2 | 1 798,0 | 1 813,2 | 1 814,8 | 1 843,7 | 1 829,2 | 1 807,2 | 1 895,2 | 1 864,8 |
|  | 2020 | 1 860,1 | 1 882,4 | 1 929,5 | 1 985,8 | 2 021,0 | 2 019,7 | 2 057,4 | 2 154,1 |         |         |         |         |
| Транспортная деятельность, складирование,<br>почтовая и курьерская деятельность              | 2019 | 75,3    | 82,1    | 82,6    | 93,2    | 103,4   | 102,3   | 106,5   | 107,7   | 103,6   | 132,4   | 111,2   | 123,6   |
|  | 2020 | 103,1   | 120,7   | 116,8   | 122,1   | 123,4   | 120,3   | 114,4   | 119,2   |         |         |         |         |
| Операции с недвижимым имуществом   | 2019 | 14,0    | 14,3    | 14,2    | 14,6    | 14,2    | 14,6    | 14,5    | 15,1    | 14,8    | 15,7    | 15,9    | 13,2    |
|  | 2020 | 14,8    | 19,1    | 19,7    | 19,8    | 18,8    | 20,4    | 20,1    | 23,2    |         |         |         |         |
| Другие виды экономической деятельности   | 2019 | 97,8    | 84,4    | 76,8    | 81,4    | 96,2    | 84,3    | 141,8   | 161,7   | 130,8   | 113,2   | 106,8   | 112,9   |
|  | 2020 | 149,9   | 129,2   | 111,5   | 159,2   | 115,0   | 106,4   | 137,1   | 157,1   |         |         |         |         |

продолжение таблицы 1.36  
млн. рублей

| Показатели   | Годы | 01.01.         | 01.02.         | 01.03.         | 01.04.         | 01.05.         | 01.06.         | 01.07.         | 01.08.         | 01.09.         | 01.10.         | 01.11.         | 01.12.         |
|--|------|----------------|----------------|----------------|----------------|----------------|----------------|----------------|----------------|----------------|----------------|----------------|----------------|
| 2. Долгосрочная задолженность  | 2019 | <b>6 400,0</b> | <b>6 386,7</b> | <b>6 357,1</b> | <b>6 253,1</b> | <b>6 426,0</b> | <b>6 471,4</b> | <b>6 534,2</b> | <b>6 489,2</b> | <b>6 533,4</b> | <b>6 464,0</b> | <b>6 385,8</b> | <b>6 379,7</b> |
|  | 2020 | <b>6 548,4</b> | <b>6 618,6</b> | <b>6 689,4</b> | <b>7 020,8</b> | <b>7 119,5</b> | <b>7 065,0</b> | <b>7 094,7</b> | <b>7 171,3</b> |                |                |                |                |
| Сельское, лесное и рыбное хозяйство  | 2019 | 1 331,8        | 1 325,5        | 1 291,8        | 1 287,5        | 1 222,0        | 1 220,3        | 1 221,1        | 1 212,6        | 1 210,6        | 1 310,3        | 1 337,5        | 1 356,1        |
|  | 2020 | 1 371,1        | 1 360,5        | 1 350,8        | 1 490,7        | 1 584,9        | 1 597,8        | 1 602,0        | 1 604,4        |                |                |                |                |
| Горнодобывающая промышленность   | 2019 | 0,4            | 0,4            | 0,3            | 0,8            | 0,7            | 0,7            | 0,7            | 0,7            | 1,1            | 1,2            | 1,2            | 1,2            |
|  | 2020 | 0,3            | 0,3            | 0,3            | 0,4            | 0,6            | 1,1            | 1,0            | 1,0            |                |                |                |                |
| Обрабатывающая промышленность  | 2019 | 2 085,4        | 2 053,6        | 2 056,6        | 2 050,5        | 2 122,3        | 2 121,1        | 2 112,1        | 2 122,5        | 2 231,7        | 2 267,0        | 2 268,2        | 2 328,2        |
|  | 2020 | 2 436,9        | 2 453,1        | 2 480,5        | 2 503,9        | 2 571,8        | 2 567,8        | 2 591,9        | 2 627,3        |                |                |                |                |
| Снабжение электроэнергией, газом, паром, горячей<br>водой и кондиционированным воздухом      | 2019 | 56,6           | 59,1           | 60,1           | 61,3           | 62,6           | 63,1           | 62,9           | 67,7           | 66,2           | 72,0           | 74,8           | 75,0           |
|  | 2020 | 100,1          | 99,4           | 98,5           | 96,0           | 98,0           | 96,7           | 100,3          | 99,0           |                |                |                |                |
| Водоснабжение; сбор, обработка и удаление<br>отходов, деятельность по ликвидации загрязнений | 2019 | 9,9            | 11,2           | 11,8           | 12,4           | 12,2           | 12,1           | 12,4           | 12,7           | 12,3           | 14,3           | 16,4           | 18,6           |
|  | 2020 | 20,8           | 21,1           | 21,3           | 22,9           | 21,2           | 21,0           | 20,5           | 20,7           |                |                |                |                |
| Строительство  | 2019 | 184,5          | 192,3          | 195,3          | 182,1          | 201,3          | 197,6          | 184,8          | 199,8          | 214,4          | 206,6          | 212,0          | 213,1          |
|  | 2020 | 187,2          | 189,0          | 187,9          | 200,6          | 145,6          | 117,1          | 119,4          | 122,6          |                |                |                |                |
| Оптовая и розничная торговля;<br>ремонт автомобилей и мотоциклов                             | 2019 | 1 566,2        | 1 571,4        | 1 565,9        | 1 454,2        | 1 485,5        | 1 497,2        | 1 490,8        | 1 441,3        | 1 395,7        | 1 276,1        | 1 156,8        | 1 105,1        |
|  | 2020 | 1 111,2        | 1 146,1        | 1 190,1        | 1 279,2        | 1 340,6        | 1 288,1        | 1 226,4        | 1 244,1        |                |                |                |                |
| Транспортная деятельность, складирование,<br>почтовая и курьерская деятельность              | 2019 | 222,2          | 222,5          | 223,2          | 230,0          | 233,6          | 281,8          | 379,9          | 378,3          | 376,7          | 379,6          | 382,4          | 382,4          |
|  | 2020 | 429,0          | 422,8          | 423,3          | 431,9          | 443,4          | 440,0          | 525,5          | 525,1          |                |                |                |                |
| Операции с недвижимым имуществом   | 2019 | 287,4          | 292,1          | 293,7          | 307,6          | 310,2          | 315,2          | 316,4          | 318,7          | 325,1          | 316,6          | 314,9          | 316,2          |
|  | 2020 | 290,3          | 287,3          | 285,2          | 286,5          | 225,2          | 276,1          | 274,3          | 284,3          |                |                |                |                |
| Другие виды экономической деятельности   | 2019 | 655,6          | 658,8          | 658,5          | 666,7          | 775,6          | 762,3          | 753,2          | 735,0          | 699,6          | 620,4          | 621,5          | 583,8          |
|  | 2020 | 601,5          | 639,0          | 651,5          | 708,6          | 688,2          | 659,2          | 633,4          | 642,8          |                |                |                |                |

\* Без учета данных по банкам, находящимся в стадии ликвидации.

Таблица 1.37

**Динамика задолженности по кредитам, выданным банками Республики Беларусь в иностранной валюте\***  
**(по видам экономической деятельности)**

млн. долларов США

| Показатели  | Годы | 01.01.          | 01.02.          | 01.03.          | 01.04.          | 01.05.          | 01.06.          | 01.07.          | 01.08.          | 01.09.          | 01.10.          | 01.11.          | 01.12.          |
|---|------|-----------------|-----------------|-----------------|-----------------|-----------------|-----------------|-----------------|-----------------|-----------------|-----------------|-----------------|-----------------|
| <b>Задолженность по кредитам</b>  | 2019 | <b>9 859,6</b>  | <b>9 862,2</b>  | <b>9 857,7</b>  | <b>9 829,2</b>  | <b>9 919,9</b>  | <b>9 913,9</b>  | <b>10 292,7</b> | <b>10 150,2</b> | <b>10 197,2</b> | <b>10 040,4</b> | <b>10 348,9</b> | <b>10 317,3</b> |
|   | 2020 | <b>10 699,7</b> | <b>11 008,7</b> | <b>10 813,0</b> | <b>10 806,4</b> | <b>10 749,1</b> | <b>10 706,8</b> | <b>10 624,5</b> | <b>10 812,8</b> |                 |                 |                 |                 |
| Сельское, лесное и рыбное хозяйство   | 2019 | 248,7           | 252,1           | 253,2           | 258,9           | 263,3           | 257,0           | 263,5           | 267,9           | 270,3           | 232,6           | 234,4           | 232,0           |
|   | 2020 | 219,5           | 222,6           | 221,7           | 230,3           | 218,6           | 217,8           | 218,8           | 217,3           |                 |                 |                 |                 |
| Горнодобывающая промышленность  | 2019 | 133,3           | 117,0           | 73,1            | 73,0            | 105,3           | 114,0           | 106,7           | 103,1           | 87,3            | 86,1            | 95,8            | 91,2            |
|   | 2020 | 158,5           | 219,4           | 217,0           | 224,5           | 210,7           | 171,8           | 157,2           | 153,2           |                 |                 |                 |                 |
| Обрабатывающая промышленность   | 2019 | 6 082,2         | 6 077,0         | 6 097,5         | 6 083,2         | 6 166,3         | 6 164,4         | 6 408,4         | 6 196,6         | 6 295,2         | 6 061,2         | 6 219,9         | 6 129,7         |
|   | 2020 | 6 359,3         | 6 644,5         | 6 504,0         | 6 547,8         | 6 470,9         | 6 446,0         | 6 499,8         | 6 659,3         |                 |                 |                 |                 |
| Снабжение электроэнергией, газом, паром, горячей водой и кондиционированным воздухом      | 2019 | 226,4           | 187,5           | 207,0           | 212,6           | 228,7           | 240,3           | 252,0           | 261,1           | 262,1           | 285,1           | 278,1           | 295,6           |
|   | 2020 | 312,0           | 308,9           | 320,4           | 309,6           | 346,5           | 366,2           | 364,2           | 350,4           |                 |                 |                 |                 |
| Водоснабжение; сбор, обработка и удаление отходов, деятельность по ликвидации загрязнений | 2019 | 0,6             | 0,6             | 0,9             | 0,9             | 0,9             | 1,9             | 1,7             | 3,4             | 3,2             | 2,5             | 3,4             | 13,8            |
|   | 2020 | 6,5             | 10,4            | 11,0            | 10,2            | 12,9            | 12,5            | 12,2            | 11,3            |                 |                 |                 |                 |
| Строительство   | 2019 | 364,2           | 375,6           | 381,8           | 261,6           | 267,1           | 272,1           | 304,5           | 308,8           | 318,5           | 317,6           | 318,6           | 310,4           |
|   | 2020 | 208,0           | 187,0           | 186,0           | 178,6           | 175,6           | 172,7           | 171,3           | 181,9           |                 |                 |                 |                 |
| Оптовая и розничная торговля; ремонт автомобилей и мотоциклов                             | 2019 | 1 043,9         | 1 077,3         | 1 094,0         | 1 053,5         | 1 000,6         | 980,3           | 1 052,0         | 1 049,2         | 1 017,9         | 1 086,6         | 1 172,2         | 1 200,6         |
|   | 2020 | 1 157,2         | 1 179,9         | 1 135,0         | 1 078,1         | 1 107,6         | 1 127,5         | 1 027,9         | 1 038,4         |                 |                 |                 |                 |
| Транспортная деятельность, складирование, почтовая и курьерская деятельность              | 2019 | 366,8           | 371,3           | 387,2           | 389,1           | 399,1           | 378,9           | 357,9           | 384,9           | 385,6           | 384,8           | 394,6           | 396,6           |
|   | 2020 | 504,4           | 478,9           | 476,4           | 470,0           | 467,8           | 477,8           | 451,0           | 457,1           |                 |                 |                 |                 |
| Операции с недвижимым имуществом  | 2019 | 319,9           | 331,2           | 275,7           | 381,9           | 402,2           | 403,2           | 413,0           | 405,5           | 399,1           | 405,1           | 417,9           | 434,8           |
|   | 2020 | 532,3           | 531,1           | 523,4           | 550,7           | 552,2           | 541,3           | 551,3           | 557,9           |                 |                 |                 |                 |
| Другие виды экономической деятельности  | 2019 | 1 073,7         | 1 072,6         | 1 087,3         | 1 114,3         | 1 086,5         | 1 101,8         | 1 133,0         | 1 169,7         | 1 158,0         | 1 178,7         | 1 213,9         | 1 212,6         |
|   | 2020 | 1 242,2         | 1 226,0         | 1 218,1         | 1 206,8         | 1 186,4         | 1 173,0         | 1 170,8         | 1 186,1         |                 |                 |                 |                 |



продолжение таблицы 1.37  
млн. долларов США

| Показатели   | Годы | 01.01.  | 01.02.  | 01.03.  | 01.04.  | 01.05.  | 01.06.  | 01.07.  | 01.08.  | 01.09.  | 01.10.  | 01.11.  | 01.12.  |
|--|------|---------|---------|---------|---------|---------|---------|---------|---------|---------|---------|---------|---------|
| в том числе:   |      |         |         |         |         |         |         |         |         |         |         |         |         |
| 1. Краткосрочная задолженность   | 2019 | 3 317,5 | 3 297,5 | 3 373,6 | 3 421,9 | 3 558,7 | 3 610,9 | 3 760,3 | 3 626,1 | 3 716,2 | 3 564,5 | 3 733,4 | 3 701,1 |
|  | 2020 | 3 817,7 | 4 117,7 | 3 949,4 | 3 947,2 | 3 893,5 | 3 726,4 | 3 634,0 | 3 647,5 |         |         |         |         |
| Сельское, лесное и рыбное хозяйство  | 2019 | 20,1    | 23,2    | 23,3    | 28,1    | 23,7    | 21,9    | 22,8    | 21,3    | 21,7    | 20,7    | 19,5    | 17,9    |
|  | 2020 | 17,4    | 18,5    | 18,4    | 23,8    | 22,4    | 21,9    | 22,0    | 21,1    |         |         |         |         |
| Горнодобывающая промышленность   | 2019 | 20,4    | 13,2    | 0,0     | 37,1    | 82,4    | 114,0   | 106,6   | 103,1   | 87,3    | 86,1    | 95,8    | 91,2    |
|  | 2020 | 116,5   | 171,9   | 139,4   | 144,4   | 152,3   | 113,4   | 98,7    | 93,8    |         |         |         |         |
| Обрабатывающая промышленность  | 2019 | 2 532,7 | 2 552,4 | 2 586,0 | 2 610,1 | 2 715,8 | 2 745,2 | 2 876,2 | 2 697,7 | 2 851,1 | 2 671,8 | 2 784,4 | 2 721,8 |
|  | 2020 | 2 845,6 | 3 101,1 | 3 014,4 | 3 038,7 | 2 923,9 | 2 754,9 | 2 694,2 | 2 728,6 |         |         |         |         |
| Снабжение электроэнергией, газом, паром, горячей<br>водой и кондиционированным воздухом      | 2019 | 98,6    | 61,0    | 79,3    | 82,5    | 98,9    | 108,1   | 117,7   | 119,5   | 119,5   | 138,0   | 126,8   | 141,1   |
|  | 2020 | 134,2   | 129,6   | 141,0   | 126,1   | 165,2   | 181,9   | 184,3   | 161,8   |         |         |         |         |
| Водоснабжение; сбор, обработка и удаление<br>отходов, деятельность по ликвидации загрязнений | 2019 | 0,2     | 0,3     | 0,3     | 0,3     | 0,3     | 0,4     | 0,4     | 0,3     | 0,3     | 0,3     | 0,3     | 0,5     |
|  | 2020 | 0,9     | 1,0     | 1,4     | 1,3     | 1,3     | 1,3     | 1,4     | 1,6     |         |         |         |         |
| Строительство  | 2019 | 39,7    | 40,7    | 45,4    | 21,7    | 26,6    | 25,4    | 26,3    | 29,6    | 36,4    | 41,3    | 44,1    | 38,0    |
|  | 2020 | 33,2    | 18,2    | 17,7    | 12,4    | 11,8    | 13,5    | 13,1    | 12,4    |         |         |         |         |
| Оптовая и розничная торговля;<br>ремонт автомобилей и мотоциклов                             | 2019 | 538,4   | 547,1   | 564,8   | 564,7   | 518,3   | 509,4   | 505,8   | 518,3   | 490,6   | 495,2   | 554,8   | 576,8   |
|  | 2020 | 527,5   | 556,5   | 512,4   | 480,3   | 492,1   | 510,6   | 480,6   | 473,7   |         |         |         |         |
| Транспортная деятельность, складирование,<br>почтовая и курьерская деятельность              | 2019 | 39,5    | 43,2    | 53,8    | 56,0    | 56,1    | 54,5    | 67,6    | 82,1    | 83,2    | 81,9    | 86,3    | 89,3    |
|  | 2020 | 99,6    | 85,7    | 83,6    | 82,2    | 90,3    | 99,2    | 105,2   | 104,9   |         |         |         |         |
| Операции с недвижимым имуществом   | 2019 | 1,4     | 1,6     | 1,9     | 2,4     | 3,0     | 3,1     | 3,3     | 3,1     | 3,3     | 2,7     | 2,8     | 2,9     |
|  | 2020 | 4,9     | 2,9     | 3,3     | 3,8     | 4,2     | 3,5     | 3,7     | 3,2     |         |         |         |         |
| Другие виды экономической деятельности   | 2019 | 26,5    | 14,9    | 18,8    | 19,1    | 33,6    | 28,9    | 33,6    | 51,1    | 22,8    | 26,6    | 18,7    | 21,5    |
|  | 2020 | 37,9    | 32,3    | 17,9    | 34,2    | 30,0    | 26,1    | 30,9    | 46,4    |         |         |         |         |

продолжение таблицы 1.37  
млн. долларов США

| Показатели   | Годы | 01.01.  | 01.02.  | 01.03.  | 01.04.  | 01.05.  | 01.06.  | 01.07.  | 01.08.  | 01.09.  | 01.10.  | 01.11.  | 01.12.  |
|--|------|---------|---------|---------|---------|---------|---------|---------|---------|---------|---------|---------|---------|
| 2. Долгосрочная задолженность  | 2019 | 6 542,1 | 6 564,7 | 6 484,1 | 6 407,2 | 6 361,2 | 6 303,0 | 6 532,4 | 6 524,1 | 6 481,1 | 6 475,9 | 6 615,5 | 6 616,2 |
|  | 2020 | 6 882,1 | 6 891,0 | 6 863,6 | 6 859,3 | 6 855,6 | 6 980,4 | 6 990,5 | 7 165,3 |         |         |         |         |
| Сельское, лесное и рыбное хозяйство  | 2019 | 228,6   | 228,9   | 229,9   | 230,8   | 239,6   | 235,1   | 240,7   | 246,5   | 248,6   | 211,9   | 214,9   | 214,1   |
|  | 2020 | 202,1   | 204,1   | 203,3   | 206,5   | 196,2   | 195,9   | 196,8   | 196,2   |         |         |         |         |
| Горнодобывающая промышленность   | 2019 | 113,0   | 103,8   | 73,0    | 35,9    | 22,9    | 0,0     | 0,0     | 0,0     | 0,0     | 0,0     | 0,0     | 0,0     |
|  | 2020 | 42,0    | 47,6    | 77,6    | 80,1    | 58,3    | 58,4    | 58,5    | 59,4    |         |         |         |         |
| Обрабатывающая промышленность  | 2019 | 3 549,5 | 3 524,6 | 3 511,5 | 3 473,1 | 3 450,5 | 3 419,2 | 3 532,2 | 3 499,0 | 3 444,2 | 3 389,4 | 3 435,5 | 3 407,9 |
|  | 2020 | 3 513,7 | 3 543,4 | 3 489,5 | 3 509,1 | 3 547,0 | 3 691,1 | 3 805,6 | 3 930,7 |         |         |         |         |
| Снабжение электроэнергией, газом, паром, горячей<br>водой и кондиционированным воздухом      | 2019 | 127,7   | 126,6   | 127,8   | 130,1   | 129,9   | 132,1   | 134,3   | 141,6   | 142,6   | 147,1   | 151,3   | 154,5   |
|  | 2020 | 177,8   | 179,3   | 179,5   | 183,5   | 181,3   | 184,3   | 179,9   | 188,5   |         |         |         |         |
| Водоснабжение; сбор, обработка и удаление<br>отходов, деятельность по ликвидации загрязнений | 2019 | 0,4     | 0,4     | 0,7     | 0,6     | 0,6     | 1,6     | 1,4     | 3,1     | 2,9     | 2,3     | 3,1     | 13,3    |
|  | 2020 | 5,6     | 9,4     | 9,7     | 8,9     | 11,6    | 11,2    | 10,8    | 9,7     |         |         |         |         |
| Строительство  | 2019 | 324,4   | 334,8   | 336,4   | 240,0   | 240,5   | 246,7   | 278,2   | 279,3   | 282,1   | 276,4   | 274,5   | 272,3   |
|  | 2020 | 174,9   | 168,7   | 168,3   | 166,2   | 163,8   | 159,2   | 158,2   | 169,5   |         |         |         |         |
| Оптовая и розничная торговля;<br>ремонт автомобилей и мотоциклов                             | 2019 | 505,5   | 530,2   | 529,2   | 488,8   | 482,3   | 470,8   | 546,2   | 530,9   | 527,3   | 591,5   | 617,4   | 623,9   |
|  | 2020 | 629,8   | 623,4   | 622,6   | 597,8   | 615,4   | 616,9   | 547,3   | 564,7   |         |         |         |         |
| Транспортная деятельность, складирование,<br>почтовая и курьерская деятельность              | 2019 | 327,3   | 328,1   | 333,4   | 333,1   | 342,9   | 324,5   | 290,3   | 302,8   | 302,3   | 302,9   | 308,3   | 307,3   |
|  | 2020 | 404,8   | 393,1   | 392,8   | 387,7   | 377,5   | 378,7   | 345,7   | 352,2   |         |         |         |         |
| Операции с недвижимым имуществом   | 2019 | 318,5   | 329,7   | 273,8   | 379,6   | 399,2   | 400,1   | 409,7   | 402,4   | 395,9   | 402,4   | 415,1   | 431,9   |
|  | 2020 | 527,4   | 528,2   | 520,1   | 546,9   | 548,1   | 537,8   | 547,7   | 554,7   |         |         |         |         |
| Другие виды экономической деятельности   | 2019 | 1 047,2 | 1 057,7 | 1 068,5 | 1 095,3 | 1 052,8 | 1 072,9 | 1 099,4 | 1 118,7 | 1 135,2 | 1 152,1 | 1 195,3 | 1 191,0 |
|  | 2020 | 1 204,2 | 1 193,7 | 1 200,2 | 1 172,6 | 1 156,4 | 1 146,9 | 1 139,9 | 1 139,6 |         |         |         |         |

\* Без учета данных по банкам, находящимся в стадии ликвидации.

Таблица 1.38

**Динамика выдачи кредитов банками Республики Беларусь в национальной и иностранной валютах\***  
**(по видам экономической деятельности)**

млн. рублей

| Показатели   | Годы | Январь         | Январь –<br>февраль | Январь –<br>март | Январь –<br>апрель | Январь –<br>май | Январь –<br>июнь | Январь –<br>июль | Январь –<br>август | Январь –<br>сентябрь | Январь –<br>октябрь | Январь –<br>ноябрь | Январь –<br>декабрь |
|--|------|----------------|---------------------|------------------|--------------------|-----------------|------------------|------------------|--------------------|----------------------|---------------------|--------------------|---------------------|
| <b>Выдано кредитов</b>   | 2019 | <b>5 824,1</b> | <b>11 274,5</b>     | <b>17 248,4</b>  | <b>24 142,5</b>    | <b>30 115,3</b> | <b>36 376,3</b>  | <b>43 012,2</b>  | <b>49 238,4</b>    | <b>55 150,6</b>      | <b>62 251,4</b>     | <b>68 217,9</b>    | <b>76 523,5</b>     |
|  | 2020 | <b>6 854,6</b> | <b>13 246,4</b>     | <b>21 558,2</b>  | <b>28 459,7</b>    | <b>34 156,6</b> | <b>40 842,2</b>  | <b>47 691,2</b>  |                    |                      |                     |                    |                     |
| Сельское, лесное и рыбное хозяйство  | 2019 | 81,3           | 182,9               | 324,4            | 540,7              | 659,9           | 782,4            | 927,5            | 1 061,8            | 1 231,3              | 1 363,2             | 1 484,4            | 1 696,1             |
|  | 2020 | 98,2           | 238,6               | 436,4            | 563,2              | 690,5           | 820,4            | 958,6            |                    |                      |                     |                    |                     |
| Горнодобывающая промышленность   | 2019 | 94,4           | 140,8               | 273,8            | 435,6              | 532,4           | 563,4            | 626,9            | 657,8              | 693,9                | 794,3               | 838,1              | 1 074,3             |
|  | 2020 | 202,9          | 410,2               | 644,1            | 1 023,2            | 1 117,7         | 1 146,5          | 1 158,3          |                    |                      |                     |                    |                     |
| Обрабатывающая промышленность  | 2019 | 2 458,3        | 4 837,3             | 7 571,5          | 10 661,3           | 13 248,2        | 16 040,5         | 18 873,0         | 21 697,8           | 24 199,2             | 27 326,1            | 29 769,2           | 33 505,9            |
|  | 2020 | 3 146,3        | 5 810,5             | 9 252,0          | 12 078,9           | 14 499,2        | 17 528,7         | 20 661,9         |                    |                      |                     |                    |                     |
| Снабжение электроэнергией, газом, паром, горячей<br>водой и кондиционированным воздухом      | 2019 | 186,5          | 398,7               | 591,5            | 834,6              | 995,6           | 1 171,1          | 1 398,2          | 1 545,0            | 1 806,7              | 1 969,2             | 2 190,8            | 2 510,7             |
|  | 2020 | 289,6          | 609,3               | 961,6            | 1 427,1            | 1 732,5         | 2 153,3          | 2 456,1          |                    |                      |                     |                    |                     |
| Водоснабжение; сбор, обработка и удаление<br>отходов, деятельность по ликвидации загрязнений | 2019 | 10,2           | 19,3                | 26,5             | 38,9               | 55,1            | 68,1             | 87,2             | 98,3               | 120,6                | 141,8               | 183,5              | 205,5               |
|  | 2020 | 28,9           | 46,5                | 64,6             | 78,1               | 93,4            | 113,6            | 132,8            |                    |                      |                     |                    |                     |
| Строительство  | 2019 | 238,9          | 449,1               | 682,2            | 969,7              | 1 214,3         | 1 509,9          | 1 798,4          | 2 097,9            | 2 383,2              | 2 681,7             | 2 928,9            | 3 213,5             |
|  | 2020 | 235,7          | 493,7               | 797,4            | 1 063,9            | 1 322,8         | 1 614,6          | 1 921,0          |                    |                      |                     |                    |                     |
| Оптовая и розничная торговля;<br>ремонт автомобилей и мотоциклов                             | 2019 | 2 286,5        | 4 385,8             | 6 477,0          | 8 772,2            | 11 053,4        | 13 264,6         | 15 751,3         | 17 999,3           | 20 149,6             | 22 812,4            | 25 046,9           | 27 667,9            |
|  | 2020 | 2 338,5        | 4 529,8             | 7 543,6          | 9 873,4            | 11 989,3        | 14 310,4         | 16 735,4         |                    |                      |                     |                    |                     |
| Транспортная деятельность, складирование,<br>почтовая и курьерская деятельность              | 2019 | 153,6          | 304,3               | 477,5            | 685,9              | 925,2           | 1 249,5          | 1 500,8          | 1 672,3            | 1 878,0              | 2 107,0             | 2 290,3            | 2 608,9             |
|  | 2020 | 195,2          | 390,8               | 631,2            | 872,7              | 1 050,9         | 1 228,4          | 1 401,2          |                    |                      |                     |                    |                     |
| Операции с недвижимым имуществом   | 2019 | 64,5           | 106,8               | 161,7            | 241,3              | 274,2           | 309,9            | 349,2            | 390,0              | 439,7                | 492,9               | 573,0              | 692,6               |
|  | 2020 | 50,6           | 121,1               | 208,2            | 260,5              | 304,9           | 330,8            | 369,4            |                    |                      |                     |                    |                     |
| Другие виды экономической деятельности   | 2019 | 249,9          | 449,6               | 662,3            | 962,4              | 1 157,0         | 1 416,9          | 1 699,7          | 2 018,1            | 2 248,4              | 2 562,7             | 2 912,8            | 3 348,0             |
|  | 2020 | 268,7          | 595,8               | 1 019,0          | 1 218,5            | 1 355,3         | 1 595,4          | 1 896,5          |                    |                      |                     |                    |                     |

продолжение таблицы 1.38

млн. рублей

| Показатели   | Годы | Январь  | Январь –<br>февраль | Январь –<br>март | Январь –<br>апрель | Январь –<br>май | Январь –<br>июнь | Январь –<br>июль | Январь –<br>август | Январь –<br>сентябрь | Январь –<br>октябрь | Январь –<br>ноябрь | Январь –<br>декабрь |
|--|------|---------|---------------------|------------------|--------------------|-----------------|------------------|------------------|--------------------|----------------------|---------------------|--------------------|---------------------|
| в том числе:   |      |         |                     |                  |                    |                 |                  |                  |                    |                      |                     |                    |                     |
| 1. Краткосрочные кредиты   | 2019 | 4 716,9 | 9 281,1             | 14 171,6         | 19 759,7           | 24 527,7        | 29 265,2         | 34 624,7         | 39 564,1           | 44 157,0             | 49 793,8            | 54 423,2           | 60 647,2            |
|  | 2020 | 5 458,3 | 10 484,7            | 16 895,3         | 22 191,8           | 26 774,3        | 32 193,4         | 37 832,8         |                    |                      |                     |                    |                     |
| Сельское, лесное и рыбное хозяйство  | 2019 | 67,8    | 152,2               | 264,2            | 445,0              | 533,3           | 620,2            | 722,8            | 813,1              | 894,7                | 972,3               | 1 052,7            | 1 210,9             |
|  | 2020 | 74,4    | 179,5               | 305,0            | 405,1              | 498,7           | 598,6            | 712,1            |                    |                      |                     |                    |                     |
| Горнодобывающая промышленность   | 2019 | 94,4    | 138,4               | 268,0            | 429,8              | 526,5           | 557,6            | 621,0            | 651,5              | 687,6                | 787,9               | 831,7              | 922,9               |
|  | 2020 | 179,2   | 319,6               | 553,4            | 662,3              | 756,4           | 785,2            | 796,9            |                    |                      |                     |                    |                     |
| Обрабатывающая промышленность  | 2019 | 2 172,7 | 4 300,0             | 6 720,2          | 9 399,9            | 11 604,9        | 13 875,0         | 16 227,8         | 18 599,0           | 20 650,3             | 23 279,2            | 25 267,4           | 28 273,7            |
|  | 2020 | 2 590,8 | 4 843,5             | 7 671,7          | 9 933,8            | 11 770,5        | 14 091,8         | 16 674,0         |                    |                      |                     |                    |                     |
| Снабжение электроэнергией, газом, паром, горячей<br>водой и кондиционированным воздухом      | 2019 | 180,8   | 385,9               | 567,0            | 795,3              | 938,4           | 1 106,8          | 1 306,8          | 1 443,3            | 1 653,7              | 1 797,4             | 2 008,3            | 2 300,8             |
|  | 2020 | 277,2   | 591,7               | 928,9            | 1 385,7            | 1 684,6         | 2 086,5          | 2 351,9          |                    |                      |                     |                    |                     |
| Водоснабжение; сбор, обработка и удаление<br>отходов, деятельность по ликвидации загрязнений | 2019 | 8,0     | 15,3                | 21,8             | 33,2               | 45,9            | 57,4             | 70,7             | 80,7               | 99,7                 | 114,7               | 131,9              | 151,8               |
|  | 2020 | 16,2    | 32,1                | 47,1             | 59,9               | 74,7            | 94,1             | 112,5            |                    |                      |                     |                    |                     |
| Строительство  | 2019 | 174,9   | 330,5               | 509,1            | 731,5              | 920,8           | 1 125,6          | 1 349,9          | 1 568,7            | 1 789,5              | 2 035,5             | 2 238,2            | 2 470,5             |
|  | 2020 | 193,3   | 391,8               | 620,9            | 818,6              | 1 028,5         | 1 268,9          | 1 516,2          |                    |                      |                     |                    |                     |
| Оптовая и розничная торговля;<br>ремонт автомобилей и мотоциклов                             | 2019 | 1 826,5 | 3 594,3             | 5 261,8          | 7 120,6            | 8 930,2         | 10 597,2         | 12 664,7         | 14 495,3           | 16 209,6             | 18 353,1            | 20 170,8           | 22 227,5            |
|  | 2020 | 1 886,0 | 3 649,0             | 5 953,6          | 7 797,9            | 9 599,5         | 11 570,5         | 13 608,8         |                    |                      |                     |                    |                     |
| Транспортная деятельность, складирование,<br>почтовая и курьерская деятельность              | 2019 | 104,2   | 201,9               | 319,8            | 458,3              | 608,2           | 765,9            | 939,8            | 1 075,1            | 1 226,6              | 1 388,0             | 1 531,9            | 1 709,0             |
|  | 2020 | 147,2   | 286,0               | 458,5            | 670,1              | 821,8           | 965,8            | 1 092,8          |                    |                      |                     |                    |                     |
| Операции с недвижимым имуществом   | 2019 | 11,5    | 20,3                | 31,8             | 42,2               | 50,1            | 58,5             | 68,5             | 78,2               | 86,5                 | 96,2                | 108,3              | 122,2               |
|  | 2020 | 15,0    | 28,0                | 38,4             | 50,2               | 60,2            | 72,1             | 86,6             |                    |                      |                     |                    |                     |
| Другие виды экономической деятельности   | 2019 | 76,2    | 142,3               | 208,0            | 303,9              | 369,3           | 500,9            | 652,8            | 759,3              | 858,7                | 969,5               | 1 082,0            | 1 258,0             |
|  | 2020 | 79,1    | 163,6               | 317,9            | 408,1              | 479,6           | 659,9            | 881,1            |                    |                      |                     |                    |                     |

продолжение таблицы 1.38

млн. рублей

| Показатели   | Годы | Январь  | Январь –<br>февраль | Январь –<br>март | Январь –<br>апрель | Январь –<br>май | Январь –<br>июнь | Январь –<br>июль | Январь –<br>август | Январь –<br>сентябрь | Январь –<br>октябрь | Январь –<br>ноябрь | Январь –<br>декабрь |
|--|------|---------|---------------------|------------------|--------------------|-----------------|------------------|------------------|--------------------|----------------------|---------------------|--------------------|---------------------|
| 2. Долгосрочные кредиты  | 2019 | 1 107,2 | 1 993,3             | 3 076,8          | 4 382,8            | 5 587,6         | 7 111,1          | 8 387,5          | 9 674,3            | 10 993,6             | 12 457,6            | 13 794,7           | 15 876,3            |
|  | 2020 | 1 396,3 | 2 761,7             | 4 662,9          | 6 267,9            | 7 382,3         | 8 648,9          | 9 858,3          |                    |                      |                     |                    |                     |
| Сельское, лесное и рыбное хозяйство  | 2019 | 13,4    | 30,7                | 60,2             | 95,7               | 126,5           | 162,2            | 204,7            | 248,6              | 336,6                | 390,9               | 431,7              | 485,2               |
|  | 2020 | 23,8    | 59,1                | 131,4            | 158,1              | 191,8           | 221,8            | 246,4            |                    |                      |                     |                    |                     |
| Горнодобывающая промышленность   | 2019 | 0,0     | 2,4                 | 5,8              | 5,8                | 5,8             | 5,9              | 5,9              | 6,3                | 6,4                  | 6,4                 | 6,4                | 151,4               |
|  | 2020 | 23,6    | 90,6                | 90,7             | 360,9              | 361,3           | 361,3            | 361,3            |                    |                      |                     |                    |                     |
| Обрабатывающая промышленность  | 2019 | 285,6   | 537,3               | 851,4            | 1 261,4            | 1 643,3         | 2 165,5          | 2 645,2          | 3 098,9            | 3 548,9              | 4 046,9             | 4 501,8            | 5 232,2             |
|  | 2020 | 555,6   | 967,0               | 1 580,3          | 2 145,1            | 2 728,7         | 3 437,0          | 3 987,9          |                    |                      |                     |                    |                     |
| Снабжение электроэнергией, газом, паром, горячей<br>водой и кондиционированным воздухом      | 2019 | 5,8     | 12,8                | 24,5             | 39,3               | 57,2            | 64,3             | 91,4             | 101,7              | 153,0                | 171,8               | 182,5              | 210,0               |
|  | 2020 | 12,5    | 17,6                | 32,7             | 41,4               | 47,9            | 66,7             | 104,2            |                    |                      |                     |                    |                     |
| Водоснабжение; сбор, обработка и удаление<br>отходов, деятельность по ликвидации загрязнений | 2019 | 2,2     | 4,0                 | 4,7              | 5,7                | 9,2             | 10,7             | 16,5             | 17,6               | 20,8                 | 27,1                | 51,6               | 53,7                |
|  | 2020 | 12,6    | 14,5                | 17,6             | 18,3               | 18,7            | 19,5             | 20,4             |                    |                      |                     |                    |                     |
| Строительство  | 2019 | 64,0    | 118,5               | 173,1            | 238,2              | 293,5           | 384,3            | 448,5            | 529,3              | 593,7                | 646,3               | 690,7              | 743,0               |
|  | 2020 | 42,4    | 102,0               | 176,5            | 245,3              | 294,4           | 345,8            | 404,8            |                    |                      |                     |                    |                     |
| Оптовая и розничная торговля;<br>ремонт автомобилей и мотоциклов                             | 2019 | 460,1   | 791,5               | 1 215,2          | 1 651,6            | 2 123,2         | 2 667,4          | 3 086,6          | 3 504,0            | 3 939,9              | 4 459,2             | 4 876,0            | 5 440,4             |
|  | 2020 | 452,6   | 880,9               | 1 590,0          | 2 075,5            | 2 389,8         | 2 739,9          | 3 126,5          |                    |                      |                     |                    |                     |
| Транспортная деятельность, складирование,<br>почтовая и курьерская деятельность              | 2019 | 49,4    | 102,3               | 157,7            | 227,6              | 316,9           | 483,5            | 561,1            | 597,2              | 651,3                | 719,0               | 758,3              | 899,9               |
|  | 2020 | 48,0    | 104,8               | 172,7            | 202,6              | 229,2           | 262,7            | 308,5            |                    |                      |                     |                    |                     |
| Операции с недвижимым имуществом   | 2019 | 53,0    | 86,5                | 129,9            | 199,1              | 224,1           | 251,4            | 280,7            | 311,8              | 353,2                | 396,8               | 464,7              | 570,4               |
|  | 2020 | 35,6    | 93,1                | 169,9            | 210,3              | 244,7           | 258,8            | 282,8            |                    |                      |                     |                    |                     |
| Другие виды экономической деятельности   | 2019 | 173,7   | 307,3               | 454,3            | 658,5              | 787,7           | 916,0            | 1 046,9          | 1 258,8            | 1 389,6              | 1 593,2             | 1 830,8            | 2 090,0             |
|  | 2020 | 189,6   | 432,2               | 701,2            | 810,4              | 875,8           | 935,4            | 1 015,4          |                    |                      |                     |                    |                     |

\* Без учета данных по банкам, находящимся в стадии ликвидации.

Таблица 1.39

**Динамика выдачи кредитов банками Республики Беларусь в национальной валюте\***  
**(по видам экономической деятельности)**

млн. рублей

| Показатели   | Годы | Январь         | Январь –<br>февраль | Январь –<br>март | Январь –<br>апрель | Январь –<br>май | Январь –<br>июнь | Январь –<br>июль | Январь –<br>август | Январь –<br>сентябрь | Январь –<br>октябрь | Январь –<br>ноябрь | Январь –<br>декабрь |
|--|------|----------------|---------------------|------------------|--------------------|-----------------|------------------|------------------|--------------------|----------------------|---------------------|--------------------|---------------------|
| <b>Выдано кредитов</b>   | 2019 | <b>2 666,4</b> | <b>5 159,6</b>      | <b>7 699,0</b>   | <b>10 806,8</b>    | <b>13 746,2</b> | <b>16 628,2</b>  | <b>19 766,1</b>  | <b>22 764,7</b>    | <b>25 699,0</b>      | <b>28 981,6</b>     | <b>31 929,5</b>    | <b>35 619,5</b>     |
|  | 2020 | <b>2 938,3</b> | <b>6 012,7</b>      | <b>9 938,1</b>   | <b>13 034,4</b>    | <b>15 830,7</b> | <b>19 011,7</b>  | <b>22 524,3</b>  |                    |                      |                     |                    |                     |
| Сельское, лесное и рыбное хозяйство  | 2019 | 63,6           | 150,5               | 269,8            | 454,7              | 550,1           | 659,1            | 771,8            | 891,1              | 1 050,7              | 1 170,2             | 1 283,0            | 1 456,3             |
|  | 2020 | 76,7           | 197,0               | 350,9            | 461,6              | 581,8           | 699,3            | 825,1            |                    |                      |                     |                    |                     |
| Горнодобывающая промышленность   | 2019 | 3,4            | 15,8                | 16,1             | 16,9               | 17,6            | 18,4             | 19,4             | 20,9               | 23,7                 | 26,6                | 30,5               | 34,7                |
|  | 2020 | 3,1            | 4,7                 | 9,6              | 11,4               | 12,1            | 12,7             | 13,3             |                    |                      |                     |                    |                     |
| Обрабатывающая промышленность  | 2019 | 649,1          | 1 274,3             | 1 950,5          | 2 746,3            | 3 538,2         | 4 244,5          | 5 109,8          | 5 951,6            | 6 728,8              | 7 567,2             | 8 360,6            | 9 329,3             |
|  | 2020 | 802,1          | 1 623,1             | 2 668,3          | 3 673,8            | 4 483,8         | 5 429,6          | 6 460,8          |                    |                      |                     |                    |                     |
| Снабжение электроэнергией, газом, паром, горячей<br>водой и кондиционированным воздухом      | 2019 | 19,9           | 37,7                | 57,3             | 76,3               | 92,6            | 110,0            | 132,0            | 155,4              | 183,4                | 210,5               | 235,2              | 292,4               |
|  | 2020 | 15,5           | 32,3                | 48,9             | 67,0               | 81,7            | 131,8            | 177,5            |                    |                      |                     |                    |                     |
| Водоснабжение; сбор, обработка и удаление<br>отходов, деятельность по ликвидации загрязнений | 2019 | 9,9            | 18,2                | 25,2             | 37,2               | 50,6            | 63,1             | 77,4             | 87,4               | 109,2                | 127,0               | 146,2              | 167,5               |
|  | 2020 | 16,6           | 32,1                | 49,2             | 62,5               | 77,4            | 96,3             | 113,6            |                    |                      |                     |                    |                     |
| Строительство  | 2019 | 190,8          | 372,2               | 557,8            | 804,4              | 1 018,8         | 1 235,4          | 1 491,1          | 1 738,2            | 1 964,8              | 2 208,5             | 2 431,3            | 2 694,4             |
|  | 2020 | 217,9          | 452,5               | 737,1            | 986,0              | 1 221,3         | 1 501,3          | 1 774,4          |                    |                      |                     |                    |                     |
| Оптовая и розничная торговля;<br>ремонт автомобилей и мотоциклов                             | 2019 | 1 462,2        | 2 795,1             | 4 102,9          | 5 628,7            | 7 175,7         | 8 622,0          | 10 200,4         | 11 686,3           | 13 129,0             | 14 852,3            | 16 313,6           | 18 095,0            |
|  | 2020 | 1 501,3        | 2 986,6             | 4 941,7          | 6 396,5            | 7 815,0         | 9 310,5          | 10 994,2         |                    |                      |                     |                    |                     |
| Транспортная деятельность, складирование,<br>почтовая и курьерская деятельность              | 2019 | 68,4           | 134,5               | 220,4            | 313,9              | 431,2           | 619,3            | 713,0            | 803,3              | 916,7                | 1 021,7             | 1 131,7            | 1 285,0             |
|  | 2020 | 107,5          | 211,2               | 345,8            | 462,9              | 539,5           | 623,9            | 705,8            |                    |                      |                     |                    |                     |
| Операции с недвижимым имуществом   | 2019 | 20,0           | 32,9                | 61,4             | 78,0               | 93,7            | 109,2            | 126,7            | 150,2              | 164,1                | 181,9               | 203,6              | 224,3               |
|  | 2020 | 17,4           | 39,2                | 56,7             | 71,9               | 97,0            | 110,2            | 129,9            |                    |                      |                     |                    |                     |
| Другие виды экономической деятельности   | 2019 | 179,2          | 328,5               | 437,7            | 650,3              | 777,7           | 947,2            | 1 124,5          | 1 280,3            | 1 428,6              | 1 615,8             | 1 793,9            | 2 040,6             |
|  | 2020 | 180,1          | 434,1               | 729,9            | 840,8              | 921,0           | 1 096,1          | 1 329,7          |                    |                      |                     |                    |                     |

продолжение таблицы 1.39

млн. рублей

| Показатели   | Годы | Январь  | Январь –<br>февраль | Январь –<br>март | Январь –<br>апрель | Январь –<br>май | Январь –<br>июнь | Январь –<br>июль | Январь –<br>август | Январь –<br>сентябрь | Январь –<br>октябрь | Январь –<br>ноябрь | Январь –<br>декабрь |
|--|------|---------|---------------------|------------------|--------------------|-----------------|------------------|------------------|--------------------|----------------------|---------------------|--------------------|---------------------|
| в том числе:   |      |         |                     |                  |                    |                 |                  |                  |                    |                      |                     |                    |                     |
| 1. Краткосрочные кредиты   | 2019 | 2 115,3 | 4 114,4             | 6 092,7          | 8 396,5            | 10 627,4        | 12 799,1         | 15 280,1         | 17 525,9           | 19 733,9             | 22 273,2            | 24 528,4           | 27 252,7            |
|  | 2020 | 2 292,4 | 4 571,3             | 7 524,0          | 9 915,5            | 12 231,9        | 14 915,3         | 17 817,8         |                    |                      |                     |                    |                     |
| Сельское, лесное и рыбное хозяйство  | 2019 | 54,8    | 131,9               | 231,2            | 406,1              | 486,6           | 570,6            | 660,4            | 747,2              | 826,5                | 899,0               | 977,5              | 1 115,9             |
|  | 2020 | 65,7    | 163,9               | 281,8            | 372,0              | 461,9           | 555,7            | 662,8            |                    |                      |                     |                    |                     |
| Горнодобывающая промышленность   | 2019 | 3,4     | 15,8                | 16,0             | 16,8               | 17,6            | 18,3             | 19,3             | 20,3               | 23,2                 | 26,0                | 29,8               | 34,1                |
|  | 2020 | 3,0     | 4,6                 | 9,3              | 10,8               | 11,2            | 11,8             | 12,3             |                    |                      |                     |                    |                     |
| Обрабатывающая промышленность  | 2019 | 559,8   | 1 088,2             | 1 652,9          | 2 236,2            | 2 884,4         | 3 435,6          | 4 121,7          | 4 717,0            | 5 306,4              | 5 980,4             | 6 555,1            | 7 251,1             |
|  | 2020 | 648,0   | 1 275,2             | 2 147,5          | 2 914,6            | 3 563,7         | 4 340,1          | 5 162,6          |                    |                      |                     |                    |                     |
| Снабжение электроэнергией, газом, паром, горячей<br>водой и кондиционированным воздухом      | 2019 | 18,1    | 33,1                | 49,7             | 65,5               | 79,4            | 95,6             | 110,9            | 130,4              | 151,6                | 174,4               | 197,7              | 252,7               |
|  | 2020 | 15,2    | 31,9                | 48,3             | 63,9               | 78,2            | 121,3            | 140,2            |                    |                      |                     |                    |                     |
| Водоснабжение; сбор, обработка и удаление<br>отходов, деятельность по ликвидации загрязнений | 2019 | 7,8     | 14,9                | 21,1             | 32,2               | 44,5            | 55,5             | 68,2             | 77,3               | 95,8                 | 110,1               | 126,7              | 145,8               |
|  | 2020 | 15,4    | 30,1                | 44,9             | 57,6               | 72,1            | 90,5             | 107,1            |                    |                      |                     |                    |                     |
| Строительство  | 2019 | 163,5   | 303,2               | 460,6            | 659,8              | 841,4           | 1 032,9          | 1 242,5          | 1 435,8            | 1 622,9              | 1 826,9             | 2 017,1            | 2 235,6             |
|  | 2020 | 181,0   | 372,8               | 593,5            | 784,8              | 980,7           | 1 216,3          | 1 453,3          |                    |                      |                     |                    |                     |
| Оптовая и розничная торговля;<br>ремонт автомобилей и мотоциклов                             | 2019 | 1 178,0 | 2 285,6             | 3 286,8          | 4 464,0            | 5 619,1         | 6 735,8          | 7 992,5          | 9 158,8            | 10 286,0             | 11 648,4            | 12 818,4           | 14 201,3            |
|  | 2020 | 1 188,8 | 2 350,0             | 3 853,9          | 4 988,6            | 6 213,0         | 7 497,2          | 8 916,4          |                    |                      |                     |                    |                     |
| Транспортная деятельность, складирование,<br>почтовая и курьерская деятельность              | 2019 | 54,4    | 105,7               | 172,5            | 248,0              | 322,7           | 396,6            | 476,4            | 552,5              | 652,5                | 740,0               | 834,8              | 922,1               |
|  | 2020 | 96,0    | 186,3               | 294,4            | 397,8              | 462,3           | 531,4            | 599,0            |                    |                      |                     |                    |                     |
| Операции с недвижимым имуществом   | 2019 | 10,0    | 17,4                | 27,1             | 35,2               | 42,0            | 49,3             | 56,7             | 65,2               | 72,4                 | 81,0                | 90,7               | 99,6                |
|  | 2020 | 12,2    | 21,2                | 30,3             | 39,4               | 46,8            | 56,2             | 68,8             |                    |                      |                     |                    |                     |
| Другие виды экономической деятельности   | 2019 | 65,6    | 118,5               | 174,7            | 232,8              | 289,7           | 409,0            | 531,4            | 621,3              | 696,7                | 787,1               | 880,5              | 994,6               |
|  | 2020 | 67,1    | 135,2               | 220,0            | 286,0              | 342,0           | 494,9            | 695,4            |                    |                      |                     |                    |                     |

продолжение таблицы 1.39

млн. рублей

| Показатели   | Годы | Январь | Январь –<br>февраль | Январь –<br>март | Январь –<br>апрель | Январь –<br>май | Январь –<br>июнь | Январь –<br>июль | Январь –<br>август | Январь –<br>сентябрь | Январь –<br>октябрь | Январь –<br>ноябрь | Январь –<br>декабрь |
|--|------|--------|---------------------|------------------|--------------------|-----------------|------------------|------------------|--------------------|----------------------|---------------------|--------------------|---------------------|
| 2. Долгосрочные кредиты  | 2019 | 551,0  | 1 045,2             | 1 606,3          | 2 410,2            | 3 118,7         | 3 829,1          | 4 486,0          | 5 238,8            | 5 965,1              | 6 708,4             | 7 401,2            | 8 366,9             |
|  | 2020 | 645,9  | 1 441,4             | 2 414,1          | 3 118,9            | 3 598,8         | 4 096,4          | 4 706,5          |                    |                      |                     |                    |                     |
| Сельское, лесное и рыбное хозяйство  | 2019 | 8,8    | 18,5                | 38,6             | 48,6               | 63,5            | 88,5             | 111,4            | 143,9              | 224,3                | 271,2               | 305,4              | 340,4               |
|  | 2020 | 11,1   | 33,1                | 69,1             | 89,6               | 119,8           | 143,6            | 162,3            |                    |                      |                     |                    |                     |
| Горнодобывающая промышленность   | 2019 | 0,0    | 0,0                 | 0,0              | 0,0                | 0,0             | 0,1              | 0,1              | 0,5                | 0,6                  | 0,6                 | 0,6                | 0,6                 |
|  | 2020 | 0,1    | 0,1                 | 0,3              | 0,5                | 1,0             | 1,0              | 1,0              |                    |                      |                     |                    |                     |
| Обрабатывающая промышленность  | 2019 | 89,3   | 186,1               | 297,6            | 510,1              | 653,9           | 808,9            | 988,0            | 1 234,6            | 1 422,4              | 1 586,8             | 1 805,5            | 2 078,2             |
|  | 2020 | 154,1  | 347,9               | 520,7            | 759,2              | 920,1           | 1 089,4          | 1 298,2          |                    |                      |                     |                    |                     |
| Снабжение электроэнергией, газом, паром, горячей<br>водой и кондиционированным воздухом      | 2019 | 1,8    | 4,7                 | 7,6              | 10,8               | 13,1            | 14,4             | 21,1             | 25,0               | 31,9                 | 36,1                | 37,5               | 39,7                |
|  | 2020 | 0,3    | 0,4                 | 0,6              | 3,1                | 3,6             | 10,5             | 37,3             |                    |                      |                     |                    |                     |
| Водоснабжение; сбор, обработка и удаление<br>отходов, деятельность по ликвидации загрязнений | 2019 | 2,1    | 3,3                 | 4,0              | 5,0                | 6,0             | 7,5              | 9,2              | 10,1               | 13,3                 | 16,8                | 19,5               | 21,7                |
|  | 2020 | 1,3    | 1,9                 | 4,2              | 4,9                | 5,3             | 5,9              | 6,5              |                    |                      |                     |                    |                     |
| Строительство  | 2019 | 27,3   | 68,9                | 97,2             | 144,7              | 177,4           | 202,6            | 248,6            | 302,4              | 341,9                | 381,6               | 414,2              | 458,8               |
|  | 2020 | 36,9   | 79,6                | 143,6            | 201,2              | 240,7           | 285,0            | 321,1            |                    |                      |                     |                    |                     |
| Оптовая и розничная торговля;<br>ремонт автомобилей и мотоциклов                             | 2019 | 284,2  | 509,5               | 816,1            | 1 164,7            | 1 556,6         | 1 886,3          | 2 207,9          | 2 527,5            | 2 843,0              | 3 203,9             | 3 495,3            | 3 893,7             |
|  | 2020 | 312,5  | 636,5               | 1 087,8          | 1 407,9            | 1 602,0         | 1 813,3          | 2 077,8          |                    |                      |                     |                    |                     |
| Транспортная деятельность, складирование,<br>почтовая и курьерская деятельность              | 2019 | 13,9   | 28,8                | 47,9             | 65,9               | 108,4           | 222,7            | 236,6            | 250,7              | 264,2                | 281,7               | 296,9              | 362,9               |
|  | 2020 | 11,5   | 24,8                | 51,4             | 65,1               | 77,2            | 92,5             | 106,8            |                    |                      |                     |                    |                     |
| Операции с недвижимым имуществом   | 2019 | 10,1   | 15,5                | 34,3             | 42,8               | 51,7            | 60,0             | 70,0             | 85,0               | 91,7                 | 100,9               | 112,9              | 124,7               |
|  | 2020 | 5,2    | 18,0                | 26,4             | 32,5               | 50,1            | 54,0             | 61,1             |                    |                      |                     |                    |                     |
| Другие виды экономической деятельности   | 2019 | 113,6  | 210,0               | 263,0            | 417,5              | 488,1           | 538,2            | 593,1            | 659,0              | 731,8                | 828,7               | 913,4              | 1 046,1             |
|  | 2020 | 113,0  | 298,9               | 509,9            | 554,8              | 579,0           | 601,2            | 634,3            |                    |                      |                     |                    |                     |

\* Без учета данных по банкам, находящимся в стадии ликвидации.



Таблица 1.40

**Динамика просроченной задолженности по кредитам,  
выданным банками Республики Беларусь в национальной и иностранной валютах\*  
(по видам экономической деятельности)**

млн. рублей

| Показатели   | Годы | 01.01.       | 01.02.       | 01.03.       | 01.04.      | 01.05.       | 01.06.      | 01.07.       | 01.08.       | 01.09.       | 01.10.       | 01.11.       | 01.12.       |
|--|------|--------------|--------------|--------------|-------------|--------------|-------------|--------------|--------------|--------------|--------------|--------------|--------------|
| <b>Просроченная задолженность<br/>по кредитам</b>  | 2019 | <b>452,7</b> | <b>184,5</b> | <b>197,7</b> | <b>92,8</b> | <b>86,1</b>  | <b>79,0</b> | <b>124,9</b> | <b>109,1</b> | <b>170,9</b> | <b>232,1</b> | <b>193,4</b> | <b>177,3</b> |
|  | 2020 | <b>129,0</b> | <b>118,6</b> | <b>77,1</b>  | <b>81,2</b> | <b>103,6</b> | <b>98,1</b> | <b>76,7</b>  | <b>101,5</b> |              |              |              |              |
| Сельское, лесное и рыбное хозяйство  | 2019 | 48,6         | 19,7         | 24,0         | 16,4        | 12,8         | 12,0        | 13,7         | 9,2          | 7,5          | 8,9          | 10,9         | 11,0         |
|  | 2020 | 10,7         | 16,1         | 15,0         | 11,7        | 15,6         | 15,8        | 6,3          | 5,8          |              |              |              |              |
| Горнодобывающая промышленность   | 2019 | 0,0          | 0,0          | 0,0          | 0,0         | 0,0          | 0,0         | 0,0          | 0,0          | 0,0          | 0,0          | 0,0          | 0,0          |
|  | 2020 | 0,0          | 0,0          | 0,0          | 0,0         | 0,0          | 0,0         | 0,0          | 0,0          |              |              |              |              |
| Обрабатывающая промышленность  | 2019 | 258,2        | 49,2         | 51,3         | 49,1        | 37,9         | 27,3        | 51,6         | 37,8         | 92,9         | 158,8        | 116,8        | 104,2        |
|  | 2020 | 61,3         | 38,6         | 30,6         | 28,8        | 34,3         | 30,0        | 23,4         | 41,8         |              |              |              |              |
| Снабжение электроэнергией, газом, паром, горячей<br>водой и кондиционированным воздухом      | 2019 | 0,4          | 0,1          | 0,3          | 0,1         | 0,2          | 0,3         | 0,5          | 1,0          | 0,5          | 0,7          | 0,7          | 0,4          |
|  | 2020 | 0,0          | 0,5          | 0,6          | 0,4         | 1,0          | 1,4         | 2,2          | 1,8          |              |              |              |              |
| Водоснабжение; сбор, обработка и удаление<br>отходов, деятельность по ликвидации загрязнений | 2019 | 0,0          | 0,0          | 0,1          | 0,0         | 0,4          | 0,0         | 0,0          | 0,0          | 0,0          | 0,0          | 0,1          | 0,1          |
|  | 2020 | 0,0          | 0,0          | 0,1          | 0,1         | 0,2          | 0,4         | 0,1          | 0,0          |              |              |              |              |
| Строительство  | 2019 | 54,5         | 55,7         | 54,1         | 1,9         | 2,1          | 5,2         | 4,2          | 6,2          | 6,9          | 9,3          | 9,6          | 6,5          |
|  | 2020 | 5,7          | 4,9          | 3,2          | 4,7         | 8,3          | 3,7         | 3,0          | 2,8          |              |              |              |              |
| Оптовая и розничная торговля;<br>ремонт автомобилей и мотоциклов                             | 2019 | 66,4         | 57,3         | 64,4         | 21,4        | 21,1         | 22,8        | 21,5         | 21,7         | 21,2         | 13,5         | 13,8         | 13,7         |
|  | 2020 | 11,0         | 15,8         | 16,7         | 22,5        | 34,0         | 36,5        | 28,0         | 35,6         |              |              |              |              |
| Транспортная деятельность, складирование,<br>почтовая и курьерская деятельность              | 2019 | 1,2          | 1,0          | 0,6          | 0,7         | 0,8          | 0,9         | 0,8          | 0,8          | 0,9          | 0,8          | 1,2          | 1,1          |
|  | 2020 | 1,0          | 1,2          | 5,8          | 6,7         | 6,4          | 6,4         | 7,2          | 7,9          |              |              |              |              |
| Операции с недвижимым имуществом   | 2019 | 2,9          | 0,9          | 2,2          | 2,1         | 2,0          | 1,9         | 2,4          | 4,0          | 39,2         | 38,7         | 38,7         | 39,1         |
|  | 2020 | 37,9         | 39,4         | 2,9          | 3,6         | 0,9          | 0,9         | 0,7          | 0,6          |              |              |              |              |
| Другие виды экономической деятельности   | 2019 | 20,4         | 0,7          | 0,7          | 1,1         | 8,8          | 8,6         | 30,1         | 28,5         | 1,7          | 1,5          | 1,7          | 1,4          |
|  | 2020 | 1,3          | 2,0          | 2,2          | 2,7         | 3,0          | 3,1         | 5,8          | 5,2          |              |              |              |              |

продолжение таблицы 1.40

млн. рублей

| Показатели   | Годы | 01.01. | 01.02. | 01.03. | 01.04. | 01.05. | 01.06. | 01.07. | 01.08. | 01.09. | 01.10. | 01.11. | 01.12. |
|--|------|--------|--------|--------|--------|--------|--------|--------|--------|--------|--------|--------|--------|
| в том числе:   |      |        |        |        |        |        |        |        |        |        |        |        |        |
| 1. Краткосрочная задолженность   | 2019 | 169,4  | 92,6   | 104,8  | 49,4   | 52,7   | 58,6   | 66,4   | 79,9   | 96,5   | 155,8  | 115,1  | 103,6  |
|  | 2020 | 45,5   | 53,5   | 41,8   | 48,7   | 64,7   | 62,7   | 47,2   | 60,0   |        |        |        |        |
| Сельское, лесное и рыбное хозяйство  | 2019 | 9,8    | 10,5   | 15,5   | 9,8    | 8,7    | 7,3    | 8,9    | 4,7    | 4,9    | 6,4    | 7,6    | 6,9    |
|  | 2020 | 5,5    | 7,9    | 9,9    | 8,4    | 12,1   | 9,7    | 5,4    | 5,0    |        |        |        |        |
| Горнодобывающая промышленность   | 2019 | 0,0    | 0,0    | 0,0    | 0,0    | 0,0    | 0,0    | 0,0    | 0,0    | 0,0    | 0,0    | 0,0    | 0,0    |
|  | 2020 | 0,0    | 0,0    | 0,0    | 0,0    | 0,0    | 0,0    | 0,0    | 0,0    |        |        |        |        |
| Обрабатывающая промышленность  | 2019 | 82,1   | 13,6   | 16,6   | 20,3   | 16,7   | 19,1   | 13,7   | 28,6   | 66,2   | 130,1  | 87,7   | 80,1   |
|  | 2020 | 28,2   | 29,2   | 17,1   | 19,3   | 17,7   | 20,9   | 16,5   | 23,7   |        |        |        |        |
| Снабжение электроэнергией, газом, паром, горячей<br>водой и кондиционированным воздухом      | 2019 | 0,4    | 0,0    | 0,2    | 0,0    | 0,0    | 0,2    | 0,4    | 1,0    | 0,5    | 0,7    | 0,7    | 0,4    |
|  | 2020 | 0,0    | 0,5    | 0,6    | 0,4    | 1,0    | 1,3    | 2,1    | 1,7    |        |        |        |        |
| Водоснабжение; сбор, обработка и удаление<br>отходов, деятельность по ликвидации загрязнений | 2019 | 0,0    | 0,0    | 0,1    | 0,0    | 0,4    | 0,0    | 0,0    | 0,0    | 0,0    | 0,0    | 0,1    | 0,1    |
|  | 2020 | 0,0    | 0,0    | 0,1    | 0,1    | 0,1    | 0,4    | 0,1    | 0,0    |        |        |        |        |
| Строительство  | 2019 | 53,7   | 54,7   | 53,1   | 1,2    | 1,5    | 4,8    | 3,7    | 5,5    | 5,7    | 7,7    | 7,9    | 4,9    |
|  | 2020 | 3,6    | 2,7    | 2,5    | 4,4    | 7,6    | 2,6    | 1,7    | 1,5    |        |        |        |        |
| Оптовая и розничная торговля;<br>ремонт автомобилей и мотоциклов                             | 2019 | 22,8   | 13,2   | 18,9   | 17,3   | 16,8   | 18,8   | 16,3   | 16,7   | 17,7   | 9,8    | 9,9    | 10,1   |
|  | 2020 | 7,2    | 11,2   | 10,4   | 14,4   | 24,3   | 25,3   | 18,3   | 25,1   |        |        |        |        |
| Транспортная деятельность, складирование,<br>почтовая и курьерская деятельность              | 2019 | 0,3    | 0,2    | 0,2    | 0,2    | 0,3    | 0,3    | 0,3    | 0,3    | 0,4    | 0,3    | 0,5    | 0,4    |
|  | 2020 | 0,4    | 0,6    | 0,5    | 0,4    | 0,4    | 0,4    | 0,4    | 0,5    |        |        |        |        |
| Операции с недвижимым имуществом   | 2019 | 0,0    | 0,1    | 0,0    | 0,0    | 0,0    | 0,0    | 0,4    | 2,1    | 0,7    | 0,7    | 0,5    | 0,4    |
|  | 2020 | 0,0    | 0,7    | 0,1    | 0,4    | 0,4    | 0,4    | 0,4    | 0,5    |        |        |        |        |
| Другие виды экономической деятельности   | 2019 | 0,3    | 0,2    | 0,3    | 0,6    | 8,3    | 8,1    | 22,7   | 21,0   | 0,3    | 0,3    | 0,3    | 0,4    |
|  | 2020 | 0,6    | 0,7    | 0,7    | 0,8    | 0,9    | 1,7    | 2,4    | 2,0    |        |        |        |        |

продолжение таблицы 1.40

млн. рублей

| Показатели   | Годы | 01.01.       | 01.02.      | 01.03.      | 01.04.      | 01.05.      | 01.06.      | 01.07.      | 01.08.      | 01.09.      | 01.10.      | 01.11.      | 01.12.      |
|--|------|--------------|-------------|-------------|-------------|-------------|-------------|-------------|-------------|-------------|-------------|-------------|-------------|
| 2. Долгосрочная задолженность  | 2019 | <b>283,3</b> | <b>91,9</b> | <b>92,9</b> | <b>43,4</b> | <b>33,4</b> | <b>20,3</b> | <b>58,5</b> | <b>29,2</b> | <b>74,4</b> | <b>76,3</b> | <b>78,3</b> | <b>73,7</b> |
|  | 2020 | <b>83,5</b>  | <b>65,1</b> | <b>35,3</b> | <b>32,5</b> | <b>38,9</b> | <b>35,5</b> | <b>29,5</b> | <b>41,5</b> |             |             |             |             |
| Сельское, лесное и рыбное хозяйство  | 2019 | 38,8         | 9,2         | 8,6         | 6,6         | 4,2         | 4,7         | 4,8         | 4,5         | 2,6         | 2,5         | 3,3         | 4,1         |
|  | 2020 | 5,2          | 8,2         | 5,2         | 3,3         | 3,5         | 6,1         | 1,0         | 0,8         |             |             |             |             |
| Горнодобывающая промышленность   | 2019 | 0,0          | 0,0         | 0,0         | 0,0         | 0,0         | 0,0         | 0,0         | 0,0         | 0,0         | 0,0         | 0,0         | 0,0         |
|  | 2020 | 0,0          | 0,0         | 0,0         | 0,0         | 0,0         | 0,0         | 0,0         | 0,0         |             |             |             |             |
| Обрабатывающая промышленность  | 2019 | 176,2        | 35,6        | 34,7        | 28,8        | 21,2        | 8,1         | 37,8        | 9,2         | 26,7        | 28,8        | 29,1        | 24,0        |
|  | 2020 | 33,2         | 9,5         | 13,4        | 9,4         | 16,6        | 9,1         | 6,9         | 18,1        |             |             |             |             |
| Снабжение электроэнергией, газом, паром, горячей<br>водой и кондиционированным воздухом      | 2019 | 0,0          | 0,0         | 0,1         | 0,1         | 0,1         | 0,1         | 0,1         | 0,0         | 0,0         | 0,0         | 0,0         | 0,0         |
|  | 2020 | 0,0          | 0,0         | 0,0         | 0,0         | 0,0         | 0,1         | 0,1         | 0,1         |             |             |             |             |
| Водоснабжение; сбор, обработка и удаление<br>отходов, деятельность по ликвидации загрязнений | 2019 | 0,0          | 0,0         | 0,0         | 0,0         | 0,0         | 0,0         | 0,0         | 0,0         | 0,0         | 0,0         | 0,0         | 0,0         |
|  | 2020 | 0,0          | 0,0         | 0,0         | 0,0         | 0,0         | 0,0         | 0,0         | 0,0         |             |             |             |             |
| Строительство  | 2019 | 0,8          | 1,0         | 1,0         | 0,7         | 0,7         | 0,5         | 0,5         | 0,7         | 1,2         | 1,6         | 1,7         | 1,6         |
|  | 2020 | 2,1          | 2,2         | 0,7         | 0,3         | 0,7         | 1,2         | 1,3         | 1,3         |             |             |             |             |
| Оптовая и розничная торговля;<br>ремонт автомобилей и мотоциклов                             | 2019 | 43,6         | 44,1        | 45,5        | 4,1         | 4,3         | 4,0         | 5,2         | 4,9         | 3,5         | 3,7         | 3,9         | 3,6         |
|  | 2020 | 3,8          | 4,6         | 6,4         | 8,1         | 9,6         | 11,2        | 9,7         | 10,5        |             |             |             |             |
| Транспортная деятельность, складирование,<br>почтовая и курьерская деятельность              | 2019 | 0,9          | 0,7         | 0,4         | 0,5         | 0,5         | 0,6         | 0,6         | 0,6         | 0,6         | 0,5         | 0,7         | 0,7         |
|  | 2020 | 0,6          | 0,6         | 5,4         | 6,3         | 6,0         | 6,0         | 6,8         | 7,4         |             |             |             |             |
| Операции с недвижимым имуществом   | 2019 | 2,8          | 0,8         | 2,2         | 2,1         | 2,0         | 1,9         | 2,0         | 1,9         | 38,5        | 38,1        | 38,2        | 38,7        |
|  | 2020 | 37,9         | 38,7        | 2,8         | 3,2         | 0,5         | 0,5         | 0,3         | 0,1         |             |             |             |             |
| Другие виды экономической деятельности   | 2019 | 20,1         | 0,5         | 0,4         | 0,4         | 0,5         | 0,4         | 7,4         | 7,5         | 1,4         | 1,2         | 1,4         | 1,0         |
|  | 2020 | 0,7          | 1,3         | 1,5         | 1,9         | 2,1         | 1,4         | 3,5         | 3,2         |             |             |             |             |

\* Без учета данных по банкам, находящимся в стадии ликвидации.

Таблица 1.41

**Динамика просроченной задолженности по кредитам,  
выданным банками Республики Беларусь в национальной валюте\*  
(по видам экономической деятельности)**

млн. рублей

| Показатели   | Годы | 01.01.       | 01.02.      | 01.03.      | 01.04.      | 01.05.      | 01.06.      | 01.07.      | 01.08.      | 01.09.      | 01.10.      | 01.11.      | 01.12.      |
|--|------|--------------|-------------|-------------|-------------|-------------|-------------|-------------|-------------|-------------|-------------|-------------|-------------|
| <b>Просроченная задолженность<br/>по кредитам</b>  | 2019 | <b>148,5</b> | <b>83,2</b> | <b>97,4</b> | <b>54,1</b> | <b>49,4</b> | <b>54,0</b> | <b>47,4</b> | <b>52,2</b> | <b>47,2</b> | <b>45,8</b> | <b>55,4</b> | <b>45,6</b> |
|  | 2020 | <b>38,8</b>  | <b>55,0</b> | <b>51,0</b> | <b>52,7</b> | <b>73,4</b> | <b>67,0</b> | <b>50,0</b> | <b>67,6</b> |             |             |             |             |
| Сельское, лесное и рыбное хозяйство  | 2019 | 46,1         | 17,8        | 22,6        | 15,5        | 11,2        | 10,1        | 9,7         | 9,0         | 7,2         | 8,4         | 10,0        | 9,7         |
|  | 2020 | 8,2          | 12,4        | 13,2        | 9,5         | 13,5        | 14,2        | 6,1         | 5,6         |             |             |             |             |
| Горнодобывающая промышленность   | 2019 | 0,0          | 0,0         | 0,0         | 0,0         | 0,0         | 0,0         | 0,0         | 0,0         | 0,0         | 0,0         | 0,0         | 0,0         |
|  | 2020 | 0,0          | 0,0         | 0,0         | 0,0         | 0,0         | 0,0         | 0,0         | 0,0         |             |             |             |             |
| Обрабатывающая промышленность  | 2019 | 42,1         | 7,6         | 11,2        | 16,9        | 12,6        | 15,7        | 11,2        | 12,1        | 10,7        | 16,8        | 21,8        | 15,4        |
|  | 2020 | 15,0         | 21,8        | 19,3        | 19,7        | 21,5        | 15,5        | 12,7        | 28,8        |             |             |             |             |
| Снабжение электроэнергией, газом, паром, горячей<br>водой и кондиционированным воздухом      | 2019 | 0,4          | 0,1         | 0,3         | 0,1         | 0,2         | 0,3         | 0,5         | 1,0         | 0,5         | 0,7         | 0,7         | 0,4         |
|  | 2020 | 0,0          | 0,5         | 0,6         | 0,4         | 1,0         | 1,4         | 2,2         | 1,8         |             |             |             |             |
| Водоснабжение; сбор, обработка и удаление<br>отходов, деятельность по ликвидации загрязнений | 2019 | 0,0          | 0,0         | 0,1         | 0,0         | 0,4         | 0,0         | 0,0         | 0,0         | 0,0         | 0,0         | 0,1         | 0,1         |
|  | 2020 | 0,0          | 0,0         | 0,1         | 0,1         | 0,2         | 0,4         | 0,1         | 0,0         |             |             |             |             |
| Строительство  | 2019 | 1,6          | 1,7         | 1,6         | 1,7         | 2,0         | 5,2         | 4,2         | 6,1         | 6,9         | 7,1         | 7,0         | 5,9         |
|  | 2020 | 3,6          | 3,8         | 2,8         | 4,7         | 7,3         | 3,0         | 2,8         | 2,6         |             |             |             |             |
| Оптовая и розничная торговля;<br>ремонт автомобилей и мотоциклов                             | 2019 | 54,2         | 54,8        | 60,7        | 18,5        | 18,9        | 19,5        | 18,2        | 18,4        | 19,0        | 10,5        | 13,1        | 12,0        |
|  | 2020 | 10,4         | 14,0        | 13,1        | 15,9        | 27,0        | 29,0        | 19,3        | 22,4        |             |             |             |             |
| Транспортная деятельность, складирование,<br>почтовая и курьерская деятельность              | 2019 | 0,5          | 0,4         | 0,4         | 0,4         | 0,4         | 0,4         | 0,3         | 0,3         | 0,4         | 0,4         | 0,7         | 0,6         |
|  | 2020 | 0,5          | 0,7         | 0,9         | 0,8         | 1,0         | 0,9         | 1,9         | 2,2         |             |             |             |             |
| Операции с недвижимым имуществом   | 2019 | 2,0          | 0,2         | 0,1         | 0,0         | 0,1         | 0,1         | 0,6         | 2,3         | 0,9         | 0,7         | 0,5         | 0,4         |
|  | 2020 | 0,0          | 0,7         | 0,0         | 0,0         | 0,0         | 0,0         | 0,0         | 0,1         |             |             |             |             |
| Другие виды экономической деятельности   | 2019 | 1,6          | 0,6         | 0,6         | 1,0         | 3,6         | 2,5         | 2,6         | 2,8         | 1,4         | 1,2         | 1,5         | 1,1         |
|  | 2020 | 1,0          | 1,0         | 1,0         | 1,5         | 1,9         | 2,6         | 4,8         | 4,2         |             |             |             |             |

продолжение таблицы 1.41

млн. рублей

| Показатели   | Годы | 01.01. | 01.02. | 01.03. | 01.04. | 01.05. | 01.06. | 01.07. | 01.08. | 01.09. | 01.10. | 01.11. | 01.12. |
|--|------|--------|--------|--------|--------|--------|--------|--------|--------|--------|--------|--------|--------|
| в том числе:   |      |        |        |        |        |        |        |        |        |        |        |        |        |
| 1. Краткосрочная задолженность   | 2019 | 48,6   | 29,0   | 40,8   | 40,6   | 37,6   | 41,1   | 32,1   | 37,0   | 36,1   | 34,8   | 42,2   | 32,6   |
|  | 2020 | 26,6   | 39,2   | 34,7   | 38,8   | 51,8   | 49,7   | 35,4   | 40,6   |        |        |        |        |
| Сельское, лесное и рыбное хозяйство  | 2019 | 8,3    | 10,1   | 14,5   | 8,8    | 7,0    | 5,5    | 5,0    | 4,6    | 4,9    | 6,4    | 7,5    | 6,8    |
|  | 2020 | 5,3    | 7,6    | 9,5    | 7,7    | 11,6   | 9,6    | 5,4    | 5,0    |        |        |        |        |
| Горнодобывающая промышленность   | 2019 | 0,0    | 0,0    | 0,0    | 0,0    | 0,0    | 0,0    | 0,0    | 0,0    | 0,0    | 0,0    | 0,0    | 0,0    |
|  | 2020 | 0,0    | 0,0    | 0,0    | 0,0    | 0,0    | 0,0    | 0,0    | 0,0    |        |        |        |        |
| Обрабатывающая промышленность  | 2019 | 25,1   | 4,9    | 8,0    | 13,5   | 8,9    | 11,3   | 6,4    | 6,9    | 7,4    | 12,8   | 17,2   | 10,6   |
|  | 2020 | 11,0   | 16,7   | 11,5   | 12,6   | 9,3    | 11,2   | 7,8    | 12,7   |        |        |        |        |
| Снабжение электроэнергией, газом, паром, горячей<br>водой и кондиционированным воздухом      | 2019 | 0,4    | 0,0    | 0,2    | 0,0    | 0,0    | 0,2    | 0,4    | 1,0    | 0,5    | 0,7    | 0,7    | 0,4    |
|  | 2020 | 0,0    | 0,5    | 0,6    | 0,4    | 1,0    | 1,3    | 2,1    | 1,7    |        |        |        |        |
| Водоснабжение; сбор, обработка и удаление<br>отходов, деятельность по ликвидации загрязнений | 2019 | 0,0    | 0,0    | 0,1    | 0,0    | 0,4    | 0,0    | 0,0    | 0,0    | 0,0    | 0,0    | 0,1    | 0,1    |
|  | 2020 | 0,0    | 0,0    | 0,1    | 0,1    | 0,1    | 0,4    | 0,1    | 0,0    |        |        |        |        |
| Строительство  | 2019 | 0,9    | 1,0    | 0,9    | 1,2    | 1,5    | 4,8    | 3,7    | 5,5    | 5,7    | 5,6    | 5,8    | 4,9    |
|  | 2020 | 2,6    | 2,6    | 2,5    | 4,4    | 6,6    | 1,9    | 1,6    | 1,4    |        |        |        |        |
| Оптовая и розничная торговля;<br>ремонт автомобилей и мотоциклов                             | 2019 | 13,3   | 12,4   | 16,7   | 16,2   | 16,3   | 16,9   | 14,1   | 14,5   | 16,2   | 8,2    | 9,6    | 8,7    |
|  | 2020 | 6,8    | 9,8    | 9,5    | 12,4   | 21,8   | 23,4   | 15,7   | 17,4   |        |        |        |        |
| Транспортная деятельность, складирование,<br>почтовая и курьерская деятельность              | 2019 | 0,3    | 0,2    | 0,2    | 0,2    | 0,3    | 0,3    | 0,3    | 0,3    | 0,3    | 0,3    | 0,5    | 0,4    |
|  | 2020 | 0,3    | 0,5    | 0,4    | 0,3    | 0,3    | 0,2    | 0,3    | 0,4    |        |        |        |        |
| Операции с недвижимым имуществом   | 2019 | 0,0    | 0,1    | 0,0    | 0,0    | 0,0    | 0,0    | 0,4    | 2,1    | 0,7    | 0,7    | 0,5    | 0,4    |
|  | 2020 | 0,0    | 0,7    | 0,0    | 0,0    | 0,0    | 0,0    | 0,0    | 0,1    |        |        |        |        |
| Другие виды экономической деятельности   | 2019 | 0,3    | 0,2    | 0,3    | 0,6    | 3,2    | 2,2    | 1,9    | 2,1    | 0,3    | 0,2    | 0,3    | 0,4    |
|  | 2020 | 0,6    | 0,7    | 0,7    | 0,8    | 0,9    | 1,7    | 2,3    | 1,9    |        |        |        |        |

продолжение таблицы 1.41

млн. рублей

| Показатели   | Годы | 01.01.      | 01.02.      | 01.03.      | 01.04.      | 01.05.      | 01.06.      | 01.07.      | 01.08.      | 01.09.      | 01.10.      | 01.11.      | 01.12.      |
|--|------|-------------|-------------|-------------|-------------|-------------|-------------|-------------|-------------|-------------|-------------|-------------|-------------|
| 2. Долгосрочная задолженность  | 2019 | <b>99,9</b> | <b>54,1</b> | <b>56,6</b> | <b>13,6</b> | <b>11,8</b> | <b>12,9</b> | <b>15,3</b> | <b>15,2</b> | <b>11,1</b> | <b>11,1</b> | <b>13,2</b> | <b>13,1</b> |
|  | 2020 | <b>12,1</b> | <b>15,8</b> | <b>16,3</b> | <b>13,9</b> | <b>21,6</b> | <b>17,3</b> | <b>14,6</b> | <b>27,0</b> |             |             |             |             |
| Сельское, лесное и рыбное хозяйство  | 2019 | 37,8        | 7,7         | 8,1         | 6,6         | 4,2         | 4,7         | 4,8         | 4,4         | 2,3         | 2,0         | 2,5         | 2,9         |
|  | 2020 | 2,9         | 4,8         | 3,7         | 1,7         | 1,9         | 4,6         | 0,8         | 0,6         |             |             |             |             |
| Горнодобывающая промышленность   | 2019 | 0,0         | 0,0         | 0,0         | 0,0         | 0,0         | 0,0         | 0,0         | 0,0         | 0,0         | 0,0         | 0,0         | 0,0         |
|  | 2020 | 0,0         | 0,0         | 0,0         | 0,0         | 0,0         | 0,0         | 0,0         | 0,0         |             |             |             |             |
| Обрабатывающая промышленность  | 2019 | 17,1        | 2,6         | 3,2         | 3,4         | 3,7         | 4,4         | 4,8         | 5,2         | 3,3         | 4,0         | 4,6         | 4,8         |
|  | 2020 | 4,0         | 5,1         | 7,8         | 7,0         | 12,1        | 4,4         | 4,9         | 16,1        |             |             |             |             |
| Снабжение электроэнергией, газом, паром, горячей<br>водой и кондиционированным воздухом      | 2019 | 0,0         | 0,0         | 0,1         | 0,1         | 0,1         | 0,1         | 0,1         | 0,0         | 0,0         | 0,0         | 0,0         | 0,0         |
|  | 2020 | 0,0         | 0,0         | 0,0         | 0,0         | 0,0         | 0,1         | 0,1         | 0,1         |             |             |             |             |
| Водоснабжение; сбор, обработка и удаление<br>отходов, деятельность по ликвидации загрязнений | 2019 | 0,0         | 0,0         | 0,0         | 0,0         | 0,0         | 0,0         | 0,0         | 0,0         | 0,0         | 0,0         | 0,0         | 0,0         |
|  | 2020 | 0,0         | 0,0         | 0,0         | 0,0         | 0,0         | 0,0         | 0,0         | 0,0         |             |             |             |             |
| Строительство  | 2019 | 0,6         | 0,7         | 0,7         | 0,5         | 0,6         | 0,5         | 0,5         | 0,6         | 1,1         | 1,5         | 1,2         | 1,1         |
|  | 2020 | 1,1         | 1,2         | 0,3         | 0,3         | 0,7         | 1,1         | 1,2         | 1,1         |             |             |             |             |
| Оптовая и розничная торговля;<br>ремонт автомобилей и мотоциклов                             | 2019 | 40,9        | 42,4        | 44,0        | 2,3         | 2,7         | 2,7         | 4,1         | 3,9         | 2,9         | 2,3         | 3,5         | 3,3         |
|  | 2020 | 3,6         | 4,2         | 3,7         | 3,5         | 5,2         | 5,5         | 3,5         | 5,0         |             |             |             |             |
| Транспортная деятельность, складирование,<br>почтовая и курьерская деятельность              | 2019 | 0,2         | 0,2         | 0,2         | 0,3         | 0,1         | 0,1         | 0,1         | 0,1         | 0,1         | 0,1         | 0,2         | 0,2         |
|  | 2020 | 0,2         | 0,2         | 0,5         | 0,5         | 0,6         | 0,7         | 1,6         | 1,8         |             |             |             |             |
| Операции с недвижимым имуществом   | 2019 | 2,0         | 0,1         | 0,1         | 0,0         | 0,1         | 0,1         | 0,2         | 0,2         | 0,2         | 0,1         | 0,1         | 0,0         |
|  | 2020 | 0,0         | 0,0         | 0,0         | 0,0         | 0,0         | 0,0         | 0,0         | 0,0         |             |             |             |             |
| Другие виды экономической деятельности   | 2019 | 1,3         | 0,3         | 0,3         | 0,3         | 0,3         | 0,4         | 0,7         | 0,7         | 1,1         | 1,0         | 1,3         | 0,7         |
|  | 2020 | 0,4         | 0,3         | 0,3         | 0,7         | 1,0         | 0,9         | 2,4         | 2,3         |             |             |             |             |

\* Без учета данных по банкам, находящимся в стадии ликвидации.

Таблица 1.42

**Динамика просроченной задолженности по кредитам,  
выданным банками Республики Беларусь в иностранной валюте\*  
(по видам экономической деятельности)**

млн. долларов США

| Показатели   | Годы | 01.01.       | 01.02.      | 01.03.      | 01.04.      | 01.05.      | 01.06.      | 01.07.      | 01.08.      | 01.09.      | 01.10.      | 01.11.      | 01.12.      |
|--|------|--------------|-------------|-------------|-------------|-------------|-------------|-------------|-------------|-------------|-------------|-------------|-------------|
| <b>Просроченная задолженность<br/>по кредитам</b>  | 2019 | <b>140,9</b> | <b>47,0</b> | <b>46,9</b> | <b>18,2</b> | <b>17,4</b> | <b>11,9</b> | <b>37,9</b> | <b>28,0</b> | <b>59,2</b> | <b>89,8</b> | <b>67,2</b> | <b>62,3</b> |
|  | 2020 | <b>42,9</b>  | <b>29,8</b> | <b>11,7</b> | <b>11,0</b> | <b>12,4</b> | <b>12,9</b> | <b>11,1</b> | <b>13,9</b> |             |             |             |             |
| Сельское, лесное и рыбное хозяйство  | 2019 | 1,2          | 0,8         | 0,7         | 0,4         | 0,8         | 0,9         | 1,9         | 0,1         | 0,1         | 0,2         | 0,4         | 0,6         |
|  | 2020 | 1,2          | 1,7         | 0,8         | 0,9         | 0,9         | 0,6         | 0,1         | 0,1         |             |             |             |             |
| Горнодобывающая промышленность   | 2019 | 0,0          | 0,0         | 0,0         | 0,0         | 0,0         | 0,0         | 0,0         | 0,0         | 0,0         | 0,0         | 0,0         | 0,0         |
|  | 2020 | 0,0          | 0,0         | 0,0         | 0,0         | 0,0         | 0,0         | 0,0         | 0,0         |             |             |             |             |
| Обрабатывающая промышленность  | 2019 | 100,1        | 19,3        | 18,7        | 15,1        | 12,0        | 5,5         | 19,7        | 12,6        | 39,3        | 68,5        | 46,2        | 42,0        |
|  | 2020 | 22,0         | 7,9         | 5,0         | 3,5         | 5,2         | 6,0         | 4,4         | 5,3         |             |             |             |             |
| Снабжение электроэнергией, газом, паром, горячей<br>водой и кондиционированным воздухом      | 2019 | 0,0          | 0,0         | 0,0         | 0,0         | 0,0         | 0,0         | 0,0         | 0,0         | 0,0         | 0,0         | 0,0         | 0,0         |
|  | 2020 | 0,0          | 0,0         | 0,0         | 0,0         | 0,0         | 0,0         | 0,0         | 0,0         |             |             |             |             |
| Водоснабжение; сбор, обработка и удаление<br>отходов, деятельность по ликвидации загрязнений | 2019 | 0,0          | 0,0         | 0,0         | 0,0         | 0,0         | 0,0         | 0,0         | 0,0         | 0,0         | 0,0         | 0,0         | 0,0         |
|  | 2020 | 0,0          | 0,0         | 0,0         | 0,0         | 0,0         | 0,0         | 0,0         | 0,0         |             |             |             |             |
| Строительство  | 2019 | 24,5         | 25,0        | 24,6        | 0,1         | 0,1         | 0,0         | 0,0         | 0,0         | 0,0         | 1,0         | 1,3         | 0,2         |
|  | 2020 | 1,0          | 0,5         | 0,2         | 0,0         | 0,4         | 0,3         | 0,1         | 0,1         |             |             |             |             |
| Оптовая и розничная торговля;<br>ремонт автомобилей и мотоциклов                             | 2019 | 5,7          | 1,2         | 1,8         | 1,3         | 1,0         | 1,6         | 1,6         | 1,6         | 1,0         | 1,5         | 0,4         | 0,8         |
|  | 2020 | 0,3          | 0,8         | 1,6         | 2,5         | 2,9         | 3,1         | 3,6         | 5,4         |             |             |             |             |
| Транспортная деятельность, складирование,<br>почтовая и курьерская деятельность              | 2019 | 0,3          | 0,2         | 0,1         | 0,1         | 0,2         | 0,2         | 0,2         | 0,2         | 0,2         | 0,2         | 0,2         | 0,2         |
|  | 2020 | 0,2          | 0,2         | 2,2         | 2,3         | 2,2         | 2,3         | 2,2         | 2,4         |             |             |             |             |
| Операции с недвижимым имуществом   | 2019 | 0,4          | 0,3         | 1,0         | 1,0         | 0,9         | 0,9         | 0,9         | 0,8         | 18,3        | 18,3        | 18,6        | 18,3        |
|  | 2020 | 18,0         | 18,1        | 1,3         | 1,4         | 0,3         | 0,3         | 0,3         | 0,2         |             |             |             |             |
| Другие виды экономической деятельности   | 2019 | 8,7          | 0,1         | 0,0         | 0,1         | 2,5         | 2,9         | 13,5        | 12,6        | 0,2         | 0,1         | 0,1         | 0,1         |
|  | 2020 | 0,1          | 0,5         | 0,5         | 0,4         | 0,5         | 0,2         | 0,4         | 0,4         |             |             |             |             |

продолжение таблицы 1.42

млн. долларов США

| Показатели   | Годы | 01.01. | 01.02. | 01.03. | 01.04. | 01.05. | 01.06. | 01.07. | 01.08. | 01.09. | 01.10. | 01.11. | 01.12. |
|--|------|--------|--------|--------|--------|--------|--------|--------|--------|--------|--------|--------|--------|
| в том числе:   |      |        |        |        |        |        |        |        |        |        |        |        |        |
| 1. Краткосрочная задолженность   | 2019 | 55,9   | 29,4   | 29,9   | 4,1    | 7,2    | 8,4    | 16,8   | 21,1   | 28,9   | 58,4   | 35,5   | 33,6   |
|  | 2020 | 9,0    | 6,7    | 3,2    | 3,8    | 5,3    | 5,4    | 4,9    | 8,0    |        |        |        |        |
| Сельское, лесное и рыбное хозяйство  | 2019 | 0,7    | 0,2    | 0,5    | 0,4    | 0,8    | 0,9    | 1,9    | 0,1    | 0,0    | 0,0    | 0,0    | 0,0    |
|  | 2020 | 0,1    | 0,2    | 0,2    | 0,2    | 0,2    | 0,0    | 0,0    | 0,0    |        |        |        |        |
| Горнодобывающая промышленность   | 2019 | 0,0    | 0,0    | 0,0    | 0,0    | 0,0    | 0,0    | 0,0    | 0,0    | 0,0    | 0,0    | 0,0    | 0,0    |
|  | 2020 | 0,0    | 0,0    | 0,0    | 0,0    | 0,0    | 0,0    | 0,0    | 0,0    |        |        |        |        |
| Обрабатывающая промышленность  | 2019 | 26,4   | 4,0    | 4,0    | 3,2    | 3,7    | 3,7    | 3,6    | 10,6   | 28,1   | 56,5   | 34,3   | 32,9   |
|  | 2020 | 8,2    | 5,8    | 2,5    | 2,6    | 3,4    | 4,0    | 3,6    | 4,5    |        |        |        |        |
| Снабжение электроэнергией, газом, паром, горячей<br>водой и кондиционированным воздухом      | 2019 | 0,0    | 0,0    | 0,0    | 0,0    | 0,0    | 0,0    | 0,0    | 0,0    | 0,0    | 0,0    | 0,0    | 0,0    |
|  | 2020 | 0,0    | 0,0    | 0,0    | 0,0    | 0,0    | 0,0    | 0,0    | 0,0    |        |        |        |        |
| Водоснабжение; сбор, обработка и удаление<br>отходов, деятельность по ликвидации загрязнений | 2019 | 0,0    | 0,0    | 0,0    | 0,0    | 0,0    | 0,0    | 0,0    | 0,0    | 0,0    | 0,0    | 0,0    | 0,0    |
|  | 2020 | 0,0    | 0,0    | 0,0    | 0,0    | 0,0    | 0,0    | 0,0    | 0,0    |        |        |        |        |
| Строительство  | 2019 | 24,4   | 24,9   | 24,4   | 0,0    | 0,0    | 0,0    | 0,0    | 0,0    | 0,0    | 1,0    | 1,0    | 0,0    |
|  | 2020 | 0,5    | 0,0    | 0,0    | 0,0    | 0,4    | 0,3    | 0,0    | 0,0    |        |        |        |        |
| Оптовая и розничная торговля;<br>ремонт автомобилей и мотоциклов                             | 2019 | 4,4    | 0,4    | 1,1    | 0,5    | 0,3    | 0,9    | 1,1    | 1,1    | 0,8    | 0,8    | 0,2    | 0,7    |
|  | 2020 | 0,2    | 0,6    | 0,4    | 0,8    | 1,0    | 0,8    | 1,1    | 3,2    |        |        |        |        |
| Транспортная деятельность, складирование,<br>почтовая и курьерская деятельность              | 2019 | 0,0    | 0,0    | 0,0    | 0,0    | 0,0    | 0,0    | 0,0    | 0,0    | 0,0    | 0,0    | 0,0    | 0,0    |
|  | 2020 | 0,0    | 0,0    | 0,0    | 0,1    | 0,0    | 0,1    | 0,0    | 0,0    |        |        |        |        |
| Операции с недвижимым имуществом   | 2019 | 0,0    | 0,0    | 0,0    | 0,0    | 0,0    | 0,0    | 0,0    | 0,0    | 0,0    | 0,0    | 0,0    | 0,0    |
|  | 2020 | 0,0    | 0,0    | 0,0    | 0,2    | 0,2    | 0,2    | 0,2    | 0,2    |        |        |        |        |
| Другие виды экономической деятельности   | 2019 | 0,0    | 0,0    | 0,0    | 0,0    | 2,4    | 2,9    | 10,2   | 9,3    | 0,0    | 0,0    | 0,0    | 0,0    |
|  | 2020 | 0,0    | 0,0    | 0,0    | 0,0    | 0,0    | 0,0    | 0,0    | 0,0    |        |        |        |        |



продолжение таблицы 1.42  
млн. долларов США

| Показатели   | Годы | 01.01.      | 01.02.      | 01.03.      | 01.04.      | 01.05.      | 01.06.     | 01.07.      | 01.08.     | 01.09.      | 01.10.      | 01.11.      | 01.12.      |
|--|------|-------------|-------------|-------------|-------------|-------------|------------|-------------|------------|-------------|-------------|-------------|-------------|
| 2. Долгосрочная задолженность  | 2019 | <b>84,9</b> | <b>17,5</b> | <b>17,0</b> | <b>14,0</b> | <b>10,3</b> | <b>3,6</b> | <b>21,1</b> | <b>6,9</b> | <b>30,3</b> | <b>31,4</b> | <b>31,7</b> | <b>28,7</b> |
|  | 2020 | <b>33,9</b> | <b>23,1</b> | <b>8,5</b>  | <b>7,2</b>  | <b>7,1</b>  | <b>7,5</b> | <b>6,2</b>  | <b>5,9</b> |             |             |             |             |
| Сельское, лесное и рыбное хозяйство  | 2019 | 0,5         | 0,7         | 0,2         | 0,0         | 0,0         | 0,0        | 0,0         | 0,0        | 0,1         | 0,2         | 0,4         | 0,6         |
|  | 2020 | 1,1         | 1,6         | 0,7         | 0,6         | 0,6         | 0,6        | 0,1         | 0,1        |             |             |             |             |
| Горнодобывающая промышленность   | 2019 | 0,0         | 0,0         | 0,0         | 0,0         | 0,0         | 0,0        | 0,0         | 0,0        | 0,0         | 0,0         | 0,0         | 0,0         |
|  | 2020 | 0,0         | 0,0         | 0,0         | 0,0         | 0,0         | 0,0        | 0,0         | 0,0        |             |             |             |             |
| Обрабатывающая промышленность  | 2019 | 73,7        | 15,3        | 14,8        | 11,9        | 8,3         | 1,8        | 16,1        | 2,0        | 11,2        | 12,0        | 11,9        | 9,1         |
|  | 2020 | 13,8        | 2,1         | 2,5         | 0,9         | 1,8         | 1,9        | 0,8         | 0,8        |             |             |             |             |
| Снабжение электроэнергией, газом, паром, горячей<br>водой и кондиционированным воздухом      | 2019 | 0,0         | 0,0         | 0,0         | 0,0         | 0,0         | 0,0        | 0,0         | 0,0        | 0,0         | 0,0         | 0,0         | 0,0         |
|  | 2020 | 0,0         | 0,0         | 0,0         | 0,0         | 0,0         | 0,0        | 0,0         | 0,0        |             |             |             |             |
| Водоснабжение; сбор, обработка и удаление<br>отходов, деятельность по ликвидации загрязнений | 2019 | 0,0         | 0,0         | 0,0         | 0,0         | 0,0         | 0,0        | 0,0         | 0,0        | 0,0         | 0,0         | 0,0         | 0,0         |
|  | 2020 | 0,0         | 0,0         | 0,0         | 0,0         | 0,0         | 0,0        | 0,0         | 0,0        |             |             |             |             |
| Строительство  | 2019 | 0,1         | 0,1         | 0,1         | 0,1         | 0,1         | 0,0        | 0,0         | 0,0        | 0,0         | 0,0         | 0,3         | 0,2         |
|  | 2020 | 0,5         | 0,5         | 0,2         | 0,0         | 0,0         | 0,0        | 0,1         | 0,1        |             |             |             |             |
| Оптовая и розничная торговля;<br>ремонт автомобилей и мотоциклов                             | 2019 | 1,3         | 0,8         | 0,7         | 0,8         | 0,8         | 0,7        | 0,5         | 0,5        | 0,3         | 0,7         | 0,2         | 0,1         |
|  | 2020 | 0,1         | 0,2         | 1,2         | 1,8         | 1,8         | 2,3        | 2,6         | 2,2        |             |             |             |             |
| Транспортная деятельность, складирование,<br>почтовая и курьерская деятельность              | 2019 | 0,3         | 0,2         | 0,1         | 0,1         | 0,2         | 0,2        | 0,2         | 0,2        | 0,2         | 0,2         | 0,2         | 0,2         |
|  | 2020 | 0,2         | 0,2         | 2,2         | 2,2         | 2,2         | 2,2        | 2,1         | 2,3        |             |             |             |             |
| Операции с недвижимым имуществом   | 2019 | 0,4         | 0,3         | 1,0         | 1,0         | 0,9         | 0,9        | 0,9         | 0,8        | 18,3        | 18,3        | 18,6        | 18,3        |
|  | 2020 | 18,0        | 18,1        | 1,2         | 1,2         | 0,2         | 0,2        | 0,1         | 0,0        |             |             |             |             |
| Другие виды экономической деятельности   | 2019 | 8,7         | 0,1         | 0,0         | 0,1         | 0,1         | 0,0        | 3,3         | 3,3        | 0,2         | 0,1         | 0,1         | 0,1         |
|  | 2020 | 0,1         | 0,5         | 0,5         | 0,4         | 0,5         | 0,2        | 0,4         | 0,4        |             |             |             |             |

\* Без учета данных по банкам, находящимся в стадии ликвидации.

Таблица 1.43

## Динамика задолженности по кредитам, выданным банками субъектам малого и среднего предпринимательства \*

млн. рублей

| Показатели   | Годы | 01.01.          | 01.02.          | 01.03.          | 01.04.          | 01.05.          | 01.06.          | 01.07.          | 01.08.          | 01.09.          | 01.10.         | 01.11.          | 01.12.          |
|--|------|-----------------|-----------------|-----------------|-----------------|-----------------|-----------------|-----------------|-----------------|-----------------|----------------|-----------------|-----------------|
| <b>Задолженность по кредитам</b>                   | 2019 | <b>9 876,9</b>  | <b>9 624,2</b>  | <b>9 602,0</b>  | <b>9 529,6</b>  | <b>9 535,3</b>  | <b>9 542,8</b>  | <b>9 772,8</b>  | <b>9 958,6</b>  | <b>10 038,6</b> | <b>9 996,5</b> | <b>10 385,3</b> | <b>10 483,6</b> |
|  | 2020 | <b>10 573,1</b> | <b>10 731,8</b> | <b>10 936,3</b> | <b>12 076,5</b> | <b>11 239,9</b> | <b>11 556,9</b> | <b>11 593,9</b> | <b>12 196,4</b> |                 |                |                 |                 |
| краткосрочные кредиты                              | 2019 | 2 974,4         | 2 976,8         | 3 066,3         | 3 084,4         | 3 098,8         | 3 057,7         | 3 035,7         | 3 137,5         | 3 087,8         | 3 079,7        | 3 287,2         | 3 322,4         |
|  | 2020 | 3 128,5         | 3 193,8         | 3 139,8         | 3 430,6         | 3 351,9         | 3 305,6         | 3 328,3         | 3 522,9         |                 |                |                 |                 |
| долгосрочные кредиты                               | 2019 | 6 902,5         | 6 647,3         | 6 535,7         | 6 445,2         | 6 436,6         | 6 485,1         | 6 737,1         | 6 821,1         | 6 950,9         | 6 916,8        | 7 098,1         | 7 161,2         |
|  | 2020 | 7 444,5         | 7 538,0         | 7 796,5         | 8 645,9         | 7 887,9         | 8 251,3         | 8 265,6         | 8 673,5         |                 |                |                 |                 |
| <b>из них:</b>                                     |      |                 |                 |                 |                 |                 |                 |                 |                 |                 |                |                 |                 |
| <b>в национальной валюте</b>                       | 2019 | <b>4 846,1</b>  | <b>4 758,9</b>  | <b>4 806,3</b>  | <b>4 731,6</b>  | <b>4 919,8</b>  | <b>4 938,5</b>  | <b>5 065,0</b>  | <b>5 160,0</b>  | <b>5 087,3</b>  | <b>4 992,4</b> | <b>5 151,8</b>  | <b>5 087,8</b>  |
|  | 2020 | <b>5 034,1</b>  | <b>5 165,3</b>  | <b>5 277,4</b>  | <b>5 576,0</b>  | <b>5 617,6</b>  | <b>5 502,3</b>  | <b>5 624,2</b>  | <b>5 861,7</b>  |                 |                |                 |                 |
| краткосрочные кредиты                              | 2019 | 1 778,3         | 1 787,8         | 1 823,3         | 1 844,7         | 1 995,1         | 2 004,8         | 2 000,0         | 2 071,0         | 2 022,8         | 1 985,1        | 2 093,4         | 2 067,4         |
|  | 2020 | 1 933,6         | 1 993,1         | 2 019,9         | 2 149,6         | 2 194,1         | 2 132,7         | 2 207,7         | 2 405,5         |                 |                |                 |                 |
| долгосрочные кредиты                               | 2019 | 3 067,8         | 2 971,1         | 2 983,0         | 2 886,9         | 2 924,7         | 2 933,7         | 3 065,0         | 3 089,0         | 3 064,5         | 3 007,3        | 3 058,4         | 3 020,4         |
|  | 2020 | 3 100,5         | 3 172,2         | 3 257,5         | 3 426,5         | 3 423,5         | 3 369,6         | 3 416,4         | 3 456,2         |                 |                |                 |                 |
| <b>в иностранной валюте</b>                        | 2019 | <b>5 030,8</b>  | <b>4 865,3</b>  | <b>4 795,7</b>  | <b>4 798,0</b>  | <b>4 615,6</b>  | <b>4 604,3</b>  | <b>4 707,8</b>  | <b>4 798,6</b>  | <b>4 951,4</b>  | <b>5 004,1</b> | <b>5 233,5</b>  | <b>5 395,8</b>  |
|  | 2020 | <b>5 538,9</b>  | <b>5 566,5</b>  | <b>5 658,9</b>  | <b>6 500,5</b>  | <b>5 622,3</b>  | <b>6 054,6</b>  | <b>5 969,7</b>  | <b>6 334,7</b>  |                 |                |                 |                 |
| краткосрочные кредиты                              | 2019 | 1 196,0         | 1 189,1         | 1 243,0         | 1 239,7         | 1 103,7         | 1 052,9         | 1 035,7         | 1 066,5         | 1 065,0         | 1 094,6        | 1 193,8         | 1 255,0         |
|  | 2020 | 1 194,9         | 1 200,7         | 1 119,9         | 1 281,0         | 1 157,9         | 1 172,9         | 1 120,6         | 1 117,5         |                 |                |                 |                 |
| долгосрочные кредиты                               | 2019 | 3 834,7         | 3 676,2         | 3 552,7         | 3 558,2         | 3 511,9         | 3 551,4         | 3 672,1         | 3 732,1         | 3 886,4         | 3 909,5        | 4 039,6         | 4 140,8         |
|  | 2020 | 4 344,0         | 4 365,8         | 4 539,0         | 5 219,4         | 4 464,5         | 4 881,7         | 4 849,2         | 5 217,3         |                 |                |                 |                 |
| <b>в иностранной валюте,<br/>млн. долларов США</b> | 2019 | <b>2 329,3</b>  | <b>2 254,1</b>  | <b>2 242,5</b>  | <b>2 253,8</b>  | <b>2 188,6</b>  | <b>2 197,4</b>  | <b>2 304,0</b>  | <b>2 358,3</b>  | <b>2 366,5</b>  | <b>2 412,4</b> | <b>2 547,4</b>  | <b>2 553,0</b>  |
|  | 2020 | <b>2 633,1</b>  | <b>2 604,0</b>  | <b>2 533,1</b>  | <b>2 498,0</b>  | <b>2 307,9</b>  | <b>2 508,4</b>  | <b>2 486,6</b>  | <b>2 597,7</b>  |                 |                |                 |                 |
| краткосрочные кредиты                              | 2019 | 553,8           | 550,9           | 581,2           | 582,4           | 523,3           | 502,5           | 506,9           | 524,1           | 509,0           | 527,7          | 581,1           | 593,8           |
|  | 2020 | 568,0           | 561,7           | 501,3           | 492,3           | 475,3           | 485,9           | 466,7           | 458,2           |                 |                |                 |                 |
| долгосрочные кредиты                               | 2019 | 1 775,5         | 1 703,2         | 1 661,3         | 1 671,5         | 1 665,3         | 1 694,9         | 1 797,2         | 1 834,2         | 1 857,5         | 1 884,7        | 1 966,3         | 1 959,2         |
|  | 2020 | 2 065,0         | 2 042,3         | 2 031,8         | 2 005,7         | 1 832,6         | 2 022,5         | 2 019,8         | 2 139,5         |                 |                |                 |                 |

\* Без учета данных по банкам, находящимся в стадии ликвидации.

Таблица 1.44

## Динамика выдачи кредитов банками субъектам малого и среднего предпринимательства \*

млн. рублей

| Показатели                              | Годы | Январь         | Январь –<br>февраль | Январь –<br>март | Январь –<br>апрель | Январь –<br>май | Январь –<br>июнь | Январь –<br>июль | Январь –<br>август | Январь –<br>сентябрь | Январь –<br>октябрь | Январь –<br>ноябрь | Январь –<br>декабрь |
|---|------|----------------|---------------------|------------------|--------------------|-----------------|------------------|------------------|--------------------|----------------------|---------------------|--------------------|---------------------|
| <b>Выдано кредитов</b>                  | 2019 | <b>2 242,4</b> | <b>4 412,5</b>      | <b>6 731,7</b>   | <b>9 254,5</b>     | <b>11 594,6</b> | <b>14 012,4</b>  | <b>16 695,4</b>  | <b>19 128,0</b>    | <b>21 523,4</b>      | <b>24 299,2</b>     | <b>26 705,5</b>    | <b>29 562,6</b>     |
|   | 2020 | <b>2 448,4</b> | <b>4 887,8</b>      | <b>8 155,2</b>   | <b>10 436,8</b>    | <b>12 487,9</b> | <b>14 869,9</b>  | <b>17 614,6</b>  |                    |                      |                     |                    |                     |
| краткосрочные кредиты                   | 2019 | 1 638,6        | 3 290,2             | 5 014,6          | 6 921,8            | 8 653,4         | 10 338,5         | 12 363,1         | 14 143,6           | 15 851,8             | 17 848,3            | 19 563,2           | 21 549,5            |
|   | 2020 | 1 726,0        | 3 396,8             | 5 600,8          | 7 306,5            | 8 898,1         | 10 797,1         | 12 942,5         |                    |                      |                     |                    |                     |
| долгосрочные кредиты                    | 2019 | 603,7          | 1 122,4             | 1 717,1          | 2 332,7            | 2 941,2         | 3 673,9          | 4 332,3          | 4 984,4            | 5 671,6              | 6 450,8             | 7 142,3            | 8 013,1             |
|   | 2020 | 722,4          | 1 491,0             | 2 554,3          | 3 130,3            | 3 589,8         | 4 072,8          | 4 672,2          |                    |                      |                     |                    |                     |
| из них:<br><b>в национальной валюте</b> | 2019 | <b>1 427,2</b> | <b>2 787,0</b>      | <b>4 169,2</b>   | <b>5 727,0</b>     | <b>7 197,2</b>  | <b>8 733,1</b>   | <b>10 329,7</b>  | <b>11 816,0</b>    | <b>13 309,0</b>      | <b>15 034,3</b>     | <b>16 492,8</b>    | <b>18 325,8</b>     |
|   | 2020 | <b>1 546,5</b> | <b>3 225,9</b>      | <b>5 431,8</b>   | <b>6 977,2</b>     | <b>8 363,5</b>  | <b>10 026,0</b>  | <b>11 948,4</b>  |                    |                      |                     |                    |                     |
| краткосрочные кредиты                   | 2019 | 1 039,2        | 2 058,7             | 3 092,3          | 4 298,7            | 5 398,2         | 6 502,3          | 7 721,3          | 8 807,3            | 9 893,0              | 11 141,7            | 12 202,4           | 13 510,3            |
|   | 2020 | 1 087,2        | 2 204,8             | 3 662,4          | 4 809,6            | 5 894,2         | 7 239,2          | 8 786,1          |                    |                      |                     |                    |                     |
| долгосрочные кредиты                    | 2019 | 388,0          | 728,3               | 1 076,9          | 1 428,3            | 1 799,0         | 2 230,8          | 2 608,4          | 3 008,7            | 3 416,0              | 3 892,6             | 4 290,4            | 4 815,6             |
|   | 2020 | 459,3          | 1 021,2             | 1 769,3          | 2 167,6            | 2 469,3         | 2 786,9          | 3 162,3          |                    |                      |                     |                    |                     |

\* Без учета данных по банкам, находящимся в стадии ликвидации.

Таблица 1.45

**Динамика просроченной задолженности по кредитам,  
выданным банками субъектам малого и среднего предпринимательства \***

млн. рублей

| Показатели   | Годы | 01.01.       | 01.02.      | 01.03.      | 01.04.      | 01.05.      | 01.06.      | 01.07.      | 01.08.      | 01.09.      | 01.10.      | 01.11.      | 01.12.      |
|--|------|--------------|-------------|-------------|-------------|-------------|-------------|-------------|-------------|-------------|-------------|-------------|-------------|
| <b>Просроченная задолженность по кредитам</b>          | 2019 | <b>168,7</b> | <b>69,7</b> | <b>76,7</b> | <b>37,6</b> | <b>42,3</b> | <b>35,3</b> | <b>35,1</b> | <b>35,2</b> | <b>67,5</b> | <b>69,4</b> | <b>72,8</b> | <b>72,2</b> |
|  | 2020 | <b>83,7</b>  | <b>86,9</b> | <b>53,0</b> | <b>59,4</b> | <b>66,8</b> | <b>68,6</b> | <b>57,8</b> | <b>70,3</b> |             |             |             |             |
| краткосрочные кредиты                                  | 2019 | 39,7         | 22,1        | 27,0        | 22,7        | 27,6        | 22,6        | 19,9        | 20,3        | 19,0        | 20,1        | 22,4        | 22,0        |
|  | 2020 | 23,9         | 28,9        | 27,1        | 31,8        | 40,1        | 42,1        | 31,1        | 43,8        |             |             |             |             |
| долгосрочные кредиты                                   | 2019 | 129,0        | 47,6        | 49,7        | 14,9        | 14,7        | 12,7        | 15,2        | 14,9        | 48,5        | 49,3        | 50,4        | 50,2        |
|  | 2020 | 59,9         | 57,9        | 25,9        | 27,6        | 26,6        | 26,5        | 26,7        | 26,5        |             |             |             |             |
| из них:  |      |              |             |             |             |             |             |             |             |             |             |             |             |
| <b>в национальной валюте</b>                           | 2019 | <b>93,5</b>  | <b>59,1</b> | <b>65,7</b> | <b>28,8</b> | <b>34,1</b> | <b>28,8</b> | <b>28,1</b> | <b>28,1</b> | <b>25,4</b> | <b>23,9</b> | <b>27,0</b> | <b>25,4</b> |
|  | 2020 | <b>27,2</b>  | <b>38,0</b> | <b>34,8</b> | <b>35,7</b> | <b>46,5</b> | <b>46,6</b> | <b>34,6</b> | <b>42,1</b> |             |             |             |             |
| краткосрочные кредиты                                  | 2019 | 31,3         | 18,2        | 23,4        | 21,3        | 26,6        | 20,7        | 17,4        | 17,7        | 17,2        | 15,7        | 17,0        | 15,9        |
|  | 2020 | 16,5         | 24,5        | 22,9        | 25,2        | 32,7        | 33,4        | 22,1        | 29,4        |             |             |             |             |
| долгосрочные кредиты                                   | 2019 | 62,2         | 40,9        | 42,3        | 7,5         | 7,5         | 8,2         | 10,7        | 10,4        | 8,2         | 8,2         | 9,9         | 9,5         |
|  | 2020 | 10,7         | 13,5        | 11,9        | 10,6        | 13,9        | 13,1        | 12,5        | 12,7        |             |             |             |             |
| <b>в иностранной валюте</b>                            | 2019 | <b>75,3</b>  | <b>10,5</b> | <b>11,0</b> | <b>8,8</b>  | <b>8,2</b>  | <b>6,5</b>  | <b>7,0</b>  | <b>7,1</b>  | <b>42,1</b> | <b>45,5</b> | <b>45,8</b> | <b>46,9</b> |
|  | 2020 | <b>56,5</b>  | <b>48,9</b> | <b>18,3</b> | <b>23,7</b> | <b>20,2</b> | <b>22,0</b> | <b>23,2</b> | <b>28,2</b> |             |             |             |             |
| краткосрочные кредиты                                  | 2019 | 8,5          | 3,9         | 3,7         | 1,4         | 1,0         | 2,0         | 2,5         | 2,6         | 1,9         | 4,4         | 5,4         | 6,1         |
|  | 2020 | 7,3          | 4,4         | 4,2         | 6,7         | 7,5         | 8,7         | 9,0         | 14,4        |             |             |             |             |
| долгосрочные кредиты                                   | 2019 | 66,8         | 6,6         | 7,4         | 7,4         | 7,2         | 4,5         | 4,5         | 4,5         | 40,3        | 41,1        | 40,4        | 40,8        |
|  | 2020 | 49,2         | 44,5        | 14,1        | 17,0        | 12,8        | 13,4        | 14,2        | 13,8        |             |             |             |             |
| <b>в иностранной валюте,<br/>    млн. долларов США</b> | 2019 | <b>34,8</b>  | <b>4,9</b>  | <b>5,2</b>  | <b>4,1</b>  | <b>3,9</b>  | <b>3,1</b>  | <b>3,4</b>  | <b>3,5</b>  | <b>20,1</b> | <b>21,9</b> | <b>22,3</b> | <b>22,2</b> |
|  | 2020 | <b>26,9</b>  | <b>22,9</b> | <b>8,2</b>  | <b>9,1</b>  | <b>8,3</b>  | <b>9,1</b>  | <b>9,7</b>  | <b>11,6</b> |             |             |             |             |
| краткосрочные кредиты                                  | 2019 | 3,9          | 1,8         | 1,7         | 0,7         | 0,5         | 0,9         | 1,2         | 1,3         | 0,9         | 2,1         | 2,6         | 2,9         |
|  | 2020 | 3,5          | 2,1         | 1,9         | 2,6         | 3,1         | 3,6         | 3,8         | 5,9         |             |             |             |             |
| долгосрочные кредиты                                   | 2019 | 30,9         | 3,1         | 3,4         | 3,5         | 3,4         | 2,2         | 2,2         | 2,2         | 19,3        | 19,8        | 19,7        | 19,3        |
|  | 2020 | 23,4         | 20,8        | 6,3         | 6,5         | 5,2         | 5,5         | 5,9         | 5,7         |             |             |             |             |

\* Без учета данных по банкам, находящимся в стадии ликвидации.

Таблица 1.46

**Динамика задолженности по кредитам, выданным банками Республики Беларусь  
на строительство (реконструкцию) и приобретение жилья \***

млн.рублей

| Показатели                        | Годы | 01.01.         | 01.02.         | 01.03.         | 01.04.         | 01.05.         | 01.06.         | 01.07.         | 01.08.         | 01.09.         | 01.10.         | 01.11.         | 01.12.         |
|-----------------------------------|------|----------------|----------------|----------------|----------------|----------------|----------------|----------------|----------------|----------------|----------------|----------------|----------------|
| <b>Задолженность по кредитам</b>  | 2019 | <b>7 656,1</b> | <b>7 731,3</b> | <b>7 790,5</b> | <b>7 852,5</b> | <b>7 926,5</b> | <b>8 028,5</b> | <b>8 140,6</b> | <b>8 251,1</b> | <b>8 369,0</b> | <b>8 503,9</b> | <b>8 651,7</b> | <b>8 793,1</b> |
|                                   | 2020 | <b>8 868,8</b> | <b>8 955,9</b> | <b>9 076,2</b> | <b>9 224,8</b> | <b>9 312,5</b> | <b>9 430,6</b> | <b>9 576,1</b> | <b>9 709,0</b> |                |                |                |                |
| в национальной валюте             | 2019 | 7 613,0        | 7 689,6        | 7 750,3        | 7 813,4        | 7 888,5        | 7 991,5        | 8 105,2        | 8 216,6        | 8 334,4        | 8 470,2        | 8 619,3        | 8 760,5        |
|                                   | 2020 | 8 837,0        | 8 924,3        | 9 044,1        | 9 188,5        | 9 279,3        | 9 398,9        | 9 545,4        | 9 678,8        |                |                |                |                |
| в иностранной валюте              | 2019 | 43,1           | 41,7           | 40,2           | 39,2           | 38,0           | 37,0           | 35,4           | 34,5           | 34,6           | 33,7           | 32,4           | 32,6           |
|                                   | 2020 | 31,8           | 31,6           | 32,1           | 36,2           | 33,2           | 31,7           | 30,6           | 30,2           |                |                |                |                |
| <b>млн.долларов США</b>           | 2019 | 20,0           | 19,3           | 18,8           | 18,4           | 18,0           | 17,7           | 17,3           | 17,0           | 16,6           | 16,2           | 15,8           | 15,4           |
|                                   | 2020 | 15,1           | 14,8           | 14,4           | 13,9           | 13,6           | 13,1           | 12,7           | 12,4           |                |                |                |                |
| из них:<br><b>юридических лиц</b> | 2019 | <b>559,9</b>   | <b>558,7</b>   | <b>556,2</b>   | <b>554,5</b>   | <b>543,2</b>   | <b>542,1</b>   | <b>539,5</b>   | <b>537,1</b>   | <b>532,9</b>   | <b>530,7</b>   | <b>528,7</b>   | <b>528,4</b>   |
|                                   | 2020 | <b>414,2</b>   | <b>410,4</b>   | <b>405,9</b>   | <b>404,6</b>   | <b>403,6</b>   | <b>403,6</b>   | <b>402,9</b>   | <b>402,7</b>   |                |                |                |                |
| в национальной валюте             | 2019 | 559,6          | 558,4          | 556,0          | 554,3          | 543,1          | 541,9          | 539,3          | 537,0          | 532,8          | 530,6          | 528,6          | 528,2          |
|                                   | 2020 | 414,0          | 410,1          | 405,6          | 404,3          | 403,4          | 403,5          | 402,8          | 402,7          |                |                |                |                |
| в иностранной валюте              | 2019 | 0,2            | 0,2            | 0,2            | 0,1            | 0,1            | 0,1            | 0,1            | 0,1            | 0,1            | 0,1            | 0,1            | 0,1            |
|                                   | 2020 | 0,3            | 0,3            | 0,3            | 0,3            | 0,2            | 0,1            | 0,1            | 0,1            |                |                |                |                |
| <b>млн.долларов США</b>           | 2019 | 0,1            | 0,1            | 0,1            | 0,1            | 0,1            | 0,1            | 0,1            | 0,1            | 0,1            | 0,1            | 0,1            | 0,1            |
|                                   | 2020 | 0,1            | 0,1            | 0,1            | 0,1            | 0,1            | 0,1            | 0,1            | 0,0            |                |                |                |                |
| <b>физических лиц</b>             | 2019 | <b>7 096,2</b> | <b>7 172,6</b> | <b>7 234,3</b> | <b>7 298,0</b> | <b>7 383,3</b> | <b>7 486,5</b> | <b>7 601,2</b> | <b>7 714,1</b> | <b>7 836,1</b> | <b>7 973,2</b> | <b>8 123,0</b> | <b>8 264,7</b> |
|                                   | 2020 | <b>8 454,6</b> | <b>8 545,5</b> | <b>8 670,3</b> | <b>8 820,2</b> | <b>8 908,9</b> | <b>9 027,0</b> | <b>9 173,1</b> | <b>9 306,2</b> |                |                |                |                |
| в национальной валюте             | 2019 | 7 053,3        | 7 131,2        | 7 194,3        | 7 259,0        | 7 345,4        | 7 449,6        | 7 565,9        | 7 679,7        | 7 801,6        | 7 939,7        | 8 090,8        | 8 232,2        |
|                                   | 2020 | 8 423,1        | 8 514,2        | 8 638,6        | 8 784,2        | 8 875,9        | 8 995,4        | 9 142,6        | 9 276,1        |                |                |                |                |
| в иностранной валюте              | 2019 | 42,8           | 41,4           | 40,0           | 39,0           | 37,9           | 36,9           | 35,3           | 34,4           | 34,5           | 33,5           | 32,3           | 32,5           |
|                                   | 2020 | 31,5           | 31,2           | 31,8           | 36,0           | 32,9           | 31,6           | 30,5           | 30,1           |                |                |                |                |
| <b>млн.долларов США</b>           | 2019 | 19,8           | 19,2           | 18,7           | 18,3           | 18,0           | 17,6           | 17,3           | 16,9           | 16,5           | 16,2           | 15,7           | 15,4           |
|                                   | 2020 | 15,0           | 14,6           | 14,2           | 13,8           | 13,5           | 13,1           | 12,7           | 12,3           |                |                |                |                |

\* Без учета данных по банкам, находящимся в стадии ликвидации.

Таблица 1.47

## Динамика выдачи кредитов банками Республики Беларусь на строительство (реконструкцию) и приобретение жилья \*

млн.рублей

| Показатели                              | Годы | Январь       | Январь –<br>февраль | Январь –<br>март | Январь –<br>апрель | Январь –<br>май | Январь –<br>июнь | Январь –<br>июль | Январь –<br>август | Январь –<br>сентябрь | Январь –<br>октябрь | Январь –<br>ноябрь | Январь –<br>декабрь |
|---|------|--------------|---------------------|------------------|--------------------|-----------------|------------------|------------------|--------------------|----------------------|---------------------|--------------------|---------------------|
| <b>Выдано кредитов</b>                  | 2019 | <b>120,1</b> | <b>224,6</b>        | <b>331,4</b>     | <b>460,9</b>       | <b>608,4</b>    | <b>765,9</b>     | <b>928,3</b>     | <b>1 099,4</b>     | <b>1 284,5</b>       | <b>1 485,3</b>      | <b>1 675,4</b>     | <b>1 922,7</b>      |
|   | 2020 | <b>144,9</b> | <b>322,0</b>        | <b>547,5</b>     | <b>708,9</b>       | <b>887,0</b>    | <b>1 091,3</b>   | <b>1 280,9</b>   |                    |                      |                     |                    |                     |
| юридическим лицам                       | 2019 | 0,0          | 0,3                 | 1,2              | 2,0                | 2,9             | 3,8              | 4,7              | 6,0                | 6,8                  | 7,8                 | 8,4                | 10,0                |
|   | 2020 | 0,0          | 0,2                 | 1,0              | 2,3                | 4,5             | 6,3              | 7,9              |                    |                      |                     |                    |                     |
| физическим лицам                        | 2019 | 120,1        | 224,3               | 330,2            | 458,9              | 605,5           | 762,1            | 923,6            | 1 093,4            | 1 277,6              | 1 477,5             | 1 666,9            | 1 912,7             |
|   | 2020 | 144,9        | 321,8               | 546,5            | 706,6              | 882,5           | 1 085,0          | 1 273,0          |                    |                      |                     |                    |                     |
| из них:<br><b>в национальной валюте</b> | 2019 | <b>120,1</b> | <b>224,6</b>        | <b>331,4</b>     | <b>460,9</b>       | <b>608,4</b>    | <b>765,9</b>     | <b>928,3</b>     | <b>1 099,4</b>     | <b>1 284,5</b>       | <b>1 485,3</b>      | <b>1 675,4</b>     | <b>1 922,7</b>      |
|   | 2020 | <b>144,9</b> | <b>322,0</b>        | <b>547,5</b>     | <b>708,9</b>       | <b>887,0</b>    | <b>1 091,3</b>   | <b>1 280,9</b>   |                    |                      |                     |                    |                     |
| юридическим лицам                       | 2019 | 0,0          | 0,3                 | 1,2              | 2,0                | 2,9             | 3,8              | 4,7              | 6,0                | 6,8                  | 7,8                 | 8,4                | 10,0                |
|   | 2020 | 0,0          | 0,2                 | 1,0              | 2,3                | 4,5             | 6,3              | 7,9              |                    |                      |                     |                    |                     |
| физическим лицам                        | 2019 | 120,1        | 224,3               | 330,2            | 458,9              | 605,5           | 762,1            | 923,6            | 1 093,4            | 1 277,6              | 1 477,5             | 1 666,9            | 1 912,7             |
|   | 2020 | 144,9        | 321,8               | 546,5            | 706,6              | 882,5           | 1 085,0          | 1 273,0          |                    |                      |                     |                    |                     |

\* Без учета данных по банкам, находящимся в стадии ликвидации.

Таблица 1.48

**Динамика просроченной задолженности по кредитам, выданным банками Республики Беларусь  
на строительство (реконструкцию) и приобретение жилья \***

млн.рублей

| Показатели                                    | Годы | 01.01.     | 01.02.     | 01.03.     | 01.04.     | 01.05.     | 01.06.     | 01.07.     | 01.08.     | 01.09.     | 01.10.     | 01.11.     | 01.12.     |
|---|------|------------|------------|------------|------------|------------|------------|------------|------------|------------|------------|------------|------------|
| <b>Просроченная задолженность по кредитам</b> | 2019 | <b>5,5</b> | <b>1,2</b> | <b>1,0</b> | <b>0,6</b> | <b>0,7</b> | <b>0,6</b> | <b>0,7</b> | <b>0,8</b> | <b>0,6</b> | <b>0,5</b> | <b>0,6</b> | <b>0,7</b> |
|   | 2020 | <b>0,6</b> | <b>0,8</b> | <b>0,7</b> | <b>0,7</b> | <b>0,6</b> | <b>0,6</b> | <b>0,7</b> | <b>0,5</b> |            |            |            |            |
| в национальной валюте                         | 2019 | 1,0        | 0,8        | 0,8        | 0,5        | 0,4        | 0,4        | 0,5        | 0,5        | 0,5        | 0,5        | 0,6        | 0,6        |
|   | 2020 | 0,5        | 0,6        | 0,6        | 0,6        | 0,5        | 0,5        | 0,6        | 0,5        |            |            |            |            |
| в иностранной валюте                          | 2019 | 4,6        | 0,4        | 0,2        | 0,2        | 0,3        | 0,2        | 0,2        | 0,2        | 0,1        | 0,1        | 0,1        | 0,1        |
|   | 2020 | 0,1        | 0,2        | 0,1        | 0,1        | 0,1        | 0,1        | 0,1        | 0,1        |            |            |            |            |
| <b>млн.долларов США</b>                       | 2019 | 2,1        | 0,2        | 0,1        | 0,1        | 0,1        | 0,1        | 0,1        | 0,1        | 0,0        | 0,0        | 0,0        | 0,1        |
|   | 2020 | 0,1        | 0,1        | 0,0        | 0,0        | 0,1        | 0,0        | 0,0        | 0,0        |            |            |            |            |
| из них:<br><b>юридических лиц</b>             | 2019 | <b>0,7</b> | <b>0,7</b> | <b>0,6</b> | <b>0,4</b> | <b>0,3</b> | <b>0,2</b> | <b>0,2</b> | <b>0,3</b> | <b>0,2</b> | <b>0,2</b> | <b>0,3</b> | <b>0,3</b> |
|   | 2020 | <b>0,2</b> | <b>0,2</b> | <b>0,1</b> | <b>0,2</b> | <b>0,1</b> | <b>0,1</b> | <b>0,1</b> | <b>0,0</b> |            |            |            |            |
| в национальной валюте                         | 2019 | 0,6        | 0,7        | 0,6        | 0,4        | 0,3        | 0,2        | 0,2        | 0,3        | 0,2        | 0,2        | 0,3        | 0,3        |
|   | 2020 | 0,2        | 0,2        | 0,1        | 0,2        | 0,1        | 0,1        | 0,1        | 0,0        |            |            |            |            |
| в иностранной валюте                          | 2019 | 0,1        | 0,0        | 0,0        | 0,0        | 0,0        | 0,0        | 0,0        | 0,0        | 0,0        | 0,0        | 0,0        | 0,0        |
|   | 2020 | 0,0        | 0,0        | 0,0        | 0,0        | 0,0        | 0,0        | 0,0        | 0,0        |            |            |            |            |
| <b>млн.долларов США</b>                       | 2019 | 0,1        | 0,0        | 0,0        | 0,0        | 0,0        | 0,0        | 0,0        | 0,0        | 0,0        | 0,0        | 0,0        | 0,0        |
|   | 2020 | 0,0        | 0,0        | 0,0        | 0,0        | 0,0        | 0,0        | 0,0        | 0,0        |            |            |            |            |
| <b>физических лиц</b>                         | 2019 | <b>4,8</b> | <b>0,6</b> | <b>0,4</b> | <b>0,3</b> | <b>0,4</b> | <b>0,4</b> | <b>0,5</b> | <b>0,5</b> | <b>0,4</b> | <b>0,3</b> | <b>0,3</b> | <b>0,4</b> |
|   | 2020 | <b>0,5</b> | <b>0,6</b> | <b>0,5</b> | <b>0,5</b> | <b>0,5</b> | <b>0,5</b> | <b>0,6</b> | <b>0,5</b> |            |            |            |            |
| в национальной валюте                         | 2019 | 0,4        | 0,2        | 0,2        | 0,1        | 0,1        | 0,2        | 0,2        | 0,3        | 0,3        | 0,3        | 0,3        | 0,3        |
|   | 2020 | 0,3        | 0,4        | 0,5        | 0,4        | 0,4        | 0,4        | 0,5        | 0,4        |            |            |            |            |
| в иностранной валюте                          | 2019 | 4,5        | 0,4        | 0,2        | 0,2        | 0,3        | 0,2        | 0,2        | 0,2        | 0,1        | 0,1        | 0,1        | 0,1        |
|   | 2020 | 0,1        | 0,2        | 0,1        | 0,1        | 0,1        | 0,1        | 0,1        | 0,1        |            |            |            |            |
| <b>млн.долларов США</b>                       | 2019 | 2,1        | 0,2        | 0,1        | 0,1        | 0,1        | 0,1        | 0,1        | 0,1        | 0,0        | 0,0        | 0,0        | 0,1        |
|   | 2020 | 0,1        | 0,1        | 0,0        | 0,0        | 0,0        | 0,0        | 0,0        | 0,0        |            |            |            |            |

\* Без учета данных по банкам, находящимся в стадии ликвидации.

## 2. ОСНОВНЫЕ ПОКАЗАТЕЛИ И ИНСТРУМЕНТЫ ДЕНЕЖНО-КРЕДИТНОЙ ПОЛИТИКИ НАЦИОНАЛЬНОГО БАНКА РЕСПУБЛИКИ БЕЛАРУСЬ

Таблица 2.1

### Ставка рефинансирования Национального банка Республики Беларусь

| Период действия         | В процентах |
|-------------------------|-------------|
| 12.12.2011 – 14.02.2012 | 45,0        |
| 15.02.2012 – 29.02.2012 | 43,0        |
| 01.03.2012 – 01.04.2012 | 38,0        |
| 02.04.2012 – 15.05.2012 | 36,0        |
| 16.05.2012 – 19.06.2012 | 34,0        |
| 20.06.2012 – 17.07.2012 | 32,0        |
| 18.07.2012 – 14.08.2012 | 31,0        |
| 15.08.2012 – 11.09.2012 | 30,5        |
| 12.09.2012 – 12.03.2013 | 30,0        |
| 13.03.2013 – 16.04.2013 | 28,5        |
| 17.04.2013 – 14.05.2013 | 27,0        |
| 15.05.2013 – 09.06.2013 | 25,0        |
| 10.06.2013 – 15.04.2014 | 23,5        |
| 16.04.2014 – 18.05.2014 | 22,5        |
| 19.05.2014 – 15.07.2014 | 21,5        |
| 16.07.2014 – 12.08.2014 | 20,5        |
| 13.08.2014 – 08.01.2015 | 20,0        |
| 09.01.2015 – 31.03.2016 | 25,0        |
| 01.04.2016 – 30.04.2016 | 24,0        |
| 01.05.2016 – 30.06.2016 | 22,0        |
| 01.07.2016 – 16.08.2016 | 20,0        |
| 17.08.2016 – 17.01.2017 | 18,0        |
| 18.01.2017 – 14.02.2017 | 17,0        |
| 15.02.2017 – 14.03.2017 | 16,0        |
| 15.03.2017 – 18.04.2017 | 15,0        |
| 19.04.2017 – 13.06.2017 | 14,0        |
| 14.06.2017 – 18.07.2017 | 13,0        |
| 19.07.2017 – 12.09.2017 | 12,0        |
| 13.09.2017 – 17.10.2017 | 11,5        |
| 18.10.2017 – 13.02.2018 | 11,0        |
| 14.02.2018 – 26.06.2018 | 10,5        |
| 27.06.2018 – 13.08.2019 | 10,0        |
| 14.08.2019 – 19.11.2019 | 9,5         |
| 20.11.2019 – 18.02.2020 | 9,0         |
| 19.02.2020 – 19.05.2020 | 8,75        |
| 20.05.2020 – 30.06.2020 | 8,0         |
| 01.07.2020 –            | 7,75        |



**Ставки по операциям Национального банка Республики Беларусь  
на финансовом рынке**

в процентах

|                               | Постоянно доступные операции |  |                      | Двусторонние операции                              |  |
|-------------------------------|------------------------------|--|----------------------|--|--|
|                               | Кредит<br>овернайт           | СВОП овернайт<br>(по национальной<br>валюте) | Депозиты<br>овернайт | Ломбардный<br>кредит по<br>фиксированной<br>ставке | Сделки СВОП (по<br>национальной<br>валюте) |
| Срок<br>(календарных<br>дней) | 1                            | 1  | 1                    | не более<br>30 дней                                | не более<br>30 дней                        |
| 22.01.2014                    | 33,00                        | 33,00  | 20,00                | 33,00  | 33,00                                      |
| 12.02.2014                    | 32,00                        | 32,00  | 20,00                | 32,00  | 32,00                                      |
| 12.03.2014                    | 30,00                        | 30,00  | 20,00                | 30,00  | 30,00                                      |
| 16.04.2014                    | 28,00                        | 28,00  | 20,00                | 28,00  | 28,00                                      |
| 19.05.2014                    | 27,00                        | 27,00  | 20,00                | 27,00  | 27,00                                      |
| 18.06.2014                    | 26,00                        | 26,00  | 20,00                | 26,00  | 26,00                                      |
| 02.07.2014                    | 26,00                        | 26,00  | 19,00                | 26,00  | 26,00                                      |
| 16.07.2014                    | 25,00                        | 25,00  | 19,00                | 25,00  | 25,00                                      |
| 13.08.2014                    | 24,00                        | 24,00  | 18,00                | 24,00  | 24,00                                      |
| 06.10.2014                    | 24,00                        | 24,00  | 17,00                | 24,00  | 24,00                                      |
| 19.12.2014                    | 50,00                        | 50,00  | 17,00                | 50,00  | 50,00                                      |
| 14.01.2015                    | 40,00                        | 40,00  | 20,00                | 40,00  | 40,00                                      |
| 09.03.2015                    | 35,00                        | 35,00  | 20,00                | 35,00  | 35,00                                      |
| 01.06.2015                    | 33,00                        | 33,00  | 18,00                | 33,00  | 33,00                                      |
| 01.07.2015                    | 30,00                        | 30,00  | 16,00                | 30,00  | 30,00                                      |
| 01.05.2016                    | 27,00                        | 27,00  | 15,00                | 27,00  | 27,00                                      |
| 01.07.2016                    | 25,00                        | 25,00  | 13,00                | 25,00  | 25,00                                      |
| 17.08.2016                    | 23,00                        | 23,00  | 13,00                | 23,00  | 23,00                                      |
| 19.10.2016                    | 23,00                        | 23,00  | 11,00                | 23,00  | 23,00                                      |
| 18.01.2017                    | 22,00                        | 22,00  | 11,00                | 22,00  | 22,00                                      |
| 15.02.2017                    | 20,00                        | 20,00  | 11,00                | 20,00  | 20,00                                      |
| 15.03.2017                    | 18,00                        | 18,00  | 10,00                | 18,00  | 18,00                                      |
| 19.04.2017                    | 17,00                        | 17,00  | 9,00                 | 17,00  | 17,00                                      |
| 14.06.2017                    | 15,00                        | 15,00  | 8,00                 | 15,00  | 15,00                                      |
| 19.07.2017                    | 14,00                        | 14,00  | 8,00                 | 14,00  | 14,00                                      |
| 13.09.2017                    | 13,00                        | 13,00  | 8,00                 | 13,00  | 13,00                                      |
| 01.12.2017                    | 12,00                        | 12,00  | 8,00                 | 12,00  | 12,00                                      |
| 14.02.2018                    | 11,75                        | 11,75  | 8,00                 | 11,75  | 11,75                                      |
| 27.06.2018                    | 11,50                        | 11,50  | 8,00                 | 11,50  | 11,50                                      |
| 13.02.2019                    | 11,50                        | 11,50  | 8,50                 | 11,50  | 11,50                                      |
| 14.08.2019                    | 10,75                        | 10,75  | 8,25                 | 10,75  | 10,75                                      |
| 20.11.2019                    | 10,00                        | 10,00  | 8,00                 | 10,00  | 10,00                                      |
| 19.02.2020                    | 9,75                         | 9,75   | 7,75                 | 9,75   | 9,75                                       |
| 20.05.2020                    | 9,00                         | 9,00   | 7,00                 | 9,00   | 9,00                                       |
| 01.07.2020                    | 8,75                         | 8,75   | 6,75                 | 8,75   | 8,75                                       |

Таблица 2.3

**Нормативы обязательных резервов, депонируемых в  
Национальном банке Республики Беларусь**

процентов

| Дата действия           | По привлеченным средствам в национальной валюте |                 | По привлеченным средствам в<br>иностранной валюте |
|-------------------------|---|-----------------|---|
|                         | физических лиц                                  | юридических лиц |   |
| 01.03.2009 – 28.02.2011 | 0,0   | 6,0             | 6,0   |
| 01.03.2011 – 31.10.2011 | 0,0   | 9,0             | 9,0   |
| 01.11.2011 – 30.04.2012 | 0,0   | 7,5             | 7,5   |
| 01.05.2012 – 31.08.2012 | 0,0   | 10,0            | 10,0  |
| 01.09.2012 – 31.07.2013 | 0,0   | 10,0            | 12,0  |
| 01.08.2013 – 31.01.2014 | 0,0   | 10,0            | 14,0  |
| 01.02.2014 – 31.12.2014 | 0,0   | 9,0             | 13,0  |
| 01.01.2015 – 31.01.2015 | 0,0   | 9,0             | 12,5  |
| 01.02.2015 – 28.02.2015 | 0,0   | 9,0             | 10,0  |
| 01.03.2015 – 30.06.2015 | 0,0   | 9,0             | 9,0   |
| 01.07.2015 – 31.08.2015 | 7,0   | 7,0             | 7,0   |
| 01.09.2015 – 31.03.2016 | 8,0   | 8,0             | 8,0   |
| 01.04.2016 – 31.01.2017 | 7,5   | 7,5             | 7,5   |
| 01.02.2017 – 30.06.2017 | 4,0   | 4,0             | 11,0  |
| 01.07.2017 – 31.12.2017 | 4,0   | 4,0             | 15,0  |
| 01.01.2018 –            | 4,0   | 4,0             | 17,0  |

**Информация о среднем официальном курсе  
белорусского рубля к иностранным валютам,  
рассчитанном как средняя геометрическая величина**

рублей

| Период            | Средний официальный курс белорусского рубля по отношению к: |                 |  |
|-------------------|---|-----------------|--|
|                   | доллару США,<br>за 1 доллар                                 | евро, за 1 евро | российскому рублю, за<br>100 российских рублей |
| <b>2019 год</b>   |   |                 |  |
| январь            | 2,1574  | 2,4637          | 3,2187   |
| февраль           | 2,1539  | 2,4457          | 3,2736   |
| январь – февраль  | 2,1557  | 2,4547          | 3,2460   |
| март              | 2,1262  | 2,4071          | 3,2659   |
| январь – март     | 2,1458  | 2,4387          | 3,2526   |
| апрель            | 2,1156  | 2,3780          | 3,2746   |
| январь – апрель   | 2,1382  | 2,4234          | 3,2581   |
| май               | 2,0918  | 2,3402          | 3,2273   |
| январь – май      | 2,1288  | 2,4065          | 3,2519   |
| июнь              | 2,0688  | 2,3335          | 3,2213   |
| апрель – июнь     | 2,0920  | 2,3505          | 3,2410   |
| январь – июнь     | 2,1187  | 2,3942          | 3,2468   |
| июль              | 2,0364  | 2,2862          | 3,2215   |
| январь – июль     | 2,1068  | 2,3785          | 3,2432   |
| август            | 2,0533  | 2,2848          | 3,1325   |
| январь – август   | 2,1000  | 2,3665          | 3,2291   |
| сентябрь          | 2,0775  | 2,2890          | 3,1963   |
| июль – сентябрь   | 2,0557  | 2,2867          | 3,1832   |
| январь – сентябрь | 2,0975  | 2,3578          | 3,2255   |
| октябрь           | 2,0574  | 2,2710          | 3,1967   |
| январь – октябрь  | 2,0934  | 2,3490          | 3,2226   |
| ноябрь            | 2,0557  | 2,2742          | 3,2206   |
| январь – ноябрь   | 2,0900  | 2,3421          | 3,2224   |
| декабрь           | 2,1074  | 2,3392          | 3,3438   |
| октябрь – декабрь | 2,0734  | 2,2946          | 3,2531   |
| июль – декабрь    | 2,0645  | 2,2906          | 3,2179   |
| январь – декабрь  | 2,0914  | 2,3418          | 3,2323   |
| <b>2020 год</b>   |   |                 |  |
| январь            | 2,1189  | 2,3525          | 3,4265   |
| февраль           | 2,1916  | 2,3905          | 3,4307   |
| январь – февраль  | 2,1550  | 2,3714          | 3,4286   |
| март              | 2,4023  | 2,6595          | 3,2659   |
| январь – март     | 2,2344  | 2,4638          | 3,3735   |
| апрель            | 2,5069  | 2,7262          | 3,3204   |
| январь – апрель   | 2,2997  | 2,5269          | 3,3601   |
| май               | 2,4271  | 2,6410          | 3,3321   |
| январь – май      | 2,3246  | 2,5493          | 3,3545   |
| июнь              | 2,3835  | 2,6824          | 3,4412   |
| апрель – июнь     | 2,4387  | 2,6830          | 3,3641   |
| январь – июнь     | 2,3343  | 2,5711          | 3,3688   |
| июль              | 2,4127  | 2,7592          | 3,3813   |
| январь – июль     | 2,3454  | 2,5971          | 3,3706   |

**Информация о среднем официальном курсе  
белорусского рубля к иностранным валютам,  
рассчитанном как средняя арифметическая величина**

рублей

| Период            | Средний официальный курс белорусского рубля по отношению к: |                 |  |
|-------------------|---|-----------------|--|
|                   | доллару США,<br>за 1 доллар                                 | евро, за 1 евро | российскому рублю, за<br>100 российских рублей |
| <b>2019 год</b>   |   |                 |  |
| январь            | 2,1577  | 2,4637          | 3,2157   |
| февраль           | 2,1550  | 2,4468          | 3,2731   |
| январь – февраль  | 2,1564  | 2,4557          | 3,2429   |
| март              | 2,1269  | 2,4074          | 3,2648   |
| январь – март     | 2,1462  | 2,4390          | 3,2505   |
| апрель            | 2,1155  | 2,3769          | 3,2738   |
| январь – апрель   | 2,1386  | 2,4235          | 3,2563   |
| май               | 2,0940  | 2,3434          | 3,2305   |
| январь – май      | 2,1294  | 2,4070          | 3,2510   |
| июнь              | 2,0688  | 2,3329          | 3,2213   |
| апрель – июнь     | 2,0928  | 2,3510          | 3,2417   |
| январь – июнь     | 2,1194  | 2,3948          | 3,2461   |
| июль              | 2,0361  | 2,2866          | 3,2215   |
| январь – июль     | 2,1072  | 2,3789          | 3,2425   |
| август            | 2,0540  | 2,2842          | 3,1343   |
| январь – август   | 2,1004  | 2,3668          | 3,2287   |
| сентябрь          | 2,0759  | 2,2881          | 3,1960   |
| июль – сентябрь   | 2,0551  | 2,2863          | 3,1838   |
| январь – сентябрь | 2,0977  | 2,3582          | 3,2251   |
| октябрь           | 2,0561  | 2,2706          | 3,1958   |
| январь – октябрь  | 2,0935  | 2,3493          | 3,2221   |
| ноябрь            | 2,0550  | 2,2747          | 3,2206   |
| январь – ноябрь   | 2,0900  | 2,3426          | 3,2220   |
| декабрь           | 2,1066  | 2,3391          | 3,3477   |
| октябрь – декабрь | 2,0728  | 2,2950          | 3,2551   |
| июль – декабрь    | 2,0640  | 2,2907          | 3,2195   |
| январь – декабрь  | 2,0914  | 2,3423          | 3,2327   |
| <b>2020 год</b>   |   |                 |  |
| январь            | 2,1173  | 2,3532          | 3,4254   |
| февраль           | 2,1905  | 2,3899          | 3,4273   |
| январь – февраль  | 2,1527  | 2,3709          | 3,4264   |
| март              | 2,4070  | 2,6617          | 3,2716   |
| январь – март     | 2,2393  | 2,4700          | 3,3737   |
| апрель            | 2,4975  | 2,7115          | 3,3202   |
| январь – апрель   | 2,3033  | 2,5299          | 3,3604   |
| май               | 2,4252  | 2,6407          | 3,3353   |
| январь – май      | 2,3282  | 2,5525          | 3,3553   |
| июнь              | 2,3825  | 2,6826          | 3,4404   |
| апрель – июнь     | 2,4349  | 2,6779          | 3,3650   |
| январь – июнь     | 2,3371  | 2,5739          | 3,3693   |
| июль              | 2,4124  | 2,7546          | 3,3837   |
| январь – июль     | 2,3481  | 2,6002          | 3,3714   |

Таблица 2.6

**Изменения индексов курса белорусского рубля к валютам стран –  
основных торговых партнеров (к декабрю предыдущего года)**

| Показатели   | Годы | процентов |         |       |        |       |       |       |        |          |         |        |         |
|--|------|-----------|---------|-------|--------|-------|-------|-------|--------|----------|---------|--------|---------|
|  |      | Январь    | Февраль | Март  | Апрель | Май   | Июнь  | Июль  | Август | Сентябрь | Октябрь | Ноябрь | Декабрь |
| 1. Изменение номинального курса белорусского рубля<br>(белорусских рублей за единицу иностранной валюты) к:<br><br>российскому рублю | 2019 | 1,44      | 3,17    | 2,93  | 3,20   | 1,71  | 1,52  | 1,53  | -1,27  | 0,73     | 0,75    | 1,50   | 5,38    |
|  | 2020 | 2,47      | 2,60    | -2,33 | -0,70  | -0,35 | 2,91  | 1,12  |        |          |         |        |         |
| евро   | 2019 | 1,58      | 0,84    | -0,75 | -1,95  | -3,51 | -3,79 | -5,73 | -5,79  | -5,62    | -6,36   | -6,23  | -3,55   |
|  | 2020 | 0,57      | 2,19    | 13,69 | 16,54  | 12,90 | 14,67 | 17,95 |        |          |         |        |         |
| фунту стерлингов   | 2019 | 2,72      | 3,53    | 3,78  | 2,06   | -0,66 | -3,01 | -5,88 | -7,74  | -5,16    | -4,10   | -1,93  | 2,11    |
|  | 2020 | 0,20      | 3,07    | 7,98  | 12,59  | 8,19  | 8,18  | 10,39 |        |          |         |        |         |
| злотому  | 2019 | 1,41      | 0,19    | -0,98 | -1,92  | -3,71 | -3,29 | -5,08 | -6,93  | -7,07    | -6,76   | -6,14  | -3,22   |
|  | 2020 | 1,11      | 2,15    | 9,72  | 9,51   | 6,51  | 10,30 | 13,24 |        |          |         |        |         |
| гривне   | 2019 | 0,67      | 3,37    | 3,07  | 2,89   | 3,29  | 1,70  | 3,10  | 5,91   | 9,30     | 7,99    | 10,06  | 16,27   |
|  | 2020 | -1,96     | -0,18   | 1,92  | 3,12   | 1,45  | -0,04 | -1,10 |        |          |         |        |         |
| доллару США  | 2019 | 1,20      | 1,04    | -0,26 | -0,76  | -1,88 | -2,95 | -4,47 | -3,68  | -2,55    | -3,49   | -3,57  | -1,14   |
|  | 2020 | 0,55      | 3,99    | 13,99 | 18,96  | 15,17 | 13,10 | 14,48 |        |          |         |        |         |
| тенге  | 2019 | -0,60     | -0,39   | -1,82 | -2,71  | -3,93 | -5,60 | -7,42 | -7,38  | -6,35    | -7,77   | -7,48  | -4,32   |
|  | 2020 | 1,99      | 5,77    | 5,30  | 5,08   | 5,69  | 7,89  | 6,69  |        |          |         |        |         |
| китайскому юаню  | 2019 | 2,67      | 3,28    | 2,42  | 1,82   | -1,43 | -3,14 | -4,29 | -5,89  | -5,67    | -6,36   | -5,40  | -2,96   |
|  | 2020 | 1,99      | 4,35    | 14,06 | 17,99  | 13,81 | 11,99 | 14,58 |        |          |         |        |         |
| эффективный*   | 2019 | 1,24      | 2,49    | 2,02  | 1,84   | 0,45  | -0,03 | -0,48 | -2,18  | -0,39    | -0,56   | 0,28   | 4,13    |
|  | 2020 | 1,08      | 1,97    | 1,72  | 3,63   | 2,70  | 4,76  | 4,28  |        |          |         |        |         |

продолжение таблицы 2.6

| Показатели   | Годы | процентов |         |        |        |        |        |        |        |          |         |        |         |
|--|------|-----------|---------|--------|--------|--------|--------|--------|--------|----------|---------|--------|---------|
|  |      | Январь    | Февраль | Март   | Апрель | Май    | Июнь   | Июль   | Август | Сентябрь | Октябрь | Ноябрь | Декабрь |
| 2. Изменение номинального курса белорусского рубля<br>(иностранной валюты за 1 белорусский рубль) к: |      |           |         |        |        |        |        |        |        |          |         |        |         |
|  |      |           |         |        |        |        |        |        |        |          |         |        |         |
| российскому рублю  | 2019 | -1,42     | -3,07   | -2,84  | -3,10  | -1,68  | -1,50  | -1,51  | 1,29   | -0,73    | -0,74   | -1,48  | -5,11   |
|  | 2020 | -2,41     | -2,53   | 2,38   | 0,71   | 0,35   | -2,83  | -1,11  |        |          |         |        |         |
| евро   | 2019 | -1,56     | -0,83   | 0,76   | 1,99   | 3,64   | 3,94   | 6,08   | 6,15   | 5,95     | 6,79    | 6,64   | 3,68    |
|  | 2020 | -0,56     | -2,15   | -12,04 | -14,19 | -11,43 | -12,79 | -15,22 |        |          |         |        |         |
| фунту стерлингов   | 2019 | -2,64     | -3,41   | -3,64  | -2,02  | 0,66   | 3,10   | 6,25   | 8,39   | 5,45     | 4,28    | 1,97   | -2,07   |
|  | 2020 | -0,20     | -2,98   | -7,39  | -11,18 | -7,57  | -7,56  | -9,41  |        |          |         |        |         |
| польскому злотому  | 2019 | -1,39     | -0,19   | 0,99   | 1,96   | 3,85   | 3,40   | 5,35   | 7,45   | 7,61     | 7,25    | 6,54   | 3,33    |
|  | 2020 | -1,10     | -2,11   | -8,86  | -8,68  | -6,11  | -9,34  | -11,69 |        |          |         |        |         |
| украинской гривне  | 2019 | -0,67     | -3,26   | -2,98  | -2,81  | -3,18  | -1,67  | -3,01  | -5,58  | -8,51    | -7,40   | -9,14  | -13,99  |
|  | 2020 | 2,00      | 0,18    | -1,88  | -3,02  | -1,43  | 0,04   | 1,11   |        |          |         |        |         |
| доллару США  | 2019 | -1,19     | -1,03   | 0,27   | 0,77   | 1,91   | 3,04   | 4,68   | 3,82   | 2,61     | 3,61    | 3,70   | 1,16    |
|  | 2020 | -0,54     | -3,84   | -12,28 | -15,94 | -13,17 | -11,58 | -12,65 |        |          |         |        |         |
| тенге  | 2019 | 0,60      | 0,39    | 1,85   | 2,78   | 4,09   | 5,94   | 8,01   | 7,97   | 6,78     | 8,42    | 8,09   | 4,52    |
|  | 2020 | -1,95     | -5,45   | -5,03  | -4,84  | -5,38  | -7,31  | -6,27  |        |          |         |        |         |
| китайскому юаню  | 2019 | -2,60     | -3,17   | -2,36  | -1,79  | 1,45   | 3,24   | 4,48   | 6,25   | 6,01     | 6,79    | 5,71   | 3,05    |
|  | 2020 | -1,95     | -4,17   | -12,32 | -15,24 | -12,13 | -10,71 | -12,72 |        |          |         |        |         |
| эффективный*   | 2019 | -1,22     | -2,43   | -1,98  | -1,81  | -0,44  | 0,03   | 0,48   | 2,23   | 0,40     | 0,57    | -0,28  | -3,96   |
|  | 2020 | -1,06     | -1,93   | -1,69  | -3,50  | -2,63  | -4,55  | -4,10  |        |          |         |        |         |

| Показатели  | Годы | процентов |         |        |        |        |        |        |        |          |         |        |         |
|---|------|-----------|---------|--------|--------|--------|--------|--------|--------|----------|---------|--------|---------|
|   |      | Январь    | Февраль | Март   | Апрель | Май    | Июнь   | Июль   | Август | Сентябрь | Октябрь | Ноябрь | Декабрь |
| 3. Изменение реального курса белорусского рубля<br>(иностранной валюты за 1 белорусский рубль, рассчитаны по<br>индексу потребительских цен) к:<br>русскому рублю | 2019 | -1,54     | -2,28   | -1,97  | -2,49  | -1,03  | -0,90  | -0,92  | 1,86   | 0,49     | 0,92    | 0,10   | -3,45   |
|   | 2020 | -1,97     | -1,80   | 3,42   | 1,50   | 0,69   | -2,52  | -0,99  |        |          |         |        |         |
| евро  | 2019 | 0,31      | 2,10    | 3,10   | 3,67   | 5,59   | 5,62   | 8,55   | 8,26   | 8,34     | 9,68    | 10,11  | 7,30    |
|   | 2020 | 1,31      | 0,49    | -9,36  | -11,33 | -8,52  | -10,03 | -12,01 |        |          |         |        |         |
| фунту стерлингов  | 2019 | -1,05     | -0,97   | -1,02  | 0,12   | 2,92   | 5,34   | 8,77   | 10,19  | 7,59     | 7,17    | 4,84   | 1,24    |
|   | 2020 | 0,94      | -1,26   | -4,95  | -8,22  | -4,63  | -4,53  | -6,69  |        |          |         |        |         |
| польскому злотому   | 2019 | -0,42     | 1,84    | 3,02   | 3,02   | 4,96   | 4,23   | 6,40   | 8,38   | 8,93     | 8,83    | 8,25   | 4,92    |
|   | 2020 | -0,94     | -1,56   | -7,76  | -7,04  | -5,33  | -8,95  | -11,06 |        |          |         |        |         |
| украинской гривне   | 2019 | -0,78     | -2,57   | -2,79  | -3,54  | -4,27  | -2,34  | -2,91  | -5,42  | -8,57    | -7,60   | -9,22  | -13,43  |
|   | 2020 | 2,68      | 2,16    | 0,10   | -1,28  | -0,11  | 1,38   | 3,27   |        |          |         |        |         |
| доллару США   | 2019 | -0,51     | 0,56    | 1,69   | 1,70   | 2,98   | 4,04   | 5,72   | 4,61   | 3,79     | 5,13    | 5,51   | 3,57    |
|   | 2020 | -0,08     | -2,69   | -10,28 | -12,94 | -10,21 | -8,96  | -10,28 |        |          |         |        |         |
| тенге   | 2019 | 0,98      | 1,82    | 3,17   | 3,64   | 4,68   | 6,26   | 8,33   | 7,82   | 6,81     | 8,38    | 7,54   | 3,83    |
|   | 2020 | -1,80     | -4,93   | -4,55  | -4,66  | -5,82  | -7,93  | -7,00  |        |          |         |        |         |
| китайскому юаню   | 2019 | -2,23     | -2,48   | -0,89  | -0,37  | 3,26   | 5,12   | 6,16   | 6,96   | 6,25     | 6,65    | 5,39   | 3,29    |
|   | 2020 | -2,47     | -4,49   | -10,81 | -12,49 | -8,68  | -6,93  | -9,40  |        |          |         |        |         |
| эффективный*  | 2019 | -0,99     | -1,28   | -0,90  | -1,16  | 0,23   | 0,66   | 1,30   | 2,94   | 1,58     | 2,14    | 1,32   | -2,20   |
|   | 2020 | -0,36     | -0,77   | -0,10  | -1,89  | -1,32  | -3,29  | -2,85  |        |          |         |        |         |

продолжение таблицы 2.6

| Показатели   | Годы | процентов    |         |               |              |             |       |       |        |          |         |        |         |
|--|------|--------------|---------|---------------|--------------|-------------|-------|-------|--------|----------|---------|--------|---------|
|  |      | Январь       | Февраль | Март          | Апрель       | Май         | Июнь  | Июль  | Август | Сентябрь | Октябрь | Ноябрь | Декабрь |
| 4. Изменение реального курса белорусского рубля<br>(иностранной валюты за 1 белорусский рубль, рассчитаны<br>по индексу цен производителей промышленной продукции) к:<br>российскому рублю | 2019 | 1,50         | 0,29    | 0,23          | 0,06         | 0,33        | 1,63  | 4,55  | 8,39   | 6,65     | 6,74    | 6,70   | 3,49    |
|  | 2020 | -2,90        | -1,75   | 5,72          | 13,51        | 16,14       | 6,09  |       |        |          |         |        |         |
| евро   | 2019 | -0,96        | 0,28    | 2,60          | 4,77         | 7,20        | 8,67  | 10,92 | 11,75  | 11,44    | 12,21   | 11,73  | 8,84    |
|  | 2020 | <b>-0,15</b> | -0,39   | -8,07         | -7,25        | -3,87       | -5,92 |       |        |          |         |        |         |
| фунту стерлингов   | 2019 | -1,77        | -2,82   | -2,65         | -1,73        | 1,13        | 5,01  | 7,75  | 10,43  | 7,73     | 6,71    | 4,24   | 0,07    |
|  | 2020 | 0,32         | -0,22   | -0,60         | <b>-0,22</b> | <b>3,73</b> | 1,81  |       |        |          |         |        |         |
| польскому злотому  | 2019 | -0,87        | 0,48    | 2,08          | 2,92         | 5,18        | 5,92  | 7,92  | 10,09  | 10,06    | 9,99    | 9,15   | 6,18    |
|  | 2020 | -0,86        | -0,55   | -5,61         | -3,13        | -0,60       | -4,72 |       |        |          |         |        |         |
| украинской гривне  | 2019 | -1,35        | -4,96   | -2,76         | -0,31        | -1,86       | 3,37  | -2,23 | -4,16  | -6,47    | -4,86   | -3,66  | -4,52   |
|  | 2020 | 0,02         | -0,29   | -2,72         | -1,82        | -0,51       | 4,00  |       |        |          |         |        |         |
| доллару США  | 2019 | 0,05         | 0,51    | 1,19          | 1,21         | 2,73        | 4,75  | 6,26  | 6,11   | 5,34     | 5,95    | 5,88   | 3,79    |
|  | 2020 | -0,24        | -2,01   | <b>-10,97</b> | -8,48        | -8,13       | -6,64 |       |        |          |         |        |         |
| тенге  | 2019 | 2,74         | 3,04    | 2,60          | 3,03         | 2,60        | 5,68  | 8,73  | 9,01   | 10,92    | 10,52   | 11,40  | 7,51    |
|  | 2020 | -3,11        | -3,99   | -0,82         | 13,12        | 21,87       | 17,51 |       |        |          |         |        |         |
| китайскому юаню  | 2019 | -1,13        | -1,02   | 0,31          | 1,20         | 4,95        | 7,66  | 9,28  | 11,47  | 11,21    | 11,80   | 10,68  | 8,21    |
|  | 2020 | -1,26        | -2,33   | -8,75         | -9,47        | -5,95       | -4,72 |       |        |          |         |        |         |
| эффективный*   | 2019 | 0,77         | -0,19   | 0,39          | 0,90         | 1,51        | 3,40  | 5,30  | 7,90   | 6,36     | 6,63    | 6,50   | 3,53    |
|  | 2020 | <b>-0,77</b> | -0,26   | <b>2,17</b>   | <b>7,16</b>  | <b>9,97</b> | 4,18  |       |        |          |         |        |         |

**\*2015=1.** При расчете индексов эффективных курсов белорусского рубля использованы весовые коэффициенты товарооборотов предыдущего года стран – основных торговых партнеров в общем объеме внешнеторгового оборота Республики Беларусь.

Эффективные курсы белорусского рубля за 2019 год пересчитаны по весовым коэффициентам уточненного товарооборота за 2018 год.

**Китайский юань входит в расчет эффективных курсов, начиная с 2020 года.**

В расчетах использованы средние геометрические величины.



## 3. ФИНАНСОВЫЕ РЫНКИ

Таблица 3.1

Информация о средневзвешенном курсе белорусского рубля  
на валютном рынке

рублей

| Период            | Средневзвешенный курс белорусского рубля по отношению к: |             |        |
|-------------------|--|-------------|--------|
|                   | 100 российским рублям                                    | доллару США | евро   |
| <b>2019 год</b>   |  |             |        |
| январь            | 3,2273   | 2,1578      | 2,4629 |
| февраль           | 3,2681   | 2,1523      | 2,4438 |
| январь – февраль  | 3,2470   | 2,1550      | 2,4534 |
| март              | 3,2657   | 2,1257      | 2,4016 |
| январь – март     | 3,2532   | 2,1446      | 2,4336 |
| апрель            | 3,2706   | 2,1124      | 2,3725 |
| январь – апрель   | 3,2581   | 2,1355      | 2,4155 |
| май               | 3,2201   | 2,0923      | 2,3382 |
| январь – май      | 3,2503   | 2,1264      | 2,3984 |
| июнь              | 3,2206   | 2,0663      | 2,3310 |
| апрель – июнь     | 3,2383   | 2,0910      | 2,3477 |
| январь – июнь     | 3,2455   | 2,1162      | 2,3863 |
| июль              | 3,2157   | 2,0351      | 2,2827 |
| январь – июль     | 3,2407   | 2,1026      | 2,3688 |
| август            | 3,1252   | 2,0542      | 2,2864 |
| январь – август   | 3,2243   | 2,0962      | 2,3574 |
| сентябрь          | 3,1906   | 2,0748      | 2,2822 |
| июль – сентябрь   | 3,1767   | 2,0536      | 2,2837 |
| январь – сентябрь | 3,2202   | 2,0938      | 2,3477 |
| октябрь           | 3,1868   | 2,0550      | 2,2708 |
| январь – октябрь  | 3,2164   | 2,0896      | 2,3389 |
| ноябрь            | 3,2218   | 2,0579      | 2,2769 |
| январь – ноябрь   | 3,2169   | 2,0867      | 2,3335 |
| декабрь           | 3,3506   | 2,1068      | 2,3399 |
| октябрь – декабрь | 3,2568   | 2,0746      | 2,2982 |
| июль – декабрь    | 3,2176   | 2,0642      | 2,2909 |
| январь – декабрь  | 3,2303   | 2,0887      | 2,3342 |
| <b>2020 год</b>   |  |             |        |
| январь            | 3,4221   | 2,1202      | 2,3502 |
| февраль           | 3,4238   | 2,1991      | 2,3937 |
| январь – февраль  | 3,4230   | 2,1618      | 2,3713 |
| март              | 3,2604   | 2,4337      | 2,6780 |
| январь – март     | 3,3616   | 2,2746      | 2,4781 |
| апрель            | 3,3132   | 2,4947      | 2,7029 |
| январь – апрель   | 3,3507   | 2,3287      | 2,5302 |
| май               | 3,3360   | 2,4288      | 2,6434 |
| январь – май      | 3,3481   | 2,3459      | 2,5470 |
| июнь              | 3,4385   | 2,3866      | 2,6833 |
| апрель – июнь     | 3,3650   | 2,4382      | 2,6797 |
| январь – июнь     | 3,3632   | 2,3524      | 2,5718 |
| июль              | 3,3732   | 2,4143      | 2,7641 |
| январь – июль     | 3,3648   | 2,3620      | 2,5990 |

Таблица 3.2

**Информация об оборотах иностранной валюты на сегментах  
внутреннего валютного рынка**

млн. долларов США

| Показатели                                  | Годы          | Январь  | Февраль | Март    | Апрель  | Май     | Июнь    | Июль    | Август  | Сентябрь | Октябрь | Ноябрь  | Декабрь | Январь –<br>декабрь |
|---|---------------|---------|---------|---------|---------|---------|---------|---------|---------|----------|---------|---------|---------|---------------------|
| 1. ОАО "Белорусская валютно-фондовая биржа" | 2019          | 543,1   | 490,0   | 525,0   | 748,4   | 520,7   | 536,9   | 908,6   | 843,6   | 798,7    | 886,1   | 738,8   | 666,2   | 8 205,9             |
|   | 2020          | 651,4   | 957,4   | 1 460,8 | 970,1   | 611,8   | 753,0   | 797,8   |         |          |         |         |         |                     |
|   | среднедневной | 2019    | 25,9    | 24,5    | 26,2    | 34,0    | 26,0    | 26,8    | 41,3    | 38,3     | 38,0    | 38,5    | 36,9    | 31,7                |
|   | 2020          | 32,6    | 47,9    | 66,4    | 46,2    | 30,6    | 34,2    | 36,3    |         |          |         |         |         |                     |
| 2. Внебиржевой валютный рынок               | 2019          | 3 839,8 | 3 896,1 | 4 394,3 | 4 803,1 | 4 596,5 | 4 487,8 | 4 936,3 | 4 644,4 | 4 596,0  | 4 945,4 | 4 376,8 | 5 696,4 | 55 212,9            |
|   | 2020          | 4 448,3 | 4 457,5 | 5 179,5 | 4 487,6 | 3 861,2 | 4 740,9 | 4 931,7 |         |          |         |         |         |                     |
|   | среднедневной | 2019    | 182,8   | 194,8   | 219,7   | 218,3   | 229,8   | 224,4   | 211,1   | 218,9    | 215,0   | 218,8   | 271,3   | 219,1               |
|   | 2020          | 222,4   | 222,9   | 235,4   | 213,7   | 193,1   | 215,5   | 224,2   |         |          |         |         |         |                     |
| 3. Рынок наличных валют                     | 2019          | 1 044,1 | 974,9   | 1 064,3 | 1 187,5 | 1 162,0 | 1 160,1 | 1 359,7 | 1 268,0 | 1 251,0  | 1 267,8 | 1 165,5 | 1 346,7 | 14 251,5            |
|   | 2020          | 1 120,0 | 1 154,6 | 1 201,1 | 763,2   | 830,4   | 1 028,5 | 1 187,4 |         |          |         |         |         |                     |
|   | среднедневной | 2019    | 33,7    | 34,8    | 34,3    | 39,6    | 37,5    | 38,7    | 43,9    | 40,9     | 41,7    | 40,9    | 38,8    | 43,4                |
|   | 2020          | 36,1    | 39,8    | 38,7    | 25,4    | 26,8    | 34,3    | 38,3    |         |          |         |         |         |                     |
| 4. Общий оборот валютного рынка             | 2019          | 5 427,0 | 5 361,0 | 5 983,6 | 6 739,0 | 6 279,1 | 6 184,8 | 7 204,5 | 6 756,0 | 6 645,7  | 7 099,3 | 6 281,0 | 7 709,3 | 77 670,3            |
|   | 2020          | 6 219,7 | 6 569,6 | 7 841,4 | 6 220,9 | 5 303,4 | 6 522,4 | 6 916,9 |         |          |         |         |         |                     |
|   | среднедневной | 2019    | 242,4   | 254,1   | 280,3   | 291,9   | 293,3   | 289,9   | 309,5   | 290,4    | 298,6   | 294,4   | 294,6   | 346,4               |
|   | 2020          | 291,1   | 310,6   | 340,6   | 285,3   | 250,4   | 284,0   | 298,7   |         |          |         |         |         |                     |

Таблица 3.3

## Информация о покупке-продаже физическими лицами иностранной валюты

млн. долларов США

| Показатели   | Годы | Январь       | Февраль      | Март           | Апрель       | Май           | Июнь         | Июль         | Август        | Сентябрь     | Октябрь      | Ноябрь       | Декабрь      | Январь – декабрь |
|--|------|--------------|--------------|----------------|--------------|---------------|--------------|--------------|---------------|--------------|--------------|--------------|--------------|------------------|
| <b>1. Покупка</b>  | 2019 | <b>677,5</b> | <b>612,7</b> | <b>727,7</b>   | <b>738,5</b> | <b>708,0</b>  | <b>734,1</b> | <b>853,7</b> | <b>796,3</b>  | <b>781,2</b> | <b>819,5</b> | <b>787,1</b> | <b>929,3</b> | <b>9 165,6</b>   |
|  | 2020 | <b>788,4</b> | <b>875,8</b> | <b>1 021,9</b> | <b>613,9</b> | <b>627,9</b>  | <b>776,6</b> | <b>947,4</b> |               |              |              |              |              |                  |
| наличной   | 2019 | 481,2        | 427,1        | 483,6          | 504,0        | 504,3         | 535,4        | 612,0        | 554,2         | 551,4        | 580,1        | 542,0        | 641,5        | 6 416,8          |
|  | 2020 | 534,2        | 568,4        | 629,8          | 354,1        | 401,0         | 502,7        | 626,6        |               |              |              |              |              |                  |
| безналичной  | 2019 | 196,3        | 185,6        | 244,1          | 234,5        | 203,7         | 198,8        | 241,6        | 242,1         | 229,8        | 239,4        | 245,1        | 287,8        | 2 748,8          |
|  | 2020 | 254,2        | 307,4        | 392,1          | 259,8        | 226,8         | 273,9        | 320,8        |               |              |              |              |              |                  |
| средневзвешенный курс белорусского рубля к доллару США*, | 2019 | 2,1683       | 2,1598       | 2,1329         | 2,1192       | 2,0986        | 2,0729       | 2,0429       | 2,0618        | 2,0825       | 2,0628       | 2,0647       | 2,1171       | 2,0964           |
| белорусских рублей за 1 доллар США                       | 2020 | 2,1307       | 2,2065       | 2,4367         | 2,5137       | 2,4423        | 2,3985       | 2,4291       |               |              |              |              |              |                  |
| <b>2. Продажа</b>  | 2019 | <b>683,3</b> | <b>668,6</b> | <b>707,3</b>   | <b>837,3</b> | <b>839,8</b>  | <b>784,7</b> | <b>920,6</b> | <b>904,2</b>  | <b>872,4</b> | <b>869,4</b> | <b>789,6</b> | <b>886,2</b> | <b>9 763,3</b>   |
|  | 2020 | <b>743,6</b> | <b>747,8</b> | <b>742,5</b>   | <b>544,4</b> | <b>569,1</b>  | <b>698,9</b> | <b>731,8</b> |               |              |              |              |              |                  |
| наличной   | 2019 | 562,9        | 547,8        | 580,7          | 683,5        | 657,6         | 624,8        | 747,6        | 713,8         | 699,5        | 687,7        | 623,5        | 705,3        | 7 834,7          |
|  | 2020 | 585,9        | 586,3        | 571,3          | 409,1        | 429,4         | 525,8        | 560,8        |               |              |              |              |              |                  |
| безналичной  | 2019 | 120,4        | 120,8        | 126,5          | 153,8        | 182,2         | 159,9        | 172,9        | 190,3         | 172,8        | 181,8        | 166,1        | 181,0        | 1 928,7          |
|  | 2020 | 157,8        | 161,5        | 171,1          | 135,4        | 139,7         | 173,0        | 170,9        |               |              |              |              |              |                  |
| средневзвешенный курс белорусского рубля к доллару США*, | 2019 | 2,1489       | 2,1451       | 2,1179         | 2,1053       | 2,0817        | 2,0596       | 2,0264       | 2,0444        | 2,0657       | 2,0464       | 2,0470       | 2,0963       | 2,0793           |
| белорусских рублей за 1 доллар США                       | 2020 | 2,1101       | 2,1841       | 2,3887         | 2,4818       | 2,4135        | 2,3740       | 2,4043       |               |              |              |              |              |                  |
| <b>3. Сальдо</b>   | 2019 | <b>-5,8</b>  | <b>-55,9</b> | <b>20,4</b>    | <b>-98,7</b> | <b>-131,8</b> | <b>-50,5</b> | <b>-66,9</b> | <b>-107,9</b> | <b>-91,2</b> | <b>-50,0</b> | <b>-2,4</b>  | <b>43,1</b>  | <b>-597,7</b>    |
|  | 2020 | <b>44,8</b>  | <b>128,0</b> | <b>279,4</b>   | <b>69,5</b>  | <b>58,8</b>   | <b>77,7</b>  | <b>215,6</b> |               |              |              |              |              |                  |
| наличной   | 2019 | -81,8        | -120,7       | -97,2          | -179,5       | -153,3        | -89,4        | -135,6       | -159,7        | -148,1       | -107,5       | -81,4        | -63,8        | -1 417,8         |
|  | 2020 | -51,7        | -17,9        | 58,5           | -55,0        | -28,3         | -23,1        | 65,8         |               |              |              |              |              |                  |
| безналичной  | 2019 | 75,9         | 64,8         | 117,6          | 80,7         | 21,5          | 38,9         | 68,7         | 51,8          | 56,9         | 57,6         | 79,0         | 106,9        | 820,1            |
|  | 2020 | 96,5         | 145,9        | 221,0          | 124,5        | 87,1          | 100,9        | 149,9        |               |              |              |              |              |                  |

\* Рассчитан по операциям с наличной иностранной валютой.

Таблица 3.4

**Информация\* о покупке-продаже иностранной валюты на внутреннем валютном рынке  
субъектами валютных операций – резидентами Республики Беларусь**

млн. долларов США

| Показатели                                       | Годы | Январь  | Февраль | Март    | Апрель  | Май     | Июнь    | Июль    | Август  | Сентябрь | Октябрь | Ноябрь  | Декабрь | Январь – декабрь |
|--|------|---------|---------|---------|---------|---------|---------|---------|---------|----------|---------|---------|---------|------------------|
| <b>1. Покупка</b>                                | 2019 | 1 576,4 | 1 526,9 | 1 655,8 | 1 842,1 | 1 777,4 | 1 753,6 | 1 775,5 | 1 805,1 | 1 938,5  | 1 903,7 | 1 830,1 | 2 458,1 | 21 843,3         |
|  | 2020 | 1 761,1 | 1 898,4 | 2 292,2 | 1 687,8 | 1 568,5 | 1 804,6 | 1 931,0 |         |          |         |         |         |                  |
| 1.1. На ОАО "Белорусская валютно-фондовая биржа" | 2019 | 27,6    | 4,2     | 6,5     | 11,3    | 6,8     | 20,6    | 12,7    | 10,3    | 45,0     | 14,8    | 9,2     | 20,6    | 189,6            |
|  | 2020 | 21,2    | 5,5     | 24,0    | 7,1     | 5,9     | 19,6    | 13,1    |         |          |         |         |         |                  |
| 1.2. На внебиржевом валютном рынке               | 2019 | 1 548,8 | 1 522,7 | 1 649,3 | 1 830,8 | 1 770,6 | 1 733,0 | 1 762,9 | 1 794,8 | 1 893,5  | 1 888,9 | 1 821,0 | 2 437,5 | 21 653,7         |
|  | 2020 | 1 739,9 | 1 892,9 | 2 268,3 | 1 680,7 | 1 562,6 | 1 785,0 | 1 917,8 |         |          |         |         |         |                  |
| <b>2. Продажа</b>                                | 2019 | 1 509,8 | 1 477,9 | 1 811,2 | 1 967,6 | 1 692,1 | 1 802,2 | 2 061,8 | 1 950,7 | 1 897,9  | 2 103,2 | 1 790,3 | 2 310,5 | 22 374,9         |
|  | 2020 | 1 737,1 | 1 613,0 | 1 674,5 | 1 854,4 | 1 573,5 | 1 760,7 | 1 984,5 |         |          |         |         |         |                  |
| 2.1. На ОАО "Белорусская валютно-фондовая биржа" | 2019 | 8,9     | 7,9     | 11,2    | 14,8    | 7,4     | 10,2    | 15,4    | 26,7    | 9,6      | 10,4    | 13,3    | 15,0    | 150,9            |
|  | 2020 | 12,7    | 9,6     | 14,8    | 5,5     | 7,6     | 6,9     | 6,1     |         |          |         |         |         |                  |
| 2.2. На внебиржевом валютном рынке               | 2019 | 1 500,9 | 1 469,9 | 1 800,0 | 1 952,8 | 1 684,6 | 1 791,9 | 2 046,4 | 1 924,0 | 1 888,3  | 2 092,8 | 1 777,0 | 2 295,5 | 22 224,1         |
|  | 2020 | 1 724,3 | 1 603,4 | 1 659,6 | 1 848,9 | 1 565,9 | 1 753,8 | 1 978,4 |         |          |         |         |         |                  |
| <b>3. Сальдо</b>                                 | 2019 | 66,6    | 49,0    | -155,4  | -125,5  | 85,3    | -48,6   | -286,2  | -145,6  | 40,6     | -199,5  | 39,9    | 147,6   | -531,7           |
|  | 2020 | 24,0    | 285,4   | 617,8   | -166,6  | -5,0    | 44,0    | -53,5   |         |          |         |         |         |                  |
| 3.1. На ОАО "Белорусская валютно-фондовая биржа" | 2019 | 18,7    | -3,7    | -4,7    | -3,5    | -0,6    | 10,3    | -2,7    | -16,4   | 35,4     | 4,5     | -4,1    | 5,6     | 38,7             |
|  | 2020 | 8,4     | -4,1    | 9,2     | 1,6     | -1,7    | 12,7    | 7,0     |         |          |         |         |         |                  |
| 3.2. На внебиржевом валютном рынке               | 2019 | 48,0    | 52,8    | -150,7  | -122,0  | 85,9    | -58,9   | -283,5  | -129,2  | 5,3      | -204,0  | 44,0    | 142,0   | -570,4           |
|  | 2020 | 15,6    | 289,5   | 608,6   | -168,2  | -3,3    | 31,2    | -60,5   |         |          |         |         |         |                  |

\* Информация об операциях субъектов валютных операций представляется по сделкам СПОТ за исключением операций Министерства финансов Республики Беларусь.

Таблица 3.5

**Информация\* о покупке-продаже иностранной валюты на внутреннем валютном  
рынке нерезидентами Республики Беларусь**

млн. долларов США

| Показатели                                       | Годы | Январь       | Февраль      | Март         | Апрель       | Май          | Июнь         | Июль         | Август       | Сентябрь     | Октябрь      | Ноябрь       | Декабрь      | Январь –<br>декабрь |
|--|------|--------------|--------------|--------------|--------------|--------------|--------------|--------------|--------------|--------------|--------------|--------------|--------------|---------------------|
| <b>1. Покупка</b>                                | 2019 | <b>13,1</b>  | <b>7,6</b>   | <b>17,2</b>  | <b>16,5</b>  | <b>13,2</b>  | <b>24,2</b>  | <b>24,9</b>  | <b>32,7</b>  | <b>46,5</b>  | <b>68,3</b>  | <b>36,6</b>  | <b>74,6</b>  | <b>375,6</b>        |
|  | 2020 | <b>41,2</b>  | <b>61,0</b>  | <b>5,4</b>   | <b>13,0</b>  | <b>9,5</b>   | <b>14,4</b>  | <b>9,0</b>   |              |              |              |              |              |                     |
| 1.1. На ОАО "Белорусская валютно-фондовая биржа" | 2019 | ...          | ...          | ...          | ...          | ...          | ...          | ...          | ...          | 3,0          | 3,8          | 3,3          | 3,9          | 14,0                |
|  | 2020 | 1,2          | 5,9          | 0,3          | ...          | ...          | 5,3          | ...          |              |              |              |              |              |                     |
| 1.2. На внебиржевом валютном рынке               | 2019 | 13,1         | 7,6          | 17,2         | 16,5         | 13,2         | 24,2         | 24,9         | 32,7         | 43,5         | 64,6         | 33,4         | 70,7         | 361,6               |
|  | 2020 | 40,0         | 55,1         | 5,1          | 13,0         | 9,5          | 9,1          | 9,0          |              |              |              |              |              |                     |
| <b>2. Продажа</b>                                | 2019 | <b>44,5</b>  | <b>94,4</b>  | <b>52,4</b>  | <b>63,4</b>  | <b>88,3</b>  | <b>61,7</b>  | <b>80,7</b>  | <b>78,8</b>  | <b>83,3</b>  | <b>110,0</b> | <b>85,7</b>  | <b>104,3</b> | <b>947,5</b>        |
|  | 2020 | <b>93,7</b>  | <b>76,3</b>  | <b>57,6</b>  | <b>82,7</b>  | <b>45,1</b>  | <b>54,3</b>  | <b>72,8</b>  |              |              |              |              |              |                     |
| 2.1. На ОАО "Белорусская валютно-фондовая биржа" | 2019 | 1,4          | 0,2          | 0,2          | 0,2          | 0,1          | 0,0          | 0,0          | ...          | 3,0          | 3,8          | 3,3          | 3,9          | 16,2                |
|  | 2020 | 1,2          | 5,9          | 0,3          | ...          | ...          | 5,3          | ...          |              |              |              |              |              |                     |
| 2.2. На внебиржевом валютном рынке               | 2019 | 43,1         | 94,2         | 52,2         | 63,2         | 88,1         | 61,6         | 80,7         | 78,8         | 80,3         | 106,3        | 82,5         | 100,4        | 931,3               |
|  | 2020 | 92,5         | 70,4         | 57,2         | 82,7         | 45,1         | 49,1         | 72,8         |              |              |              |              |              |                     |
| <b>3. Сальдо</b>                                 | 2019 | <b>-31,4</b> | <b>-86,8</b> | <b>-35,2</b> | <b>-46,9</b> | <b>-75,0</b> | <b>-37,4</b> | <b>-55,8</b> | <b>-46,1</b> | <b>-36,8</b> | <b>-41,7</b> | <b>-49,1</b> | <b>-29,7</b> | <b>-571,9</b>       |
|  | 2020 | <b>-52,5</b> | <b>-15,3</b> | <b>-52,2</b> | <b>-69,7</b> | <b>-35,6</b> | <b>-39,9</b> | <b>-63,8</b> |              |              |              |              |              |                     |
| 3.1. На ОАО "Белорусская валютно-фондовая биржа" | 2019 | -1,4         | -0,2         | -0,2         | -0,2         | -0,1         | 0,0          | 0,0          | ...          | 0,0          | ...          | ...          | ...          | -2,2                |
|  | 2020 | 0,0          | 0,0          | 0,0          | ...          | ...          | 0,0          | ...          |              |              |              |              |              |                     |
| 3.2. На внебиржевом валютном рынке               | 2019 | -30,0        | -86,6        | -35,1        | -46,7        | -74,9        | -37,4        | -55,7        | -46,1        | -36,8        | -41,7        | -49,1        | -29,7        | -569,7              |
|  | 2020 | -52,5        | -15,3        | -52,2        | -69,7        | -35,6        | -39,9        | -63,8        |              |              |              |              |              |                     |

\* информация представляется по сделкам СПОТ без учета операций,  
совершаемых в соответствии с Договором о Евразийском экономическом союзе от 29.05.2014.

**Информация\* об операциях банков-резидентов, ОАО "Банк развития Республики Беларусь", НКФО\*\***  
**по покупке-продаже иностранной валюты на внутреннем рынке**

млн. долларов США

| млн. долларов США |                              |         |         |         |         |         |         |         |         |          |         |         |         |                  |          |
|-------------------|------------------------------|---------|---------|---------|---------|---------|---------|---------|---------|----------|---------|---------|---------|------------------|----------|
| Показатели        | Годы                         | Январь  | Февраль | Март    | Апрель  | Май     | Июнь    | Июль    | Август  | Сентябрь | Октябрь | Ноябрь  | Декабрь | Январь – декабрь |          |
| 1. Покупка        | 2019                         | 2 862,7 | 2 709,6 | 3 017,9 | 3 464,2 | 3 180,9 | 3 238,4 | 3 603,8 | 3 463,1 | 3 510,4  | 3 683,1 | 3 254,0 | 4 018,7 | 40 006,7         |          |
|                   | 2020                         | 3 233,3 | 3 462,1 | 3 983,4 | 3 064,4 | 2 779,6 | 3 329,6 | 3 593,6 |         |          |         |         |         |                  |          |
|                   | на БВФБ                      | 2019    | 487,4   | 352,1   | 329,5   | 450,3   | 404,2   | 398,8   | 382,7   | 435,2    | 572,9   | 501,2   | 489,2   | 620,2            | 5 423,7  |
|                   |                              | 2020    | 555,1   | 929,3   | 1 408,2 | 527,7   | 528,6   | 716,0   | 711,0   |          |         |         |         |                  |          |
|                   | на внебиржевом рынке, в т.ч. | 2019    | 1 812,3 | 1 809,7 | 2 107,7 | 2 330,4 | 2 119,1 | 2 214,9 | 2 473,4 | 2 314,1  | 2 237,9 | 2 494,3 | 2 141,3 | 2 693,2          | 26 748,4 |
|                   |                              | 2020    | 2 092,3 | 1 946,5 | 2 003,9 | 2 127,6 | 1 821,6 | 2 087,8 | 2 321,7 |          |         |         |         |                  |          |
|                   | на рынке наличной валюты     | 2019    | 562,9   | 547,8   | 580,7   | 683,5   | 657,6   | 624,8   | 747,6   | 713,8    | 699,5   | 687,7   | 623,5   | 705,3            | 7 834,7  |
|                   |                              | 2020    | 585,9   | 586,3   | 571,3   | 409,1   | 429,4   | 525,8   | 560,8   |          |         |         |         |                  |          |
| 2. Продажа        | 2019                         | 2 838,1 | 2 749,6 | 3 036,5 | 3 479,8 | 3 268,2 | 3 215,6 | 3 707,6 | 3 553,7 | 3 541,7  | 3 758,2 | 3 405,4 | 4 158,0 | 40 712,6         |          |
|                   | 2020                         | 3 332,9 | 3 549,1 | 3 963,0 | 3 275,2 | 2 869,9 | 3 280,7 | 3 599,5 |         |          |         |         |         |                  |          |
|                   | на БВФБ                      | 2019    | 451,2   | 481,8   | 513,6   | 733,4   | 512,6   | 522,8   | 892,8   | 807,3    | 726,9   | 871,9   | 648,2   | 598,8            | 7 761,4  |
|                   |                              | 2020    | 591,1   | 558,5   | 527,2   | 860,0   | 582,5   | 582,5   | 608,9   |          |         |         |         |                  |          |
|                   | на внебиржевом рынке, в т.ч. | 2019    | 1 905,7 | 1 840,6 | 2 039,4 | 2 242,4 | 2 251,3 | 2 157,5 | 2 202,8 | 2 192,3  | 2 263,3 | 2 306,2 | 2 215,2 | 2 917,8          | 26 534,3 |
|                   |                              | 2020    | 2 207,6 | 2 422,2 | 2 806,0 | 2 061,1 | 1 886,3 | 2 195,5 | 2 364,0 |          |         |         |         |                  |          |
|                   | на рынке наличной валюты     | 2019    | 481,2   | 427,1   | 483,6   | 504,0   | 504,3   | 535,4   | 612,0   | 554,2    | 551,4   | 580,1   | 542,0   | 641,5            | 6 416,8  |
|                   |                              | 2020    | 534,2   | 568,4   | 629,8   | 354,1   | 401,0   | 502,7   | 626,6   |          |         |         |         |                  |          |
| 3. Сальдо         | 2019                         | 24,6    | -40,0   | -18,6   | -15,6   | -87,3   | 22,8    | -103,8  | -90,6   | -31,3    | -75,1   | -151,5  | -139,3  | -705,9           |          |
|                   | 2020                         | -99,6   | -87,0   | 20,4    | -210,8  | -90,3   | 48,9    | -6,0    |         |          |         |         |         |                  |          |
|                   | на БВФБ                      | 2019    | 36,2    | -129,7  | -184,1  | -283,1  | -108,5  | -124,0  | -510,0  | -372,1   | -154,1  | -370,8  | -159,0  | 21,4             | -2 337,8 |
|                   |                              | 2020    | -35,9   | 370,8   | 881,0   | -332,3  | -53,9   | 133,5   | 102,1   |          |         |         |         |                  |          |
|                   | на внебиржевом рынке, в т.ч. | 2019    | -93,4   | -30,9   | 68,4    | 88,1    | -132,1  | 57,4    | 270,6   | 121,8    | -25,4   | 188,1   | -73,9   | -224,5           | 214,0    |
|                   |                              | 2020    | -115,4  | -475,7  | -802,1  | 66,6    | -64,7   | -107,8  | -42,3   |          |         |         |         |                  |          |
|                   | на рынке наличной валюты     | 2019    | 81,8    | 120,7   | 97,2    | 179,5   | 153,3   | 89,4    | 135,6   | 159,7    | 148,1   | 107,5   | 81,4    | 63,8             | 1 417,8  |
|                   |                              | 2020    | 51,7    | 17,9    | -58,5   | 55,0    | 28,3    | 23,1    | -65,8   |          |         |         |         |                  |          |

\* Информация об операциях СПОТ за счет собственных средств, без операций конверсии

\*\* Небанковская кредитно-финансовая организация

Таблица 3.7

## Динамика средних процентных ставок финансового рынка Республики Беларусь

процентов годовых

| процентов годовых  |   |                                     |                  |       |        |       |       |                   |        |                  |         |        |                 |                  |       |       |
|--|---|-------------------------------------|------------------|-------|--------|-------|-------|-------------------|--------|------------------|---------|--------|-----------------|------------------|-------|-------|
| Показатели   | Годы  | Январь                              | Февраль          | Март  | Апрель | Май   | Июнь  | Июль              | Август | Сентябрь         | Октябрь | Ноябрь | Декабрь         | Январь – декабрь |       |       |
| 1.Ставка рефинансирования<br>Национального банка                                   | 2019  | 10,0                                | 10,0             | 10,0  | 10,0   | 10,0  | 10,0  | 10,0              | 10,0   | 10,0<br>с 14-9,5 | 9,5     | 9,5    | 9,5<br>с 20-9,0 | 9,0              |       |       |
|  |   | средняя¹                            | 10,0             | 10,0  | 10,0   | 10,0  | 10,0  | 10,0              | 10,0   | 9,71             | 9,5     | 9,5    | 9,32            | 9,0              | 9,75  |       |
|  | 2020  | 9,0                                 | 9,0<br>с 19-8,75 | 8,75  | 8,75   | 8,75  | 8,0   | 7,75<br>с 01-7,75 |        |                  |         |        |                 |                  |       |       |
|  |   | средняя¹                            | 9,0              | 8,91  | 8,75   | 8,75  | 8,46  | 8,0               | 7,75   |                  |         |        |                 |                  |       |       |
| 2. Доходность ГКО (размещение)   |   |                                     |                  |       |        |       |       |                   |        |                  |         |        |                 |                  |       |       |
| в национальной валюте  | 2019  | ...                                 | ...              | ...   | ...    | ...   | ...   | ...               | ...    | ...              | ...     | ...    | ...             | ...              |       |       |
|  | 2020  | ...                                 | ...              | ...   | ...    | ...   | ...   | ...               | ...    | ...              | ...     | ...    | ...             | ...              |       |       |
|  | в иностранной валюте:<br>в долл. США  | 2019                                | ...              | ...   | ...    | ...   | ...   | ...               | ...    | ...              | ...     | ...    | ...             | ...              |       |       |
|  |   | 2020                                | ...              | ...   | ...    | ...   | ...   | ...               | ...    | ...              | ...     | ...    | ...             | ...              |       |       |
|  |   | 2019                                | ...              | ...   | ...    | ...   | ...   | ...               | ...    | ...              | ...     | ...    | ...             | ...              |       |       |
|  |   | 2020                                | ...              | ...   | ...    | ...   | ...   | ...               | ...    | ...              | ...     | ...    | ...             | ...              |       |       |
| в евро   | 2019  | ...                                 | ...              | ...   | ...    | ...   | ...   | ...               | ...    | ...              | ...     | ...    | ...             | ...              |       |       |
|  | 2020  | ...                                 | ...              | ...   | ...    | ...   | ...   | ...               | ...    | ...              | ...     | ...    | ...             | ...              |       |       |
|  | 3. Доходность ГДО (размещение)  | 2019                                | ...              | ...   | ...    | ...   | ...   | ...               | ...    | ...              | ...     | ...    | ...             | ...              |       |       |
|  |   | 2020                                | ...              | ...   | ...    | ...   | ...   | ...               | 6,75   | ...              | ...     | ...    | ...             | ...              |       |       |
|  |   | в иностранной валюте:<br>в долл.США | 2019             | ...   | 4,12   | 4,57  | 4,20  | 6,77              | 4,16   | 4,14             | 3,90    | 3,89   | 3,75            | ...              | 5,85  |       |
|  |   |                                     | 2020             | 3,70  | 3,84   | 3,86  | 5,00  | 4,98              | 4,97   | ...              | ...     | ...    | ...             | ...              | ...   |       |
| в евро   | 2019  |                                     | ...              | 1,14  | 2,08   | ...   | ...   | 2,98              | 3,79   | ...              | ...     | ...    | ...             | 3,08             |       |       |
|  | 2020  |                                     | ...              | ...   | ...    | ...   | ...   | ...               | ...    | ...              | ...     | ...    | ...             | ...              |       |       |
| 4. Доходность облигаций Национального банка<br>(размещение), в национальной валюте | 2019  | 9,98                                | 9,94             | 9,98  | 9,98   | 9,99  | 9,99  | 9,99              | 9,64   | 9,49             | 9,50    | 8,23   | 7,30            | 9,50             |       |       |
| в иностранной валюте:<br>в долл. США   | 2020  | 5,56                                | ...              | ...   | 5,00   | ...   | 4,94  | 5,00              | ...    | ...              | ...     | ...    | ...             | ...              |       |       |
|  | 2019  | 3,79                                | 3,90             | 3,90  | 3,83   | 3,70  | 3,35  | ...               | 2,73   | ...              | ...     | ...    | ...             | 3,65             |       |       |
|  | 2020  | ...                                 | ...              | ...   | ...    | ...   | ...   | ...               | ...    | ...              | ...     | ...    | ...             | ...              |       |       |
|  | 2019  | ...                                 | ...              | ...   | ...    | ...   | ...   | ...               | ...    | ...              | ...     | ...    | ...             | ...              |       |       |
|  | в евро  | 2020                                | ...              | ...   | ...    | ...   | ...   | ...               | ...    | ...              | ...     | ...    | ...             | ...              |       |       |
|  |   | 2019                                | 10,14            | 10,51 | 10,22  | 10,35 | 10,78 | 10,39             | 10,58  | 10,11            | 9,89    | 9,96   | 9,40            | 9,19             | 10,13 |       |
| межбанковского рынка, в национальной валюте  | 2020  | 9,22                                | 9,14             | 9,23  | 9,16   | 9,27  | 7,77  | 3,52              | ...    | ...              | ...     | ...    | ...             | ...              |       |       |
|  | 2019  | 2,35                                | 2,36             | 2,38  | 2,40   | 2,37  | 2,34  | 2,35              | 2,07   | 2,01             | 1,74    | 1,52   | 1,49            | 2,12             |       |       |
|  | в СКВ   | 2020                                | 1,43             | 1,43  | 0,72   | 0,09  | 0,08  | 0,09              | 0,12   | ...              | ...     | ...    | ...             | ...              |       |       |
|  |   | 2019                                | 6,03             | 6,29  | 6,53   | 6,57  | 6,66  | 6,72              | 6,79   | 6,68             | 6,53    | 6,52   | 6,48            | 6,29             | 6,51  |       |
| 6. Средние процентные ставки по обязательствам<br>банков в национальной валюте     | 2020  | 5,89                                | 5,97             | 6,17  | 6,34   | 6,45  | 6,17  | 5,95              | ...    | ...              | ...     | ...    | ...             | ...              |       |       |
|  | 7. Средние процентные ставки по всем срочным<br>банковским вкладам (депозитам), в национальной валюте | 2019                                | 8,90             | 9,12  | 9,29   | 9,48  | 9,70  | 9,79              | 9,91   | 9,86             | 9,72    | 9,74   | 9,68            | 9,44             | 9,56  |       |
| юридических лиц  | 2020  | 9,49                                | 9,44             | 9,41  | 9,65   | 9,81  | 9,84  | 9,86              | ...    | ...              | ...     | ...    | ...             | ...              |       |       |
|  | отзывные  | 2019                                | 7,23             | 7,46  | 7,87   | 8,17  | 8,45  | 8,54              | 8,63   | 8,59             | 8,42    | 8,41   | 8,31            | 8,09             | 8,19  |       |
|  |   | 2020                                | 8,05             | 7,98  | 7,82   | 8,40  | 8,81  | 8,89              | 8,70   | ...              | ...     | ...    | ...             | ...              |       |       |
|  |   | 2019                                | 6,71             | 6,95  | 7,46   | 7,63  | 7,69  | 7,72              | 7,85   | 7,74             | 7,63    | 7,57   | 7,42            | 7,26             | 7,47  |       |
|  |   | 2020                                | 7,32             | 7,15  | 6,95   | 7,73  | 8,31  | 8,44              | 8,17   | ...              | ...     | ...    | ...             | ...              |       |       |
|  | безотзывные   | 2019                                | 8,35             | 8,40  | 8,68   | 9,25  | 9,78  | 9,99              | 10,09  | 10,04            | 9,92    | 10,05  | 9,96            | 9,83             | 9,57  |       |
|  |   | 2020                                | 9,69             | 9,56  | 9,44   | 9,62  | 9,75  | 9,79              | 9,77   | ...              | ...     | ...    | ...             | ...              |       |       |
|  |   | физических лиц                      | 2019             | 10,31 | 10,41  | 10,44 | 10,60 | 10,65             | 10,76  | 10,92            | 10,81   | 10,79  | 10,83           | 10,76            | 10,59 | 10,67 |
|  |   |                                     | 2020             | 10,63 | 10,55  | 10,60 | 10,58 | 10,57             | 10,58  | 10,75            | ...     | ...    | ...             | ...              | ...   |       |
|  | отзывные  |                                     | 2019             | 8,01  | 8,19   | 8,02  | 8,10  | 8,02              | 7,97   | 7,93             | 7,69    | 7,53   | 7,48            | 7,38             | 7,13  | 7,81  |
|  |   |                                     | 2020             | 7,08  | 7,08   | 6,91  | 6,91  | 7,10              | 7,34   | 7,42             | ...     | ...    | ...             | ...              | ...   |       |
|  | безотзывные   | 2019                                | 10,70            | 10,78 | 10,80  | 10,96 | 11,01 | 11,11             | 11,27  | 11,15            | 11,13   | 11,15  | 11,07           | 10,88            | 11,01 |       |
| 2020   |   | 10,91                               | 10,82            | 10,85 | 10,85  | 10,86 | 10,87 | 11,06             | ...    | ...              | ...     | ...    | ...             | ...              |       |       |

продолжение таблицы 3.7

процентов годовых

| Показатели  | Годы | Январь | Февраль | Март  | Апрель | Май   | Июнь  | Июль  | Август | Сентябрь | Октябрь | Ноябрь | Декабрь | Январь – декабрь |
|---|------|--------|---------|-------|--------|-------|-------|-------|--------|----------|---------|--------|---------|------------------|
| 8. Средние процентные ставки по новым банковским вкладам (депозитам), в национальной валюте         | 2019 | 7,45   | 7,82    | 8,05  | 8,18   | 8,58  | 8,43  | 8,41  | 8,10   | 7,69     | 7,85    | 7,56   | 7,54    | 7,95             |
|   | 2020 | 7,53   | 7,25    | 7,43  | 8,84   | 9,36  | 8,90  | 7,64  |        |          |         |        |         |                  |
|   | 2019 | 7,06   | 7,49    | 7,60  | 7,74   | 8,03  | 7,88  | 7,95  | 7,54   | 7,16     | 7,28    | 7,03   | 6,95    | 7,45             |
|   | 2020 | 6,81   | 6,52    | 7,03  | 8,60   | 8,86  | 8,35  | 6,84  |        |          |         |        |         |                  |
|   | 2019 | 9,47   | 9,55    | 9,82  | 9,91   | 10,11 | 10,21 | 9,94  | 9,77   | 9,50     | 9,61    | 9,44   | 9,51    | 9,74             |
|   | 2020 | 9,43   | 9,03    | 8,85  | 9,94   | 11,06 | 11,11 | 11,18 |        |          |         |        |         |                  |
| 9. Средние процентные ставки по новым срочным банковским вкладам (депозитам), в национальной валюте | 2019 | 7,48   | 7,86    | 8,28  | 8,27   | 8,65  | 8,49  | 8,49  | 8,18   | 7,77     | 7,90    | 7,61   | 7,58    | 8,02             |
|   | 2020 | 7,59   | 7,35    | 7,50  | 8,90   | 9,47  | 9,01  | 7,74  |        |          |         |        |         |                  |
|   | 2019 | 7,06   | 7,50    | 7,80  | 7,77   | 8,03  | 7,88  | 7,97  | 7,56   | 7,19     | 7,28    | 7,04   | 6,95    | 7,48             |
|   | 2020 | 6,83   | 6,53    | 7,05  | 8,60   | 8,89  | 8,39  | 6,89  |        |          |         |        |         |                  |
|   | 2019 | 6,82   | 7,63    | 7,58  | 7,52   | 7,48  | 7,46  | 7,66  | 7,17   | 6,88     | 6,80    | 6,76   | 6,46    | 7,17             |
|   | 2020 | 6,32   | 5,99    | 6,79  | 8,50   | 8,74  | 8,16  | 6,67  |        |          |         |        |         |                  |
|   | 2019 | 8,47   | 6,68    | 8,83  | 8,91   | 9,75  | 9,83  | 9,60  | 9,39   | 9,15     | 9,34    | 9,01   | 9,06    | 9,00             |
|   | 2020 | 8,72   | 8,59    | 8,57  | 9,39   | 9,75  | 9,71  | 8,56  |        |          |         |        |         |                  |
|   | 2019 | 9,71   | 9,86    | 10,14 | 10,26  | 10,40 | 10,52 | 10,21 | 10,04  | 9,80     | 9,90    | 9,68   | 9,72    | 10,02            |
|   | 2020 | 9,63   | 9,42    | 9,19  | 10,35  | 11,47 | 11,64 | 11,59 |        |          |         |        |         |                  |
|   | 2019 | 7,07   | 7,28    | 7,08  | 6,75   | 6,93  | 6,98  | 6,65  | 6,28   | 5,89     | 6,18    | 5,77   | 5,63    | 6,60             |
|   | 2020 | 5,56   | 5,56    | 5,47  | 7,19   | 8,72  | 8,53  | 8,05  |        |          |         |        |         |                  |
|   | 2019 | 10,24  | 10,41   | 10,65 | 10,81  | 10,94 | 11,00 | 10,75 | 10,58  | 10,31    | 10,31   | 10,12  | 10,08   | 10,51            |
|   | 2020 | 9,95   | 9,76    | 9,57  | 10,84  | 11,87 | 12,08 | 12,09 |        |          |         |        |         |                  |
|   | 2019 | 1,98   | 1,99    | 1,96  | 1,96   | 1,93  | 1,90  | 1,91  | 1,90   | 1,87     | 1,84    | 1,82   | 1,77    | 1,90             |
|   | 2020 | 1,65   | 1,63    | 1,58  | 1,52   | 1,54  | 1,52  | 1,53  |        |          |         |        |         |                  |
| 11. Средние процентные ставки по всем срочным банковским вкладам (депозитам) в СКВ                  | 2019 | 1,55   | 1,62    | 1,60  | 1,62   | 1,63  | 1,64  | 1,66  | 1,64   | 1,62     | 1,60    | 1,56   | 1,54    | 1,61             |
|   | 2020 | 1,52   | 1,50    | 1,45  | 1,46   | 1,44  | 1,43  | 1,42  |        |          |         |        |         |                  |
|   | 2019 | 1,45   | 1,46    | 1,50  | 1,51   | 1,48  | 1,45  | 1,42  | 1,41   | 1,41     | 1,41    | 1,42   | 1,37    | 1,44             |
|   | 2020 | 1,30   | 1,29    | 1,23  | 1,19   | 1,18  | 1,14  | 1,09  |        |          |         |        |         |                  |
|   | 2019 | 1,29   | 1,30    | 1,33  | 1,35   | 1,29  | 1,26  | 1,23  | 1,19   | 1,20     | 1,21    | 1,17   | 1,13    | 1,25             |
|   | 2020 | 1,09   | 1,09    | 1,06  | 0,99   | 0,96  | 0,91  | 0,84  |        |          |         |        |         |                  |
|   | 2019 | 1,75   | 1,80    | 1,84  | 1,82   | 1,86  | 1,83  | 1,77  | 1,80   | 1,76     | 1,76    | 1,87   | 1,81    | 1,80             |
|   | 2020 | 1,71   | 1,65    | 1,55  | 1,55   | 1,50  | 1,50  | 1,46  |        |          |         |        |         |                  |
|   | 2019 | 1,57   | 1,66    | 1,63  | 1,65   | 1,68  | 1,71  | 1,73  | 1,70   | 1,68     | 1,65    | 1,60   | 1,59    | 1,65             |
|   | 2020 | 1,59   | 1,56    | 1,51  | 1,53   | 1,52  | 1,52  | 1,54  |        |          |         |        |         |                  |
|   | 2019 | 1,01   | 1,01    | 1,01  | 1,00   | 1,00  | 0,99  | 0,99  | 0,93   | 0,88     | 0,82    | 0,72   | 0,70    | 0,93             |
|   | 2020 | 1,15   | 1,14    | 1,05  | 1,07   | 1,07  | 1,07  | 1,07  |        |          |         |        |         |                  |
|   | 2019 | 1,96   | 2,09    | 2,00  | 2,03   | 2,06  | 2,09  | 2,11  | 2,08   | 2,06     | 2,04    | 2,00   | 1,98    | 2,04             |
|   | 2020 | 1,94   | 1,89    | 1,86  | 1,88   | 1,86  | 1,85  | 1,87  |        |          |         |        |         |                  |
| 12. Средние процентные ставки по новым банковским вкладам (депозитам) в СКВ                         | 2019 | 1,26   | 1,37    | 1,39  | 1,35   | 1,32  | 1,23  | 1,32  | 1,07   | 0,94     | 0,86    | 0,74   | 0,68    | 1,14             |
|   | 2020 | 0,76   | 0,75    | 0,57  | 0,69   | 0,74  | 0,75  | 1,05  |        |          |         |        |         |                  |
|   | 2019 | 1,19   | 1,54    | 1,58  | 1,40   | 1,57  | 0,93  | 1,71  | 1,01   | 1,06     | 1,23    | 1,08   | 0,72    | 1,23             |
|   | 2020 | 1,04   | 1,12    | 0,83  | 0,94   | 0,77  | 0,80  | 1,18  |        |          |         |        |         |                  |
|   | 2019 | 1,30   | 1,30    | 1,32  | 1,33   | 1,22  | 1,39  | 1,15  | 1,09   | 0,90     | 0,73    | 0,64   | 0,64    | 1,10             |
|   | 2020 | 0,61   | 0,55    | 0,44  | 0,56   | 0,73  | 0,72  | 0,89  |        |          |         |        |         |                  |



процентов годовых

| Показатели  | Годы | Январь | Февраль | Март  | Апрель | Май   | Июнь  | Июль  | Август | Сентябрь | Октябрь | Ноябрь | Декабрь | Январь – декабрь |
|---|------|--------|---------|-------|--------|-------|-------|-------|--------|----------|---------|--------|---------|------------------|
| 13. Средние процентные ставки по новым срочным банковским вкладам (депозитам) в СКВ                 | 2019 | 1,31   | 1,44    | 1,48  | 1,44   | 1,39  | 1,29  | 1,40  | 1,14   | 1,01     | 0,92    | 0,79   | 0,71    | 1,21             |
|   | 2020 | 0,80   | 0,79    | 0,60  | 0,74   | 0,79  | 0,80  | 1,10  |        |          |         |        |         |                  |
|   | 2019 | 1,20   | 1,54    | 1,60  | 1,40   | 1,57  | 0,93  | 1,71  | 1,01   | 1,06     | 1,23    | 1,08   | 0,72    | 1,23             |
|   | 2020 | 1,04   | 1,12    | 0,83  | 0,94   | 0,77  | 0,80  | 1,18  |        |          |         |        |         |                  |
|   | 2019 | 1,17   | 1,32    | 1,37  | 1,23   | 1,03  | 0,62  | 1,33  | 0,68   | 0,63     | 0,71    | 0,64   | 0,58    | 0,92             |
|   | 2020 | 0,82   | 1,02    | 0,62  | 0,51   | 0,53  | 0,59  | 0,45  |        |          |         |        |         |                  |
|   | 2019 | 1,21   | 1,72    | 1,76  | 1,60   | 1,83  | 1,66  | 1,94  | 1,48   | 1,61     | 1,66    | 1,52   | 0,83    | 1,52             |
|   | 2020 | 1,48   | 1,37    | 1,17  | 1,26   | 1,12  | 1,29  | 1,69  |        |          |         |        |         |                  |
|   | 2019 | 1,39   | 1,40    | 1,43  | 1,46   | 1,32  | 1,49  | 1,24  | 1,19   | 1,00     | 0,79    | 0,70   | 0,69    | 1,20             |
|   | 2020 | 0,65   | 0,59    | 0,48  | 0,63   | 0,80  | 0,80  | 1,00  |        |          |         |        |         |                  |
|   | 2019 | 0,70   | 0,66    | 0,63  | 0,73   | 0,66  | 0,68  | 0,64  | 0,61   | 0,42     | 0,36    | 0,25   | 0,28    | 0,56             |
|   | 2020 | 0,47   | 0,42    | 0,29  | 0,26   | 0,29  | 0,28  | 0,27  |        |          |         |        |         |                  |
|   | 2019 | 1,93   | 1,97    | 2,04  | 2,03   | 1,87  | 2,09  | 1,73  | 1,64   | 1,48     | 1,18    | 1,09   | 1,06    | 1,71             |
|   | 2020 | 0,83   | 0,75    | 0,67  | 0,98   | 1,19  | 1,23  | 1,43  |        |          |         |        |         |                  |
| 14. Средние процентные ставки по всем кредитам банков в национальной валюте (без МБК)               | 2019 | 8,94   | 8,95    | 9,01  | 9,06   | 9,10  | 9,15  | 9,24  | 9,17   | 9,04     | 9,02    | 8,87   | 8,73    | 9,02             |
|   | 2020 | 9,05   | 9,05    | 9,07  | 9,13   | 9,09  | 8,93  | 8,89  |        |          |         |        |         |                  |
|   | 2019 | 8,84   | 8,87    | 8,90  | 8,93   | 8,98  | 9,00  | 9,06  | 9,00   | 8,81     | 8,72    | 8,63   | 8,49    | 8,85             |
|   | 2020 | 8,77   | 8,80    | 8,81  | 8,88   | 8,84  | 8,68  | 8,66  |        |          |         |        |         |                  |
|   | 2019 | 9,03   | 9,02    | 9,12  | 9,18   | 9,21  | 9,29  | 9,40  | 9,33   | 9,24     | 9,28    | 9,08   | 8,94    | 9,18             |
|   | 2020 | 9,27   | 9,23    | 9,28  | 9,33   | 9,30  | 9,12  | 9,08  |        |          |         |        |         |                  |
| 15. Средние процентные ставки по новым кредитам банков в национальной валюте (без МБК)              | 2019 | 10,87  | 10,92   | 10,90 | 10,73  | 11,16 | 11,11 | 11,04 | 10,91  | 10,66    | 10,73   | 10,50  | 10,16   | 10,79            |
|   | 2020 | 10,50  | 10,38   | 10,49 | 10,67  | 10,69 | 10,55 | 10,71 |        |          |         |        |         |                  |
|   | 2019 | 10,98  | 10,87   | 10,86 | 10,67  | 11,15 | 11,07 | 11,09 | 10,94  | 10,73    | 10,85   | 10,69  | 10,42   | 10,85            |
|   | 2020 | 10,80  | 10,46   | 10,64 | 10,75  | 10,90 | 10,82 | 10,96 |        |          |         |        |         |                  |
|   | 2019 | 10,46  | 11,11   | 11,01 | 10,94  | 11,21 | 11,25 | 10,85 | 10,84  | 10,43    | 10,30   | 9,85   | 9,29    | 10,58            |
|   | 2020 | 9,39   | 10,09   | 10,02 | 10,38  | 9,92  | 9,51  | 9,71  |        |          |         |        |         |                  |
| 16. Средние процентные ставки по всем кредитам <sup>2</sup> банков в национальной валюте (без МБК)  | 2019 | 11,88  | 11,88   | 11,87 | 11,87  | 11,84 | 11,88 | 11,93 | 11,74  | 11,54    | 11,51   | 11,27  | 11,03   | 11,68            |
|   | 2020 | 11,37  | 11,34   | 11,30 | 11,34  | 11,26 | 11,04 | 10,93 |        |          |         |        |         |                  |
|   | 2019 | 10,65  | 10,67   | 10,63 | 10,63  | 10,66 | 10,68 | 10,72 | 10,56  | 10,34    | 10,31   | 10,16  | 9,97    | 10,49            |
|   | 2020 | 10,17  | 10,19   | 10,21 | 10,28  | 10,21 | 10,02 | 9,93  |        |          |         |        |         |                  |
|   | 2019 | 13,36  | 13,32   | 13,34 | 13,31  | 13,23 | 13,25 | 13,27 | 13,03  | 12,79    | 12,72   | 12,38  | 12,08   | 12,97            |
|   | 2020 | 12,44  | 12,36   | 12,27 | 12,29  | 12,20 | 11,93 | 11,81 |        |          |         |        |         |                  |
| 17. Средние процентные ставки по новым кредитам <sup>2</sup> банков в национальной валюте (без МБК) | 2019 | 10,99  | 11,18   | 11,21 | 11,28  | 11,46 | 11,42 | 11,29 | 11,19  | 11,03    | 10,99   | 10,75  | 10,45   | 11,09            |
|   | 2020 | 10,62  | 10,64   | 10,72 | 11,03  | 11,04 | 10,84 | 10,93 |        |          |         |        |         |                  |
|   | 2019 | 11,12  | 11,19   | 11,25 | 11,36  | 11,51 | 11,43 | 11,39 | 11,28  | 11,19    | 11,16   | 10,99  | 10,76   | 11,21            |
|   | 2020 | 10,94  | 10,78   | 10,93 | 11,16  | 11,31 | 11,17 | 11,22 |        |          |         |        |         |                  |
|   | 2019 | 10,51  | 11,17   | 11,08 | 11,01  | 11,30 | 11,37 | 10,95 | 10,93  | 10,53    | 10,40   | 9,98   | 9,42    | 10,67            |
|   | 2020 | 9,47   | 10,15   | 10,07 | 10,50  | 10,07 | 9,67  | 9,82  |        |          |         |        |         |                  |

| Показатели  | Годы | процентов годовых |         |       |        |       |       |       |        |          |         |        |         |                  |
|---|------|-------------------|---------|-------|--------|-------|-------|-------|--------|----------|---------|--------|---------|------------------|
|   |      | Январь            | Февраль | Март  | Апрель | Май   | Июнь  | Июль  | Август | Сентябрь | Октябрь | Ноябрь | Декабрь | Январь – декабрь |
| 18. Средние процентные ставки по всем кредитам банков в СКВ (без МБК)               | 2019 | 6,01              | 5,98    | 5,92  | 5,87   | 5,85  | 5,81  | 5,79  | 5,74   | 5,72     | 5,67    | 5,59   | 5,47    | 5,79             |
|   | 2020 | 5,35              | 5,35    | 5,34  | 5,37   | 5,40  | 5,43  | 5,38  |        |          |         |        |         |                  |
|   | 2019 | 6,00              | 5,97    | 5,91  | 5,87   | 5,84  | 5,80  | 5,78  | 5,73   | 5,71     | 5,66    | 5,58   | 5,46    | 5,78             |
|   | 2020 | 5,34              | 5,34    | 5,33  | 5,36   | 5,39  | 5,42  | 5,38  |        |          |         |        |         |                  |
|   | 2019 | 10,27             | 10,32   | 10,20 | 10,15  | 10,20 | 10,30 | 10,25 | 10,27  | 10,28    | 10,23   | 10,26  | 10,24   | 10,25            |
|   | 2020 | 9,48              | 9,47    | 9,44  | 9,46   | 10,35 | 10,16 | 9,22  |        |          |         |        |         |                  |
| 19. Средние процентные ставки по новым кредитам банков в СКВ (без МБК)              | 2019 | 4,80              | 4,67    | 4,71  | 4,75   | 4,93  | 4,89  | 4,86  | 4,94   | 4,91     | 4,66    | 4,80   | 4,22    | 4,74             |
|   | 2020 | 3,99              | 4,16    | 4,30  | 4,56   | 4,84  | 4,70  | 4,82  |        |          |         |        |         |                  |
|   | 2019 | 4,80              | 4,67    | 4,71  | 4,75   | 4,93  | 4,89  | 4,86  | 4,94   | 4,91     | 4,66    | 4,80   | 4,22    | 4,74             |
|   | 2020 | 3,99              | 4,16    | 4,30  | 4,56   | 4,84  | 4,70  | 4,82  |        |          |         |        |         |                  |
|   | 2019 | -                 | -       | -     | -      | -     | -     | -     | -      | -        | -       | -      | -       | -                |
|   | 2020 | -                 | -       | -     | -      | -     | -     | -     |        |          |         |        |         |                  |
| 20. Средние процентные ставки по всем кредитам <sup>2</sup> банков в СКВ (без МБК)  | 2019 | 6,19              | 6,15    | 6,09  | 6,03   | 6,01  | 5,94  | 5,91  | 5,85   | 5,83     | 5,75    | 5,67   | 5,54    | 5,91             |
|   | 2020 | 5,39              | 5,38    | 5,35  | 5,38   | 5,41  | 5,45  | 5,41  |        |          |         |        |         |                  |
|   | 2019 | 6,18              | 6,14    | 6,08  | 6,02   | 6,00  | 5,93  | 5,90  | 5,84   | 5,82     | 5,74    | 5,66   | 5,53    | 5,90             |
|   | 2020 | 5,38              | 5,37    | 5,34  | 5,37   | 5,41  | 5,44  | 5,41  |        |          |         |        |         |                  |
|   | 2019 | 10,27             | 10,32   | 10,20 | 10,15  | 10,20 | 10,30 | 10,25 | 10,27  | 10,28    | 10,23   | 10,26  | 10,24   | 10,25            |
|   | 2020 | 9,48              | 9,47    | 9,44  | 9,46   | 10,35 | 10,16 | 9,22  |        |          |         |        |         |                  |
| 21. Средние процентные ставки по новым кредитам <sup>2</sup> банков в СКВ (без МБК) | 2019 | 4,81              | 4,68    | 4,71  | 4,75   | 4,94  | 4,90  | 4,87  | 4,95   | 4,92     | 4,66    | 4,80   | 4,23    | 4,75             |
|   | 2020 | 4,00              | 4,16    | 4,30  | 4,57   | 4,87  | 4,70  | 4,83  |        |          |         |        |         |                  |
|   | 2019 | 4,81              | 4,68    | 4,71  | 4,75   | 4,94  | 4,90  | 4,87  | 4,95   | 4,92     | 4,66    | 4,80   | 4,23    | 4,75             |
|   | 2020 | 4,00              | 4,16    | 4,30  | 4,57   | 4,87  | 4,70  | 4,83  |        |          |         |        |         |                  |
|   | 2019 | -                 | -       | -     | -      | -     | -     | -     | -      | -        | -       | -      | -       | -                |
|   | 2020 | -                 | -       | -     | -      | -     | -     | -     |        |          |         |        |         |                  |

<sup>1</sup> Рассчитана как средняя арифметическая взвешенная величина (за период действия – календарное количество дней).

<sup>2</sup> За исключением кредитов, предоставленных на льготных условиях по решениям Президента Республики Беларусь, Правительства Республики Беларусь, за счет средств республиканских органов государственного управления, местных исполнительных и распорядительных органов.

Таблица 3.8

Динамика средних процентных ставок межбанковского рынка

процентов годовых

|                  | Средние процентные ставки по межбанковским кредитам и вкладам (депозитам) в национальной валюте |                     |                  |        |       |       |            |             |                 |                 |                |                 |
|------------------|---|---------------------|------------------|--------|-------|-------|------------|-------------|-----------------|-----------------|----------------|-----------------|
|                  | Всего   | по срокам           |                  |        |       |       |            |             |                 |                 |                |                 |
|                  |   | до<br>востребования | в течение<br>дня | 1 день | 2 дня | 3 дня | 4 – 7 дней | 8 – 14 дней | 15 – 21<br>день | 22 – 30<br>день | 31– 60<br>дней | свыше 61<br>дня |
| 2019 год         |   |                     |                  |        |       |       |            |             |                 |                 |                |                 |
| январь           | 10,23   | ...                 | ...              | 10,14  | 10,50 | ...   | 10,85      | 10,44       | 10,10           | ...             | ...            | 11,98           |
| февраль          | 10,53   | ...                 | ...              | 10,51  | 10,65 | ...   | 10,80      | 10,70       | 10,75           | 10,45           | 9,30           | 10,82           |
| март             | 10,29   | ...                 | ...              | 10,22  | 10,33 | ...   | 10,71      | 10,62       | 10,75           | ...             | 9,90           | 12,48           |
| апрель           | 10,37   | ...                 | ...              | 10,35  | 10,75 | ...   | 10,45      | 10,75       | 11,00           | 10,80           | 10,00          | 10,53           |
| май              | 10,72   | ...                 | ...              | 10,78  | 0,00  | 11,00 | 11,00      | 10,01       | ...             | 10,85           | 10,00          | 10,75           |
| июнь             | 10,42   | ...                 | ...              | 10,39  | 10,76 | 11,06 | 10,16      | 9,99        | ...             | 11,10           | 10,50          | 10,85           |
| июль             | 10,59   | ...                 | ...              | 10,58  | ...   | ...   | 11,05      | 9,90        | ...             | 11,08           | 10,64          | 10,87           |
| август           | 10,09   | ...                 | ...              | 10,11  | ...   | ...   | 9,50       | 9,69        | ...             | 10,31           | 9,99           | 11,16           |
| сентябрь         | 9,91  | ...                 | ...              | 9,89   | ...   | ...   | ...        | ...         | ...             | 9,96            | ...            | 10,09           |
| октябрь          | 9,91  | ...                 | ...              | 9,96   | 9,50  | ...   | 11,00      | 9,00        | ...             | 10,41           | 9,36           | 9,86            |
| ноябрь           | 9,40  | ...                 | ...              | 9,40   | ...   | 9,92  | 9,83       | 9,23        | ...             | 8,50            | 8,75           | 9,00            |
| декабрь          | 9,19  | ...                 | ...              | 9,19   | ...   | ...   | 7,00       | 8,97        | ...             | ...             | 8,42           | 10,32           |
| январь – декабрь | 10,16   | ...                 | ...              | 10,13  | 10,43 | 10,34 | 10,61      | 9,88        | 10,49           | 10,43           | 9,71           | 10,46           |
| 2020 год         |   |                     |                  |        |       |       |            |             |                 |                 |                |                 |
| январь           | 9,13  | ...                 | ...              | 9,22   | ...   | ...   | ...        | 8,75        | ...             | ...             | 8,86           | ...             |
| февраль          | 9,12  | ...                 | ...              | 9,14   | 9,30  | ...   | 8,97       | 8,54        | ...             | 9,25            | ...            | ...             |
| март             | 9,23  | ...                 | ...              | 9,23   | 8,10  | ...   | 9,29       | 8,35        | ...             | ...             | 8,80           | 10,60           |
| апрель           | 9,44  | ...                 | ...              | 9,16   | 9,43  | 9,56  | 9,47       | 9,57        | ...             | 11,15           | 9,25           | ...             |
| май              | 9,34  | ...                 | ...              | 9,27   | ...   | 9,50  | 9,20       | 8,50        | ...             | ...             | 9,75           | 10,63           |
| июнь             | 7,82  | ...                 | ...              | 7,77   | 8,50  | ...   | 7,69       | 8,47        | ...             | ...             | 8,75           | 12,13           |
| июль             | 3,64  | ...                 | ...              | 3,52   | 4,25  | 3,80  | 3,97       | 4,47        | ...             | ...             | 5,00           | 8,98            |

процентов годовых

|                  | Средние процентные ставки по межбанковским кредитам и вкладам (депозитам) в СКВ |                     |                  |        |       |       |            |             |                 |                 |                |                 |
|------------------|---|---------------------|------------------|--------|-------|-------|------------|-------------|-----------------|-----------------|----------------|-----------------|
|                  | Всего   | по срокам           |                  |        |       |       |            |             |                 |                 |                |                 |
|                  |   | до<br>востребования | в течение<br>дня | 1 день | 2 дня | 3 дня | 4 – 7 дней | 8 – 14 дней | 15 – 21<br>день | 22 – 30<br>день | 31– 60<br>дней | свыше 61<br>дня |
| 2019 год         |   |                     |                  |        |       |       |            |             |                 |                 |                |                 |
| январь           | 2,36  | ...                 | ...              | 2,35   | 2,36  | 1,75  | 2,37       | 2,27        | 2,10            | ...             | 3,50           | 2,55            |
| февраль          | 2,35  | ...                 | ...              | 2,36   | 1,80  | 2,30  | 2,36       | 2,39        | 2,36            | 2,40            | 3,20           | 2,08            |
| март             | 2,37  | ...                 | ...              | 2,38   | 2,42  | 1,89  | 2,26       | 2,00        | 2,33            | ...             | ...            | 2,83            |
| апрель           | 2,38  | ...                 | ...              | 2,40   | 2,37  | 2,20  | 2,34       | 2,20        | 2,47            | 2,43            | 1,30           | 2,14            |
| май              | 2,36  | ...                 | ...              | 2,37   | 2,33  | 2,28  | 2,36       | 2,46        | 2,38            | ...             | 2,05           | 2,48            |
| июнь             | 2,33  | ...                 | ...              | 2,34   | 2,32  | 2,02  | 2,25       | 2,34        | 2,26            | ...             | 2,09           | 1,70            |
| июль             | 2,34  | ...                 | ...              | 2,35   | 2,17  | 2,32  | 2,24       | 2,39        | 2,41            | ...             | ...            | 1,76            |
| август           | 2,06  | ...                 | ...              | 2,07   | 2,34  | 1,52  | 2,00       | 2,13        | 2,15            | 0,98            | ...            | 1,53            |
| сентябрь         | 2,00  | ...                 | ...              | 2,01   | 1,86  | 2,06  | 1,90       | 2,14        | ...             | 2,40            | 1,10           | 1,20            |
| октябрь          | 1,75  | ...                 | ...              | 1,74   | 1,66  | 2,07  | 1,78       | 1,82        | 2,06            | 1,26            | ...            | 2,43            |
| ноябрь           | 1,51  | ...                 | ...              | 1,52   | 1,48  | 1,54  | 1,48       | 1,55        | ...             | 1,32            | ...            | 1,18            |
| декабрь          | 1,45  | ...                 | ...              | 1,49   | 1,41  | 1,40  | 1,37       | 1,00        | 1,48            | 1,75            | 0,65           | 0,93            |
| январь – декабрь | 2,10  | ...                 | ...              | 2,12   | 1,92  | 2,03  | 2,04       | 1,90        | 2,30            | 2,19            | 1,41           | 1,90            |
| 2020 год         |   |                     |                  |        |       |       |            |             |                 |                 |                |                 |
| январь           | 1,40  | ...                 | ...              | 1,43   | 1,12  | 2,30  | 1,41       | 0,85        | 1,51            | 1,56            | 0,50           | 1,05            |
| февраль          | 1,40  | ...                 | ...              | 1,43   | 1,93  | 1,29  | 1,36       | 1,56        | 1,52            | 0,73            | 0,91           | 0,84            |
| март             | 0,77  | ...                 | ...              | 0,72   | 1,02  | 0,53  | 0,79       | 1,02        | 2,00            | 1,16            | 0,62           | 1,71            |
| апрель           | 0,21  | ...                 | ...              | 0,09   | 0,07  | 0,07  | 0,24       | 0,53        | 1,11            | 0,42            | 0,54           | 3,14            |
| май              | 0,17  | ...                 | ...              | 0,08   | 0,21  | 0,13  | 0,15       | 0,08        | 0,05            | 3,73            | 0,17           | 3,67            |
| июнь             | 0,16  | ...                 | ...              | 0,09   | 0,19  | 0,35  | 0,10       | 0,14        | 0,08            | 1,13            | ...            | 2,34            |
| июль             | 0,17  | ...                 | ...              | 0,12   | 1,11  | 0,14  | 0,21       | 0,36        | 0,19            | 0,10            | 3,59           | 2,04            |

Таблица 3.9

## Информация об объемах, стоимости и сроках новых банковских вкладов (депозитов) в национальной валюте

| Срок вклада (депозита) |                  | 2019 год                 |                               |                                 |                          |                               |                                 |                          |                               |                                 |                          |                               |                                 |
|------------------------|------------------|--------------------------|-------------------------------|---------------------------------|--------------------------|-------------------------------|---------------------------------|--------------------------|-------------------------------|---------------------------------|--------------------------|-------------------------------|---------------------------------|
|                        |                  | январь                   |                               |                                 | июнь                     |                               |                                 | январь – июнь            |                               |                                 | июль                     |                               |                                 |
|                        |                  | сумма,<br>млн.<br>рублей | удельный<br>вес,<br>процентов | ставка,<br>процентов<br>годовых | сумма,<br>млн.<br>рублей | удельный<br>вес,<br>процентов | ставка,<br>процентов<br>годовых | сумма,<br>млн.<br>рублей | удельный<br>вес,<br>процентов | ставка,<br>процентов<br>годовых | сумма,<br>млн.<br>рублей | удельный<br>вес,<br>процентов | ставка,<br>процентов<br>годовых |
| Итого:                 | до востребования | 15,0                     | 0,4                           | 0,28                            | 21,1                     | 0,7                           | 0,48                            | 234,2                    | 1,3                           | 1,70                            | 31,1                     | 1,0                           | 1,39                            |
|                        | до 1 месяца      | 1 668,4                  | 47,8                          | 6,82                            | 1 057,5                  | 37,5                          | 7,39                            | 7 278,5                  | 39,2                          | 7,36                            | 1 353,5                  | 45,2                          | 7,82                            |
|                        | 1-3 месяцев      | 898,2                    | 25,8                          | 7,55                            | 981,7                    | 34,9                          | 8,20                            | 5 311,8                  | 28,6                          | 7,90                            | 789,6                    | 26,4                          | 8,26                            |
|                        | 3-6 месяцев      | 248,9                    | 7,1                           | 7,87                            | 142,9                    | 5,1                           | 8,69                            | 1 240,8                  | 6,7                           | 8,37                            | 299,0                    | 10,0                          | 8,09                            |
|                        | 6-12 месяцев     | 268,8                    | 7,7                           | 7,60                            | 191,4                    | 6,8                           | 8,85                            | 1 695,6                  | 9,1                           | 8,25                            | 168,6                    | 5,6                           | 8,89                            |
|                        | 1 год            | 35,4                     | 1,0                           | 7,12                            | 31,4                     | 1,1                           | 8,04                            | 356,7                    | 1,9                           | 7,55                            | 15,8                     | 0,5                           | 7,41                            |
|                        | 1-2 лет*         | 299,0                    | 8,6                           | 10,62                           | 373,1                    | 13,2                          | 11,97                           | 2 285,4                  | 12,3                          | 10,90                           | 317,1                    | 10,6                          | 11,94                           |
|                        | 2-3 лет          | 53,6                     | 1,5                           | 7,18                            | 16,8                     | 0,6                           | 12,40                           | 171,3                    | 0,9                           | 9,44                            | 19,3                     | 0,6                           | 11,10                           |
|                        | свыше 3 лет      | 0,4                      | 0,0                           | 7,65                            | 0,5                      | 0,0                           | 10,05                           | 3,8                      | 0,0                           | 9,70                            | 0,8                      | 0,0                           | 9,71                            |
|                        | Всего:           | 3 487,7                  | 100,0                         | 7,45                            | 2 816,4                  | 100,0                         | 8,43                            | 18 578,2                 | 100,0                         | 8,05                            | 2 994,8                  | 100,0                         | 8,41                            |
|                        | краткосрочные    | 3 119,7                  | 89,8                          | 7,19                            | 2 404,9                  | 86,0                          | 7,92                            | 15 883,4                 | 86,6                          | 7,72                            | 2 626,5                  | 88,6                          | 8,05                            |
|                        | долгосрочные     | 353,0                    | 10,2                          | 10,10                           | 390,4                    | 14,0                          | 11,99                           | 2 460,5                  | 13,4                          | 10,80                           | 337,3                    | 11,4                          | 11,88                           |
| Всего срочные          | 3 472,7          | 100,0                    | 7,48                          | 2 795,4                         | 100,0                    | 8,49                          | 18 343,9                        | 100,0                    | 8,13                          | 2 963,8                         | 100,0                    | 8,49                          |                                 |
| юридических лиц        | до востребования | 0,5                      | 0,0                           | 3,00                            | 0,9                      | 0,0                           | 3,00                            | 118,4                    | 0,8                           | 3,00                            | 11,3                     | 0,5                           | 3,00                            |
|                        | до 1 месяца      | 1 631,3                  | 56,0                          | 6,80                            | 1 027,5                  | 47,8                          | 7,39                            | 7 074,7                  | 47,7                          | 7,36                            | 1 325,5                  | 57,8                          | 7,83                            |
|                        | 1-3 месяцев      | 701,2                    | 24,1                          | 7,25                            | 769,1                    | 35,8                          | 7,99                            | 4 106,3                  | 27,7                          | 7,64                            | 521,2                    | 22,7                          | 7,97                            |
|                        | 3-6 месяцев      | 139,4                    | 4,8                           | 7,11                            | 51,7                     | 2,4                           | 8,02                            | 663,5                    | 4,5                           | 7,86                            | 197,7                    | 8,6                           | 7,61                            |
|                        | 6-12 месяцев     | 231,2                    | 7,9                           | 7,25                            | 146,4                    | 6,8                           | 8,41                            | 1 446,5                  | 9,8                           | 7,95                            | 126,1                    | 5,5                           | 8,44                            |
|                        | 1 год            | 34,0                     | 1,2                           | 7,08                            | 31,0                     | 1,4                           | 8,04                            | 346,8                    | 2,3                           | 7,54                            | 15,0                     | 0,7                           | 7,38                            |
|                        | 1-2 лет*         | 130,8                    | 4,5                           | 8,89                            | 123,0                    | 5,7                           | 10,60                           | 966,9                    | 6,5                           | 8,91                            | 94,8                     | 4,1                           | 10,32                           |
|                        | 2-3 лет          | 46,3                     | 1,6                           | 6,86                            | 0,1                      | 0,0                           | 7,76                            | 104,0                    | 0,7                           | 8,04                            | 3,1                      | 0,1                           | 3,56                            |
|                        | свыше 3 лет      | 0,1                      | 0,0                           | 5,96                            | 0,0                      | 0,0                           | 9,20                            | 0,5                      | 0,0                           | 8,27                            | 0,2                      | 0,0                           | 9,36                            |
|                        | Всего:           | 2 914,8                  | 100,0                         | 7,06                            | 2 149,6                  | 100,0                         | 7,88                            | 14 827,4                 | 100,0                         | 7,59                            | 2 295,0                  | 100,0                         | 7,95                            |
|                        | краткосрочные    | 2 737,1                  | 93,9                          | 6,97                            | 2 025,6                  | 94,3                          | 7,71                            | 13 637,7                 | 92,7                          | 7,54                            | 2 185,6                  | 95,7                          | 7,88                            |
|                        | долгосрочные     | 177,2                    | 6,1                           | 8,35                            | 123,1                    | 5,7                           | 10,60                           | 1 071,4                  | 7,3                           | 8,82                            | 98,1                     | 4,3                           | 10,11                           |
| Всего срочные          | 2 914,3          | 100,0                    | 7,06                          | 2 148,7                         | 100,0                    | 7,88                          | 14 709,0                        | 100,0                    | 7,63                          | 2 283,7                         | 100,0                    | 7,97                          |                                 |
| физических лиц         | до востребования | 14,5                     | 2,5                           | 0,19                            | 20,1                     | 3,0                           | 0,36                            | 115,8                    | 3,1                           | 0,37                            | 19,8                     | 2,8                           | 0,47                            |
|                        | до 1 месяца      | 37,1                     | 6,5                           | 7,87                            | 30,1                     | 4,5                           | 7,37                            | 203,8                    | 5,4                           | 7,61                            | 28,0                     | 4,0                           | 7,30                            |
|                        | 1-3 месяцев      | 197,1                    | 34,4                          | 8,62                            | 212,6                    | 31,9                          | 8,98                            | 1 205,5                  | 32,1                          | 8,77                            | 268,4                    | 38,4                          | 8,82                            |
|                        | 3-6 месяцев      | 109,5                    | 19,1                          | 8,84                            | 91,3                     | 13,7                          | 9,07                            | 577,4                    | 15,4                          | 8,95                            | 101,3                    | 14,5                          | 9,03                            |
|                        | 6-12 месяцев     | 37,5                     | 6,5                           | 9,80                            | 45,0                     | 6,8                           | 10,31                           | 249,2                    | 6,6                           | 9,97                            | 42,5                     | 6,1                           | 10,25                           |
|                        | 1 год            | 1,4                      | 0,2                           | 8,07                            | 0,4                      | 0,1                           | 7,90                            | 9,9                      | 0,3                           | 7,83                            | 0,7                      | 0,1                           | 8,03                            |
|                        | 1-2 лет*         | 168,2                    | 29,4                          | 11,98                           | 250,1                    | 37,5                          | 12,64                           | 1 318,6                  | 35,2                          | 12,36                           | 222,3                    | 31,8                          | 12,62                           |
|                        | 2-3 лет          | 7,3                      | 1,3                           | 9,22                            | 16,7                     | 2,5                           | 12,42                           | 67,3                     | 1,8                           | 11,61                           | 16,2                     | 2,3                           | 12,56                           |
|                        | свыше 3 лет      | 0,3                      | 0,1                           | 8,13                            | 0,5                      | 0,1                           | 10,05                           | 3,3                      | 0,1                           | 9,91                            | 0,7                      | 0,1                           | 9,80                            |
|                        | Всего:           | 572,9                    | 100,0                         | 9,47                            | 666,8                    | 100,0                         | 10,21                           | 3 750,7                  | 100,0                         | 9,87                            | 699,8                    | 100,0                         | 9,94                            |
|                        | краткосрочные    | 382,6                    | 68,5                          | 8,72                            | 379,3                    | 58,7                          | 9,03                            | 2 245,8                  | 61,8                          | 8,84                            | 440,8                    | 64,8                          | 8,91                            |
|                        | долгосрочные     | 175,8                    | 31,5                          | 11,85                           | 267,4                    | 41,3                          | 12,62                           | 1 389,2                  | 38,2                          | 12,32                           | 239,2                    | 35,2                          | 12,61                           |
| Всего срочные          | 558,4            | 100,0                    | 9,71                          | 646,7                           | 100,0                    | 10,52                         | 3 634,9                         | 100,0                    | 10,17                         | 680,0                           | 100,0                    | 10,21                         |                                 |

\* Исключая 2 года.

| Срок вклада (депозита) |                  | 2020 год                 |                               |                                 |                          |                               |                                 |                          |                               |                                 |                          |                               |                                 |
|------------------------|------------------|--------------------------|-------------------------------|---------------------------------|--------------------------|-------------------------------|---------------------------------|--------------------------|-------------------------------|---------------------------------|--------------------------|-------------------------------|---------------------------------|
|                        |                  | январь                   |                               |                                 | июнь                     |                               |                                 | январь – июнь            |                               |                                 | июль                     |                               |                                 |
|                        |                  | сумма,<br>млн.<br>рублей | удельный<br>вес,<br>процентов | ставка,<br>процентов<br>годовых | сумма,<br>млн.<br>рублей | удельный<br>вес,<br>процентов | ставка,<br>процентов<br>годовых | сумма,<br>млн.<br>рублей | удельный<br>вес,<br>процентов | ставка,<br>процентов<br>годовых | сумма,<br>млн.<br>рублей | удельный<br>вес,<br>процентов | ставка,<br>процентов<br>годовых |
| Итого:                 | до востребования | 28,6                     | 0,9                           | 1,54                            | 61,1                     | 1,5                           | 1,36                            | 244,6                    | 1,2                           | 1,30                            | 70,3                     | 1,7                           | 2,02                            |
|                        | до 1 месяца      | 1 175,0                  | 38,8                          | 6,33                            | 1 336,5                  | 32,2                          | 7,17                            | 6 467,3                  | 31,7                          | 6,92                            | 1 096,9                  | 26,8                          | 4,67                            |
|                        | 1-3 месяцев      | 825,3                    | 27,2                          | 7,91                            | 1 183,7                  | 28,5                          | 9,72                            | 5 750,1                  | 28,2                          | 8,99                            | 953,2                    | 23,3                          | 8,73                            |
|                        | 3-6 месяцев      | 352,3                    | 11,6                          | 7,65                            | 329,5                    | 7,9                           | 10,29                           | 2 205,4                  | 10,8                          | 8,76                            | 574,8                    | 14,0                          | 8,61                            |
|                        | 6-12 месяцев     | 258,6                    | 8,5                           | 8,02                            | 248,7                    | 6,0                           | 10,04                           | 1 738,1                  | 8,5                           | 8,74                            | 211,0                    | 5,1                           | 9,48                            |
|                        | 1 год            | 16,1                     | 0,5                           | 6,77                            | 151,8                    | 3,7                           | 9,61                            | 712,3                    | 3,5                           | 8,10                            | 351,9                    | 8,6                           | 8,61                            |
|                        | 1-2 лет*         | 343,2                    | 11,3                          | 10,52                           | 617,5                    | 14,9                          | 10,42                           | 2 763,1                  | 13,6                          | 10,12                           | 727,4                    | 17,7                          | 9,34                            |
|                        | 2-3 лет          | 29,3                     | 1,0                           | 10,42                           | 205,1                    | 4,9                           | 9,33                            | 399,4                    | 2,0                           | 9,94                            | 89,1                     | 2,2                           | 9,18                            |
|                        | свыше 3 лет      | 1,3                      | 0,0                           | 7,20                            | 21,0                     | 0,5                           | 4,78                            | 108,1                    | 0,5                           | 5,61                            | 24,3                     | 0,6                           | 4,79                            |
|                        | Всего:           | 3 029,6                  | 100,0                         | 7,53                            | 4 154,8                  | 100,0                         | 8,90                            | 20 388,4                 | 100,0                         | 8,32                            | 4 098,9                  | 100,0                         | 7,64                            |
|                        | краткосрочные    | 2 627,3                  | 87,5                          | 7,17                            | 3 250,2                  | 79,4                          | 8,75                            | 16 873,2                 | 83,8                          | 8,10                            | 3 187,8                  | 79,1                          | 7,35                            |
| долгосрочные           | 373,7            | 12,5                     | 10,50                         | 843,6                           | 20,6                     | 10,01                         | 3 270,6                         | 16,2                     | 9,95                          | 840,8                           | 20,9                     | 9,19                          |                                 |
| Всего срочные          | 3 001,0          | 100,0                    | 7,59                          | 4 093,7                         | 100,0                    | 9,01                          | 20 143,8                        | 100,0                    | 8,40                          | 4 028,6                         | 100,0                    | 7,74                          |                                 |
| юридических лиц        | до востребования | 9,9                      | 0,4                           | 3,00                            | 22,0                     | 0,7                           | 3,00                            | 65,0                     | 0,4                           | 3,00                            | 41,9                     | 1,3                           | 3,00                            |
|                        | до 1 месяца      | 1 174,3                  | 53,4                          | 6,33                            | 1 336,0                  | 40,1                          | 7,17                            | 6 463,8                  | 40,9                          | 6,92                            | 1 089,6                  | 32,6                          | 4,63                            |
|                        | 1-3 месяцев      | 481,3                    | 21,9                          | 7,53                            | 836,3                    | 25,1                          | 9,09                            | 3 760,0                  | 23,8                          | 8,71                            | 640,4                    | 19,1                          | 7,47                            |
|                        | 3-6 месяцев      | 215,3                    | 9,8                           | 7,01                            | 174,5                    | 5,2                           | 8,81                            | 1 415,9                  | 9,0                           | 8,04                            | 427,9                    | 12,8                          | 7,47                            |
|                        | 6-12 месяцев     | 195,0                    | 8,9                           | 7,52                            | 227,4                    | 6,8                           | 9,87                            | 1 539,2                  | 9,8                           | 8,59                            | 176,9                    | 5,3                           | 9,01                            |
|                        | 1 год            | 15,6                     | 0,7                           | 6,70                            | 132,7                    | 4,0                           | 9,26                            | 679,7                    | 4,3                           | 7,92                            | 337,9                    | 10,1                          | 8,47                            |
|                        | 1-2 лет*         | 101,1                    | 4,6                           | 7,64                            | 413,3                    | 12,4                          | 9,30                            | 1 554,2                  | 9,8                           | 8,71                            | 556,4                    | 16,6                          | 8,35                            |
|                        | 2-3 лет          | 7,1                      | 0,3                           | 6,29                            | 190,6                    | 5,7                           | 9,12                            | 260,0                    | 1,6                           | 9,03                            | 74,5                     | 2,2                           | 8,57                            |
|                        | свыше 3 лет      | 1,0                      | 0,0                           | 6,67                            | 0,0                      | 0,0                           | 3,99                            | 47,3                     | 0,3                           | 6,61                            | 0,5                      | 0,0                           | 7,21                            |
|                        | Всего:           | 2 200,7                  | 100,0                         | 6,81                            | 3 332,7                  | 100,0                         | 8,35                            | 15 785,0                 | 100,0                         | 7,85                            | 3 346,1                  | 100,0                         | 6,84                            |
|                        | краткосрочные    | 2 081,6                  | 95,0                          | 6,79                            | 2 706,9                  | 81,8                          | 8,20                            | 13 858,5                 | 88,2                          | 7,76                            | 2 672,7                  | 80,9                          | 6,54                            |
| долгосрочные           | 109,2            | 5,0                      | 7,55                          | 603,8                           | 18,2                     | 9,24                          | 1 861,5                         | 11,8                     | 8,70                          | 631,4                           | 19,1                     | 8,37                          |                                 |
| Всего срочные          | 2 190,8          | 100,0                    | 6,83                          | 3 310,7                         | 100,0                    | 8,39                          | 15 720,1                        | 100,0                    | 7,87                          | 3 304,1                         | 100,0                    | 6,89                          |                                 |
| физических лиц         | до востребования | 18,7                     | 2,3                           | 0,76                            | 39,1                     | 4,8                           | 0,43                            | 179,6                    | 3,9                           | 0,68                            | 28,4                     | 3,8                           | 0,56                            |
|                        | до 1 месяца      | 0,7                      | 0,1                           | 0,49                            | 0,5                      | 0,1                           | 0,18                            | 3,5                      | 0,1                           | 0,76                            | 7,3                      | 1,0                           | 11,21                           |
|                        | 1-3 месяцев      | 344,0                    | 41,5                          | 8,44                            | 347,4                    | 42,3                          | 11,26                           | 1 990,1                  | 43,2                          | 9,51                            | 312,7                    | 41,5                          | 11,32                           |
|                        | 3-6 месяцев      | 137,0                    | 16,5                          | 8,64                            | 155,0                    | 18,9                          | 11,97                           | 789,5                    | 17,2                          | 10,06                           | 146,9                    | 19,5                          | 11,95                           |
|                        | 6-12 месяцев     | 63,5                     | 7,7                           | 9,58                            | 21,3                     | 2,6                           | 11,89                           | 198,9                    | 4,3                           | 9,92                            | 34,2                     | 4,5                           | 11,94                           |
|                        | 1 год            | 0,5                      | 0,1                           | 9,02                            | 19,1                     | 2,3                           | 12,04                           | 32,6                     | 0,7                           | 11,89                           | 14,0                     | 1,9                           | 12,05                           |
|                        | 1-2 лет*         | 242,0                    | 29,2                          | 11,72                           | 204,2                    | 24,8                          | 12,68                           | 1 208,9                  | 26,3                          | 11,94                           | 171,0                    | 22,7                          | 12,58                           |
|                        | 2-3 лет          | 22,2                     | 2,7                           | 11,74                           | 14,5                     | 1,8                           | 12,13                           | 139,4                    | 3,0                           | 11,65                           | 14,5                     | 1,9                           | 12,33                           |
|                        | свыше 3 лет      | 0,3                      | 0,0                           | 8,70                            | 21,0                     | 2,6                           | 4,79                            | 60,8                     | 1,3                           | 4,82                            | 23,8                     | 3,2                           | 4,74                            |
|                        | Всего:           | 828,9                    | 100,0                         | 9,43                            | 822,1                    | 100,0                         | 11,11                           | 4 603,4                  | 100,0                         | 9,93                            | 752,8                    | 100,0                         | 11,18                           |
|                        | краткосрочные    | 545,7                    | 67,4                          | 8,62                            | 543,3                    | 69,4                          | 11,51                           | 3 014,6                  | 68,1                          | 9,70                            | 515,1                    | 71,1                          | 11,56                           |
| долгосрочные           | 264,5            | 32,6                     | 11,72                         | 239,7                           | 30,6                     | 11,95                         | 1 409,1                         | 31,9                     | 11,61                         | 209,4                           | 28,9                     | 11,67                         |                                 |
| Всего срочные          | 810,2            | 100,0                    | 9,63                          | 783,0                           | 100,0                    | 11,64                         | 4 423,8                         | 100,0                    | 10,31                         | 724,5                           | 100,0                    | 11,59                         |                                 |

\* Исключая 2 года.

**Информация об объемах, стоимости и сроках новых отзывных банковских вкладов  
(депозитов) в национальной валюте**

| Срок вклада (депозита) |               | 2019 год                 |                               |                                 |                          |                               |                                 |                          |                               |                                 |                          |                               |                                 |
|------------------------|---------------|--------------------------|-------------------------------|---------------------------------|--------------------------|-------------------------------|---------------------------------|--------------------------|-------------------------------|---------------------------------|--------------------------|-------------------------------|---------------------------------|
|                        |               | январь                   |                               |                                 | июнь                     |                               |                                 | январь – июнь            |                               |                                 | июль                     |                               |                                 |
|                        |               | сумма,<br>млн.<br>рублей | удельный<br>вес,<br>процентов | ставка,<br>процентов<br>годовых | сумма,<br>млн.<br>рублей | удельный<br>вес,<br>процентов | ставка,<br>процентов<br>годовых | сумма,<br>млн.<br>рублей | удельный<br>вес,<br>процентов | ставка,<br>процентов<br>годовых | сумма,<br>млн.<br>рублей | удельный<br>вес,<br>процентов | ставка,<br>процентов<br>годовых |
| <b>Итого:</b>          | до 1 месяца   | 1 637,5                  | 63,2                          | 6,80                            | 1 048,6                  | 56,9                          | 7,37                            | 7 100,2                  | 55,8                          | 7,33                            | 1 341,6                  | 66,9                          | 7,81                            |
|                        | 1-3 месяцев   | 478,2                    | 18,5                          | 6,84                            | 566,9                    | 30,7                          | 7,45                            | 2 690,9                  | 21,2                          | 7,26                            | 349,6                    | 17,4                          | 7,10                            |
|                        | 3-6 месяцев   | 134,1                    | 5,2                           | 7,01                            | 53,1                     | 2,9                           | 7,50                            | 630,1                    | 5,0                           | 7,56                            | 191,0                    | 9,5                           | 7,36                            |
|                        | 6-12 месяцев  | 190,5                    | 7,4                           | 6,88                            | 109,9                    | 6,0                           | 7,80                            | 1 155,4                  | 9,1                           | 7,54                            | 65,4                     | 3,3                           | 7,37                            |
|                        | 1 год         | 30,3                     | 1,2                           | 6,91                            | 30,6                     | 1,7                           | 8,01                            | 339,6                    | 2,7                           | 7,49                            | 14,2                     | 0,7                           | 7,21                            |
|                        | 1-2 лет*      | 69,4                     | 2,7                           | 6,82                            | 32,8                     | 1,8                           | 7,35                            | 685,9                    | 5,4                           | 7,72                            | 37,2                     | 1,9                           | 7,50                            |
|                        | 2-3 лет       | 48,9                     | 1,9                           | 6,84                            | 1,7                      | 0,1                           | 8,45                            | 115,9                    | 0,9                           | 7,98                            | 4,8                      | 0,2                           | 5,31                            |
|                        | свыше 3 лет   | 0,2                      | 0,0                           | 4,37                            | 0,2                      | 0,0                           | 5,45                            | 1,2                      | 0,0                           | 4,67                            | 0,3                      | 0,0                           | 5,45                            |
|                        | <b>Всего:</b> | <b>2 589,0</b>           | <b>100,0</b>                  | <b>6,83</b>                     | <b>1 843,8</b>           | <b>100,0</b>                  | <b>7,44</b>                     | <b>12 719,3</b>          | <b>100,0</b>                  | <b>7,38</b>                     | <b>2 004,0</b>           | <b>100,0</b>                  | <b>7,61</b>                     |
|                        | краткосрочные | 2 470,6                  | 95,4                          | 6,83                            | 1 809,1                  | 98,1                          | 7,44                            | 11 916,2                 | 93,7                          | 7,35                            | 1 961,8                  | 97,9                          | 7,62                            |
|                        | долгосрочные  | 118,5                    | 4,6                           | 6,82                            | 34,7                     | 1,9                           | 7,39                            | 803,1                    | 6,3                           | 7,75                            | 42,3                     | 2,1                           | 7,24                            |
| <b>юридических лиц</b> | до 1 месяца   | 1 616,4                  | 64,8                          | 6,80                            | 1 027,5                  | 58,2                          | 7,39                            | 6 964,9                  | 57,1                          | 7,34                            | 1 323,3                  | 69,1                          | 7,83                            |
|                        | 1-3 месяцев   | 437,6                    | 17,5                          | 6,84                            | 534,9                    | 30,3                          | 7,49                            | 2 471,5                  | 20,3                          | 7,31                            | 305,1                    | 15,9                          | 7,22                            |
|                        | 3-6 месяцев   | 110,3                    | 4,4                           | 6,89                            | 34,0                     | 1,9                           | 7,48                            | 516,4                    | 4,2                           | 7,55                            | 170,9                    | 8,9                           | 7,36                            |
|                        | 6-12 месяцев  | 188,3                    | 7,5                           | 6,88                            | 108,8                    | 6,2                           | 7,81                            | 1 137,1                  | 9,3                           | 7,54                            | 63,8                     | 3,3                           | 7,37                            |
|                        | 1 год         | 29,8                     | 1,2                           | 6,90                            | 30,5                     | 1,7                           | 8,01                            | 333,2                    | 2,7                           | 7,49                            | 14,1                     | 0,7                           | 7,21                            |
|                        | 1-2 лет*      | 66,4                     | 2,7                           | 6,88                            | 30,2                     | 1,7                           | 7,33                            | 667,0                    | 5,5                           | 7,76                            | 35,1                     | 1,8                           | 7,52                            |
|                        | 2-3 лет       | 46,2                     | 1,9                           | 6,86                            | 0,1                      | 0,0                           | 7,69                            | 103,0                    | 0,8                           | 8,03                            | 2,9                      | 0,1                           | 2,96                            |
|                        | свыше 3 лет   | 0,1                      | 0,0                           | 5,96                            | ...                      | ...                           | ...                             | 0,3                      | 0,0                           | 7,61                            | 0,1                      | 0,0                           | 9,30                            |
|                        | <b>Всего:</b> | <b>2 495,0</b>           | <b>100,0</b>                  | <b>6,82</b>                     | <b>1 766,0</b>           | <b>100,0</b>                  | <b>7,46</b>                     | <b>12 193,4</b>          | <b>100,0</b>                  | <b>7,39</b>                     | <b>1 915,1</b>           | <b>100,0</b>                  | <b>7,66</b>                     |
|                        | краткосрочные | 2 382,4                  | 95,5                          | 6,82                            | 1 735,6                  | 98,3                          | 7,46                            | 11 423,1                 | 93,7                          | 7,37                            | 1 877,1                  | 98,0                          | 7,67                            |
|                        | долгосрочные  | 112,7                    | 4,5                           | 6,87                            | 30,3                     | 1,7                           | 7,33                            | 770,4                    | 6,3                           | 7,79                            | 38,0                     | 2,0                           | 7,18                            |
| <b>физических лиц</b>  | до 1 месяца   | 21,1                     | 22,4                          | 7,06                            | 21,1                     | 27,1                          | 6,69                            | 135,3                    | 25,7                          | 6,95                            | 18,3                     | 20,6                          | 6,40                            |
|                        | 1-3 месяцев   | 40,6                     | 43,2                          | 6,88                            | 32,0                     | 41,1                          | 6,70                            | 219,4                    | 41,7                          | 6,73                            | 44,5                     | 50,0                          | 6,27                            |
|                        | 3-6 месяцев   | 23,8                     | 25,3                          | 7,60                            | 19,1                     | 24,6                          | 7,54                            | 113,7                    | 21,6                          | 7,58                            | 20,1                     | 22,6                          | 7,38                            |
|                        | 6-12 месяцев  | 2,3                      | 2,4                           | 7,62                            | 1,1                      | 1,5                           | 7,48                            | 18,3                     | 3,5                           | 7,60                            | 1,6                      | 1,8                           | 7,47                            |
|                        | 1 год         | 0,5                      | 0,5                           | 7,76                            | 0,1                      | 0,1                           | 6,83                            | 6,4                      | 1,2                           | 7,70                            | 0,1                      | 0,2                           | 7,31                            |
|                        | 1-2 лет*      | 3,0                      | 3,2                           | 5,44                            | 2,5                      | 3,3                           | 7,58                            | 18,9                     | 3,6                           | 6,37                            | 2,1                      | 2,4                           | 7,22                            |
|                        | 2-3 лет       | 2,7                      | 2,9                           | 6,63                            | 1,6                      | 2,1                           | 8,48                            | 12,9                     | 2,4                           | 7,63                            | 1,9                      | 2,1                           | 8,83                            |
|                        | свыше 3 лет   | 0,1                      | 0,2                           | 3,31                            | 0,2                      | 0,2                           | 5,45                            | 0,9                      | 0,2                           | 3,76                            | 0,2                      | 0,2                           | 4,18                            |
|                        | <b>Всего:</b> | <b>94,0</b>              | <b>100,0</b>                  | <b>7,07</b>                     | <b>77,8</b>              | <b>100,0</b>                  | <b>6,98</b>                     | <b>525,8</b>             | <b>100,0</b>                  | <b>7,01</b>                     | <b>89,0</b>              | <b>100,0</b>                  | <b>6,65</b>                     |
|                        | краткосрочные | 88,2                     | 93,8                          | 7,14                            | 73,5                     | 94,4                          | 6,93                            | 493,1                    | 93,8                          | 7,03                            | 84,7                     | 95,2                          | 6,59                            |
|                        | долгосрочные  | 5,8                      | 6,2                           | 5,94                            | 4,4                      | 5,6                           | 7,82                            | 32,7                     | 6,2                           | 6,79                            | 4,2                      | 4,8                           | 7,79                            |

\* Исключая 2 года.

| Срок вклада (депозита) |               | 2020 год                 |                               |                                 |                          |                               |                                 |                          |                               |                                 |                          |                               |                                 |
|------------------------|---------------|--------------------------|-------------------------------|---------------------------------|--------------------------|-------------------------------|---------------------------------|--------------------------|-------------------------------|---------------------------------|--------------------------|-------------------------------|---------------------------------|
|                        |               | январь                   |                               |                                 | июнь                     |                               |                                 | январь – июнь            |                               |                                 | июль                     |                               |                                 |
|                        |               | сумма,<br>млн.<br>рублей | удельный<br>вес,<br>процентов | ставка,<br>процентов<br>годовых | сумма,<br>млн.<br>рублей | удельный<br>вес,<br>процентов | ставка,<br>процентов<br>годовых | сумма,<br>млн.<br>рублей | удельный<br>вес,<br>процентов | ставка,<br>процентов<br>годовых | сумма,<br>млн.<br>рублей | удельный<br>вес,<br>процентов | ставка,<br>процентов<br>годовых |
| Итого:                 | до 1 месяца   | 1 170,7                  | 65,6                          | 6,32                            | 1 319,0                  | 45,1                          | 7,16                            | 6 435,1                  | 46,8                          | 6,91                            | 1 064,0                  | 35,3                          | 4,59                            |
|                        | 1-3 месяцев   | 237,2                    | 13,3                          | 6,10                            | 620,6                    | 21,2                          | 9,03                            | 2 507,5                  | 18,2                          | 8,52                            | 443,7                    | 14,7                          | 7,16                            |
|                        | 3-6 месяцев   | 158,2                    | 8,9                           | 6,19                            | 132,6                    | 4,5                           | 8,57                            | 1 158,7                  | 8,4                           | 7,66                            | 388,0                    | 12,9                          | 7,35                            |
|                        | 6-12 месяцев  | 124,1                    | 7,0                           | 6,47                            | 144,8                    | 5,0                           | 9,06                            | 1 234,3                  | 9,0                           | 8,25                            | 143,3                    | 4,7                           | 8,77                            |
|                        | 1 год         | 14,3                     | 0,8                           | 6,43                            | 121,6                    | 4,2                           | 9,39                            | 662,6                    | 4,8                           | 7,89                            | 336,2                    | 11,1                          | 8,45                            |
|                        | 1-2 лет*      | 69,5                     | 3,9                           | 6,33                            | 375,2                    | 12,8                          | 9,19                            | 1 389,4                  | 10,1                          | 8,47                            | 543,0                    | 18,0                          | 8,29                            |
|                        | 2-3 лет       | 8,8                      | 0,5                           | 6,63                            | 190,8                    | 6,5                           | 9,09                            | 263,6                    | 1,9                           | 8,94                            | 73,9                     | 2,4                           | 8,53                            |
|                        | свыше 3 лет   | 1,0                      | 0,1                           | 5,88                            | 20,8                     | 0,7                           | 4,71                            | 106,6                    | 0,8                           | 5,53                            | 24,2                     | 0,8                           | 4,76                            |
|                        | Всего:        | 1 783,7                  | 100,0                         | 6,30                            | 2 925,4                  | 100,0                         | 8,17                            | 13 757,9                 | 100,0                         | 7,62                            | 3 016,1                  | 100,0                         | 6,72                            |
|                        | краткосрочные | 1 704,4                  | 95,6                          | 6,29                            | 2 338,6                  | 79,9                          | 7,97                            | 11 998,2                 | 87,2                          | 7,51                            | 2 375,1                  | 78,7                          | 6,32                            |
| долгосрочные           | 79,2          | 4,4                      | 6,36                          | 586,8                           | 20,1                     | 9,00                          | 1 759,6                         | 12,8                     | 8,36                          | 641,0                           | 21,3                     | 8,18                          |                                 |
| юридических лиц        | до 1 месяца   | 1 170,0                  | 67,9                          | 6,33                            | 1 318,5                  | 46,6                          | 7,16                            | 6 431,6                  | 48,4                          | 6,91                            | 1 063,5                  | 36,3                          | 4,59                            |
|                        | 1-3 месяцев   | 198,7                    | 11,5                          | 6,23                            | 570,7                    | 20,2                          | 8,98                            | 2 232,5                  | 16,8                          | 8,64                            | 399,2                    | 13,6                          | 6,93                            |
|                        | 3-6 месяцев   | 142,0                    | 8,2                           | 6,23                            | 114,9                    | 4,1                           | 8,36                            | 1 067,8                  | 8,0                           | 7,67                            | 372,2                    | 12,7                          | 7,25                            |
|                        | 6-12 месяцев  | 122,9                    | 7,1                           | 6,47                            | 141,6                    | 5,0                           | 9,04                            | 1 220,4                  | 9,2                           | 8,24                            | 140,3                    | 4,8                           | 8,74                            |
|                        | 1 год         | 14,2                     | 0,8                           | 6,43                            | 121,6                    | 4,3                           | 9,39                            | 662,4                    | 5,0                           | 7,89                            | 336,1                    | 11,5                          | 8,45                            |
|                        | 1-2 лет*      | 68,0                     | 3,9                           | 6,33                            | 372,5                    | 13,2                          | 9,19                            | 1 377,0                  | 10,4                          | 8,48                            | 541,2                    | 18,5                          | 8,29                            |
|                        | 2-3 лет       | 7,0                      | 0,4                           | 6,27                            | 189,8                    | 6,7                           | 9,11                            | 255,9                    | 1,9                           | 9,00                            | 73,3                     | 2,5                           | 8,55                            |
|                        | свыше 3 лет   | 0,9                      | 0,1                           | 6,43                            | 0,0                      | 0,0                           | 3,99                            | 47,0                     | 0,4                           | 6,60                            | 0,5                      | 0,0                           | 7,19                            |
|                        | Всего:        | 1 723,6                  | 100,0                         | 6,32                            | 2 829,6                  | 100,0                         | 8,16                            | 13 294,5                 | 100,0                         | 7,64                            | 2 926,3                  | 100,0                         | 6,67                            |
|                        | краткосрочные | 1 647,7                  | 95,6                          | 6,32                            | 2 267,3                  | 80,1                          | 7,92                            | 11 614,8                 | 87,4                          | 7,51                            | 2 311,2                  | 79,0                          | 6,24                            |
| долгосрочные           | 75,9          | 4,4                      | 6,33                          | 562,3                           | 19,9                     | 9,16                          | 1 679,8                         | 12,6                     | 8,50                          | 615,1                           | 21,0                     | 8,32                          |                                 |
| физических лиц         | до 1 месяца   | 0,7                      | 1,2                           | 0,48                            | 0,5                      | 0,5                           | 0,17                            | 3,5                      | 0,8                           | 0,76                            | 0,5                      | 0,5                           | 0,12                            |
|                        | 1-3 месяцев   | 38,5                     | 64,2                          | 5,40                            | 49,9                     | 52,1                          | 9,57                            | 275,0                    | 59,4                          | 7,49                            | 44,4                     | 49,5                          | 9,18                            |
|                        | 3-6 месяцев   | 16,3                     | 27,1                          | 5,80                            | 17,7                     | 18,4                          | 9,95                            | 90,9                     | 19,6                          | 7,57                            | 15,8                     | 17,6                          | 9,73                            |
|                        | 6-12 месяцев  | 1,2                      | 2,0                           | 6,19                            | 3,2                      | 3,4                           | 10,12                           | 13,9                     | 3,0                           | 8,61                            | 3,0                      | 3,3                           | 10,00                           |
|                        | 1 год         | 0,0                      | 0,0                           | 2,56                            | 0,1                      | 0,1                           | 10,07                           | 0,2                      | 0,0                           | 7,06                            | 0,1                      | 0,2                           | 10,64                           |
|                        | 1-2 лет*      | 1,5                      | 2,5                           | 6,16                            | 2,8                      | 2,9                           | 10,00                           | 12,5                     | 2,7                           | 7,89                            | 1,8                      | 2,0                           | 8,61                            |
|                        | 2-3 лет       | 1,7                      | 2,9                           | 8,08                            | 1,0                      | 1,0                           | 5,91                            | 7,7                      | 1,7                           | 7,20                            | 0,5                      | 0,6                           | 6,39                            |
|                        | свыше 3 лет   | 0,1                      | 0,2                           | 1,31                            | 20,8                     | 21,7                          | 4,71                            | 59,7                     | 12,9                          | 4,70                            | 23,7                     | 26,3                          | 4,71                            |
|                        | Всего:        | 60,0                     | 100,0                         | 5,56                            | 95,8                     | 100,0                         | 8,53                            | 463,3                    | 100,0                         | 7,13                            | 89,9                     | 100,0                         | 8,05                            |
|                        | краткосрочные | 56,7                     | 94,5                          | 5,47                            | 71,3                     | 74,4                          | 9,63                            | 383,4                    | 82,8                          | 7,48                            | 63,9                     | 71,1                          | 9,29                            |
| долгосрочные           | 3,3           | 5,5                      | 7,00                          | 24,5                            | 25,6                     | 5,35                          | 79,9                            | 17,2                     | 5,44                          | 26,0                            | 28,9                     | 5,01                          |                                 |

\* Исключая 2 года.



**Информация об объемах, стоимости и сроках новых безотзывных банковских вкладов  
(депозитов) в национальной валюте**

| Срок вклада (депозита) |               | 2019 год                 |                               |                                 |                          |                               |                                 |                          |                               |                                 |                          |                               |                                 |
|------------------------|---------------|--------------------------|-------------------------------|---------------------------------|--------------------------|-------------------------------|---------------------------------|--------------------------|-------------------------------|---------------------------------|--------------------------|-------------------------------|---------------------------------|
|                        |               | январь                   |                               |                                 | июнь                     |                               |                                 | январь – июнь            |                               |                                 | июль                     |                               |                                 |
|                        |               | сумма,<br>млн.<br>рублей | удельный<br>вес,<br>процентов | ставка,<br>процентов<br>годовых | сумма,<br>млн.<br>рублей | удельный<br>вес,<br>процентов | ставка,<br>процентов<br>годовых | сумма,<br>млн.<br>рублей | удельный<br>вес,<br>процентов | ставка,<br>процентов<br>годовых | сумма,<br>млн.<br>рублей | удельный<br>вес,<br>процентов | ставка,<br>процентов<br>годовых |
| Итого:                 | до 1 месяца   | 30,8                     | 3,5                           | 7,97                            | 9,0                      | 0,9                           | 8,99                            | 178,3                    | 3,2                           | 8,62                            | 11,9                     | 1,2                           | 9,06                            |
|                        | 1-3 месяцев   | 420,1                    | 47,5                          | 8,36                            | 414,8                    | 43,6                          | 9,23                            | 2 620,9                  | 46,6                          | 8,55                            | 440,0                    | 45,9                          | 9,18                            |
|                        | 3-6 месяцев   | 114,9                    | 13,0                          | 8,87                            | 89,8                     | 9,4                           | 9,39                            | 610,7                    | 10,9                          | 9,21                            | 108,0                    | 11,3                          | 9,37                            |
|                        | 6-12 месяцев  | 78,2                     | 8,9                           | 9,36                            | 81,4                     | 8,6                           | 10,27                           | 540,2                    | 9,6                           | 9,77                            | 103,2                    | 10,8                          | 9,86                            |
|                        | 1 год         | 5,1                      | 0,6                           | 8,33                            | 0,8                      | 0,1                           | 9,10                            | 17,1                     | 0,3                           | 8,61                            | 1,6                      | 0,2                           | 9,21                            |
|                        | 1-2 лет*      | 229,7                    | 26,0                          | 11,77                           | 340,3                    | 35,8                          | 12,42                           | 1 599,5                  | 28,4                          | 12,27                           | 279,9                    | 29,2                          | 12,53                           |
|                        | 2-3 лет       | 4,7                      | 0,5                           | 10,66                           | 15,1                     | 1,6                           | 12,85                           | 55,4                     | 1,0                           | 12,49                           | 14,6                     | 1,5                           | 12,99                           |
|                        | свыше 3 лет   | 0,2                      | 0,0                           | 11,71                           | 0,3                      | 0,0                           | 12,60                           | 2,6                      | 0,0                           | 12,12                           | 0,6                      | 0,1                           | 11,95                           |
|                        | <b>Всего:</b> | <b>883,7</b>             | <b>100,0</b>                  | <b>9,40</b>                     | <b>951,6</b>             | <b>100,0</b>                  | <b>10,53</b>                    | <b>5 624,7</b>           | <b>100,0</b>                  | <b>9,84</b>                     | <b>959,7</b>             | <b>100,0</b>                  | <b>10,31</b>                    |
|                        | краткосрочные | 649,1                    | 73,5                          | 8,55                            | 595,8                    | 62,6                          | 9,39                            | 3 967,2                  | 70,5                          | 8,82                            | 664,7                    | 69,3                          | 9,31                            |
|                        | долгосрочные  | 234,6                    | 26,5                          | 11,75                           | 355,8                    | 37,4                          | 12,43                           | 1 657,5                  | 29,5                          | 12,27                           | 295,0                    | 30,7                          | 12,55                           |
| юридических лиц        | до 1 месяца   | 14,9                     | 3,5                           | 6,93                            | 0,0                      | 0,0                           | 9,86                            | 109,8                    | 4,4                           | 8,43                            | 2,2                      | 0,6                           | 9,36                            |
|                        | 1-3 месяцев   | 263,6                    | 62,9                          | 7,93                            | 234,1                    | 61,2                          | 9,11                            | 1 634,8                  | 65,0                          | 8,15                            | 216,2                    | 58,6                          | 9,02                            |
|                        | 3-6 месяцев   | 29,1                     | 7,0                           | 7,96                            | 17,7                     | 4,6                           | 9,06                            | 147,1                    | 5,8                           | 8,95                            | 26,9                     | 7,3                           | 9,18                            |
|                        | 6-12 месяцев  | 43,0                     | 10,2                          | 8,89                            | 37,6                     | 9,8                           | 10,14                           | 309,4                    | 12,3                          | 9,48                            | 62,3                     | 16,9                          | 9,53                            |
|                        | 1 год         | 4,2                      | 1,0                           | 8,35                            | 0,5                      | 0,1                           | 9,65                            | 13,5                     | 0,5                           | 8,75                            | 1,0                      | 0,3                           | 9,83                            |
|                        | 1-2 лет*      | 64,5                     | 15,4                          | 10,95                           | 92,8                     | 24,2                          | 11,67                           | 299,8                    | 11,9                          | 11,48                           | 59,7                     | 16,2                          | 11,97                           |
|                        | 2-3 лет       | 0,1                      | 0,0                           | 6,93                            | 0,0                      | 0,0                           | 11,00                           | 1,0                      | 0,0                           | 9,11                            | 0,3                      | 0,1                           | 9,76                            |
|                        | свыше 3 лет   | ...                      | ...                           | ...                             | 0,0                      | 0,0                           | 9,20                            | 0,2                      | 0,0                           | 9,20                            | 0,1                      | 0,0                           | 9,39                            |
|                        | <b>Всего:</b> | <b>419,3</b>             | <b>100,0</b>                  | <b>8,47</b>                     | <b>382,7</b>             | <b>100,0</b>                  | <b>9,83</b>                     | <b>2 515,6</b>           | <b>100,0</b>                  | <b>8,77</b>                     | <b>368,6</b>             | <b>100,0</b>                  | <b>9,60</b>                     |
|                        | краткосрочные | 354,7                    | 84,6                          | 8,02                            | 290,0                    | 75,8                          | 9,25                            | 2 214,6                  | 88,0                          | 8,41                            | 308,5                    | 83,7                          | 9,14                            |
|                        | долгосрочные  | 64,5                     | 15,4                          | 10,95                           | 92,8                     | 24,2                          | 11,67                           | 301,0                    | 12,0                          | 11,47                           | 60,1                     | 16,3                          | 11,96                           |
| физических лиц         | до 1 месяца   | 16,0                     | 3,4                           | 8,94                            | 8,9                      | 1,6                           | 8,99                            | 68,5                     | 2,2                           | 8,91                            | 9,7                      | 1,6                           | 9,00                            |
|                        | 1-3 месяцев   | 156,5                    | 33,7                          | 9,07                            | 180,7                    | 31,8                          | 9,38                            | 986,1                    | 31,7                          | 9,23                            | 223,9                    | 37,9                          | 9,33                            |
|                        | 3-6 месяцев   | 85,7                     | 18,5                          | 9,18                            | 72,1                     | 12,7                          | 9,48                            | 463,7                    | 14,9                          | 9,29                            | 81,1                     | 13,7                          | 9,44                            |
|                        | 6-12 месяцев  | 35,2                     | 7,6                           | 9,94                            | 43,9                     | 7,7                           | 10,38                           | 230,8                    | 7,4                           | 10,16                           | 40,8                     | 6,9                           | 10,36                           |
|                        | 1 год         | 0,9                      | 0,2                           | 8,23                            | 0,3                      | 0,1                           | 8,16                            | 3,6                      | 0,1                           | 8,06                            | 0,6                      | 0,1                           | 8,20                            |
|                        | 1-2 лет*      | 165,2                    | 35,6                          | 12,09                           | 247,6                    | 43,5                          | 12,69                           | 1 299,7                  | 41,8                          | 12,45                           | 220,2                    | 37,3                          | 12,68                           |
|                        | 2-3 лет       | 4,6                      | 1,0                           | 10,73                           | 15,1                     | 2,7                           | 12,85                           | 54,4                     | 1,8                           | 12,55                           | 14,3                     | 2,4                           | 13,05                           |
|                        | свыше 3 лет   | 0,2                      | 0,0                           | 11,71                           | 0,3                      | 0,1                           | 12,61                           | 2,4                      | 0,1                           | 12,38                           | 0,4                      | 0,1                           | 12,62                           |
|                        | <b>Всего:</b> | <b>464,4</b>             | <b>100,0</b>                  | <b>10,24</b>                    | <b>568,9</b>             | <b>100,0</b>                  | <b>11,00</b>                    | <b>3 109,1</b>           | <b>100,0</b>                  | <b>10,70</b>                    | <b>591,1</b>             | <b>100,0</b>                  | <b>10,75</b>                    |
|                        | краткосрочные | 294,4                    | 63,4                          | 9,20                            | 305,9                    | 53,8                          | 9,54                            | 1 752,6                  | 56,4                          | 9,35                            | 356,1                    | 60,3                          | 9,46                            |
|                        | долгосрочные  | 170,0                    | 36,6                          | 12,06                           | 263,0                    | 46,2                          | 12,70                           | 1 356,5                  | 43,6                          | 12,45                           | 235,0                    | 39,7                          | 12,70                           |

\* Исключая 2 года.

| Срок вклада (депозита) |               | 2020 год                 |                               |                                 |                          |                               |                                 |                          |                               |                                 |                          |                               |                                 |
|------------------------|---------------|--------------------------|-------------------------------|---------------------------------|--------------------------|-------------------------------|---------------------------------|--------------------------|-------------------------------|---------------------------------|--------------------------|-------------------------------|---------------------------------|
|                        |               | январь                   |                               |                                 | июнь                     |                               |                                 | январь – июнь            |                               |                                 | июль                     |                               |                                 |
|                        |               | сумма,<br>млн.<br>рублей | удельный<br>вес,<br>процентов | ставка,<br>процентов<br>годовых | сумма,<br>млн.<br>рублей | удельный<br>вес,<br>процентов | ставка,<br>процентов<br>годовых | сумма,<br>млн.<br>рублей | удельный<br>вес,<br>процентов | ставка,<br>процентов<br>годовых | сумма,<br>млн.<br>рублей | удельный<br>вес,<br>процентов | ставка,<br>процентов<br>годовых |
| Итого:                 | до 1 месяца   | 4,3                      | 0,4                           | 7,66                            | 17,5                     | 1,5                           | 8,28                            | 32,2                     | 0,5                           | 8,58                            | 32,9                     | 3,3                           | 7,31                            |
|                        | 1-3 месяцев   | 588,1                    | 48,3                          | 8,64                            | 563,1                    | 48,2                          | 10,49                           | 3 242,6                  | 50,8                          | 9,35                            | 509,5                    | 50,3                          | 10,11                           |
|                        | 3-6 месяцев   | 194,1                    | 15,9                          | 8,83                            | 197,0                    | 16,9                          | 11,45                           | 1 046,7                  | 16,4                          | 9,98                            | 186,8                    | 18,4                          | 11,24                           |
|                        | 6-12 месяцев  | 134,5                    | 11,0                          | 9,46                            | 103,8                    | 8,9                           | 11,40                           | 503,8                    | 7,9                           | 9,96                            | 67,8                     | 6,7                           | 10,99                           |
|                        | 1 год         | 1,8                      | 0,2                           | 9,47                            | 30,2                     | 2,6                           | 10,47                           | 49,7                     | 0,8                           | 10,91                           | 15,7                     | 1,6                           | 12,00                           |
|                        | 1-2 лет*      | 273,7                    | 22,5                          | 11,58                           | 242,3                    | 20,7                          | 12,32                           | 1 373,7                  | 21,5                          | 11,80                           | 184,4                    | 18,2                          | 12,45                           |
|                        | 2-3 лет       | 20,5                     | 1,7                           | 12,03                           | 14,3                     | 1,2                           | 12,53                           | 135,8                    | 2,1                           | 11,89                           | 15,2                     | 1,5                           | 12,34                           |
|                        | свыше 3 лет   | 0,3                      | 0,0                           | 11,15                           | 0,2                      | 0,0                           | 11,99                           | 1,5                      | 0,0                           | 10,95                           | 0,1                      | 0,0                           | 11,91                           |
|                        | Всего:        | 1 217,4                  | 100,0                         | 9,48                            | 1 168,3                  | 100,0                         | 11,10                           | 6 386,0                  | 100,0                         | 10,09                           | 1 012,5                  | 100,0                         | 10,77                           |
|                        | краткосрочные | 922,8                    | 75,8                          | 8,80                            | 911,5                    | 78,0                          | 10,76                           | 4 875,0                  | 76,3                          | 9,56                            | 812,7                    | 80,3                          | 10,36                           |
| долгосрочные           | 294,5         | 24,2                     | 11,61                         | 256,8                           | 22,0                     | 12,33                         | 1 511,0                         | 23,7                     | 11,80                         | 199,7                           | 19,7                     | 12,44                         |                                 |
| юридических лиц        | до 1 месяца   | 4,3                      | 0,9                           | 7,66                            | 17,5                     | 3,6                           | 8,28                            | 32,2                     | 1,3                           | 8,58                            | 26,1                     | 6,9                           | 6,09                            |
|                        | 1-3 месяцев   | 282,6                    | 60,5                          | 8,44                            | 265,5                    | 55,2                          | 9,30                            | 1 527,5                  | 63,0                          | 8,81                            | 241,2                    | 63,8                          | 8,36                            |
|                        | 3-6 месяцев   | 73,3                     | 15,7                          | 8,52                            | 59,6                     | 12,4                          | 9,67                            | 348,0                    | 14,3                          | 9,16                            | 55,7                     | 14,8                          | 8,94                            |
|                        | 6-12 месяцев  | 72,2                     | 15,4                          | 9,29                            | 85,8                     | 17,8                          | 11,23                           | 318,8                    | 13,1                          | 9,92                            | 36,6                     | 9,7                           | 10,03                           |
|                        | 1 год         | 1,4                      | 0,3                           | 9,54                            | 11,2                     | 2,3                           | 7,78                            | 17,3                     | 0,7                           | 9,02                            | 1,8                      | 0,5                           | 11,50                           |
|                        | 1-2 лет*      | 33,2                     | 7,1                           | 10,33                           | 40,8                     | 8,5                           | 10,37                           | 177,2                    | 7,3                           | 10,51                           | 15,2                     | 4,0                           | 10,55                           |
|                        | 2-3 лет       | 0,1                      | 0,0                           | 8,31                            | 0,8                      | 0,2                           | 11,66                           | 4,1                      | 0,2                           | 11,23                           | 1,2                      | 0,3                           | 9,90                            |
|                        | свыше 3 лет   | 0,1                      | 0,0                           | 9,00                            | ...                      | ...                           | ...                             | 0,4                      | 0,0                           | 8,58                            | 0,0                      | 0,0                           | 10,00                           |
|                        | Всего:        | 467,1                    | 100,0                         | 8,72                            | 481,1                    | 100,0                         | 9,71                            | 2 425,5                  | 100,0                         | 9,13                            | 377,9                    | 100,0                         | 8,56                            |
|                        | краткосрочные | 433,8                    | 92,9                          | 8,59                            | 439,6                    | 91,4                          | 9,65                            | 2 243,8                  | 92,5                          | 9,02                            | 361,5                    | 95,7                          | 8,47                            |
| долгосрочные           | 33,3          | 7,1                      | 10,32                         | 41,6                            | 8,6                      | 10,40                         | 181,7                           | 7,5                      | 10,53                         | 16,4                            | 4,3                      | 10,51                         |                                 |
| физических лиц         | до 1 месяца   | 0,0                      | 0,0                           | 3,00                            | 0,0                      | 0,0                           | 3,00                            | 0,0                      | 0,0                           | 3,00                            | 6,8                      | 1,1                           | 12,00                           |
|                        | 1-3 месяцев   | 305,4                    | 40,7                          | 8,82                            | 297,5                    | 43,3                          | 11,55                           | 1 715,2                  | 43,3                          | 9,84                            | 268,3                    | 42,3                          | 11,67                           |
|                        | 3-6 месяцев   | 120,8                    | 16,1                          | 9,02                            | 137,4                    | 20,0                          | 12,23                           | 698,6                    | 17,6                          | 10,39                           | 131,0                    | 20,6                          | 12,22                           |
|                        | 6-12 месяцев  | 62,3                     | 8,3                           | 9,65                            | 18,1                     | 2,6                           | 12,20                           | 185,0                    | 4,7                           | 10,02                           | 31,2                     | 4,9                           | 12,12                           |
|                        | 1 год         | 0,5                      | 0,1                           | 9,26                            | 19,0                     | 2,8                           | 12,05                           | 32,4                     | 0,8                           | 11,91                           | 13,9                     | 2,2                           | 12,07                           |
|                        | 1-2 лет*      | 240,5                    | 32,1                          | 11,75                           | 201,5                    | 29,3                          | 12,71                           | 1 196,5                  | 30,2                          | 11,99                           | 169,3                    | 26,7                          | 12,62                           |
|                        | 2-3 лет       | 20,4                     | 2,7                           | 12,05                           | 13,5                     | 2,0                           | 12,58                           | 131,7                    | 3,3                           | 11,91                           | 14,0                     | 2,2                           | 12,55                           |
|                        | свыше 3 лет   | 0,2                      | 0,0                           | 11,98                           | 0,2                      | 0,0                           | 11,99                           | 1,1                      | 0,0                           | 11,74                           | 0,1                      | 0,0                           | 11,99                           |
|                        | Всего:        | 750,2                    | 100,0                         | 9,95                            | 687,2                    | 100,0                         | 12,08                           | 3 960,5                  | 100,0                         | 10,68                           | 634,6                    | 100,0                         | 12,09                           |
|                        | краткосрочные | 489,0                    | 65,2                          | 8,98                            | 472,0                    | 68,7                          | 11,79                           | 2 631,2                  | 66,4                          | 10,02                           | 451,2                    | 71,1                          | 11,88                           |
|                        | долгосрочные  | 261,2                    | 34,8                          | 11,78                           | 215,2                    | 31,3                          | 12,70                           | 1 329,3                  | 33,6                          | 11,98                           | 183,4                    | 28,9                          | 12,62                           |

\* Исключая 2 года.

Таблица 3.12

## Информация об объемах, стоимости и сроках новых банковских вкладов (депозитов) в СКВ

| Срок вклада (депозита) |                      | 2019 год                       |                               |                                 |                                |                               |                                 |                                |                               |                                 |                                |                               |                                 |
|------------------------|----------------------|--------------------------------|-------------------------------|---------------------------------|--------------------------------|-------------------------------|---------------------------------|--------------------------------|-------------------------------|---------------------------------|--------------------------------|-------------------------------|---------------------------------|
|                        |                      | январь                         |                               |                                 | июнь                           |                               |                                 | январь – июнь                  |                               |                                 | июль                           |                               |                                 |
|                        |                      | сумма, млн.<br>долларов<br>США | удельный<br>вес,<br>процентов | ставка,<br>процентов<br>годовых | сумма, млн.<br>долларов<br>США | удельный<br>вес,<br>процентов | ставка,<br>процентов<br>годовых | сумма, млн.<br>долларов<br>США | удельный<br>вес,<br>процентов | ставка,<br>процентов<br>годовых | сумма, млн.<br>долларов<br>США | удельный<br>вес,<br>процентов | ставка,<br>процентов<br>годовых |
| Итого:                 | до востребования     | 43,0                           | 4,5                           | 0,10                            | 43,3                           | 4,9                           | 0,10                            | 268,1                          | 5,5                           | 0,10                            | 52,1                           | 6,0                           | 0,10                            |
|                        | до 1 месяца          | 19,7                           | 2,0                           | 1,06                            | 78,5                           | 8,9                           | 0,51                            | 165,2                          | 3,4                           | 0,67                            | 18,2                           | 2,1                           | 0,75                            |
|                        | 1-3 месяцев          | 195,6                          | 20,3                          | 1,03                            | 138,6                          | 15,6                          | 0,67                            | 1 083,0                        | 22,3                          | 0,95                            | 182,6                          | 21,0                          | 0,80                            |
|                        | 3-6 месяцев          | 131,3                          | 13,6                          | 0,80                            | 135,3                          | 15,3                          | 0,89                            | 831,3                          | 17,1                          | 0,91                            | 166,6                          | 19,2                          | 0,97                            |
|                        | 6-12 месяцев         | 111,9                          | 11,6                          | 1,14                            | 99,4                           | 11,2                          | 1,46                            | 563,4                          | 11,6                          | 1,34                            | 109,1                          | 12,6                          | 1,28                            |
|                        | 1 год                | 97,8                           | 10,2                          | 0,21                            | 23,5                           | 2,6                           | 0,76                            | 207,8                          | 4,3                           | 0,61                            | 10,6                           | 1,2                           | 1,23                            |
|                        | 1-2 лет*             | 207,4                          | 21,6                          | 2,00                            | 150,9                          | 17,0                          | 1,92                            | 975,1                          | 20,1                          | 1,98                            | 212,6                          | 24,5                          | 1,98                            |
|                        | 2-3 лет              | 140,0                          | 14,6                          | 1,94                            | 199,1                          | 22,5                          | 1,69                            | 657,6                          | 13,6                          | 2,13                            | 100,7                          | 11,6                          | 2,09                            |
|                        | свыше 3 лет          | 15,4                           | 1,6                           | 2,93                            | 17,9                           | 2,0                           | 2,42                            | 98,1                           | 2,0                           | 2,47                            | 15,7                           | 1,8                           | 2,17                            |
|                        | <b>Всего:</b>        | <b>962,1</b>                   | <b>100,0</b>                  | <b>1,26</b>                     | <b>886,4</b>                   | <b>100,0</b>                  | <b>1,23</b>                     | <b>4 849,5</b>                 | <b>100,0</b>                  | <b>1,31</b>                     | <b>868,1</b>                   | <b>100,0</b>                  | <b>1,32</b>                     |
|                        | краткосрочные        | 556,3                          | 60,5                          | 0,86                            | 475,3                          | 56,4                          | 0,88                            | 2 850,7                        | 62,2                          | 0,97                            | 487,1                          | 59,7                          | 0,97                            |
|                        | долгосрочные         | 362,8                          | 39,5                          | 2,01                            | 367,9                          | 43,6                          | 1,82                            | 1 730,7                        | 37,8                          | 2,06                            | 329,0                          | 40,3                          | 2,02                            |
|                        | <b>Всего срочные</b> | <b>919,2</b>                   | <b>100,0</b>                  | <b>1,31</b>                     | <b>843,2</b>                   | <b>100,0</b>                  | <b>1,29</b>                     | <b>4 581,4</b>                 | <b>100,0</b>                  | <b>1,39</b>                     | <b>816,1</b>                   | <b>100,0</b>                  | <b>1,40</b>                     |
| юридических лиц        | до востребования     | 2,3                            | 0,6                           | 0,20                            | 0,0                            | 0,0                           | 0,00                            | 4,5                            | 0,3                           | 0,19                            | 0,0                            | 0,0                           | 0,10                            |
|                        | до 1 месяца          | 16,4                           | 4,4                           | 1,21                            | 77,4                           | 25,6                          | 0,52                            | 156,0                          | 10,2                          | 0,70                            | 17,3                           | 6,6                           | 0,79                            |
|                        | 1-3 месяцев          | 83,2                           | 22,4                          | 1,62                            | 45,0                           | 14,9                          | 1,02                            | 479,2                          | 31,3                          | 1,41                            | 71,0                           | 26,9                          | 1,30                            |
|                        | 3-6 месяцев          | 23,5                           | 6,3                           | 1,38                            | 21,6                           | 7,1                           | 1,52                            | 151,3                          | 9,9                           | 1,61                            | 35,3                           | 13,4                          | 1,85                            |
|                        | 6-12 месяцев         | 34,6                           | 9,3                           | 1,15                            | 28,3                           | 9,3                           | 2,17                            | 156,2                          | 10,2                          | 1,71                            | 25,0                           | 9,5                           | 1,81                            |
|                        | 1 год                | 84,5                           | 22,8                          | 0,12                            | 6,5                            | 2,2                           | 1,05                            | 109,3                          | 7,1                           | 0,31                            | 1,9                            | 0,7                           | 2,95                            |
|                        | 1-2 лет*             | 76,5                           | 20,6                          | 1,88                            | 26,9                           | 8,9                           | 1,70                            | 301,7                          | 19,7                          | 1,77                            | 94,0                           | 35,6                          | 2,31                            |
|                        | 2-3 лет              | 50,1                           | 13,5                          | 1,19                            | 96,6                           | 31,9                          | 0,49                            | 169,8                          | 11,1                          | 0,90                            | 19,4                           | 7,3                           | 0,63                            |
|                        | свыше 3 лет          | 0,0                            | 0,0                           | 0,65                            | 0,3                            | 0,1                           | 1,68                            | 0,8                            | 0,0                           | 2,03                            | ...                            | ...                           | ...                             |
|                        | <b>Всего:</b>        | <b>371,2</b>                   | <b>100,0</b>                  | <b>1,19</b>                     | <b>302,7</b>                   | <b>100,0</b>                  | <b>0,93</b>                     | <b>1 528,8</b>                 | <b>100,0</b>                  | <b>1,32</b>                     | <b>263,9</b>                   | <b>100,0</b>                  | <b>1,71</b>                     |
|                        | краткосрочные        | 242,3                          | 65,7                          | 0,98                            | 178,9                          | 59,1                          | 1,05                            | 1 052,1                        | 69,0                          | 1,27                            | 150,5                          | 57,0                          | 1,48                            |
|                        | долгосрочные         | 126,6                          | 34,3                          | 1,61                            | 123,8                          | 40,9                          | 0,75                            | 472,2                          | 31,0                          | 1,45                            | 113,4                          | 43,0                          | 2,02                            |
|                        | <b>Всего срочные</b> | <b>368,8</b>                   | <b>100,0</b>                  | <b>1,20</b>                     | <b>302,7</b>                   | <b>100,0</b>                  | <b>0,93</b>                     | <b>1 524,3</b>                 | <b>100,0</b>                  | <b>1,33</b>                     | <b>263,8</b>                   | <b>100,0</b>                  | <b>1,71</b>                     |
| физических лиц         | до востребования     | 40,6                           | 6,9                           | 0,10                            | 43,3                           | 7,4                           | 0,10                            | 263,6                          | 7,9                           | 0,10                            | 52,0                           | 8,6                           | 0,10                            |
|                        | до 1 месяца          | 3,3                            | 0,6                           | 0,32                            | 1,0                            | 0,2                           | 0,05                            | 9,2                            | 0,3                           | 0,15                            | 0,9                            | 0,1                           | 0,04                            |
|                        | 1-3 месяцев          | 112,4                          | 19,0                          | 0,60                            | 93,6                           | 16,0                          | 0,50                            | 603,8                          | 18,2                          | 0,58                            | 111,6                          | 18,5                          | 0,48                            |
|                        | 3-6 месяцев          | 107,8                          | 18,2                          | 0,68                            | 113,8                          | 19,5                          | 0,77                            | 680,0                          | 20,5                          | 0,75                            | 131,4                          | 21,7                          | 0,73                            |
|                        | 6-12 месяцев         | 77,3                           | 13,1                          | 1,13                            | 71,1                           | 12,2                          | 1,18                            | 407,2                          | 12,3                          | 1,20                            | 84,0                           | 13,9                          | 1,12                            |
|                        | 1 год                | 13,3                           | 2,3                           | 0,76                            | 16,9                           | 2,9                           | 0,65                            | 98,5                           | 3,0                           | 0,95                            | 8,7                            | 1,4                           | 0,87                            |
|                        | 1-2 лет*             | 131,0                          | 22,2                          | 2,06                            | 124,1                          | 21,3                          | 1,97                            | 673,3                          | 20,3                          | 2,07                            | 118,5                          | 19,6                          | 1,72                            |
|                        | 2-3 лет              | 89,9                           | 15,2                          | 2,36                            | 102,5                          | 17,6                          | 2,82                            | 487,8                          | 14,7                          | 2,56                            | 81,3                           | 13,5                          | 2,44                            |
|                        | свыше 3 лет          | 15,4                           | 2,6                           | 2,94                            | 17,5                           | 3,0                           | 2,44                            | 97,3                           | 2,9                           | 2,48                            | 15,7                           | 2,6                           | 2,17                            |
|                        | <b>Всего:</b>        | <b>591,0</b>                   | <b>100,0</b>                  | <b>1,30</b>                     | <b>583,8</b>                   | <b>100,0</b>                  | <b>1,39</b>                     | <b>3 320,7</b>                 | <b>100,0</b>                  | <b>1,31</b>                     | <b>604,3</b>                   | <b>100,0</b>                  | <b>1,15</b>                     |
|                        | краткосрочные        | 314,1                          | 57,1                          | 0,76                            | 296,4                          | 54,8                          | 0,77                            | 1 798,6                        | 58,8                          | 0,80                            | 336,7                          | 61,0                          | 0,75                            |
|                        | долгосрочные         | 236,3                          | 42,9                          | 2,23                            | 244,1                          | 45,2                          | 2,36                            | 1 258,5                        | 41,2                          | 2,29                            | 215,6                          | 39,0                          | 2,02                            |
|                        | <b>Всего срочные</b> | <b>550,3</b>                   | <b>100,0</b>                  | <b>1,39</b>                     | <b>540,5</b>                   | <b>100,0</b>                  | <b>1,49</b>                     | <b>3 057,1</b>                 | <b>100,0</b>                  | <b>1,41</b>                     | <b>552,2</b>                   | <b>100,0</b>                  | <b>1,24</b>                     |

\* Исключая 2 года.

| Срок вклада (депозита) |                  | 2020 год                       |                               |                                 |                                |                               |                                 |                                |                               |                                 |                                |                               |                                 |
|------------------------|------------------|--------------------------------|-------------------------------|---------------------------------|--------------------------------|-------------------------------|---------------------------------|--------------------------------|-------------------------------|---------------------------------|--------------------------------|-------------------------------|---------------------------------|
|                        |                  | январь                         |                               |                                 | июнь                           |                               |                                 | январь – июнь                  |                               |                                 | июль                           |                               |                                 |
|                        |                  | сумма, млн.<br>долларов<br>США | удельный<br>вес,<br>процентов | ставка,<br>процентов<br>годовых | сумма, млн.<br>долларов<br>США | удельный<br>вес,<br>процентов | ставка,<br>процентов<br>годовых | сумма, млн.<br>долларов<br>США | удельный<br>вес,<br>процентов | ставка,<br>процентов<br>годовых | сумма, млн.<br>долларов<br>США | удельный<br>вес,<br>процентов | ставка,<br>процентов<br>годовых |
| Итого:                 | до востребования | 40,7                           | 5,2                           | 0,10                            | 61,2                           | 7,1                           | 0,09                            | 285,9                          | 6,4                           | 0,09                            | 55,5                           | 5,3                           | 0,09                            |
|                        | до 1 месяца      | 39,9                           | 5,1                           | 0,99                            | 28,7                           | 3,3                           | 1,22                            | 164,4                          | 3,7                           | 1,08                            | 195,4                          | 18,6                          | 1,68                            |
|                        | 1-3 месяцев      | 145,4                          | 18,6                          | 0,44                            | 143,9                          | 16,6                          | 0,54                            | 938,6                          | 21,1                          | 0,42                            | 193,9                          | 18,4                          | 0,76                            |
|                        | 3-6 месяцев      | 151,8                          | 19,4                          | 0,42                            | 206,0                          | 23,8                          | 0,52                            | 918,6                          | 20,6                          | 0,41                            | 172,3                          | 16,4                          | 0,65                            |
|                        | 6-12 месяцев     | 99,1                           | 12,7                          | 0,72                            | 91,8                           | 10,6                          | 0,84                            | 480,4                          | 10,8                          | 0,67                            | 106,2                          | 10,1                          | 0,41                            |
|                        | 1 год            | 12,6                           | 1,6                           | 0,98                            | 63,4                           | 7,3                           | 0,41                            | 167,2                          | 3,8                           | 0,52                            | 25,8                           | 2,5                           | 0,21                            |
|                        | 1-2 лет*         | 181,8                          | 23,3                          | 1,00                            | 204,1                          | 23,6                          | 1,16                            | 1 121,6                        | 25,2                          | 1,08                            | 198,9                          | 18,9                          | 1,58                            |
|                        | 2-3 лет          | 82,4                           | 10,5                          | 1,22                            | 62,8                           | 7,3                           | 1,24                            | 288,3                          | 6,5                           | 1,32                            | 103,0                          | 9,8                           | 1,39                            |
|                        | свыше 3 лет      | 27,9                           | 3,6                           | 2,09                            | 4,2                            | 0,5                           | 2,08                            | 85,1                           | 1,9                           | 2,07                            | 1,7                            | 0,2                           | 2,01                            |
|                        | Всего:           | 781,7                          | 100,0                         | 0,76                            | 865,9                          | 100,0                         | 0,75                            | 4 450,2                        | 100,0                         | 0,71                            | 1 052,8                        | 100,0                         | 1,05                            |
|                        | краткосрочные    | 448,8                          | 60,6                          | 0,56                            | 533,7                          | 66,3                          | 0,60                            | 2 669,3                        | 64,1                          | 0,51                            | 693,7                          | 69,6                          | 0,92                            |
| долгосрочные           | 292,1            | 39,4                           | 1,17                          | 271,0                           | 33,7                           | 1,19                          | 1 495,0                         | 35,9                           | 1,18                          | 303,6                           | 30,4                           | 1,52                          |                                 |
| Всего срочные          | 741,0            | 100,0                          | 0,80                          | 804,7                           | 100,0                          | 0,80                          | 4 164,3                         | 100,0                          | 0,75                          | 997,3                           | 100,0                          | 1,10                          |                                 |
| юридических лиц        | до востребования | ...                            | ...                           | ...                             | 0,0                            | 0,0                           | 0,05                            | 0,1                            | 0,0                           | 0,07                            | 0,0                            | 0,0                           | 0,05                            |
|                        | до 1 месяца      | 39,4                           | 14,2                          | 1,00                            | 26,5                           | 7,2                           | 1,16                            | 161,7                          | 10,3                          | 1,07                            | 185,7                          | 32,8                          | 1,66                            |
|                        | 1-3 месяцев      | 36,6                           | 13,2                          | 1,07                            | 56,0                           | 15,3                          | 0,92                            | 283,8                          | 18,1                          | 0,82                            | 100,6                          | 17,8                          | 1,03                            |
|                        | 3-6 месяцев      | 28,4                           | 10,3                          | 0,93                            | 31,5                           | 8,6                           | 0,59                            | 140,1                          | 8,9                           | 0,72                            | 42,5                           | 7,5                           | 0,86                            |
|                        | 6-12 месяцев     | 39,2                           | 14,2                          | 0,93                            | 65,8                           | 18,0                          | 0,91                            | 232,1                          | 14,8                          | 0,79                            | 80,9                           | 14,3                          | 0,33                            |
|                        | 1 год            | 3,3                            | 1,2                           | 2,21                            | 51,9                           | 14,2                          | 0,46                            | 91,9                           | 5,9                           | 0,66                            | 11,3                           | 2,0                           | 0,30                            |
|                        | 1-2 лет*         | 86,4                           | 31,2                          | 1,06                            | 112,0                          | 30,6                          | 0,85                            | 581,6                          | 37,1                          | 1,05                            | 108,2                          | 19,1                          | 1,56                            |
|                        | 2-3 лет          | 43,2                           | 15,6                          | 1,10                            | 22,2                           | 6,1                           | 0,60                            | 74,2                           | 4,7                           | 0,95                            | 36,1                           | 6,4                           | 0,51                            |
|                        | свыше 3 лет      | 0,3                            | 0,1                           | 1,19                            | ...                            | ...                           | ...                             | 2,4                            | 0,2                           | 1,68                            | ...                            | ...                           | ...                             |
|                        | Всего:           | 276,9                          | 100,0                         | 1,04                            | 365,9                          | 100,0                         | 0,80                            | 1 567,9                        | 100,0                         | 0,92                            | 565,4                          | 100,0                         | 1,18                            |
|                        | краткосрочные    | 147,0                          | 53,1                          | 1,01                            | 231,7                          | 63,3                          | 0,79                            | 909,7                          | 58,0                          | 0,83                            | 421,0                          | 74,5                          | 1,14                            |
| долгосрочные           | 129,9            | 46,9                           | 1,07                          | 134,2                           | 36,7                           | 0,81                          | 658,2                           | 42,0                           | 1,04                          | 144,4                           | 25,5                           | 1,30                          |                                 |
| Всего срочные          | 276,9            | 100,0                          | 1,04                          | 365,9                           | 100,0                          | 0,80                          | 1 567,8                         | 100,0                          | 0,92                          | 565,4                           | 100,0                          | 1,18                          |                                 |
| физических лиц         | до востребования | 40,7                           | 8,1                           | 0,10                            | 61,2                           | 12,2                          | 0,09                            | 285,8                          | 9,9                           | 0,09                            | 55,5                           | 11,4                          | 0,09                            |
|                        | до 1 месяца      | 0,4                            | 0,1                           | 0,01                            | 2,2                            | 0,4                           | 1,89                            | 2,8                            | 0,1                           | 1,51                            | 9,7                            | 2,0                           | 1,95                            |
|                        | 1-3 месяцев      | 108,8                          | 21,5                          | 0,23                            | 87,8                           | 17,6                          | 0,30                            | 654,8                          | 22,7                          | 0,25                            | 93,3                           | 19,1                          | 0,47                            |
|                        | 3-6 месяцев      | 123,3                          | 24,4                          | 0,30                            | 174,6                          | 34,9                          | 0,50                            | 778,5                          | 27,0                          | 0,36                            | 129,8                          | 26,6                          | 0,58                            |
|                        | 6-12 месяцев     | 59,9                           | 11,9                          | 0,58                            | 26,0                           | 5,2                           | 0,68                            | 248,3                          | 8,6                           | 0,56                            | 25,3                           | 5,2                           | 0,67                            |
|                        | 1 год            | 9,4                            | 1,9                           | 0,54                            | 11,4                           | 2,3                           | 0,21                            | 75,3                           | 2,6                           | 0,35                            | 14,6                           | 3,0                           | 0,13                            |
|                        | 1-2 лет*         | 95,5                           | 18,9                          | 0,95                            | 92,1                           | 18,4                          | 1,53                            | 540,1                          | 18,7                          | 1,11                            | 90,6                           | 18,6                          | 1,61                            |
|                        | 2-3 лет          | 39,2                           | 7,8                           | 1,35                            | 40,6                           | 8,1                           | 1,59                            | 214,1                          | 7,4                           | 1,45                            | 66,9                           | 13,7                          | 1,86                            |
|                        | свыше 3 лет      | 27,6                           | 5,5                           | 2,10                            | 4,2                            | 0,8                           | 2,08                            | 82,7                           | 2,9                           | 2,08                            | 1,7                            | 0,3                           | 2,01                            |
|                        | Всего:           | 504,8                          | 100,0                         | 0,61                            | 500,0                          | 100,0                         | 0,72                            | 2 882,3                        | 100,0                         | 0,60                            | 487,4                          | 100,0                         | 0,89                            |
|                        | краткосрочные    | 301,9                          | 65,0                          | 0,34                            | 302,0                          | 68,8                          | 0,46                            | 1 759,6                        | 67,8                          | 0,35                            | 272,7                          | 63,1                          | 0,57                            |
| долгосрочные           | 162,3            | 35,0                           | 1,24                          | 136,8                           | 31,2                           | 1,57                          | 836,8                           | 32,2                           | 1,29                          | 159,2                           | 36,9                           | 1,72                          |                                 |
| Всего срочные          | 464,1            | 100,0                          | 0,65                          | 438,8                           | 100,0                          | 0,80                          | 2 596,4                         | 100,0                          | 0,65                          | 431,9                           | 100,0                          | 1,00                          |                                 |

\* Исключая 2 года.

## Информация об объемах, стоимости и сроках новых отзывных банковских вкладов (депозитов) в СКВ

| Срок вклада (депозита) |               | 2019 год                       |                               |                                 |                                |                               |                                 |                                |                               |                                 |                                |                               |                                 |
|------------------------|---------------|--------------------------------|-------------------------------|---------------------------------|--------------------------------|-------------------------------|---------------------------------|--------------------------------|-------------------------------|---------------------------------|--------------------------------|-------------------------------|---------------------------------|
|                        |               | январь                         |                               |                                 | июнь                           |                               |                                 | январь – июнь                  |                               |                                 | июль                           |                               |                                 |
|                        |               | сумма, млн.<br>долларов<br>США | удельный<br>вес,<br>процентов | ставка,<br>процентов<br>годовых | сумма, млн.<br>долларов<br>США | удельный<br>вес,<br>процентов | ставка,<br>процентов<br>годовых | сумма, млн.<br>долларов<br>США | удельный<br>вес,<br>процентов | ставка,<br>процентов<br>годовых | сумма, млн.<br>долларов<br>США | удельный<br>вес,<br>процентов | ставка,<br>процентов<br>годовых |
| Итого:                 | до 1 месяца   | 15,5                           | 3,8                           | 0,80                            | 78,5                           | 17,7                          | 0,51                            | 144,7                          | 6,9                           | 0,56                            | 18,0                           | 5,2                           | 0,74                            |
|                        | 1-3 месяцев   | 87,8                           | 21,8                          | 0,42                            | 73,3                           | 16,5                          | 0,42                            | 486,8                          | 23,4                          | 0,50                            | 80,6                           | 23,4                          | 0,33                            |
|                        | 3-6 месяцев   | 62,7                           | 15,6                          | 0,36                            | 59,3                           | 13,4                          | 0,41                            | 394,3                          | 18,9                          | 0,46                            | 66,1                           | 19,2                          | 0,35                            |
|                        | 6-12 месяцев  | 46,6                           | 11,6                          | 0,58                            | 30,5                           | 6,9                           | 0,96                            | 207,6                          | 10,0                          | 0,88                            | 35,2                           | 10,2                          | 0,77                            |
|                        | 1 год         | 15,4                           | 3,8                           | 0,80                            | 14,5                           | 3,3                           | 0,32                            | 93,0                           | 4,5                           | 0,45                            | 5,7                            | 1,6                           | 0,16                            |
|                        | 1-2 лет*      | 105,0                          | 26,1                          | 1,51                            | 78,9                           | 17,8                          | 1,21                            | 497,7                          | 23,9                          | 1,37                            | 106,1                          | 30,8                          | 1,58                            |
|                        | 2-3 лет       | 69,6                           | 17,3                          | 1,26                            | 107,8                          | 24,3                          | 0,59                            | 255,5                          | 12,3                          | 1,07                            | 31,8                           | 9,3                           | 0,92                            |
|                        | свыше 3 лет   | 0,3                            | 0,1                           | 1,92                            | 0,8                            | 0,2                           | 1,74                            | 2,9                            | 0,1                           | 1,86                            | 0,6                            | 0,2                           | 1,33                            |
|                        | Всего:        | 402,9                          | 100,0                         | 0,89                            | 443,6                          | 100,0                         | 0,65                            | 2 082,6                        | 100,0                         | 0,81                            | 344,0                          | 100,0                         | 0,84                            |
|                        | краткосрочные | 227,9                          | 56,6                          | 0,49                            | 256,1                          | 57,7                          | 0,51                            | 1 326,5                        | 63,7                          | 0,55                            | 205,5                          | 59,7                          | 0,44                            |
| долгосрочные           | 175,0         | 43,4                           | 1,41                          | 187,5                           | 42,3                           | 0,86                          | 756,1                           | 36,3                           | 1,27                          | 138,5                           | 40,3                           | 1,42                          |                                 |
| юридических лиц        | до 1 месяца   | 13,5                           | 8,2                           | 0,90                            | 77,4                           | 36,2                          | 0,52                            | 136,9                          | 18,3                          | 0,59                            | 17,1                           | 17,3                          | 0,78                            |
|                        | 1-3 месяцев   | 23,7                           | 14,5                          | 0,50                            | 11,4                           | 5,3                           | 0,88                            | 109,7                          | 14,7                          | 0,90                            | 8,8                            | 9,0                           | 0,43                            |
|                        | 3-6 месяцев   | 3,0                            | 1,8                           | 0,32                            | 4,7                            | 2,2                           | 1,40                            | 41,1                           | 5,5                           | 1,22                            | 3,2                            | 3,3                           | 0,97                            |
|                        | 6-12 месяцев  | 20,1                           | 12,3                          | 0,52                            | 8,1                            | 3,8                           | 1,68                            | 77,3                           | 10,3                          | 1,24                            | 8,6                            | 8,7                           | 1,10                            |
|                        | 1 год         | 4,4                            | 2,7                           | 1,66                            | 0,7                            | 0,3                           | 0,70                            | 21,3                           | 2,9                           | 0,91                            | 0,0                            | 0,1                           | 1,20                            |
|                        | 1-2 лет*      | 48,9                           | 29,8                          | 1,82                            | 15,5                           | 7,2                           | 1,13                            | 192,6                          | 25,8                          | 1,52                            | 41,6                           | 42,2                          | 2,15                            |
|                        | 2-3 лет       | 50,1                           | 30,6                          | 1,19                            | 95,8                           | 44,8                          | 0,46                            | 167,3                          | 22,4                          | 0,87                            | 19,2                           | 19,5                          | 0,62                            |
|                        | свыше 3 лет   | ...                            | ...                           | ...                             | 0,3                            | 0,2                           | 1,68                            | 0,6                            | 0,1                           | 1,97                            | ...                            | ...                           | ...                             |
|                        | Всего:        | 163,7                          | 100,0                         | 1,17                            | 213,9                          | 100,0                         | 0,62                            | 746,7                          | 100,0                         | 1,05                            | 98,8                           | 100,0                         | 1,33                            |
|                        | краткосрочные | 64,7                           | 39,5                          | 0,66                            | 102,3                          | 47,8                          | 0,69                            | 386,2                          | 51,7                          | 0,89                            | 37,9                           | 38,4                          | 0,79                            |
| долгосрочные           | 99,0          | 60,5                           | 1,51                          | 111,6                           | 52,2                           | 0,56                          | 360,5                           | 48,3                           | 1,22                          | 60,9                            | 61,6                           | 1,66                          |                                 |
| физических лиц         | до 1 месяца   | 2,0                            | 0,8                           | 0,07                            | 1,0                            | 0,4                           | 0,05                            | 7,8                            | 0,6                           | 0,06                            | 0,9                            | 0,4                           | 0,04                            |
|                        | 1-3 месяцев   | 64,1                           | 26,8                          | 0,39                            | 61,9                           | 26,9                          | 0,34                            | 377,2                          | 28,2                          | 0,38                            | 71,8                           | 29,3                          | 0,31                            |
|                        | 3-6 месяцев   | 59,7                           | 24,9                          | 0,36                            | 54,7                           | 23,8                          | 0,33                            | 353,2                          | 26,4                          | 0,38                            | 62,8                           | 25,6                          | 0,32                            |
|                        | 6-12 месяцев  | 26,5                           | 11,1                          | 0,63                            | 22,5                           | 9,8                           | 0,70                            | 130,3                          | 9,8                           | 0,66                            | 26,6                           | 10,8                          | 0,66                            |
|                        | 1 год         | 11,0                           | 4,6                           | 0,46                            | 13,8                           | 6,0                           | 0,30                            | 71,7                           | 5,4                           | 0,31                            | 5,6                            | 2,3                           | 0,15                            |
|                        | 1-2 лет*      | 56,2                           | 23,5                          | 1,24                            | 63,4                           | 27,6                          | 1,23                            | 305,1                          | 22,8                          | 1,26                            | 64,4                           | 26,3                          | 1,21                            |
|                        | 2-3 лет       | 19,5                           | 8,1                           | 1,43                            | 11,9                           | 5,2                           | 1,64                            | 88,3                           | 6,6                           | 1,47                            | 12,6                           | 5,1                           | 1,38                            |
|                        | свыше 3 лет   | 0,3                            | 0,1                           | 1,92                            | 0,5                            | 0,2                           | 1,78                            | 2,2                            | 0,2                           | 1,82                            | 0,6                            | 0,2                           | 1,33                            |
|                        | Всего:        | 239,2                          | 100,0                         | 0,70                            | 229,6                          | 100,0                         | 0,68                            | 1 335,8                        | 100,0                         | 0,68                            | 245,2                          | 100,0                         | 0,64                            |
|                        | краткосрочные | 163,2                          | 68,2                          | 0,42                            | 153,8                          | 67,0                          | 0,38                            | 940,3                          | 70,4                          | 0,41                            | 167,6                          | 68,4                          | 0,36                            |
| долгосрочные           | 76,0          | 31,8                           | 1,29                          | 75,9                            | 33,0                           | 1,30                          | 395,6                           | 29,6                           | 1,31                          | 77,6                            | 31,6                           | 1,24                          |                                 |

\* Исключая 2 года.

| Срок вклада (депозита) |               | 2020 год                       |                               |                                 |                                |                               |                                 |                                |                               |                                 |                                |                               |                                 |
|------------------------|---------------|--------------------------------|-------------------------------|---------------------------------|--------------------------------|-------------------------------|---------------------------------|--------------------------------|-------------------------------|---------------------------------|--------------------------------|-------------------------------|---------------------------------|
|                        |               | январь                         |                               |                                 | июнь                           |                               |                                 | январь – июнь                  |                               |                                 | июль                           |                               |                                 |
|                        |               | сумма, млн.<br>долларов<br>США | удельный<br>вес,<br>процентов | ставка,<br>процентов<br>годовых | сумма, млн.<br>долларов<br>США | удельный<br>вес,<br>процентов | ставка,<br>процентов<br>годовых | сумма, млн.<br>долларов<br>США | удельный<br>вес,<br>процентов | ставка,<br>процентов<br>годовых | сумма, млн.<br>долларов<br>США | удельный<br>вес,<br>процентов | ставка,<br>процентов<br>годовых |
| Итого:                 | до 1 месяца   | 38,8                           | 9,3                           | 0,96                            | 1,6                            | 0,3                           | 0,10                            | 108,1                          | 4,8                           | 0,91                            | 32,8                           | 8,3                           | 0,40                            |
|                        | 1-3 месяцев   | 66,5                           | 16,0                          | 0,18                            | 73,9                           | 16,3                          | 0,24                            | 435,1                          | 19,4                          | 0,21                            | 71,8                           | 18,2                          | 0,29                            |
|                        | 3-6 месяцев   | 73,0                           | 17,6                          | 0,16                            | 115,8                          | 25,6                          | 0,31                            | 512,3                          | 22,8                          | 0,22                            | 85,3                           | 21,6                          | 0,41                            |
|                        | 6-12 месяцев  | 49,0                           | 11,8                          | 0,43                            | 55,2                           | 12,2                          | 0,62                            | 248,5                          | 11,1                          | 0,43                            | 79,8                           | 20,2                          | 0,19                            |
|                        | 1 год         | 6,2                            | 1,5                           | 0,13                            | 62,8                           | 13,9                          | 0,41                            | 151,0                          | 6,7                           | 0,42                            | 25,6                           | 6,5                           | 0,20                            |
|                        | 1-2 лет*      | 100,7                          | 24,3                          | 0,66                            | 109,5                          | 24,2                          | 0,62                            | 596,0                          | 26,5                          | 0,68                            | 57,0                           | 14,5                          | 0,62                            |
|                        | 2-3 лет       | 53,1                           | 12,8                          | 1,03                            | 30,2                           | 6,7                           | 0,54                            | 113,2                          | 5,0                           | 0,79                            | 41,0                           | 10,4                          | 0,52                            |
|                        | свыше 3 лет   | 27,7                           | 6,7                           | 2,09                            | 3,8                            | 0,8                           | 2,10                            | 81,0                           | 3,6                           | 2,09                            | 1,2                            | 0,3                           | 1,98                            |
|                        | Всего:        | 414,9                          | 100,0                         | 0,63                            | 452,8                          | 100,0                         | 0,46                            | 2 245,2                        | 100,0                         | 0,51                            | 394,5                          | 100,0                         | 0,38                            |
|                        | краткосрочные | 233,4                          | 56,3                          | 0,35                            | 309,2                          | 68,3                          | 0,37                            | 1 455,0                        | 64,8                          | 0,33                            | 295,2                          | 74,8                          | 0,30                            |
| долгосрочные           | 181,4         | 43,7                           | 0,99                          | 143,5                           | 31,7                           | 0,64                          | 790,2                           | 35,2                           | 0,84                          | 99,3                            | 25,2                           | 0,60                          |                                 |
| юридических лиц        | до 1 месяца   | 38,3                           | 20,6                          | 0,97                            | 1,5                            | 0,6                           | 0,10                            | 107,5                          | 10,8                          | 0,91                            | 32,7                           | 14,1                          | 0,40                            |
|                        | 1-3 месяцев   | 11,1                           | 5,9                           | 0,56                            | 20,1                           | 7,8                           | 0,57                            | 105,5                          | 10,6                          | 0,55                            | 19,4                           | 8,3                           | 0,66                            |
|                        | 3-6 месяцев   | 6,7                            | 3,6                           | 0,33                            | 24,5                           | 9,6                           | 0,49                            | 66,3                           | 6,6                           | 0,46                            | 24,0                           | 10,3                          | 0,70                            |
|                        | 6-12 месяцев  | 26,5                           | 14,2                          | 0,58                            | 42,6                           | 16,6                          | 0,67                            | 147,7                          | 14,8                          | 0,53                            | 67,2                           | 28,9                          | 0,15                            |
|                        | 1 год         | 0,1                            | 0,0                           | 0,49                            | 51,9                           | 20,3                          | 0,46                            | 88,7                           | 8,9                           | 0,61                            | 11,2                           | 4,8                           | 0,30                            |
|                        | 1-2 лет*      | 60,1                           | 32,3                          | 0,74                            | 93,7                           | 36,5                          | 0,67                            | 415,7                          | 41,6                          | 0,79                            | 41,8                           | 18,0                          | 0,72                            |
|                        | 2-3 лет       | 43,1                           | 23,2                          | 1,10                            | 22,1                           | 8,6                           | 0,59                            | 67,2                           | 6,7                           | 0,91                            | 36,1                           | 15,5                          | 0,51                            |
|                        | свыше 3 лет   | 0,3                            | 0,2                           | 1,19                            | ...                            | ...                           | ...                             | 0,3                            | 0,0                           | 1,23                            | ...                            | ...                           | ...                             |
|                        | Всего:        | 186,2                          | 100,0                         | 0,82                            | 256,4                          | 100,0                         | 0,59                            | 998,8                          | 100,0                         | 0,71                            | 232,5                          | 100,0                         | 0,45                            |
|                        | краткосрочные | 82,6                           | 44,4                          | 0,74                            | 140,6                          | 54,8                          | 0,54                            | 515,6                          | 51,6                          | 0,62                            | 154,5                          | 66,5                          | 0,36                            |
| долгосрочные           | 103,5         | 55,6                           | 0,89                          | 115,8                           | 45,2                           | 0,65                          | 483,2                           | 48,4                           | 0,81                          | 78,0                            | 33,5                           | 0,62                          |                                 |
| физических лиц         | до 1 месяца   | 0,4                            | 0,2                           | 0,01                            | 0,1                            | 0,0                           | 0,09                            | 0,6                            | 0,1                           | 0,04                            | 0,1                            | 0,0                           | 0,09                            |
|                        | 1-3 месяцев   | 55,5                           | 24,3                          | 0,10                            | 53,7                           | 27,4                          | 0,12                            | 329,7                          | 26,5                          | 0,11                            | 52,4                           | 32,3                          | 0,15                            |
|                        | 3-6 месяцев   | 66,2                           | 29,0                          | 0,15                            | 91,3                           | 46,5                          | 0,26                            | 446,0                          | 35,8                          | 0,18                            | 61,3                           | 37,8                          | 0,30                            |
|                        | 6-12 месяцев  | 22,5                           | 9,9                           | 0,24                            | 12,6                           | 6,4                           | 0,47                            | 100,8                          | 8,1                           | 0,29                            | 12,6                           | 7,8                           | 0,41                            |
|                        | 1 год         | 6,1                            | 2,7                           | 0,13                            | 10,9                           | 5,6                           | 0,20                            | 62,3                           | 5,0                           | 0,15                            | 14,4                           | 8,9                           | 0,12                            |
|                        | 1-2 лет*      | 40,6                           | 17,7                          | 0,54                            | 15,8                           | 8,0                           | 0,34                            | 180,3                          | 14,5                          | 0,41                            | 15,2                           | 9,4                           | 0,35                            |
|                        | 2-3 лет       | 10,0                           | 4,4                           | 0,76                            | 8,1                            | 4,1                           | 0,42                            | 46,0                           | 3,7                           | 0,61                            | 4,9                            | 3,0                           | 0,58                            |
|                        | свыше 3 лет   | 27,4                           | 12,0                          | 2,10                            | 3,8                            | 2,0                           | 2,10                            | 80,7                           | 6,5                           | 2,10                            | 1,2                            | 0,8                           | 1,98                            |
|                        | Всего:        | 228,7                          | 100,0                         | 0,47                            | 196,4                          | 100,0                         | 0,28                            | 1 246,3                        | 100,0                         | 0,34                            | 162,0                          | 100,0                         | 0,27                            |
|                        | краткосрочные | 150,8                          | 65,9                          | 0,14                            | 168,6                          | 85,9                          | 0,22                            | 939,4                          | 75,4                          | 0,17                            | 140,7                          | 86,8                          | 0,24                            |
| долгосрочные           | 77,9          | 34,1                           | 1,12                          | 27,7                            | 14,1                           | 0,61                          | 307,0                           | 24,6                           | 0,88                          | 21,3                            | 13,2                           | 0,50                          |                                 |

\* Исключая 2 года.

## Информация об объемах, стоимости и сроках новых безотзывных банковских вкладов (депозитов) в СКВ

| Срок вклада (депозита) |               | 2019 год                       |                               |                                 |                                |                               |                                 |                                |                               |                                 |                                |                               |                                 |
|------------------------|---------------|--------------------------------|-------------------------------|---------------------------------|--------------------------------|-------------------------------|---------------------------------|--------------------------------|-------------------------------|---------------------------------|--------------------------------|-------------------------------|---------------------------------|
|                        |               | январь                         |                               |                                 | июнь                           |                               |                                 | январь – июнь                  |                               |                                 | июль                           |                               |                                 |
|                        |               | сумма, млн.<br>долларов<br>США | удельный<br>вес,<br>процентов | ставка,<br>процентов<br>годовых | сумма, млн.<br>долларов<br>США | удельный<br>вес,<br>процентов | ставка,<br>процентов<br>годовых | сумма, млн.<br>долларов<br>США | удельный<br>вес,<br>процентов | ставка,<br>процентов<br>годовых | сумма, млн.<br>долларов<br>США | удельный<br>вес,<br>процентов | ставка,<br>процентов<br>годовых |
| Итого:                 | до 1 месяца   | 4,2                            | 0,8                           | 2,05                            | ...                            | ...                           | ...                             | 20,5                           | 0,8                           | 1,45                            | 0,2                            | 0,0                           | 1,80                            |
|                        | 1-3 месяцев   | 107,8                          | 20,9                          | 1,53                            | 65,3                           | 16,3                          | 0,94                            | 596,2                          | 23,9                          | 1,31                            | 102,0                          | 21,6                          | 1,18                            |
|                        | 3-6 месяцев   | 68,7                           | 13,3                          | 1,21                            | 76,0                           | 19,0                          | 1,26                            | 437,0                          | 17,5                          | 1,31                            | 100,6                          | 21,3                          | 1,38                            |
|                        | 6-12 месяцев  | 65,3                           | 12,6                          | 1,53                            | 68,9                           | 17,2                          | 1,69                            | 355,8                          | 14,2                          | 1,61                            | 73,9                           | 15,7                          | 1,52                            |
|                        | 1 год         | 82,4                           | 16,0                          | 0,09                            | 9,0                            | 2,2                           | 1,46                            | 114,8                          | 4,6                           | 0,75                            | 4,9                            | 1,0                           | 2,46                            |
|                        | 1-2 лет*      | 102,4                          | 19,8                          | 2,49                            | 72,1                           | 18,0                          | 2,71                            | 477,4                          | 19,1                          | 2,61                            | 106,5                          | 22,6                          | 2,38                            |
|                        | 2-3 лет       | 70,4                           | 13,6                          | 2,61                            | 91,3                           | 22,9                          | 2,98                            | 402,1                          | 16,1                          | 2,80                            | 68,9                           | 14,6                          | 2,63                            |
|                        | свыше 3 лет   | 15,0                           | 2,9                           | 2,96                            | 17,0                           | 4,3                           | 2,45                            | 95,2                           | 3,8                           | 2,49                            | 15,1                           | 3,2                           | 2,21                            |
|                        | <b>Всего:</b> | <b>516,3</b>                   | <b>100,0</b>                  | <b>1,64</b>                     | <b>399,6</b>                   | <b>100,0</b>                  | <b>1,99</b>                     | <b>2 498,8</b>                 | <b>100,0</b>                  | <b>1,86</b>                     | <b>472,1</b>                   | <b>100,0</b>                  | <b>1,80</b>                     |
|                        | краткосрочные | 328,4                          | 63,6                          | 1,11                            | 219,2                          | 54,9                          | 1,31                            | 1 524,2                        | 61,0                          | 1,34                            | 281,6                          | 59,7                          | 1,36                            |
|                        | долгосрочные  | 187,9                          | 36,4                          | 2,58                            | 180,4                          | 45,1                          | 2,82                            | 974,7                          | 39,0                          | 2,68                            | 190,5                          | 40,3                          | 2,46                            |
| юридических лиц        | до 1 месяца   | 2,9                            | 1,4                           | 2,65                            | 0,0                            | 0,0                           | 0,00                            | 19,1                           | 2,5                           | 1,50                            | 0,2                            | 0,1                           | 1,80                            |
|                        | 1-3 месяцев   | 59,5                           | 29,0                          | 2,07                            | 33,6                           | 37,9                          | 1,07                            | 369,6                          | 47,5                          | 1,57                            | 62,1                           | 37,6                          | 1,43                            |
|                        | 3-6 месяцев   | 20,5                           | 10,0                          | 1,54                            | 16,9                           | 19,1                          | 1,55                            | 110,1                          | 14,2                          | 1,76                            | 32,0                           | 19,4                          | 1,94                            |
|                        | 6-12 месяцев  | 14,5                           | 7,1                           | 2,02                            | 20,2                           | 22,8                          | 2,36                            | 79,0                           | 10,2                          | 2,17                            | 16,4                           | 9,9                           | 2,18                            |
|                        | 1 год         | 80,1                           | 39,0                          | 0,03                            | 5,8                            | 6,6                           | 1,10                            | 88,0                           | 11,3                          | 0,16                            | 1,8                            | 1,1                           | 3,00                            |
|                        | 1-2 лет*      | 27,6                           | 13,5                          | 1,99                            | 11,4                           | 12,9                          | 2,47                            | 109,2                          | 14,0                          | 2,20                            | 52,4                           | 31,7                          | 2,43                            |
|                        | 2-3 лет       | ...                            | ...                           | ...                             | 0,8                            | 0,9                           | 3,50                            | 2,5                            | 0,3                           | 2,98                            | 0,1                            | 0,1                           | 1,89                            |
|                        | свыше 3 лет   | 0,0                            | 0,0                           | 0,65                            | ...                            | ...                           | ...                             | 0,1                            | 0,0                           | 2,35                            | ...                            | ...                           | ...                             |
|                        | <b>Всего:</b> | <b>205,2</b>                   | <b>100,0</b>                  | <b>1,21</b>                     | <b>88,8</b>                    | <b>100,0</b>                  | <b>1,66</b>                     | <b>777,6</b>                   | <b>100,0</b>                  | <b>1,59</b>                     | <b>165,1</b>                   | <b>100,0</b>                  | <b>1,94</b>                     |
|                        | краткосрочные | 177,6                          | 86,5                          | 1,09                            | 76,5                           | 86,2                          | 1,52                            | 665,8                          | 85,6                          | 1,48                            | 112,6                          | 68,2                          | 1,71                            |
|                        | долгосрочные  | 27,6                           | 13,5                          | 1,99                            | 12,2                           | 13,8                          | 2,54                            | 111,8                          | 14,4                          | 2,21                            | 52,5                           | 31,8                          | 2,43                            |
| физических лиц         | до 1 месяца   | 1,3                            | 0,4                           | 0,70                            | 0,0                            | 0,0                           | 0,00                            | 1,3                            | 0,1                           | 0,70                            | 0,0                            | 0,0                           | 0,80                            |
|                        | 1-3 месяцев   | 48,3                           | 15,5                          | 0,86                            | 31,7                           | 10,2                          | 0,80                            | 226,6                          | 13,2                          | 0,90                            | 39,9                           | 13,0                          | 0,78                            |
|                        | 3-6 месяцев   | 48,1                           | 15,5                          | 1,07                            | 59,1                           | 19,0                          | 1,18                            | 326,8                          | 19,0                          | 1,16                            | 68,5                           | 22,3                          | 1,11                            |
|                        | 6-12 месяцев  | 50,8                           | 16,3                          | 1,40                            | 48,7                           | 15,7                          | 1,41                            | 276,8                          | 16,1                          | 1,45                            | 57,5                           | 18,7                          | 1,33                            |
|                        | 1 год         | 2,4                            | 0,8                           | 2,18                            | 3,2                            | 1,0                           | 2,14                            | 26,8                           | 1,6                           | 2,66                            | 3,1                            | 1,0                           | 2,15                            |
|                        | 1-2 лет*      | 74,8                           | 24,0                          | 2,68                            | 60,7                           | 19,5                          | 2,75                            | 368,2                          | 21,4                          | 2,74                            | 54,1                           | 17,6                          | 2,33                            |
|                        | 2-3 лет       | 70,4                           | 22,6                          | 2,61                            | 90,5                           | 29,1                          | 2,98                            | 399,6                          | 23,2                          | 2,80                            | 68,7                           | 22,4                          | 2,63                            |
|                        | свыше 3 лет   | 15,0                           | 4,8                           | 2,96                            | 17,0                           | 5,5                           | 2,45                            | 95,1                           | 5,5                           | 2,49                            | 15,1                           | 4,9                           | 2,21                            |
|                        | <b>Всего:</b> | <b>311,1</b>                   | <b>100,0</b>                  | <b>1,93</b>                     | <b>310,9</b>                   | <b>100,0</b>                  | <b>2,09</b>                     | <b>1 721,3</b>                 | <b>100,0</b>                  | <b>1,99</b>                     | <b>307,0</b>                   | <b>100,0</b>                  | <b>1,73</b>                     |
|                        | краткосрочные | 150,8                          | 48,5                          | 1,13                            | 142,7                          | 45,9                          | 1,19                            | 858,4                          | 49,9                          | 1,23                            | 169,0                          | 55,1                          | 1,13                            |
|                        | долгосрочные  | 160,3                          | 51,5                          | 2,68                            | 168,2                          | 54,1                          | 2,84                            | 862,9                          | 50,1                          | 2,74                            | 138,0                          | 44,9                          | 2,47                            |

\* Исключая 2 года.

| Срок вклада (депозита) |               | 2020 год                       |                               |                                 |                                |                               |                                 |                                |                               |                                 |                                |                               |                                 |
|------------------------|---------------|--------------------------------|-------------------------------|---------------------------------|--------------------------------|-------------------------------|---------------------------------|--------------------------------|-------------------------------|---------------------------------|--------------------------------|-------------------------------|---------------------------------|
|                        |               | январь                         |                               |                                 | июнь                           |                               |                                 | январь – июнь                  |                               |                                 | июль                           |                               |                                 |
|                        |               | сумма, млн.<br>долларов<br>США | удельный<br>вес,<br>процентов | ставка,<br>процентов<br>годовых | сумма, млн.<br>долларов<br>США | удельный<br>вес,<br>процентов | ставка,<br>процентов<br>годовых | сумма, млн.<br>долларов<br>США | удельный<br>вес,<br>процентов | ставка,<br>процентов<br>годовых | сумма, млн.<br>долларов<br>США | удельный<br>вес,<br>процентов | ставка,<br>процентов<br>годовых |
| Итого:                 | до 1 месяца   | 1,1                            | 0,3                           | 2,06                            | 27,1                           | 7,7                           | 1,28                            | 56,3                           | 2,9                           | 1,42                            | 162,6                          | 27,0                          | 1,94                            |
|                        | 1-3 месяцев   | 78,9                           | 24,2                          | 0,67                            | 70,0                           | 19,9                          | 0,85                            | 503,5                          | 26,2                          | 0,60                            | 122,1                          | 20,3                          | 1,03                            |
|                        | 3-6 месяцев   | 78,8                           | 24,2                          | 0,66                            | 90,3                           | 25,6                          | 0,78                            | 406,3                          | 21,2                          | 0,65                            | 87,1                           | 14,4                          | 0,88                            |
|                        | 6-12 месяцев  | 50,1                           | 15,4                          | 1,01                            | 36,5                           | 10,4                          | 1,18                            | 231,9                          | 12,1                          | 0,93                            | 26,4                           | 4,4                           | 1,07                            |
|                        | 1 год         | 6,5                            | 2,0                           | 1,78                            | 0,5                            | 0,1                           | 0,55                            | 16,2                           | 0,8                           | 1,50                            | 0,3                            | 0,0                           | 0,87                            |
|                        | 1-2 лет*      | 81,1                           | 24,9                          | 1,42                            | 94,6                           | 26,9                          | 1,78                            | 525,7                          | 27,4                          | 1,53                            | 141,9                          | 23,5                          | 1,97                            |
|                        | 2-3 лет       | 29,3                           | 9,0                           | 1,56                            | 32,6                           | 9,3                           | 1,89                            | 175,1                          | 9,1                           | 1,66                            | 62,0                           | 10,3                          | 1,97                            |
|                        | свыше 3 лет   | 0,3                            | 0,1                           | 1,55                            | 0,3                            | 0,1                           | 1,83                            | 4,1                            | 0,2                           | 1,65                            | 0,5                            | 0,1                           | 2,08                            |
|                        | <b>Всего:</b> | <b>326,1</b>                   | <b>100,0</b>                  | <b>1,01</b>                     | <b>351,9</b>                   | <b>100,0</b>                  | <b>1,25</b>                     | <b>1 919,1</b>                 | <b>100,0</b>                  | <b>1,04</b>                     | <b>602,8</b>                   | <b>100,0</b>                  | <b>1,57</b>                     |
|                        | краткосрочные | 215,4                          | 66,1                          | 0,78                            | 224,4                          | 63,8                          | 0,93                            | 1 214,3                        | 63,3                          | 0,73                            | 398,5                          | 66,1                          | 1,37                            |
|                        | долгосрочные  | 110,7                          | 33,9                          | 1,46                            | 127,5                          | 36,2                          | 1,81                            | 704,8                          | 36,7                          | 1,57                            | 204,3                          | 33,9                          | 1,97                            |
| юридических лиц        | до 1 месяца   | 1,1                            | 1,2                           | 2,06                            | 25,0                           | 22,8                          | 1,23                            | 54,2                           | 9,5                           | 1,40                            | 152,9                          | 45,9                          | 1,93                            |
|                        | 1-3 месяцев   | 25,6                           | 28,2                          | 1,29                            | 35,9                           | 32,8                          | 1,12                            | 178,3                          | 31,3                          | 0,98                            | 81,2                           | 24,4                          | 1,11                            |
|                        | 3-6 месяцев   | 21,7                           | 23,9                          | 1,12                            | 7,0                            | 6,4                           | 0,93                            | 73,8                           | 13,0                          | 0,95                            | 18,5                           | 5,6                           | 1,05                            |
|                        | 6-12 месяцев  | 12,7                           | 14,0                          | 1,66                            | 23,2                           | 21,2                          | 1,34                            | 84,5                           | 14,8                          | 1,25                            | 13,7                           | 4,1                           | 1,22                            |
|                        | 1 год         | 3,2                            | 3,6                           | 2,25                            | 0,0                            | 0,0                           | 0,00                            | 3,2                            | 0,6                           | 2,25                            | 0,1                            | 0,0                           | 1,10                            |
|                        | 1-2 лет*      | 26,3                           | 29,0                          | 1,77                            | 18,3                           | 16,7                          | 1,78                            | 165,9                          | 29,2                          | 1,70                            | 66,4                           | 19,9                          | 2,09                            |
|                        | 2-3 лет       | 0,1                            | 0,1                           | 2,52                            | 0,1                            | 0,1                           | 2,30                            | 7,0                            | 1,2                           | 1,30                            | ...                            | ...                           | ...                             |
|                        | свыше 3 лет   | ...                            | ...                           | ...                             | ...                            | ...                           | ...                             | 2,1                            | 0,4                           | 1,75                            | ...                            | ...                           | ...                             |
|                        | <b>Всего:</b> | <b>90,7</b>                    | <b>100,0</b>                  | <b>1,48</b>                     | <b>109,5</b>                   | <b>100,0</b>                  | <b>1,29</b>                     | <b>569,0</b>                   | <b>100,0</b>                  | <b>1,28</b>                     | <b>332,9</b>                   | <b>100,0</b>                  | <b>1,69</b>                     |
|                        | краткосрочные | 64,3                           | 70,9                          | 1,36                            | 91,1                           | 83,2                          | 1,19                            | 394,1                          | 69,3                          | 1,10                            | 266,5                          | 80,1                          | 1,59                            |
|                        | долгосрочные  | 26,3                           | 29,1                          | 1,78                            | 18,4                           | 16,8                          | 1,78                            | 174,9                          | 30,7                          | 1,69                            | 66,4                           | 19,9                          | 2,09                            |
| физических лиц         | до 1 месяца   | ...                            | ...                           | ...                             | 2,1                            | 0,9                           | 1,94                            | 2,1                            | 0,2                           | 1,94                            | 9,7                            | 3,6                           | 1,96                            |
|                        | 1-3 месяцев   | 53,3                           | 22,6                          | 0,37                            | 34,1                           | 14,1                          | 0,58                            | 325,2                          | 24,1                          | 0,39                            | 40,9                           | 15,2                          | 0,87                            |
|                        | 3-6 месяцев   | 57,1                           | 24,3                          | 0,48                            | 83,3                           | 34,4                          | 0,77                            | 332,5                          | 24,6                          | 0,59                            | 68,6                           | 25,4                          | 0,83                            |
|                        | 6-12 месяцев  | 37,4                           | 15,9                          | 0,79                            | 13,4                           | 5,5                           | 0,89                            | 147,5                          | 10,9                          | 0,74                            | 12,7                           | 4,7                           | 0,92                            |
|                        | 1 год         | 3,3                            | 1,4                           | 1,31                            | 0,5                            | 0,2                           | 0,55                            | 13,0                           | 1,0                           | 1,31                            | 0,2                            | 0,1                           | 0,81                            |
|                        | 1-2 лет*      | 54,9                           | 23,3                          | 1,25                            | 76,3                           | 31,5                          | 1,77                            | 359,8                          | 26,6                          | 1,46                            | 75,5                           | 28,0                          | 1,86                            |
|                        | 2-3 лет       | 29,2                           | 12,4                          | 1,56                            | 32,5                           | 13,4                          | 1,89                            | 168,1                          | 12,4                          | 1,68                            | 62,0                           | 23,0                          | 1,97                            |
|                        | свыше 3 лет   | 0,3                            | 0,1                           | 1,55                            | 0,3                            | 0,1                           | 1,83                            | 2,0                            | 0,1                           | 1,53                            | 0,5                            | 0,2                           | 2,08                            |
|                        | <b>Всего:</b> | <b>235,4</b>                   | <b>100,0</b>                  | <b>0,83</b>                     | <b>242,4</b>                   | <b>100,0</b>                  | <b>1,23</b>                     | <b>1 350,1</b>                 | <b>100,0</b>                  | <b>0,94</b>                     | <b>269,9</b>                   | <b>100,0</b>                  | <b>1,43</b>                     |
|                        | краткосрочные | 151,1                          | 64,2                          | 0,54                            | 133,4                          | 55,0                          | 0,75                            | 820,2                          | 60,8                          | 0,55                            | 132,0                          | 48,9                          | 0,93                            |
|                        | долгосрочные  | 84,3                           | 35,8                          | 1,36                            | 109,1                          | 45,0                          | 1,81                            | 529,8                          | 39,2                          | 1,53                            | 137,9                          | 51,1                          | 1,91                            |

\* Исключая 2 года.



Таблица 3.15

## Информация об объемах, стоимости и сроках новых кредитов банков в национальной валюте

| Срок кредита      |               | 2019 год                 |                               |                                 |                          |                               |                                 |                          |                               |                                 |                          |                               |                                 |
|-------------------|---------------|--------------------------|-------------------------------|---------------------------------|--------------------------|-------------------------------|---------------------------------|--------------------------|-------------------------------|---------------------------------|--------------------------|-------------------------------|---------------------------------|
|                   |               | январь                   |                               |                                 | июнь                     |                               |                                 | январь – июнь            |                               |                                 | июль                     |                               |                                 |
|                   |               | сумма,<br>млн.<br>рублей | удельный<br>вес,<br>процентов | ставка,<br>процентов<br>годовых | сумма,<br>млн.<br>рублей | удельный<br>вес,<br>процентов | ставка,<br>процентов<br>годовых | сумма,<br>млн.<br>рублей | удельный<br>вес,<br>процентов | ставка,<br>процентов<br>годовых | сумма,<br>млн.<br>рублей | удельный<br>вес,<br>процентов | ставка,<br>процентов<br>годовых |
| Итого:            | до 1 месяца   | 75,2                     | 2,2                           | 11,70                           | 164,6                    | 4,5                           | 10,83                           | 600,0                    | 2,8                           | 11,26                           | 86,4                     | 2,1                           | 11,95                           |
|                   | 1-3 месяцев   | 534,5                    | 15,8                          | 11,24                           | 432,8                    | 11,7                          | 11,92                           | 2 956,4                  | 13,9                          | 11,55                           | 446,0                    | 11,0                          | 11,87                           |
|                   | 3-6 месяцев   | 503,8                    | 14,9                          | 10,78                           | 372,5                    | 10,1                          | 11,31                           | 2 588,3                  | 12,2                          | 11,08                           | 460,7                    | 11,4                          | 11,02                           |
|                   | 6-12 месяцев  | 584,9                    | 17,3                          | 10,70                           | 696,4                    | 18,8                          | 10,66                           | 3 798,0                  | 17,9                          | 10,66                           | 777,6                    | 19,2                          | 10,77                           |
|                   | 1 год         | 12,8                     | 0,4                           | 9,72                            | 11,9                     | 0,3                           | 10,11                           | 79,3                     | 0,4                           | 9,98                            | 14,0                     | 0,3                           | 10,21                           |
|                   | 1-2 лет*      | 785,1                    | 23,2                          | 10,30                           | 834,8                    | 22,6                          | 10,12                           | 4 965,6                  | 23,4                          | 10,10                           | 1 009,8                  | 25,0                          | 10,09                           |
|                   | 2-3 лет       | 401,6                    | 11,9                          | 10,02                           | 449,3                    | 12,2                          | 10,46                           | 2 634,7                  | 12,4                          | 9,91                            | 579,5                    | 14,3                          | 10,59                           |
|                   | свыше 3 лет   | 481,5                    | 14,2                          | 12,31                           | 732,4                    | 19,8                          | 12,56                           | 3 570,6                  | 16,8                          | 12,57                           | 670,2                    | 16,6                          | 12,51                           |
|                   | <b>Всего</b>  | <b>3 379,4</b>           | <b>100,0</b>                  | <b>10,87</b>                    | <b>3 694,8</b>           | <b>100,0</b>                  | <b>11,11</b>                    | <b>21 192,9</b>          | <b>100,0</b>                  | <b>10,95</b>                    | <b>4 044,1</b>           | <b>100,0</b>                  | <b>11,04</b>                    |
|                   | краткосрочные | 1 711,2                  | 50,6                          | 10,93                           | 1 678,2                  | 45,4                          | 11,14                           | 10 022,0                 | 47,3                          | 11,06                           | 1 784,6                  | 44,1                          | 11,16                           |
|                   | долгосрочные  | 1 668,2                  | 49,4                          | 10,81                           | 2 016,6                  | 54,6                          | 11,08                           | 11 170,8                 | 52,7                          | 10,85                           | 2 259,5                  | 55,9                          | 10,94                           |
| юридическим лицам | до 1 месяца   | 73,2                     | 2,8                           | 11,67                           | 155,2                    | 5,4                           | 10,95                           | 564,9                    | 3,4                           | 11,38                           | 85,4                     | 2,7                           | 11,89                           |
|                   | 1-3 месяцев   | 506,7                    | 19,0                          | 11,36                           | 424,2                    | 14,7                          | 11,97                           | 2 850,8                  | 17,1                          | 11,65                           | 427,3                    | 13,6                          | 12,01                           |
|                   | 3-6 месяцев   | 482,3                    | 18,1                          | 10,83                           | 347,7                    | 12,1                          | 11,37                           | 2 439,4                  | 14,7                          | 11,14                           | 432,6                    | 13,8                          | 11,09                           |
|                   | 6-12 месяцев  | 473,5                    | 17,8                          | 11,11                           | 580,6                    | 20,1                          | 10,97                           | 3 124,4                  | 18,8                          | 10,97                           | 642,9                    | 20,5                          | 11,23                           |
|                   | 1 год         | 2,2                      | 0,1                           | 10,17                           | 2,4                      | 0,1                           | 11,72                           | 19,8                     | 0,1                           | 9,80                            | 3,8                      | 0,1                           | 11,65                           |
|                   | 1-2 лет*      | 648,5                    | 24,4                          | 11,09                           | 718,2                    | 24,9                          | 10,71                           | 4 200,4                  | 25,3                          | 10,73                           | 877,2                    | 28,0                          | 10,69                           |
|                   | 2-3 лет       | 314,2                    | 11,8                          | 10,22                           | 357,7                    | 12,4                          | 10,70                           | 2 068,4                  | 12,4                          | 10,02                           | 475,1                    | 15,2                          | 10,83                           |
|                   | свыше 3 лет   | 161,9                    | 6,1                           | 10,59                           | 296,1                    | 10,3                          | 11,00                           | 1 356,1                  | 8,2                           | 10,83                           | 190,8                    | 6,1                           | 10,74                           |
|                   | <b>Всего</b>  | <b>2 662,4</b>           | <b>100,0</b>                  | <b>10,98</b>                    | <b>2 882,1</b>           | <b>100,0</b>                  | <b>11,07</b>                    | <b>16 624,2</b>          | <b>100,0</b>                  | <b>10,93</b>                    | <b>3 135,1</b>           | <b>100,0</b>                  | <b>11,09</b>                    |
|                   | краткосрочные | 1 537,8                  | 57,8                          | 11,13                           | 1 510,1                  | 52,4                          | 11,34                           | 8 999,3                  | 54,1                          | 11,25                           | 1 592,0                  | 50,8                          | 11,44                           |
|                   | долгосрочные  | 1 124,6                  | 42,2                          | 10,78                           | 1 372,0                  | 47,6                          | 10,77                           | 7 624,9                  | 45,9                          | 10,56                           | 1 543,1                  | 49,2                          | 10,74                           |
| физическим лицам  | до 1 месяца   | 1,9                      | 0,3                           | 12,85                           | 9,4                      | 1,2                           | 8,77                            | 35,1                     | 0,8                           | 9,43                            | 1,0                      | 0,1                           | 16,46                           |
|                   | 1-3 месяцев   | 27,9                     | 3,9                           | 9,02                            | 8,6                      | 1,1                           | 9,36                            | 105,6                    | 2,3                           | 8,76                            | 18,7                     | 2,1                           | 8,68                            |
|                   | 3-6 месяцев   | 21,5                     | 3,0                           | 9,76                            | 24,7                     | 3,0                           | 10,45                           | 149,0                    | 3,3                           | 10,24                           | 28,0                     | 3,1                           | 10,03                           |
|                   | 6-12 месяцев  | 111,4                    | 15,5                          | 8,91                            | 115,8                    | 14,3                          | 9,11                            | 673,5                    | 14,7                          | 9,24                            | 134,7                    | 14,8                          | 8,60                            |
|                   | 1 год         | 10,6                     | 1,5                           | 9,63                            | 9,5                      | 1,2                           | 9,71                            | 59,5                     | 1,3                           | 10,03                           | 10,2                     | 1,1                           | 9,67                            |
|                   | 1-2 лет*      | 136,6                    | 19,0                          | 6,53                            | 116,6                    | 14,3                          | 6,51                            | 765,1                    | 16,7                          | 6,66                            | 132,7                    | 14,6                          | 6,12                            |
|                   | 2-3 лет       | 87,4                     | 12,2                          | 9,31                            | 91,6                     | 11,3                          | 9,51                            | 566,3                    | 12,4                          | 9,52                            | 104,3                    | 11,5                          | 9,52                            |
|                   | свыше 3 лет   | 319,6                    | 44,6                          | 13,18                           | 436,4                    | 53,7                          | 13,63                           | 2 214,5                  | 48,5                          | 13,63                           | 479,4                    | 52,7                          | 13,22                           |
|                   | <b>Всего</b>  | <b>717,0</b>             | <b>100,0</b>                  | <b>10,46</b>                    | <b>812,7</b>             | <b>100,0</b>                  | <b>11,25</b>                    | <b>4 568,6</b>           | <b>100,0</b>                  | <b>11,00</b>                    | <b>909,0</b>             | <b>100,0</b>                  | <b>10,85</b>                    |
|                   | краткосрочные | 173,4                    | 24,2                          | 9,13                            | 168,1                    | 20,7                          | 9,33                            | 1 022,7                  | 22,4                          | 9,39                            | 192,6                    | 21,2                          | 8,92                            |
|                   | долгосрочные  | 543,6                    | 75,8                          | 10,89                           | 644,6                    | 79,3                          | 11,75                           | 3 545,9                  | 77,6                          | 11,47                           | 716,4                    | 78,8                          | 11,37                           |

\* Исключая 2 года.

| Срок кредита      |               | 2020 год                 |                               |                                 |                          |                               |                                 |                          |                               |                                 |                          |                               |                                 |
|-------------------|---------------|--------------------------|-------------------------------|---------------------------------|--------------------------|-------------------------------|---------------------------------|--------------------------|-------------------------------|---------------------------------|--------------------------|-------------------------------|---------------------------------|
|                   |               | январь                   |                               |                                 | июнь                     |                               |                                 | январь – июнь            |                               |                                 | июль                     |                               |                                 |
|                   |               | сумма,<br>млн.<br>рублей | удельный<br>вес,<br>процентов | ставка,<br>процентов<br>годовых | сумма,<br>млн.<br>рублей | удельный<br>вес,<br>процентов | ставка,<br>процентов<br>годовых | сумма,<br>млн.<br>рублей | удельный<br>вес,<br>процентов | ставка,<br>процентов<br>годовых | сумма,<br>млн.<br>рублей | удельный<br>вес,<br>процентов | ставка,<br>процентов<br>годовых |
| Итого:            | до 1 месяца   | 144,7                    | 3,9                           | 10,67                           | 157,7                    | 3,9                           | 11,24                           | 922,6                    | 3,8                           | 10,83                           | 204,9                    | 4,7                           | 11,01                           |
|                   | 1-3 месяцев   | 314,5                    | 8,4                           | 11,37                           | 369,2                    | 9,2                           | 11,79                           | 2 027,9                  | 8,4                           | 11,49                           | 391,0                    | 8,9                           | 11,75                           |
|                   | 3-6 месяцев   | 401,0                    | 10,7                          | 10,64                           | 532,7                    | 13,2                          | 11,01                           | 2 784,9                  | 11,5                          | 10,80                           | 483,9                    | 11,0                          | 10,68                           |
|                   | 6-12 месяцев  | 521,0                    | 13,9                          | 9,92                            | 559,3                    | 13,9                          | 10,55                           | 3 269,6                  | 13,5                          | 10,20                           | 686,5                    | 15,6                          | 10,98                           |
|                   | 1 год         | 50,5                     | 1,3                           | 8,65                            | 44,6                     | 1,1                           | 9,65                            | 273,4                    | 1,1                           | 9,29                            | 38,3                     | 0,9                           | 9,10                            |
|                   | 1-2 лет*      | 813,0                    | 21,6                          | 10,43                           | 786,9                    | 19,5                          | 10,45                           | 5 135,6                  | 21,2                          | 10,34                           | 883,3                    | 20,1                          | 10,65                           |
|                   | 2-3 лет       | 767,4                    | 20,4                          | 9,92                            | 830,0                    | 20,6                          | 9,84                            | 4 631,3                  | 19,1                          | 10,21                           | 882,1                    | 20,1                          | 10,06                           |
|                   | свыше 3 лет   | 743,6                    | 19,8                          | 11,21                           | 750,2                    | 18,6                          | 10,39                           | 5 204,7                  | 21,5                          | 10,76                           | 818,8                    | 18,7                          | 10,76                           |
|                   | Всего         | 3 755,6                  | 100,0                         | 10,50                           | 4 030,8                  | 100,0                         | 10,55                           | 24 249,9                 | 100,0                         | 10,54                           | 4 388,9                  | 100,0                         | 10,71                           |
|                   | краткосрочные | 1 431,7                  | 38,1                          | 10,47                           | 1 663,7                  | 41,3                          | 11,01                           | 9 278,4                  | 38,3                          | 10,70                           | 1 804,7                  | 41,1                          | 11,03                           |
| долгосрочные      | 2 324,0       | 61,9                     | 10,51                         | 2 367,1                         | 58,7                     | 10,22                         | 14 971,6                        | 61,7                     | 10,44                         | 2 584,2                         | 58,9                     | 10,48                         |                                 |
| юридическим лицам | до 1 месяца   | 133,3                    | 4,5                           | 11,01                           | 145,7                    | 4,6                           | 11,66                           | 851,8                    | 4,5                           | 11,16                           | 193,5                    | 5,5                           | 11,29                           |
|                   | 1-3 месяцев   | 300,7                    | 10,2                          | 11,50                           | 353,6                    | 11,1                          | 11,95                           | 1 936,2                  | 10,2                          | 11,63                           | 376,3                    | 10,7                          | 11,89                           |
|                   | 3-6 месяцев   | 326,5                    | 11,1                          | 10,61                           | 448,5                    | 14,1                          | 11,27                           | 2 300,8                  | 12,1                          | 10,91                           | 402,2                    | 11,5                          | 10,89                           |
|                   | 6-12 месяцев  | 471,3                    | 16,0                          | 10,63                           | 515,9                    | 16,2                          | 10,91                           | 3 000,3                  | 15,8                          | 10,65                           | 643,0                    | 18,3                          | 11,27                           |
|                   | 1 год         | 9,2                      | 0,3                           | 11,62                           | 12,7                     | 0,4                           | 11,31                           | 63,7                     | 0,3                           | 10,68                           | 5,6                      | 0,2                           | 10,34                           |
|                   | 1-2 лет*      | 745,2                    | 25,4                          | 11,06                           | 717,9                    | 22,6                          | 11,03                           | 4 731,6                  | 24,9                          | 10,84                           | 809,7                    | 23,1                          | 11,14                           |
|                   | 2-3 лет       | 636,8                    | 21,7                          | 10,51                           | 692,1                    | 21,8                          | 10,29                           | 3 854,6                  | 20,3                          | 10,67                           | 737,0                    | 21,0                          | 10,49                           |
|                   | свыше 3 лет   | 315,3                    | 10,7                          | 10,45                           | 294,6                    | 9,3                           | 8,95                            | 2 272,7                  | 12,0                          | 9,50                            | 345,2                    | 9,8                           | 9,82                            |
|                   | Всего         | 2 938,3                  | 100,0                         | 10,80                           | 3 181,0                  | 100,0                         | 10,82                           | 19 011,7                 | 100,0                         | 10,72                           | 3 512,6                  | 100,0                         | 10,96                           |
|                   | краткосрочные | 1 241,1                  | 42,2                          | 10,88                           | 1 476,4                  | 46,4                          | 11,34                           | 8 152,9                  | 42,9                          | 11,01                           | 1 620,7                  | 46,1                          | 11,32                           |
| долгосрочные      | 1 697,2       | 57,8                     | 10,74                         | 1 704,6                         | 53,6                     | 10,37                         | 10 858,8                        | 57,1                     | 10,50                         | 1 891,9                         | 53,9                     | 10,64                         |                                 |
| физическим лицам  | до 1 месяца   | 11,4                     | 1,4                           | 6,76                            | 12,0                     | 1,4                           | 6,18                            | 70,8                     | 1,4                           | 6,80                            | 11,4                     | 1,3                           | 6,35                            |
|                   | 1-3 месяцев   | 13,8                     | 1,7                           | 8,60                            | 15,7                     | 1,8                           | 8,19                            | 91,6                     | 1,7                           | 8,57                            | 14,8                     | 1,7                           | 8,16                            |
|                   | 3-6 месяцев   | 74,5                     | 9,1                           | 10,78                           | 84,3                     | 9,9                           | 9,67                            | 484,1                    | 9,2                           | 10,27                           | 81,7                     | 9,3                           | 9,63                            |
|                   | 6-12 месяцев  | 49,7                     | 6,1                           | 3,19                            | 43,4                     | 5,1                           | 6,27                            | 269,3                    | 5,1                           | 5,12                            | 43,5                     | 5,0                           | 6,69                            |
|                   | 1 год         | 41,3                     | 5,0                           | 7,99                            | 31,9                     | 3,8                           | 8,99                            | 209,7                    | 4,0                           | 8,87                            | 32,7                     | 3,7                           | 8,88                            |
|                   | 1-2 лет*      | 67,8                     | 8,3                           | 3,40                            | 69,1                     | 8,1                           | 4,44                            | 404,0                    | 7,7                           | 4,44                            | 73,6                     | 8,4                           | 5,28                            |
|                   | 2-3 лет       | 130,6                    | 16,0                          | 7,05                            | 137,9                    | 16,2                          | 7,58                            | 776,7                    | 14,8                          | 7,90                            | 145,1                    | 16,6                          | 7,86                            |
|                   | свыше 3 лет   | 428,3                    | 52,4                          | 11,77                           | 455,6                    | 53,6                          | 11,32                           | 2 932,0                  | 56,0                          | 11,73                           | 473,6                    | 54,0                          | 11,44                           |
|                   | Всего         | 817,4                    | 100,0                         | 9,39                            | 849,8                    | 100,0                         | 9,51                            | 5 238,2                  | 100,0                         | 9,89                            | 876,3                    | 100,0                         | 9,71                            |
|                   | краткосрочные | 190,6                    | 23,3                          | 7,80                            | 187,3                    | 22,0                          | 8,42                            | 1 125,5                  | 21,5                          | 8,42                            | 184,0                    | 21,0                          | 8,48                            |
| долгосрочные      | 626,7         | 76,7                     | 9,88                          | 662,5                           | 78,0                     | 9,82                          | 4 112,7                         | 78,5                     | 10,29                         | 692,3                           | 79,0                     | 10,04                         |                                 |

\* Исключая 2 года.

## Информация об объемах, стоимости и сроках новых кредитов банков в СКВ

| Срок кредита      |               | 2019 год                       |                               |                                 |                                |                               |                                 |                                |                               |                                 |                                |                               |                                 |
|-------------------|---------------|--------------------------------|-------------------------------|---------------------------------|--------------------------------|-------------------------------|---------------------------------|--------------------------------|-------------------------------|---------------------------------|--------------------------------|-------------------------------|---------------------------------|
|                   |               | январь                         |                               |                                 | июнь                           |                               |                                 | январь – июнь                  |                               |                                 | июль                           |                               |                                 |
|                   |               | сумма, млн.<br>долларов<br>США | удельный<br>вес,<br>процентов | ставка,<br>процентов<br>годовых | сумма, млн.<br>долларов<br>США | удельный<br>вес,<br>процентов | ставка,<br>процентов<br>годовых | сумма, млн.<br>долларов<br>США | удельный<br>вес,<br>процентов | ставка,<br>процентов<br>годовых | сумма, млн.<br>долларов<br>США | удельный<br>вес,<br>процентов | ставка,<br>процентов<br>годовых |
| юридическим лицам | до 1 месяца   | 48,6                           | 4,2                           | 4,63                            | 35,2                           | 2,5                           | 6,15                            | 253,3                          | 3,3                           | 4,65                            | 40,7                           | 2,8                           | 4,02                            |
|                   | 1-3 месяцев   | 359,0                          | 30,7                          | 3,88                            | 212,1                          | 15,0                          | 4,24                            | 1 673,5                        | 21,5                          | 3,92                            | 265,9                          | 18,6                          | 4,00                            |
|                   | 3-6 месяцев   | 142,8                          | 12,2                          | 5,56                            | 183,8                          | 13,0                          | 4,78                            | 887,5                          | 11,4                          | 5,34                            | 273,1                          | 19,1                          | 4,27                            |
|                   | 6-12 месяцев  | 266,3                          | 22,8                          | 3,97                            | 307,5                          | 21,7                          | 4,12                            | 1 825,4                        | 23,5                          | 4,17                            | 151,2                          | 10,6                          | 5,09                            |
|                   | 1 год         | 6,2                            | 0,5                           | 8,42                            | 3,5                            | 0,2                           | 4,94                            | 32,9                           | 0,4                           | 6,57                            | 1,0                            | 0,1                           | 6,37                            |
|                   | 1-2 лет*      | 131,3                          | 11,2                          | 5,62                            | 288,2                          | 20,4                          | 5,00                            | 1 380,9                        | 17,8                          | 5,27                            | 388,6                          | 27,2                          | 4,95                            |
|                   | 2-3 лет       | 119,6                          | 10,2                          | 5,93                            | 126,3                          | 8,9                           | 5,64                            | 938,3                          | 12,1                          | 5,30                            | 163,9                          | 11,5                          | 6,11                            |
|                   | свыше 3 лет   | 96,3                           | 8,2                           | 6,78                            | 259,1                          | 18,3                          | 5,74                            | 785,5                          | 10,1                          | 6,01                            | 145,6                          | 10,2                          | 5,89                            |
|                   | <b>Всего</b>  | <b>1 170,0</b>                 | <b>100,0</b>                  | <b>4,80</b>                     | <b>1 415,8</b>                 | <b>100,0</b>                  | <b>4,89</b>                     | <b>7 777,3</b>                 | <b>100,0</b>                  | <b>4,79</b>                     | <b>1 430,1</b>                 | <b>100,0</b>                  | <b>4,86</b>                     |
|                   | краткосрочные | 822,8                          | 70,3                          | 4,28                            | 742,1                          | 52,4                          | 4,42                            | 4 672,6                        | 60,1                          | 4,35                            | 732,0                          | 51,2                          | 4,33                            |
|                   | долгосрочные  | 347,2                          | 29,7                          | 6,05                            | 673,7                          | 47,6                          | 5,40                            | 3 104,7                        | 39,9                          | 5,46                            | 698,1                          | 48,8                          | 5,42                            |

\* Исключая 2 года.

| Срок кредита      |               | 2020 год                       |                               |                                 |                                |                               |                                 |                                |                               |                                 |                                |                               |                                 |
|-------------------|---------------|--------------------------------|-------------------------------|---------------------------------|--------------------------------|-------------------------------|---------------------------------|--------------------------------|-------------------------------|---------------------------------|--------------------------------|-------------------------------|---------------------------------|
|                   |               | январь                         |                               |                                 | июнь                           |                               |                                 | январь – июнь                  |                               |                                 | июль                           |                               |                                 |
|                   |               | сумма, млн.<br>долларов<br>США | удельный<br>вес,<br>процентов | ставка,<br>процентов<br>годовых | сумма, млн.<br>долларов<br>США | удельный<br>вес,<br>процентов | ставка,<br>процентов<br>годовых | сумма, млн.<br>долларов<br>США | удельный<br>вес,<br>процентов | ставка,<br>процентов<br>годовых | сумма, млн.<br>долларов<br>США | удельный<br>вес,<br>процентов | ставка,<br>процентов<br>годовых |
| юридическим лицам | до 1 месяца   | 28,2                           | 1,7                           | 3,10                            | 21,9                           | 1,7                           | 4,73                            | 203,5                          | 2,5                           | 3,18                            | 39,4                           | 3,3                           | 3,82                            |
|                   | 1-3 месяцев   | 184,2                          | 11,3                          | 2,60                            | 155,5                          | 12,3                          | 3,45                            | 982,1                          | 12,1                          | 2,66                            | 88,5                           | 7,3                           | 3,60                            |
|                   | 3-6 месяцев   | 125,8                          | 7,7                           | 3,73                            | 57,4                           | 4,5                           | 5,39                            | 436,8                          | 5,4                           | 4,54                            | 69,1                           | 5,7                           | 4,95                            |
|                   | 6-12 месяцев  | 206,8                          | 12,7                          | 4,42                            | 184,0                          | 14,6                          | 4,43                            | 1 192,1                        | 14,7                          | 4,36                            | 185,1                          | 15,3                          | 4,76                            |
|                   | 1 год         | 1,3                            | 0,1                           | 5,06                            | 0,0                            | 0,0                           | 8,48                            | 9,0                            | 0,1                           | 3,76                            | 0,1                            | 0,0                           | 6,08                            |
|                   | 1-2 лет*      | 339,1                          | 20,7                          | 3,80                            | 212,8                          | 16,9                          | 4,92                            | 1 447,1                        | 17,8                          | 4,55                            | 206,6                          | 17,1                          | 5,19                            |
|                   | 2-3 лет       | 455,9                          | 27,9                          | 3,76                            | 426,3                          | 33,8                          | 4,91                            | 2 229,1                        | 27,5                          | 4,77                            | 415,0                          | 34,3                          | 4,83                            |
|                   | свыше 3 лет   | 292,8                          | 17,9                          | 5,34                            | 203,5                          | 16,1                          | 5,01                            | 1 611,7                        | 19,9                          | 4,88                            | 205,4                          | 17,0                          | 5,14                            |
|                   | <b>Всего</b>  | <b>1 634,2</b>                 | <b>100,0</b>                  | <b>3,99</b>                     | <b>1 261,3</b>                 | <b>100,0</b>                  | <b>4,70</b>                     | <b>8 111,3</b>                 | <b>100,0</b>                  | <b>4,38</b>                     | <b>1 209,2</b>                 | <b>100,0</b>                  | <b>4,82</b>                     |
|                   | краткосрочные | 546,3                          | 33,4                          | 3,58                            | 418,7                          | 33,2                          | 4,21                            | 2 823,4                        | 34,8                          | 3,71                            | 382,2                          | 31,6                          | 4,43                            |
|                   | долгосрочные  | 1 087,8                        | 66,6                          | 4,20                            | 842,6                          | 66,8                          | 4,94                            | 5 287,9                        | 65,2                          | 4,74                            | 827,0                          | 68,4                          | 5,00                            |

\* Исключая 2 года.

Таблица 3.17

**Динамика средних процентных ставок по кредитам банков в национальной валюте  
по секторам экономики**

| процентов годовых                               |      |        |         |       |        |       |       |       |        |          |         |        |         |                  |
|---|------|--------|---------|-------|--------|-------|-------|-------|--------|----------|---------|--------|---------|------------------|
|   | Годы | Январь | Февраль | Март  | Апрель | Май   | Июнь  | Июль  | Август | Сентябрь | Октябрь | Ноябрь | Декабрь | Январь – декабрь |
| 1. Кредиты небанковским финансовым организациям | 2019 | 10,77  | 10,79   | 10,77 | 10,79  | 10,59 | 10,60 | 10,70 | 10,58  | 10,43    | 10,47   | 10,41  | 10,39   | 10,61            |
|   | 2020 | 10,39  | 10,43   | 10,46 | 10,61  | 10,57 | 10,35 | 10,39 |        |          |         |        |         |                  |
| 2. Кредиты банкам                               | 2019 | 10,57  | 10,72   | 10,48 | 10,50  | 10,75 | 10,63 | 10,72 | 10,39  | 10,16    | 10,21   | 9,98   | 9,66    | 10,43            |
|   | 2020 | 9,65   | 9,46    | 9,36  | 9,92   | 9,70  | 8,55  | 5,51  |        |          |         |        |         |                  |
| 3. Кредиты коммерческим организациям            | 2019 | 8,78   | 8,81    | 8,84  | 8,87   | 8,91  | 8,94  | 9,00  | 8,94   | 8,76     | 8,67    | 8,58   | 8,44    | 8,80             |
|   | 2020 | 8,73   | 8,76    | 8,77  | 8,84   | 8,80  | 8,64  | 8,62  |        |          |         |        |         |                  |
| 4. Кредиты индивидуальным предпринимателям      | 2019 | 11,30  | 11,30   | 11,32 | 11,27  | 11,26 | 11,23 | 11,24 | 11,09  | 10,97    | 11,04   | 10,84  | 10,72   | 11,11            |
|   | 2020 | 10,69  | 10,67   | 10,75 | 10,80  | 10,66 | 10,33 | 10,21 |        |          |         |        |         |                  |
| 5. Кредиты физическим лицам                     | 2019 | 9,03   | 9,02    | 9,12  | 9,18   | 9,21  | 9,29  | 9,40  | 9,33   | 9,24     | 9,28    | 9,08   | 8,94    | 9,18             |
|   | 2020 | 9,27   | 9,23    | 9,28  | 9,33   | 9,30  | 9,12  | 9,08  |        |          |         |        |         |                  |
| 6. Кредиты некоммерческим организациям          | 2019 | 8,02   | 7,99    | 7,84  | 7,90   | 7,93  | 7,83  | 7,81  | 7,50   | 7,16     | 7,00    | 6,84   | 6,67    | 7,51             |
|   | 2020 | 6,48   | 6,32    | 6,23  | 6,06   | 5,96  | 6,03  | 6,34  |        |          |         |        |         |                  |

Таблица 3.18

**Динамика средних процентных ставок по кредитам банков в СКВ  
по секторам экономики**

| процентов годовых                               |      |        |         |       |        |       |       |       |        |          |         |        |         |                  |
|---|------|--------|---------|-------|--------|-------|-------|-------|--------|----------|---------|--------|---------|------------------|
|   | Годы | Январь | Февраль | Март  | Апрель | Май   | Июнь  | Июль  | Август | Сентябрь | Октябрь | Ноябрь | Декабрь | Январь – декабрь |
| 1. Кредиты небанковским финансовым организациям | 2019 | 6,36   | 6,34    | 6,36  | 6,37   | 6,73  | 6,72  | 6,65  | 6,76   | 6,73     | 6,73    | 6,71   | 6,54    | 6,57             |
|   | 2020 | 6,66   | 6,58    | 6,51  | 6,51   | 6,49  | 6,50  | 6,48  |        |          |         |        |         |                  |
| 2. Кредиты банкам                               | 2019 | 2,63   | 2,63    | 2,58  | 2,66   | 2,71  | 2,54  | 2,53  | 2,13   | 2,09     | 1,86    | 1,60   | 1,52    | 2,28             |
|   | 2020 | 1,55   | 1,51    | 0,91  | 0,41   | 0,33  | 0,35  | 0,42  |        |          |         |        |         |                  |
| 3. Кредиты коммерческим организациям            | 2019 | 5,98   | 5,95    | 5,89  | 5,84   | 5,82  | 5,78  | 5,76  | 5,70   | 5,68     | 5,63    | 5,54   | 5,43    | 5,75             |
|   | 2020 | 5,30   | 5,30    | 5,29  | 5,32   | 5,36  | 5,39  | 5,35  |        |          |         |        |         |                  |
| 4. Кредиты индивидуальным предпринимателям      | 2019 | 8,12   | 8,10    | 8,06  | 7,94   | 7,86  | 7,75  | 7,69  | 7,65   | 7,56     | 7,47    | 7,45   | 7,31    | 7,72             |
|   | 2020 | 7,26   | 7,22    | 7,14  | 6,98   | 6,89  | 6,83  | 6,73  |        |          |         |        |         |                  |
| 5. Кредиты физическим лицам                     | 2019 | 10,27  | 10,32   | 10,20 | 10,15  | 10,20 | 10,30 | 10,25 | 10,27  | 10,28    | 10,23   | 10,26  | 10,24   | 10,25            |
|   | 2020 | 9,48   | 9,47    | 9,44  | 9,46   | 10,35 | 10,16 | 9,22  |        |          |         |        |         |                  |
| 6. Кредиты некоммерческим организациям          | 2019 | 6,66   | 6,52    | 6,46  | 6,44   | 6,43  | 6,34  | 6,27  | 6,25   | 6,29     | 6,35    | 6,16   | 6,00    | 6,32             |
|   | 2020 | 5,96   | 5,91    | 5,67  | 5,68   | 5,66  | 5,63  | 5,62  |        |          |         |        |         |                  |

**Динамика средних процентных ставок по новым кредитам банков в национальной валюте  
по видам экономической деятельности**

| Вид деятельности   | Годы | процентов годовых |         |       |        |       |       |       |        |          |         |        |         |                  |
|--|------|-------------------|---------|-------|--------|-------|-------|-------|--------|----------|---------|--------|---------|------------------|
|  |      | Январь            | Февраль | Март  | Апрель | Май   | Июнь  | Июль  | Август | Сентябрь | Октябрь | Ноябрь | Декабрь | Январь – декабрь |
| 1. Сельское, лесное и рыбное хозяйство   | 2019 | 8,80              | 7,32    | 7,39  | 4,97   | 6,27  | 7,24  | 7,83  | 7,05   | 5,34     | 6,59    | 6,63   | 6,52    | 6,61             |
|  | 2020 | 8,59              | 5,97    | 6,35  | 6,75   | 6,73  | 7,32  | 7,44  |        |          |         |        |         |                  |
| 2. Горнодобывающая промышленность  | 2019 | 11,44             | 9,12    | 13,25 | 10,52  | 12,50 | 12,44 | 11,68 | 11,21  | 11,97    | 11,36   | 11,73  | 11,75   | 10,76            |
|  | 2020 | 11,36             | 11,53   | 12,37 | 12,21  | 12,73 | 12,31 | 12,90 |        |          |         |        |         |                  |
| 3. Обрабатывающая промышленность   | 2019 | 11,11             | 10,98   | 10,78 | 10,76  | 11,12 | 10,96 | 10,96 | 10,75  | 10,79    | 10,86   | 10,68  | 10,27   | 10,82            |
|  | 2020 | 10,78             | 10,70   | 10,72 | 10,62  | 10,92 | 10,88 | 10,90 |        |          |         |        |         |                  |
| 4. Снабжение электроэнергией, газом, паром, горячей водой и кондиционированным воздухом      | 2019 | 11,13             | 11,34   | 11,41 | 11,36  | 11,65 | 11,65 | 10,52 | 10,92  | 10,31    | 10,91   | 10,79  | 10,53   | 10,93            |
|  | 2020 | 11,27             | 10,84   | 11,68 | 11,47  | 11,86 | 10,21 | 9,78  |        |          |         |        |         |                  |
| 5. Водоснабжение; сбор, обработка и удаление отходов, деятельность по ликвидации загрязнений | 2019 | 11,70             | 11,68   | 11,69 | 11,47  | 11,62 | 11,41 | 11,71 | 11,77  | 11,30    | 11,32   | 11,33  | 11,32   | 11,48            |
|  | 2020 | 11,31             | 11,18   | 10,84 | 11,40  | 11,85 | 11,93 | 11,44 |        |          |         |        |         |                  |
| 6. Строительство   | 2019 | 11,58             | 11,63   | 11,62 | 11,77  | 11,82 | 11,67 | 11,58 | 11,36  | 11,65    | 11,42   | 11,22  | 11,22   | 11,54            |
|  | 2020 | 11,23             | 11,22   | 11,19 | 11,61  | 11,64 | 11,60 | 11,58 |        |          |         |        |         |                  |
| 7. Оптовая и розничная торговля; ремонт автомобилей и мотоциклов                             | 2019 | 10,88             | 10,89   | 11,02 | 11,03  | 11,27 | 11,25 | 11,22 | 11,20  | 11,02    | 10,98   | 10,82  | 10,60   | 11,01            |
|  | 2020 | 10,82             | 10,51   | 10,78 | 10,92  | 11,11 | 10,99 | 11,22 |        |          |         |        |         |                  |
| 8. Транспортная деятельность, складирование, почтовая и курьерская деятельность              | 2019 | 11,56             | 11,66   | 11,70 | 11,70  | 11,61 | 11,11 | 11,77 | 11,72  | 11,69    | 11,48   | 11,30  | 11,27   | 11,50            |
|  | 2020 | 11,41             | 11,28   | 11,34 | 11,57  | 11,57 | 11,29 | 11,27 |        |          |         |        |         |                  |
| 9. Операции с недвижимым имуществом  | 2019 | 11,05             | 11,56   | 9,65  | 10,84  | 10,41 | 10,09 | 10,94 | 9,25   | 10,34    | 10,12   | 10,46  | 10,14   | 10,32            |
|  | 2020 | 9,30              | 9,06    | 10,62 | 9,14   | 8,24  | 9,65  | 11,01 |        |          |         |        |         |                  |
| 10. Другие виды экономической деятельности   | 2019 | 11,18             | 11,06   | 11,51 | 10,85  | 11,81 | 11,63 | 11,69 | 11,51  | 11,25    | 11,26   | 11,19  | 10,95   | 11,29            |
|  | 2020 | 10,87             | 10,51   | 10,73 | 10,80  | 10,84 | 10,13 | 10,52 |        |          |         |        |         |                  |

**Динамика средних процентных ставок по новым кредитам банков в СКВ  
по видам экономической деятельности**

| Вид деятельности   | Годы | процентов годовых |         |      |        |      |      |      |        |          |         |        |         | Январь – декабрь |
|--|------|-------------------|---------|------|--------|------|------|------|--------|----------|---------|--------|---------|------------------|
|  |      | Январь            | Февраль | Март | Апрель | Май  | Июнь | Июль | Август | Сентябрь | Октябрь | Ноябрь | Декабрь |                  |
| 1. Сельское, лесное и рыбное хозяйство   | 2019 | 7,11              | 6,74    | 5,92 | 6,70   | 6,12 | 5,70 | 5,15 | 5,74   | 5,76     | 6,02    | 5,66   | 5,44    | 5,97             |
|  | 2020 | 5,47              | 5,44    | 5,18 | 5,65   | 5,36 | 6,09 | 5,97 |        |          |         |        |         |                  |
| 2. Горнодобывающая промышленность  | 2019 | 2,28              | 2,56    | 3,52 | 2,95   | 3,86 | 2,45 | 3,36 | 2,41   | 2,02     | 2,22    | 2,01   | 3,34    | 2,99             |
|  | 2020 | 3,07              | 3,15    | 3,50 | 3,96   | 3,65 | 4,24 | 2,99 |        |          |         |        |         |                  |
| 3. Обрабатывающая промышленность   | 2019 | 4,65              | 4,66    | 4,57 | 4,65   | 4,76 | 4,74 | 4,76 | 4,77   | 4,87     | 4,53    | 4,68   | 3,98    | 4,61             |
|  | 2020 | 3,88              | 4,14    | 4,38 | 5,08   | 5,27 | 4,63 | 4,90 |        |          |         |        |         |                  |
| 4. Снабжение электроэнергией, газом, паром, горячей водой и кондиционированным воздухом      | 2019 | 2,39              | 1,38    | 2,15 | 2,02   | 3,01 | 2,19 | 2,58 | 1,74   | 2,29     | 1,87    | 2,58   | 2,44    | 2,24             |
|  | 2020 | 1,99              | 1,90    | 2,27 | 1,63   | 1,62 | 4,05 | 3,66 |        |          |         |        |         |                  |
| 5. Водоснабжение; сбор, обработка и удаление отходов, деятельность по ликвидации загрязнений | 2019 | 6,74              | 6,51    | 5,95 | 6,25   | 5,58 | 7,29 | 5,79 | 6,33   | 6,56     | 5,56    | 6,50   | 7,46    | 6,27             |
|  | 2020 | 4,57              | 4,49    | 4,38 | 4,10   | 2,88 | 3,64 | 4,62 |        |          |         |        |         |                  |
| 6. Строительство   | 2019 | 7,10              | 6,89    | 6,37 | 7,20   | 6,57 | 6,97 | 7,30 | 7,53   | 7,28     | 5,88    | 6,87   | 6,04    | 6,87             |
|  | 2020 | 6,51              | 6,45    | 6,06 | 6,81   | 6,81 | 6,85 | 4,41 |        |          |         |        |         |                  |
| 7. Оптовая и розничная торговля; ремонт автомобилей и мотоциклов                             | 2019 | 5,51              | 5,45    | 5,68 | 6,14   | 5,71 | 5,81 | 5,54 | 5,76   | 5,97     | 5,42    | 5,50   | 5,44    | 5,64             |
|  | 2020 | 4,99              | 5,24    | 4,72 | 5,19   | 5,32 | 5,13 | 4,88 |        |          |         |        |         |                  |
| 8. Транспортная деятельность, складирование, почтовая и курьерская деятельность              | 2019 | 5,47              | 5,30    | 5,37 | 5,42   | 5,42 | 5,22 | 5,59 | 5,39   | 5,16     | 5,44    | 5,24   | 5,15    | 5,35             |
|  | 2020 | 5,28              | 5,08    | 5,26 | 5,00   | 4,95 | 4,98 | 5,28 |        |          |         |        |         |                  |
| 9. Операции с недвижимым имуществом  | 2019 | 8,94              | 6,65    | 7,11 | 7,87   | 7,14 | 6,31 | 6,15 | 6,84   | 5,32     | 6,45    | 6,91   | 6,35    | 6,89             |
|  | 2020 | 6,37              | 6,40    | 5,34 | 6,76   | 6,64 | 6,94 | 6,74 |        |          |         |        |         |                  |
| 10. Другие виды экономической деятельности   | 2019 | 5,85              | 6,35    | 5,43 | 6,03   | 5,96 | 4,97 | 6,26 | 6,39   | 6,14     | 5,75    | 5,43   | 5,54    | 5,81             |
|  | 2020 | 5,71              | 5,63    | 6,09 | 4,76   | 6,17 | 5,11 | 5,60 |        |          |         |        |         |                  |

## Динамика показателей государственных ценных бумаг на внутреннем рынке

| Показатели                                | Годы | Январь | Февраль | Март | Апрель | Май | Июнь | Июль | Август | Сентябрь | Октябрь | Ноябрь | Декабрь | Январь – декабрь |
|---|------|--------|---------|------|--------|-----|------|------|--------|----------|---------|--------|---------|------------------|
| <b>1. Итоги размещения ГЦБ</b>            |      |        |         |      |        |     |      |      |        |          |         |        |         |                  |
| 1.1. Объем ГКО по номинальной стоимости   |      |        |         |      |        |     |      |      |        |          |         |        |         |                  |
| в национальной валюте, млн.руб.           | 2019 | ...    | ...     | ...  | ...    | ... | ...  | ...  | ...    | ...      | ...     | ...    | ...     | ...              |
|   | 2020 | ...    | ...     | ...  | ...    | ... | ...  | ...  | ...    | ...      | ...     | ...    | ...     | ...              |
| в иностранной валюте, млн.долл.США        | 2019 | ...    | ...     | ...  | ...    | ... | ...  | ...  | ...    | ...      | ...     | ...    | ...     | ...              |
|   | 2020 | ...    | ...     | ...  | ...    | ... | ...  | ...  | ...    | ...      | ...     | ...    | ...     | ...              |
| млн.евро                                  | 2019 | ...    | ...     | ...  | ...    | ... | ...  | ...  | ...    | ...      | ...     | ...    | ...     | ...              |
|   | 2020 | ...    | ...     | ...  | ...    | ... | ...  | ...  | ...    | ...      | ...     | ...    | ...     | ...              |
| 1.2. Объем ГКО по цене размещения         |      |        |         |      |        |     |      |      |        |          |         |        |         |                  |
| в национальной валюте, млн.руб.           | 2019 | ...    | ...     | ...  | ...    | ... | ...  | ...  | ...    | ...      | ...     | ...    | ...     | ...              |
|   | 2020 | ...    | ...     | ...  | ...    | ... | ...  | ...  | ...    | ...      | ...     | ...    | ...     | ...              |
| в иностранной валюте, млн.долл.США        | 2019 | ...    | ...     | ...  | ...    | ... | ...  | ...  | ...    | ...      | ...     | ...    | ...     | ...              |
|   | 2020 | ...    | ...     | ...  | ...    | ... | ...  | ...  | ...    | ...      | ...     | ...    | ...     | ...              |
| млн.евро                                  | 2019 | ...    | ...     | ...  | ...    | ... | ...  | ...  | ...    | ...      | ...     | ...    | ...     | ...              |
|   | 2020 | ...    | ...     | ...  | ...    | ... | ...  | ...  | ...    | ...      | ...     | ...    | ...     | ...              |
| 1.3. Доходность ГКО, процентов годовых    |      |        |         |      |        |     |      |      |        |          |         |        |         |                  |
| в национальной валюте                     | 2019 | ...    | ...     | ...  | ...    | ... | ...  | ...  | ...    | ...      | ...     | ...    | ...     | ...              |
|   | 2020 | ...    | ...     | ...  | ...    | ... | ...  | ...  | ...    | ...      | ...     | ...    | ...     | ...              |
| в иностранной валюте (в долл.США)         | 2019 | ...    | ...     | ...  | ...    | ... | ...  | ...  | ...    | ...      | ...     | ...    | ...     | ...              |
|   | 2020 | ...    | ...     | ...  | ...    | ... | ...  | ...  | ...    | ...      | ...     | ...    | ...     | ...              |
| (в евро)                                  | 2019 | ...    | ...     | ...  | ...    | ... | ...  | ...  | ...    | ...      | ...     | ...    | ...     | ...              |
|   | 2020 | ...    | ...     | ...  | ...    | ... | ...  | ...  | ...    | ...      | ...     | ...    | ...     | ...              |
| 1.4. Средний срок заимствования ГКО, дней |      |        |         |      |        |     |      |      |        |          |         |        |         |                  |
| в национальной валюте                     | 2019 | ...    | ...     | ...  | ...    | ... | ...  | ...  | ...    | ...      | ...     | ...    | ...     | ...              |
|   | 2020 | ...    | ...     | ...  | ...    | ... | ...  | ...  | ...    | ...      | ...     | ...    | ...     | ...              |
| в иностранной валюте (в долл.США)         | 2019 | ...    | ...     | ...  | ...    | ... | ...  | ...  | ...    | ...      | ...     | ...    | ...     | ...              |
|   | 2020 | ...    | ...     | ...  | ...    | ... | ...  | ...  | ...    | ...      | ...     | ...    | ...     | ...              |
| (в евро)                                  | 2019 | ...    | ...     | ...  | ...    | ... | ...  | ...  | ...    | ...      | ...     | ...    | ...     | ...              |
|   | 2020 | ...    | ...     | ...  | ...    | ... | ...  | ...  | ...    | ...      | ...     | ...    | ...     | ...              |



| Показатели   | Годы                                  | Январь | Февраль | Март  | Апрель | Май   | Июнь  | Июль  | Август | Сентябрь | Октябрь | Ноябрь | Декабрь | Январь – декабрь |
|--|---------------------------------------|--------|---------|-------|--------|-------|-------|-------|--------|----------|---------|--------|---------|------------------|
| 1.5. Объем ГДО по номинальной стоимости<br>в национальной валюте, млн.руб. | 2019                                  | ...    | ...     | ...   | ...    | ...   | ...   | ...   | ...    | ...      | ...     | ...    | ...     | ...              |
|  | 2020                                  | ...    | ...     | ...   | ...    | ...   | ...   | 200,0 |        |          |         |        |         |                  |
|  | в иностранной валюте,<br>млн.долл.США | 2019   | ...     | 2,8   | 63,7   | 50,6  | 303,6 | 18,4  | 10,6   | 38,0     | 12,0    | 70,0   | ...     | 569,7            |
|  |                                       | 2020   | 78,4    | 46,5  | 35,1   | 30,0  | 19,2  | 0,9   | ...    |          |         |        |         |                  |
|  | млн.евро                              | 2019   | ...     | 10,6  | 60,0   | ...   | ...   | 8,4   | 100,0  | ...      | ...     | ...    | ...     | 179,0            |
|  |                                       | 2020   | ...     | ...   | ...    | ...   | ...   | ...   |        |          |         |        |         |                  |
| 1.6. Объем ГДО по цене размещения  | 2019                                  | ...    | ...     | ...   | ...    | ...   | ...   | ...   | ...    | ...      | ...     | ...    | ...     | ...              |
|  | 2020                                  | ...    | ...     | ...   | ...    | ...   | ...   | 200   |        |          |         |        |         |                  |
|  | в иностранной валюте,<br>млн.долл.США | 2019   | ...     | 2,9   | 63,7   | 50,6  | 303,7 | 18,6  | 10,8   | 38,1     | 12,0    | 70,0   | ...     | 570,3            |
|  |                                       | 2020   | 78,4    | 46,6  | 35,2   | 30,0  | 19,3  | 0,9   | ...    |          |         |        |         |                  |
|  | млн.евро                              | 2019   | ...     | 10,6  | 60,0   | ...   | ...   | 8,5   | 100,0  | ...      | ...     | ...    | ...     | 179,2            |
|  |                                       | 2020   | ...     | ...   | ...    | ...   | ...   | ...   |        |          |         |        |         |                  |
| 1.7. Доходность ГДО, процентов годовых                                     | 2019                                  | ...    | ...     | ...   | ...    | ...   | ...   | ...   | ...    | ...      | ...     | ...    | ...     | ...              |
|  | 2020                                  | ...    | ...     | ...   | ...    | ...   | ...   | 6,75  |        |          |         |        |         |                  |
|  | в иностранной валюте<br>(в долл.США)  | 2019   | ...     | 4,12  | 4,57   | 4,20  | 6,77  | 4,16  | 4,14   | 3,90     | 3,89    | 3,75   | ...     | 5,85             |
|  |                                       | 2020   | 3,70    | 3,84  | 3,86   | 5,00  | 4,98  | 4,97  | ...    |          |         |        |         |                  |
|  | (в евро)                              | 2019   | ...     | 1,14  | 2,08   | ...   | ...   | 2,98  | 3,79   | ...      | ...     | ...    | ...     | 3,08             |
|  |                                       | 2020   | ...     | ...   | ...    | ...   | ...   | ...   |        |          |         |        |         |                  |
| 1.8. Средний срок заимствования ГДО, дней                                  | 2019                                  | ...    | ...     | ...   | ...    | ...   | ...   | ...   | ...    | ...      | ...     | ...    | ...     | ...              |
|  | 2020                                  | ...    | ...     | ...   | ...    | ...   | ...   | 1 547 |        |          |         |        |         |                  |
|  | в иностранной валюте<br>(в долл.США)  | 2019   | ...     | 2 023 | 1 834  | 2 104 | 3 627 | 1 957 | 1 871  | 2 371    | 2 347   | 2 403  | ...     | 2 935            |
|  |                                       | 2020   | 2 550   | 2 786 | 2 828  | 1 853 | 1 820 | 1 808 | ...    |          |         |        |         |                  |
|  | (в евро)                              | 2019   | ...     | 2 182 | 2 065  | ...   | ...   | 1 974 | 2 406  | ...      | ...     | ...    | ...     | 2 258            |
|  |                                       | 2020   | ...     | ...   | ...    | ...   | ...   | ...   |        |          |         |        |         |                  |

Таблица 3.22

## Информация о государственных ценных бумагах, находящихся в обращении на внутреннем рынке

| На дату    | Объем в обращении краткосрочных облигаций по номинальной стоимости |  |          |              |          | Объем в обращении  долгосрочных облигаций по номинальной стоимости |  |          |               |              |          | Всего в обращении ценных бумаг, млн.руб.* |
|------------|--|--|----------|--------------|----------|--|--|----------|---------------|--------------|----------|---|
|            | Итого  |  | млн.руб. | млн.долл.США | млн.евро | Итого  |  | млн.руб. | млн.рос. руб. | млн.долл.США | млн.евро |   |
|            | сумма, млн.руб.*   | удельный вес в общем объеме в обращении, % |          |              |          | сумма, млн.руб.*   | удельный вес в общем объеме в обращении, % |          |               |              |          |   |
| 2019 год   |  |  |          |              |          |  |  |          |               |              |          |   |
| 01.02.2019 | ...  | ...  | ...      | ...          | ...      | 8 878,5  | 100,0                                      | 1 481,1  | 162,0         | 2 077,7      | 1 178,0  | 8 878,5                                   |
| 01.03.2019 | ...  | ...  | ...      | ...          | ...      | 8 648,6  | 100,0                                      | 1 481,1  | 162,0         | 2 030,5      | 1 158,6  | 8 648,6                                   |
| 01.04.2019 | ...  | ...  | ...      | ...          | ...      | 8 755,1  | 100,0                                      | 1 381,1  | 162,0         | 2 091,2      | 1 218,6  | 8 755,1                                   |
| 01.05.2019 | ...  | ...  | ...      | ...          | ...      | 8 504,9  | 100,0                                      | 1 253,9  | 162,0         | 2 076,3      | 1 218,6  | 8 504,9                                   |
| 01.06.2019 | ...  | ...  | ...      | ...          | ...      | 9 079,5  | 100,0                                      | 1 253,9  | 162,0         | 2 375,5      | 1 218,6  | 9 079,5                                   |
| 01.07.2019 | ...  | ...  | ...      | ...          | ...      | 8 994,7  | 100,0                                      | 1 253,9  | 162,0         | 2 390,9      | 1 227,0  | 8 994,7                                   |
| 01.08.2019 | ...  | ...  | ...      | ...          | ...      | 9 153,6  | 100,0                                      | 1 253,9  | 162,0         | 2 401,5      | 1 327,0  | 9 153,6                                   |
| 01.09.2019 | ...  | ...  | ...      | ...          | ...      | 8 798,3  | 100,0                                      | 1 253,9  | 162,0         | 2 133,5      | 1 327,0  | 8 798,3                                   |
| 01.10.2019 | ...  | ...  | ...      | ...          | ...      | 8 709,0  | 100,0                                      | 1 253,9  | 162,0         | 2 142,4      | 1 327,0  | 8 709,0                                   |
| 01.11.2019 | ...  | ...  | ...      | ...          | ...      | 8 666,8  | 100,0                                      | 1 253,9  | 162,0         | 2 130,4      | 1 327,0  | 8 666,8                                   |
| 01.12.2019 | ...  | ...  | ...      | ...          | ...      | 8 747,2  | 100,0                                      | 1 253,9  | 162,0         | 2 130,4      | 1 282,0  | 8 747,2                                   |
| 01.01.2020 | ...  | ...  | ...      | ...          | ...      | 8 750,4  | 100,0                                      | 1 253,9  | 162,0         | 2 127,4      | 1 282,0  | 8 750,4                                   |
| 2020 год   |  |  |          |              |          |  |  |          |               |              |          |   |
| 01.02.2020 | ...  | ...  | ...      | ...          | ...      | 8 872,3  | 100,0                                      | 1 253,9  | 162,0         | 2 205,8      | 1 231,0  | 8 872,3                                   |
| 01.03.2020 | ...  | ...  | ...      | ...          | ...      | 9 042,4  | 100,0                                      | 1 219,8  | 162,0         | 2 154,3      | 1 231,0  | 9 042,4                                   |
| 01.04.2020 | ...  | ...  | ...      | ...          | ...      | 10 424,1   | 100,0                                      | 1 184,8  | 162,0         | 2 186,3      | 1 231,0  | 10 424,1                                  |
| 01.05.2020 | ...  | ...  | ...      | ...          | ...      | 9 582,6  | 100,0                                      | 1 092,6  | 162,0         | 2 143,7      | 1 231,0  | 9 582,6                                   |
| 01.06.2020 | ...  | ...  | ...      | ...          | ...      | 9 401,9  | 100,0                                      | 1 092,6  | 162,0         | 2 085,5      | 1 231,0  | 9 401,9                                   |
| 01.07.2020 | ...  | ...  | ...      | ...          | ...      | 9 307,9  | 100,0                                      | 1 092,6  | 162,0         | 2 033,3      | 1 231,0  | 9 307,9                                   |
| 01.08.2020 | ...  | ...  | ...      | ...          | ...      | 9 784,5  | 100,0                                      | 1 292,6  | 162,0         | 2 033,3      | 1 231,0  | 9 784,5                                   |

\* Пересчет в белорусские рубли производится по официальному курсу белорусского рубля к иностранным валютам на отчетную дату.

Таблица 3.23

## Динамика показателей рынка облигаций Национального банка Республики Беларусь на внутреннем рынке

| Показатели  | Годы | Январь  | Февраль | Март    | Апрель  | Май     | Июнь    | Июль     | Август  | Сентябрь | Октябрь  | Ноябрь  | Декабрь | Январь – декабрь |
|---|------|---------|---------|---------|---------|---------|---------|----------|---------|----------|----------|---------|---------|------------------|
| <b>1. Итоги размещения облигаций Национального банка</b>      |      |         |         |         |         |         |         |          |         |          |          |         |         |                  |
| 1.1. Объем краткосрочных облигаций по номинальной стоимости   |      |         |         |         |         |         |         |          |         |          |          |         |         |                  |
| в национальной валюте, млн.руб.                               | 2019 | 2 708,6 | 3 763,3 | 6 900,1 | 5 809,6 | 4 295,6 | 6 114,5 | 11 788,6 | 8 545,9 | 10 132,3 | 12 965,7 | 5 936,4 | 215,7   | 79 176,4         |
|   | 2020 | 412,7   | ...     | ...     | 313,3   | ...     | 8,9     | 136,5    |         |          |          |         |         |                  |
| в иностранной валюте,   |      |         |         |         |         |         |         |          |         |          |          |         |         |                  |
| млн.долл.США  | 2019 | 56,1    | 73,2    | 51,3    | 36,3    | 31,1    | 31,0    | ...      | 39,0    | ...      | ...      | ...     | ...     | 318,1            |
|   | 2020 | ...     | ...     | ...     | ...     | ...     | ...     | ...      |         |          |          |         |         |                  |
| млн.евро  | 2019 | ...     | ...     | ...     | ...     | ...     | ...     | ...      | ...     | ...      | ...      | ...     | ...     | ...              |
|   | 2020 | ...     | ...     | ...     | ...     | ...     | ...     | ...      |         |          |          |         |         |                  |
| 1.2. Объем краткосрочных облигаций по цене размещения         |      |         |         |         |         |         |         |          |         |          |          |         |         |                  |
| в национальной валюте, млн.руб.                               | 2019 | 2 698,7 | 3 756,2 | 6 886,9 | 5 793,3 | 4 287,6 | 6 102,4 | 11 761,1 | 8 530,1 | 10 113,8 | 12 940,2 | 5 924,0 | 206,6   | 79 000,8         |
|   | 2020 | 407,5   | ...     | ...     | 309,4   | ...     | 8,9     | 134,8    |         |          |          |         |         |                  |
| в иностранной валюте,   |      |         |         |         |         |         |         |          |         |          |          |         |         |                  |
| млн.долл.США  | 2019 | 54,1    | 70,5    | 49,4    | 35,0    | 30,0    | 30,0    | ...      | 38,0    | ...      | ...      | ...     | ...     | 306,9            |
|   | 2020 | ...     | ...     | ...     | ...     | ...     | ...     | ...      |         |          |          |         |         |                  |
| млн.евро  | 2019 | ...     | ...     | ...     | ...     | ...     | ...     | ...      | ...     | ...      | ...      | ...     | ...     | ...              |
|   | 2020 | ...     | ...     | ...     | ...     | ...     | ...     | ...      |         |          |          |         |         |                  |
| 1.3. Доходность краткосрочных облигаций, процентов годовых    |      |         |         |         |         |         |         |          |         |          |          |         |         |                  |
| в национальной валюте   | 2019 | 9,98    | 9,94    | 9,98    | 9,98    | 9,99    | 9,99    | 9,99     | 9,64    | 9,49     | 9,50     | 8,23    | 7,30    | 9,50             |
|   | 2020 | 5,56    | ...     | ...     | 5,00    | ...     | 4,94    | 5,00     |         |          |          |         |         |                  |
| в иностранной валюте  |      |         |         |         |         |         |         |          |         |          |          |         |         |                  |
| (в долл.США)  | 2019 | 3,79    | 3,90    | 3,90    | 3,83    | 3,70    | 3,35    | ...      | 2,73    | ...      | ...      | ...     | ...     | 3,65             |
|   | 2020 | ...     | ...     | ...     | ...     | ...     | ...     | ...      |         |          |          |         |         |                  |
| (в евро)  | 2019 | ...     | ...     | ...     | ...     | ...     | ...     | ...      | ...     | ...      | ...      | ...     | ...     | ...              |
|   | 2020 | ...     | ...     | ...     | ...     | ...     | ...     | ...      |         |          |          |         |         |                  |
| 1.4. Средний срок заимствования краткосрочных облигаций, дней |      |         |         |         |         |         |         |          |         |          |          |         |         |                  |
| в национальной валюте   | 2019 | 13      | 7       | 7       | 10      | 7       | 7       | 9        | 7       | 7        | 8        | 9       | 223     | 9                |
|   | 2020 | 84      | ...     | ...     | 91      | ...     | 7       | 91       |         |          |          |         |         |                  |
| в иностранной валюте  |      |         |         |         |         |         |         |          |         |          |          |         |         |                  |
| (в долл.США)  | 2019 | 365     | 365     | 365     | 365     | 365     | 365     | ...      | 365     | ...      | ...      | ...     | ...     | 365              |
|   | 2020 | ...     | ...     | ...     | ...     | ...     | ...     | ...      |         |          |          |         |         |                  |
| (в евро)  | 2019 | ...     | ...     | ...     | ...     | ...     | ...     | ...      | ...     | ...      | ...      | ...     | ...     | ...              |
|   | 2020 | ...     | ...     | ...     | ...     | ...     | ...     | ...      |         |          |          |         |         |                  |

| Показатели  | Годы         | Январь | Февраль | Март | Апрель | Май | Июнь | Июль | Август | Сентябрь | Октябрь | Ноябрь | Декабрь | Январь – декабрь |
|---|--------------|--------|---------|------|--------|-----|------|------|--------|----------|---------|--------|---------|------------------|
| 1.5. Объем долгосрочных облигаций по номинальной стоимости<br>в национальной валюте, млн.руб. | 2019         | ...    | ...     | ...  | ...    | ... | ...  | ...  | ...    | ...      | ...     | ...    | ...     | ...              |
|   | 2020         | ...    | ...     | ...  | ...    | ... | ...  | ...  | ...    | ...      | ...     | ...    | ...     | ...              |
|   | млн.долл.США | 2019   | ...     | ...  | ...    | ... | ...  | ...  | ...    | ...      | ...     | ...    | ...     | ...              |
|   |              | 2020   | ...     | ...  | ...    | ... | ...  | ...  | ...    | ...      | ...     | ...    | ...     | ...              |
|   | млн.евро     | 2019   | ...     | ...  | ...    | ... | ...  | ...  | ...    | ...      | ...     | ...    | ...     | ...              |
|   |              | 2020   | ...     | ...  | ...    | ... | ...  | ...  | ...    | ...      | ...     | ...    | ...     | ...              |
|   |              | 2019   | ...     | ...  | ...    | ... | ...  | ...  | ...    | ...      | ...     | ...    | ...     | ...              |
|   |              | 2020   | ...     | ...  | ...    | ... | ...  | ...  | ...    | ...      | ...     | ...    | ...     | ...              |
| 1.6. Объем долгосрочных облигаций по цене размещения<br>в национальной валюте, млн.руб.       | 2019         | ...    | ...     | ...  | ...    | ... | ...  | ...  | ...    | ...      | ...     | ...    | ...     | ...              |
|   | 2020         | ...    | ...     | ...  | ...    | ... | ...  | ...  | ...    | ...      | ...     | ...    | ...     | ...              |
|   | млн.долл.США | 2019   | ...     | ...  | ...    | ... | ...  | ...  | ...    | ...      | ...     | ...    | ...     | ...              |
|   |              | 2020   | ...     | ...  | ...    | ... | ...  | ...  | ...    | ...      | ...     | ...    | ...     | ...              |
|   | млн.евро     | 2019   | ...     | ...  | ...    | ... | ...  | ...  | ...    | ...      | ...     | ...    | ...     | ...              |
|   |              | 2020   | ...     | ...  | ...    | ... | ...  | ...  | ...    | ...      | ...     | ...    | ...     | ...              |
|   |              | 2019   | ...     | ...  | ...    | ... | ...  | ...  | ...    | ...      | ...     | ...    | ...     | ...              |
|   |              | 2020   | ...     | ...  | ...    | ... | ...  | ...  | ...    | ...      | ...     | ...    | ...     | ...              |
| 1.7. Доходность долгосрочных облигаций, процентов годовых<br>в национальной валюте            | 2019         | ...    | ...     | ...  | ...    | ... | ...  | ...  | ...    | ...      | ...     | ...    | ...     | ...              |
|   | 2020         | ...    | ...     | ...  | ...    | ... | ...  | ...  | ...    | ...      | ...     | ...    | ...     | ...              |
|   | (в долл.США) | 2019   | ...     | ...  | ...    | ... | ...  | ...  | ...    | ...      | ...     | ...    | ...     | ...              |
|   |              | 2020   | ...     | ...  | ...    | ... | ...  | ...  | ...    | ...      | ...     | ...    | ...     | ...              |
|   | (в евро)     | 2019   | ...     | ...  | ...    | ... | ...  | ...  | ...    | ...      | ...     | ...    | ...     | ...              |
|   |              | 2020   | ...     | ...  | ...    | ... | ...  | ...  | ...    | ...      | ...     | ...    | ...     | ...              |
|   |              | 2019   | ...     | ...  | ...    | ... | ...  | ...  | ...    | ...      | ...     | ...    | ...     | ...              |
|   |              | 2020   | ...     | ...  | ...    | ... | ...  | ...  | ...    | ...      | ...     | ...    | ...     | ...              |
| 1.8. Средний срок заимствования<br>долгосрочных облигаций, дней<br>в национальной валюте      | 2019         | ...    | ...     | ...  | ...    | ... | ...  | ...  | ...    | ...      | ...     | ...    | ...     | ...              |
|   | 2020         | ...    | ...     | ...  | ...    | ... | ...  | ...  | ...    | ...      | ...     | ...    | ...     | ...              |
|   | (в долл.США) | 2019   | ...     | ...  | ...    | ... | ...  | ...  | ...    | ...      | ...     | ...    | ...     | ...              |
|   |              | 2020   | ...     | ...  | ...    | ... | ...  | ...  | ...    | ...      | ...     | ...    | ...     | ...              |
|   | (в евро)     | 2019   | ...     | ...  | ...    | ... | ...  | ...  | ...    | ...      | ...     | ...    | ...     | ...              |
|   |              | 2020   | ...     | ...  | ...    | ... | ...  | ...  | ...    | ...      | ...     | ...    | ...     | ...              |
|   |              | 2019   | ...     | ...  | ...    | ... | ...  | ...  | ...    | ...      | ...     | ...    | ...     | ...              |
|   |              | 2020   | ...     | ...  | ...    | ... | ...  | ...  | ...    | ...      | ...     | ...    | ...     | ...              |

Таблица 3.24

**Информация об облигациях Национального банка Республики Беларусь,  
находящихся в обращении на внутреннем рынке**

| На дату    | Объем в обращении краткосрочных облигаций<br>по номинальной стоимости |  |          |              |          | Объем в обращении  долгосрочных облигаций  по<br>номинальной стоимости |  |          |              |          | Всего в<br>обращении<br>ценных бумаг,<br>млн.руб.* |
|------------|---|--|----------|--------------|----------|--|--|----------|--------------|----------|--|
|            | Итого   |  | млн.руб. | млн.долл.США | млн.евро | Итого  |  | млн.руб. | млн.долл.США | млн.евро |  |
|            | сумма,<br>млн.руб.*   | удельный вес в<br>общем объеме в<br>обращении, % |          |              |          | сумма,<br>млн.руб.*  | удельный вес в<br>общем объеме в<br>обращении, % |          |              |          |  |
| 2019 год   |   |  |          |              |          |  |  |          |              |          |  |
| 01.02.2019 | 1 947,1   | 87,3   | 576,6    | 635,0        | ...      | 283,2  | 12,7   | ...      | ...          | 114,7    | 2 230,3  |
| 01.03.2019 | 3 013,7   | 91,5   | 1 797,8  | 568,5        | ...      | 279,2  | 8,5  | ...      | ...          | 114,7    | 3 292,9  |
| 01.04.2019 | 3 149,6   | 92,0   | 1 916,8  | 579,1        | ...      | 274,6  | 8,0  | ...      | ...          | 114,7    | 3 424,2  |
| 01.05.2019 | 1 942,9   | 87,8   | 753,6    | 563,9        | ...      | 269,9  | 12,2   | ...      | ...          | 114,7    | 2 212,8  |
| 01.06.2019 | 2 229,0   | 89,3   | 1 050,0  | 562,7        | ...      | 267,7  | 10,7   | ...      | ...          | 114,7    | 2 496,7  |
| 01.07.2019 | 2 836,2   | 91,4   | 1 742,8  | 535,1        | ...      | 266,5  | 8,6  | ...      | ...          | 114,7    | 3 102,7  |
| 01.08.2019 | 3 565,9   | 93,2   | 2 540,5  | 503,9        | ...      | 260,1  | 6,8  | ...      | ...          | 114,7    | 3 825,9  |
| 01.09.2019 | 3 660,6   | 93,2   | 2 598,6  | 507,6        | ...      | 265,9  | 6,8  | ...      | ...          | 114,7    | 3 926,5  |
| 01.10.2019 | 3 595,6   | 93,3   | 2 685,4  | 438,8        | ...      | 259,9  | 6,7  | ...      | ...          | 114,7    | 3 855,5  |
| 01.11.2019 | 3 420,3   | 92,9   | 2590,3   | 404,0        | ...      | 262,0  | 7,1  | ...      | ...          | 114,7    | 3 682,4  |
| 01.12.2019 | 1 038,8   | 79,5   | 272,7    | 362,5        | ...      | 267,1  | 20,5   | ...      | ...          | 114,7    | 1 305,9  |
| 01.01.2020 | 1 157,6   | 100,0  | 488,4    | 318,1        | ...      | ...  | ...  | ...      | ...          | ...      | 1 157,6  |
| 2020 год   |   |  |          |              |          |  |  |          |              |          |  |
| 01.02.2020 | 1 176,0   | 100,0  | 615,9    | 262,0        | ...      | ...  | ...  | ...      | ...          | ...      | 1 176,0  |
| 01.03.2020 | 1 037,6   | 100,0  | 615,8    | 188,8        | ...      | ...  | ...  | ...      | ...          | ...      | 1 037,6  |
| 01.04.2020 | 877,0   | 100,0  | 519,2    | 137,5        | ...      | ...  | ...  | ...      | ...          | ...      | 877,0  |
| 01.05.2020 | 669,2   | 100,0  | 422,8    | 101,1        | ...      | ...  | ...  | ...      | ...          | ...      | 669,2  |
| 01.06.2020 | 591,8   | 100,0  | 422,7    | 70,0         | ...      | ...  | ...  | ...      | ...          | ...      | 591,8  |
| 01.07.2020 | 471,6   | 100,0  | 377,9    | 39,0         | ...      | ...  | ...  | ...      | ...          | ...      | 471,6  |
| 01.08.2020 | 287,5   | 100,0  | 192,3    | 39,0         | ...      | ...  | ...  | ...      | ...          | ...      | 287,5  |

\* Пересчет в белорусские рубли производится по официальному курсу белорусского рубля к иностранным валютам на отчетную дату.

Таблица 3.25

## Динамика объема выпусков акций юридических лиц Республики Беларусь\*

млн.руб.

|   | Годы | Январь   | Февраль  | Март     | Апрель   | Май      | Июнь     | Июль     | Август   | Сентябрь | Октябрь  | Ноябрь   | Декабрь  |
|---|------|----------|----------|----------|----------|----------|----------|----------|----------|----------|----------|----------|----------|
| 1. Объем выпусков акций:**                | 2019 | -64,2    | 73,3     | 32,9     | 19,5     | 21,3     | 285,6    | 7,2      | 123,3    | 26,6     | 13,5     | 163,0    | 231,2    |
|   | 2020 | 34,1     | 230,0    | 104,9    | 48,4     | 210,9    | 3 574,4  | 108,1    |          |          |          |          |          |
| открытых акционерных обществ              | 2019 | -63,9    | 25,5     | 32,1     | 19,4     | -27,4    | 172,4    | 0,1      | 118,1    | 0,2      | 15,1     | 113,4    | 126,0    |
|   | 2020 | 5,4      | 225,8    | 70,3     | 46,8     | -10,7    | 3 593,3  | 56,6     |          |          |          |          |          |
| закрытых акционерных обществ              | 2019 | -0,3     | 47,8     | 0,8      | 0,1      | 48,7     | 113,2    | 7,1      | 5,2      | 26,4     | -1,6     | 49,6     | 105,2    |
|   | 2020 | 28,7     | 4,2      | 34,6     | 1,6      | 221,6    | -18,8    | 51,5     |          |          |          |          |          |
|   |      | 01.01    | 01.02    | 01.03    | 01.04    | 01.05    | 01.06    | 01.07    | 01.08    | 01.09    | 01.10    | 01.11    | 01.12    |
| 2. Объем выпусков акций на отчетную дату: | 2019 | 32 709,7 | 32 645,5 | 32 717,8 | 32 750,6 | 32 771,2 | 32 792,5 | 33 056,3 | 33 081,0 | 33 202,5 | 33 229,1 | 33 242,5 | 33 414,5 |
|   | 2020 | 33 642,8 | 33 676,9 | 33 906,8 | 34 013,9 | 34 060,2 | 34 271,6 | 37 845,4 | 38 000,8 |          |          |          |          |
| открытых акционерных обществ              | 2019 | 29 421,3 | 29 357,5 | 29 381,9 | 29 414,0 | 29 434,5 | 29 407,0 | 29 557,8 | 29 577,2 | 29 691,7 | 29 691,9 | 29 707,0 | 29 829,2 |
|   | 2020 | 29 952,3 | 29 957,8 | 30 183,5 | 30 256,0 | 30 300,7 | 30 290,5 | 33 883,2 | 33 987,0 |          |          |          |          |
| закрытых акционерных обществ              | 2019 | 3 288,4  | 3 288,0  | 3 335,8  | 3 336,6  | 3 336,7  | 3 385,4  | 3 498,6  | 3 503,8  | 3 510,8  | 3 537,2  | 3 535,6  | 3 585,2  |
|   | 2020 | 3 690,5  | 3 719,1  | 3 723,3  | 3 757,9  | 3 759,5  | 3 981,1  | 3 962,2  | 4 013,8  |          |          |          |          |

\* Источник: данные Департамента по ценным бумагам Министерства финансов Республики Беларусь.

\*\* Включаются новые выпуски акций, изменение номинальной стоимости и количества акций, аннулирование акций.

Таблица 3.26

## Динамика объема выпусков корпоративных облигаций\*

|   | Годы                 | Январь       | Февраль | Март     | Апрель   | Май      | Июнь     | Июль     | Август   | Сентябрь | Октябрь  | Ноябрь   | Декабрь  |          |
|---|----------------------|--------------|---------|----------|----------|----------|----------|----------|----------|----------|----------|----------|----------|----------|
| 1.Объем выпусков облигаций:<br>в национальной валюте  | млн. руб.            | 2019         | 33,3    | 283,3    | 309,3    | 135,0    | 657,9    | 169,2    | 87,5     | 94,2     | 42,5     | 540,3    | 215,3    | 175,7    |
|   |                      | 2020         | 291,3   | 271,0    | 52,1     | 325,8    | 138,1    | 542,7    | 305,7    |          |          |          |          |          |
|   | в иностранной валюте | млн.рос.руб. | 2019    | 500,0    | 950,0    | -        | -        | -        | -        | -        | -        | 1 540,0  | -        | -        |
|   |                      |              | 2020    | -        | 180,0    | -        | 7 147,0  | -        | -        | -        |          |          |          |          |
|   | млн.дол.США          | 2019         | 80,0    | 5,3      | 1,2      | 10,0     | -        | 11,6     | 33,5     | 6,2      | 1,4      | 7,5      | 31,4     | 43,5     |
|   |                      | 2020         | 4,6     | 149,2    | 1,6      | 12,0     | 1,1      | 68,7     | 14,2     |          |          |          |          |          |
|   | млн.евро             | 2019         | 25,3    | 41,9     | -        | 0,3      | 1,4      | -        | -        | -        | 5,9      | 20,5     | -        | 87,6     |
|   |                      | 2020         | 66,5    | 26,0     | -        | 1,0      | -        | 0,5      | -        |          |          |          |          |          |
|   |                      |              |         |          |          |          |          |          |          |          |          |          |          |          |
|   |                      |              | 01.01   | 01.02    | 01.03    | 01.04    | 01.05    | 01.06    | 01.07    | 01.08    | 01.09    | 01.10    | 01.11    | 01.12    |
| 2. Объем выпусков облигаций,<br>находящихся в обращении<br>на отчетную дату:<br>в национальной валюте | млн. руб.            | 2019         | 7 086,3 | 7 111,1  | 7 358,0  | 7 621,5  | 7 733,4  | 8 257,8  | 8 339,2  | 8 441,7  | 8 397,8  | 8 407,9  | 8 588,2  | 8 616,2  |
|   |                      | 2020         | 8 458,6 | 8 698,7  | 8 899,7  | 8 891,2  | 8 831,3  | 8 918,5  | 9 456,4  | 9 671,6  |          |          |          |          |
|   | в иностранной валюте | млн.рос.руб. | 2019    | 21 843,4 | 22 343,4 | 23 293,4 | 22 343,4 | 22 184,4 | 22 184,4 | 22 184,4 | 21 327,4 | 20 707,4 | 21 297,4 | 21 297,4 |
|   |                      |              | 2020    | 20 897,4 | 20 897,4 | 21 077,4 | 21 077,4 | 28 224,4 | 27 564,4 | 27 504,4 | 26 614,4 |          |          |          |
|   | млн.дол.США          | 2019         | 2 675,6 | 2 720,6  | 2 860,9  | 2 842,8  | 2 822,0  | 2 681,9  | 2 550,2  | 2 583,5  | 2 549,2  | 2 543,8  | 2 577,1  | 2 549,6  |
|   |                      | 2020         | 2 446,3 | 2 412,3  | 2 390,8  | 2 192,2  | 2 165,3  | 2 052,1  | 2 078,3  | 1 931,0  |          |          |          |          |
|   | млн.евро             | 2019         | 716,2   | 771,0    | 812,5    | 794,5    | 792,2    | 793,6    | 745,6    | 745,6    | 734,8    | 740,4    | 760,4    | 738,9    |
|   |                      | 2020         | 781,2   | 825,7    | 851,7    | 825,2    | 765,0    | 756,0    | 755,2    | 707,4    |          |          |          |          |
|   |                      |              |         |          |          |          |          |          |          |          |          |          |          |          |
|   |                      |              |         |          |          |          |          |          |          |          |          |          |          |          |

\* Источник: данные Департамента по ценным бумагам Министерства финансов Республики Беларусь.

Не включаются данные по биржевым облигациям юридических лиц – резидентов Республики Беларусь.

Таблица 3.27

## Динамика объема рынка акций и облигаций юридических лиц Республики Беларусь\*

млн.руб.

|   | Годы | Январь  | Февраль | Март    | Апрель  | Май     | Июнь    | Июль    | Август  | Сентябрь | Октябрь | Ноябрь  | Декабрь | Январь-декабрь*** |
|---|------|---------|---------|---------|---------|---------|---------|---------|---------|----------|---------|---------|---------|-------------------|
| 1. Организованный рынок:<br>Объем сделок купли-продажи:<br>с акциями юридических лиц –<br>резидентов Республики Беларусь      |      |         |         |         |         |         |         |         |         |          |         |         |         |                   |
| по номинальной стоимости  | 2019 | 1,4     | 7,1     | 6,3     | 8,7     | 1,2     | 1,7     | 0,9     | 1,5     | 1,8      | 1,6     | 2,9     | 8,1     | 49,3              |
|   | 2020 | 0,4     | 0,6     | 49,6    | 0,3     | 1,6     | 0,3     | 0,5     |         |          |         |         |         |                   |
| по фактической стоимости  | 2019 | 2,1     | 9,0     | 2,0     | 3,5     | 1,6     | 1,1     | 1,4     | 0,8     | 1,9      | 1,6     | 4,4     | 5,1     | 34,6              |
|   | 2020 | 0,2     | 1,9     | 90,6    | 0,4     | 2,1     | 0,6     | 1,7     |         |          |         |         |         |                   |
| с облигациями юридических лиц –<br>резидентов Республики Беларусь**   |      |         |         |         |         |         |         |         |         |          |         |         |         |                   |
| по номинальной стоимости  | 2019 | 193,2   | 497,0   | 304,2   | 333,8   | 362,5   | 208,6   | 235,0   | 103,9   | 143,3    | 108,8   | 100,2   | 278,7   | 2 695,7           |
|   | 2020 | 77,3    | 145,9   | 76,9    | 126,1   | 81,3    | 128,1   | 197,0   |         |          |         |         |         |                   |
| по фактической стоимости  | 2019 | 194,0   | 492,8   | 304,3   | 329,1   | 316,8   | 211,9   | 219,5   | 104,6   | 146,3    | 110,8   | 101,0   | 284,0   | 2 646,3           |
|   | 2020 | 79,7    | 145,7   | 75,2    | 124,5   | 80,3    | 123,0   | 181,6   |         |          |         |         |         |                   |
| 2. Неорганизованный рынок:***<br>Объем сделок купли-продажи:<br>с акциями юридических лиц –<br>резидентов Республики Беларусь |      |         |         |         |         |         |         |         |         |          |         |         |         |                   |
| по номинальной стоимости  | 2019 | 2,8     | 1,9     | 4,3     | 0,3     | 0,1     | 4,2     | 1,5     | 3,1     | 2,1      | 0,6     | 51,0    | 38,1    | 110,3             |
|   | 2020 | 1,3     | 0,4     | 0,1     | 9,5     | 0,5     | 0,9     | 0,1     |         |          |         |         |         |                   |
| по фактической стоимости  | 2019 | 2,7     | 16,6    | 12,5    | 5,0     | 1,0     | 10,0    | 1,9     | 5,1     | 5,4      | 2,0     | 89,7    | 106,7   | 265,2             |
|   | 2020 | 1,8     | 4,0     | 13,5    | 6,4     | 1,1     | 1,1     | 6,2     |         |          |         |         |         |                   |
| с облигациями юридических лиц –<br>резидентов Республики Беларусь   |      |         |         |         |         |         |         |         |         |          |         |         |         |                   |
| по номинальной стоимости  | 2019 | 1 860,2 | 1 920,0 | 1 312,3 | 1 897,2 | 1 024,8 | 1 264,7 | 1 255,7 | 1 582,3 | 1 025,9  | 1 282,9 | 1 144,2 | 1 428,0 | 17 640,8          |
|   | 2020 | 809,4   | 721,4   | 913,9   | 1 099,5 | 1 072,6 | 663,6   | 870,3   |         |          |         |         |         |                   |
| по фактической стоимости  | 2019 | 1 876,7 | 1 942,5 | 1 316,1 | 1 923,2 | 1 035,1 | 1 280,0 | 1 270,0 | 1 527,2 | 1 001,0  | 1 297,5 | 1 160,0 | 1 430,8 | 17 713,9          |
|   | 2020 | 815,7   | 727,9   | 912,9   | 1 073,0 | 1 072,9 | 672,6   | 871,1   |         |          |         |         |         |                   |



продолжение таблицы 3.27

млн.руб.

|                              | Годы | Январь  | Февраль | Март    | Апрель  | Май     | Июнь    | Июль    | Август  | Сентябрь | Октябрь | Ноябрь  | Декабрь | Январь-декабрь*** |
|------------------------------|------|---------|---------|---------|---------|---------|---------|---------|---------|----------|---------|---------|---------|-------------------|
| <b>Итого:***</b>             |      |         |         |         |         |         |         |         |         |          |         |         |         |                   |
| <b>всего по акциям</b>       |      |         |         |         |         |         |         |         |         |          |         |         |         |                   |
| по номинальной стоимости     | 2019 | 4,2     | 9,0     | 10,6    | 9,0     | 1,3     | 6,0     | 2,4     | 4,6     | 3,9      | 2,2     | 53,9    | 46,2    | 159,6             |
|                              | 2020 | 1,7     | 1,0     | 49,7    | 9,8     | 2,1     | 1,3     | 0,7     |         |          |         |         |         |                   |
| по фактической стоимости     | 2019 | 4,8     | 25,5    | 14,4    | 8,5     | 2,6     | 11,1    | 3,3     | 6,0     | 7,4      | 3,6     | 94,1    | 111,8   | 299,8             |
|                              | 2020 | 2,0     | 5,9     | 104,1   | 6,8     | 3,2     | 1,7     | 7,9     |         |          |         |         |         |                   |
| <b>всего по облигациям**</b> |      |         |         |         |         |         |         |         |         |          |         |         |         |                   |
| по номинальной стоимости     | 2019 | 2 053,4 | 2 417,1 | 1 616,5 | 2 231,0 | 1 387,4 | 1 473,3 | 1 490,7 | 1 686,2 | 1 169,2  | 1 391,7 | 1 244,4 | 1 706,7 | 20 336,5          |
|                              | 2020 | 886,8   | 867,3   | 990,7   | 1 225,6 | 1 153,9 | 791,7   | 1 067,3 |         |          |         |         |         |                   |
| по фактической стоимости     | 2019 | 2 070,6 | 2 435,3 | 1 620,4 | 2 252,2 | 1 351,9 | 1 491,9 | 1 489,5 | 1 631,8 | 1 147,3  | 1 408,3 | 1 261,0 | 1 714,7 | 20 360,1          |
|                              | 2020 | 895,4   | 873,7   | 988,1   | 1 197,6 | 1 153,2 | 795,6   | 1 052,7 |         |          |         |         |         |                   |

\* Источник: данные ОАО "Белорусская валютно-фондовая биржа".

\*\* Не включаются данные по биржевым облигациям юридических лиц – резидентов Республики Беларусь.

\*\*\*Итоговая информация о сделках, совершенных на неорганизованном рынке за отчетный период, может измениться с учетом сроков, предусмотренных законодательством Республики Беларусь для представления профессиональными участниками рынка ценных бумаг на биржу сведений о зарегистрированных ими сделках, а также с учетом возможности профессиональных участников рынка ценных бумаг аннулировать ранее поданную информацию о сделках.

#### 4. ОТДЕЛЬНЫЕ ПОКАЗАТЕЛИ ДЕЯТЕЛЬНОСТИ БАНКОВ И НЕБАНКОВСКИХ КРЕДИТНО-ФИНАНСОВЫХ ОРГАНИЗАЦИЙ РЕСПУБЛИКИ БЕЛАРУСЬ

Таблица 4.1

##### Информация о банках и небанковских кредитно-финансовых организациях Республики Беларусь

| единиц   |      |       |       |       |       |       |       |       |       |       |       |       |       |
|--|------|-------|-------|-------|-------|-------|-------|-------|-------|-------|-------|-------|-------|
| Показатели   | Годы | 01.01 | 01.02 | 01.03 | 01.04 | 01.05 | 01.06 | 01.07 | 01.08 | 01.09 | 01.10 | 01.11 | 01.12 |
| 1. Зарегистрировано банков и небанковских кредитно-финансовых организаций Национальным банком Республики Беларусь в том числе банков | 2019 | 31    | 31    | 31    | 31    | 31    | 31    | 31    | 31    | 31    | 30    | 30    | 30    |
|  | 2020 | 30    | 30    | 30    | 30    | 30    | 30    | 30    | 30    |       |       |       |       |
|  | 2019 | 28*   | 28*   | 28*   | 28*   | 28*   | 28*   | 28*   | 28*   | 28*   | 27*   | 27*   | 27*   |
|  | 2020 | 27*   | 27*   | 27*   | 27*   | 27*   | 27*   | 27*   | 27*   |       |       |       |       |
| 1.1. Зарегистрировано банков и небанковских кредитно-финансовых организаций со 100-процентным иностранным участием в капитале        |      |       |       |       |       |       |       |       |       |       |       |       |       |
|  | 2019 | 4     | 4     | 4     | 4     | 4     | 4     | 4     | 4     | 4     | 4     | 4     | 4     |
|  | 2020 | 4     | 4     | 4     | 4     | 4     | 4     | 4     | 4     |       |       |       |       |
| 2. Банки и небанковские кредитно-финансовые организации, имеющие право на осуществление банковских операций в том числе банки        | 2019 | 27    | 27    | 27    | 27    | 27    | 27    | 27    | 27    | 27    | 27    | 27    | 27    |
|  | 2020 | 27    | 27    | 27    | 27    | 27    | 27    | 27    | 27    |       |       |       |       |
|  | 2019 | 24    | 24    | 24    | 24    | 24    | 24    | 24    | 24    | 24    | 24    | 24    | 24    |
|  | 2020 | 24    | 24    | 24    | 24    | 24    | 24    | 24    | 24    |       |       |       |       |
| 2.1. Банки, имеющие лицензии (разрешения), предоставляющие право на:   |      |       |       |       |       |       |       |       |       |       |       |       |       |
|  |      |       |       |       |       |       |       |       |       |       |       |       |       |
| привлечение вкладов физических лиц   | 2019 | 24    | 24    | 24    | 24    | 24    | 24    | 24    | 24    | 24    | 24    | 24    | 24    |
|  | 2020 | 24    | 24    | 24    | 24    | 24    | 24    | 24    | 24    |       |       |       |       |
| осуществление банковской деятельности  | 2019 | 24    | 24    | 24    | 24    | 24    | 24    | 24    | 24    | 24    | 24    | 24    | 24    |
|  | 2020 | 24    | 24    | 24    | 24    | 24    | 24    | 24    | 24    |       |       |       |       |
| осуществление операций с драгоценными металлами и драгоценными камнями   | 2019 | 8     | 8     | 8     | 8     | 8     | 8     | 8     | 8     | 8     | 8     | 8     | 8     |
|  | 2020 | 8     | 8     | 8     | 8     | 8     | 8     | 8     | 8     |       |       |       |       |
| осуществление операций с драгоценными металлами  | 2019 | 12    | 12    | 12    | 12    | 12    | 12    | 12    | 12    | 12    | 12    | 12    | 12    |
|  | 2020 | 12    | 12    | 12    | 12    | 12    | 12    | 12    | 12    |       |       |       |       |
| осуществление операций с драгоценными камнями  | 2019 | 8     | 8     | 8     | 8     | 8     | 8     | 8     | 8     | 8     | 8     | 8     | 8     |
|  | 2020 | 8     | 8     | 8     | 8     | 8     | 8     | 8     | 8     |       |       |       |       |
| 2.2. Банки и небанковские кредитно-финансовые организации с иностранным участием в уставном капитале из них банки:                   |      |       |       |       |       |       |       |       |       |       |       |       |       |
|  | 2019 | 19    | 19    | 19    | 19    | 19    | 19    | 19    | 19    | 19    | 19    | 19    | 19    |
|  | 2020 | 19    | 19    | 19    | 19    | 19    | 19    | 19    | 19    |       |       |       |       |
|  |      |       |       |       |       |       |       |       |       |       |       |       |       |
| со 100-процентным иностранным участием   | 2019 | 4     | 4     | 4     | 4     | 4     | 4     | 4     | 4     | 4     | 4     | 4     | 4     |
|  | 2020 | 4     | 4     | 4     | 4     | 4     | 4     | 4     | 4     |       |       |       |       |
| с иностранным участием свыше 50 процентов  | 2019 | 10    | 10    | 10    | 10    | 10    | 10    | 10    | 10    | 10    | 10    | 10    | 10    |
|  | 2020 | 10    | 10    | 10    | 10    | 11    | 11    | 11    | 11    |       |       |       |       |

продолжение таблицы 4.1

единиц

| Показатели  | Годы | 01.01   | 01.02   | 01.03   | 01.04   | 01.05   | 01.06   | 01.07   | 01.08   | 01.09   | 01.10   | 01.11   | 01.12   |
|---|------|---------|---------|---------|---------|---------|---------|---------|---------|---------|---------|---------|---------|
| 3. Зарегистрированный уставный капитал действующих банков и небанковских кредитно-финансовых организаций, млн. рублей   |      |         |         |         |         |         |         |         |         |         |         |         |         |
| в том числе банков  | 2019 | 5 452,5 | 5 482,5 | 5 482,5 | 5 482,5 | 5 482,5 | 5 482,5 | 5 528,6 | 5 528,6 | 5 528,6 | 5 542,0 | 5 542,0 | 5 542,0 |
|   | 2020 | 5 542,0 | 5 542,0 | 5 542,0 | 5 542,0 | 5 542,0 | 5 542,0 | 5 559,0 | 5 559,0 |         |         |         |         |
| 4. Филиалы действующих банков на территории Республики Беларусь,  | 2019 | 27      | 27      | 27      | 27      | 27      | 27      | 24      | 24      | 24      | 24      | 24      | 24      |
| из них:   | 2020 | 17      | 17      | 17      | 17      | 17      | 17      | 10      | 10      |         |         |         |         |
| АСБ "Беларусбанк"   | 2019 | 27      | 27      | 27      | 27      | 27      | 27      | 24      | 24      | 24      | 24      | 24      | 24      |
|   | 2020 | 17      | 17      | 17      | 17      | 17      | 17      | 10      | 10      |         |         |         |         |
| 5. Представительства, открытые действующими банками за рубежом  | 2019 | 6       | 6       | 6       | 6       | 6       | 6       | 5       | 5       | 5       | 4       | 4       | 4       |
|   | 2020 | 4       | 4       | 4       | 4       | 4       | 3       | 3       | 3       |         |         |         |         |
| 6. Банки и небанковские кредитно-финансовые организации, у которых отозвана лицензия на осуществление банковских операций за нарушение банковского законодательства и нормативных актов Национального банка Республики Беларусь | 2019 | 3       | 3       | 3       | 3       | 3       | 3       | 3       | 3       | 3       | 3       | 3       | 3       |
|   | 2020 | 3       | 3       | 3       | 3       | 3       | 3       | 3       | 3       |         |         |         |         |
| 7. Банки, по которым внесена запись в Единый государственный регистр юридических лиц и индивидуальных предпринимателей о ликвидации юридического лица,  | 2019 | 26      | 26      | 26      | 26      | 26      | 26      | 26      | 26      | 26      | 27      | 27      | 27      |
| в том числе в связи с добровольным решением участников о ликвидации   | 2020 | 27      | 27      | 27      | 27      | 27      | 27      | 27      | 27      |         |         |         |         |
|   | 2019 | 15      | 15      | 15      | 15      | 15      | 15      | 15      | 15      | 15      | 16      | 16      | 16      |
|   | 2020 | 16      | 16      | 16      | 16      | 16      | 16      | 16      | 16      |         |         |         |         |

\* Три банка находятся в стадии ликвидации (ЗАО "Дельта Банк" (банкротство), ЗАО "БИТ-Банк", ЗАО "Евробанк").

Таблица 4.2

## Информация о пассивах банков Республики Беларусь

млн. рублей

| Показатели  | 01.01.<br>2020  | 01.07.<br>2020  | 01.08.<br>2020  | Прирост с начала                     |             |                                      |             |
|---|-----------------|-----------------|-----------------|--------------------------------------|-------------|--------------------------------------|-------------|
|   |                 |                 |                 | 2020 года                            |             | июля 2020 г.                         |             |
|   |                 |                 |                 | в соответствующий единицах измерения | в процентах | в соответствующий единицах измерения | в процентах |
| <b>Пассивы банков</b>                                     | <b>78 344,5</b> | <b>85 576,3</b> | <b>86 064,1</b> | 7 719,6                              | 9,9         | 487,7                                | 0,6         |
| в рублях  | 38 882,7        | 40 787,0        | 40 346,2        | 1 463,5                              | 3,8         | -440,8                               | -1,1        |
| в иностранной валюте                                      | 39 461,8        | 44 789,3        | 45 717,8        | 6 256,0                              | 15,9        | 928,5                                | 2,1         |
| в млн. долларов США                                       | 18 759,2        | 18 656,0        | 18 747,6        | -11,6                                | -0,1        | 91,6                                 | 0,5         |
| в том числе:  |                 |                 |                 |                                      |             |                                      |             |
| 1. Привлечено средств от резидентов Республики Беларусь   | 53 562,5        | 57 766,7        | 58 220,4        | 4 657,9                              | 8,7         | 453,7                                | 0,8         |
| в рублях  | 24 493,9        | 25 671,5        | 25 109,7        | 615,8                                | 2,5         | -561,8                               | -2,2        |
| в иностранной валюте                                      | 29 068,6        | 32 095,3        | 33 110,7        | 4 042,1                              | 13,9        | 1 015,5                              | 3,2         |
| в млн. долларов США                                       | 13 818,5        | 13 368,6        | 13 577,8        | -240,7                               | -1,7        | 209,2                                | 1,6         |
| из них:   |                 |                 |                 |                                      |             |                                      |             |
| 1.1. средства органов государственного управления         | 6 019,4         | 7 688,9         | 7 370,0         | 1 350,6                              | 22,4        | -318,9                               | -4,1        |
| 1.2. средства Национального банка                         | 63,1            | 464,4           | 824,8           | 761,7                                | x           | 360,4                                | 77,6        |
| 1.3. средства субъектов хозяйствования *                  | 20 809,9        | 21 238,0        | 21 590,3        | 780,5                                | 3,8         | 352,4                                | 1,7         |
| 1.4. средства физических лиц                              | 25 394,7        | 26 762,8        | 26 632,2        | 1 237,6                              | 4,9         | -130,5                               | -0,5        |
| 1.5. средства других депозитных организаций               | 1 275,5         | 1 612,7         | 1 803,1         | 527,6                                | 41,4        | 190,4                                | 11,8        |
| 2. Привлечено средств от нерезидентов Республики Беларусь | 10 556,0        | 12 416,0        | 12 378,7        | 1 822,7                              | 17,3        | -37,3                                | -0,3        |
| в рублях  | 477,4           | 414,1           | 476,4           | -1,0                                 | -0,2        | 62,3                                 | 15,0        |
| в иностранной валюте                                      | 10 078,6        | 12 001,9        | 11 902,3        | 1 823,7                              | 18,1        | -99,6                                | -0,8        |
| в млн. долларов США                                       | 4 791,1         | 4 999,1         | 4 880,8         | 89,7                                 | 1,9         | -118,3                               | -2,4        |

продолжение таблицы 4.2

млн. рублей

| Показатели  | 01.01.<br>2020 | 01.07.<br>2020 | 01.08.<br>2020 | Прирост с начала                             |             |  |             |
|---|----------------|----------------|----------------|--|-------------|--|-------------|
|   |                |                |                | 2020 года                                    |             | июля 2020 г.                                 |             |
|   |                |                |                | в соответствую-<br>щих единицах<br>измерения | в процентах | в соответствую-<br>щих единицах<br>измерения | в процентах |
| 3. Прочие пассивы   | 14 226,0       | 15 393,6       | 15 464,9       | 1 239,0                                      | 8,7         | 71,4   | 0,5         |
| в том числе:  |                |                |                |  |             |  |             |
| 3.1. собственный капитал банков   | 11 605,2       | 11 865,8       | 11 954,2       | 349,0  | 3,0         | 88,4   | 0,7         |
| <b>Справочно:</b><br>Сумма вкладов в уставные фонды банков,<br>внесенная нерезидентами  | 1 093,0        | 1 160,0        | 1 160,0        | 67,0   | 6,1         | 0,0  | 0,0         |
| Объем участия нерезидентов в формировании пассивов<br>банков (сумма привлеченных от нерезидентов средств<br>и внесенных нерезидентами вкладов в уставные фонды<br>банков) | 11 649,0       | 13 576,0       | 13 538,7       | 1 889,7                                      | 16,2        | -37,3  | -0,3        |

\*Субъекты хозяйствования – небанковские финансовые организации, коммерческие и некоммерческие организации, индивидуальные предприниматели.

Таблица 4.3

## Динамика пассивов банков Республики Беларусь

млн. рублей

| Показатели  | Годы | 01.01           | 01.02           | 01.03           | 01.04           | 01.05           | 01.06           | 01.07           | 01.08           | 01.09           | 01.10           | 01.11           | 01.12           |
|---|------|-----------------|-----------------|-----------------|-----------------|-----------------|-----------------|-----------------|-----------------|-----------------|-----------------|-----------------|-----------------|
| <b>Пассивы банков</b>                                   | 2019 | <b>73 706,4</b> | <b>72 481,3</b> | <b>74 295,2</b> | <b>74 276,1</b> | <b>72 761,3</b> | <b>73 812,6</b> | <b>73 991,8</b> | <b>73 455,4</b> | <b>75 245,4</b> | <b>75 634,4</b> | <b>75 499,0</b> | <b>76 969,4</b> |
|   | 2020 | <b>78 344,5</b> | <b>79 047,1</b> | <b>80 973,8</b> | <b>89 552,8</b> | <b>86 633,2</b> | <b>86 137,6</b> | <b>85 576,3</b> | <b>86 064,1</b> |                 |                 |                 |                 |
| в рублях  | 2019 | 32 828,9        | 32 566,2        | 34 227,0        | 34 490,3        | 34 083,0        | 34 802,7        | 35 651,8        | 35 794,7        | 36 693,3        | 37 154,5        | 37 105,8        | 38 023,4        |
|   | 2020 | 38 882,7        | 38 749,1        | 39 095,3        | 39 616,5        | 40 791,4        | 40 771,2        | 40 787,0        | 40 346,2        |                 |                 |                 |                 |
| в иностранной валюте                                    | 2019 | 40 877,5        | 39 915,1        | 40 068,2        | 39 785,8        | 38 678,3        | 39 010,0        | 38 340,0        | 37 660,7        | 38 552,1        | 38 479,9        | 38 393,2        | 38 946,0        |
|   | 2020 | 39 461,8        | 40 298,1        | 41 878,5        | 49 936,3        | 45 841,8        | 45 366,4        | 44 789,3        | 45 717,8        |                 |                 |                 |                 |
| в млн. долларов США                                     | 2019 | 18 926,5        | 18 492,9        | 18 736,6        | 18 689,3        | 18 340,5        | 18 617,8        | 18 763,7        | 18 508,3        | 18 425,7        | 18 550,8        | 18 688,3        | 18 427,3        |
|   | 2020 | 18 759,2        | 18 851,1        | 18 746,0        | 19 189,3        | 18 817,7        | 18 795,4        | 18 656,0        | 18 747,6        |                 |                 |                 |                 |
| в том числе:  |      |                 |                 |                 |                 |                 |                 |                 |                 |                 |                 |                 |                 |
| 1. Привлечено средств от резидентов Республики Беларусь | 2019 | 49 647,0        | 48 510,0        | 50 112,8        | 50 612,0        | 48 792,8        | 49 671,4        | 49 745,9        | 49 746,2        | 50 724,0        | 51 119,8        | 51 074,9        | 52 237,4        |
|   | 2020 | 53 562,5        | 53 165,9        | 54 257,6        | 60 182,5        | 58 830,8        | 58 112,3        | 57 766,7        | 58 220,4        |                 |                 |                 |                 |
| в рублях  | 2019 | 19 743,7        | 19 323,6        | 20 842,6        | 21 212,1        | 20 783,7        | 21 244,6        | 22 036,6        | 22 273,8        | 22 739,8        | 23 194,6        | 22 964,0        | 23 655,2        |
|   | 2020 | 24 493,9        | 24 090,0        | 24 397,7        | 24 854,9        | 26 005,8        | 25 702,2        | 25 671,5        | 25 109,7        |                 |                 |                 |                 |
| в иностранной валюте                                    | 2019 | 29 903,4        | 29 186,3        | 29 270,2        | 29 399,9        | 28 009,1        | 28 426,8        | 27 709,3        | 27 472,4        | 27 984,2        | 27 925,3        | 28 110,9        | 28 582,2        |
|   | 2020 | 29 068,6        | 29 075,9        | 29 859,9        | 35 327,7        | 32 825,0        | 32 410,1        | 32 095,3        | 33 110,7        |                 |                 |                 |                 |
| в млн. долларов США                                     | 2019 | 13 845,4        | 13 522,2        | 13 687,3        | 13 810,6        | 13 281,4        | 13 567,0        | 13 561,0        | 13 501,3        | 13 374,8        | 13 462,5        | 13 683,3        | 13 523,6        |
|   | 2020 | 13 818,5        | 13 601,5        | 13 366,1        | 13 575,5        | 13 474,4        | 13 427,6        | 13 368,6        | 13 577,8        |                 |                 |                 |                 |
| из них:   |      |                 |                 |                 |                 |                 |                 |                 |                 |                 |                 |                 |                 |
| 1.1. средства органов государственного управления       | 2019 | 5 780,1         | 6 097,6         | 7 111,8         | 7 033,8         | 6 675,5         | 6 556,7         | 6 427,2         | 6 935,0         | 6 791,1         | 6 527,6         | 6 692,3         | 6 393,7         |
|   | 2020 | 6 019,4         | 6 445,3         | 6 563,1         | 7 922,2         | 9 517,8         | 8 641,8         | 7 688,9         | 7 370,0         |                 |                 |                 |                 |
| 1.2. средства Национального банка                       | 2019 | 790,3           | 155,0           | 95,8            | 88,1            | 42,2            | 50,2            | 87,2            | 40,3            | 44,5            | 69,3            | 64,9            | 30,6            |
|   | 2020 | 63,1            | 116,7           | 40,2            | 95,9            | 136,1           | 155,3           | 464,4           | 824,8           |                 |                 |                 |                 |
| 1.3. средства субъектов хозяйствования *                | 2019 | 17 529,0        | 17 174,0        | 17 676,6        | 18 044,4        | 16 673,9        | 17 547,1        | 17 651,0        | 17 673,0        | 17 970,6        | 18 694,7        | 18 486,2        | 19 002,8        |
|   | 2020 | 20 809,9        | 19 513,4        | 19 506,1        | 22 131,8        | 20 231,9        | 20 665,4        | 21 238,0        | 21 590,3        |                 |                 |                 |                 |
| 1.4. средства физических лиц                            | 2019 | 23 969,9        | 23 823,5        | 24 018,3        | 24 070,2        | 23 966,3        | 23 988,6        | 24 143,4        | 23 904,7        | 24 569,1        | 24 448,0        | 24 415,8        | 25 227,2        |
|   | 2020 | 25 394,7        | 25 736,2        | 26 754,8        | 28 435,1        | 27 130,5        | 27 097,6        | 26 762,8        | 26 632,2        |                 |                 |                 |                 |
| 1.5. средства других депозитных организаций             | 2019 | 1 577,8         | 1 260,0         | 1 210,3         | 1 375,5         | 1 435,0         | 1 528,8         | 1 437,0         | 1 193,1         | 1 348,7         | 1 380,2         | 1 415,7         | 1 583,2         |
|   | 2020 | 1 275,5         | 1 354,2         | 1 393,5         | 1 597,6         | 1 814,5         | 1 552,2         | 1 612,7         | 1 803,1         |                 |                 |                 |                 |

продолжение таблицы 4.3

млн. рублей

| Показатели   | Годы | 01.01    | 01.02    | 01.03    | 01.04    | 01.05    | 01.06    | 01.07    | 01.08    | 01.09    | 01.10    | 01.11    | 01.12    |
|--|------|----------|----------|----------|----------|----------|----------|----------|----------|----------|----------|----------|----------|
| 2. Привлечено средств от нерезидентов Республики Беларусь  | 2019 | 10 526,5 | 10 390,0 | 10 498,5 | 10 151,4 | 10 521,6 | 10 466,8 | 10 487,6 | 9 922,8  | 10 445,9 | 10 181,5 | 10 214,1 | 10 439,5 |
|  | 2020 | 10 556,0 | 11 162,4 | 11 922,2 | 14 458,3 | 12 753,0 | 12 720,2 | 12 416,0 | 12 378,7 |          |          |          |          |
| в рублях   | 2019 | 254,7    | 261,7    | 352,2    | 343,5    | 357,7    | 421,0    | 452,7    | 446,5    | 465,7    | 456,8    | 473,5    | 459,9    |
|  | 2020 | 477,4    | 472,5    | 423,8    | 384,7    | 398,1    | 401,0    | 414,1    | 476,4    |          |          |          |          |
| в иностранной валюте   | 2019 | 10 271,8 | 10 128,3 | 10 146,3 | 9 807,9  | 10 163,9 | 10 045,8 | 10 034,9 | 9 476,2  | 9 980,3  | 9 724,7  | 9 740,6  | 9 979,6  |
|  | 2020 | 10 078,6 | 10 689,9 | 11 498,4 | 14 073,6 | 12 354,9 | 12 319,2 | 12 001,9 | 11 902,3 |          |          |          |          |
| в млн. долларов США  | 2019 | 4 755,9  | 4 692,5  | 4 744,6  | 4 607,2  | 4 819,5  | 4 794,5  | 4 911,1  | 4 657,1  | 4 770,0  | 4 688,2  | 4 741,3  | 4 721,8  |
|  | 2020 | 4 791,1  | 5 000,7  | 5 147,0  | 5 408,1  | 5 071,6  | 5 103,9  | 4 999,1  | 4 880,8  |          |          |          |          |
| 3. Прочие пассивы  | 2019 | 13 532,9 | 13 581,3 | 13 683,9 | 13 512,7 | 13 446,9 | 13 674,4 | 13 758,3 | 13 786,4 | 14 075,4 | 14 333,0 | 14 210,0 | 14 292,5 |
|  | 2020 | 14 226,0 | 14 718,8 | 14 794,0 | 14 912,0 | 15 049,4 | 15 305,1 | 15 393,6 | 15 464,9 |          |          |          |          |
| в том числе:   |      |          |          |          |          |          |          |          |          |          |          |          |          |
| 3.1. собственный капитал банков  | 2019 | 10 607,4 | 10 645,0 | 10 737,9 | 10 758,1 | 10 658,4 | 10 790,5 | 10 938,4 | 11 020,4 | 11 154,9 | 11 289,6 | 11 403,4 | 11 558,3 |
|  | 2020 | 11 605,2 | 11 633,6 | 11 735,5 | 11 733,3 | 11 682,1 | 11 757,4 | 11 865,8 | 11 954,2 |          |          |          |          |
| <b>Справочно:</b>  |      |          |          |          |          |          |          |          |          |          |          |          |          |
| Сумма вкладов в уставные фонды банков, внесенная нерезидентами   | 2019 | 1 069,5  | 1 069,5  | 1 069,5  | 1 069,5  | 1 069,5  | 1 069,5  | 1 090,1  | 1 090,1  | 1 090,1  | 1 093,0  | 1 093,0  | 1 093,0  |
|  | 2020 | 1 093,0  | 1 093,0  | 1 094,1  | 1 094,1  | 1 094,1  | 1 160,0  | 1 160,0  | 1 160,0  |          |          |          |          |
| Объем участия нерезидентов в формировании пассивов банков (сумма привлеченных от нерезидентов средств и внесенных нерезидентами вкладов в уставные фонды банков) | 2019 | 11 596,0 | 11 459,6 | 11 568,0 | 11 220,9 | 11 591,1 | 11 536,3 | 11 577,7 | 11 012,8 | 11 536,0 | 11 274,5 | 11 307,1 | 11 532,5 |
|  | 2020 | 11 649,0 | 12 255,5 | 13 016,3 | 15 552,4 | 13 847,1 | 13 880,3 | 13 576,0 | 13 538,7 |          |          |          |          |

\*Субъекты хозяйствования – небанковские финансовые организации, коммерческие и некоммерческие организации, индивидуальные предприниматели.

Таблица 4.4

## Структура пассивов банков Республики Беларусь

процентов

| Показатели  | Годы | 01.01        | 01.02        | 01.03        | 01.04        | 01.05        | 01.06        | 01.07        | 01.08        | 01.09        | 01.10        | 01.11        | 01.12        |
|---|------|--------------|--------------|--------------|--------------|--------------|--------------|--------------|--------------|--------------|--------------|--------------|--------------|
| <b>Пассивы банков</b>                                     | 2019 | <b>100,0</b> | <b>100,0</b> | <b>100,0</b> | <b>100,0</b> | <b>100,0</b> | <b>100,0</b> | <b>100,0</b> | <b>100,0</b> | <b>100,0</b> | <b>100,0</b> | <b>100,0</b> | <b>100,0</b> |
|   | 2020 | <b>100,0</b> | <b>100,0</b> | <b>100,0</b> | <b>100,0</b> | <b>100,0</b> | <b>100,0</b> | <b>100,0</b> | <b>100,0</b> |              |              |              |              |
| в рублях  | 2019 | 44,5         | 44,9         | 46,1         | 46,4         | 46,8         | 47,2         | 48,2         | 48,7         | 48,8         | 49,1         | 49,1         | 49,4         |
|   | 2020 | 49,6         | 49,0         | 48,3         | 44,2         | 47,1         | 47,3         | 47,7         | 46,9         |              |              |              |              |
| в иностранной валюте                                      | 2019 | 55,5         | 55,1         | 53,9         | 53,6         | 53,2         | 52,8         | 51,8         | 51,3         | 51,2         | 50,9         | 50,9         | 50,6         |
|   | 2020 | 50,4         | 51,0         | 51,7         | 55,8         | 52,9         | 52,7         | 52,3         | 53,1         |              |              |              |              |
| в том числе:  |      |              |              |              |              |              |              |              |              |              |              |              |              |
| 1. Привлечено средств от резидентов Республики Беларусь   | 2019 | 67,4         | 66,9         | 67,5         | 68,1         | 67,1         | 67,3         | 67,2         | 67,7         | 67,4         | 67,6         | 67,6         | 67,9         |
|   | 2020 | 68,4         | 67,3         | 67,0         | 67,2         | 67,9         | 67,5         | 67,5         | 67,6         |              |              |              |              |
| в рублях  | 2019 | 26,8         | 26,7         | 28,1         | 28,6         | 28,6         | 28,8         | 29,8         | 30,3         | 30,2         | 30,7         | 30,4         | 30,7         |
|   | 2020 | 31,3         | 30,5         | 30,1         | 27,8         | 30,0         | 29,8         | 30,0         | 29,2         |              |              |              |              |
| в иностранной валюте                                      | 2019 | 40,6         | 40,3         | 39,4         | 39,6         | 38,5         | 38,5         | 37,4         | 37,4         | 37,2         | 36,9         | 37,2         | 37,1         |
|   | 2020 | 37,1         | 36,8         | 36,9         | 39,4         | 37,9         | 37,6         | 37,5         | 38,5         |              |              |              |              |
| из них:   |      |              |              |              |              |              |              |              |              |              |              |              |              |
| 1.1. средства органов государственного управления         | 2019 | 7,8          | 8,4          | 9,6          | 9,5          | 9,2          | 8,9          | 8,7          | 9,4          | 9,0          | 8,6          | 8,9          | 8,3          |
|   | 2020 | 7,7          | 8,2          | 8,1          | 8,8          | 11,0         | 10,0         | 9,0          | 8,6          |              |              |              |              |
| 1.2. средства Национального банка                         | 2019 | 1,1          | 0,2          | 0,1          | 0,1          | 0,1          | 0,1          | 0,1          | 0,1          | 0,1          | 0,1          | 0,1          | 0,0          |
|   | 2020 | 0,1          | 0,1          | 0,0          | 0,1          | 0,2          | 0,2          | 0,5          | 1,0          |              |              |              |              |
| 1.3. средства субъектов хозяйствования *                  | 2019 | 23,8         | 23,7         | 23,8         | 24,3         | 22,9         | 23,8         | 23,9         | 24,1         | 23,9         | 24,7         | 24,5         | 24,7         |
|   | 2020 | 26,6         | 24,7         | 24,1         | 24,7         | 23,4         | 24,0         | 24,8         | 25,1         |              |              |              |              |
| 1.4. средства физических лиц                              | 2019 | 32,5         | 32,9         | 32,3         | 32,4         | 32,9         | 32,5         | 32,6         | 32,5         | 32,7         | 32,3         | 32,3         | 32,8         |
|   | 2020 | 32,4         | 32,6         | 33,0         | 31,8         | 31,3         | 31,5         | 31,3         | 30,9         |              |              |              |              |
| 1.5. средства других депозитных организаций               | 2019 | 2,1          | 1,7          | 1,6          | 1,9          | 2,0          | 2,1          | 1,9          | 1,6          | 1,8          | 1,8          | 1,9          | 2,1          |
|   | 2020 | 1,6          | 1,7          | 1,7          | 1,8          | 2,1          | 1,8          | 1,9          | 2,1          |              |              |              |              |
| 2. Привлечено средств от нерезидентов Республики Беларусь | 2019 | 14,3         | 14,3         | 14,1         | 13,7         | 14,5         | 14,2         | 14,2         | 13,5         | 13,9         | 13,5         | 13,5         | 13,6         |
|   | 2020 | 13,5         | 14,1         | 14,7         | 16,1         | 14,7         | 14,8         | 14,5         | 14,4         |              |              |              |              |
| в рублях  | 2019 | 0,3          | 0,4          | 0,5          | 0,5          | 0,5          | 0,6          | 0,6          | 0,6          | 0,6          | 0,6          | 0,6          | 0,6          |
|   | 2020 | 0,6          | 0,6          | 0,5          | 0,4          | 0,5          | 0,5          | 0,5          | 0,6          |              |              |              |              |
| в иностранной валюте                                      | 2019 | 13,9         | 14,0         | 13,7         | 13,2         | 14,0         | 13,6         | 13,6         | 12,9         | 13,3         | 12,9         | 12,9         | 13,0         |
|   | 2020 | 12,9         | 13,5         | 14,2         | 15,7         | 14,3         | 14,3         | 14,0         | 13,8         |              |              |              |              |
| 3. Прочие пассивы   | 2019 | 18,3         | 18,8         | 18,4         | 18,2         | 18,4         | 18,5         | 18,6         | 18,8         | 18,7         | 18,9         | 18,9         | 18,5         |
|   | 2020 | 18,1         | 18,6         | 18,3         | 16,7         | 17,4         | 17,7         | 18,0         | 18,0         |              |              |              |              |
| в том числе:  |      |              |              |              |              |              |              |              |              |              |              |              |              |
| 3.1. собственный капитал банков                           | 2019 | 14,4         | 14,7         | 14,5         | 14,5         | 14,6         | 14,6         | 14,8         | 15,0         | 14,8         | 14,9         | 15,1         | 15,0         |
|   | 2020 | 14,8         | 14,7         | 14,5         | 13,1         | 13,5         | 13,6         | 13,9         | 13,9         |              |              |              |              |

\*Субъекты хозяйствования – небанковские финансовые организации, коммерческие и некоммерческие организации, индивидуальные предприниматели.



Таблица 4.5

## Информация об активах банков Республики Беларусь

млн. рублей

| Показатели  | 01.01.<br>2020  | 01.07.<br>2020  | 01.08.<br>2020  | Прирост с начала                             |             |  |             |
|---|-----------------|-----------------|-----------------|--|-------------|--|-------------|
|   |                 |                 |                 | 2020 года                                    |             | июля 2020 г.                                 |             |
|   |                 |                 |                 | в соответствующ<br>щих единицах<br>измерения | в процентах | в соответствующ<br>щих единицах<br>измерения | в процентах |
| <b>Активы банков</b>                                  | <b>78 344,5</b> | <b>85 576,3</b> | <b>86 064,1</b> | 7 719,6                                      | 9,9         | 487,7  | 0,6         |
| в рублях  | 38 964,8        | 40 838,5        | 40 400,9        | 1 436,1                                      | 3,7         | -437,6                                       | -1,1        |
| в иностранной валюте                                  | 39 379,7        | 44 737,8        | 45 663,2        | 6 283,4                                      | 16,0        | 925,3  | 2,1         |
| в млн. долларов США                                   | 18 720,2        | 18 634,5        | 18 725,2        | 5,0  | 0,0         | 90,6   | 0,5         |
| в том числе:  |                 |                 |                 |  |             |  |             |
| 1. Требования к резидентам Республики Беларусь        | 72 969,0        | 79 199,1        | 80 522,0        | 7 553,0                                      | 10,4        | 1 322,9                                      | 1,7         |
| в рублях  | 37 373,4        | 39 283,7        | 38 822,1        | 1 448,6                                      | 3,9         | -461,6                                       | -1,2        |
| в иностранной валюте                                  | 35 595,6        | 39 915,4        | 41 699,9        | 6 104,3                                      | 17,1        | 1 784,5                                      | 4,5         |
| в млн. долларов США                                   | 16 921,3        | 16 625,9        | 17 099,9        | 178,7  | 1,1         | 474,1  | 2,9         |
| из них:   |                 |                 |                 |  |             |  |             |
| 1.1. требования к органам государственного управления | 8 107,7         | 8 796,6         | 9 051,2         | 943,5  | 11,6        | 254,7  | 2,9         |
| 1.2. требования к экономике                           | 54 866,6        | 60 984,9        | 62 422,1        | 7 555,5                                      | 13,8        | 1 437,1                                      | 2,4         |
| 1.2.1. требования к субъектам хозяйствования *        | 40 525,1        | 45 685,2        | 46 953,3        | 6 428,2                                      | 15,9        | 1 268,0                                      | 2,8         |
| 1.2.2. требования к физическим лицам                  | 14 341,5        | 15 299,7        | 15 468,8        | 1 127,3                                      | 7,9         | 169,1  | 1,1         |
| 1.3. требования к Национальному банку                 | 8 866,3         | 8 092,9         | 7 574,1         | -1 292,2                                     | -14,6       | -518,8                                       | -6,4        |
| 1.4. требования к другим депозитным организациям      | 1 128,4         | 1 324,7         | 1 474,6         | 346,2  | 30,7        | 149,9  | 11,3        |
| 2. Требования к нерезидентам Республики Беларусь      | 3 857,8         | 4 850,9         | 4 008,7         | 150,9  | 3,9         | -842,2                                       | -17,4       |
| в рублях  | 73,7            | 28,5            | 45,5            | -28,2  | -38,3       | 17,0   | 59,6        |
| в иностранной валюте                                  | 3 784,1         | 4 822,4         | 3 963,3         | 179,1  | 4,7         | -859,2                                       | -17,8       |
| в млн. долларов США                                   | 1 798,9         | 2 008,7         | 1 625,2         | -173,7                                       | -9,7        | -383,5                                       | -19,1       |
| 3. Прочие активы                                      | 1 517,7         | 1 526,4         | 1 533,4         | 15,7   | 1,0         | 7,0  | 0,5         |
| из них:   |                 |                 |                 |  |             |  |             |
| 3.1. основные средства                                | 1 517,7         | 1 526,4         | 1 533,4         | 15,7   | 1,0         | 7,0  | 0,5         |

\*Субъекты хозяйствования – небанковские финансовые организации, коммерческие и некоммерческие организации, индивидуальные предприниматели.

Таблица 4.6

## Динамика активов банков Республики Беларусь

млн. рублей

| Показатели  | Годы | 01.01           | 01.02           | 01.03           | 01.04           | 01.05           | 01.06           | 01.07           | 01.08           | 01.09           | 01.10           | 01.11           | 01.12           |
|---|------|-----------------|-----------------|-----------------|-----------------|-----------------|-----------------|-----------------|-----------------|-----------------|-----------------|-----------------|-----------------|
| <b>Активы банков</b>                                  | 2019 | <b>73 706,4</b> | <b>72 481,3</b> | <b>74 295,2</b> | <b>74 276,1</b> | <b>72 761,3</b> | <b>73 812,6</b> | <b>73 991,8</b> | <b>73 455,4</b> | <b>75 245,4</b> | <b>75 634,4</b> | <b>75 499,0</b> | <b>76 969,4</b> |
|   | 2020 | <b>78 344,5</b> | <b>79 047,1</b> | <b>80 973,8</b> | <b>89 552,8</b> | <b>86 633,2</b> | <b>86 137,6</b> | <b>85 576,3</b> | <b>86 064,1</b> |                 |                 |                 |                 |
| в рублях  | 2019 | 33 064,7        | 32 790,9        | 34 431,6        | 34 650,7        | 34 198,0        | 34 893,0        | 35 737,5        | 35 883,7        | 36 810,0        | 37 265,5        | 37 172,4        | 38 085,6        |
|   | 2020 | 38 964,8        | 38 822,5        | 39 175,5        | 39 706,0        | 40 877,7        | 40 858,0        | 40 838,5        | 40 400,9        |                 |                 |                 |                 |
| в иностранной валюте                                  | 2019 | 40 641,8        | 39 690,4        | 39 863,6        | 39 625,4        | 38 563,3        | 38 919,6        | 38 254,3        | 37 571,7        | 38 435,4        | 38 368,8        | 38 326,6        | 38 883,8        |
|   | 2020 | 39 379,7        | 40 224,6        | 41 798,3        | 49 846,8        | 45 755,6        | 45 279,6        | 44 737,8        | 45 663,2        |                 |                 |                 |                 |
| в млн. долларов США                                   | 2019 | 18 817,4        | 18 388,8        | 18 640,9        | 18 614,0        | 18 286,0        | 18 574,7        | 18 721,8        | 18 464,6        | 18 369,9        | 18 497,2        | 18 655,8        | 18 397,8        |
|   | 2020 | 18 720,2        | 18 816,8        | 18 710,1        | 19 154,9        | 18 782,3        | 18 759,4        | 18 634,5        | 18 725,2        |                 |                 |                 |                 |
| в том числе:  |      |                 |                 |                 |                 |                 |                 |                 |                 |                 |                 |                 |                 |
| 1. Требования к резидентам Республики Беларусь        | 2019 | 67 055,3        | 66 627,7        | 68 065,6        | 68 407,7        | 67 763,6        | 67 733,5        | 68 782,5        | 68 253,4        | 69 574,9        | 69 583,2        | 69 567,3        | 71 457,3        |
|   | 2020 | 72 969,0        | 74 038,3        | 75 434,7        | 82 820,6        | 80 596,0        | 80 028,7        | 79 199,1        | 80 522,0        |                 |                 |                 |                 |
| в рублях  | 2019 | 31 348,6        | 31 078,0        | 32 730,8        | 32 947,5        | 32 501,0        | 33 192,4        | 34 055,0        | 34 192,3        | 35 122,2        | 35 545,4        | 35 493,0        | 36 409,7        |
|   | 2020 | 37 373,4        | 37 201,0        | 37 548,4        | 38 122,9        | 39 266,5        | 39 273,5        | 39 283,7        | 38 822,1        |                 |                 |                 |                 |
| в иностранной валюте                                  | 2019 | 35 706,7        | 35 549,7        | 35 334,8        | 35 460,2        | 35 262,6        | 34 541,1        | 34 727,5        | 34 061,1        | 34 452,7        | 34 037,8        | 34 074,4        | 35 047,6        |
|   | 2020 | 35 595,6        | 36 837,4        | 37 886,3        | 44 697,7        | 41 329,5        | 40 755,2        | 39 915,4        | 41 699,9        |                 |                 |                 |                 |
| в млн. долларов США                                   | 2019 | 16 532,4        | 16 470,4        | 16 523,2        | 16 657,4        | 16 720,9        | 16 485,0        | 16 995,8        | 16 739,3        | 16 466,4        | 16 409,3        | 16 586,0        | 16 582,7        |
|   | 2020 | 16 921,3        | 17 232,3        | 16 959,0        | 17 176,2        | 16 965,4        | 16 885,0        | 16 625,9        | 17 099,9        |                 |                 |                 |                 |
| из них:   |      |                 |                 |                 |                 |                 |                 |                 |                 |                 |                 |                 |                 |
| 1.1. требования к органам государственного управления | 2019 | 9 049,3         | 9 031,9         | 8 972,5         | 9 088,8         | 8 791,2         | 8 701,7         | 8 593,4         | 8 679,7         | 8 270,1         | 8 116,3         | 8 004,2         | 8 101,8         |
|   | 2020 | 8 107,7         | 8 273,9         | 8 395,8         | 9 789,4         | 9 104,8         | 8 912,7         | 8 796,6         | 9 051,2         |                 |                 |                 |                 |
| 1.2. требования к экономике                           | 2019 | 49 534,2        | 49 591,0        | 49 711,0        | 49 627,5        | 50 344,4        | 50 583,6        | 51 144,0        | 51 001,4        | 52 236,8        | 51 864,5        | 52 545,1        | 53 375,5        |
|   | 2020 | 54 866,6        | 56 215,9        | 57 344,0        | 63 437,0        | 61 462,0        | 61 011,4        | 60 984,9        | 62 422,1        |                 |                 |                 |                 |
| 1.2.1. требования к субъектам хозяйствования *        | 2019 | 37 768,4        | 37 693,3        | 37 714,4        | 37 481,3        | 37 986,0        | 38 032,6        | 38 388,0        | 37 988,6        | 38 967,1        | 38 321,4        | 38 746,2        | 39 366,5        |
|   | 2020 | 40 525,1        | 41 765,0        | 42 715,9        | 48 357,1        | 46 366,1        | 45 860,5        | 45 685,2        | 46 953,3        |                 |                 |                 |                 |
| 1.2.2. требования к физическим лицам                  | 2019 | 11 765,8        | 11 897,7        | 11 996,6        | 12 146,2        | 12 358,5        | 12 551,0        | 12 756,0        | 13 012,8        | 13 269,7        | 13 543,1        | 13 798,9        | 14 009,0        |
|   | 2020 | 14 341,5        | 14 450,8        | 14 628,1        | 15 079,9        | 15 095,9        | 15 150,9        | 15 299,7        | 15 468,8        |                 |                 |                 |                 |
| 1.3. требования к Национальному банку                 | 2019 | 7 059,5         | 6 732,9         | 8 238,8         | 8 433,7         | 7 332,9         | 7 198,8         | 7 861,6         | 7 623,0         | 8 012,4         | 8 482,7         | 7 881,7         | 8 702,5         |
|   | 2020 | 8 866,3         | 8 490,4         | 8 543,1         | 8 387,2         | 8 587,3         | 8 872,7         | 8 092,9         | 7 574,1         |                 |                 |                 |                 |
| 1.4. требования к другим депозитным организациям      | 2019 | 1 412,4         | 1 271,9         | 1 143,3         | 1 257,7         | 1 295,0         | 1 249,4         | 1 183,4         | 949,3           | 1 055,6         | 1 119,7         | 1 136,2         | 1 277,6         |
|   | 2020 | 1 128,4         | 1 058,1         | 1 151,8         | 1 207,0         | 1 442,0         | 1 231,9         | 1 324,7         | 1 474,6         |                 |                 |                 |                 |

продолжение таблицы 4.6

млн. рублей

| Показатели                                       | Годы | 01.01   | 01.02   | 01.03   | 01.04   | 01.05   | 01.06   | 01.07   | 01.08   | 01.09   | 01.10   | 01.11   | 01.12   |
|--|------|---------|---------|---------|---------|---------|---------|---------|---------|---------|---------|---------|---------|
| 2. Требования к нерезидентам Республики Беларусь | 2019 | 4 982,0 | 4 176,8 | 4 562,7 | 4 214,1 | 3 356,5 | 4 446,6 | 3 582,6 | 3 580,6 | 4 059,3 | 4 427,0 | 4 320,0 | 3 908,4 |
|  | 2020 | 3 857,8 | 3 467,7 | 4 010,5 | 5 207,5 | 4 516,1 | 4 579,4 | 4 850,9 | 4 008,7 |         |         |         |         |
| в рублях   | 2019 | 46,9    | 36,1    | 34,0    | 48,9    | 55,8    | 68,1    | 55,8    | 69,9    | 76,6    | 96,0    | 67,8    | 72,3    |
|  | 2020 | 73,7    | 80,5    | 98,6    | 58,4    | 90,0    | 55,0    | 28,5    | 45,5    |         |         |         |         |
| в иностранной валюте                             | 2019 | 4 935,0 | 4 140,7 | 4 528,7 | 4 165,2 | 3 300,7 | 4 378,5 | 3 526,7 | 3 510,6 | 3 982,7 | 4 331,1 | 4 252,2 | 3 836,2 |
|  | 2020 | 3 784,1 | 3 387,2 | 3 912,0 | 5 149,1 | 4 426,0 | 4 524,4 | 4 822,4 | 3 963,3 |         |         |         |         |
| в млн. долларов США                              | 2019 | 2 285,0 | 1 918,4 | 2 117,7 | 1 956,6 | 1 565,1 | 2 089,7 | 1 726,0 | 1 725,3 | 1 903,5 | 2 088,0 | 2 069,8 | 1 815,1 |
|  | 2020 | 1 798,9 | 1 584,5 | 1 751,1 | 1 978,7 | 1 816,8 | 1 874,5 | 2 008,7 | 1 625,2 |         |         |         |         |
| 3. Прочие активы                                 | 2019 | 1 669,2 | 1 676,8 | 1 666,8 | 1 654,2 | 1 641,2 | 1 632,6 | 1 626,7 | 1 621,4 | 1 611,2 | 1 624,2 | 1 611,7 | 1 603,7 |
|  | 2020 | 1 517,7 | 1 541,1 | 1 528,5 | 1 524,7 | 1 521,2 | 1 529,5 | 1 526,4 | 1 533,4 |         |         |         |         |
| из них:  |      |         |         |         |         |         |         |         |         |         |         |         |         |
| 3.1. основные средства                           | 2019 | 1 669,2 | 1 676,8 | 1 666,8 | 1 654,2 | 1 641,2 | 1 632,6 | 1 626,7 | 1 621,4 | 1 611,2 | 1 624,2 | 1 611,7 | 1 603,7 |
|  | 2020 | 1 517,7 | 1 541,1 | 1 528,5 | 1 524,7 | 1 521,2 | 1 529,5 | 1 526,4 | 1 533,4 |         |         |         |         |

\*Субъекты хозяйствования – небанковские финансовые организации, коммерческие и некоммерческие организации, индивидуальные предприниматели.

Таблица 4.7

## Структура активов банков Республики Беларусь

процентов

| Показатели  | Годы | 01.01        | 01.02        | 01.03        | 01.04        | 01.05        | 01.06        | 01.07        | 01.08        | 01.09        | 01.10        | 01.11        | 01.12        |
|---|------|--------------|--------------|--------------|--------------|--------------|--------------|--------------|--------------|--------------|--------------|--------------|--------------|
| <b>Активы банков</b>                                  | 2019 | <b>100,0</b> | <b>100,0</b> | <b>100,0</b> | <b>100,0</b> | <b>100,0</b> | <b>100,0</b> | <b>100,0</b> | <b>100,0</b> | <b>100,0</b> | <b>100,0</b> | <b>100,0</b> | <b>100,0</b> |
|   | 2020 | <b>100,0</b> | <b>100,0</b> | <b>100,0</b> | <b>100,0</b> | <b>100,0</b> | <b>100,0</b> | <b>100,0</b> | <b>100,0</b> |              |              |              |              |
| в рублях  | 2019 | 44,9         | 45,2         | 46,3         | 46,7         | 47,0         | 47,3         | 48,3         | 48,9         | 48,9         | 49,3         | 49,2         | 49,5         |
|   | 2020 | 49,7         | 49,1         | 48,4         | 44,3         | 47,2         | 47,4         | 47,7         | 46,9         |              |              |              |              |
| в иностранной валюте                                  | 2019 | 55,1         | 54,8         | 53,7         | 53,3         | 53,0         | 52,7         | 51,7         | 51,1         | 51,1         | 50,7         | 50,8         | 50,5         |
|   | 2020 | 50,3         | 50,9         | 51,6         | 55,7         | 52,8         | 52,6         | 52,3         | 53,1         |              |              |              |              |
| в том числе:  |      |              |              |              |              |              |              |              |              |              |              |              |              |
| 1. Требования к резидентам Республики Беларусь        | 2019 | 91,0         | 91,9         | 91,6         | 92,1         | 93,1         | 91,8         | 93,0         | 92,9         | 92,5         | 92,0         | 92,1         | 92,8         |
|   | 2020 | 93,1         | 93,7         | 93,2         | 92,5         | 93,0         | 92,9         | 92,5         | 93,6         |              |              |              |              |
| в рублях  | 2019 | 42,5         | 42,9         | 44,1         | 44,4         | 44,7         | 45,0         | 46,0         | 46,5         | 46,7         | 47,0         | 47,0         | 47,3         |
|   | 2020 | 47,7         | 47,1         | 46,4         | 42,6         | 45,3         | 45,6         | 45,9         | 45,1         |              |              |              |              |
| в иностранной валюте                                  | 2019 | 48,4         | 49,0         | 47,6         | 47,7         | 48,5         | 46,8         | 46,9         | 46,4         | 45,8         | 45,0         | 45,1         | 45,5         |
|   | 2020 | 45,4         | 46,6         | 46,8         | 49,9         | 47,7         | 47,3         | 46,6         | 48,5         |              |              |              |              |
| из них:   |      |              |              |              |              |              |              |              |              |              |              |              |              |
| 1.1. требования к органам государственного управления | 2019 | 12,3         | 12,5         | 12,1         | 12,2         | 12,1         | 11,8         | 11,6         | 11,8         | 11,0         | 10,7         | 10,6         | 10,5         |
|   | 2020 | 10,3         | 10,5         | 10,4         | 10,9         | 10,5         | 10,3         | 10,3         | 10,5         |              |              |              |              |
| 1.2. требования к экономике                           | 2019 | 67,2         | 68,4         | 66,9         | 66,8         | 69,2         | 68,5         | 69,1         | 69,4         | 69,4         | 68,6         | 69,6         | 69,3         |
|   | 2020 | 70,0         | 71,1         | 70,8         | 70,8         | 70,9         | 70,8         | 71,3         | 72,5         |              |              |              |              |
| 1.2.1. требования к субъектам хозяйствования *        | 2019 | 51,2         | 52,0         | 50,8         | 50,5         | 52,2         | 51,5         | 51,9         | 51,7         | 51,8         | 50,7         | 51,3         | 51,1         |
|   | 2020 | 51,7         | 52,8         | 52,8         | 54,0         | 53,5         | 53,2         | 53,4         | 54,6         |              |              |              |              |
| 1.2.2. требования к физическим лицам                  | 2019 | 16,0         | 16,4         | 16,1         | 16,4         | 17,0         | 17,0         | 17,2         | 17,7         | 17,6         | 17,9         | 18,3         | 18,2         |
|   | 2020 | 18,3         | 18,3         | 18,1         | 16,8         | 17,4         | 17,6         | 17,9         | 18,0         |              |              |              |              |
| 1.3. требования к Национальному банку                 | 2019 | 9,6          | 9,3          | 11,1         | 11,4         | 10,1         | 9,8          | 10,6         | 10,4         | 10,6         | 11,2         | 10,4         | 11,3         |
|   | 2020 | 11,3         | 10,7         | 10,6         | 9,4          | 9,9          | 10,3         | 9,5          | 8,8          |              |              |              |              |
| 1.4. требования к другим депозитным организациям      | 2019 | 1,9          | 1,8          | 1,5          | 1,7          | 1,8          | 1,7          | 1,6          | 1,3          | 1,4          | 1,5          | 1,5          | 1,7          |
|   | 2020 | 1,4          | 1,3          | 1,4          | 1,3          | 1,7          | 1,4          | 1,5          | 1,7          |              |              |              |              |
| 2. Требования к нерезидентам Республики Беларусь      | 2019 | 6,8          | 5,8          | 6,1          | 5,7          | 4,6          | 6,0          | 4,8          | 4,9          | 5,4          | 5,9          | 5,7          | 5,1          |
|   | 2020 | 4,9          | 4,4          | 5,0          | 5,8          | 5,2          | 5,3          | 5,7          | 4,7          |              |              |              |              |
| в рублях  | 2019 | 0,1          | 0,0          | 0,0          | 0,1          | 0,1          | 0,1          | 0,1          | 0,1          | 0,1          | 0,1          | 0,1          | 0,1          |
|   | 2020 | 0,1          | 0,1          | 0,1          | 0,1          | 0,1          | 0,1          | 0,0          | 0,1          |              |              |              |              |
| в иностранной валюте                                  | 2019 | 6,7          | 5,7          | 6,1          | 5,6          | 4,5          | 5,9          | 4,8          | 4,8          | 5,3          | 5,7          | 5,6          | 5,0          |
|   | 2020 | 4,8          | 4,3          | 4,8          | 5,7          | 5,1          | 5,3          | 5,6          | 4,6          |              |              |              |              |
| 3. Прочие активы                                      | 2019 | 2,2          | 2,3          | 2,3          | 2,2          | 2,3          | 2,2          | 2,2          | 2,2          | 2,1          | 2,1          | 2,2          | 2,1          |
|   | 2020 | 2,0          | 1,9          | 1,8          | 1,7          | 1,8          | 1,8          | 1,8          | 1,7          |              |              |              |              |
| из них:   |      |              |              |              |              |              |              |              |              |              |              |              |              |
| 3.1. основные средства                                | 2019 | 2,3          | 2,3          | 2,2          | 2,2          | 2,3          | 2,2          | 2,2          | 2,2          | 2,1          | 2,1          | 2,1          | 2,1          |
|   | 2020 | 1,9          | 1,9          | 1,9          | 1,7          | 1,8          | 1,8          | 1,8          | 1,8          |              |              |              |              |

\*Субъекты хозяйствования – небанковские финансовые организации, коммерческие и некоммерческие организации, индивидуальные предприниматели.

Таблица 4.8

## Структура инвестиционного портфеля банков Республики Беларусь

| млн. рублей  |      |                 |                 |                 |                 |                 |                 |                 |                 |                 |                 |                 |                 |
|--|------|-----------------|-----------------|-----------------|-----------------|-----------------|-----------------|-----------------|-----------------|-----------------|-----------------|-----------------|-----------------|
| Показатели   | Годы | 01.01.          | 01.02.          | 01.03.          | 01.04.          | 01.05.          | 01.06.          | 01.07.          | 01.08.          | 01.09.          | 01.10.          | 01.11.          | 01.12.          |
| <b>1. Вложения в долговые обязательства, всего</b>   | 2019 | <b>13 176,0</b> | <b>13 239,3</b> | <b>14 373,0</b> | <b>14 729,7</b> | <b>13 235,1</b> | <b>13 418,7</b> | <b>13 936,7</b> | <b>14 470,7</b> | <b>14 371,5</b> | <b>14 115,6</b> | <b>13 774,5</b> | <b>11 871,8</b> |
|  | 2020 | <b>12 222,6</b> | <b>12 436,7</b> | <b>12 525,8</b> | <b>14 225,5</b> | <b>13 174,8</b> | <b>12 785,4</b> | <b>12 553,2</b> | <b>12 790,4</b> |                 |                 |                 |                 |
| 1.1. Государственные ценные бумаги органов государственного управления Республики Беларусь | 2019 | 8 833,0         | 8 828,1         | 8 768,8         | 8 900,9         | 8 611,2         | 8 523,1         | 8 414,5         | 8 508,6         | 8 096,3         | 7 937,3         | 7 828,3         | 7 922,5         |
|  | 2020 | 7 878,6         | 8 063,0         | 8 177,8         | 9 584,8         | 8 913,2         | 8 718,6         | 8 605,9         | 8 862,5         |                 |                 |                 |                 |
| 1.1.1. Центрального правительства  | 2019 | 6 356,1         | 6 365,7         | 6 332,1         | 6 504,9         | 6 241,8         | 6 215,4         | 6 175,7         | 6 290,4         | 5 856,8         | 5 740,2         | 5 655,5         | 5 717,7         |
|  | 2020 | 5 737,7         | 5 916,9         | 5 982,9         | 7 212,6         | 6 649,7         | 6 464,6         | 6 388,9         | 6 615,0         |                 |                 |                 |                 |
| 1.1.2. Местных органов управления  | 2019 | 2 476,9         | 2 462,3         | 2 436,7         | 2 396,0         | 2 369,4         | 2 307,6         | 2 238,7         | 2 218,2         | 2 239,5         | 2 197,1         | 2 172,8         | 2 204,8         |
|  | 2020 | 2 140,9         | 2 146,1         | 2 194,9         | 2 372,2         | 2 263,5         | 2 254,0         | 2 217,0         | 2 247,5         |                 |                 |                 |                 |
| 1.2. Ценные бумаги субъектов хозяйствования* Республики Беларусь                           | 2019 | 2 692,3         | 2 702,0         | 2 820,9         | 2 827,5         | 2 830,5         | 2 902,7         | 2 864,0         | 2 830,5         | 2 954,4         | 2 952,5         | 2 916,1         | 2 945,6         |
|  | 2020 | 3 121,3         | 3 229,4         | 3 270,8         | 3 691,4         | 3 505,3         | 3 364,7         | 3 381,9         | 3 433,1         |                 |                 |                 |                 |
| 1.3. Ценные бумаги, выпущенные депозитными организациями** Республики Беларусь             | 2019 | 1 429,7         | 1 486,0         | 2 561,2         | 2 780,0         | 1 571,5         | 1 772,9         | 2 444,5         | 2 935,1         | 3 119,7         | 3 026,9         | 2 820,9         | 788,2           |
|  | 2020 | 932,8           | 860,7           | 781,1           | 616,6           | 452,5           | 398,2           | 287,9           | 367,4           |                 |                 |                 |                 |
| 1.4. Ценные бумаги нерезидентов, приобретенные банками Республики Беларусь                 | 2019 | 221,0           | 223,3           | 222,1           | 221,2           | 222,0           | 220,0           | 213,8           | 196,5           | 201,1           | 198,9           | 209,3           | 215,5           |
|  | 2020 | 289,9           | 283,6           | 296,0           | 332,7           | 303,7           | 303,8           | 277,5           | 127,4           |                 |                 |                 |                 |
| <b>2. Вложения в акции</b>   | 2019 | <b>401,4</b>    | <b>401,8</b>    | <b>401,9</b>    | <b>402,1</b>    | <b>398,3</b>    | <b>402,9</b>    | <b>402,9</b>    | <b>398,6</b>    | <b>398,7</b>    | <b>398,7</b>    | <b>399,8</b>    | <b>399,8</b>    |
|  | 2020 | <b>423,2</b>    | <b>453,8</b>    | <b>461,2</b>    | <b>461,2</b>    | <b>470,7</b>    | <b>471,6</b>    | <b>472,0</b>    | <b>472,2</b>    |                 |                 |                 |                 |
| 2.1. Акции банков Республики Беларусь  | 2019 | 2,8             | 2,8             | 2,8             | 2,8             | 2,8             | 2,8             | 2,8             | 2,8             | 2,8             | 2,8             | 2,8             | 2,8             |
|  | 2020 | 2,8             | 2,8             | 2,8             | 2,8             | 2,8             | 2,8             | 2,9             | 2,9             |                 |                 |                 |                 |
| 2.2. Акции нерезидентов Республики Беларусь  | 2019 | 14,3            | 14,7            | 14,8            | 15,0            | 0,6             | 0,6             | 0,6             | 0,6             | 0,6             | 0,6             | 0,6             | 0,6             |
|  | 2020 | 0,6             | 0,7             | 0,6             | 0,6             | 0,7             | 0,7             | 0,7             | 0,7             |                 |                 |                 |                 |
| 2.3. Прочие акции  | 2019 | 384,3           | 384,3           | 384,3           | 384,3           | 394,9           | 399,5           | 399,5           | 395,2           | 395,2           | 395,2           | 396,4           | 396,4           |
|  | 2020 | 419,8           | 450,3           | 457,8           | 457,8           | 467,3           | 468,1           | 468,5           | 468,6           |                 |                 |                 |                 |
| <b>Всего вложений в долговые обязательства и акции</b>                                     | 2019 | <b>13 577,4</b> | <b>13 641,1</b> | <b>14 774,9</b> | <b>15 131,8</b> | <b>13 633,4</b> | <b>13 821,6</b> | <b>14 339,6</b> | <b>14 869,4</b> | <b>14 770,1</b> | <b>14 514,3</b> | <b>14 174,3</b> | <b>12 271,7</b> |
|  | 2020 | <b>12 645,8</b> | <b>12 890,5</b> | <b>12 987,0</b> | <b>14 686,7</b> | <b>13 645,5</b> | <b>13 257,0</b> | <b>13 025,3</b> | <b>13 262,6</b> |                 |                 |                 |                 |

\* Субъекты хозяйствования – небанковские финансовые организации, коммерческие и некоммерческие организации.

\*\* Депозитные организации – Национальный банк, банки, небанковские кредитно-финансовые организации.

### Финансовые показатели деятельности банков Республики Беларусь

| Показатели   | Годы | 01.01.   | 01.02.   | 01.03.   | 01.04.   | 01.05.   | 01.06.   | 01.07.   | 01.08.   | 01.09.   | 01.10.   | 01.11.   | 01.12.   | 01.01.*  |
|--|------|----------|----------|----------|----------|----------|----------|----------|----------|----------|----------|----------|----------|----------|
| 1. Зарегистрированный уставный фонд, млн. рублей                                       | 2019 | 5 452,5  | 5 482,5  | 5 482,5  | 5 482,5  | 5 482,5  | 5 482,5  | 5 528,6  | 5 528,6  | 5 528,6  | 5 542,0  | 5 542,0  | 5 542,0  | х        |
|  | 2020 | 5 542,0  | 5 542,0  | 5 542,0  | 5 542,0  | 5 542,0  | 5 542,0  | 5 559,0  | 5 559,0  |          |          |          |          | х        |
| 2. Нормативный капитал, млн. рублей  | 2019 | 10 673,3 | 10 526,7 | 10 612,9 | 10 429,2 | 10 464,7 | 10 578,0 | 10 694,9 | 10 761,7 | 10 874,4 | 10 946,8 | 10 976,8 | 11 142,4 | 10 666,0 |
|  | 2020 | 11 161,8 | 11 229,0 | 11 308,9 | 11 126,7 | 11 171,3 | 11 273,2 | 11 321,3 | 11 387,4 |          |          |          |          | 11 158,6 |
| 3. Достаточность нормативного капитала, в процентах                                    | 2019 | 17,7     | 17,8     | 17,9     | 18,1     | 18,0     | 18,1     | 18,2     | 18,5     | 18,3     | 18,5     | 18,4     | 18,4     | 17,7     |
|  | 2020 | 17,8     | 17,6     | 17,3     | 15,1     | 16,6     | 16,9     | 16,8     | 16,8     |          |          |          |          | 17,8     |
| 4. Прибыль (убыток), млн. рублей   | 2019 | 1 096,3  | 67,3     | 141,7    | 233,4    | 291,6    | 404,1    | 548,3    | 642,6    | 761,9    | 902,1    | 977,7    | 1 091,4  | 1 074,4  |
|  | 2020 | 1 175,2  | 78,0     | 154,9    | 209,1    | 278,4    | 340,0    | 423,5    | 501,3    |          |          |          |          | 1 145,1  |
| 5. Рентабельность активов за год, в процентах  | 2019 | 1,6      | 1,6      | 1,6      | 1,6      | 1,5      | 1,6      | 1,6      | 1,5      | 1,5      | 1,6      | 1,5      | 1,5      | х        |
|  | 2020 | 1,5      | 1,5      | 1,5      | 1,4      | 1,4      | 1,4      | 1,3      | 1,2      |          |          |          |          | х        |
| 6. Рентабельность активов, в процентах   | 2019 | 1,6      | 0,1      | 0,2      | 0,3      | 0,4      | 0,5      | 0,7      | 0,8      | 1,0      | 1,2      | 1,3      | 1,4      | х        |
|  | 2020 | 1,5      | 0,1      | 0,2      | 0,2      | 0,3      | 0,4      | 0,5      | 0,6      |          |          |          |          | х        |
| 7. Рентабельность нормативного капитала за год, в процентах                            | 2019 | 10,7     | 10,7     | 10,8     | 11,2     | 10,7     | 10,9     | 11,0     | 10,8     | 10,9     | 11,2     | 11,0     | 10,6     | х        |
|  | 2020 | 10,9     | 11,0     | 10,9     | 10,6     | 10,6     | 10,1     | 9,5      | 9,3      |          |          |          |          | х        |
| 8. Рентабельность нормативного капитала, в процентах                                   | 2019 | 10,7     | 0,6      | 1,3      | 2,2      | 2,8      | 3,8      | 5,2      | 6,1      | 7,2      | 8,5      | 9,1      | 10,2     | х        |
|  | 2020 | 10,9     | 0,7      | 1,4      | 1,9      | 2,5      | 3,0      | 3,8      | 4,5      |          |          |          |          | х        |
| 9. Активы, подверженные кредитному риску, млн. рублей                                  | 2019 | 55 671,5 | 54 620,8 | 55 161,7 | 54 746,5 | 54 483,0 | 55 590,5 | 55 294,0 | 54 826,6 | 56 623,6 | 56 696,1 | 57 213,6 | 57 810,1 | х        |
|  | 2020 | 58 933,9 | 59 739,0 | 61 398,6 | 67 965,5 | 65 579,1 | 65 171,9 | 65 601,6 | 66 929,0 |          |          |          |          | х        |
| 10. Необслуживаемые активы, млн. рублей  | 2019 | 2 789,3  | 3 209,2  | 3 356,3  | 3 308,6  | 3 379,7  | 3 303,9  | 3 200,1  | 3 130,3  | 3 094,8  | 2 853,2  | 2 880,3  | 2 730,9  | х        |
|  | 2020 | 2 727,4  | 2 953,2  | 3 062,4  | 3 619,6  | 3 516,2  | 3 694,6  | 3 331,3  | 3 401,8  |          |          |          |          | х        |
| 11. Фактически созданный резерв по активам, подверженных кредитному риску, млн. руб.   | 2019 | 3 486,5  | 3 590,6  | 3 656,7  | 3 553,9  | 3 637,4  | 3 580,2  | 3 609,4  | 3 619,8  | 3 652,6  | 3 483,6  | 3 521,8  | 3 567,6  | 3 630,2  |
|  | 2020 | 3 658,8  | 3 814,5  | 3 835,3  | 4 123,7  | 4 196,5  | 4 326,0  | 4 341,7  | 4 434,3  |          |          |          |          | 3 793,6  |
| 12. Доля необслуживаемых активов в активах, подверженных кредитному риску, в процентах | 2019 | 5,0      | 5,9      | 6,1      | 6,0      | 6,2      | 5,9      | 5,8      | 5,7      | 5,5      | 5,0      | 5,0      | 4,7      | х        |
|  | 2020 | 4,6      | 4,9      | 5,0      | 5,3      | 5,4      | 5,7      | 5,1      | 5,1      |          |          |          |          | х        |
| 13. Величина покрытия ликвидности, в процентах   | 2019 | 167,6    | 139,6    | 174,2    | 159,2    | 132,1    | 149,3    | 137,1    | 155,0    | 167,0    | 159,8    | 159,3    | 142,4    | х        |
|  | 2020 | 155,6    | 144,4    | 146,1    | 146,1    | 141,1    | 144,9    | 129,8    | 133,0    |          |          |          |          | х        |
| 14. Величина чистого стабильного фондирования, в процентах                             | 2019 | 120,4    | 134,5    | 135,5    | 135,9    | 132,5    | 132,7    | 131,4    | 132,0    | 131,1    | 131,0    | 130,2    | 130,2    | х        |
|  | 2020 | 129,6    | 128,4    | 127,6    | 126,8    | 126,7    | 128,3    | 126,3    | 124,8    |          |          |          |          | х        |

\* По данным годовой индивидуальной бухгалтерской (финансовой) отчетности банков, составленной в соответствии с постановлением Правления Национального банка Республики Беларусь № 507 от 09.11.2011 и подтвержденной аудиторским заключением

Таблица 4.10

## Показатели финансовой устойчивости\*

| Показатели  | 2016   |        |        |        | 2017   |        |        |        | 2018   |        |        |        | 2019   |        |        |        | процентов<br>2020 |        |
|---|--------|--------|--------|--------|--------|--------|--------|--------|--------|--------|--------|--------|--------|--------|--------|--------|-------------------|--------|
|   | 01.01. | 01.04. | 01.07. | 01.10. | 01.01. | 01.04. | 01.07. | 01.10. | 01.01. | 01.04. | 01.07. | 01.10. | 01.01. | 01.04. | 01.07. | 01.10. | 01.01.            | 01.04. |
| <b>Базовый набор</b>  |        |        |        |        |        |        |        |        |        |        |        |        |        |        |        |        |                   |        |
| Отношение нормативного капитала к активам, взвешенным по риску  | 18,7   | 16,3   | 17,2   | 18,0   | 18,6   | 19,1   | 19,6   | 19,0   | 18,5   | 18,2   | 18,6   | 18,2   | 17,7   | 18,1   | 18,2   | 18,5   | 17,8              | 15,1   |
| Отношение нормативного капитала первого уровня к активам, взвешенным по риску                                   | 14,7   | 13,4   | 13,9   | 14,5   | 14,2   | 15,3   | 15,4   | 14,9   | 14,0   | 14,7   | 14,6   | 14,1   | 13,6   | 15,1   | 14,9   | 14,8   | 14,0              | 13,0   |
| Отношение необслуживаемых кредитов и займов за вычетом созданных резервов к капиталу                            | 21,2   | 43,3   | 48,8   | 48,9   | 38,9   | 39,1   | 35,7   | 33,7   | 37,2   | 38,0   | 12,0   | 15,8   | 15,6   | 20,3   | 18,4   | 17,3   | 16,0              | 22,1   |
| Отношение необслуживаемых кредитов и займов к совокупным валовым кредитам и займам                              | 6,8    | 11,5   | 13,4   | 14,3   | 12,8   | 13,7   | 13,7   | 12,8   | 12,9   | 13,1   | 3,7    | 4,1    | 5,0    | 6,0    | 5,8    | 5,0    | 4,6               | 5,3    |
| Отношение распределения кредитов по секторам к совокупным кредитам и займам: резиденты                          | 99,5   | 99,5   | 99,6   | 99,6   | 98,6   | 99,8   | 99,4   | 99,7   | 99,0   | 98,3   | 97,9   | 97,9   | 96,7   | 97,9   | 98,1   | 97,4   | 98,5              | 99,7   |
| в том числе:  |        |        |        |        |        |        |        |        |        |        |        |        |        |        |        |        |                   |        |
| Отношение распределения кредитов по секторам к совокупным кредитам и займам: депозитные учреждения              | 1,5    | 1,6    | 1,3    | 1,1    | 2,0    | 1,8    | 1,6    | 1,6    | 2,4    | 1,8    | 1,2    | 1,2    | 1,3    | 1,0    | 1,1    | 0,8    | 0,8               | 0,8    |
| Отношение распределения кредитов по секторам к совокупным кредитам и займам: центральный банк                   | 0,0    | 0,0    | 0,0    | 0,0    | 0,0    | 0,0    | 0,0    | 0,0    | 0,0    | 0,0    | 0,0    | 0,0    | 0,0    | 0,0    | 0,0    | 0,0    | 0,0               | 0,0    |
| Отношение распределения кредитов по секторам к совокупным кредитам и займам: другие финансовые корпорации       | 1,8    | 2,1    | 2,4    | 2,5    | 2,8    | 2,9    | 3,2    | 3,5    | 3,7    | 3,8    | 4,2    | 4,3    | 4,3    | 4,4    | 4,4    | 4,4    | 4,6               | 4,9    |
| Отношение распределения кредитов по секторам к совокупным кредитам и займам: сектор государственного управления | 0,0    | 0,0    | 0,0    | 0,0    | 0,2    | 0,2    | 0,2    | 0,2    | 0,2    | 0,2    | 0,2    | 0,2    | 0,2    | 0,2    | 0,2    | 0,2    | 0,2               | 0,2    |
| Отношение распределения кредитов по секторам к совокупным кредитам и займам: нефинансовые корпорации            | 79,0   | 79,5   | 79,2   | 78,2   | 75,0   | 75,4   | 74,3   | 73,6   | 71,0   | 70,0   | 68,8   | 68,2   | 66,8   | 66,9   | 66,5   | 65,0   | 65,7              | 68,7   |
| Отношение распределения кредитов по секторам к совокупным кредитам и займам: другие внутренние секторы          | 17,2   | 16,4   | 16,7   | 17,6   | 18,5   | 19,4   | 20,0   | 20,8   | 21,7   | 22,5   | 23,5   | 23,9   | 24,2   | 25,3   | 25,8   | 26,9   | 27,2              | 25,1   |
| Отношение распределения кредитов по секторам к совокупным кредитам и займам: нерезиденты                        | 0,5    | 0,5    | 0,4    | 0,4    | 1,4    | 0,2    | 0,6    | 0,3    | 1,0    | 1,7    | 2,1    | 2,1    | 3,3    | 2,1    | 1,9    | 2,6    | 1,5               | 0,3    |
| Норма прибыли на активы   | 1,3    | 1,4    | 1,3    | 1,2    | 1,6    | 1,6    | 1,9    | 1,9    | 1,8    | 1,8    | 1,9    | 2,0    | 2,0    | 2,0    | 2,0    | 2,0    | 1,9               | 1,8    |
| Норма прибыли на собственный капитал  | 10,4   | 11,4   | 10,4   | 9,4    | 12,6   | 12,3   | 13,6   | 13,1   | 12,1   | 12,1   | 12,6   | 13,5   | 13,6   | 13,5   | 13,2   | 13,4   | 12,8              | 12,4   |

| Показатели   | 2016   |        |        |        | 2017   |        |        |        | 2018   |        |        |        | 2019   |        |        |        | 2020   |        |
|--|--------|--------|--------|--------|--------|--------|--------|--------|--------|--------|--------|--------|--------|--------|--------|--------|--------|--------|
|  | 01.01. | 01.04. | 01.07. | 01.10. | 01.01. | 01.04. | 01.07. | 01.10. | 01.01. | 01.04. | 01.07. | 01.10. | 01.01. | 01.04. | 01.07. | 01.10. | 01.01. | 01.04. |
| Отношение прибыли по процентам к валовому доходу   | 10,6   | 13,1   | 12,4   | 13,6   | 14,7   | 15,0   | 17,9   | 17,0   | 16,9   | 17,8   | 16,7   | 17,7   | 17,3   | 17,0   | 17,9   | 17,5   | 17,0   | 16,0   |
| Отношение непроцентных расходов к валовому доходу  | 96,2   | 95,4   | 96,2   | 96,3   | 95,1   | 95,1   | 93,5   | 93,9   | 93,9   | 93,4   | 93,2   | 92,1   | 92,0   | 91,9   | 91,5   | 91,4   | 91,8   | 92,4   |
| Отношение ликвидных активов к совокупным активам (коэффициент ликвидных активов)   | 26,0   | 23,4   | 20,4   | 24,5   | 24,6   | 23,8   | 24,8   | 27,5   | 27,4   | 14,2   | 13,9   | 13,9   | 14,4   | 17,5   | 16,2   | 17,2   | 15,0   | 15,6   |
| Отношение ликвидных активов к краткосрочным обязательствам   | 75,8   | 79,8   | 68,7   | 83,0   | 51,0   | 52,9   | 56,5   | 61,0   | 60,2   | 143,8  | 157,3  | 149,4  | 167,6  | 159,2  | 137,1  | 159,8  | 155,6  | 146,1  |
| Отношение чистой открытой валютной позиции к капиталу  | 4,4    | 5,6    | 3,7    | 4,8    | 6,3    | 6,2    | 4,6    | 4,9    | 3,0    | 3,2    | 3,6    | 3,8    | 3,0    | 4,9    | 5,3    | 4,7    | 3,5    | 5,0    |
| <b>Рекомендуемый набор</b>   |        |        |        |        |        |        |        |        |        |        |        |        |        |        |        |        |        |        |
| <i>Депозитные учреждения</i>   |        |        |        |        |        |        |        |        |        |        |        |        |        |        |        |        |        |        |
| Отношение капитала к активам   | 12,8   | 12,6   | 13,0   | 13,6   | 13,5   | 14,5   | 14,8   | 14,8   | 14,6   | 14,8   | 15,1   | 14,7   | 14,6   | 14,7   | 15,1   | 15,1   | 14,8   | 13,1   |
| Отношение крупных открытых позиций к капиталу  | 193,8  | 203,7  | 198,0  | 191,6  | 176,5  | 149,7  | 156,6  | 163,2  | 160,2  | 145,0  | 148,6  | 167,6  | 166,5  | 168,6  | 163,5  | 154,7  | 159,9  | 227,5  |
| Отношение географического распределения кредитов и займов к совокупным кредитам и займам: национальная экономика                         |        |        | 99,6   | 99,6   | 98,6   | 99,8   | 99,4   | 99,7   | 99,0   | 98,3   | 97,9   | 97,9   | 96,7   | 97,9   | 98,1   | 97,4   | 98,5   | 99,7   |
| Отношение географического распределения кредитов и займов к совокупным кредитам и займам: страны с развитой экономикой                   |        |        | 0,0    | 0,0    | 0,7    | 0,1    | 0,3    | 0,2    | 0,1    | 1,1    | 1,7    | 1,4    | 3,1    | 1,7    | 1,5    | 2,2    | 1,2    | 0,2    |
| Отношение географического распределения кредитов и займов к совокупным кредитам и займам: регионы, исключая страны с развитой экономикой |        |        | 0,4    | 0,4    | 0,6    | 0,1    | 0,3    | 0,1    | 0,9    | 0,5    | 0,4    | 0,8    | 0,2    | 0,4    | 0,4    | 0,5    | 0,3    | 0,0    |
| в том числе:   |        |        |        |        |        |        |        |        |        |        |        |        |        |        |        |        |        |        |
| Африка   |        |        | 0,0    | 0,0    | 0,0    | 0,0    | 0,0    | 0,0    | 0,0    | 0,0    | 0,0    | 0,0    | 0,0    | 0,0    | 0,0    | 0,0    | 0,0    | 0,0    |
| в том числе страны к югу от Сахары   |        |        | 0,0    | 0,0    | 0,0    | 0,0    | 0,0    | 0,0    | 0,0    | 0,0    | 0,0    | 0,0    | 0,0    | 0,0    | 0,0    | 0,0    | 0,0    | 0,0    |
| Центральная и Восточная Европа   |        |        | 0,0    | 0,0    | 0,0    | 0,0    | 0,0    | 0,0    | 0,0    | 0,0    | 0,0    | 0,0    | 0,0    | 0,0    | 0,0    | 0,0    | 0,0    | 0,0    |
| Страны бывшего СССР и Монголия   |        |        | 0,4    | 0,4    | 0,6    | 0,1    | 0,3    | 0,1    | 0,9    | 0,5    | 0,3    | 0,7    | 0,2    | 0,4    | 0,4    | 0,5    | 0,3    | 0,0    |
| Азия   |        |        | 0,0    | 0,0    | 0,0    | 0,0    | 0,0    | 0,0    | 0,0    | 0,0    | 0,0    | 0,0    | 0,0    | 0,0    | 0,0    | 0,0    | 0,0    | 0,0    |
| Ближний Восток   |        |        | 0,0    | 0,0    | 0,0    | 0,0    | 0,0    | 0,0    | 0,0    | 0,0    | 0,0    | 0,0    | 0,0    | 0,0    | 0,0    | 0,0    | 0,0    | 0,0    |
| Западное полушарие   |        |        | 0,0    | 0,0    | 0,0    | 0,0    | 0,0    | 0,0    | 0,0    | 0,0    | 0,0    | 0,0    | 0,0    | 0,0    | 0,0    | 0,0    | 0,0    | 0,0    |
| Отношение валовой позиции по производным финансовым инструментам на стороне активов к капиталу   | 7,1    | 0,9    | 0,1    | 0,0    | 0,0    | 0,0    | 0,0    | 0,0    | 0,0    | 0,1    | 0,4    | 0,2    | 0,2    | 0,2    | 0,2    | 0,6    | 0,2    | 0,4    |



| Показатели   | 2016   |        |        |        | 2017   |        |        |        | 2018   |        |        |        | 2019   |        |        |        | 2020   |        |
|--|--------|--------|--------|--------|--------|--------|--------|--------|--------|--------|--------|--------|--------|--------|--------|--------|--------|--------|
|  | 01.01. | 01.04. | 01.07. | 01.10. | 01.01. | 01.04. | 01.07. | 01.10. | 01.01. | 01.04. | 01.07. | 01.10. | 01.01. | 01.04. | 01.07. | 01.10. | 01.01. | 01.04. |
| Отношение валовой позиции по производным финансовым инструментам на стороне пассивов к капиталу      | 0,5    | 0,1    | 0,0    | 0,0    | 0,1    | 0,1    | 0,2    | 0,2    | 0,0    | 0,1    | 0,1    | 0,2    | 0,1    | 0,1    | 0,1    | 0,1    | 0,1    | 0,2    |
| Отношение дохода от трейдинговых операций к совокупному доходу                                       |        |        | 3,8    | 2,3    | 2,0    | 1,9    | 2,3    | 2,5    | 2,7    | 3,1    | 3,0    | 3,4    | 3,6    | 3,5    | 3,6    | 3,4    | 3,4    | 4,4    |
| Отношение расходов на персонал к непроцентным расходам   | 5,4    | 5,9    | 5,1    | 5,2    | 5,3    | 5,5    | 6,7    | 6,5    | 6,8    | 7,4    | 7,3    | 7,9    | 7,8    | 7,8    | 8,4    | 8,3    | 8,1    | 7,5    |
| Спред между справочными ставками по кредитам и депозитам, базисных пунктов                           |        | 690    | 690    | 630    | 630    | 690    | 680    | 570    | 490    | 420    | 360    | 316    | 286    | 277    | 221    | 191    | 165    | 189    |
| Спред между максимальной и минимальной межбанковскими ставками, базисных пунктов                     | 1 170  | 740    | 1 510  | 775    | 900    | 363    | 459    | 248    | 353    | 263    | 286    | 344    | 350    | 350    | 350    | 466    | 350    | 278    |
| Отношение депозитов клиентов к совокупным кредитам и займам (без межбанковских)                      | 87,6   | 85,3   | 85,0   | 89,4   | 96,4   | 93,0   | 96,8   | 93,4   | 96,8   | 92,2   | 91,2   | 93,5   | 93,4   | 95,1   | 90,9   | 93,0   | 93,2   | 91,8   |
| Отношение валютных кредитов и займов к совокупным кредитам и займам                                  | 58,1   | 60,4   | 59,9   | 58,5   | 57,5   | 56,3   | 56,1   | 54,1   | 52,1   | 51,8   | 51,3   | 51,1   | 51,0   | 49,8   | 48,5   | 48,2   | 48,6   | 52,1   |
| Отношение валютных обязательств к совокупным обязательствам  | 74,1   | 75,8   | 75,0   | 73,1   | 72,6   | 70,1   | 70,2   | 69,2   | 67,6   | 67,0   | 66,2   | 66,6   | 66,9   | 64,9   | 63,2   | 61,9   | 61,2   | 66,6   |
| <i>Другие финансовые корпорации</i>  |        |        |        |        |        |        |        |        |        |        |        |        |        |        |        |        |        |        |
| Отношение активов к совокупным активам финансовой системы  |        |        |        | 8,3    | 8,3    | 8,4    | 8,1    | 8,1    | 9,3    | 9,1    | 9,4    | 9,9    | 9,9    | 9,7    | 10,1   | 10,1   | 10,1   |        |
| Отношение активов к ВВП  |        | 12,4   | 12,8   | 13,0   | 13,2   | 13,1   | 13,0   | 12,7   | 12,6   | 12,8   | 13,1   | 13,5   | 14,0   | 14,5   | 14,9   | 15,1   | 15,3   | 15,9   |
| <i>Домашние хозяйства</i>  |        |        |        |        |        |        |        |        |        |        |        |        |        |        |        |        |        |        |
| Отношение долга домашних хозяйств к ВВП  |        |        |        | 7,5    | 7,6    | 7,5    | 7,6    | 7,6    | 7,7    | 8,0    | 8,2    | 8,4    | 8,7    | 9,2    | 9,5    | 9,8    | 10,1   | 10,6   |
| Отношение выплат домашних хозяйств в счет обслуживания долга и погашения его основной суммы к доходу |        |        |        | 7,3    | 7,4    | 8,2    | 8,2    | 8,2    | 8,4    | 9,7    | 9,7    | 9,6    | 9,8    | 10,8   | 10,8   | 10,9   | 11,2   | 12,0   |
| <i>Рынки недвижимости</i>  |        |        |        |        |        |        |        |        |        |        |        |        |        |        |        |        |        |        |
| Цены на жилую недвижимость   |        | 21,7   | 12,5   | 5,6    | -0,6   | -12,8  | -4,8   | 1,3    | 8,4    | 14,8   | 17,9   | 15,5   | 16,3   | 14,9   | 10,2   | 6,1    | 4,4    | 11,2   |
| Цены на коммерческую недвижимость  |        |        |        | 4,1    | 4,4    | 3,0    | -15,6  | -3,2   | 9,2    | 0,6    | 24,9   | 37,0   | 17,0   | 18,7   | 22,7   | -2,6   | -16,4  | 6,7    |
| Отношение кредитов и займов на жилую недвижимость к совокупным кредитам и займам                     | 12,7   | 12,2   | 12,5   | 13,2   | 13,7   | 14,2   | 14,1   | 13,9   | 14,2   | 14,4   | 14,7   | 14,7   | 14,6   | 15,3   | 15,4   | 15,9   | 16,2   | 14,8   |
| Отношение кредитов и займов на коммерческую недвижимость к совокупным кредитам и займам              | 2,3    | 3,7    | 3,3    | 3,4    | 3,1    | 3,1    | 3,1    | 2,8    | 2,4    | 2,4    | 2,5    | 2,5    | 2,5    | 2,1    | 2,2    | 2,3    | 2,1    | 1,7    |

\* Рассчитаны в соответствии с методикой, изложенной в издании Международного валютного фонда "Показатели финансовой устойчивости. Руководство по составлению" (МВФ, 2007).

Справочно: Республика Беларусь присоединилась к проекту МВФ по составлению показателей финансовой устойчивости в 2010 году.

## 5. ОТДЕЛЬНЫЕ ПОКАЗАТЕЛИ ДЕЯТЕЛЬНОСТИ ЛИЗИНГОВЫХ И МИКРОФИНАНСОВЫХ ОРГАНИЗАЦИЙ РЕСПУБЛИКИ БЕЛАРУСЬ

Таблица 5.1

### Информация о лизинговых организациях Республики Беларусь

| Показатели  | Годы | 01.01     | 01.04        | 01.07     | 01.10     |
|---|------|-----------|--------------|-----------|-----------|
| 1. Зарегистрировано лизинговых организаций<br>(включены в реестр лизинговых организаций)<br>Национальным банком Республики Беларусь | 2019 | 97        | 99           | 101       | 107       |
|   | 2020 | 108       | 110          | 112       |           |
| 2. Зарегистрировано банков, осуществляющих<br>лизинговую деятельность   | 2019 | 15        | 15           | 15        | 15        |
|   | 2020 | 14        | 13           | 13        |           |
| 3. Лизинговые организации с иностранным участием в<br>уставном фонде  | 2019 | <b>29</b> | <b>28</b>    | <b>28</b> | <b>29</b> |
|   | 2020 | <b>30</b> | <b>30</b>    | <b>30</b> |           |
| 4. Уставный фонд лизинговых организаций,<br>млн. рублей   | 2019 | 649,7     | 650,2        | 654,4     | 655,7     |
|   | 2020 | 703,4     | <b>815,8</b> | 818,8     |           |
| 5. Лизинговые организации, исключенные из реестра<br>лизинговых организаций   | 2019 | 50        | 51           | 52        | 53        |
|   | 2020 | 54        | 56           | 58        |           |
| 6. Филиалы лизинговых организаций*  | 2019 | 2         | X            | X         | X         |
|   | 2020 | 2         | X            | X         | X         |

\* - данные представляются на 01.01 каждого года

Таблица 5.2

## Отдельные показатели деятельности лизинговых организаций Республики Беларусь

| Показатели  |                                 | Годы                      | 01.01.  | 01.04.  | 01.07.  | 01.10.  |      |
|---|---------------------------------|---------------------------|---------|---------|---------|---------|------|
| I. Объем лизингового портфеля, всего:             |                                 |                           |         |         |         |         |      |
| Физические лица                                   | млн. рублей                     | 2019                      | 4 229,4 | 4 269,2 | 4 447,5 | 4 738,5 |      |
|   |                                 | 2020                      | 5 135,5 | 5 703,5 | 5 815,3 |         |      |
|   | количество договоров, шт.       | 2019                      | 407 360 | 393 411 | 386 213 | 410 373 |      |
|   |                                 | 2020                      | 412 856 | 422 063 | 377 131 |         |      |
|   | млн. рублей                     | 2019                      | 541,9   | 575,3   | 617,2   | 680,8   |      |
|   |                                 | 2020                      | 759,8   | 898,1   | 839,1   |         |      |
|   | количество договоров, шт.       | 2019                      | 377 891 | 362 221 | 355 135 | 376 762 |      |
|   |                                 | 2020                      | 377 629 | 385 413 | 339 543 |         |      |
| Юридические лица и индивидуальные предприниматели | млн. рублей                     | 2019                      | 3 687,5 | 3 693,8 | 3 830,2 | 4 057,7 |      |
|   |                                 | 2020                      | 4 375,7 | 4 805,4 | 4 976,3 |         |      |
|   | количество договоров, шт.       | 2019                      | 29 469  | 31 190  | 31 078  | 33 611  |      |
|   |                                 | 2020                      | 35 227  | 36 650  | 37 588  |         |      |
|   | из объема лизингового портфеля: |                           |         |         |         |         |      |
|   | Сублизинг                       | млн. рублей               | 2019    | 27,8    | 26,3    | 16,4    | 18,9 |
|   |                                 |                           | 2020    | 19,4    | 19,2    | 41,6    |      |
|   |                                 | количество договоров, шт. | 2019    | 29      | 27      | 22      | 26   |
| 2020  |                                 |                           | 27      | 25      | 36      |         |      |
| Возвратный лизинг                                 | млн. рублей                     | 2019                      | 446,7   | 438,2   | 392,1   | 280,6   |      |
|   |                                 | 2020                      | 267,1   | 276,9   | 259,9   |         |      |
|   | количество договоров, шт.       | 2019                      | 4 891   | 6 388   | 8 315   | 9 544   |      |
|   |                                 | 2020                      | 11 631  | 14 279  | 14 924  |         |      |
| Международный лизинг                              | млн. рублей                     | 2019                      | 132,0   | 118,5   | 98,9    | 84,1    |      |
|   |                                 | 2020                      | 70,2    | 58,7    | 54,8    |         |      |
|   | количество договоров, шт.       | 2019                      | 92      | 88      | 90      | 89      |      |
|   |                                 | 2020                      | 88      | 88      | 96      |         |      |
| Экспортный лизинг                                 | млн. рублей                     | 2019                      | 76,3    | 71,4    | 63,7    | 59,7    |      |
|   |                                 | 2020                      | 58,1    | 56,5    | 52,7    |         |      |
|   | количество договоров, шт.       | 2019                      | 81      | 80      | 80      | 76      |      |
|   |                                 | 2020                      | 77      | 78      | 78      |         |      |
| Импортный лизинг                                  | млн. рублей                     | 2019                      | 580,6   | 532,1   | 570,5   | 781,3   |      |
|   |                                 | 2020                      | 745,9   | 914,3   | 908,9   |         |      |
|   | количество договоров, шт.       | 2019                      | 1 621   | 1 684   | 1 661   | 1 646   |      |
|   |                                 | 2020                      | 1 704   | 1 715   | 1 671   |         |      |

| Показатели  |                           | Годы                      | 01.01.  | 01.04. | 01.07.  | 01.10.  |     |
|---|---------------------------|---------------------------|---------|--------|---------|---------|-----|
| II. Объем нового бизнеса, всего:                  |                           |                           |         |        |         |         |     |
| Физические лица                                   | млн. рублей               | 2019                      | 3 392,7 | 699,0  | 1 648,2 | 2 766,0 |     |
|   |                           | 2020                      | 3 792,9 | 928,7  | 1 843,4 |         |     |
|   | количество договоров, шт. | 2019                      | 299 367 | 60 624 | 121 740 | 194 060 |     |
|   |                           | 2020                      | 277 603 | 77 404 | 94 186  |         |     |
|   | млн. рублей               | 2019                      | 590,1   | 155,5  | 335,0   | 531,9   |     |
|   |                           | 2020                      | 752,9   | 231,9  | 345,4   |         |     |
|   | количество договоров, шт. | 2019                      | 285 269 | 57 148 | 113 729 | 181 361 |     |
|   |                           | 2020                      | 260 654 | 73 588 | 86 721  |         |     |
| Юридические лица и индивидуальные предприниматели | млн. рублей               | 2019                      | 2 802,6 | 543,5  | 1 313,2 | 2 234,1 |     |
|   |                           | 2020                      | 3 040,0 | 696,8  | 1 498,0 |         |     |
|   | количество договоров, шт. | 2019                      | 14 098  | 3 476  | 8 011   | 12 699  |     |
|   |                           | 2020                      | 16 949  | 3 816  | 7 465   |         |     |
|   | из объема нового бизнеса: |                           |         |        |         |         |     |
|   | Сублизинг                 | млн. рублей               | 2019    | 13,1   | 0,0     | 0,0     | 2,7 |
|   |                           |                           | 2020    | 4,6    | 0,8     | 6,2     |     |
|   |                           | количество договоров, шт. | 2019    | 5      | 0       | 0       | 1   |
| 2020  |                           |                           | 3       | 2      | 10      |         |     |
| Возвратный лизинг                                 | млн. рублей               | 2019                      | 179,9   | 44,8   | 68,2    | 94,0    |     |
|   |                           | 2020                      | 136,5   | 30,6   | 50,0    |         |     |
|   | количество договоров, шт. | 2019                      | 4 603   | 1 739  | 3 639   | 5 095   |     |
|   |                           | 2020                      | 6 380   | 3 063  | 2 285   |         |     |
| Международный лизинг                              | млн. рублей               | 2019                      | 149,4   | 0,7    | 6,0     | 8,9     |     |
|   |                           | 2020                      | 10,4    | 1,3    | 5,1     |         |     |
|   | количество договоров, шт. | 2019                      | 29      | 3      | 12      | 22      |     |
|   |                           | 2020                      | 33      | 5      | 10      |         |     |
| Экспортный лизинг                                 | млн. рублей               | 2019                      | 54,9    | 0,6    | 5,6     | 7,6     |     |
|   |                           | 2020                      | 9,1     | 1,3    | 4,9     |         |     |
|   | количество договоров, шт. | 2019                      | 25      | 2      | 9       | 16      |     |
|   |                           | 2020                      | 27      | 5      | 8       |         |     |
| Импортный лизинг                                  | млн. рублей               | 2019                      | 340,7   | 89,1   | 229,6   | 526,7   |     |
|   |                           | 2020                      | 634,9   | 76,0   | 179,4   |         |     |
|   | количество договоров, шт. | 2019                      | 820     | 92     | 273     | 382     |     |
|   |                           | 2020                      | 534     | 120    | 211     |         |     |

продолжение таблицы 5.2

| Показатели  | Годы | 01.01.  | 01.04. | 01.07.  | 01.10.  |
|---|------|---------|--------|---------|---------|
| <b>III. Переданные предметы лизинга, всего:</b>                 |      |         |        |         |         |
| млн. рублей   | 2019 | 2 285,5 | 471,8  | 1 157,5 | 1 940,3 |
|   | 2020 | 2 702,6 | 631,6  | 1 275,6 |         |
| 1. Предметы лизинга, приобретенные за счет собственных средств  |      |         |        |         |         |
| млн. рублей   | 2019 | 1 062,0 | 254,9  | 645,7   | 1 083,9 |
|   | 2020 | 1 426,0 | 323,6  | 533,1   |         |
| 2. Предметы лизинга, приобретенные за счет привлеченных средств |      |         |        |         |         |
| млн. рублей   | 2019 | 1 223,4 | 216,9  | 511,8   | 856,4   |
|   | 2020 | 1 276,6 | 308,0  | 742,5   |         |

Таблица 5.3

## Основные показатели деятельности микрофинансовых организаций

| Показатели  | Годы | 01.01.        | 01.04.        | 01.07.            | 01.10.           |
|---|------|---------------|---------------|-------------------|------------------|
| 1.Количество микрофинансовых организаций  | 2019 | 104           | 99            | 99                | 96               |
|   | 2020 | 94            | 92            | 84                |                  |
| в том числе:  |      |               |               |                   |                  |
| потребительские кооперативы   | 2019 | 4             | 4             | 5                 | 4                |
|   | 2020 | 4             | 3             | 3                 |                  |
| фонды   | 2019 | 5             | 5             | 5                 | 4                |
|   | 2020 | 4             | 4             | X                 | X                |
| ломбарды  | 2019 | 95            | 90            | 89                | 88               |
|   | 2020 | 86            | 85            | 81                |                  |
| 2. Активы, млн. рублей  | 2019 | 30,1          | 30,2          | 32,7              | 33,9             |
|   | 2020 | 34,7          | 36,1          | 36,4              |                  |
| 3. Собственный капитал, млн. рублей   | 2019 | 16,6          | 17,0          | 19,0              | 20,0             |
|   | 2020 | 22,4          | 23,5          | 26,2              |                  |
| 4. Обязательства, млн. рублей   | 2019 | 13,5          | 13,2          | 13,7              | 13,9             |
|   | 2020 | 12,3          | 12,6          | 10,2              |                  |
| 5. Задолженность заемщиков перед микрофинансовыми организациями по договорам микрозайма, займа, млн. рублей | 2019 | 14,3          | 15,8          | 17,0              | 17,4             |
|   | 2020 | 18,3          | 20,3          | 22,3              |                  |
| Показатели  |      | Январь – март | Январь – июнь | Январь – сентябрь | Январь – декабрь |
| 1. Доходы по текущей деятельности, млн. рублей  | 2019 | 6,9           | 15,0          | 23,0              | 31,9             |
|   | 2020 | 9,0           | 19,6          |                   |                  |
| 2. Чистая прибыль, млн. рублей  | 2019 | 1,2           | 2,8           | 4,2               | 6,1              |
|   | 2020 | 1,7           | 4,8           |                   |                  |
| 3. Предоставлено денежных средств по договорам микрозайма, займа, млн. рублей                               | 2019 | 29,5          | 62,3          | 95,0              | 131,0            |
|   | 2020 | 37,2          | 83,8          |                   |                  |

## 6. ОТДЕЛЬНЫЕ ПОКАЗАТЕЛИ, ХАРАКТЕРИЗУЮЩИЕ СОСТОЯНИЕ ПЛАТЕЖНОЙ СИСТЕМЫ РЕСПУБЛИКИ БЕЛАРУСЬ

Таблица 6.1

### Основные показатели работы системы BISS\*

| Годы         | Проведено платежных инструкций |                          | Среднедневной оборот       |                          | Средний размер<br>платежной<br>инструкции,<br>тыс. рублей | Аннулировано платежных инструкций |   |                          |                                     |
|--------------|--------------------------------|--------------------------|----------------------------|--------------------------|---|-----------------------------------|---|--------------------------|-------------------------------------|
|              | количество,<br>тыс. ед.        | на сумму,<br>млн. рублей | по количеству,<br>тыс. ед. | по сумме,<br>млн. рублей |   | количество,<br>единиц             | в % к общему<br>количеству<br>проведенных | на сумму,<br>тыс. рублей | в % к общей<br>сумме<br>проведенных |
| <b>2019</b>  |                                |                          |                            |                          |   |                                   |   |                          |                                     |
| январь       | 6 222,1                        | 50 829,9                 | 296,3                      | 2 420,5                  | 8,2   | 0                                 | 0,0                                       | 0,0                      | 0,0                                 |
| февраль      | 6 091,4                        | 44 355,0                 | 304,6                      | 2 217,7                  | 7,3   | 0                                 | 0,0                                       | 0,0                      | 0,0                                 |
| март         | 6 456,7                        | 57 666,3                 | 322,8                      | 2 883,3                  | 8,9   | 0                                 | 0,0                                       | 0,0                      | 0,0                                 |
| апрель       | 7 226,8                        | 63 336,2                 | 328,5                      | 2 878,9                  | 8,8   | 0                                 | 0,0                                       | 0,0                      | 0,0                                 |
| май          | 6 755,2                        | 54 802,6                 | 337,8                      | 2 740,1                  | 8,1   | 0                                 | 0,0                                       | 0,0                      | 0,0                                 |
| июнь         | 6 576,1                        | 55 112,0                 | 328,8                      | 2 755,6                  | 8,4   | 0                                 | 0,0                                       | 0,0                      | 0,0                                 |
| июль         | 7 252,1                        | 77 073,5                 | 329,6                      | 3 503,3                  | 10,6  | 0                                 | 0,0                                       | 0,0                      | 0,0                                 |
| август       | 6 914,7                        | 64 302,7                 | 314,3                      | 2 922,8                  | 9,3   | 0                                 | 0,0                                       | 0,0                      | 0,0                                 |
| сентябрь     | 6 883,6                        | 67 240,9                 | 327,8                      | 3 201,9                  | 9,8   | 0                                 | 0,0                                       | 0,0                      | 0,0                                 |
| октябрь      | 7 578,8                        | 80 119,4                 | 329,5                      | 3 483,5                  | 10,6  | 0                                 | 0,0                                       | 0,0                      | 0,0                                 |
| ноябрь       | 6 731,1                        | 67 878,5                 | 336,6                      | 3 393,9                  | 10,1  | 0                                 | 0,0                                       | 0,0                      | 0,0                                 |
| декабрь      | 7 585,3                        | 81 346,1                 | 361,2                      | 3 873,6                  | 10,7  | 0                                 | 0,0                                       | 0,0                      | 0,0                                 |
| <b>Всего</b> | <b>82 273,8</b>                | <b>764 063,2</b>         | <b>326,5</b>               | <b>3 032,0</b>           | <b>9,3</b>  | <b>0</b>                          | <b>0,0</b>                                | <b>0,0</b>               | <b>0,0</b>                          |
| <b>2020</b>  |                                |                          |                            |                          |   |                                   |   |                          |                                     |
| январь       | 6 326,5                        | 74 838,5                 | 316,3                      | 3 741,9                  | 11,8  | 0                                 | 0,0                                       | 0,0                      | 0,0                                 |
| февраль      | 6 452,2                        | 67 632,6                 | 322,6                      | 3 381,6                  | 10,5  | 0                                 | 0,0                                       | 0,0                      | 0,0                                 |
| март         | 7 182,8                        | 72 961,1                 | 326,5                      | 3 316,4                  | 10,2  | 0                                 | 0,0                                       | 0,0                      | 0,0                                 |
| апрель       | 6 502,6                        | 75 266,2                 | 309,6                      | 3 584,1                  | 11,6  | 0                                 | 0,0                                       | 0,0                      | 0,0                                 |
| май          | 6 349,6                        | 67 182,0                 | 317,5                      | 3 359,1                  | 10,6  | 0                                 | 0,0                                       | 0,0                      | 0,0                                 |
| июнь         | 6 956,8                        | 82 141,4                 | 316,2                      | 3 733,7                  | 11,8  | 0                                 | 0,0                                       | 0,0                      | 0,0                                 |
| июль         | 7 286,5                        | 61 096,2                 | 331,2                      | 2 777,1                  | 8,4   | 0                                 | 0,0                                       | 0,0                      | 0,0                                 |
| <b>Всего</b> | <b>47 056,9</b>                | <b>501 117,9</b>         | <b>320,1</b>               | <b>3 409,0</b>           | <b>10,6</b>   | <b>0</b>                          | <b>0,0</b>                                | <b>0,0</b>               | <b>0,0</b>                          |

\* Система BISS (Belarus Interbank Settlement System) – система межбанковских расчётов Национального банка.

Таблица 6.2

**Операции с использованием банковских платежных карточек,  
совершенные на территории Республики Беларусь**

| Показатели  | 2019         |               |                |               |              | 2020         |               |
|---|--------------|---------------|----------------|---------------|--------------|--------------|---------------|
|   | за I квартал | за II квартал | за III квартал | за IV квартал | за год       | за I квартал | за II квартал |
| <b>Объем операций с использованием банковских платежных карточек, тыс. рублей</b>                   | 16 181 441,9 | 17 792 398,6  | 18 565 297,4   | 20 256 541,1  | 72 795 679,0 | 20 521 506,3 | 20 483 600,8  |
| в том числе:  |              |               |                |               |              |              |               |
| по получению наличных денежных средств, тыс. рублей   | 7 378 134,1  | 8 276 120,0   | 8 381 761,0    | 8 767 416,7   | 32 803 421,8 | 8 472 176,2  | 7 985 995,6   |
| доля наличных операций в общем объеме операций с использованием банковских платежных карточек, %    | 45,6         | 46,5          | 45,1           | 43,3          | 45,1         | 41,3         | 39,0          |
| по оплате товаров (работ, услуг), прочих безналичных операций, тыс. рублей                          | 8 803 307,8  | 9 516 278,6   | 10 183 536,4   | 11 489 124,4  | 39 992 247,2 | 12 049 330,1 | 12 497 605,2  |
| доля безналичных операций в общем объеме операций с использованием банковских платежных карточек, % | 54,4         | 53,5          | 54,9           | 56,7          | 54,9         | 58,7         | 61,0          |

Таблица 6.3

**Сведения о количестве банковских платежных карточек и объектов  
программно-технической инфраструктуры их обслуживания**

| Показатели  | на 01.01.2019 | на 01.04.2019 | на 01.07.2019 | на 01.10.2019 | на 01.01.2020 | на 01.04.2020 | на 01.07.2020 |
|---|---------------|---------------|---------------|---------------|---------------|---------------|---------------|
| Количество банковских платежных карточек в обращении, единиц      | 15 011 675    | 15 063 824    | 15 297 416    | 15 505 793    | 15 528 002    | 15 553 933    | 15 436 236    |
| Количество объектов программно-технической инфраструктуры, единиц |               |               |               |               |               |               |               |
| Организации торговли (сервиса), обслуживающие держателей карточек | 121 296       | 122 459       | 123 936       | 125 754       | 128 015       | 129 511       | 130 254       |
| Платежные терминалы в организациях торговли (сервиса)             | 160 719       | 162 234       | 164 561       | 167 765       | 173 233       | 173 549       | 174 876       |
| Банкоматы   | 4 249         | 4 247         | 4 281         | 4 271         | 4 294         | 4 336         | 4 337         |
| Пункты выдачи наличных денежных средств                           | 3 105         | 3 073         | 3 011         | 2 867         | 2 781         | 2 771         | 2 730         |
| Инфокиоски  | 3 103         | 3 071         | 3 058         | 3 102         | 3 080         | 3 112         | 3 044         |



Таблица 6.4

## Показатели, характеризующие состояние наличного денежного обращения в Республике Беларусь

млн.рублей

| Показатели  | Годы | Январь         | Февраль        | Март           | Апрель         | Май            | Июнь           | Июль           | Август         | Сентябрь       | Октябрь        | Ноябрь         | Декабрь        |
|---|------|----------------|----------------|----------------|----------------|----------------|----------------|----------------|----------------|----------------|----------------|----------------|----------------|
| <b>Поступления наличных денег в кассы банков, небанковских кредитно-финансовых организаций</b>                            | 2019 | <b>4 393,2</b> | <b>4 001,1</b> | <b>4 315,4</b> | <b>4 780,8</b> | <b>4 632,9</b> | <b>4 457,2</b> | <b>5 132,9</b> | <b>4 792,0</b> | <b>4 823,3</b> | <b>4 868,3</b> | <b>4 478,7</b> | <b>5 204,8</b> |
|   | 2020 | <i>4 530,3</i> | <i>4 533,3</i> | <i>5 380,2</i> | <i>3 993,9</i> | <i>4 031,3</i> | <i>4 706,8</i> | <i>5 126,3</i> |                |                |                |                |                |
| в том числе:  |      |                |                |                |                |                |                |                |                |                |                |                |                |
| Поступления от юридических лиц, индивидуальных предпринимателей, физических лиц   | 2019 | 2 983,3        | 2 676,0        | 2 854,7        | 3 238,2        | 3 121,0        | 2 909,3        | 3 379,0        | 3 152,3        | 3 180,7        | 3 150,1        | 2 855,6        | 3 292,5        |
|   | 2020 | <i>2 860,4</i> | <i>2 778,5</i> | <i>3 271,0</i> | <i>2 610,6</i> | <i>2 550,3</i> | <i>2 974,2</i> | <i>3 102,9</i> |                |                |                |                |                |
| Поступления на текущие (расчетные) банковские счета и в банковские вклады (депозиты) физических лиц                       | 2019 | 507,9          | 519,8          | 550,1          | 602,6          | 590,7          | 577,2          | 660,7          | 635,1          | 639,0          | 665,3          | 645,4          | 741,1          |
|   | 2020 | <i>696,3</i>   | <i>675,8</i>   | <i>768,2</i>   | <i>603,0</i>   | <i>619,6</i>   | <i>668,0</i>   | <i>677,8</i>   |                |                |                |                |                |
| Поступления от проведения валютно-обменных операций   | 2019 | 902,0          | 805,3          | 910,6          | 939,9          | 921,2          | 970,7          | 1 093,3        | 1 004,6        | 1 003,7        | 1 052,9        | 977,7          | 1 171,2        |
|   | 2020 | <i>973,5</i>   | <i>1 079,0</i> | <i>1 341,0</i> | <i>780,3</i>   | <i>861,4</i>   | <i>1 064,5</i> | <i>1 345,7</i> |                |                |                |                |                |
| <b>Выдачи наличных денег из касс банков, небанковских кредитно-финансовых организаций</b>                                 | 2019 | <b>4 279,4</b> | <b>4 062,9</b> | <b>4 379,4</b> | <b>4 821,3</b> | <b>4 721,2</b> | <b>4 603,3</b> | <b>5 163,9</b> | <b>4 926,0</b> | <b>4 861,7</b> | <b>4 869,1</b> | <b>4 574,0</b> | <b>5 424,9</b> |
|   | 2020 | <i>4 394,0</i> | <i>4 572,4</i> | <i>5 318,7</i> | <i>4 246,8</i> | <i>4 229,7</i> | <i>4 854,4</i> | <i>5 334,9</i> |                |                |                |                |                |
| в том числе:  |      |                |                |                |                |                |                |                |                |                |                |                |                |
| Выдачи на заработную плату и на прочие выплаты и расходы, не отражаемые в составе фонда заработной платы, пенсии, пособия | 2019 | 347,9          | 355,5          | 353,7          | 354,3          | 372,8          | 374,8          | 370,0          | 401,9          | 386,9          | 388,0          | 384,1          | 457,1          |
|   | 2020 | <i>149,8</i>   | <i>152,4</i>   | <i>148,4</i>   | <i>136,6</i>   | <i>128,2</i>   | <i>135,8</i>   | <i>135,5</i>   |                |                |                |                |                |
| Выдачи с текущих (расчетных) банковских счетов физических лиц   | 2019 | 2 568,5        | 2 414,5        | 2 634,1        | 2 863,8        | 2 815,4        | 2 768,2        | 3 073,3        | 2 896,8        | 2 882,3        | 2 929,2        | 2 791,0        | 3 326,8        |
|   | 2020 | <i>2 732,7</i> | <i>2 771,7</i> | <i>3 331,9</i> | <i>2 613,3</i> | <i>2 621,9</i> | <i>3 015,8</i> | <i>3 197,0</i> |                |                |                |                |                |
| Выдачи с банковских вкладов (депозитов) физических лиц  | 2019 | 211,3          | 191,6          | 222,6          | 247,1          | 234,7          | 228,0          | 231,0          | 209,9          | 218,3          | 216,8          | 205,7          | 245,3          |
|   | 2020 | <i>219,0</i>   | <i>237,6</i>   | <i>320,3</i>   | <i>274,3</i>   | <i>255,7</i>   | <i>274,2</i>   | <i>295,1</i>   |                |                |                |                |                |
| Выдачи на проведение валютно-обменных операций  | 2019 | 1 093,2        | 1 043,1        | 1 102,4        | 1 288,5        | 1 226,8        | 1 158,9        | 1 373,0        | 1 309,9        | 1 297,8        | 1 256,0        | 1 131,0        | 1 312,8        |
|   | 2020 | <i>1 096,1</i> | <i>1 123,5</i> | <i>1 209,3</i> | <i>916,9</i>   | <i>936,0</i>   | <i>1 119,3</i> | <i>1 207,2</i> |                |                |                |                |                |
| Выдачи на другие цели   | 2019 | 58,5           | 58,2           | 66,6           | 67,6           | 71,5           | 73,4           | 116,6          | 107,5          | 76,4           | 79,1           | 62,2           | 82,9           |
|   | 2020 | <i>196,4</i>   | <i>287,2</i>   | <i>308,8</i>   | <i>305,7</i>   | <i>287,9</i>   | <i>309,3</i>   | <i>500,1</i>   |                |                |                |                |                |
| <b>Эмиссионный результат</b>  | 2019 | <b>- 113,8</b> | <b>61,8</b>    | <b>64,0</b>    | <b>40,5</b>    | <b>88,3</b>    | <b>146,1</b>   | <b>31,0</b>    | <b>134,0</b>   | <b>38,4</b>    | <b>0,8</b>     | <b>95,3</b>    | <b>220,1</b>   |
|   | 2020 | <i>- 136,3</i> | <i>39,1</i>    | <i>- 61,5</i>  | <i>252,9</i>   | <i>198,4</i>   | <i>147,6</i>   | <i>208,6</i>   |                |                |                |                |                |
| Сумма проинкассированных наличных денег   | 2019 | 1 315,9        | 1 247,1        | 1 427,9        | 1 411,5        | 1 460,4        | 1 437,5        | 1 244,7        | 1 456,0        | 1 378,8        | 1 382,5        | 1 355,1        | 1 539,1        |
|   | 2020 | <i>1 333,7</i> | <i>1 312,5</i> | <i>1 464,7</i> | <i>1 189,1</i> | <i>1 241,7</i> | <i>1 297,1</i> | <i>1 400,4</i> |                |                |                |                |                |

продолжение таблицы 6.4

млн.рублей

| Показатели  | Годы | Январь         | Январь –<br>февраль | Январь –<br>март | Январь –<br>апрель | Январь –<br>май | Январь –<br>июнь | Январь –<br>июль | Январь –<br>август | Январь –<br>сентябрь | Январь –<br>октябрь | Январь –<br>ноябрь | Январь –<br>декабрь |
|---|------|----------------|---------------------|------------------|--------------------|-----------------|------------------|------------------|--------------------|----------------------|---------------------|--------------------|---------------------|
| <b>Поступления наличных денег в кассы банков, небанковских кредитно-финансовых организаций</b>                            | 2019 | <b>4 393,2</b> | <b>8 394,3</b>      | <b>12 709,7</b>  | <b>17 490,6</b>    | <b>22 123,4</b> | <b>26 580,7</b>  | <b>31 713,6</b>  | <b>36 505,6</b>    | <b>41 329,0</b>      | <b>46 197,2</b>     | <b>50 676,0</b>    | <b>55 880,8</b>     |
|   | 2020 | 4 530,3        | 9 063,6             | 14 443,7         | 18 437,6           | 22 469,0        | 27 175,7         | 32 302,1         |                    |                      |                     |                    |                     |
| в том числе:  |      |                |                     |                  |                    |                 |                  |                  |                    |                      |                     |                    |                     |
| Поступления от юридических лиц, индивидуальных предпринимателей, физических лиц   | 2019 | 2 983,3        | 5 659,4             | 8 514,0          | 11 752,3           | 14 873,3        | 17 782,6         | 21 161,6         | 24 313,9           | 27 494,6             | 30 644,6            | 33 500,2           | 36 792,7            |
|   | 2020 | 2 860,4        | 5 638,9             | 8 909,9          | 11 520,5           | 14 070,8        | 17 045,0         | 20 147,9         |                    |                      |                     |                    |                     |
| Поступления на текущие (расчетные) банковские счета и в банковские вклады (депозиты) физических лиц                       | 2019 | 507,9          | 1 027,7             | 1 577,8          | 2 180,4            | 2 771,2         | 3 348,3          | 4 009,0          | 4 644,1            | 5 283,1              | 5 948,4             | 6 593,9            | 7 335,0             |
|   | 2020 | 696,3          | 1 372,1             | 2 140,3          | 2 743,4            | 3 363,0         | 4 031,0          | 4 708,8          |                    |                      |                     |                    |                     |
| Поступления от проведения валютно-обменных операций   | 2019 | 902,0          | 1 707,3             | 2 617,9          | 3 557,9            | 4 479,0         | 5 449,7          | 6 543,0          | 7 547,6            | 8 551,3              | 9 604,2             | 10 581,9           | 11 753,1            |
|   | 2020 | 973,5          | 2 052,5             | 3 393,5          | 4 173,7            | 5 035,2         | 6 099,7          | 7 445,3          |                    |                      |                     |                    |                     |
| <b>Выдачи наличных денег из касс банков, небанковских кредитно-финансовых организаций</b>                                 | 2019 | <b>4 279,4</b> | <b>8 342,3</b>      | <b>12 721,7</b>  | <b>17 543,1</b>    | <b>22 264,1</b> | <b>26 867,5</b>  | <b>32 031,5</b>  | <b>36 957,5</b>    | <b>41 819,3</b>      | <b>46 688,3</b>     | <b>51 262,4</b>    | <b>56 687,3</b>     |
|   | 2020 | 4 394,0        | 8 966,3             | 14 285,0         | 18 531,8           | 22 761,6        | 27 615,9         | 32 950,9         |                    |                      |                     |                    |                     |
| в том числе:  |      |                |                     |                  |                    |                 |                  |                  |                    |                      |                     |                    |                     |
| Выдачи на заработную плату и на прочие выплаты и расходы, не отражаемые в составе фонда заработной платы, пенсии, пособия | 2019 | 347,9          | 703,4               | 1 057,1          | 1 411,3            | 1 784,2         | 2 159,0          | 2 529,0          | 2 930,9            | 3 317,7              | 3 705,7             | 4 089,8            | 4 547,0             |
|   | 2020 | 149,8          | 302,2               | 450,7            | 587,3              | 715,5           | 851,3            | 986,9            |                    |                      |                     |                    |                     |
| Выдачи с текущих (расчетных) банковских счетов физических лиц   | 2019 | 2 568,5        | 4 983,0             | 7 617,1          | 10 480,9           | 13 296,4        | 16 064,6         | 19 137,9         | 22 034,7           | 24 917,0             | 27 846,2            | 30 637,2           | 33 964,0            |
|   | 2020 | 2 732,7        | 5 504,4             | 8 836,3          | 11 449,6           | 14 071,5        | 17 087,4         | 20 284,4         |                    |                      |                     |                    |                     |
| Выдачи с банковских вкладов (депозитов) физических лиц  | 2019 | 211,3          | 403,0               | 625,6            | 872,7              | 1 107,4         | 1 335,4          | 1 566,4          | 1 776,3            | 1 994,6              | 2 211,4             | 2 417,1            | 2 662,3             |
|   | 2020 | 219,0          | 456,6               | 776,9            | 1 051,3            | 1 307,0         | 1 581,2          | 1 876,3          |                    |                      |                     |                    |                     |
| Выдачи на проведение валютно-обменных операций  | 2019 | 1 093,2        | 2 136,2             | 3 238,6          | 4 527,0            | 5 753,9         | 6 912,8          | 8 285,8          | 9 595,6            | 10 893,4             | 12 149,5            | 13 280,5           | 14 593,2            |
|   | 2020 | 1 096,1        | 2 219,6             | 3 428,9          | 4 345,8            | 5 281,8         | 6 401,1          | 7 608,3          |                    |                      |                     |                    |                     |
| Выдачи на другие цели   | 2019 | 58,5           | 116,7               | 183,3            | 251,2              | 322,2           | 395,7            | 512,4            | 620,0              | 696,6                | 775,5               | 837,8              | 920,8               |
|   | 2020 | 196,4          | 483,5               | 792,2            | 1 097,8            | 1 385,8         | 1 694,9          | 2 195,0          |                    |                      |                     |                    |                     |
| <b>Эмиссионный результат</b>  | 2019 | <b>- 113,8</b> | <b>- 52,0</b>       | <b>12,0</b>      | <b>52,5</b>        | <b>140,7</b>    | <b>286,8</b>     | <b>317,9</b>     | <b>451,9</b>       | <b>490,3</b>         | <b>491,1</b>        | <b>586,4</b>       | <b>806,5</b>        |
|   | 2020 | - 136,3        | - 97,3              | - 158,7          | 94,2               | 292,6           | 440,2            | 648,8            |                    |                      |                     |                    |                     |
| <b>Сумма проинкассированных наличных денег</b>  | 2019 | <b>1 315,9</b> | <b>2 562,9</b>      | <b>3 990,8</b>   | <b>5 402,3</b>     | <b>6 862,7</b>  | <b>8 300,2</b>   | <b>9 544,9</b>   | <b>11 000,8</b>    | <b>12 379,6</b>      | <b>13 762,2</b>     | <b>15 117,3</b>    | <b>16 656,4</b>     |
|   | 2020 | 1 333,7        | 2 646,2             | 4 110,9          | 5 300,0            | 6 541,8         | 7 838,9          | 9 239,3          |                    |                      |                     |                    |                     |

Источник: статистическая отчетность о кассовых оборотах банка (небанковской кредитно-финансовой организации) (ф. 0520).

## 7. МЕТОДОЛОГИЧЕСКИЕ КОММЕНТАРИИ К ТАБЛИЦАМ

### Раздел 1. Денежно-кредитные показатели Республики Беларусь

#### Таблицы

**Обзор Национального банка Республики Беларусь,  
Динамика показателей обзора Национального банка Республики Беларусь,  
Обзор других депозитных организаций Республики Беларусь,  
Динамика показателей обзора других депозитных организаций Республики Беларусь,  
Обзор депозитных организаций Республики Беларусь,  
Динамика показателей обзора депозитных организаций Республики Беларусь**

#### Общие положения

В таблицах представлены агрегированные показатели, характеризующие депозитные организации в экономике Республики Беларусь.

Методологической основой построения указанных таблиц является схема обзора, разработанного МВФ в качестве стандарта аналитического представления данных денежно-кредитной статистики. Эта схема предусматривает формирование основных денежно-кредитных агрегатов на основе бухгалтерских данных об операциях и запасах Национального банка Республики Беларусь и других депозитных организаций<sup>1</sup> Республики Беларусь таким образом, чтобы представить обязательства депозитных организаций<sup>2</sup> с одной стороны, и требования к другим секторам экономики и нерезидентам Республики Беларусь – с другой стороны. Такое представление данных используется для анализа широкой денежной массы и ее структуры, кредитных вложений, иностранных активов и пассивов, других активов и пассивов депозитных организаций Республики Беларусь.

#### Таблица 1.1

#### Обзор Национального банка Республики Беларусь

#### Таблица 1.4

#### Динамика показателей обзора Национального банка Республики Беларусь

#### Общие положения

Источниками информации для формирования обзора являются ежемесячный бухгалтерский баланс Национального банка Республики Беларусь и дополнительная информация к балансу Национального банка Республики Беларусь, содержащие сведения об остатках на балансовых счетах.

Начиная с 01.05.2019 управление распределенными специальными правами заимствования (СПЗ) МВФ и их учет осуществляются Национальным банком.

#### Характеристика отдельных показателей

**Чистые иностранные активы** – сальдо активных и пассивных операций Национального банка Республики Беларусь с нерезидентами Республики Беларусь в иностранной валюте и белорусских рублях.

**Иностранные активы** включают монетарное золото (начиная с 01.01.2004 оценивается по рыночной стоимости), иностранную валюту в Национальном банке Республики Беларусь и все виды размещения средств у нерезидентов Республики Беларусь (кредиты, просроченные и начисленные проценты по ним, депозиты, корреспондентские счета Национального банка Республики Беларусь в банках – нерезидентах Республики Беларусь, вложения в ценные бумаги, выпущенные нерезидентами Республики Беларусь, средства, предоставленные по операциям РЕПО, участие в капитале банков – нерезидентов Республики Беларусь, коммерческие кредиты и авансы, а также средства в расчетах по операциям с нерезидентами Республики Беларусь). Начиная с данных на 02.05.2019 включают авуары в СПЗ.

**Иностранные пассивы** включают все виды заимствований Национального банка Республики Беларусь у нерезидентов Республики Беларусь (кредиты, депозиты, корреспондентские счета банков – нерезидентов в Национальном банке Республики Беларусь, начисленные и просроченные проценты по ним, и другие заимствования в иностранной валюте и белорусских рублях). Начиная с данных на 02.05.2019 включают распределение СПЗ.

**Чистые внутренние требования** – совокупность требований Национального банка Республики Беларусь к другим депозитным организациям, другим финансовым организациям, нефинансовым организациям, физическим лицам Республики Беларусь и чистых требований к органам государственного управления в белорусских рублях и в иностранной валюте.

**Чистые требования к органам государственного управления** – требования Национального банка

<sup>1</sup> Банки; начиная с 01.02.2017 – банки и небанковские кредитно-финансовые организации.

<sup>2</sup> Национальный банк и банки; начиная с 01.02.2017 – Национальный банк, банки и небанковские кредитно-финансовые организации.

Республики Беларусь к Правительству Республики Беларусь и местным органам управления Республики Беларусь за минусом обязательств Национального банка Республики Беларусь перед Правительством Республики Беларусь и местными органами управления Республики Беларусь.

**Требования к органам государственного управления** – кредиты, предоставленные Правительству Республики Беларусь; вложения Национального банка Республики Беларусь в ценные бумаги, выпущенные Правительством Республики Беларусь и местными органами управления Республики Беларусь; коммерческие кредиты и авансы, средства в расчетах по операциям с органами государственного управления Республики Беларусь.

**Обязательства перед органами государственного управления** – остатки средств на счетах республиканского и местных бюджетов Республики Беларусь; депозиты и иные средства, привлеченные от Правительства Республики Беларусь, местных органов управления Республики Беларусь; внешние государственные займы (кредиты), полученные Правительством Республики Беларусь; средства бюджета Союза Беларуси и России.

**Требования к другим депозитным организациям** – кредиты, предоставленные другим депозитным организациям Республики Беларусь (включая просроченную задолженность по кредитам); депозиты, размещенные Национальным банком Республики Беларусь в других депозитных организациях Республики Беларусь, остатки средств на корреспондентских счетах Национального банка в других депозитных организациях Республики Беларусь, начисленные и просроченные проценты по кредитам, депозитам и по средствам на корреспондентских счетах в других депозитных организациях Республики Беларусь; средства по операциям РЕПО, предоставленные Национальным банком Республики Беларусь другим депозитным организациям Республики Беларусь; вложения средств Национальным банком Республики Беларусь в ценные бумаги других депозитных организаций Республики Беларусь и начисленные проценты по ним; производные финансовые инструменты по операциям с другими депозитными организациями Республики Беларусь; участие в капитале других депозитных организаций Республики Беларусь; коммерческие кредиты и авансы, средства в расчетах по операциям с другими депозитными организациями Республики Беларусь.

**Требования к другим финансовым организациям<sup>3</sup> (ДФО)** – кредиты и займы (включая просроченную задолженность), начисленные и просроченные проценты по кредитам и займам, предоставленным ДФО; средства по операциям РЕПО, предоставленные ДФО; вложения средств Национальным банком Республики Беларусь в ценные бумаги ДФО и начисленные проценты по ним; коммерческие кредиты и авансы, средства в расчетах по операциям с ДФО.

**Требования к нефинансовым организациям (НФО)** – требования Национального банка Республики Беларусь к государственным нефинансовым организациям Республики Беларусь и другим нефинансовым организациям Республики Беларусь.

**Требования к государственным нефинансовым организациям<sup>4</sup>** – кредиты и займы (включая просроченную задолженность), начисленные и просроченные проценты по кредитам и займам, предоставленным государственным нефинансовым организациям Республики Беларусь; средства по операциям РЕПО, предоставленные государственным нефинансовым организациям Республики Беларусь; вложения средств Национальным банком Республики Беларусь в ценные бумаги государственных нефинансовых организаций Республики Беларусь и начисленные проценты по ним; коммерческие кредиты и авансы, средства в расчетах по операциям с государственными нефинансовыми организациями Республики Беларусь.

**Требования к другим нефинансовым организациям** – кредиты и займы (включая просроченную задолженность), начисленные и просроченные проценты по кредитам и займам, предоставленным другим нефинансовым организациям Республики Беларусь; средства по операциям РЕПО, предоставленные другим нефинансовым организациям Республики Беларусь; вложения средств Национальным банком Республики Беларусь в ценные бумаги других нефинансовых организаций Республики Беларусь и начисленные проценты по ним; коммерческие кредиты и авансы, средства в расчетах по операциям с другими нефинансовыми организациями Республики Беларусь.

**Требования к физическим лицам** – кредиты и займы (включая просроченную задолженность), начисленные и просроченные проценты по кредитам и займам, предоставленным физическим лицам Республики Беларусь; коммерческие кредиты и авансы, средства в расчетах по операциям с физическими лицами Республики Беларусь.

**Денежная база** – выпущенные в обращение Национальным банком Республики Беларусь наличные деньги (исключая остатки средств в кассе Национального банка Республики Беларусь); остатки средств на

<sup>3</sup> Сектор других финансовых организаций – обобщающий термин в отношении организаций, осуществляющих финансовые операции, такие как: фондовые и валютные биржи, инвестиционные фонды, негосударственные пенсионные фонды, страховые и перестраховочные организации – общества взаимного страхования, дилерские и брокерские конторы, лизинговые организации и другие.

<sup>4</sup> Государственные нефинансовые организации – нефинансовые организации с долей государственной собственности 50 процентов и более.

счетах обязательных резервов, депонированных другими депозитными организациями Республики Беларусь в Национальном банке Республики Беларусь, на корреспондентских счетах других депозитных организаций Республики Беларусь в Национальном банке Республики Беларусь, депозиты до востребования и депозиты драгоценных металлов до востребования; депозиты, включаемые в денежную массу, ДФО, НФО.

**Обязательные резервы** – денежные средства других депозитных организаций Республики Беларусь, перечисленные Национальному банку Республики Беларусь в фонд обязательных резервов, а также средства других депозитных организаций Республики Беларусь, размещенные на корреспондентских счетах в Национальном банке Республики Беларусь в национальной валюте (постановление Правления Национального банка Республики Беларусь № 781 от 30.12.2015).

**Депозиты других секторов** – депозиты, включаемые в денежную массу, ДФО, НФО в Национальном банке Республики Беларусь.

**Ценные бумаги кроме акций, не включаемые в денежную базу и денежную массу** – ценные бумаги, выпущенные Национальным банком Республики Беларусь, в портфелях других депозитных организаций Республики Беларусь и ДФО.

**Депозиты, не включаемые в денежную базу и денежную массу** – денежные средства других депозитных организаций Республики Беларусь и ДФО, размещенные на депозитных счетах, включая депозиты драгоценных металлов.

**Акции и другие виды участия в капитале** включают уставный и резервный фонды, прочие фонды, образующиеся в соответствии с Уставом Национального банка Республики Беларусь, результаты переоценки ценных бумаг и средств в иностранной валюте, результаты финансовой деятельности текущего года, прибыль прошлых лет за минусом убытков прошлых лет.

**Прочие статьи (чистые)** – сальдо активных и пассивных статей, не вошедших в вышеперечисленные агрегаты и характеризующих операции по обеспечению деятельности Национального банка Республики Беларусь (счета по учету основных средств, немонетарного золота и прочих нефинансовых активов, кредиторской задолженности по операциям хозяйственной деятельности, сальдо межфилиальных расчетов, доходов и расходов будущих периодов и другие статьи).

**Таблица 1.2**

**Обзор других депозитных организаций Республики Беларусь**

**Таблица 1.6**

**Динамика показателей обзора других депозитных организаций Республики Беларусь**

**Общие положения**

Источниками информации для формирования обзора других депозитных организаций Республики Беларусь являются ежемесячный сводный бухгалтерский баланс других депозитных организаций Республики Беларусь (с учетом других депозитных организаций, находящихся в стадии ликвидации) и дополнительная информация к нему, содержащие сведения об остатках на балансовых счетах.

**Характеристика отдельных показателей**

**Чистые иностранные активы** – сальдо активных и пассивных операций других депозитных организаций Республики Беларусь с нерезидентами Республики Беларусь в иностранной валюте и белорусских рублях.

**Иностранные активы** – наличные денежные средства в иностранной валюте в кассах других депозитных организаций Республики Беларусь и остатки средств на счетах других депозитных организаций Республики Беларусь по операциям с нерезидентами Республики Беларусь в иностранной валюте, белорусских рублях, драгоценных металлах и драгоценных камнях (средства на корреспондентских счетах, депозиты и иные размещения средств в банках – нерезидентах Республики Беларусь; средства, предоставленные банкам – нерезидентам Республики Беларусь по операциям РЕПО; кредиты, предоставленные нерезидентам Республики Беларусь, начисленные и просроченные проценты по ним; вложения средств в ценные бумаги нерезидентов Республики Беларусь; коммерческие кредиты и авансы, средства в расчетах по операциям с нерезидентами Республики Беларусь).

**Иностранные пассивы** – средства, привлеченные другими депозитными организациями Республики Беларусь от нерезидентов Республики Беларусь (кредиты, депозиты, средства, полученные по операциям РЕПО, депозиты драгоценных металлов и драгоценных камней, иные средства, привлеченные от нерезидентов Республики Беларусь, и начисленные проценты по ним в иностранной валюте и белорусских рублях).

**Чистые внутренние требования** – совокупность требований других депозитных организаций к другим финансовым организациям, нефинансовым организациям и физическим лицам Республики Беларусь, чистых требований к Национальному банку Республики Беларусь и чистых требований к органам государственного управления в белорусских рублях и иностранной валюте.

**Чистые требования к органам государственного управления** – требования других депозитных

организаций Республики Беларусь к Правительству Республики Беларусь и местным органам управления Республики Беларусь за минусом обязательств других депозитных организаций Республики Беларусь перед Правительством Республики Беларусь и местными органами управления Республики Беларусь.

**Требования к органам государственного управления** – вложения средств в ценные бумаги, выпущенные Правительством Республики Беларусь и местными органами управления Республики Беларусь, кредиты местным органам управления, коммерческие кредиты и авансы, средства в расчетах по операциям с органами государственного управления.

**Обязательства перед органами государственного управления** – остатки средств на счетах органов государственного управления с учетом начисленных процентов по этим счетам.

**Требования к другим финансовым организациям (ДФО)** – кредиты и займы (включая просроченную задолженность), начисленные и просроченные проценты по кредитам и займам, предоставленным ДФО; средства по операциям РЕПО, предоставленные ДФО; вложения средств другими депозитными организациями Республики Беларусь в ценные бумаги ДФО с учетом начисленных процентов по ним; коммерческие кредиты и авансы, средства в расчетах по операциям с ДФО.

**Требования к нефинансовым организациям (НФО)** – требования других депозитных организаций Республики Беларусь к государственным нефинансовым организациям Республики Беларусь и другим нефинансовым организациям Республики Беларусь.

**Требования к государственным нефинансовым организациям** – кредиты и займы (включая просроченную задолженность), начисленные и просроченные проценты по кредитам и займам, предоставленным государственным нефинансовым организациям Республики Беларусь; средства по операциям РЕПО, предоставленные государственным нефинансовым организациям Республики Беларусь; вложения средств другими депозитными организациями Республики Беларусь в ценные бумаги государственных нефинансовых организаций Республики Беларусь и начисленные проценты по ним; коммерческие кредиты и авансы, средства в расчетах по операциям с государственными нефинансовыми организациями Республики Беларусь.

**Требования к другим нефинансовым организациям** – кредиты и займы (включая просроченную задолженность), начисленные и просроченные проценты по кредитам и займам, предоставленным другим нефинансовым организациям Республики Беларусь; средства по операциям РЕПО, предоставленные другим нефинансовым организациям Республики Беларусь; вложения средств другими депозитными организациями Республики Беларусь в ценные бумаги других нефинансовых организаций Республики Беларусь и начисленные проценты по ним; коммерческие кредиты и авансы, средства в расчетах по операциям с другими нефинансовыми организациями Республики Беларусь.

**Требования к физическим лицам** – кредиты и займы (включая просроченную задолженность), начисленные и просроченные проценты по кредитам и займам, предоставленным физическим лицам Республики Беларусь; коммерческие кредиты и авансы, средства в расчетах по операциям с физическими лицами Республики Беларусь.

**Чистые требования к Национальному банку** – сальдо взаимных требований и обязательств других депозитных организаций Республики Беларусь и Национального банка Республики Беларусь по полученным и размещенным денежным средствам (включая просроченную задолженность, средства, по операциям РЕПО, начисленные и просроченные проценты по ним, коммерческие кредиты и авансы, средства в расчетах по операциям с Национальным банком Республики Беларусь).

**Обязательства, включаемые в широкую денежную массу** – депозиты, включая депозиты драгоценных металлов, ДФО, НФО (за исключением финансируемых из государственного бюджета) и физических лиц – резидентов Республики Беларусь; ценные бумаги, выпущенные другими депозитными организациями и размещенные у ДФО, НФО (за исключением финансируемых из государственного бюджета) и физических лиц – резидентов Республики Беларусь.

**Депозиты, не включаемые в широкую денежную массу** – депозиты, включая депозиты драгоценных металлов и драгоценных камней, ДФО, НФО и физических лиц – резидентов Республики Беларусь в других депозитных организациях, находящихся в стадии ликвидации; депозиты, на снятие средств с которых действуют ограничения в течение продолжительного времени.

**Кредиты** – обязательства других депозитных организаций (средства, полученные по операциям РЕПО, кредиты и займы) перед ДФО, НФО и физическими лицами – резидентами Республики Беларусь.

**Акции и другие виды участия в капитале** включают уставные и резервные фонды, фонды развития другой депозитной организации, прочие фонды, результаты переоценки ценных бумаг и средств в иностранной валюте, результаты финансовой деятельности текущего года, прибыль прошлых лет за минусом убытков прошлых лет.

**Прочие статьи (чистые)** – сальдо активных и пассивных статей, не вошедших в вышеперечисленные агрегаты, характеризующих операции между другими депозитными организациями, по обеспечению деятельности других депозитных организаций (счета по учету основных средств, золота и прочих нефинансовых активов, кредиторской задолженности по операциям хозяйственной деятельности, а также

сальдо межфилиальных расчетов, доходов и расходов будущих периодов и другие статьи).

**Таблица 1.3**  
**Обзор депозитных организаций Республики Беларусь**  
**Таблица 1.7**

**Динамика показателей обзора депозитных организаций Республики Беларусь**

**Общие положения**

Таблицы являются результатом консолидации данных, приведенных в таблицах "Обзор Национального банка Республики Беларусь" и "Обзор других депозитных организаций Республики Беларусь" (консолидация осуществляется путем вычета всех взаимных требований и обязательств между другими депозитными организациями Республики Беларусь и Национальным банком Республики Беларусь и суммирования их операций с другими секторами экономики и нерезидентами Республики Беларусь). Основаны на данных ежемесячного бухгалтерского баланса Национального банка Республики Беларусь, ежемесячного сводного баланса других депозитных организаций Республики Беларусь (с учетом других депозитных организаций, находящихся в стадии ликвидации), дополнительной информации к балансам Национального банка Республики Беларусь и других депозитных организаций Республики Беларусь, содержащие сведения об остатках на балансовых счетах.

**Характеристика отдельных показателей**

**Чистые иностранные активы** – сальдо активных и пассивных операций Национального банка Республики Беларусь и других депозитных организаций Республики Беларусь с нерезидентами Республики Беларусь в иностранной валюте и белорусских рублях.

**Чистые внутренние требования** – совокупность требований депозитных организаций Республики Беларусь к другим финансовым организациям, нефинансовым организациям и физическим лицам Республики Беларусь и чистых требований депозитных организаций к органам государственного управления в белорусских рублях и иностранной валюте.

**Чистые требования к органам государственного управления** – требования со стороны депозитных организаций Республики Беларусь к органам государственного управления Республики Беларусь за минус обязательств депозитных организаций Республики Беларусь перед органами государственного управления Республики Беларусь.

**Требования к другим финансовым организациям (ДФО)** – кредиты и займы (включая просроченную задолженность), начисленные и просроченные проценты по кредитам и займам, предоставленным ДФО; средства по операциям РЕПО, предоставленные ДФО; вложения средств депозитными организациями Республики Беларусь в ценные бумаги ДФО с учетом начисленных процентов по ним; коммерческие кредиты и авансы, средства в расчетах по операциям с ДФО.

**Требования к нефинансовым организациям (НФО)** – требования депозитных организаций Республики Беларусь к государственным нефинансовым организациям Республики Беларусь и другим нефинансовым организациям Республики Беларусь.

**Требования к государственным нефинансовым организациям** – кредиты и займы (включая просроченную задолженность), начисленные и просроченные проценты по кредитам и займам, предоставленным государственным нефинансовым организациям Республики Беларусь; средства по операциям РЕПО, предоставленные государственным нефинансовым организациям Республики Беларусь; вложения средств депозитных организаций Республики Беларусь в ценные бумаги государственных нефинансовых организаций Республики Беларусь и начисленные проценты по ним; коммерческие кредиты и авансы, средства в расчетах по операциям с государственными нефинансовыми организациями Республики Беларусь.

**Требования к другим нефинансовым организациям** – кредиты и займы (включая просроченную задолженность), начисленные и просроченные проценты по кредитам и займам, предоставленным другим нефинансовым организациям Республики Беларусь; средства по операциям РЕПО, предоставленные другим нефинансовым организациям Республики Беларусь; вложения средств депозитными организациями Республики Беларусь в ценные бумаги других нефинансовых организаций Республики Беларусь и начисленные проценты по ним; коммерческие кредиты и авансы, средства в расчетах по операциям с другими нефинансовыми организациями Республики Беларусь.

**Требования к физическим лицам** – кредиты и займы (включая просроченную задолженность), начисленные и просроченные проценты по кредитам и займам, предоставленным физическим лицам Республики Беларусь; коммерческие кредиты и авансы, средства в расчетах по операциям с физическими лицами Республики Беларусь.

Понятия "Широкая денежная масса", "Наличные деньги в обороте", "Переводные депозиты", "Другие депозиты", "Ценные бумаги, выпущенные другими депозитными организациями", "Депозиты в иностранной валюте", "Депозиты драгоценных металлов" рассмотрены в комментариях к таблице

”Динамика показателей широкой денежной массы“.

**Депозиты, не включаемые в широкую денежную массу** – денежные средства ДФО, размещенные на депозитных счетах, включая депозиты драгоценных металлов, в Национальном банке Республики Беларусь; депозиты, включая депозиты драгоценных металлов и драгоценных камней, ДФО, НФО и физических лиц – резидентов Республики Беларусь в других депозитных организациях, находящихся в стадии ликвидации; депозиты, на снятие средств с которых действуют ограничения в течение продолжительного времени.

**Ценные бумаги кроме акций, не включаемые в денежную массу** – ценные бумаги, выпущенные Национальным банком Республики Беларусь, в портфеле ДФО.

**Кредиты** – обязательства других депозитных организаций (средства, полученные по операциям РЕПО, кредиты и займы) перед ДФО, НФО и физическими лицами – резидентами Республики Беларусь.

**Акции и другие виды участия в капитале** включают уставные и резервные фонды, прочие фонды, результаты переоценки ценных бумаг и средств в иностранной валюте, результаты финансовой деятельности текущего года, прибыль прошлых лет за минусом убытков прошлых лет депозитных организаций Республики Беларусь.

**Прочие статьи (чистые)** – включают сальдо взаимных обязательств и требований Национального банка и других депозитных организаций Республики Беларусь, а также сальдо прочих обязательств и активов, не вошедших в вышеперечисленные агрегаты и характеризующих операции по обеспечению деятельности депозитных организаций.

**Таблица 1.8**

**Динамика показателей широкой денежной массы**

**Таблица 1.9**

**Динамика структуры широкой денежной массы**

**Таблица 1.10**

**Динамика показателей средней широкой денежной массы (помесячно)**

**Таблица 1.11**

**Динамика показателей средней широкой денежной массы (нарастающим итогом)**

**Таблица 1.12**

**Динамика структуры рублевой денежной массы**

#### **Общие положения**

В таблицах представлена информация об объеме, структуре и динамике широкой денежной массы.

**Широкая денежная масса** – совокупность денежных средств в белорусских рублях и иностранной валюте, предназначенных для оплаты товаров, работ и услуг, а также для целей накопления юридическими и физическими лицами – резидентами Республики Беларусь.

Агрегаты денежной массы M0, M1, M2 и M2\* рассчитываются в белорусских рублях. Агрегат M3 дополнительно включает депозиты в иностранной валюте, средства в ценных бумагах (кроме акций) в иностранной валюте, депозиты драгоценных металлов. Расширение агрегатов происходит по мере снижения степени ликвидности.

Основными исходными ориентирами для определения агрегатов денежной массы являются данные бухгалтерского баланса Национального банка Республики Беларусь и сводного бухгалтерского баланса других депозитных организаций Республики Беларусь. Депозиты юридических и физических лиц в других депозитных организациях, находящихся в стадии ликвидации, из денежных агрегатов исключаются.

При расчете показателей средней широкой денежной массы за месяц используется формула средней хронологической для  $n = 5$ :

$$\bar{y} = \frac{\frac{1}{2}y_1 + y_2 + \dots + y_{n-1} + \frac{1}{2}y_n}{n-1}, \text{ где}$$

$y_1 \dots y_5$  – значение показателя широкой денежной массы соответственно на 1-е, 8-е, 15-е, 22-е числа расчетного месяца и 1-е число месяца, следующего за расчетным.

При расчете показателей средней широкой денежной массы нарастающим итогом с начала года – по формуле средней хронологической для  $n = m * 4 + 1$ , где  $m$  – порядковый номер месяца.

#### **Характеристика отдельных показателей**

**Юридические лица** – небанковские финансовые организации, коммерческие организации государственной формы собственности (за исключением финансируемых из государственного бюджета), коммерческие организации частной формы собственности, некоммерческие организации, индивидуальные предприниматели Республики Беларусь.

**Переводные депозиты** – денежные средства в белорусских рублях или иностранной валюте,



размещаемые физическими и юридическими лицами в депозитных организациях в соответствии с законодательством, которые могут быть возвращены по первому требованию без уплаты штрафа, каких-либо ограничений и непосредственно использоваться для осуществления платежей. К ним относятся остатки средств на текущих (расчетных) банковских счетах, счетах по учету вкладов (депозитов) до востребования, на иных счетах клиентов (временных счетах, благотворительных счетах юридических и физических лиц).

**Другие депозиты** – срочные и условные банковские вклады (депозиты), кроме переводных, размещаемые физическими и юридическими лицами в депозитных организациях в соответствии с законодательством, подтвержденные договором банковского вклада (депозита), на которые начисляются проценты, а также остатки средств на иных счетах клиентов (счетах для осуществления расчетов в форме аккредитива, банковского платежного обязательства, счетах клиентов по доверительному управлению имуществом, счетах по учету средств, полученных в качестве обеспечения исполнения обязательств).

**Ценные бумаги, выпущенные другими депозитными организациями**, включают ценные бумаги, выпущенные другими депозитными организациями Республики Беларусь в белорусских рублях и в иностранной валюте и размещенные среди физических и юридических лиц Республики Беларусь.

**Депозиты в иностранной валюте** включают переводные и другие вклады (депозиты) физических и юридических лиц Республики Беларусь в иностранной валюте в депозитных организациях Республики Беларусь.

**Депозиты драгоценных металлов** включают банковские вклады (депозиты) до востребования драгоценных металлов, срочные и условные вклады (депозиты) драгоценных металлов, размещаемые физическими и юридическими лицами в депозитных организациях в соответствии с законодательством, обезличенные металлические счета физических и юридических лиц.

**Агрегат М0 (наличные деньги в обороте)** – наиболее ликвидная часть денежной массы, доступная для немедленного использования в качестве платежного средства. Включает банкноты и монеты в обращении на руках у физических лиц и в кассах юридических лиц, за исключением наличных денежных средств, находящихся в кассах депозитных организаций Республики Беларусь.

**Агрегат М1** – агрегат М0 плюс переводные депозиты в белорусских рублях, размещенные в депозитных организациях Республики Беларусь юридическими и физическими лицами.

**Агрегат М2 (денежная масса в национальном определении)** – агрегат М1 плюс другие депозиты в белорусских рублях, размещенные в депозитных организациях Республики Беларусь юридическими и физическими лицами.

**Агрегат М2\* (рублевая денежная масса)** – агрегат М2 плюс средства юридических и физических лиц в ценных бумагах, выпущенные другими депозитными организациями Республики Беларусь в белорусских рублях.

**Агрегат М3 (широкая денежная масса)** – агрегат М2\* плюс переводные, другие депозиты в иностранной валюте, депозиты драгоценных металлов, средства юридических и физических лиц в ценных бумагах, выпущенные другими депозитными организациями Республики Беларусь в иностранной валюте.

**Таблица 1.13**

**Депозиты секторов экономики, размещенные в банках Республики Беларусь**

**Общие положения**

Таблица “Депозиты секторов экономики, размещенные в банках Республики Беларусь” отражает объем депозитов, привлеченных банками Республики Беларусь (включая банки, находящиеся в стадии ликвидации) в белорусских рублях и иностранной валюте от юридических (кроме органов государственного управления и других депозитных организаций) и физических лиц – резидентов Республики Беларусь.

Источником информации для расчета объема депозитов, размещенных в банках Республики Беларусь, являются бухгалтерские балансы банков Республики Беларусь, содержащие сведения об остатках на балансовых счетах.

**Характеристика отдельных показателей**

**Депозиты государственных коммерческих предприятий** включают денежные средства, размещаемые государственными коммерческими предприятиями (коммерческими организациями с долей государственной собственности 50 процентов и более) на счетах в банках Республики Беларусь (текущие (расчетные) счета, счета по учету вкладов (депозитов), временные счета, счета по доверительному управлению имуществом, благотворительные счета, счета для осуществления расчетов в форме аккредитива, банковского платежного обязательства), а также средства на текущих (расчетных) счетах и счетах по учету вкладов (депозитов), полученных из бюджета республиканских и местных органов управления.

**Депозиты предприятий частного сектора** включают денежные средства, размещаемые предприятиями частного сектора (коммерческими организациями с долей государственной собственности менее 50 процентов, некоммерческими организациями и индивидуальными предпринимателями) на счетах в банках Республики Беларусь (текущие (расчетные) счета, счета по учету вкладов (депозитов), временные

счета, счета по доверительному управлению имуществом, благотворительные счета, счета для осуществления расчетов в форме аккредитива, банковского платежного обязательства), а также средства на текущих (расчетных) счетах и счетах по учету вкладов (депозитов), полученных из бюджета республиканских и местных органов управления.

**Депозиты физических лиц** включают денежные средства, размещаемые физическими лицами на счетах в банках Республики Беларусь (текущие (расчетные) счета, счета по учету вкладов (депозитов), временные счета, счета по доверительному управлению имуществом, благотворительные счета, счета для осуществления расчетов в форме аккредитива, банковского платежного обязательства), а также средства на текущих (расчетных) счетах и счетах по учету вкладов (депозитов), полученных из бюджета республиканских и местных органов управления.

**Депозиты других финансовых организаций** включают денежные средства, размещаемые другими финансовыми организациями на счетах в банках Республики Беларусь (текущие (расчетные) счета, счета по учету вкладов (депозитов), временные счета, счета по доверительному управлению имуществом, благотворительные счета, счета для осуществления расчетов в форме аккредитива, банковские платежные обязательства), а также средства на текущих (расчетных) счетах и счетах по учету вкладов (депозитов), полученных из бюджета республиканских и местных органов управления.

**Таблица 1.14**  
**Обзор страховых организаций Республики Беларусь**  
**Таблица 1.18**

#### **Динамика показателей обзора страховых организаций Республики Беларусь**

##### **Общие положения**

Источником информации для составления обзора страховых организаций Республики Беларусь является ежеквартальная государственная статистическая отчетность страховых организаций по форме 4-с (Нацбанк) "Отчет о составе активов и пассивов страховщика", содержащая сведения об остатках на балансовых счетах и представляемая страховыми организациями в Национальный банк Республики Беларусь.

Таблица "Обзор страховых организаций Республики Беларусь" формируется на ежеквартальной основе.

##### **Характеристика отдельных показателей**

**Чистые иностранные активы** – сальдо активных и пассивных операций страховых организаций Республики Беларусь с нерезидентами Республики Беларусь.

**Иностранные активы** – наличные денежные средства в иностранной валюте в кассах страховых организаций Республики Беларусь и остатки средств на счетах страховых организаций по операциям с нерезидентами Республики Беларусь в иностранной валюте и белорусских рублях, а также задолженность нерезидентов Республики Беларусь страховым организациям Республики Беларусь по операциям перестрахования.

**Иностранные пассивы** включают обязательства страховых организаций Республики Беларусь перед нерезидентами, страховые технические резервы, сформированные по договорам страхования и перестрахования с нерезидентами; задолженность страховых организаций Республики Беларусь по операциям перестрахования с нерезидентами Республики Беларусь.

**Чистые внутренние требования** – вся совокупность требований страховых организаций к депозитным организациям, нефинансовым организациям, физическим лицам, и чистых требований к органам государственного управления в белорусских рублях и иностранной валюте.

**Чистые требования к органам государственного управления** – требования страховых организаций к Правительству Республики Беларусь и местным органам управления Республики Беларусь за вычетом обязательств страховых организаций перед органами государственного управления.

**Требования к органам государственного управления** – вложения средств в ценные бумаги, выпущенные Правительством Республики Беларусь и местными органами управления Республики Беларусь и прочая дебиторская задолженность по операциям с Правительством Республики Беларусь и местными органами управления Республики Беларусь.

**Обязательства перед органами государственного управления** – кредиторская задолженность страховых организаций перед Правительством Республики Беларусь и местными органами управления Республики Беларусь.

**Требования к другим секторам** включают вложения страховых организаций в ценные бумаги, кроме акций, нефинансовых организаций; участие страховых организаций в капитале нефинансовых организаций; прочую дебиторскую задолженность и средства в расчетах по операциям с нефинансовыми организациями и физическими лицами.

**Требования к депозитным организациям** включают остатки денежных средств в белорусских

рублях в кассах страховых организаций, переводные и другие вклады (депозиты) страховых организаций, размещенные в других депозитных организациях Республики Беларусь, вложения средств страховых организаций в ценные бумаги депозитных организаций Республики Беларусь, участие в капитале других депозитных организаций Республики Беларусь.

**Страховые технические резервы** – средства страховых организаций, предназначенные для исполнения обязательств перед страхователями – резидентами (нефинансовыми организациями, физическими лицами и другими финансовыми организациями (кроме страховых организаций)).

**Кредиты** – кредиты, предоставленные страховым организациям другими депозитными организациями Республики Беларусь.

**Акции и другие виды участия в капитале** включают уставный и резервный фонды, прочие фонды, целевое финансирование и отчисления в фонды, образованные в соответствии с законодательством, результаты финансовой деятельности текущего года, прибыль прошлых лет за минусом убытков прошлых лет.

**Прочие статьи (чистые)** включают сальдо активных и пассивных статей, не вошедших в вышеперечисленные агрегаты – операции, связанные с обеспечением деятельности страховых организаций (статьи по учету основных средств (за минусом амортизации), капитальных вложений и других хозяйственных расходов, доходов и расходов будущих периодов).

**Таблица 1.15**  
**Обзор лизинговых организаций Республики Беларусь**  
**Таблица 1.19**

#### **Динамика показателей обзора лизинговых организаций Республики Беларусь**

##### **Общие положения**

Источником информации для составления обзора лизинговых организаций Республики Беларусь является ежеквартальная отчетность лизинговых организаций "Отчет о составе активов и пассивов", содержащая сведения об остатках на балансовых счетах и представляемая в Национальный банк Республики Беларусь.

В обзор лизинговых организаций Республики Беларусь включены организации, основным видом экономической деятельности которых является "Финансовый лизинг".

Таблица "Обзор лизинговых организаций Республики Беларусь" формируется на ежеквартальной основе.

##### **Характеристика отдельных показателей**

**Чистые иностранные активы** – сальдо активных и пассивных операций лизинговых организаций Республики Беларусь с нерезидентами Республики Беларусь.

**Иностранные активы** – наличные денежные средства в иностранной валюте в кассах лизинговых организаций Республики Беларусь и остатки средств на счетах лизинговых организаций по операциям с нерезидентами Республики Беларусь в иностранной валюте и белорусских рублях, а также задолженность нерезидентов Республики Беларусь лизинговым организациям Республики Беларусь по операциям лизинга.

**Иностранные пассивы** включают обязательства лизинговых организаций Республики Беларусь перед нерезидентами, задолженность лизинговых организаций Республики Беларусь по операциям лизинга с нерезидентами Республики Беларусь.

**Чистые внутренние требования** – вся совокупность требований лизинговых организаций к депозитным организациям, нефинансовым организациям, физическим лицам, и чистых требований к органам государственного управления в белорусских рублях и иностранной валюте.

**Чистые требования к органам государственного управления** – требования лизинговых организаций к Правительству Республики Беларусь и местным органам управления Республики Беларусь за вычетом обязательств лизинговых организаций перед органами государственного управления.

**Требования к органам государственного управления** – вложения средств в ценные бумаги, выпущенные Правительством Республики Беларусь и местными органами управления Республики Беларусь, задолженность органов государственного управления по операциям лизинга и прочая дебиторская задолженность по операциям с Правительством Республики Беларусь и местными органами управления Республики Беларусь.

**Обязательства перед органами государственного управления** – кредиторская задолженность лизинговых организаций перед Правительством Республики Беларусь и местными органами управления Республики Беларусь.

**Требования к другим секторам** включают вложения лизинговых организаций в ценные бумаги, кроме акций, нефинансовых организаций; участие лизинговых организаций в капитале нефинансовых организаций; задолженность нефинансовых организаций и физических лиц по операциям лизинга; прочую дебиторскую

задолженность и средства в расчетах по операциям с нефинансовыми организациями и физическими лицами.

**Требования к депозитным организациям** включают остатки денежных средств в белорусских рублях в кассах лизинговых организаций, переводные и другие вклады (депозиты) лизинговых организаций, размещенные в других депозитных организациях Республики Беларусь, задолженность депозитных организаций по операциям лизинга, вложения средств лизинговых организаций в ценные бумаги депозитных организаций Республики Беларусь, участие в капитале других депозитных организаций Республики Беларусь.

**Депозиты** – депозиты, включая депозиты драгоценных металлов, ДФО, НФО и физических лиц – резидентов Республики Беларусь в других финансовых организациях.

**Ценные бумаги, кроме акций, вне финансового сектора** – ценные бумаги, выпущенные другими финансовыми организациями Республики Беларусь, в портфелях нефинансовых организаций и физических лиц и размещенные у ДФО, НФО

**Кредиты** – кредиты, предоставленные лизинговым организациям другими депозитными организациями Республики Беларусь.

**Акции и другие виды участия в капитале** включают уставный и резервный фонды, прочие фонды, целевое финансирование и отчисления в фонды, образованные в соответствии с законодательством, результаты финансовой деятельности текущего года, прибыль прошлых лет за минусом убытков прошлых лет.

**Прочие статьи (чистые)** включают сальдо активных и пассивных статей, не вошедших в вышеперечисленные агрегаты – операции, связанные с обеспечением деятельности лизинговых организаций (статьи по учету основных средств (за минусом амортизации), капитальных вложений и других хозяйственных расходов, доходов и расходов будущих периодов).

**Таблица 1.16**

**Обзор других финансовых организаций Республики Беларусь**

**Таблица 1.20**

**Динамика показателей обзора других финансовых организаций Республики Беларусь**

**Общие положения**

Источниками информации для составления обзора других финансовых организаций Республики Беларусь являются данные ежеквартальной государственной статистической отчетности страховых организаций по форме 4-с (Нацбанк) "Отчет о составе активов и пассивов страховщика"; ежеквартальной отчетности ГУ "Агентство по гарантированному возмещению банковских вкладов" "Отчет о составе активов и пассивов Агентства"; бухгалтерского баланса ОАО "Банк развития Республики Беларусь" и дополнительных сведений к нему; бухгалтерского баланса ОАО "Белорусская валютно-фондовая биржа" и дополнительных сведений к нему; бухгалтерского баланса ОАО "Агентство по управлению активами" и дополнительных сведений к нему; ежеквартальной отчетности лизинговых организаций "Отчет о составе активов и пассивов", содержащие сведения об остатках на балансовых счетах.

Таблица "Обзор других финансовых организаций Республики Беларусь" формируется на ежеквартальной основе. Обзор других финансовых организаций Республики Беларусь ранее составлялся по данным страховых организаций Республики Беларусь; начиная с 01.01.2012 составлялся по данным страховых организаций Республики Беларусь, ОАО "Банк развития Республики Беларусь", ГУ "Агентство по гарантированному возмещению банковских вкладов"; начиная с 01.01.2013 составлялся по данным страховых организаций Республики Беларусь, ОАО "Банк развития Республики Беларусь", ГУ "Агентство по гарантированному возмещению банковских вкладов", ОАО "Белорусская валютно-фондовая биржа"; начиная с 01.01.2015 составлялся по данным страховых организаций Республики Беларусь, ОАО "Банк развития Республики Беларусь", ГУ "Агентство по гарантированному возмещению банковских вкладов", ОАО "Белорусская валютно-фондовая биржа", лизинговых организаций Республики Беларусь; начиная с 01.01.2018 составляется по данным страховых организаций Республики Беларусь, ОАО "Банк развития Республики Беларусь", ГУ "Агентство по гарантированному возмещению банковских вкладов", ОАО "Белорусская валютно-фондовая биржа", лизинговых организаций Республики Беларусь, ОАО "Агентство по управлению активами" (далее – другие финансовые организации).

**Характеристика отдельных показателей**

**Чистые иностранные активы** – сальдо активных и пассивных операций других финансовых организаций с нерезидентами Республики Беларусь.

**Иностранные активы** – наличные денежные средства в иностранной валюте в кассах других финансовых организаций Республики Беларусь и остатки средств на счетах других финансовых организаций по операциям с нерезидентами Республики Беларусь в иностранной валюте и белорусских рублях, а также задолженность нерезидентов Республики Беларусь другим финансовым организациям Республики Беларусь.

**Иностранные пассивы** включают обязательства других финансовых организаций Республики Беларусь перед нерезидентами, страховые технические резервы, сформированные по договорам страхования и перестрахования с нерезидентами; задолженность других финансовых организаций Республики Беларусь перед нерезидентами Республики Беларусь.

**Чистые внутренние требования** – вся совокупность требований других финансовых организаций к депозитным организациям, нефинансовым организациям, физическим лицам, и чистых требований к органам государственного управления в белорусских рублях и иностранной валюте.

**Чистые требования к органам государственного управления** – требования других финансовых организаций к Правительству Республики Беларусь и местным органам управления Республики Беларусь за вычетом обязательств других финансовых организаций перед органами государственного управления.

**Требования к органам государственного управления** – вложения средств в ценные бумаги, выпущенные Правительством Республики Беларусь и местными органами управления Республики Беларусь, задолженность органов государственного управления по операциям лизинга и прочая дебиторская задолженность по операциям с Правительством Республики Беларусь и местными органами управления Республики Беларусь.

**Обязательства перед органами государственного управления** – кредиторская задолженность других финансовых организаций перед Правительством Республики Беларусь и местными органами управления Республики Беларусь.

**Требования к другим секторам** включают вложения других финансовых организаций в ценные бумаги, кроме акций, нефинансовых организаций; участие других финансовых организаций в капитале нефинансовых организаций; задолженность нефинансовых организаций и физических лиц по операциям лизинга; прочую дебиторскую задолженность и средства в расчетах по операциям с нефинансовыми организациями и физическими лицами.

**Требования к депозитным организациям** включают остатки денежных средств в белорусских рублях в кассах других финансовых организаций, переводные и другие вклады (депозиты) других финансовых организаций, размещенные в других депозитных организациях Республики Беларусь, задолженность депозитных организаций по операциям лизинга, вложения средств других финансовых организаций в ценные бумаги депозитных организаций Республики Беларусь, участие в капитале других депозитных организаций Республики Беларусь.

**Страховые технические резервы** – средства страховых организаций, предназначенные для исполнения обязательств перед страхователями – резидентами (нефинансовыми организациями, физическими лицами и другими финансовыми организациями (кроме страховых организаций)).

**Депозиты** – депозиты, включая депозиты драгоценных металлов, ДФО, НФО и физических лиц – резидентов Республики Беларусь в других финансовых организациях.

**Ценные бумаги, кроме акций, вне финансового сектора** – ценные бумаги, выпущенные другими финансовыми организациями Республики Беларусь, в портфелях нефинансовых организаций и физических лиц и размещенные у ДФО, НФО.

**Кредиты** – кредиты, предоставленные другим финансовым организациям другими депозитными организациями Республики Беларусь.

**Акции и другие виды участия в капитале** включают уставный и резервный фонды, прочие фонды, целевое финансирование и отчисления в фонды, образованные в соответствии с законодательством, результаты финансовой деятельности текущего года, прибыль прошлых лет за минусом убытков прошлых лет.

**Прочие статьи (чистые)** включают сальдо активных и пассивных статей, не вошедших в вышеперечисленные агрегаты – операции, связанные с обеспечением деятельности других финансовых организаций (статьи по учету основных средств (за минусом амортизации), капитальных вложений и других хозяйственных расходов, доходов и расходов будущих периодов).

**Таблица 1.17**  
**Обзор финансового сектора Республики Беларусь**

**Таблица 1.21**

**Динамика показателей обзора финансового сектора Республики Беларусь**

**Общие положения**

Таблица "Обзор финансового сектора Республики Беларусь" составлена на основе консолидации данных по депозитным организациям и другим финансовым организациям Республики Беларусь, приведенных в таблицах "Обзор депозитных организаций Республики Беларусь" и "Обзор других финансовых организаций Республики Беларусь" (консолидация осуществляется путем вычета взаимных требований и обязательств между Национальным банком, другими депозитными организациями, страховыми организациями Республики Беларусь, ГУ "Агентство по гарантированному возмещению банковских

вкладов“, ОАО ”Банк развития Республики Беларусь“, ОАО ”Белорусская валютно-фондовая биржа“, лизинговыми организациями Республики Беларусь, ОАО ”Агентство по управлению активами“ и суммированием их операций с секторами экономики и нерезидентами Республики Беларусь), содержащих сведения об остатках на балансовых счетах.

Методологической основой формирования таблицы является Руководство по денежно-кредитной и финансовой статистике (МВФ, 2000), предусматривающее формирование финансового обзора как совокупности показателей, характеризующих роль финансового сектора в экономике страны.

Таблица ”Обзор финансового сектора Республики Беларусь“ формируется на ежеквартальной основе. Обзор финансового сектора Республики Беларусь ранее составлялся по данным Национального банка, банков и страховых организаций Республики Беларусь; начиная с 01.01.2012 составлялся по данным Национального банка, банков, страховых организаций Республики Беларусь, ОАО ”Банк развития Республики Беларусь“, ГУ ”Агентство по гарантированному возмещению банковских вкладов“; начиная с 01.01.2013 составлялся по данным Национального банка, банков, страховых организаций Республики Беларусь, ОАО ”Банк развития Республики Беларусь“, ГУ ”Агентство по гарантированному возмещению банковских вкладов“, ОАО ”Белорусская валютно-фондовая биржа“; начиная с 01.01.2015 составляется по данным Национального банка, банков, страховых организаций Республики Беларусь, ОАО ”Банк развития Республики Беларусь“, ГУ ”Агентство по гарантированному возмещению банковских вкладов“, ОАО ”Белорусская валютно-фондовая биржа“, лизинговых организаций Республики Беларусь, начиная с 01.02.2017 составлялся по данным Национального банка, других депозитных организаций, страховых организаций Республики Беларусь, ОАО ”Банк развития Республики Беларусь“, ГУ ”Агентство по гарантированному возмещению банковских вкладов“, ОАО ”Белорусская валютно-фондовая биржа“, лизинговых организаций Республики Беларусь; начиная с 01.01.2018 составляется по данным Национального банка, других депозитных организаций, страховых организаций Республики Беларусь, ОАО ”Банк развития Республики Беларусь“, ГУ ”Агентство по гарантированному возмещению банковских вкладов“, ОАО ”Белорусская валютно-фондовая биржа“, лизинговых организаций Республики Беларусь, ОАО ”Агентство по управлению активами“ (далее – финансовый сектор).

#### **Характеристика отдельных показателей**

**Чистые иностранные активы** представляют собой сальдо активных и пассивных операций финансового сектора с нерезидентами Республики Беларусь.

**Чистые внутренние требования** – совокупность требований финансового сектора к нефинансовым организациям и физическим лицам и чистых требований к органам государственного управления в белорусских рублях и иностранной валюте.

**Чистые требования к органам государственного управления** представляют собой требования со стороны финансового сектора к Правительству Республики Беларусь и местным органам управления Республики Беларусь за вычетом обязательств финансового сектора перед Правительством Республики Беларусь и местными органами управления Республики Беларусь.

**Требования к органам государственного управления** включают кредиты, предоставленные Правительству Республики Беларусь, вложения финансового сектора в ценные бумаги, выпущенные Правительством Республики Беларусь и местными органами управления Республики Беларусь, задолженность органов государственного управления по операциям лизинга, а также коммерческие кредиты и авансы и прочую дебиторскую задолженность по операциям с Правительством Республики Беларусь и местными органами управления Республики Беларусь.

**Обязательства перед органами государственного управления** включают остатки средств на счетах республиканского и местных бюджетов Республики Беларусь, депозиты и иные средства, привлеченные от Правительства Республики Беларусь и местных органов управления Республики Беларусь, средства государственных и местных бюджетных и внебюджетных фондов, средства бюджета Союза Беларуси и России, кредиторскую задолженность финансового сектора перед Правительством Республики Беларусь и местными органами управления Республики Беларусь.

**Требования к другим секторам** включают кредиты и займы, предоставленные финансовым сектором Республики Беларусь нефинансовым организациям и физическим лицам Республики Беларусь; вложения финансового сектора Республики Беларусь в ценные бумаги (включая акции) нефинансовых организаций; задолженность нефинансовых организаций и физических лиц по операциям лизинга; прочую дебиторскую задолженность и средства в расчетах по операциям с нефинансовыми организациями и физическими лицами.

**Наличные деньги в обороте (вне финансового сектора)** представляют собой объем выпущенной в обращение Национальным банком Республики Беларусь наличной валюты за вычетом сумм денежных средств в кассах Национального банка Республики Беларусь, других депозитных организаций, страховых организаций, ГУ ”Агентство по гарантированному возмещению банковских вкладов“, ОАО ”Банк развития Республики Беларусь“, ОАО ”Белорусская валютно-фондовая биржа“, ОАО ”Агентство по управлению активами“, лизинговых организаций.

**Страховые технические резервы** включают совокупность средств страховых организаций Республики Беларусь, предназначенных для исполнения обязательств перед страхователями – резидентами (другими финансовыми организациями, нефинансовыми организациями и физическими лицами).

**Депозиты** включают денежные средства, размещаемые нефинансовыми организациями и физическими лицами на счетах в депозитных организациях Республики Беларусь (текущие (расчетные) счета, счета по учету вкладов (депозитов), временные счета, счета по доверительному управлению имуществом, благотворительные счета, счета для осуществления расчетов в форме аккредитива, банковского платежного обязательства), а также средства на текущих (расчетных) счетах и счетах по учету вкладов (депозитов), полученных из бюджета республиканских и местных органов управления.

**Ценные бумаги, кроме акций, вне финансового сектора** – ценные бумаги, выпущенные финансовым сектором Республики Беларусь, в портфелях нефинансовых организаций и физических лиц.

**Акции и другие виды участия в капитале** включают уставные и резервные фонды, прочие фонды, результаты финансовой деятельности текущего года, прибыль прошлых лет за минусом убытков прошлых лет финансового сектора.

**Прочие статьи (чистые)** включают сальдо прочих обязательств и активов, не вошедших в вышеперечисленные агрегаты, а также сумму расхождений взаимных обязательств и требований финансового сектора Республики Беларусь.

**Таблица 1.22**  
**Динамика задолженности клиентов и банков по кредитам**  
**и иным активным операциям**

**Общие положения**

В таблице "Динамика задолженности клиентов и банков по кредитам и иным активным операциям" представлена информация, характеризующая структуру и качество кредитного портфеля банков (в национальной и иностранной валютах). Источником информации являются данные балансов банков Республики Беларусь (исключая банки, находящиеся в стадии ликвидации).

**Характеристика отдельных показателей**

**Задолженность клиентов и банков по кредитам и иным активным операциям** – сумма задолженности клиентов по кредитам и иным активным операциям и задолженности банков по кредитам и иным активным операциям.

**Задолженность клиентов по кредитам и иным активным операциям** – задолженность юридических и физических лиц, возникшая в результате предоставления кредитов, займов, средств по операциям РЕПО, осуществления финансовой аренды (лизинга), операций с использованием векселей, факторинга, операций по исполнению гарантийных обязательств, и иных активных операций. Учитывается на счетах II класса, а также на текущих (расчетных) активных счетах клиентов и активных счетах клиентов для расчетов банковскими пластиковыми карточками.

**Задолженность банков по кредитам и иным активным операциям** – задолженность, возникшая в результате предоставления кредитов другим банкам, депозитов, размещенных в других банках, лизинга другим банкам, исполненных гарантийных обязательств за другие банки, прочих активных операций и учитываемая на счетах I класса.

**Просроченная задолженность клиентов и банков по кредитам и иным активным операциям** – задолженность клиентов и банков по кредитам и иным активным операциям, отражаемая на счетах по учету просроченной задолженности.

**Доля просроченной задолженности в задолженности клиентов и банков по кредитам и иным активным операциям** – отношение просроченной задолженности клиентов и банков по кредитам и иным активным операциям к задолженности клиентов и банков по кредитам и иным активным операциям.

Таблица 1.23

**Динамика задолженности по кредитам, выданным банками Республики Беларусь секторам экономики, и задолженности секторов экономики по кредитам, приобретенным банками по правам требования**

Таблица 1.24

**Динамика просроченной задолженности по кредитам, выданным банками Республики Беларусь секторам экономики**

Таблица 1.25

**Динамика задолженности по кредитам, выданным банками Республики Беларусь физическим лицам,**

**и задолженности физических лиц по кредитам, приобретенным банками по правам требования**

Таблица 1.26

**Динамика просроченной задолженности по кредитам, выданным банками Республики Беларусь физическим лицам**

#### **Общие положения**

В таблицах приведены данные об объемах задолженности секторов экономики по кредитам, предоставленным банками Республики Беларусь (включая просроченную задолженность), по кредитам, приобретенным банками по правам требования, и данные о просроченной задолженности секторов экономики по кредитам, отраженной на балансовых счетах по учету задолженности в белорусских рублях и иностранной валюте.

Источником информации являются балансы банков Республики Беларусь (включая банки, находящиеся в стадии ликвидации).

#### **Характеристика отдельных показателей**

**Краткосрочные кредиты** – кредиты со сроком полного погашения, первоначально установленным кредитным договором, до одного года включительно, а также кредиты, предоставленные по возобновляемым кредитным линиям и при овердрафтном кредитовании, за исключением кредитов с первоначально установленным в кредитном договоре сроком погашения хотя бы одной части кредита свыше одного года.

**Долгосрочные кредиты** – иные кредиты, кроме кредитов, классифицированных как краткосрочные.

Краткосрочные и долгосрочные кредиты предоставлены клиентам – резидентам Республики Беларусь (кроме органов государственного управления и других депозитных организаций).

**Просроченная задолженность по кредитам** – задолженность клиентов – резидентов Республики Беларусь (кроме органов государственного управления и других депозитных организаций) по кредитам, отражаемая на балансовых счетах по учету просроченной задолженности.

**Кредиты, приобретенные банками по правам требования** – задолженность клиентов – резидентов Республики Беларусь (кроме органов государственного управления и других депозитных организаций) по кредитам, ранее выданным другими банками, право требования к которым приобретено.

**Государственные коммерческие предприятия** – коммерческие организации с долей государственной собственности 50 процентов и более.

**Предприятия частного сектора** – коммерческие организации с долей государственной собственности менее 50 процентов, некоммерческие организации и индивидуальные предприниматели.



Таблица 1.27

**Динамика задолженности по кредитам, выданным банками Республики Беларусь в национальной и иностранной валютах (по типам секторов экономики)**

Таблица 1.28

**Динамика задолженности по кредитам, выданным банками Республики Беларусь в национальной валюте (по типам секторов экономики)**

Таблица 1.29

**Динамика задолженности по кредитам, выданным банками Республики Беларусь в иностранной валюте (по типам секторов экономики)**

Таблица 1.30

**Динамика выдачи кредитов банками Республики Беларусь в национальной и иностранной валютах (по типам секторов экономики)**

Таблица 1.31

**Динамика выдачи кредитов банками Республики Беларусь в национальной валюте (по типам секторов экономики)**

Таблица 1.32

**Динамика просроченной задолженности по кредитам, выданным банками Республики Беларусь в национальной и иностранной валютах (по типам секторов экономики)**

Таблица 1.33

**Динамика просроченной задолженности по кредитам, выданным банками Республики Беларусь в национальной валюте (по типам секторов экономики)**

Таблица 1.34

**Динамика просроченной задолженности по кредитам, выданным банками Республики Беларусь в иностранной валюте (по типам секторов экономики)**

#### **Общие положения**

В таблицах приведены данные, характеризующие предоставление кредитов клиентам – резидентам Республики Беларусь банками Республики Беларусь. Информация об объемах выдачи и остатках задолженности по краткосрочным и долгосрочным кредитам на отчетную дату представлена в разбивке по видам валют (национальная и иностранная валюты), типам секторов экономики (государственный и частный).

Информация формируется на базе ежемесячной отчетности банков (действующих в нормальном режиме функционирования) по форме 1720 "Информация о кредитно-депозитном рынке".

До 01.01.2020 года информация формировалась на базе ежемесячной отчетности банков (действующих в нормальном режиме функционирования) по форме 1702 "Сведения о составе кредитных вложений в экономику и операциях по финансовой аренде (лизингу)".

#### **Характеристика отдельных показателей**

**Задолженность по кредитам** – остатки на счетах по учету задолженности юридических лиц (кроме органов государственного управления и других депозитных организаций), индивидуальных предпринимателей и физических лиц перед банками Республики Беларусь по предоставленным им кредитам с учетом просроченной задолженности в разрезе типов секторов экономики, за исключением кредитов, приобретенных банками по правам требования.

Понятия "Краткосрочные кредиты", "Долгосрочные кредиты", "Просроченная задолженность" рассмотрены в комментариях к таблице "Динамика задолженности по кредитам, выданным банками Республики Беларусь секторам экономики и задолженности секторов экономики по кредитам, приобретенным банками по правам требования".

**Выдано кредитов** – объем выданных кредитов клиентам – резидентам Республики Беларусь (кроме органов государственного управления и других депозитных организаций) за отчетный период в разрезе типов секторов экономики.

**Государственный сектор экономики** – государственные юридические лица, юридические лица, в уставных фондах которых 50 и более процентов акций (долей) находятся в собственности Республики Беларусь и (или) ее административно-территориальных единиц.

**Частный сектор экономики** – юридические лица, в уставных фондах которых менее 50 процентов акций (долей) находятся в собственности Республики Беларусь и (или) ее административно-территориальных единиц, а также индивидуальные предприниматели и физические лица.

Таблица 1.35

**Динамика задолженности по кредитам, выданным банками Республики Беларусь в национальной и иностранной валютах (по видам экономической деятельности)**

Таблица 1.36

**Динамика задолженности по кредитам, выданным банками Республики Беларусь в национальной валюте (по видам экономической деятельности)**

Таблица 1.37

**Динамика задолженности по кредитам, выданным банками Республики Беларусь в иностранной валюте (по видам экономической деятельности)**

Таблица 1.38

**Динамика выдачи кредитов банками Республики Беларусь в национальной и иностранной валютах (по видам экономической деятельности)**

Таблица 1.39

**Динамика выдачи кредитов банками Республики Беларусь в национальной валюте (по видам экономической деятельности)**

Таблица 1.40

**Динамика просроченной задолженности по кредитам, выданным банками Республики Беларусь в национальной и иностранной валютах (по видам экономической деятельности)**

Таблица 1.41

**Динамика просроченной задолженности по кредитам, выданным банками Республики Беларусь в национальной валюте (по видам экономической деятельности)**

Таблица 1.42

**Динамика просроченной задолженности по кредитам, выданным банками Республики Беларусь в иностранной валюте (по видам экономической деятельности)**

#### **Общие положения**

В таблицах приведены данные, характеризующие предоставление кредитов (задолженность по кредитам и выдачу кредитов) клиентам – резидентам Республики Беларусь по видам экономической деятельности в соответствии с Общегосударственным классификатором Республики Беларусь ОКРБ 005-2006 "Виды экономической деятельности", утвержденным постановлением Государственного комитета по стандартизации Республики Беларусь от 28 декабря 2006 г. № 65 (сельское хозяйство, охота и лесное хозяйство; горнодобывающая промышленность; обрабатывающая промышленность; производство и распределение электроэнергии, газа и воды; строительство; торговля, ремонт автомобилей, бытовых изделий и предметов личного пользования; операции с недвижимым имуществом, аренда и предоставление услуг потребителям и другие виды экономической деятельности). Начиная с января 2016 года – в соответствии с Общегосударственным классификатором Республики Беларусь ОКРБ 005-2011 "Виды экономической деятельности", утвержденным постановлением Государственного комитета по стандартизации Республики Беларусь от 5 декабря 2011 г. № 85 (сельское, лесное и рыбное хозяйство; горнодобывающая промышленность; обрабатывающая промышленность; снабжение электроэнергией, газом, паром, горячей водой и кондиционированным воздухом; водоснабжение, сбор, обработка и удаление отходов, деятельность по ликвидации загрязнений; строительство; оптовая и розничная торговля, ремонт автомобилей и мотоциклов; транспортная деятельность, складирование, почтовая и курьерская деятельность; операции с недвижимым имуществом и другие виды экономической деятельности). Данные по виду экономической деятельности определяются исходя из основного вида экономической деятельности клиента – резидента Республики Беларусь.

Информация формируется на базе ежемесячной отчетности банков (действующих в нормальном режиме функционирования) по форме 1720 "Информация о кредитно-депозитном рынке".

До 01.01.2020 года информация формировалась на базе ежемесячной отчетности банков (действующих в нормальном режиме функционирования) по форме 1702 "Сведения о составе кредитных вложений в экономику и операциях по финансовой аренде (лизингу)".

#### **Характеристика отдельных показателей**

**Задолженность по кредитам** – остатки на счетах по учету задолженности юридических лиц (кроме органов государственного управления и других депозитных организаций) и индивидуальных предпринимателей перед банками Республики Беларусь по предоставленным им кредитам с учетом просроченной задолженности в разрезе видов экономической деятельности, за исключением кредитов, приобретенных банками по правам требования.

Понятия "Краткосрочные кредиты", "Долгосрочные кредиты", "Просроченная задолженность" см. в комментариях к таблице "Динамика задолженности по кредитам, выданным банками Республики Беларусь

секторам экономики и задолженности секторов экономики по кредитам, приобретенным банками по правам требования“.

**Выдано кредитов** – объем выданных кредитов клиентам – резидентам Республики Беларусь (кроме органов государственного управления и других депозитных организаций) за отчетный период в разрезе видов экономической деятельности.

**Таблица 1.43**

**Динамика задолженности по кредитам, выданным банками субъектам  
малого и среднего предпринимательства**

**Таблица 1.44**

**Динамика выдачи кредитов банками субъектам малого и  
среднего предпринимательства**

**Таблица 1.45**

**Динамика просроченной задолженности по кредитам, выданным банками субъектам малого и среднего  
предпринимательства**

**Общие положения**

В таблицах приведены данные, характеризующие предоставление кредитов (задолженность по кредитам и выдачу кредитов) юридическим лицам (кроме других депозитных организаций) и индивидуальным предпринимателям, которые являются субъектами малого и среднего предпринимательства в соответствии с Законом Республики Беларусь “О поддержке малого и среднего предпринимательства“.

Информация формируется на базе ежемесячной отчетности банков (действующих в нормальном режиме функционирования) по форме 1720 “Информация о кредитно-депозитном рынке“.

До 01.01.2020 года информация формировалась на базе ежемесячной отчетности банков (действующих в нормальном режиме функционирования) по форме 1702 “Сведения о составе кредитных вложений в экономику и операциях по финансовой аренде (лизингу)“.

**Характеристика отдельных показателей**

**Задолженность по кредитам** – остатки на счетах по учету задолженности клиентов – резидентов Республики Беларусь, которые являются субъектами малого и среднего предпринимательства, перед банками Республики Беларусь по предоставленным им кредитам с учетом просроченной задолженности, за исключением кредитов, приобретенных банками по правам требования.

Понятия “Краткосрочные кредиты“, “Долгосрочные кредиты“, “Просроченная задолженность“ рассмотрены в комментариях к таблице “Динамика задолженности по кредитам, выданным банками Республики Беларусь секторам экономики и задолженности секторов экономики по кредитам, приобретенным банками по правам требования“.

**Выдано кредитов** – объем выданных кредитов клиентам – резидентам Республики Беларусь, которые являются субъектами малого и среднего предпринимательства, за отчетный период.

**Таблица 1.46**

**Динамика задолженности по кредитам, выданным банками Республики Беларусь  
на строительство (реконструкцию) и приобретение жилья**

**Таблица 1.47**

**Динамика выдачи кредитов банками Республики Беларусь  
на строительство (реконструкцию) и приобретение жилья**

**Таблица 1.48**

**Динамика просроченной задолженности по кредитам,  
выданным банками Республики Беларусь на строительство  
(реконструкцию) и приобретение жилья**

**Общие положения**

В таблицах приведены данные, характеризующие предоставление кредитов (задолженность по кредитам и выдачу кредитов) клиентам – резидентам Республики Беларусь на строительство (реконструкцию) и приобретение жилья.

Информация формируется на базе ежемесячной отчетности банков (действующих в нормальном режиме функционирования) по форме 1720 “Информация о кредитно-депозитном рынке“.

До 01.01.2020 года информация формировалась на базе ежемесячной отчетности банков (действующих в нормальном режиме функционирования) по форме 1702 “Сведения о составе кредитных вложений в экономику и операциях по финансовой аренде (лизингу)“.

**Характеристика отдельных показателей**

**Задолженность по кредитам** – остатки на счетах по учету задолженности клиентов – резидентов Республики Беларусь (кроме органов государственного управления и других депозитных организаций) перед банками Республики Беларусь по предоставленным им кредитам на строительство (реконструкцию) и приобретение жилья с учетом просроченной задолженности, за исключением кредитов, приобретенных банками по правам требования.

Понятия "Краткосрочные кредиты", "Долгосрочные кредиты", "Просроченная задолженность" рассмотрены в комментариях к таблице "Динамика задолженности по кредитам, выданным банками Республики Беларусь секторам экономики и задолженности секторов экономики по кредитам, приобретенным банками по правам требования".

**Выдано кредитов** – объем выданных кредитов клиентам – резидентам Республики Беларусь (кроме органов государственного управления и других депозитных организаций) за отчетный период.

## **Раздел 2. Основные показатели и инструменты денежно-кредитной политики Национального банка Республики Беларусь**

Основной функцией Национального банка Республики Беларусь являются разработка и проведение совместно с Правительством Республики Беларусь единой денежно-кредитной политики Республики Беларусь, направленной на поддержание ценовой стабильности, обеспечение стабильности банковской системы Республики Беларусь, обеспечение эффективного, надежного и безопасного функционирования платежной системы.

Для реализации указанной функции Национальный банк Республики Беларусь использует набор инструментов и методов, определенных Банковским кодексом Республики Беларусь: процентные ставки по операциям Национального банка Республики Беларусь на финансовом рынке, нормативы обязательных резервов, депонируемых в Национальном банке Республики Беларусь, рефинансирование банков, валютное регулирование и другие.

**Таблица 2.1**

### **Ставка рефинансирования Национального банка Республики Беларусь**

#### **Общие положения**

Данные о действующей ставке рефинансирования размещаются на официальном сайте Национального банка Республики Беларусь после ее установления Правлением Национального банка Республики Беларусь.

#### **Характеристика показателей**

Ставка рефинансирования Национального банка Республики Беларусь – ставка Национального банка Республики Беларусь, являющаяся базовым инструментом регулирования уровня процентных ставок на денежном рынке и служащая основой для установления процентных ставок по операциям предоставления ликвидности банкам.

**Таблица 2.3**

### **Нормативы обязательных резервов, депонируемых в Национальном банке Республики Беларусь**

#### **Общие положения**

В таблице "Нормативы обязательных резервов, депонируемых в Национальном банке Республики Беларусь" представлена динамика изменения нормативов отчислений в обязательные резервы от привлеченных банками денежных средств юридических и физических лиц в белорусских рублях и иностранной валюте.

#### **Характеристика отдельных показателей**

Обязательные резервы (резервные требования), размещаемые банками в Национальном банке Республики Беларусь – один из основных инструментов регулирования общей ликвидности банковской системы и уровня денежной массы в обращении, а также сглаживания колебаний процентных ставок на денежном рынке.

Правила формирования банками и небанковскими кредитно-финансовыми организациями фонда обязательных резервов, размещаемого в Национальном банке Республики Беларусь, утверждаются Правлением Национального банка Республики Беларусь.

**Таблица 2.4**

### **Информация о среднем официальном курсе белорусского рубля к иностранным валютам, рассчитанном как средняя геометрическая величина**

#### **Общие положения**

Таблица содержит информацию о среднем официальном курсе белорусского рубля к иностранным валютам (российскому рублю, доллару США, евро), рассчитанных Национальным банком Республики Беларусь.

#### **Характеристика отдельных показателей**

**Средний официальный курс белорусского рубля к российскому рублю, доллару США, евро** рассчитывается как средняя геометрическая величина официальных курсов белорусского рубля к российскому рублю, доллару США, евро, устанавливаемых Национальным банком Республики Беларусь и действовавших в течение каждого календарного дня месяца за исключением выходных дней и дней, являющихся государственными праздниками Республики Беларусь.

**Таблица 2.5**  
**Информация о среднем официальном курсе белорусского рубля**  
**к иностранным валютам, рассчитанном как средняя арифметическая величина**

**Общие положения**

Таблица содержит информацию о среднем официальном курсе белорусского рубля к иностранным валютам (российскому рублю, доллару США, евро), рассчитанных Национальным банком Республики Беларусь.

**Характеристика отдельных показателей**

**Средний официальный курс белорусского рубля к российскому рублю, доллару США, евро** рассчитывается как средняя арифметическая взвешенная величина (за период действия – календарное количество дней) официальных курсов белорусского рубля к российскому рублю, доллару США, евро, устанавливаемых Национальным банком Республики Беларусь.

**Таблица 2.6**  
**Изменения индексов курса белорусского рубля к валютам стран – основных**  
**торговых партнеров (к декабрю предыдущего года)**

**Общие положения**

Индексы курсов белорусского рубля к иностранным валютам рассчитаны с использованием официальных курсов белорусского рубля по отношению к иностранным валютам, установленных Национальным банком Республики Беларусь по отношению к валютам, являющимся законным платежным средством в странах – основных торговых партнерах (к российскому рублю, евро, фунту стерлингов, злотому, гривне, доллару США, тенге и китайскому юаню). Индексы реального курса рассчитаны с использованием как индексов потребительских цен в Республике Беларусь и странах – партнерах по внешней торговле, так и с использованием индексов цен производителей промышленной продукции.

Индексы курсов (номинального и реального) белорусского рубля к иностранным валютам и показатели, участвующие в их формировании, рассчитываются и публикуются с использованием базовых индексов (в качестве базовых приняты значения показателей за 2015 год).

В расчетах использованы средние геометрические величины.

Наряду с публикацией в издании Национального банка Республики Беларусь "Статистический бюллетень" данные о динамике индексов курса белорусского рубля к валютам стран – основных торговых партнеров размещаются в представительстве Национального банка Республики Беларусь в сети Интернет.

**Характеристика отдельных показателей**

**Индекс номинального курса белорусского рубля** (белорусских рублей за единицу иностранной валюты (иностранной валюты за 1 белорусский рубль)) рассчитывается как отношение среднего номинального курса белорусского рубля (белорусских рублей за единицу иностранной валюты (иностранной валюты за 1 белорусский рубль)) за отчетный период к среднему номинальному курсу белорусского рубля (белорусских рублей за единицу иностранной валюты (иностранной валюты за 1 белорусский рубль)) за базисный период.

**Индекс номинального эффективного обменного курса белорусского рубля** (белорусских рублей за единицу иностранной валюты (иностранной валюты за 1 белорусский рубль)) рассчитывается как среднее геометрическое взвешенное индексов номинальных курсов белорусского рубля (белорусских рублей за единицу иностранной валюты (иностранной валюты за 1 белорусский рубль)) с использованием весовых коэффициентов стран – основных торговых партнеров.

**Индекс реального курса белорусского рубля** (иностранной валюты за один белорусский рубль) рассчитывается с использованием индексов потребительских цен или индексов цен производителей промышленной продукции как частное от деления номинального обменного курса белорусского рубля (иностранной валюты за один белорусский рубль) на отношение индекса потребительских цен (цен производителей промышленной продукции) в стране, в которой иностранная валюта является законным платежным средством, к индексу потребительских цен (цен производителей промышленной продукции) в Республике Беларусь по следующей формуле:

$$RER(i) = NER(i) \div \frac{CPI(PPI)(i)}{CPI(PPI)(BY)},$$

где RER(i) – индекс реального курса белорусского рубля к иностранной валюте страны i (иностранной валюты за один белорусский рубль);

NER(i) – индекс номинального курса белорусского рубля к иностранной валюте страны i (иностранной валюты за один белорусский рубль);

CPI(PPI)(BY) – индекс потребительских цен (цен производителей промышленной продукции) в Статистический бюллетень

Республике Беларусь;

CPI(PPI)(i) – индекс потребительских цен (цен производителей промышленной продукции) в стране i.

**Индекс реального эффективного** обменного курса белорусского рубля (иностранной валюты за один белорусский рубль) рассчитывается как среднее геометрическое взвешенное индексов реальных курсов белорусского рубля с использованием весовых коэффициентов стран – основных торговых партнеров по следующей формуле:

$$REER = \prod_i RER(i)^{W(i)},$$

где REER – индекс реального эффективного обменного курса белорусского рубля (иностранной валюты за один белорусский рубль);

RER(i) – индекс реального обменного курса белорусского рубля к иностранной валюте страны i (иностранной валюты за один белорусский рубль);

W(i) – весовой коэффициент страны i – основного торгового партнера.

### Раздел 3. Финансовые рынки

**Таблица 3.1**

**Информация о средневзвешенном курсе белорусского рубля на валютном рынке**

**Общие положения**

Таблица содержит информацию о средневзвешенном курсе белорусского рубля к иностранным валютам (российскому рублю, доллару США, евро) на валютном рынке Республики Беларусь, включающем ОАО "Белорусская валютно-фондовая биржа", внебиржевой рынок и рынок наличных валют.

**Характеристика отдельных показателей**

**Средневзвешенный курс белорусского рубля к российскому рублю** рассчитывается как отношение суммы белорусских рублей, полученных за продажу или уплаченных за покупку российских рублей, к сумме российских рублей, проданных или купленных за белорусские рубли на валютном рынке Республики Беларусь.

**Средневзвешенный курс белорусского рубля к доллару США** рассчитывается как отношение суммы белорусских рублей, полученных за продажу или уплаченных за покупку долларов США, к сумме долларов США, проданных или купленных за белорусские рубли на валютном рынке Республики Беларусь.

**Средневзвешенный курс белорусского рубля к евро** рассчитывается как отношение суммы белорусских рублей, полученных за продажу или уплаченных за покупку евро, к сумме евро, проданных или купленных за белорусские рубли на валютном рынке Республики Беларусь.

**Таблица 3.2**

**Информация об оборотах иностранной валюты на сегментах внутреннего валютного рынка**

**Общие положения**

Таблица содержит информацию о всех сделках с иностранной валютой, совершенных на валютном рынке Республики Беларусь. Источником информации является ежедневная и ежемесячная отчетность банков Республики Беларусь.

**Характеристика отдельных показателей**

**Оборот иностранной валюты** на ОАО "Белорусская валютно-фондовая биржа" и внебиржевом валютном рынке – сумма всех сделок, совершенных на указанных сегментах рынка всеми участниками рынка (банками, субъектами хозяйствования, резидентами и нерезидентами Республики Беларусь) по всем иностранным валютам в эквиваленте долларов США.

**Оборот рынка наличных валют** – сумма всех сделок покупки и продажи наличной иностранной валюты и платежных документов в иностранной валюте, совершенных физическими лицами по всем иностранным валютам в эквиваленте долларов США.

**Таблица 3.3**

**Информация о покупке-продаже физическими лицами иностранной валюты**

**Общие положения**

Таблица содержит информацию о сумме сделок покупки-продажи иностранной валюты совершенных физическими лицами в банках на территории Республики Беларусь. Источником информации является отчетность банков Республики Беларусь.

**Характеристика отдельных показателей**

**Покупка-продажа наличной иностранной валюты** – сумма всех сделок покупки-продажи наличной иностранной валюты, совершенных физическими лицами в банках на территории Республики Беларусь по всем валютам в эквиваленте долларов США.

**Покупка-продажа безналичной иностранной валюты** – сумма всех сделок покупки-продажи безналичной иностранной валюты, совершенных физическими лицами в банках на территории Республики Беларусь по всем валютам в эквиваленте долларов США.

**Средневзвешенный курс** рассчитывается как отношение суммы белорусских рублей, полученных-уплаченных за покупки-продажи наличной иностранной валюты, к сумме наличной иностранной валюты, проданной-купленной физическими лицами за белорусские рубли на территории Республики Беларусь.



Таблица 3.4

**Информация о покупке-продаже иностранной валюты на внутреннем валютном рынке субъектами валютных операций – резидентами Республики Беларусь**

**Общие положения**

Таблица содержит информацию о сделках СПОТ покупки-продажи иностранной валюты, совершенных на валютном рынке Республики Беларусь субъектами валютных операций (согласно терминам утвержденным постановлением правления Национального банка Республики Беларусь от 28.07.2005 № 112 ) – резидентами Республики Беларусь за исключением операций Министерства финансов Республики Беларусь. Источником информации является отчетность банков Республики Беларусь.

**Характеристика отдельных показателей**

**Покупка** иностранной валюты – сумма всех сделок СПОТ покупки иностранной валюты, совершенных субъектами валютных операций – резидентами Республики Беларусь во всех валютах в эквиваленте долларов США на торгах ОАО "Белорусская валютно-фондовая биржа" и внебиржевом валютном рынке.

**Продажа** иностранной валюты – сумма всех сделок СПОТ продажи иностранной валюты, совершенных субъектами валютных операций – резидентами Республики Беларусь во всех валютах в эквиваленте долларов США на торгах ОАО "Белорусская валютно-фондовая биржа" и внебиржевом валютном рынке.

**Сальдо покупки и продажи** – разница между покупкой и продажей иностранной валюты.

Таблица 3.5

**Информация о покупке-продаже иностранной валюты на внутреннем валютном рынке нерезидентами Республики Беларусь**

**Общие положения**

Таблица содержит информацию о сделках СПОТ покупки-продажи иностранной валюты, совершенных на валютном рынке Республики Беларусь нерезидентами Республики Беларусь без учета операций, совершаемых в соответствии с Договором о Евразийском экономическом союзе от 29.05.2014, срочных операций (в том числе сделки СВОП). Источником информации является отчетность банков Республики Беларусь.

**Характеристика отдельных показателей**

**Покупка** иностранной валюты – сумма всех сделок СПОТ покупки иностранной валюты, совершенных нерезидентами Республики Беларусь во всех валютах в эквиваленте долларов США на торгах ОАО "Белорусская валютно-фондовая биржа" и внебиржевом валютном рынке.

**Продажа** иностранной валюты – сумма всех сделок СПОТ продажи иностранной валюты, совершенных нерезидентами Республики Беларусь во всех валютах в эквиваленте долларов США на торгах ОАО "Белорусская валютно-фондовая биржа" и внебиржевом валютном рынке.

**Сальдо покупки и продажи** – разница между покупкой и продажей иностранной валюты.

Таблица 3.6

**Информация об операциях банков-резидентов, ОАО "Банк развития Республики Беларусь", НКФО по покупке-продаже иностранной валюты на внутреннем рынке**

**Общие положения**

Таблица содержит информацию о сделках СПОТ покупки-продажи иностранной валюты, совершенных на валютном рынке Республики Беларусь банками, ОАО "Банк развития Республики Беларусь", НКФО – резидентами Республики Беларусь за счет собственных средств (без операций конверсии) (согласно терминам утвержденным постановлением правления Национального банка Республики Беларусь от 28.07.2005 № 112). Источником информации является отчетность банков Республики Беларусь.

**Характеристика отдельных показателей**

**Покупка** иностранной валюты – сумма всех сделок СПОТ покупки иностранной валюты, совершенных банками, ОАО "Банк развития Республики Беларусь", НКФО во всех валютах в эквиваленте долларов США на торгах ОАО "Белорусская валютно-фондовая биржа" и внебиржевом валютном рынке.

**Продажа** иностранной валюты – сумма всех сделок СПОТ продажи иностранной валюты, совершенных банками, ОАО "Банк развития Республики Беларусь", НКФО во всех валютах в эквиваленте долларов США на торгах ОАО "Белорусская валютно-фондовая биржа" и внебиржевом валютном рынке.

**Сальдо покупки и продажи** – разница между покупкой и продажей иностранной валюты.

Таблица 3.7

**Динамика средних процентных ставок финансового рынка Республики Беларусь****Общие положения**

Таблица характеризует доходность различных сегментов финансового рынка Республики Беларусь.

Источниками ее формирования являются отчетность банков Республики Беларусь, информация Министерства финансов Республики Беларусь, ОАО "Белорусская валютно-фондовая биржа" и Национального банка Республики Беларусь.

Информация по кредитно-депозитному рынку формируется на базе ежемесячной отчетности банков (за исключением банков, находящихся в стадии ликвидации). До января 2020 года информация сформирована по форме 1701 "Средние процентные ставки кредитно-депозитного рынка", с января 2020 года – по форме 1720 "Информация о кредитно-депозитном рынке".

**Характеристика отдельных показателей**

**Средняя ставка рефинансирования** рассчитывается как средняя арифметическая взвешенная величина (за период действия – календарное количество дней).

**Доходность ГКО (ГДО) (размещение)** – средневзвешенная доходность выпусков ГКО (ГДО), размещенных в отчетном периоде на внутреннем рынке, по объемам выпусков по цене размещения и срокам до погашения. Для расчета показателя используются данные о доходности при размещении ГКО (ГДО), рассчитанной как средневзвешенная доходность к погашению (для дисконтных и процентных облигаций, процентный доход по которым выплачивается единовременно) и к дате выплаты дохода по текущему периоду выплаты (для процентных облигаций, процентный доход по которым выплачивается периодически).

**Доходность облигаций Национального банка (размещение)** рассчитывается как средневзвешенная доходность выпусков краткосрочных (долгосрочных) облигаций Национального банка Республики Беларусь, размещенных в отчетном периоде на внутреннем рынке, по объемам выпусков по цене размещения и срокам до погашения. Для расчета показателя используются данные о доходности при размещении краткосрочных (долгосрочных) облигаций Национального банка Республики Беларусь, рассчитанной как средневзвешенная доходность к погашению (для дисконтных и процентных облигаций, процентный доход по которым выплачивается единовременно) и к дате выплаты дохода по текущему периоду выплаты (для процентных облигаций, процентный доход по которым выплачивается периодически).

**Средние процентные ставки однодневного межбанковского рынка** – средневзвешенные процентные ставки по однодневным межбанковским кредитам, вкладам (депозитам), взвешенные по объемам сделок.

**Средние процентные ставки по обязательствам банков** – средние процентные ставки по обязательствам банков (денежные средства клиентов, размещенные на текущих (расчетных) банковских счетах, в банковские вклады (депозиты) до востребования, срочные и условные банковские вклады (депозиты), бюджетные и иные государственные денежные средства, кредиты Национального банка и банков, займы, денежные средства по операциям РЕПО, денежные средства, размещенные на корреспондентских счетах, ценные бумаги банков (депозитные, сберегательные сертификаты). Рассчитываются как средневзвешенная величина по средним ежедневным остаткам денежных средств по обязательствам банка и количеству дней наличия остатков денежных средств по обязательствам банка в отчетном периоде.

**Средние процентные ставки по всем срочным банковским вкладам (депозитам)** – средние процентные ставки по всем срочным и условным банковским вкладам (депозитам) в отчетном периоде. Рассчитываются как средневзвешенная величина по средним ежедневным остаткам срочных банковских вкладов (депозитов) и количеству дней наличия остатков срочных банковских вкладов (депозитов) в отчетном периоде.

**Средние процентные ставки по новым срочным банковским вкладам (депозитам)** – средневзвешенные (по объемам) процентные ставки, установленные в договорах, по новым привлеченным в отчетном периоде срочным и условным банковским вкладам (депозитам).

**Средние процентные ставки по новым отзывным (безотзывным) банковским вкладам (депозитам)** – средневзвешенные (по объемам) процентные ставки, установленные в договорах, по новым привлеченным в отчетном периоде срочным и условным отзывным (безотзывным) банковским вкладам (депозитам).

**Средние процентные ставки по всем кредитам банков** – средние процентные ставки кредитного портфеля банков (всей суммы ежедневных остатков задолженности по кредитам за отчетный период). Рассчитываются как средневзвешенная величина по средним ежедневным остаткам задолженности по кредитам в отчетном периоде и количеству дней наличия остатков задолженности по кредитам в отчетном периоде.

**Средние процентные ставки по новым кредитам банков** – средневзвешенные процентные ставки по объемам новых кредитов банков, выданных в отчетном периоде. Процентной ставкой за пользование новым кредитом, включающей расходы кредитодателя, связанные с предоставлением и возвратом (погашением) кредита, является установленная в договоре процентная ставка в годовых процентах.

Таблица 3.8

**Динамика средних процентных ставок межбанковского рынка**

**Общие положения**

Таблица содержит средние процентные ставки, по которым банки привлекают (размещают) кредиты, вклады (депозиты) на межбанковском рынке у банков резидентов и нерезидентов Республики Беларусь в национальной валюте и СКВ на условные стандартные сроки, приведенные в таблице.

Источником информации является ежедневная отчетность банков – участников межбанковского рынка. (См. методологические указания к таблице 3.7.)

Наряду с публикацией в издании Национального банка Республики Беларусь "Статистический бюллетень" данные о средних процентных ставках межбанковского рынка размещаются в представительстве Национального банка Республики Беларусь в сети Интернет.

**Характеристика отдельных показателей**

**Средние процентные ставки межбанковского рынка** рассчитываются по каждому из стандартных сроков привлечения (размещения) межбанковских кредитов, вкладов (депозитов) как средневзвешенная величина по объемам сделок. При этом в расчет не принимаются межбанковские кредиты, вклады (депозиты) предоставленные собственным филиалам и пролонгированные кредиты. Средневзвешенные процентные ставки межбанковского рынка ( $P$ ) в разрезе стандартного срока рассчитываются по формуле:

$$\bar{P} = \frac{\sum_{i=1}^n P_i V_i}{\sum_{i=1}^n V_i}, \text{ где}$$

$P$  – процентная ставка по межбанковскому кредиту, вкладу (депозиту);

$V$  – объем межбанковского кредита, вклада (депозита);

$n$  – количество межбанковских кредитов, вкладов (депозитов).

Таблица 3.9

**Информация об объемах, стоимости и сроках новых банковских вкладов (депозитов)  
в национальной валюте**

Таблица 3.12

**Информация об объемах, стоимости и сроках новых банковских  
вкладов (депозитов) в СКВ**

**Общие положения**

В таблицах приведены данные об объемах, средневзвешенных процентных ставках по новым банковским вкладам (депозитам) в национальной валюте и СКВ. Информация представлена по типам вкладчиков (юридические (кроме банков и органов государственного управления), физические лица) и в разрезе сроков привлечения денежных средств. В информацию о новых банковских вкладах (депозитах) не включаются привлеченные ранее отчетного месяца банковские вклады (депозиты), за исключением банковских вкладов (депозитов), по которым в отчетном месяце продлевается срок или которые в отчетном месяце считаются автоматически продленными и (или) перезаключенными по условиям договора банковского вклада (депозита), в том числе без движения средств по балансовым счетам; капитализация начисленных процентов, пополнение банковских вкладов (депозитов), за исключением пополнения новых банковских вкладов (депозитов), привлеченных в отчетном периоде.

Источником информации является ежемесячная отчетность банков Республики Беларусь. (См. методологические указания к таблице 3.7.)

Наряду с публикацией в издании Национального банка Республики Беларусь "Статистический бюллетень" данные о средних процентных ставках по новым банковским вкладам (депозитам) размещаются в представительстве Национального банка Республики Беларусь в Республики Беларусь в сети Интернет.

**Характеристика отдельных показателей**

**Средние процентные ставки по новым банковским вкладам (депозитам)** ( $\bar{P}$ ) рассчитываются по каждому из стандартных сроков привлечения и по типам вкладчиков в процентах годовых как средневзвешенная величина по объемам новых банковских  $n$  вкладов (депозитов), привлеченных в отчетном месяце, по формуле:

$$\bar{P} = \frac{\sum_{i=1}^n P_i V_i}{\sum_{i=1}^n V_i}, \text{ где}$$

$P$  – процентная ставка по банковскому вкладу (депозиту);

$V$  – фактический вновь привлеченный объем банковского вклада (депозита);

$n$  – количество банковских вкладов (депозитов).

**Таблица 3.10**

**Информация об объемах, стоимости и сроках новых отзывных банковских вкладов (депозитов) в национальной валюте**

**Таблица 3.11**

**Информация об объемах, стоимости и сроках новых безотзывных банковских вкладов (депозитов) в национальной валюте**

**Таблица 3.13**

**Информация об объемах, стоимости и сроках новых отзывных банковских вкладов (депозитов) в СКВ**

**Таблица 3.14**

**Информация об объемах, стоимости и сроках новых безотзывных банковских вкладов (депозитов) в СКВ**

**Общие положения**

В таблицах приведены данные об объемах, средневзвешенных процентных ставках по новым срочным и условным отзывным, безотзывным банковским вкладам (депозитам) в национальной валюте и СКВ. Информация представлена по типам вкладчиков (юридические (кроме банков и органов государственного управления), физические лица) и в разрезе сроков привлечения денежных средств. В информацию о новых отзывных, безотзывных банковских вкладах (депозитах) не включаются привлеченные ранее отчетного месяца банковские вклады (депозиты), за исключением банковских вкладов (депозитов), по которым в отчетном месяце продлевается срок или которые в отчетном месяце считаются автоматически продленными и (или) перезаключенными по условиям договора банковского вклада (депозита), в том числе без движения средств по балансовым счетам; капитализация начисленных процентов, пополнение банковских вкладов (депозитов), за исключением пополнения новых банковских вкладов (депозитов), привлеченных в отчетном периоде.

Источником информации является ежемесячная отчетность банков Республики Беларусь. (См. методологические указания к таблице 3.7.)

Наряду с публикацией в издании Национального банка Республики Беларусь "Статистический бюллетень" данные о средних процентных ставках по новым отзывным, безотзывным банковским вкладам (депозитам) размещаются в представительстве Национального банка Республики Беларусь в Республики Беларусь в сети Интернет.

**Характеристика отдельных показателей**

**Средние процентные ставки по новым отзывным, безотзывным банковским вкладам (депозитам)** ( $\bar{P}$ ) рассчитываются по каждому из стандартных сроков привлечения и по типам вкладчиков в процентах годовых как средневзвешенная величина по объемам новых срочных и условных отзывных, безотзывных банковских  $n$  вкладов (депозитов), привлеченных в отчетном месяце, по формуле:

$$\bar{P} = \frac{\sum_{i=1}^n P_i V_i}{\sum_{i=1}^n V_i}, \text{ где}$$

$P_i$  – процентная ставка по банковскому вкладу (депозиту);

$V_i$  – фактический вновь привлеченный объем банковского вклада (депозита);

$n$  – количество банковских вкладов (депозитов).

**Таблица 3.15**  
**Информация об объемах, стоимости и сроках новых кредитов банков**  
**в национальной валюте**

**Таблица 3.16**  
**Информация об объемах, стоимости и сроках новых кредитов банков в СКВ**

**Общие положения**

В таблицах приведена информация об объемах, средневзвешенных процентных ставках, относящихся к отчетному периоду, по новым кредитам банков, выданным резидентам Республики Беларусь в отчетном периоде в национальной валюте и СКВ. Информация представлена по типам заемщиков: юридические лица (кроме банков, органов государственного управления, ОАО "Банк развития Республики Беларусь"), физические лица и в разрезе сроков возврата кредитов. В СКВ кредиты физическим лицам не предоставляются.

Источником информации является ежемесячная отчетность банков Республики Беларусь. (См. методологические указания к таблице 3.7.). Наряду с публикацией в издании Национального банка Республики Беларусь "Статистический бюллетень" данные о средних процентных ставках кредитного рынка размещаются в представительстве Национального банка Республики Беларусь в сети Интернет.

**Характеристики отдельных показателей**

**Средние процентные ставки по новым кредитам банков** – средневзвешенные процентные ставки по объемам новых кредитов банков, выданных в отчетном периоде. Процентной ставкой за пользование новым кредитом, включающей расходы кредитодателя, связанные с предоставлением и возвратом (погашением) кредита, является установленная в договоре процентная ставка в годовых процентах.

**Средние процентные ставки по новым кредитам банков (P)** рассчитываются по каждому из стандартных сроков возврата и по типам клиентов банка в процентах годовых как средневзвешенная величина по объемам новых кредитов банков, выданных в отчетном периоде, по формуле:

$$\bar{P} = \frac{\sum_{i=1}^n P_i V_i}{\sum_{i=1}^n V_i}, \text{ где}$$

$P_i$  – процентная ставка по кредиту банка, относящаяся к отчетному периоду;

$V_i$  – фактический объем по вновь выданному кредиту банка;

$n$  – количество кредитов банков.

**Таблица 3.17**  
**Динамика средних процентных ставок по кредитам банков в национальной валюте**  
**по секторам экономики**

**Таблица 3.18**  
**Динамика средних процентных ставок по кредитам банков в СКВ**  
**по секторам экономики**

**Таблица 3.19**  
**Динамика средних процентных ставок по новым кредитам банков в национальной валюте**  
**по видам экономической деятельности**

**Таблица 3.20**  
**Динамика средних процентных ставок по новым кредитам банков в СКВ по видам**  
**экономической деятельности**

**Общие положения**

В таблицах 3.17 и 3.18 приведены данные о средних процентных ставках по кредитам банков по секторам экономики в национальной валюте и СКВ: кредиты небанковским финансовым организациям (кроме ОАО "Банк развития Республики Беларусь"), банкам, коммерческим организациям, индивидуальным предпринимателям, физическим лицам, некоммерческим организациям.

В таблицах 3.19 и 3.20 приведены данные о средних процентных ставках по новым кредитам банков по основным видам экономической деятельности юридических лиц (кроме банков, органов государственного управления, ОАО "Банк развития Республики Беларусь") и индивидуальных предпринимателей в национальной валюте и СКВ в соответствии с Общегосударственным классификатором Республики Беларусь ОКРБ 005–2011 "Виды экономической деятельности", утвержденным постановлением Государственного комитета по стандартизации Республики Беларусь от 5 декабря 2011 г. № 85: сельское, лесное и рыбное хозяйство; горнодобывающая промышленность;

обрабатывающая промышленность; снабжение электроэнергией, газом, паром, горячей водой и кондиционированным воздухом; водоснабжение, сбор, обработка и удаление отходов, деятельность по ликвидации загрязнений; строительство; оптовая и розничная торговля; ремонт автомобилей и мотоциклов; транспортная деятельность, складирование, почтовая и курьерская деятельность; операции с недвижимым имуществом и другие виды экономической деятельности.

Вид экономической деятельности в информации до января 2020 года определяется по виду экономической деятельности, на который выдан кредит, начиная с января 2020 года – как основной вид экономической деятельности клиента банка.

Источником информации является ежемесячная отчетность банков (за исключением банков, находящихся в стадии ликвидации). (См. методологические указания к таблице 3.7.).

#### **Характеристика отдельных показателей**

**Средние процентные ставки по кредитам** банков (S) по секторам экономики рассчитываются как средневзвешенная величина по средним ежедневным остаткам задолженности по кредитам в отчетном периоде и количеству дней наличия остатков задолженности по кредитам в отчетном периоде.

$$S = \frac{\sum_{i=1}^n H_i * O_i * P_i}{\sum_{i=1}^n H_i * O_i}, \text{ где}$$

$H_i$  – средний ежедневный остаток задолженности по кредиту в отчетном периоде;

$O_i$  – количество дней наличия остатков задолженности по кредиту в отчетном периоде;

$P_i$  – средняя процентная ставка за пользование кредитом;

$n$  – количество банковских кредитов.

**Таблица 3.21**

#### **Динамика показателей государственных ценных бумаг на внутреннем рынке**

##### **Общие положения**

В таблице приведены данные об объемах, доходности, сроке заимствования государственных ценных бумаг (ГЦБ) – государственных краткосрочных облигаций (ГКО), государственных долгосрочных облигаций (ГДО), размещенных на внутреннем рынке.

Источниками информации являются Министерство финансов Республики Беларусь и ОАО "Белорусская валютно-фондовая биржа".

##### **Характеристики отдельных показателей**

##### **Итоги размещения ГЦБ:**

**Объем размещения ГКО (ГДО) по номинальной стоимости, по цене размещения** – суммарный объем выпусков ГКО (ГДО), размещенных на внутреннем рынке, по номинальной стоимости, цене размещения.

**Доходность ГКО (ГДО)** – средневзвешенная доходность выпусков ГКО (ГДО), размещенных в отчетном периоде на внутреннем рынке, по объемам выпусков по цене размещения и срокам до погашения. Для расчета показателя используются данные о доходности при размещении ГКО (ГДО), рассчитанной как средневзвешенная доходность к погашению (для дисконтных и процентных облигаций, процентный доход по которым выплачивается единовременно) и к дате выплаты дохода по текущему периоду выплаты (для процентных облигаций, процентный доход по которым выплачивается периодически).

**Средний срок заимствования ГКО (ГДО)** рассчитывается как средневзвешенный срок до погашения выпусков ГКО (ГДО), размещенных на внутреннем рынке, по объемам выпусков по цене размещения.

**Таблица 3.22**

#### **Информация о государственных ценных бумагах, находящихся в обращении на внутреннем рынке**

##### **Общие положения**

В таблице приведены данные об объемах в обращении государственных ценных бумаг: государственных краткосрочных облигаций (ГКО), государственных долгосрочных облигаций (ГДО).

##### **Характеристика отдельных показателей**

**Объем в обращении ГКО (ГДО) по номинальной стоимости** – суммарный объем выпусков ГКО (ГДО) по номинальной стоимости, находящихся в обращении на отчетную дату.

Таблица 3.23

**Динамика показателей рынка облигаций Национального банка Республики Беларусь  
на внутреннем рынке**

**Общие положения**

В таблице приведены данные об объемах, доходности, сроке заимствования облигаций Национального банка Республики Беларусь – краткосрочных и долгосрочных облигаций Национального банка Республики Беларусь, размещенных на внутреннем рынке.

Источником информации является Национальный банк Республики Беларусь.

**Характеристика отдельных показателей**

**Итоги размещения облигаций Национального банка:**

**Объем размещения краткосрочных (долгосрочных) облигаций по номинальной стоимости, цене размещения** – суммарный объем выпусков краткосрочных (долгосрочных) облигаций Национального банка Республики Беларусь, размещенных на внутреннем рынке, по номинальной стоимости, цене размещения.

**Доходность краткосрочных (долгосрочных) облигаций** рассчитывается как средневзвешенная доходность выпусков краткосрочных (долгосрочных) облигаций Национального банка Республики Беларусь, размещенных в отчетном периоде на внутреннем рынке, по объемам выпусков по цене размещения и срокам до погашения. Для расчета показателя используются данные о доходности при размещении краткосрочных (долгосрочных) облигаций Национального банка Республики Беларусь, рассчитанной как средневзвешенная доходность к погашению (для дисконтных и процентных облигаций, процентный доход по которым выплачивается единовременно) и к дате выплаты дохода по текущему периоду выплаты (для процентных облигаций, процентный доход по которым выплачивается периодически).

**Средний срок заимствования краткосрочных (долгосрочных) облигаций** рассчитывается как средневзвешенный срок до погашения выпусков краткосрочных (долгосрочных) облигаций Национального банка Республики Беларусь, размещенных на внутреннем рынке, по объемам выпусков по цене размещения.

Таблица 3.24

**Информация об облигациях Национального банка Республики Беларусь,  
находящихся в обращении на внутреннем рынке**

**Общие положения**

В таблице приведены данные об объемах в обращении облигаций Национального банка Республики Беларусь: краткосрочных и долгосрочных облигаций Национального банка Республики Беларусь.

**Характеристика отдельных показателей**

**Объем в обращении краткосрочных (долгосрочных) облигаций Национального банка Республики Беларусь по номинальной стоимости** – суммарный объем выпусков краткосрочных (долгосрочных) облигаций Национального банка Республики Беларусь по номинальной стоимости, находящихся в обращении на отчетную дату.

Таблица 3.25

**Динамика объема выпусков акций юридических лиц Республики Беларусь**

**Общие положения**

В таблице приведены в динамике данные об объеме выпусков акций за период и на отчетную дату, эмитентами которых являются юридические лица Республики Беларусь – открытые акционерные общества, закрытые акционерные общества.

Источником информации являются данные Министерства финансов Республики Беларусь.

**Характеристика отдельных показателей**

**Акция** – именная эмиссионная ценная бумага, свидетельствующая о вкладе в уставный фонд акционерного общества, эмитируемая на неопределенный срок в бездокументарной форме и удостоверяющая определенный объем прав владельца в зависимости от ее категории (простая (обыкновенная) или привилегированная), типа (для привилегированной акции).

**Объем выпусков акций** отражает совокупность изменений, которые произошли за счет новых выпусков акций, изменения номинальной стоимости и количества акций, аннулирования акций.

**Объем выпусков акций на отчетную дату** – объем зарегистрированных выпусков акций действующих эмитентов на отчетную дату.

Таблица 3.26

**Динамика объема выпусков корпоративных облигаций****Общие положения**

В таблице приведены в динамике данные об объеме выпусков корпоративных облигаций за период и, находящихся в обращении на отчетную дату.

Источником информации являются данные Министерства финансов Республики Беларусь.

**Характеристика отдельных показателей**

**Облигация** – эмиссионная ценная бумага, удостоверяющая право ее владельца на получение от эмитента облигации в предусмотренный в ней срок ее номинальной стоимости или иного имущественного эквивалента. Облигация может также удостоверяет право ее владельца на получение определенного в ней процента от номинальной стоимости облигации либо иные имущественные права. Доходом по облигации являются процент и (или) дисконт.

**Объем выпусков облигаций** – объем новых зарегистрированных выпусков облигаций за период по номинальной стоимости.

**Объем выпусков облигаций, находящихся в обращении на отчетную дату** – объем выпущенных облигаций по номинальной стоимости за вычетом облигаций, вышедших из обращения на отчетную дату.

Таблица 3.27

**Динамика объема рынка акций и облигаций юридических лиц Республики Беларусь****Общие положения**

В таблице содержится информация об объеме сделок купли-продажи, осуществляемых на организованном и неорганизованном рынках, с акциями и облигациями, эмитентами которых являются юридические лица – резиденты Республики Беларусь.

**Объем сделок с акциями и облигациями юридических лиц – резидентов Республики Беларусь на организованном рынке** – объем сделок купли-продажи с акциями и облигациями, допущенными к размещению и (или) обращению на ОАО "Белорусская валютно-фондовая биржа" в соответствии с законодательством Республики Беларусь о ценных бумагах.

**Объем сделок с акциями и облигациями юридических лиц – резидентов Республики Беларусь на неорганизованном рынке** – объем сделок купли-продажи акций и облигаций, совершенных на неорганизованном рынке, зарегистрированных профессиональными участниками рынка ценных бумаг в течение отчетного периода, информация о которых подана в Белорусскую котировочную автоматизированную систему ОАО "Белорусская валютно-фондовая биржа" (БЕКАС).

Источником информации являются данные ОАО "Белорусская валютно-фондовая биржа".

**Характеристика отдельных показателей**

**Организованный рынок** – совокупность отношений, связанных с совершением сделок с ценными бумагами в торговой системе организатора торговли ценными бумагами, в том числе фондовой биржи.

**На организованном рынке:**

**Объем сделок купли-продажи с акциями юридических лиц – резидентов Республики Беларусь** – объем сделок купли-продажи, заключенных в торговой системе, с акциями открытых акционерных обществ по номинальной, фактической стоимости.

**Объем сделок купли-продажи с облигациями юридических лиц – резидентов Республики Беларусь** – объем сделок купли-продажи, заключенных в торговой системе, с облигациями юридических лиц – резидентов Республики Беларусь по номинальной, фактической стоимости (в том числе объем сделок купли-продажи с биржевыми облигациями юридических лиц – резидентов Республики Беларусь, данные по которым не включаются в таблицу).

**Неорганизованный рынок** – совокупность отношений, связанных с совершением сделок с ценными бумагами вне торговой системы организатора торговли ценными бумагами, в том числе фондовой биржи.

**На неорганизованном рынке:**

**Объем сделок купли-продажи с акциями юридических лиц – резидентов Республики Беларусь** – объем сделок купли-продажи с акциями открытых и закрытых акционерных обществ по номинальной, фактической стоимости.

**Объем сделок купли-продажи с облигациями юридических лиц – резидентов Республики Беларусь** – объем сделок купли-продажи с облигациями юридических лиц – резидентов Республики Беларусь по номинальной, фактической стоимости.

**Объем сделок, совершенных:**

на организованном рынке, валютой платежа которых является иностранная валюта, приводится в белорусских рублях по курсу Национального банка Республики Беларусь на дату совершения сделки;



на неорганизованном рынке, валютой платежа которых является иностранная валюта, приводится в белорусских рублях по курсу Национального банка Республики Беларусь на дату регистрации сделки у профессионального участника рынка ценных бумаг.

Итоговая информация о сделках, совершенных на неорганизованном рынке за отчетный период, может измениться с учетом сроков, предусмотренных законодательством Республики Беларусь для представления профессиональными участниками рынка ценных бумаг на биржу сведений о зарегистрированных ими сделках, а также с учетом возможности профессиональных участников рынка ценных бумаг аннулировать ранее поданную информацию о сделках.

## Раздел 4. Отдельные показатели деятельности банков и небанковских кредитно-финансовых организаций Республики Беларусь

**Таблица 4.1**  
**Информация о банках и небанковских кредитно-финансовых организациях**  
**Республики Беларусь**

### Общие положения

В таблице “Информация о банках и небанковских кредитно-финансовых организациях Республики Беларусь” представлена информация о количестве банков и небанковских кредитно-финансовых организаций, зарегистрированных на территории Республики Беларусь.

Государственную регистрацию и выдачу банкам и небанковским кредитно-финансовым организациям Республики Беларусь специальных разрешений – лицензий на осуществление банковской деятельности (далее – лицензия на осуществление банковской деятельности), приостановление их действия и отзыв, в том числе в части осуществления отдельных банковских операций, осуществляет Национальный банк Республики Беларусь в соответствии с Банковским кодексом Республики Беларусь и Инструкцией о государственной регистрации банков и небанковских кредитно-финансовых организаций и лицензировании банковской деятельности, утвержденной постановлением Правления Национального банка Республики Беларусь от 07.11.2012 № 640.

Национальный банк Республики Беларусь на основании принятого решения о государственной регистрации банка и небанковской кредитно-финансовой организации представляет в Министерство юстиции Республики Беларусь необходимые сведения о банке и небанковской кредитно-финансовой организации для их включения в Единый государственный регистр юридических лиц и индивидуальных предпринимателей.

### Характеристика отдельных показателей

Понятия “банк”, “небанковская кредитно-финансовая организация” определяются Банковским кодексом Республики Беларусь.

Банк – юридическое лицо, имеющее исключительное право осуществлять в совокупности следующие банковские операции:

привлечение денежных средств физических и (или) юридических лиц во вклады (депозиты);  
размещение привлеченных денежных средств от своего имени и за свой счет на условиях возвратности, платности и срочности;

открытие и ведение банковских счетов физических и юридических лиц.

Банк вправе осуществлять иные банковские операции и виды деятельности, предусмотренные Банковским кодексом Республики Беларусь.

Небанковская кредитно-финансовая организация – юридическое лицо, имеющее право осуществлять отдельные банковские операции и виды деятельности, предусмотренные Банковским кодексом Республики Беларусь, за исключением осуществления в совокупности следующих банковских операций:

привлечения денежных средств физических и (или) юридических лиц во вклады (депозиты);  
размещения привлеченных денежных средств от своего имени и за свой счет на условиях возвратности, платности и срочности;

открытия и ведения банковских счетов физических и юридических лиц.

Зарегистрированные банки и небанковские кредитно-финансовые организации – банки и небанковские кредитно-финансовые организации, имеющие статус юридического лица на отчетную дату, в том числе банки и небанковские кредитно-финансовые организации, утратившие право на осуществление банковской деятельности, но еще не ликвидированные как юридическое лицо.

**Банки и небанковские кредитно-финансовые организации, имеющие право на осуществление банковской деятельности,** – банки и небанковские кредитно-финансовые организации, зарегистрированные Национальным банком Республики Беларусь и имеющие лицензию на осуществление банковской деятельности.

В лицензии на осуществление банковской деятельности указывается перечень банковских операций, которые банк или небанковская кредитно-финансовая организация вправе осуществлять.

Банк приобретает право на осуществление банковской деятельности со дня получения лицензии на осуществление банковской деятельности.

На основании решения о внесении изменений и (или) дополнений в перечень банковских операций, указанный в лицензии на осуществление банковской деятельности, Национальный банк выдает банку лицензию, оформленную на новом бланке, с указанием в ней измененного перечня банковских операций, которые этот банк вправе осуществлять. При этом банк обязан возвратить Национальному банку ранее выданную ему лицензию на осуществление банковской деятельности (ее дубликат) и копии такой лицензии.

Размер нормативного капитала и критерии определения устойчивого финансового положения банка определены Инструкцией о государственной регистрации банков и небанковских кредитно-финансовых

организаций и лицензировании банковской деятельности, утвержденной постановлением Правления Национального банка Республики Беларусь от 07.11.2012 № 640.

Лицензии, выданные Национальным банком, учитываются в реестре лицензий на осуществление банковской деятельности. При отзыве лицензии на осуществление банковской деятельности, в том числе в части осуществления отдельных банковских операций, и приостановлении либо восстановлении ее действия в указанном реестре делается соответствующая запись.

**Филиал (отделение) действующего банка** – обособленное подразделение банка, расположенное вне места его нахождения и осуществляющее от имени банка все или часть банковских операций, предусмотренных лицензией на осуществление банковской деятельности.

Банки и небанковские кредитно-финансовые организации, у которых отозвана лицензия на осуществление банковской деятельности, – банки и небанковские кредитно-финансовые организации, у которых по решению Правления Национального банка Республики Беларусь отозвана лицензия на осуществление банковской деятельности по основаниям, предусмотренным Банковским кодексом Республики Беларусь.

Банки, по которым внесена запись в Единый государственный регистр юридических лиц и индивидуальных предпринимателей о ликвидации юридического лица, в том числе в связи с принятием решения о ликвидации банка его участниками (собственником имущества) либо органом банка, уполномоченным уставом, – с момента внесения соответствующей записи в Единый государственный регистр юридических лиц и индивидуальных предпринимателей банк считается ликвидированным.

Банк может быть ликвидирован по решению его участников (собственника имущества банка) либо органа банка, уполномоченного уставом, хозяйственного суда.

**Таблица 4.2**

**Информация о пассивах банков Республики Беларусь**

**Таблица 4.3**

**Динамика пассивов банков Республики Беларусь**

**Таблица 4.4**

**Структура пассивов банков Республики Беларусь**

**Общие положения**

Источником информации для формирования таблиц является детализированный баланс банков, который формируется на базе сводных бухгалтерских балансов банков и дополнительных сведений к ним. Пассивы банков представлены в разрезе секторов экономики, резидентского признака и валют.

**Характеристика основных показателей**

**Пассивы банков** определяются как средства, привлеченные банками от резидентов Республики Беларусь (органов государственного управления, Национального банка Республики Беларусь, субъектов хозяйствования и физических лиц Республики Беларусь), нерезидентов Республики Беларусь, и прочие пассивы.

**Средства органов государственного управления** – размещенные на счетах в банках средства Правительства Республики Беларусь и местных органов управления Республики Беларусь, включая начисленные проценты к выплате по счетам, а также средства на счетах, предназначенных для учета кредитов, полученных от Правительства Республики Беларусь и местных органов управления Республики Беларусь, коммерческие кредиты и авансы, средства в расчетах по операциям с Правительством Республики Беларусь и местными органами управления Республики Беларусь.

**Средства Национального банка** – кредиты, полученные от Национального банка Республики Беларусь, включая кредиты, полученные для финансирования программ за счет средств международных финансовых организаций, и кредиты, полученные от Национального банка Республики Беларусь по соглашениям Правительства; депозиты и корреспондентские счета Национального банка Республики Беларусь, размещенные в банках; начисленные проценты к выплате по счетам; ценные бумаги, выпущенные банками, в портфеле Национального банка Республики Беларусь, и начисленные проценты по ним; коммерческие кредиты и авансы; производные финансовые инструменты; средства в расчетах по операциям с Национальным банком Республики Беларусь.

**Средства субъектов хозяйствования** – средства, размещенные на текущих (расчетных) счетах, счетах по учету вкладов (депозитов), счетах до востребования и иных счетах; начисленные проценты к выплате по счетам небанковских финансовых организаций, коммерческих организаций государственной формы собственности (за исключением финансируемых из государственного бюджета), коммерческих организаций частной формы собственности, некоммерческих организаций, частных предпринимателей Республики Беларусь (далее – субъекты хозяйствования); ценные бумаги, выпущенные банками, находящиеся у субъектов хозяйствования, и начисленные проценты по ним; средства, полученные банками

по операциям РЕПО; коммерческие кредиты и авансы; производные финансовые инструменты; средства в расчетах по операциям с субъектами хозяйствования.

**Средства физических лиц** – средства, размещенные на счетах по учету вкладов (депозитов), счетах банковских пластиковых карточек, иных счетах; начисленные проценты к выплате по счетам физических лиц; ценные бумаги, выпущенные банками, находящиеся у физических лиц; коммерческие кредиты и авансы; средства в расчетах по операциям с физическими лицами.

**Средства других депозитных организаций** – средства на корреспондентских счетах других депозитных организаций, счетах по учету вкладов (депозитов); кредиты других депозитных организаций в банках Республики Беларусь; средства на счетах иных пассивных операций других депозитных организаций; начисленные проценты к выплате по вкладам (депозитам); начисленные проценты по кредитам, полученным от других депозитных организаций; ценные бумаги, выпущенные другими депозитными организациями и находящиеся в активах других депозитных организаций, начисленные проценты по ним; коммерческие кредиты и авансы; производные финансовые инструменты; средства в расчетах по операциям с другими депозитными организациями.

**Средства нерезидентов** – средства на корреспондентских счетах банков – нерезидентов Республики Беларусь; кредиты, полученные от банков – нерезидентов Республики Беларусь, вклады (депозиты) нерезидентов Республики Беларусь, производные финансовые инструменты, иные пассивные операции с банками – нерезидентами Республики Беларусь и начисленные проценты к выплате по счетам, коммерческие кредиты и авансы, средства в расчетах по операциям с нерезидентами Республики Беларусь.

**Прочие пассивы банков** – собственный капитал, валютные счета переоценки, межбанковские и межфилиальные расчеты и иные средства.

**Собственный капитал** – включает уставный фонд, фонд развития банка, резервный и прочие фонды, результаты финансовой деятельности текущего года, прибыли прошлых лет за минусом убытков прошлых лет, собственных выкупленных акций и долевых участия в капитале в других банках.

**Поправка в связи с переоценкой стоимости** – представляет собой чистую балансирующую статью по отношению ко всем изменениям стоимости активов и обязательств в балансе банков, включая фонды переоценки статей баланса, валютные счета переоценки и валютную позицию.

**Межбанковские и межфилиальные расчеты** – результат сальдирования пассивных и активных счетов, открытых для проведения межфилиальных и межбанковских операций.

**Иные средства** – резервы под сомнительную задолженность по кредитным операциям и под обесценение вложений в ценные бумаги, запасы золота, других драгоценных металлов и драгоценных камней; результат сальдирования пассивных и активных операций по капитальным вложениям и другим хозяйственным расходам, доходам и расходам будущих периодов.

#### Таблица 4.5

#### Информация об активах банков Республики Беларусь

#### Таблица 4.6

#### Динамика активов банков Республики Беларусь

#### Таблица 4.7

#### Структура активов банков Республики Беларусь

#### Общие положения

Источником информации для формирования таблиц является детализированный баланс банков, который, формируется на базе сводных бухгалтерских балансов банков и дополнительных сведений к ним. Активы банков (для оценки использования ресурсов) определяются как требования к резидентам (органам государственного управления, Национальному банку Республики Беларусь, банкам, субъектам хозяйствования и физическим лицам) и нерезидентам, и прочие активы.

#### Характеристика основных показателей

**Требования к органам государственного управления** – вложения банков в ценные бумаги, выпущенные Правительством Республики Беларусь и местными органами управления Республики Беларусь, и начисленные проценты по ним; кредиты и иные активные операции с Правительством Республики Беларусь и местными органами управления Республики Беларусь и проценты по ним; коммерческие кредиты и авансы; средства в расчетах по операциям с Правительством Республики Беларусь и местными органами управления Республики Беларусь.

**Требования к экономике** – требования к субъектам хозяйствования и физическим лицам Республики Беларусь.

**Требования к субъектам хозяйствования** – кредиты, предоставленные субъектам хозяйствования Республики Беларусь, операции по факторингу и лизингу, займы и иные активные операции, а также начисленные и просроченные проценты по ним; средства по операциям РЕПО, предоставленные субъектам хозяйствования; вложения средств банками Республики Беларусь в ценные

бумаги субъектов хозяйствования и начисленные и просроченные проценты по ним; коммерческие кредиты и авансы, производные финансовые инструменты, средства в расчетах по операциям с субъектами хозяйствования.

**Требования к физическим лицам** – кредиты, предоставленные физическим лицам на потребительские цели, на финансирование недвижимости, займы, включая начисленные и просроченные проценты по ним; коммерческие кредиты и авансы, производные финансовые инструменты, средства в расчетах по операциям с физическими лицами.

**Требования к Национальному банку** – наличные белорусские рубли в кассах банков; вклады (депозиты), обязательные резервы, корреспондентские счета в Национальном банке Республики Беларусь; средства, переданные Национальному банку Республики Беларусь по операциям РЕПО; ценные бумаги Национального банка Республики Беларусь в портфелях банков, включая начисленные и просроченные проценты по ним; коммерческие кредиты и авансы; производные финансовые инструменты; средства в расчетах по операциям с Национальным банком Республики Беларусь.

**Требования к другим депозитным организациям** – кредиты, предоставленные другим депозитным организациям; счета до востребования, вклады (депозиты) других депозитных организаций в банках Республики Беларусь; иные активные операции, включая начисленные и просроченные проценты по ним; ценные бумаги в портфелях банков, выпущенные другими депозитными организациями, и начисленные проценты по ним; коммерческие кредиты и авансы; производные финансовые инструменты; средства в расчетах по операциям с другими депозитными организациями.

**Требования к нерезидентам Республики Беларусь** – активы, размещенные у нерезидентов Республики Беларусь, в том числе кредиты, вклады (депозиты), включая начисленные и просроченные проценты по ним; участие в капитале банков–нерезидентов; коммерческие кредиты и авансы; производные финансовые инструменты; средства в расчетах по операциям с нерезидентами Республики Беларусь.

**Прочие активы** включают статьи по учету основных средств за вычетом амортизации основных средств.

**Таблица 4.8**

**Структура инвестиционного портфеля банков Республики Беларусь**

**Общие положения**

Данные таблицы “Структура инвестиционного портфеля банков Республики Беларусь” представлены по видам ценных бумаг и по группам юридических лиц – эмитентов указанных ценных бумаг. Данные об объеме ценных бумаг приведены по цене их приобретения с учетом начисленных процентов.

Вложения в долговые обязательства включают в себя средства Национального банка и других депозитных организаций Республики Беларусь, направленные на приобретение государственных ценных бумаг, облигаций, сберегательных и депозитных сертификатов, векселей юридических лиц.

Источником информации является консолидированный баланс Национального банка и банков Республики Беларусь.

**Характеристика отдельных показателей**

**Государственные ценные бумаги** – долговые обязательства Правительства Республики Беларусь в национальной и иностранной валютах.

**Ценные бумаги местных органов управления** – долговые обязательства местных органов управления Республики Беларусь (областных, городских, районных) в национальной и иностранной валютах.

**Ценные бумаги, выпущенные депозитными организациями** – облигации, депозитные сертификаты, векселя и другие ценные бумаги в национальной и иностранной валютах, выпущенные Национальным банком и другими депозитными организациями Республики Беларусь.

**Ценные бумаги, выпущенные нерезидентами Республики Беларусь** – долговые обязательства иностранных государств, долговые обязательства банков – нерезидентов Республики Беларусь.

**Вложения в акции** представлены вложениями:

в акции других депозитных организаций – резидентов Республики Беларусь;

в акции нерезидентов, включая акции банков – нерезидентов Республики Беларусь;

в прочие акции (включаются акции небанковских финансовых организаций и коммерческих организаций).

**Таблица 4.9**

**Финансовые показатели деятельности банков Республики Беларусь**

**Общие положения**

Таблица “Финансовые показатели деятельности банков Республики Беларусь” содержит отдельные показатели, характеризующие финансовые результаты деятельности банков (исключая банки, находящиеся в

стадии ликвидации).

Источником информации являются данные формы отчетности "Бухгалтерский баланс" действующих банков Республики Беларусь и отчетности, представляемой банками в соответствии с Инструкцией о нормативах безопасного функционирования для банков и небанковских кредитно-финансовых организаций от 28.09.2006 № 137 (далее – Инструкция № 137) и Инструкцией о порядке формирования и использования банками и небанковскими кредитно-финансовыми организациями специальных резервов на покрытие возможных убытков по активам и операциям, не отраженным на балансе, от 28.09.2006 № 138 (далее – Инструкция № 138).

В таблице также приводятся справочно отдельные показатели по состоянию на 1-е января года, следующего за отчетным, рассчитанные на основании данных годовой индивидуальной бухгалтерской (финансовой) отчетности банков, составленной в соответствии с постановлением Правления Национального банка Республики Беларусь № 507 от 09.11.2011 и подтвержденной аудиторским заключением. Отклонения величины данных показателей от величины показателей, рассчитанных по данным формы отчетности "Бухгалтерский баланс", обусловлены корректировками, внесенными в процессе аудиторской проверки и составления годовой отчетности.

#### **Характеристика отдельных показателей**

**Зарегистрированный уставный фонд** – формируется из стоимости вкладов его учредителей (участников) и определяет минимальный размер имущества, гарантирующего защиту интересов кредиторов банка.

**Нормативный капитал** – в соответствии с Инструкцией № 137 нормативный капитал предназначен для покрытия потерь банка в обычной деятельности и стрессовых условиях и рассчитывается как сумма капитала I уровня и капитала II уровня. Капитал I уровня рассчитывается как сумма основного капитала I уровня и дополнительного капитала I уровня.

**Достаточность нормативного капитала** – процентное соотношение размера нормативного капитала банка и рисков, принимаемых на себя банком.

**Прибыль (убыток)** – общий объем прибыли (убытков), полученной банками за отчетный период. Определяется как разница между доходами, полученными в отчетном периоде и расходами, произведенными за отчетный период.

**Рентабельность активов (нормативного капитала)** – отношение прибыли (убытка), полученной в отчетном периоде к средней величине активов (нормативного капитала) в отчетном периоде. Средняя величина активов (нормативного капитала) в отчетном периоде рассчитывается как средняя арифметическая величина активов (нормативного капитала) на начало и конец отчетного периода, а также на все отчетные даты (начало месяца) внутри отчетного периода.

**Рентабельность активов (нормативного капитала) за год** – отношение прибыли (убытка), полученной за 12 месяцев, предшествующих отчетной дате, к средней величине активов (нормативного капитала) за 12 месяцев, предшествующих отчетной дате. Средняя величина активов (нормативного капитала) за 12 месяцев, предшествующих отчетной дате, рассчитывается как средняя арифметическая величина активов (нормативного капитала) по 13 соответствующим значениям активов (нормативного капитала) на отчетные даты (начало месяца), предшествующие отчетной дате, включая отчетную дату.

**Активы, подверженные кредитному риску** – сумма активов банка, подверженных кредитному риску. Под кредитным риском понимается риск возникновения убытков по причине неисполнения, несвоевременного или неполного исполнения должником финансовых и иных имущественных обязательств перед банком в соответствии с условиями договора и (или) законодательством либо в результате исполнения банком своих условных обязательств.

Задолженность перед банком по активам, по которым возникает кредитный риск, включает:

задолженность, возникшую в результате предоставления банком кредитов юридическим лицам (кроме банков), индивидуальным предпринимателям, физическим лицам, задолженность по средствам, предоставленным указанным лицам по операциям РЕПО и при выдаче (продаже) векселей с отсрочкой оплаты, задолженность, возникшую по возмещению приказодателем банку денежных средств, перечисленных банком по аккредитиву (задолженность по кредитам);

задолженность, возникшую в результате осуществления финансирования под уступку денежного требования (факторинга);

задолженность, возникшую в результате уступки должником своего права денежного требования к третьему лицу в пользу банка;

задолженность, возникшую в результате осуществления финансовой аренды (лизинга);

задолженность, возникшую в результате исполнения выданных банком обязательств за третьих лиц;

задолженность по ценным бумагам, удерживаемым банком до погашения, и ценным бумагам, имеющимся в наличии для продажи, по которым невозможно определить справедливую стоимость (ценные бумаги, подверженные кредитному риску);

задолженность, возникшую в результате предоставления аванса, предварительной оплаты, отсрочки

(рассрочки) оплаты товаров, работ или услуг (коммерческий заем);

задолженность, возникшую по договорам, связанным с отчуждением банком активов, возникших в результате прекращения обязательств по активам, подверженным кредитному риску, с предоставлением должнику права отсрочки (рассрочки) платежа;

задолженность по средствам, размещенным в других банках в форме кредитов, депозитов, на корреспондентских счетах, в ценных бумагах, подверженных кредитному риску, эмитированных другими банками, а также в любых иных формах независимо от вида договора, включая средства в расчетах, задолженность, возникшую в результате исполнения банком обязательства банка-эмитента совершить платеж по аккредитиву, в том числе по отношению к банку-эмитенту, подтверждающему банку, банку, выдавшему безотзывное рамбурсное обязательство или иное гарантийное обязательство;

задолженность по иным активным операциям, подверженным кредитному риску.

**Необслуживаемые активы** – в соответствии с Инструкцией № 138 к необслуживаемым активам относятся активы, подверженные кредитному риску, классифицированные в V и VI группы риска, а также реструктуризированная задолженность, классифицированная в IV - VI группы риска.

**Фактически созданный резерв по активам, подверженным кредитному риску** – размер созданного специального резерва на покрытие возможных убытков по активам, подверженным кредитному риску.

**Доля необслуживаемых активов в активах, подверженных кредитному риску** – отношение необслуживаемых активов к активам, подверженным кредитному риску.

**Величина покрытия ликвидности** – рассчитывается как соотношение суммы высоколиквидных активов и чистого ожидаемого оттока денежных средств в течение ближайших 30 дней.

Характеризует способность банка обеспечить запас высоколиквидных необремененных активов на уровне, достаточном для своевременного и полного выполнения обязательств банка в стрессовых условиях, сопровождающихся значительной нехваткой ликвидности, в ближайшие 30 дней.

**Величина чистого стабильного фондирования** – рассчитывается как соотношение имеющегося в наличии и требуемого объема стабильного фондирования.

Характеризует способность банка обеспечить соответствие величины стабильного фондирования структуре ликвидности активов и операций банка для ограничения риска нехватки фондирования в среднесрочной и долгосрочной перспективе (до 1 года и более).

**Таблица 4.10**  
**Показатели финансовой устойчивости**

#### **Общие положения**

Таблица “Показатели финансовой устойчивости” содержит набор показателей, ежеквартально рассчитываемых на основании методики, изложенной в издании Международного валютного фонда “Показатели финансовой устойчивости. Руководство по составлению” (МВФ, 2007 г.) (далее – Руководство по составлению ПФУ). В соответствии с Руководством по составлению ПФУ показатели разделены на базовые (охватывающие основные категории банковского риска) и рекомендуемые. Показатели формируются по всей совокупности банков Республики Беларусь, исключая банки, находящиеся в стадии ликвидации.

Источником информации являются данные балансов действующих банков Республики Беларусь и отчетности, представляемой банками в соответствии с Инструкцией о нормативах безопасного функционирования для банков и небанковских кредитно-финансовых организаций, утвержденной постановлением Правления Национального банка Республики Беларусь от 28.09.2006 № 137, и Инструкцией о порядке формирования и использования банками и небанковскими кредитно-финансовыми организациями специальных резервов на покрытие возможных убытков по активам и операциям, не отраженным на балансе, утвержденной постановлением Правления Национального банка Республики Беларусь от 28.09.2006 № 138.

#### **Характеристика отдельных показателей**

**Отношение нормативного капитала к активам, взвешенным по риску**, рассчитывается делением величины нормативного капитала на величину активов и внебалансовых обязательств, оцененных по уровню риска.

**Отношение нормативного капитала первого уровня к активам, взвешенным по риску**, рассчитывается делением величины нормативного капитала первого уровня на величину активов и внебалансовых обязательств, оцененных по уровню риска. Капитал I уровня рассчитывается как сумма основного капитала I уровня и дополнительного капитала I уровня.

**Отношение необслуживаемых кредитов и займов за вычетом созданных резервов к капиталу** рассчитывается делением величины необслуживаемых активов (за вычетом созданных по ним специальных резервов на покрытие возможных убытков по активам и операциям, не отраженным на балансе) на величину нормативного капитала.

До 01.05.2018 показатель рассчитывался делением величины проблемных активов (за вычетом созданных по ним специальных резервов на покрытие возможных убытков по активам и операциям, не отраженным на балансе) на величину нормативного капитала. К проблемным активам относились активы, классифицированные в III-V группы риска.

**Отношение необслуживаемых кредитов и займов к совокупным валовым кредитам и займам** рассчитывается делением величины необслуживаемых активов на величину активов, подверженных кредитному риску.

До 01.05.2018 показатель рассчитывался делением величины проблемных активов на величину активов, подверженных кредитному риску. К проблемным активам относились активы, классифицированные в III-V группы риска.

**Отношение распределения кредитов и займов по секторам к совокупным кредитам и займам** рассчитывается делением суммы задолженности по кредитам, предоставленным банками соответствующему сектору экономики, на совокупную величину задолженности по кредитам, предоставленным банками клиентам – резидентам и нерезидентам. Сумма задолженности по кредитам при расчете данного показателя рассчитывается исходя из данных бухгалтерских балансов банков в соответствии с Руководством по составлению ПФУ.

**Норма прибыли на активы** рассчитывается делением суммы прибыли за 12 месяцев, предшествующих отчетной дате, до вычета налога на прибыль, на среднюю хронологическую величину активов за 12 месяцев, предшествующих отчетной дате. Сумма активов рассчитывается на основании данных бухгалтерских балансов банков в соответствии с методикой Руководства по составлению ПФУ и включает финансовые и нефинансовые активы. Производные финансовые инструменты отражаются на валовой основе.

**Норма прибыли на собственный капитал** рассчитывается делением суммы прибыли за 12 месяцев, предшествующих отчетной дате, до вычета налога на прибыль, на среднюю хронологическую величину капитала за 12 месяцев, предшествующих отчетной дате. Капитал рассчитывается на основании данных бухгалтерских балансов банков как разность между совокупными активами и обязательствами.

**Отношение прибыли по процентам к валовому доходу** рассчитывается делением величины чистого процентного дохода на величину валового дохода. Чистый процентный доход отражает разницу между процентным доходом и процентным расходом, накопленную по таким инструментам, как депозиты, кредиты, долговые ценные бумаги и прочая задолженность. Валовой доход определяется как сумма чистого процентного дохода и непроцентного дохода.

**Отношение непроцентных расходов к валовому доходу** рассчитывается делением величины непроцентных расходов на величину валового дохода. Непроцентные расходы включают все расходы, за исключением процентных расходов.

**Отношение ликвидных активов к совокупным активам**, начиная с 01.04.2018, рассчитывается делением величины высоколиквидных активов, определяемых в соответствии с Инструкцией № 137, на величину совокупных активов. Сумма совокупных активов рассчитывается на основании данных бухгалтерских балансов банков в соответствии с методикой Руководства по составлению ПФУ и включает финансовые и нефинансовые активы. Производные финансовые инструменты отражаются на валовой основе.

До 01.04.2018 использовалось определение ликвидных активов, включавшее: наличные денежные средства, включая драгоценные металлы и драгоценные камни; средства в Национальном банке (включая средства, депонированные сверх суммы фиксированной части резервных требований); ценные бумаги, которые могут быть легко обращены в наличность; финансовые активы со сроком до востребования и до 90 дней.

**Отношение ликвидных активов к краткосрочным обязательствам**, начиная с 01.04.2018, принимается равным величине покрытия ликвидности, рассчитанной в соответствии с Инструкцией № 137.

До 01.04.2018 показатель рассчитывался делением величины ликвидных активов на величину обязательств со сроком исполнения до 90 дней.

**Отношение чистой открытой валютной позиции к капиталу** рассчитывается делением величины полной чистой открытой позиции в иностранной валюте на величину нормативного капитала. Полная чистая открытая позиция в иностранной валюте рассчитывается путем пересчета чистой открытой позиции в каждой валюте (включая драгоценные металлы за исключением мерных слитков) в валюту отчета, используя текущие курсы, и затем суммированием этих позиций.

**Отношение капитала к активам** рассчитывается делением величины капитала на величину совокупных активов. Капитал рассчитывается на основании данных бухгалтерских балансов банков как разность между совокупными активами и обязательствами. Сумма совокупных активов рассчитывается на основании данных бухгалтерских балансов банков в соответствии с методикой Руководства по составлению ПФУ и включает финансовые и нефинансовые активы. Производные финансовые инструменты отражаются на валовой основе.



**Отношение крупных открытых позиций к капиталу** рассчитывается делением совокупной суммы крупных рисков банков на величину нормативного капитала. Риск рассматривается как крупный, если размер кредитного риска на одного должника превышает 10 процентов от нормативного капитала банка.

**Отношение географического распределения кредитов и займов к совокупным кредитам и займам** рассчитывается делением суммы задолженности по кредитам, предоставленным банками Республики Беларусь заемщикам – резидентам стран, относящихся к соответствующему региону, на совокупную величину задолженности по кредитам, предоставленным банками клиентам – резидентам и нерезидентам. Сумма задолженности по кредитам, выданным нерезидентам, в разрезе стран и регионов при расчете данного показателя определяется на основании данных статистики международной инвестиционной позиции.

**Отношение валовой позиции по производным финансовым инструментам на стороне активов к капиталу** рассчитывается делением величины требований по производным финансовым инструментам на величину капитала. Капитал рассчитывается на основании данных бухгалтерских балансов банков как разность между совокупными активами и обязательствами.

**Отношение валовой позиции по производным финансовым инструментам на стороне пассивов к капиталу** рассчитывается делением величины обязательств по производным финансовым инструментам на величину капитала. Капитал рассчитывается на основании данных бухгалтерских балансов банков как разность между совокупными активами и обязательствами.

**Отношение дохода от трейдинговых операций к совокупному доходу** рассчитывается делением чистого дохода по операциям с ценными бумагами, с иностранной валютой и с производными финансовыми инструментами на величину валового дохода.

**Отношение расходов на персонал к непроцентным расходам** рассчитывается делением величины расходов на содержание персонала на величину непроцентных расходов. Непроцентные расходы включают все расходы, за исключением процентных расходов.

**Спред между справочными ставками по кредитам и депозитам** рассчитывается как разница между средней процентной ставкой за отчетный квартал по всем кредитам банков физическим и юридическим лицам в белорусских рублях (без учета кредитов, предоставленных на льготных условиях по решениям Президента Республики Беларусь, Правительства Республики Беларусь, за счет средств республиканских и местных органов государственного управления) и средней процентной ставкой за отчетный квартал по всем срочным банковским вкладам (депозитам) физических и юридических лиц в белорусских рублях, выраженная в базисных пунктах.

**Спред между максимальной и минимальной межбанковскими ставками** рассчитывается как разность между максимальным и минимальным уровнем процентной ставки по привлечению средств на межбанковском рынке в течение квартала, предшествующего отчетной дате, выраженная в базисных пунктах.

**Отношение депозитов клиентов к совокупным кредитам и займам (без межбанковских)** рассчитывается делением суммы переводных и других депозитов, размещенных в банках физическими и юридическими лицами (за исключением других финансовых организаций), на величину совокупных кредитов и займов (без учета межбанковских).

**Отношение валютных кредитов и займов к совокупным кредитам и займам** рассчитывается делением суммы задолженности по кредитам в иностранной валюте на совокупную величину задолженности по кредитам, предоставленным банками клиентам. Сумма задолженности по кредитам при расчете данного показателя рассчитывается исходя из данных бухгалтерских балансов банков в соответствии с Руководством по составлению ПФУ.

**Отношение валютных обязательств к совокупным обязательствам** рассчитывается делением величины обязательств в иностранной валюте на величину совокупных обязательств. Величина обязательств при расчете данного показателя определяется исходя из данных бухгалтерских балансов банков в соответствии с Руководством по составлению ПФУ. Производные финансовые инструменты отражаются на чистой основе как разность между обязательствами и активами.

**Отношение активов других финансовых корпораций к совокупным активам финансовой системы** рассчитывается делением величины финансовых активов страховых организаций, лизинговых организаций, ОАО “Банк развития Республики Беларусь”, ГУ “Агентство по гарантированному возмещению банковских вкладов (депозитов) физических лиц”, ОАО “Белорусская валютно-фондовая биржа” на сумму финансовых активов, принадлежащих депозитным учреждениям, другим финансовым корпорациям, нефинансовым корпорациям, домашним хозяйствам, сектору государственного управления и Национальному банку Республики Беларусь.

**Отношение активов других финансовых корпораций к ВВП** рассчитывается делением средней хронологической величины финансовых активов страховых организаций, лизинговых организаций, ОАО “Банк развития Республики Беларусь”, ГУ “Агентство по гарантированному возмещению банковских вкладов (депозитов) физических лиц”, ОАО “Белорусская валютно-фондовая биржа” за 4 квартала,

предшествующих отчетной дате, на величину валового внутреннего продукта за 12 месяцев, предшествующих отчетной дате.

**Отношение долга домашних хозяйств к ВВП** рассчитывается делением средней хронологической величины требований финансового сектора к физическим лицам за 4 квартала, предшествующих отчетной дате, на величину валового внутреннего продукта за 12 месяцев, предшествующих отчетной дате.

**Отношение выплат домашних хозяйств в счет обслуживания долга и погашения его основной суммы к доходу** рассчитывается делением суммы средств, полученных банками в уплату процентов и погашение задолженности по кредитам, предоставленным физическим лицам, на величину денежных доходов населения.

**Цены на жилую недвижимость** отражают процентное изменение средней цены квадратного метра жилья, выраженной в белорусских рублях, в изолированных помещениях (квартирах) за отчетный квартал к аналогичному кварталу предыдущего года (рассчитывается на основании данных Реестра цен на земельные участки Государственного земельного кадастра Республики Беларусь).

**Цены на коммерческую недвижимость** отражают процентное изменение средней цены квадратного метра изолированных помещений, не относящихся к жилищному фонду (производственного, административного и торгового назначения), выраженной в белорусских рублях, за отчетный квартал к аналогичному кварталу предыдущего года (рассчитывается на основании данных Реестра цен на земельные участки Государственного земельного кадастра Республики Беларусь).

**Отношение кредитов и займов на жилую недвижимость к совокупным кредитам и займам** рассчитывается делением суммы задолженности физических лиц – резидентов Республики Беларусь перед банками Республики Беларусь по предоставленным им кредитам на строительство (реконструкцию) и приобретение жилья на совокупную величину задолженности по кредитам, предоставленным банками клиентам – резидентам и нерезидентам. Сумма задолженности по кредитам при расчете данного показателя рассчитывается исходя из данных бухгалтерских балансов банков в соответствии с Руководством по составлению ПФУ.

**Отношение кредитов и займов на коммерческую недвижимость к совокупным кредитам и займам** рассчитывается делением суммы задолженности по кредитам, предоставленным банками клиентам – резидентам Республики Беларусь по виду экономической деятельности “строительство”, на совокупную величину задолженности по кредитам, предоставленным банками клиентам – резидентам и нерезидентам. Сумма задолженности по кредитам при расчете данного показателя рассчитывается исходя из данных бухгалтерских балансов банков в соответствии с Руководством по составлению ПФУ.

## Раздел 5. Отдельные показатели деятельности лизинговых и микрофинансовых организаций Республики Беларусь

Таблица 5.1

### Информация о лизинговых организациях Республики Беларусь

#### Общие положения

Под лизинговыми организациями Республики Беларусь следует понимать юридических лиц, зарегистрированных и осуществляющих лизинговую деятельность на территории Республики Беларусь, которые в соответствии с требованиями Указа Президента Республики Беларусь от 25 февраля 2014 г. № 99 "О вопросах регулирования лизинговой деятельности" включены Национальным банком в реестр лизинговых организаций.

Лизинговую деятельность без включения в указанный реестр вправе осуществлять:

юридические лица и индивидуальные предприниматели при условии заключения не более трех договоров финансовой аренды (лизинга) в течение одного календарного года и (или) общей стоимости предметов лизинга, передаваемых по одному или нескольким договорам финансовой аренды (лизинга), заключенным этими лизингодателями в одном календарном году, менее 10000 базовых величин;

иностранные организации, осуществляющие лизинговую деятельность в Республике Беларусь через постоянное представительство;

юридические лица, имеющие право предоставлять имущество на условиях финансовой аренды (лизинга) в соответствии с решениями Президента Республики Беларусь;

банки и небанковские кредитно-финансовые организации.

Таблица "Информация о лизинговых организациях Республики Беларусь" содержит общую информацию о лизинговых организациях Республики Беларусь. Данные указываются по состоянию на 8.00 отчетной даты.

#### Характеристика отдельных показателей

**Зарегистрировано лизинговых организаций (включены в реестр лизинговых организаций) Национальным банком Республики Беларусь** – количество лизинговых организаций, включенных Национальным банком в реестр лизинговых организаций.

**Зарегистрировано банков, осуществляющих лизинговую деятельность** – количество банков, осуществляющих лизинговую деятельность на территории Республики Беларусь и имеющих на указанную дату действующие договоры финансовой аренды (лизинга).

**Лизинговые организации с иностранным участием в уставном фонде** – количество лизинговых организаций, в уставном фонде которых присутствует капитал юридических и физических лиц, являющихся нерезидентами Республики Беларусь.

**Уставный фонд лизинговых организаций** – совокупный уставный фонд лизинговых организаций согласно их учредительным документам.

**Лизинговые организации, исключенные из реестра лизинговых организаций** – количество лизинговых организаций, исключенных Национальным банком из реестра лизинговых организаций по основаниям, предусмотренным Указом Президента Республики Беларусь от 25 февраля 2014 г. № 99 "О вопросах регулирования лизинговой деятельности".

**Филиалы лизинговых организаций** – количество филиалов открытых лизинговыми организациями на территории Республики Беларусь и иных государств.

Таблица 5.2

### Отдельные показатели деятельности лизинговых организаций Республики Беларусь

#### Общие положения

Под лизинговыми организациями Республики Беларусь следует понимать юридических лиц, зарегистрированных и осуществляющих лизинговую деятельность на территории Республики Беларусь, которые в соответствии с требованиями Указа Президента Республики Беларусь от 25 февраля 2014 г. № 99 "О вопросах регулирования лизинговой деятельности" включены Национальным банком в реестр лизинговых организаций.

Лизинговую деятельность без включения в указанный реестр вправе осуществлять:

юридические лица и индивидуальные предприниматели при условии заключения не более трех договоров финансовой аренды (лизинга) в течение одного календарного года и (или) общей стоимости предметов лизинга, передаваемых по одному или нескольким договорам финансовой аренды (лизинга), заключенным этими лизингодателями в одном календарном году, менее 10000 базовых величин;

иностранные организации, осуществляющие лизинговую деятельность в Республике Беларусь через постоянное представительство;

юридические лица, имеющие право предоставлять имущество на условиях финансовой аренды

(лизинга) в соответствии с решениями Президента Республики Беларусь; банки и небанковские кредитно-финансовые организации.

Договор сублизинга – договор, по которому лизингополучатель (сублизингодатель по договору сублизинга) передает третьему лицу (сублизингополучателю) в пределах своих прав, предоставленных по договору финансовой аренды (лизинга), во владение и пользование на определенный срок за плату имущество, полученное от лизингодателя по договору финансовой аренды (лизинга) и составляющее предмет такого договора.

Договор возвратного лизинга – договор, по которому лизингополучатель в рамках одного договора финансовой аренды (лизинга) является одновременно продавцом (поставщиком) предмета лизинга.

Договор международного лизинга – договор, по которому лизингодатель и лизингополучатель являются субъектами разных государств.

Договор экспортного лизинга – договор международного лизинга, по которому лизингодатель и продавец (поставщик) предмета лизинга являются субъектами Республики Беларусь, а лизингополучатель – субъектом другого государства.

Договор импортного лизинга – договор, по которому лизингодатель и лизингополучатель являются субъектами Республики Беларусь, а продавец (поставщик) предмета лизинга – субъектом другого государства.

Таблица "Отдельные показатели деятельности лизинговых организаций Республики Беларусь" содержит отдельные показатели, характеризующие деятельность лизинговых организаций.

#### **Характеристика отдельных показателей**

**Объем лизингового портфеля** – объем обязательств физических и юридических лиц, индивидуальных предпринимателей по договорам финансовой аренды (лизинга), подлежащих исполнению на указанную дату.

**Объем лизингового портфеля, физические лица** – объем обязательств физических лиц по договорам финансовой аренды (лизинга), подлежащих исполнению на указанную дату.

**Объем лизингового портфеля, юридические лица и индивидуальные предприниматели** – объем обязательств юридических лиц и индивидуальных предпринимателей по договорам финансовой аренды (лизинга), подлежащих исполнению на указанную дату.

**Объем лизингового портфеля, сублизинг** – объем обязательств физических и юридических лиц, индивидуальных предпринимателей по договорам сублизинга, подлежащих исполнению на указанную дату.

**Объем лизингового портфеля, возвратный лизинг** – объем обязательств физических и юридических лиц, индивидуальных предпринимателей по договорам возвратного лизинга, подлежащих исполнению на указанную дату.

**Объем лизингового портфеля, международный лизинг** – объем обязательств физических и юридических лиц, индивидуальных предпринимателей по договорам международного лизинга, подлежащих исполнению на указанную дату.

**Объем лизингового портфеля, экспортный лизинг** – объем обязательств физических и юридических лиц, индивидуальных предпринимателей по договорам экспортного лизинга, подлежащих исполнению на указанную дату.

**Объем лизингового портфеля, импортный лизинг** – объем обязательств физических и юридических лиц, индивидуальных предпринимателей по договорам импортного лизинга, подлежащих исполнению на указанную дату.

**Объем нового бизнеса** – общая сумма лизинговых платежей и выкупной стоимости по договорам финансовой аренды (лизинга), по которым предметы лизинга переданы в период с 1 января отчетного года до указанной даты.

**Объем нового бизнеса, физические лица** – общая сумма лизинговых платежей и выкупной стоимости по договорам финансовой аренды (лизинга), заключенным с физическими лицами, по которым предметы лизинга переданы в период с 1 января отчетного года до указанной даты.

**Объем нового бизнеса, юридические лица и индивидуальные предприниматели** – общая сумма лизинговых платежей и выкупной стоимости по договорам финансовой аренды (лизинга), заключенным с юридическими лицами и индивидуальными предпринимателями, по которым предметы лизинга переданы в период с 1 января отчетного года до указанной даты.

**Объем нового бизнеса, сублизинг** – общая сумма лизинговых платежей и выкупной стоимости по договорам сублизинга, по которым предметы лизинга переданы в период с 1 января отчетного года до указанной даты.

**Объем нового бизнеса, возвратный лизинг** – общая сумма лизинговых платежей и выкупной стоимости по договорам возвратного лизинга, по которым предметы лизинга переданы в период с 1 января отчетного года до указанной даты.

**Объем нового бизнеса, международный лизинг** – общая сумма лизинговых платежей и выкупной стоимости по договорам международного лизинга, по которым предметы лизинга переданы в период с

1 января отчетного года до указанной даты.

**Объем нового бизнеса, экспортный лизинг** – общая сумма лизинговых платежей и выкупной стоимости по договорам экспортного лизинга, по которым предметы лизинга переданы в период с 1 января отчетного года до указанной даты.

**Объем нового бизнеса, импортный лизинг** – общая сумма лизинговых платежей и выкупной стоимости по договорам импортного лизинга, по которым предметы лизинга переданы в период с 1 января отчетного года до указанной даты.

**Переданные предметы лизинга** – суммарное значение первоначальной стоимости предметов лизинга, переданных лизингополучателям по договорам финансовой аренды (лизинга) в период с 1 января отчетного года до указанной даты.

**Таблица 5.3**

**Основные показатели деятельности микрофинансовых организаций**

**Общие положения**

Таблица ”Основные показатели деятельности микрофинансовых организаций“ содержит отдельные показатели, характеризующие деятельность микрофинансовых организаций. Источником информации являются данные отчетности, представляемой микрофинансовыми организациями в соответствии с постановлением Правления Национального банка Республики Беларусь от 29 декабря 2014 г. № 837 ”Об установлении форм отчетности и иной информации о деятельности микрофинансовых организаций и утверждении Инструкции об объеме, содержании, сроках и порядке составления и представления отчетности и иной информации о деятельности микрофинансовых организаций“.

**Характеристика отдельных показателей**

**Количество микрофинансовых организаций** – количество юридических лиц, зарегистрированных в Республике Беларусь, соответствующих требованиям, предъявляемым Указом Президента Республики Беларусь от 30 июня 2014 г. № 325 ”О привлечении и предоставлении займов, деятельности микрофинансовых организаций“ и нормативными правовыми актами Национального банка, и включенных Национальным банком в реестр микрофинансовых организаций.

**Активы** – остатки средств по счетам, отражаемые в разделах ”Долгосрочные активы“ и ”Краткосрочные активы“ бухгалтерского баланса.

**Собственный капитал** – остатки средств по счетам, отражаемые в разделе ”Собственный капитал“ бухгалтерского баланса.

**Обязательства** – остатки средств по счетам, отражаемые в разделах ”Долгосрочные обязательства“ и ”Краткосрочные обязательства“ бухгалтерского баланса.

**Задолженность заемщиков перед микрофинансовыми организациями по договорам микрозайма, займа** – сумма задолженности заемщиков (по основному долгу и процентам) перед микрофинансовыми организациями по микрозаймам, займам.

**Доходы по текущей деятельности** – сумма доходов микрофинансовых организаций по текущей деятельности за отчетный период, за вычетом налогов и сборов, исчисляемых из доходов по текущей деятельности.

**Чистая прибыль** – сумма чистой прибыли, полученной микрофинансовыми организациями за отчетный период. Определяется как разница между доходами, полученными в отчетном периоде, и расходами, произведенными за отчетный период, а также налогами, сборами и платежами, исчисляемыми из прибыли, доходов микрофинансовой организации.

**Предоставлено денежных средств по договорам микрозайма, займа** – сумма денежных средств, предоставленных микрофинансовыми организациями по договорам микрозайма, займа за отчетный период.

## Раздел 6. Отдельные показатели, характеризующие состояние платежной системы Республики Беларусь

**Таблица 6.1**  
**Основные показатели работы системы BISS<sup>5</sup>**

### Общие положения

В таблице представлены сведения о количестве и объеме платежных инструкций, проведенных в системе BISS, а также о среднедневном обороте, среднем размере платежной инструкции, о количестве и объемах аннулированных платежных инструкций.

### Характеристика отдельных показателей

Таблица содержит данные о количестве и объемах платежных инструкций, проведенных участниками системы BISS – Национальным банком, банками Республики Беларусь, банками – нерезидентами и филиалами банков Республики Беларусь. Аннулированные платежные инструкции – платежные инструкции, неисполненные к моменту закрытия операционного дня системы BISS из-за недостаточности денежных средств на корреспондентских счетах банков.

**Таблица 6.2**  
**Операции с использованием банковских платежных карточек, совершенные на территории Республики Беларусь**

**Таблица 6.3**  
**Сведения о количестве банковских платежных карточек и объектов программно-технической инфраструктуры их обслуживания**

### Общие положения

Таблицы отражают динамику развития системы безналичных расчетов с использованием банковских платежных карточек на территории Республики Беларусь.

Информация сформирована на основе ежеквартальной информации, получаемой от банков.

### Характеристика отдельных показателей

**Банковская платежная карточка** - платежный инструмент, обеспечивающий доступ к банковскому счету, счетам по учету вкладов (депозитов), кредитов физического или юридического лица для получения наличных денежных средств и осуществления расчетов в безналичной форме, а также обеспечивающий проведение иных операций в соответствии с законодательством Республики Беларусь.

**Количество банковских платежных карточек в обращении** – фактическое количество находящихся на руках у населения банковских платежных карточек.

**Таблица 6.4**  
**Показатели, характеризующие состояние наличного денежного обращения в Республике Беларусь**

### Общие положения

Таблица содержит данные, характеризующие состояние наличного денежного обращения в республике, объем поступлений наличных денег в кассы банков, небанковских кредитно-финансовых организаций и выдач из касс банков, небанковских кредитно-финансовых организаций, а также сумму проинкассированных наличных денег банками, небанковскими кредитно-финансовыми организациями.

Данные, приведенные в таблице, сформированы на основании ежемесячной статистической отчетности о кассовых оборотах банка (небанковской кредитно-финансовой организации) (ф.0520).

### Характеристика отдельных показателей

**Объем поступлений наличных денег в кассы банков, небанковских кредитно-финансовых организаций** – поступления от юридических лиц, индивидуальных предпринимателей, физических лиц; поступления на текущие (расчетные) банковские счета и в банковские вклады (депозиты) физических лиц; поступления от проведения валютно-обменных операций.

**Объем выдач наличных денег из касс банков, небанковских кредитно-финансовых организаций** – выдачи на заработную плату и на прочие выплаты и расходы, не отражаемые в составе фонда заработной платы, пенсии, пособия; выдачи с текущих (расчетных) банковских счетов физических лиц; выдачи с банковских вкладов (депозитов) физических лиц; выдачи на проведение валютно-обменных операций; выдачи на другие цели.

**Эмиссионный результат** – разница между поступлениями наличных денег в кассы банков,

<sup>5</sup> Система BISS (Belarus Interbank Settlement System) – система межбанковских расчётов Национального банка. Статистический бюллетень

небанковских кредитно-финансовых организаций и выдачами их из касс банков, небанковских кредитно-финансовых организаций, которая определяется за конкретный период как выпуск наличных денег в обращение (превышение выдачи из касс банков, небанковских кредитно-финансовых организаций над поступлениями) или изъятие наличных денег из обращения (превышение поступлений наличных денег в кассы банков, небанковских кредитно-финансовых организаций над выдачей).

**Сумма проинкассированных наличных денег** – наличные деньги, собранные работниками службы инкассации банка, небанковской кредитно-финансовой организации, в том числе у юридических лиц и индивидуальных предпринимателей, счета которых открыты в других банках, и сданные в кассу банка для пересчета.